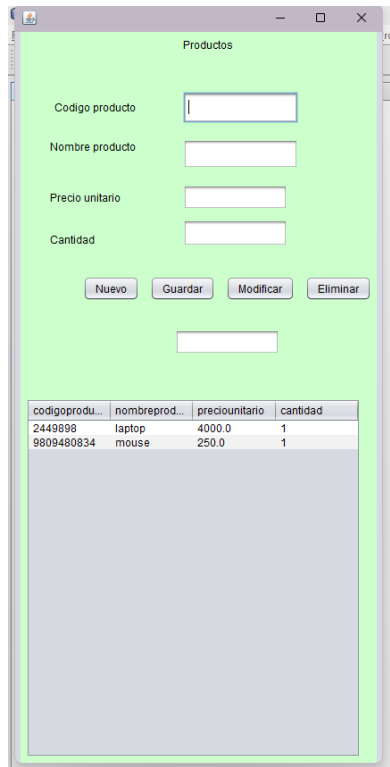


MANUAL DE USUARIO

Esta es la tabla creada con la cual se desarrolló el programa con la cual podemos realizar distintas funciones.



The screenshot shows a window titled 'Productos' with a light green background. It contains four input fields labeled 'Codigo producto', 'Nombre producto', 'Precio unitario', and 'Cantidad'. Below these fields are four buttons: 'Nuevo', 'Guardar', 'Modificar', and 'Eliminar'. A small empty input field is located below the buttons. At the bottom of the window is a table with the following data:

codigo produ...	nombre prod...	preciounitario	cantidad
2449898	laptop	4000.0	1
9809480834	mouse	250.0	1

El primer paso seria login con el cual podemos acceder colocando nuestro usuario y contraseña



The image shows a web browser window displaying a login form. The form has a dark gray background and is titled "LOGIN" at the top. It contains two input fields: "Usuario" and "Contraseña", both with light blue borders. Below these fields is a light blue button labeled "Ingresar". The browser window has a standard address bar and window controls (minimize, maximize, close) visible at the top.

LOGIN

Usuario

Contraseña

Ingresar

Luego de eso podemos crear registro de los productos ingresados

Productos

Codigo producto

039093

Nombre producto

Mouse

Precio unitario

190

Cantidad

1

Nuevo


Guardar

Modificar

Eliminar

codigoprodu...	nombreprou...	preciounitario	cantidad
2449898	laptop	4000.0	1
9809480834	mouse	250.0	1

La siguiente función es leer o consultar todos nuestros datos ingresados



—

□

×

Productos

Codigo producto

Nombre producto

Precio unitario

Cantidad

Nuevo

Guardar

Modificar

Eliminar

codigoprodu...	nombreprou...	preciounitario	cantidad
2449898	laptop	4000.0	1
9809480834	mouse	250.0	1
039093	Mouse	190.0	1

Si es necesario cambiar el valor de un producto con la opción modificar y seleccionar el producto a editar.

Productos

Codigo producto: 039093

Nombre producto: Mouse

Precio unitario: 190.0

Cantidad: 1

Nuevo Guardar Modificar Eliminar

codigoprodu...	nombreprod...	preciounitario	cantidad
2449898	laptop	4000.0	1
9809480834	mouse	250.0	1
039093	Mouse	190.0	1

Mensaje

Registro Actualizado

Aceptar

También podemos eliminar productos o registros si en dado caso los ingresamos por error

Productos

Codigo producto: 039093


Nombre producto: Mouse

Precio unitario: 190.0

Cantidad: 1

codigoprodu...	nombreprou...	preciounitario	cantidad
2449898	laptop	4000.0	1
9809480834	mouse	250.0	1
039093	Mouse	190.0	1

Mensaje

 Registro Eliminado

BUILD SUCCESSFUL (total time: 8 seconds)

Podemos realizar búsquedas por código o por nombre si en dado caso tenemos demasiados productos ingresados es mas sencillo y nos ayuda a encontrarlos mas rápido.

Productos

Codigo producto

Nombre producto

Precio unitario

Cantidad

Nuevo

Guardar

Modificar

Eliminar

mouse|

codigoprodu...	nombreprod...	preciounitario	cantidad
9809480834	mouse	250.0	1

Podemos crear reportes de los productos ingresados e imprimirlo o descargarlos

Reporte de Perifericos		
nombreproducto	preciounitario	cantidad
null	null	null

Mi proyecto fue subido a GitHub donde otros usuarios pueden visualizarlo

