



團隊名稱：Vendors

團隊成員：國立高雄第一科技大學

謝知晏、吳明原、陸麗文

指導老師：蘇國瑋 教授



目錄

01 專題介紹

02 利害關係
人目標表

03 事件表

04 使用案例

05 系統畫面

06 系統活動圖



Part 1

專題介紹

專題介紹

專案理由：推出攤商即時資訊平台APP，使消費者、攤商、商圈管理者及招商單位互惠的平台。

專案功能：獲取即時性攤商資訊，幫助攤商行銷與協助管理攤販快速媒合攤商。

預期效益：攤販提升曝光機率的機會進而增加營收外，能讓使用者迅速了解周遭攤商位置及營業概況，滿足顧客對未知的不確定心理，以促進購買欲望。





Part 2

利害關係 人目標表

0 4 / 1 9



Part 3

事件表



事件表

事件	使用案例
能夠訂閱廠商活動訊息	系統推播作業
能夠接收目前市場相關資訊	系統數據整合分析作業
能夠修改攤商自身相關資訊	攤商基本資訊修改作業
能夠修改營業狀態	營業狀態管理作業



使用案例圖



能夠接收
目前市場相關資訊

系統數據整合分析
作業



能夠訂閱攤商活動
訊息

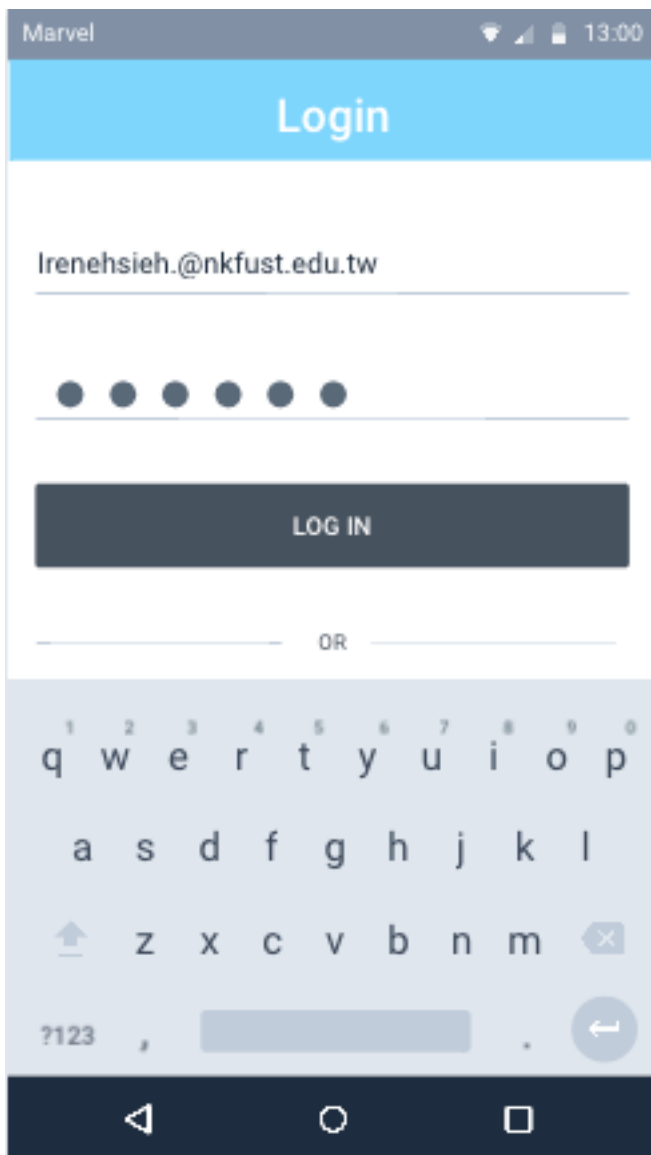
系統推播作業

使用案例

使用案例名稱	行銷與廣告推播方案選擇
使用案例描述	攤商利用APP規劃行銷與廣告推播模式
主要參與者	攤商
主要成功情節	<ol style="list-style-type: none">1) 打開APP，登入廠商專用帳號2) 攤商可瀏覽近期一般使用者的行為分析報告3) 透過查看分析報告來選擇系統建議的行銷與廣告推播模式4) 按照選擇模式的需求給予系統相關資訊5) 儲存修改資料後校閱資訊是否正確6) 資料再次確認後，系統自動寫入紀錄以供日後查閱
例外情節	帳號密碼錯誤，系統無法辨識
其他需求	帳號須為攤商專用帳號



系統畫面- 登入畫面



系統畫面- 列表搜尋畫面



側拉選單

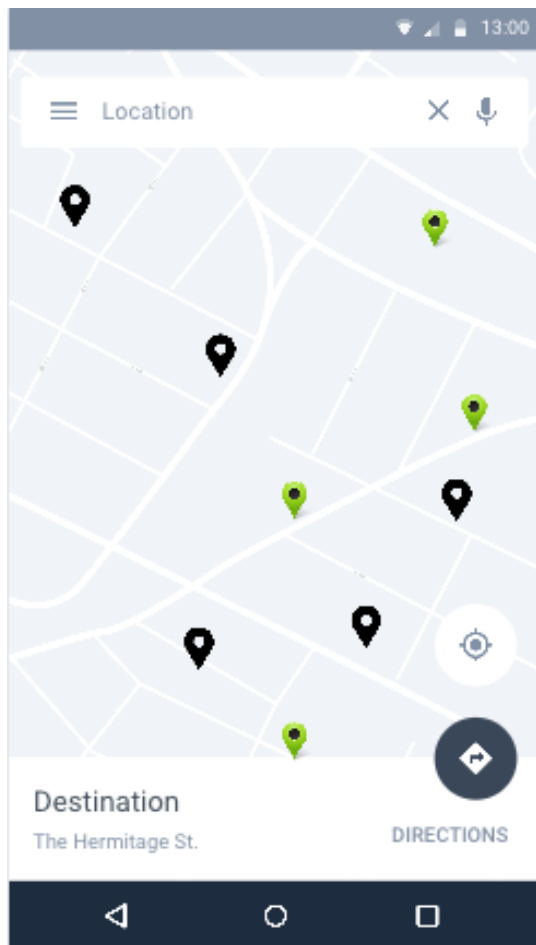


點擊搜尋可以地圖或列表方式呈現分類 (全部/熱門/飲食/用品/文創)



選擇欲顯示攤商

系統畫面- 地圖功能



視覺化顯示攤商
綠色：營業中、黑色：休息中



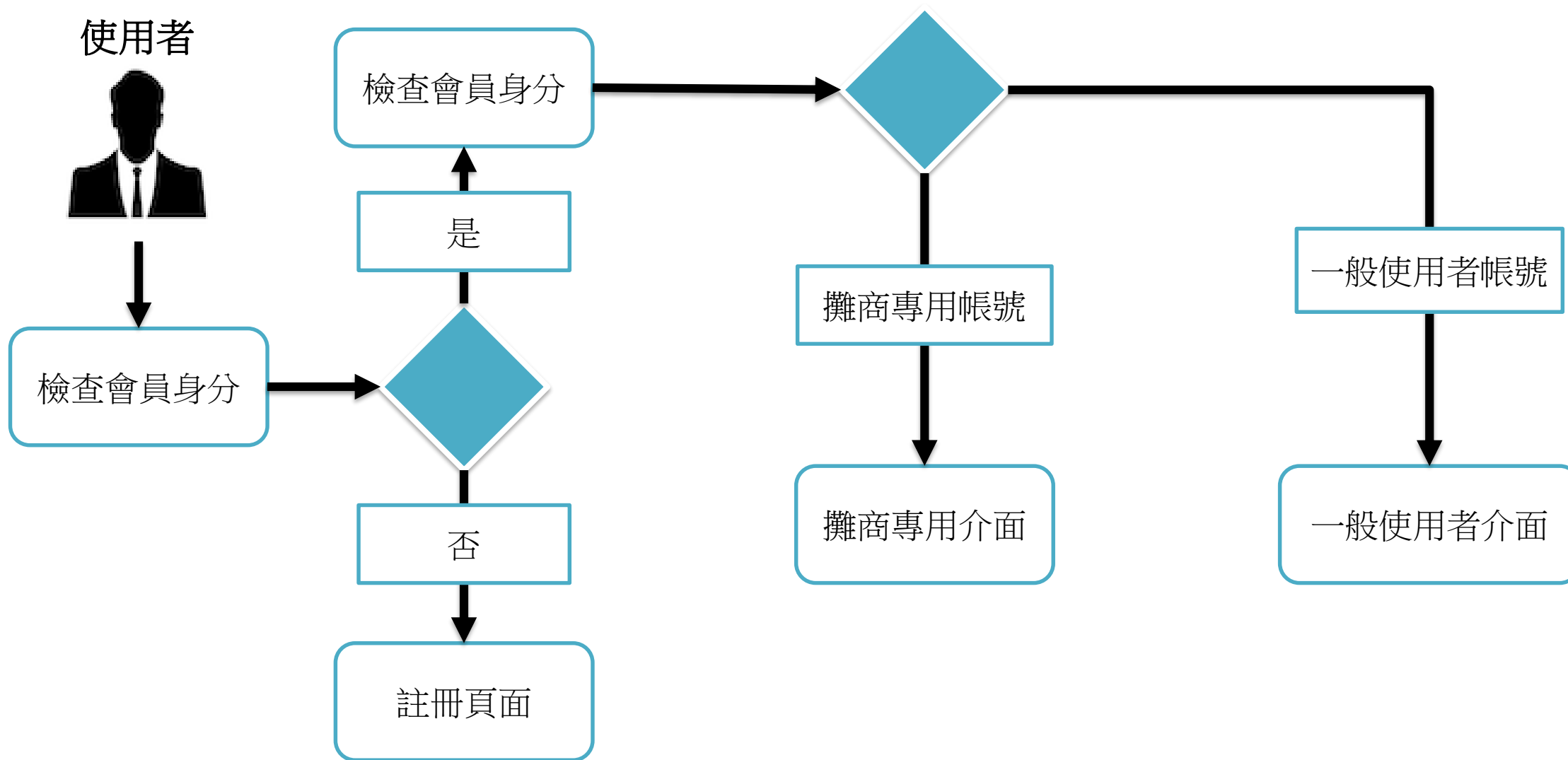
點擊地圖標記點(攤商)
即可顯示攤商資訊



彈出攤商資訊



系統活動圖





Thanks