

JUKNIS PENGGUNAAN TOOL PERHITUNGAN ONGOING CAPITAL

1. Isi dan lengkapi *field* input sesuai dengan data *real* per posisi data


Form Perhitungan KPSP

Preview

Export

Daftar PJP/PIP

Panduan

Form Perhitungan Kecukupan Permodalan Penyelenggara Sistem Pembayaran

Posisi

2023-11

Kategori Izin

KI1

Nama Pelapor


777249082 - Witami Tunai Mandiri

Aktivitas PJP/PIP

☐ PIP ☐ AIS ☐ PIAS ☐ REM1 ☐ REM2

Klasifikasi PJP/PIP

- Pilih Klasifikasi PJP/PIP -

Pemenuhan Initial Capital

Kewajiban Initial Capital

Isi sesuai laporan keuangan audited

Jumlah Modal Disetor

Rp0,00

Initial Capital merujuk pada modal disetor yang tertera dalam akta perusahaan

Jumlah Kewajiban Initial Capital

Rp0,00


Status Pemenuhan Initial Capital

Memenuhi

Total Kebutuhan Tambahan Initial Capital

Rp0,00


☐ Memiliki guarantee letter dari parent company (khusus PIP Asing)

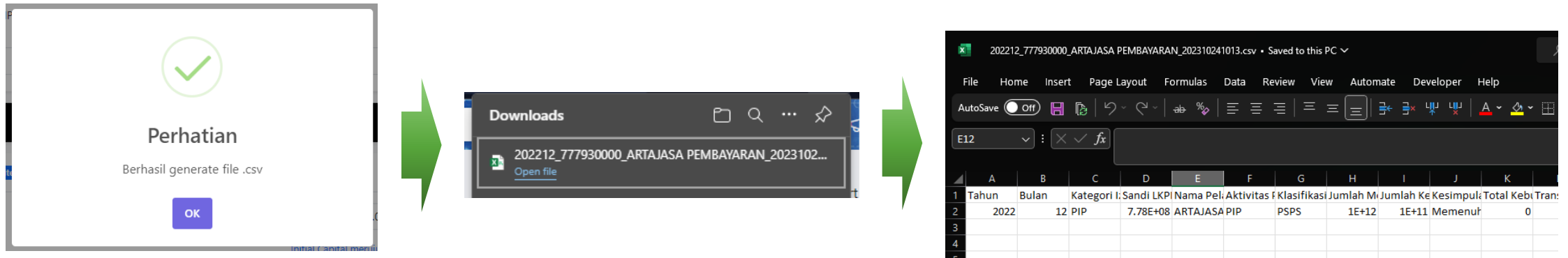
Perhitungan Ongoing Capital

Penetapan Transaksi Tertimbang Menurut Risiko (TTMR)

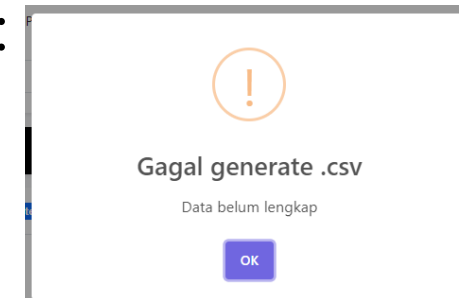
Transaksi yang diproses selama tahun buku laporan

JUKNIS PENGGUNAAN TOOL PERHITUNGAN ONGOING CAPITAL (UNTUK INTERNAL BI)

2. Klik tombol “**Export**”  untuk generate file .csv.
3. Jika isian *field* input* telah lengkap, .csv berhasil tergenerate dan terunduh



Jika *field* input* belum lengkap, muncul pop-up error:



*) **Field** input yang wajib terisi:

Posisi, Kategori Izin, Nama Pelapor, Aktivitas PJP/PIP, Klasifikasi PJP/PIP