

إعدادات مسؤولين البوابة

أولا / قم باختيار صفحة مسؤولين البوابة

إعدادات البوابة الإلكترونية

إمارة منطقة الحدود الشمالية
وزارة الداخلية

  مسؤولين البوابة  الخدمات الإلكترونية  روابط هامة  التعاميم  الأخبار  الصفحة الرئيسية








قم باختيار الصفحة
لإعدادها


www.consolcit.com برمجة مؤسسة الحلول البناءة للاتصالات وتقنية المعلومات 1438 هـ © إمارة منطقة الحدود الشمالية

ثانيا / في حالة الرغبة بإضافة مسؤول للبوابة جديد قم بالنقر على زر الإضافة





إعدادات البوابة الإلكترونية

إمارة منطقة الحدود الشمالية
وزارة الداخلية

  مسؤولين البوابة  الخدمات الإلكترونية  روابط هامة  التعاميم  الأخبار  الصفحة الرئيسية



إعدادات مسؤولين البوابة الإلكترونية

	حالة المستخدم	إسم المستخدم
 	معطل	FSHAFAL2
 	مفعل	HMMMAKKI2

www.consolcit.com برمجة مؤسسة الحلول البناءة للاتصالات وتقنية المعلومات 1438 هـ © إمارة منطقة الحدود الشمالية

في حالة الرغبة بتعديل مسؤول البوابة قم بالنقر على زر التعديل
الخاص بمسؤول البوابة الذي ترغب بتعديله

إعدادات البوابة الإلكترونية

إمارة منطقة الحدود الشمالية
وزارة الداخلية

إسم المستخدم	حالة المستخدم
FSHAFAL2	معطل
HMMAKK12	مفعل

في حالة الرغبة بحذف مسؤول البوابة قم بالنقر على زر الحذف
الخاص بمسؤول البوابة الذي ترغب بحذفه

إعدادات البوابة الإلكترونية

إمارة منطقة الحدود الشمالية
وزارة الداخلية

إسم المستخدم	حالة المستخدم
FSHAFAL2	معطل
HMMAKK12	مفعل

لإدخال معلومات مسؤول البوابة في صفحة الإضافة أو التعديل قم
بإتباع الخطوات التالية :

(أ) قم بإدخال إسم المستخدم من الدليل النشط

إعدادات البوابة الإلكترونية



إضافة مسؤول البوابة الإلكترونية

مسؤولين البوابة	الخدمات الإلكترونية	روابط هامة	التعاميم	الأخبار	الصفحة الرئيسية
-----------------	---------------------	------------	----------	---------	-----------------

قم بإدخال إسم مستخدم من الدليل النشط *

-- الرجاء اختيار حالة المستخدم -- *
▼

صلاحيات المستخدم					
سرايح العرض بالصفحة الرئيسية	<input type="checkbox"/> جميع الصلاحيات	<input type="checkbox"/> عرض	<input type="checkbox"/> إضافة	<input type="checkbox"/> تعديل	<input type="checkbox"/> حذف
الأخبار	<input type="checkbox"/> جميع الصلاحيات	<input type="checkbox"/> عرض	<input type="checkbox"/> إضافة	<input type="checkbox"/> تعديل	<input type="checkbox"/> حذف
التعاميم	<input type="checkbox"/> جميع الصلاحيات	<input type="checkbox"/> عرض	<input type="checkbox"/> إضافة	<input type="checkbox"/> تعديل	<input type="checkbox"/> حذف
روابط هامة	<input type="checkbox"/> جميع الصلاحيات	<input type="checkbox"/> عرض	<input type="checkbox"/> إضافة	<input type="checkbox"/> تعديل	<input type="checkbox"/> حذف
الخدمات الإلكترونية	<input type="checkbox"/> جميع الصلاحيات	<input type="checkbox"/> عرض	<input type="checkbox"/> إضافة	<input type="checkbox"/> تعديل	<input type="checkbox"/> حذف
مسؤولين البوابة	<input type="checkbox"/> جميع الصلاحيات	<input type="checkbox"/> عرض	<input type="checkbox"/> إضافة	<input type="checkbox"/> تعديل	<input type="checkbox"/> حذف

(ب) قم باختيار حالة المستخدم (مفعّل أو معطل) :

إعدادات البوابة الإلكترونية



مسؤولين البوابة
الخدمات الإلكترونية
روابط هامة
التعاميم
الأخبار
الصفحة الرئيسية

صفحة إضافة مسؤول البوابة الإلكترونية

قم بإدخال إسم مستخدم من الدليل النشط

-- الرجاء اختيار حالة المستخدم --

مفعل

معطل

إسم المستخدم *

حالة المستخدم *

صلاحيات المستخدم

الأخبار	التعاميم	روابط هامة	الخدمات الإلكترونية	مسؤولين البوابة
<input type="checkbox"/> حذف	<input type="checkbox"/> تعديل	<input type="checkbox"/> إضافة	<input type="checkbox"/> عرض	<input type="checkbox"/> جميع الصلاحيات
<input type="checkbox"/> حذف	<input type="checkbox"/> تعديل	<input type="checkbox"/> إضافة	<input type="checkbox"/> عرض	<input type="checkbox"/> جميع الصلاحيات
<input type="checkbox"/> حذف	<input type="checkbox"/> تعديل	<input type="checkbox"/> إضافة	<input type="checkbox"/> عرض	<input type="checkbox"/> جميع الصلاحيات
<input type="checkbox"/> حذف	<input type="checkbox"/> تعديل	<input type="checkbox"/> إضافة	<input type="checkbox"/> عرض	<input type="checkbox"/> جميع الصلاحيات
<input type="checkbox"/> حذف	<input type="checkbox"/> تعديل	<input type="checkbox"/> إضافة	<input type="checkbox"/> عرض	<input type="checkbox"/> جميع الصلاحيات

