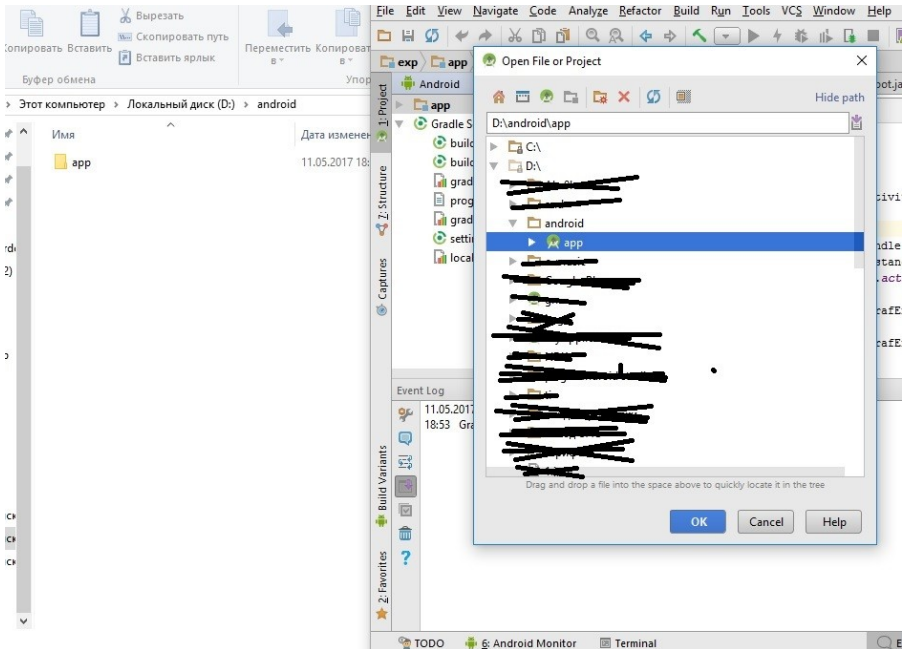


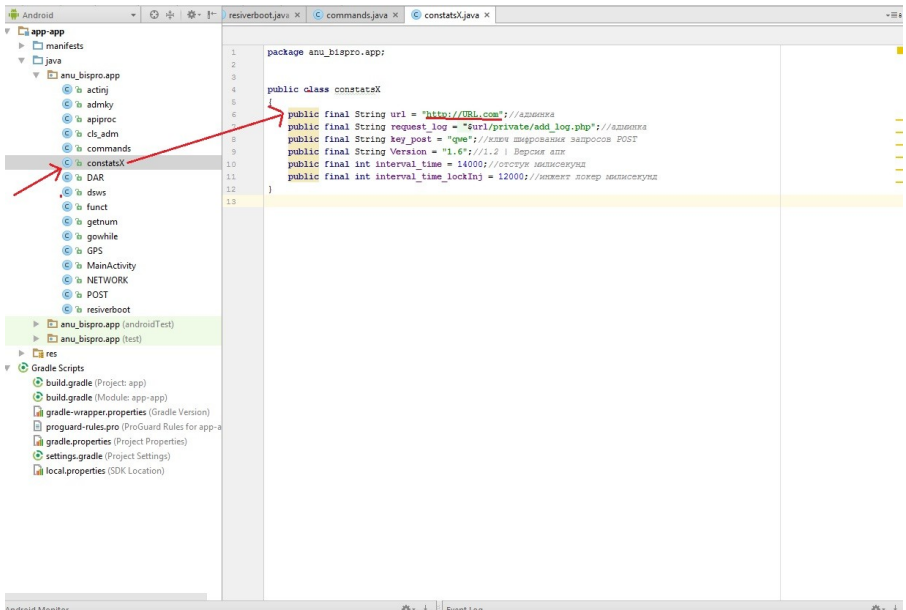
# Компиляция apk android bot Anubis

## 1) В Android Studio открывает проект бота(File-



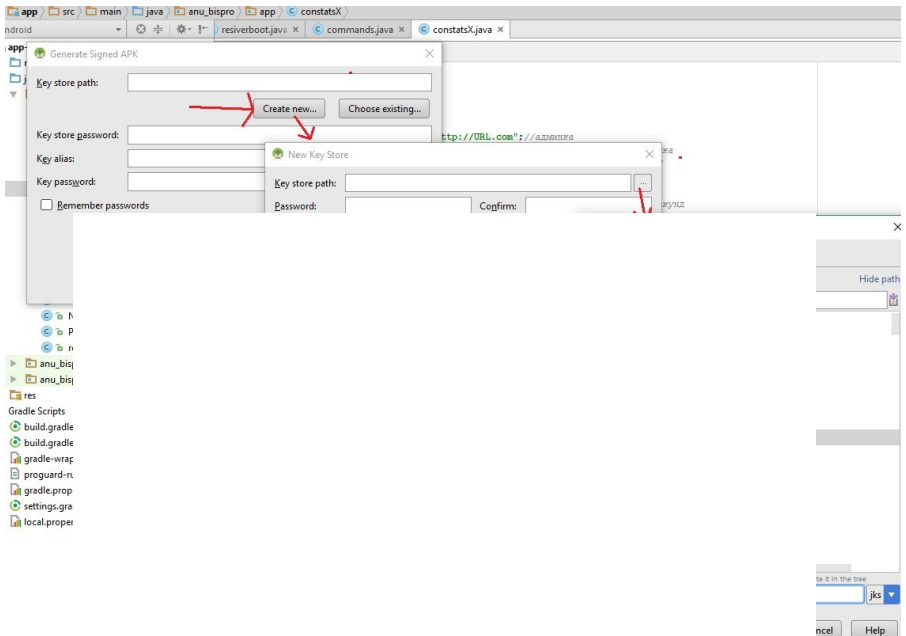
>Open)

## 2) Если у вас корректно установлено Android Studio(не возникало ошибок при открытии), то заходим



в класс **constsX**, ищем константу «url» и указываем URL нашей админки

3) Теперь нужно скомпилировать проект, идем Build->Generate Signed APK, далее кликаем на кнопку «Create new...», открывается окно для создания нового



сертификата

4) Далее заполняем случайными символами как показано на картинке, пароль можно любой использовать, к примеру: «123456»

New Key Store

Key store path: C:\Users\... \dgfjdsfdghsghsfghgsfdgadfgghadfgjks

Password: ..... Confirm: .....

Key

Alias: key0

Password: ..... Confirm: .....

Validity (years): 123

Certificate

First and Last Name: cghbvjxfhgjghjg

Organizational Unit: hjdghjdghj

Organization: dghjfhjdg


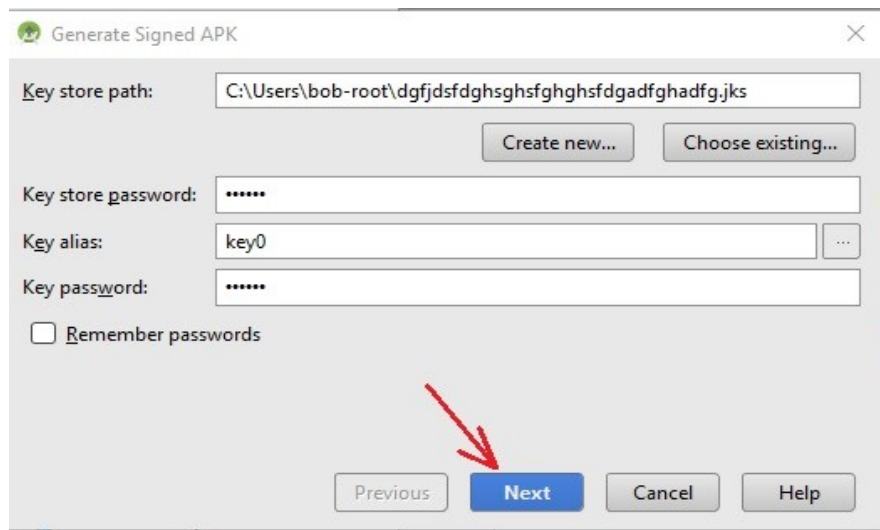
City or Locality: hjdghj

State or Province: dghjdf

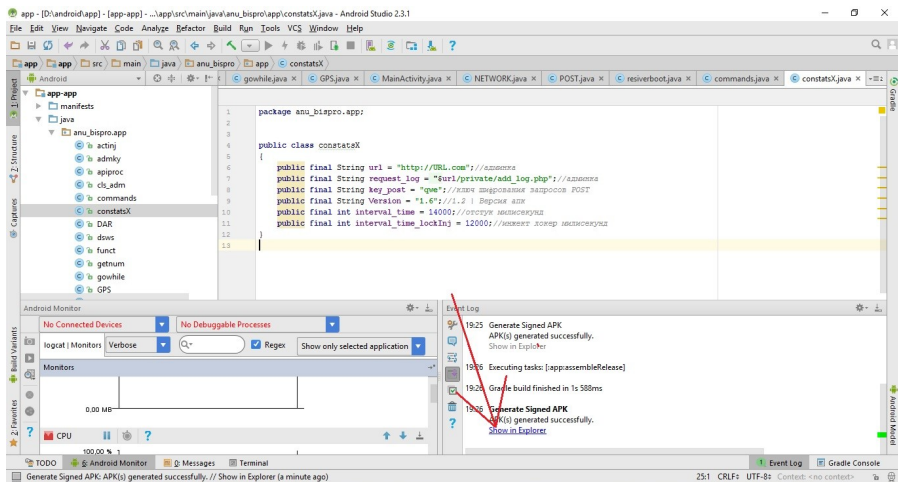
Country Code (XX): hgsfghsfghsfgh

OK

Cancel



5) Жмем «Finish»



Имя	Дата изменения	Тип	Размер
allatori	11.04.2017 21:06	Папка с файлами	
build	03.05.2017 13:05	Папка с файлами	
libs	11.04.2017 20:31	Папка с файлами	
src	11.04.2017 20:31	Папка с файлами	
.gitignore	11.04.2017 20:31	Файл "GITIGNORE"	1 КБ
12.apk	03.05.2017 14:11	Файл "APK"	57 КБ
allatori	01.03.2017 17:57	Документ XML	2 КБ
app-app.iml	03.05.2017 13:06	Файл "IML"	9 КБ
app-release.apk	11.05.2017 19:25	Файл "APK"	57 КБ
build.gradle	03.05.2017 13:15	Файл "GRADLE"	3 КБ
proguard-rules.pro	11.04.2017 20:31	Файл "PRO"	1 КБ

**При компиляции проект  
отключите антивирус,  
антивирус может повлиять  
на сборку арк файла!!!**