

Screen ID	[고객]	Date	2023.05.17	Detail description
Author	전체	Version	0.0.1	
Screen Path	예약화면			

MOHOTEL

1

Username

2

로그인

카카오톡 로그인

비밀번호 재설정

회원가입

Link	이동 화면
1	로그인
2	map
3	마이페이지
4	실시간예약
5	예약 및 결제 조회

Screen ID	[고객]	Date	2023.05.17	Detail description
Author	전체	Version	0.0.1	
Screen Path	예약화면			

Hotel Booking

[Join](#) [Users](#) [Dropdown link](#) [map](#) | [마이페이지](#) [로그인](#)

이름

김길동

아이디

gildong

아이디 중복 체크

비밀번호

Password

비밀번호 확인

Re Password

연락처

01000000000

이메일

email

인증번호 받기

인증번호

인증번호 입력

회원가입

- 이름, 아이디, 비밀번호, 비밀번호확인(체크), 연락처, 이메일 등을 기재하여 회원가입

- 아이디는 쓰는 유저가 없는지 중복 체크 필수

- 비밀번호는 본인이 입력한게 맞는지 확인 필수

- 이메일은 본인 인증 절차 필수

- 공란 없이 모든 조건이 만족되면 회원가입 완료

Link	이동 화면
1	로그인
2	map
3	마이페이지
4	실시간예약
5	예약 및 결제 조회

Screen ID	[고객]	Date	2023.05.17	Detail description
Author	전체	Version	0.0.1	
Screen Path	예약화면			

Hotel Booking

LOCATION

서울시 서초구 강남대로 449 영신빌딩
MOHOTEL

TEL 02) 3030 - 3004
객실예약 02) 4040 - 3040

* 평일 (월~금요일) 09:00 ~ 18:00
* 주말 및 공휴일 09:00 ~ 16:00



지도 (map)

- 이용하는 호텔의 위치를 알려줌
- 지도 API를 이용하여 지도에 위치가 보여
져야 함
- 호텔 위치 정보를 출력
- 호텔 전화번호 및 이용시간 기재

Link	이동 화면
1	로그인
2	map
3	마이페이지
4	실시간예약
5	예약 및 결제 조회

Screen ID	[고객]	Date	2023.05.17	Detail description
Author	전체	Version	0.0.1	
Screen Path	예약화면			

Hotel Booking

map
마이페이지
로그아웃

MOHOTEL 실시간 예약

◀

2023.05

▶

오늘 : 2023년 05월 18일(목)

가 예약가능
원 예약완료
진 예약진행중

☐ 일자별 요금보기

일요일	월요일	화요일	수요일	목요일	금요일	토요일
	1	2	3	4	5	6
	예약종료	예약종료	예약종료	예약종료	예약종료	예약종료
7	8	9	10	11	12	13
예약종료	예약종료	예약종료	예약종료	예약종료	예약종료	예약종료
14	15	16	17	18	19	20
예약종료	예약종료	예약종료	예약종료	<div> <div>비수기 주중</div> <div> 원 엘리스1호 원 엘리스2호 가 엘리스3호 가 엘리스5호 가 엘리스6호 가 엘리스7호 가 해바라기 </div> </div>	<div> <div>비수기 금요일</div> <div> 원 엘리스1호 원 엘리스2호 가 엘리스3호 가 엘리스5호 가 엘리스6호 원 엘리스7호 가 해바라기 </div> </div>	<div> <div>비수기 주말</div> <div> 가 엘리스1호 가 엘리스2호 원 엘리스3호 가 엘리스5호 가 엘리스6호 원 엘리스7호 가 해바라기 </div> </div>
21	22	23	24	25	26	27
<div> <div>비수기 주중</div> <div> 가 엘리스1호 가 엘리스2호 가 엘리스3호 가 엘리스5호 가 엘리스6호 가 엘리스7호 가 해바라기 </div> </div>	<div> <div>비수기 주중</div> <div> 가 엘리스1호 가 엘리스2호 가 엘리스3호 가 엘리스5호 가 엘리스6호 가 엘리스7호 가 해바라기 </div> </div>	<div> <div>비수기 주중</div> <div> 가 엘리스1호 가 엘리스2호 가 엘리스3호 가 엘리스5호 가 엘리스6호 가 엘리스7호 가 해바라기 </div> </div>	<div> <div>비수기 주중</div> <div> 가 엘리스1호 가 엘리스2호 가 엘리스3호 가 엘리스5호 가 엘리스6호 가 엘리스7호 가 해바라기 </div> </div>	<div> <div>비수기 주중</div> <div> 가 엘리스1호 가 엘리스2호 가 엘리스3호 가 엘리스5호 가 엘리스6호 가 엘리스7호 가 해바라기 </div> </div>	<div> <div>비수기 휴일전날</div> <div> 가 엘리스1호 가 엘리스2호 가 엘리스3호 가 엘리스5호 가 엘리스6호 원 엘리스7호 가 해바라기 </div> </div>	<div> <div>비수기 주말</div> <div> 가 엘리스1호 가 엘리스2호 가 엘리스3호 원 엘리스5호 가 엘리스6호 원 엘리스7호 가 해바라기 </div> </div>

객실조회_캘린더형

캘린더 기준으로 모든 객실의 예약 내역을 보여주는 기능

- 해당 월에 대한 예약 내역을 보여줄 수 있어야한다.
- 개별 객실을 클릭하면 예약내역 페이지로 이동할 수 있어야한다.
- 예약이 완료된 객실은 예약내역 페이지 이동이 불가능해야한다.
- <> 버튼을 클릭하면 다른 달로 이동이 가능해야한다.

Link	이동 화면
1	로그인
2	map
3	마이페이지
4	실시간예약
5	예약 및 결제 조회

Screen ID	[고객]	Date	2023.05.17	Detail description																																																																																									
Author	전체	Version	0.0.1	<div>객실조회_날짜형 + 결제</div> <div>선택한 날짜의 모든 객실예약 내역을 보여줌, 동시에 객실 선택 후 결제가 이루어짐</div> <div><div>- 해당 날짜에 대한 모든 예약 내역을 보여줄 수 있어야 함</div><div>- 상단 캘린더에는 선택된 날짜가 표시되며 하단에는 객실별 예약 상태가 표기 되어야 함</div><div>- 객실 선택 리스트에는 객실의 설명과 사진 금액이 기재되어 있어야 하며 항목은 (객실 명,객실사진,예약 상태,기준/최대인원,기간,인원,,금액) 으로 이루어져 있음</div><div>- 카드결제 API 페이지로 이동되어야한다.</div><div>- 선택된 총 합계 금액만큼 결제가 될 수 있어야한다.</div><div>- 결제가 완료되면 결제 내역 확인 페이지로 이동 되어야한다.</div><div>- 결제가 실패되면 결제 실패 알림이 뜰 수 있어야한다.</div></div>																																																																																									
Screen Path	예약화면																																																																																												
<div><div><div><div><div>Hotel Booking</div><div>map 마이페이지 로그아웃</div></div><div><div>MOHOTEL 실시간 예약</div><div><div>◀ 2023.05 ▶</div><div>오늘 : 2023년 05월 18일(목)</div></div><div><div>1</div><div><div><div>◀ 2023. 05 ▶</div><div>2023-05-20(토)은 비수기 주말 요금이 적용됩니다.</div><table><tr><th>일</th><th>월</th><th>화</th><th>수</th><th>목</th><th>금</th><th>토</th></tr><tr><td></td><td>1</td><td>2</td><td>3</td><td>4</td><td>5</td><td>6</td></tr><tr><td>7</td><td>8</td><td>9</td><td>10</td><td>11</td><td>12</td><td>13</td></tr><tr><td>14</td><td>15</td><td>16</td><td>17</td><td>18</td><td>19</td><td>20</td></tr><tr><td>21</td><td>22</td><td>23</td><td>24</td><td>25</td><td>26</td><td>27</td></tr><tr><td>28</td><td>29</td><td>30</td><td>31</td><td></td><td></td><td></td></tr></table><div>문의전화 010-6278-7855 결제방법 무통장입금 (은행입금) 351 0716 0581 13 (미신청) 기간안내 여름철수기 (2023-07-10 ~ 2023-08-30) 달력에서 미통시작일을 선택하여 예약가능한 객실을 선택 후 예약신청 버튼을 클릭하세요.</div></div></div><div><div>2</div><div>객실 선택</div><table><tr><th>객실명</th><th>상태</th><th>기준/최대</th><th>기간</th><th>인원</th><th>요금안내</th><th>이용금액</th></tr><tr><td>싱글룸</td><td>예약가능</td><td>1명 / 2명</td><td>1박 2일 ▼</td><td>1인 ▼</td><td>120,000원</td><td>0원</td></tr><tr><td>싱글룸</td><td>예약완료</td><td>1명 / 2명</td><td>1박 2일 ▼</td><td>1인 ▼</td><td>120,000원</td><td>0원</td></tr><tr><td>싱글룸</td><td>예약완료</td><td>1명 / 2명</td><td>1박 2일 ▼</td><td>1인 ▼</td><td>120,000원</td><td>0원</td></tr><tr><td>싱글룸</td><td>예약완료</td><td>1명 / 2명</td><td>1박 2일 ▼</td><td>1인 ▼</td><td>120,000원</td><td>0원</td></tr><tr><td>싱글룸</td><td>예약가능</td><td>1명 / 2명</td><td>1박 2일 ▼</td><td>1인 ▼</td><td>120,000원</td><td>0원</td></tr></table></div><div><div>2</div><div>결제선택</div><div><div>결제방법 <div>신용카드</div> <div>카드결제 및 간편결제(오늘만면 약함승인)</div></div><div><div><div><div><input type="checkbox"/> 전체약관을 읽었으며 동의합니다.</div><div><input type="checkbox"/> 이용약관 및 최소연방규정 동의 (필수)</div><div><input type="checkbox"/> 청소년 보호법 동의(필수)</div><div><input type="checkbox"/> 개인정보취급방침 동의 (필수)</div><div><input type="checkbox"/> 개인정보 제 3자 제공 동의 (필수)</div></div><div><div>예약 결제금액</div><table><tr><td>총계</td><td>160,000원</td></tr><tr><td>할인요금</td><td>- 40,000원</td></tr><tr><td>총결제금액</td><td>120,000원</td></tr></table></div></div><div><div>☞ 예약금 입금시 6시간 안에 입금완료 하셔야 합니다. 미 입금시 자동 해약하십니다.</div><div>예약하기 취소</div></div></div></div></div></div></div></div></div></div>					일	월	화	수	목	금	토		1	2	3	4	5	6	7	8	9	10	11	12	13	14	15	16	17	18	19	20	21	22	23	24	25	26	27	28	29	30	31				객실명	상태	기준/최대	기간	인원	요금안내	이용금액	싱글룸	예약가능	1명 / 2명	1박 2일 ▼	1인 ▼	120,000원	0원	싱글룸	예약완료	1명 / 2명	1박 2일 ▼	1인 ▼	120,000원	0원	싱글룸	예약완료	1명 / 2명	1박 2일 ▼	1인 ▼	120,000원	0원	싱글룸	예약완료	1명 / 2명	1박 2일 ▼	1인 ▼	120,000원	0원	싱글룸	예약가능	1명 / 2명	1박 2일 ▼	1인 ▼	120,000원	0원	총계	160,000원	할인요금	- 40,000원	총결제금액
일	월	화	수	목	금	토																																																																																							
	1	2	3	4	5	6																																																																																							
7	8	9	10	11	12	13																																																																																							
14	15	16	17	18	19	20																																																																																							
21	22	23	24	25	26	27																																																																																							
28	29	30	31																																																																																										
객실명	상태	기준/최대	기간	인원	요금안내	이용금액																																																																																							
싱글룸	예약가능	1명 / 2명	1박 2일 ▼	1인 ▼	120,000원	0원																																																																																							
싱글룸	예약완료	1명 / 2명	1박 2일 ▼	1인 ▼	120,000원	0원																																																																																							
싱글룸	예약완료	1명 / 2명	1박 2일 ▼	1인 ▼	120,000원	0원																																																																																							
싱글룸	예약완료	1명 / 2명	1박 2일 ▼	1인 ▼	120,000원	0원																																																																																							
싱글룸	예약가능	1명 / 2명	1박 2일 ▼	1인 ▼	120,000원	0원																																																																																							
총계	160,000원																																																																																												
할인요금	- 40,000원																																																																																												
총결제금액	120,000원																																																																																												

Link	이동 화면
1	로그인
2	map
3	마이페이지
4	실시간예약
5	예약 및 결제 조회

Link	이동 화면
1	로그인
2	map
3	마이페이지
4	실시간예약
5	예약 및 결제 조회

Screen ID	[고객]	Date	2023.05.17	Detail description
Author	전체	Version	0.0.1	
Screen Path	화면			

Hotel Booking

map | 마이페이지 로그아웃

아이디/비밀번호 찾기

아이디 찾기

비밀번호 찾기

비밀번호가 생각나지 않으세요?

회원정보에 등록하신 이메일 주소로 비밀번호를 발송해 드립니다.

아래 입력하신 이메일 주소는 회원정보에 등록된 이메일 주소와 반드시 같아야 합니다.

아이디cloudz

이메일 주소cloudz@sk.com

확인

Link	이동 화면
1	로그인
2	map
3	마이페이지
4	실시간예약
5	예약 및 결제 조회

비밀번호 찾기

회원 계정의 비밀번호를 찾아주는 기능

- 가입된 계정 또는 아이디 기준으로 비밀번호를 발송해주는 기능
- 설정된 비밀번호는 암호화 되고, 임시 비밀번호를 이메일로 발송해준다
- 변경된 비밀번호로 로그인 될 수 있어야 한다

예약 확정 블록 클릭 시, 체크인과 문자발송 등을 수행할 수 있는 새로운 페이지 요청

Link	이동 화면
1	객실관리
2	재고관리
3	고객관리
4	매출분석
5	분석

Screen ID	[매니저,관리자]	Date	2023.05.18	Detail description
Author	전체	Version	0.0.1	
Screen Path	메인화면 > 객실관리 > 실시간 객실상태			

Search

객실관리 >

- 실시간 객실 상태 >>

- 객실현황

- 객실 청소상태

재고관리

고객관리

매출분석

설정

예약등록

초기화

저장

문자발송

일일특발송

재크인

지점

PMS DEMO

ACCT#

202300000073

최초 등록일시: 2023-04-08 14:16

최초 등록자: 표문환

최종 수정일시: 2023-04-11 11:56

최종 수정자: 표문환

그룹명

123

OTA예약번호

거해처

개인

E-mail

연락처

010-1234-1234

담당구분

개인/FIT

비고

진행자

Alert

Alert

저장하시겠습니까?

Ok

초기화 하시겠습니까?

Ok

객실	객실 수	객실
1	427	
2	434	
3	541	
4	542	

예약매출

Net

545,456

Svc

0

Tax

54,544

Total

600,000

1. 예약등록

- (1) 초기화 : 초기화 여부를 묻는 모달창이 열리고 ok버튼 클릭시 정보가 모두 초기화 됨
- (2) 저장 : 저장 여부를 묻는 모달창이 열리고 ok버튼 클릭시 객실정보 수정

Link	이동 화면
1	객실관리
2	재고관리
3	고객관리
4	매출분석
5	분석

Screen ID	[매니저,관리자]	Date	2023.05.18	Detail description
Author	전체	Version	0.0.1	
Screen Path	메인화면 > 객실관리 > 실시간 객실상태			

☰

Search

💡 👤

🏠 객실관리 >

- 실시간 객실 상태 >>
- 객실현황
- 객실 청소상태

🔍 재고관리

👤 고객관리

📊 매출분석

🖥️ 설정

예약등록

초기화 | 저장 | **3** 문자발송 | 알림톡발송 | 재크린

지점: PMS DEMO | ACCT#: 202300000073 | 최초 등록일시: 2023-04-06 14:16 | 최초 등록자: 房문호
최종 수정일시: 2023-04-11 11:56 | 최종 수정자: 房문호

그룹명: 123 | OTA예약번호: | 비고: |

거래처: 개인 | E-mail: |

예약처: 010-1234-1234 | 단체구분: 개인+FIT |

전행자: | 고객구분: L-FIT |

객실정보 | 예약금

	▼ 고객명	예약처	성인 / 소인	▼ 도착일시	▼ 박 수	▼ 출발일시	▼ 객실타입	▼ 객실 수	객실
1	123	010-1234-1234	02 / 02	2023-01-07 / 15 : 00	1	2023-01-08 / 11 : 00	트윈	1	477
2	123	010-1234-1234	02 / 02	2023-01-07 / 15 : 00	1	2023-01-08 / 11 : 00	트윈	1	434
3	123	010-1234-1234	02 / 02	2023-01-07 / 15 : 00	1	2023-01-08 / 11 : 00	트윈	1	541
4	123	010-1234-1234	02 / 02	2023-01-07 / 15 : 00	1	2023-01-08 / 11 : 00	트윈	1	542

예약매출

Net

545,456

Svc

0

Tax

54,544

Total

600,000

1. 예약등록

(3) 문자발송

- 고객이 도착하지 않았을 때,
매니저(프론트)가 고객에게 문자발송 가능

Link	이동 화면
1	객실관리
2	재고관리
3	고객관리
4	매출분석
5	분석

| 13

Screen ID	[매니저,관리자]	Date	2023.05.18	Detail description
Author	전체	Version	0.0.1	
Screen Path	메인화면 > 객실관리 > 실시간 객실상태			

≡

Search

💡 👤

📁 객실관리 >

- 실시간 객실 상태 >>

- 객실현황

- 객실 청소상태

🔍 재고관리

👤 고객관리

📊 매출분석

⚙️ 설정

알림톡 전송

발송시점

즉시전송

발송일자

2023-05-17

발송시간

-- --:--

발송구분

예약안내

지점

PMS DEMO

발송매장

연희

담당사원

발송대상

고객

최신번호

07088588510

제목

예약안내

알림톡 템플릿

예약안내

발송내용

※예약안내※
{NAME}고객님,
예약번호 : {EX_INFO4}
객실번호 : {EX_INFO6}
{EX_INFO1} {EX_INFO2}
{EX_INFO3}박 예약
감사합니다.

수신자

연락처

확장정보1

확장정보2

확장정보3

확장정보4

확장정보5

확장정보6

확장정보7

N

홍바람 test

01012341234

더블

2023-04-07

1

202300000073

250000

240

1

📄

250,000

1. 예약등록

(3) 문자발송

- 제목, 발송내용 등 입력 후 전송버튼 클릭하면 객실정보에 입력된 고객에게 문자 수신

Link	이동 화면
1	객실관리
2	재고관리
3	고객관리
4	매출분석
5	분석

Screen ID	[매니저,관리자]	Date	2023.05.18	Detail description
Author	전체	Version	0.0.1	
Screen Path	메인화면 > 객실관리 > 실시간 객실상태			
				1. 객실 컨디션 상태 관리

Search

객실관리 >

- 실시간 객실 상태 >>

- 객실현황

- 객실 청소상태

재고관리

고객관리

매출분석

설정

실시간 객실상태

객실 상태

공실

55

재실

50

예약확정

17

청소요청

10

청소중

0

특실

18

객실정감

1

객실 타입

디럭스

트윈

스탠다드

더블

스위트

객실 층

1층

2층

3층

4층

5층

6층

7층

8층

9층

10층

객실 수

136개

0000

공실

0001

공실

201

재실

01.07-01.08

불금인 test

218

공실

220

공실

221

공실

240

재실

01.07-01.08

불금인 test

250

공실

310

퇴실예정

01.06-01.07

문다

312

공실

314

불금/예약

01.07-01.10

-

320

퇴실예정

01.06-01.07

현장결제

324

퇴실예정

01.06-01.07

고객명

326

청소요청

01.06-01.07

단체2

342

퇴실예정

01.06-01.07

이수봉

348

퇴실예정

01.06-01.07

411

퇴실예정

01.06-01.07

-

413

청소/재실

01.07-01.08

조식 test

414

퇴실예정

01.06-01.07

문다

415

재실

01.07-01.08

-

422

예약확정

01.07-01.08

123

427

퇴실예정

01.06-01.07

불금인 test

434

예약확정

01.07-01.08

123

437

재실

01.07-01.08

-

441

재실

01.07-01.08

-

613

재실

01.07-01.08

김소희

516

0.0.0

522

재실

01.07-01.08

조식 test

526

청소/예약

01.07-01.08

-

528

재실

01.07-01.08

-

537

재실

01.07-01.08

이영희

538

재실

01.07-01.08

이영희

539

재실

01.07-01.08

-

541

예약확정

01.07-01.08

123

542

예약확정

01.07-01.08

123

550

퇴실예정

01.06-01.07

단체2

601

재실

01.07-01.08

606

공실

612

예약확정

01.07-01.08

617

공실

618

재실

01.07-01.08

622

공실

623

공실

626

재실

01.07-01.10

7월

630

공실

632

재실

01.07-01.10

8월

633

공실

644

공실

645

재실

01.07-01.10

이수

646

공실

647

재실

01.07-01.10

조식

649

공실

650

청소요청

652

예약확정

01.07-01.08

1. 객실 컨디션 상태 관리

(2) 재실->청소요청: 새로운 페이지 필요 (청소요청 등)

재실 블록 클릭 시, 청소등록과 문자발송 등을 수행할 수 있는 새로운 페이지 요청

Link	이동 화면
1	객실관리
2	재고관리
3	고객관리
4	매출분석
5	분석

Screen ID	[매니저,관리자]	Date	2023.05.18	Detail description
Author	전체	Version	0.0.1	
Screen Path	메인화면 > 객실관리 > 실시간 객실상태			

☰

Search

💡 👤

📁 객실관리 >

- 실시간 객실 상태 >>
- 객실현황
- 객실 청소상태

🔍 재고관리

👤 고객관리

📊 매출분석

🖥️ 설정

Check In/ Out

1

2

초기화

저장

문자발송

일련목록발송

청소등록

지점: PMS DEMO ACCT#: 202300000055 예약 ACCT #: 202300000093 Remark Move History

최초 등록일시: 2023-04-12 17:41 | 최초 등록자: 테스트
최종 수정일시: 2023-05-15 20:28 | 최종 수정자: 테스트

✓ 그룹명

체크인 테스트

✓ 거래처

개인

E-mail

연락처

단체구분

개인/FTT

전행자

테스트

고객구분

L-FIT

비고

객실정보

입금금

	M	✓ 고객명	연락처	성인 / 소인	✓ 도착일시	✓ 박 수	✓ 출발일시	✓ 객실타입	✓ 객실
1	<input checked="" type="checkbox"/>	체크인 테스트		02 / 02	2023-01-07 / 17 : 40	1	2023-01-08 / 11 : 00	트윈	843
2	<input type="checkbox"/>	체크인 테스트		02 / 02	2023-01-07 / 11 : 50	1	2023-01-08 / 11 : 00	트윈	201
3	<input type="checkbox"/>	체크인 테스트	0100-1234-1234	02 / 02	2023-01-07 / 20 : 20	1	2023-01-08 / 11 : 00	트윈	201

예상매출

Net

136,364

Svc

0

Tax

13,636

Total

150,000

1. Check In / Out

(1) 초기화 : 객실정보가 모두 초기화 됨

(2) 저장 : 객실정보 수정

Link	이동 화면
1	객실관리
2	재고관리
3	고객관리
4	매출분석
5	분석

Screen ID	[매니저,관리자] 메인화면 > 객실관리 > 실시간 객실상태	Date		Detail description
Author	전체	Version	0.0.1	
Screen Path				

☰

Search

💡 👤

☞ 객실관리 >

- 실시간 객실 상태 >>
- 객실현황
- 객실 청소상태

🔍 재고관리

👤 고객관리

📊 매출분석

🖥️ 설정

Check In/ Out

초기화

저장

3 문자발송

발입특발송

청소등록

지점 FMS DEMO ACCT# 202300000055 예약 ACCT # 202300000093 Remark Move History

최초 등록일시: 2023-04-12 17:41 | 최초 등록자: 테스트
최종 수정일시: 2023-05-15 20:28 | 최종 수정자: 테스트

그룹명 체크인 테스트

가게채 개인 E-mail

연락처 단채구분 개인/FIT

진행자 테스트 고객구분 L-FIT

비고

객실정보

입금금

	M	고객명	연락처	성인 / 소인	도착일시	박 수	출발일시	객실타입	객실
1	<input checked="" type="checkbox"/>	체크인 테스트		02 / 02	2023-01-07 / 17 : 40	1	2023-01-08 / 11 : 00	트윈	843
2	<input type="checkbox"/>	체크인 테스트		02 / 02	2023-01-07 / 11 : 50	1	2023-01-08 / 11 : 00	트윈	201
3	<input type="checkbox"/>	체크인 테스트	0100-1234-1234	02 / 02	2023-01-07 / 20 : 20	1	2023-01-08 / 11 : 00	트윈	201

예산매출

Net

136,364

Svc

0

Tax

13,636

Total

150,000

1. Check In / Out

(3) 문자발송

- 고객이 입실 후 공지사항이 있다면
매니저(프론트)가 고객에게 문자발송 가능

Link	이동 화면
1	객실관리
2	재고관리
3	고객관리
4	매출분석
5	분석

Screen ID	[매니저,관리자]	Date	2023.05.18	Detail description
Author	전체	Version	0.0.1	
Screen Path	메인화면 > 객실관리 > 실시간 객실상태			

☰

Search

💡

👤

객실관리 >

- 실시간 객실 상태 >>

- 객실현황

- 객실 청소상태

🔍 재고관리

👤 고객관리

📊 매출분석

⚙️ 설정

Check In/ Out

초기화

저장

문자발송

4 알림톡발송

5 청소등록

지점 FMS DEMO ACCT# 202300000055 예약 ACCT # 202300000093 Remark Move History 최초 등록일시: 2023-04-12 17:41 | 최초 등록자: 테스트 최종 수정일시: 2023-05-15 20:28 | 최종 수정자: 테스트

그룹명 체크인 테스트

가게채 개인 E-mail

연락처 단체구분 개인/FIT

진행자 테스트 고객구분 L-FIT

비고

객실정보

입금금

	M	고객명	연락처	성인 / 소인	도착일시	박 수	출발일시	객실타입	객실
1	<input checked="" type="checkbox"/>	체크인 테스트		02 / 02	2023-01-07 / 17 : 40	1	2023-01-08 / 11 : 00	트윈	843
2	<input type="checkbox"/>	체크인 테스트		02 / 02	2023-01-07 / 11 : 50	1	2023-01-08 / 11 : 00	트윈	201
3	<input type="checkbox"/>	체크인 테스트	0100-1234-1234	02 / 02	2023-01-07 / 20 : 20	1	2023-01-08 / 11 : 00	트윈	201

예약매출 Net 136,364 Svc Tax 150,000

5

437 재실 01.07-01.08

851 청소요청

1. Check In / Out

(4) 알림톡 전송: 카카오톡 채널 이용하여 알림톡 전송 가능

(5) 청소등록 : 객실에 머무는 고객이 청소요청 원한다면 청소등록 클릭

Link	이동 화면
1	객실관리
2	재고관리
3	고객관리
4	매출분석
5	분석

Screen ID	[매니저,관리자]	Date	2023.05.18	Detail description
Author	전체	Version	0.0.1	
Screen Path	메인화면 > 객실관리 > 실시간 객실상태			

1

437
재실
01.07-01.08
.

→

650
청소요청

→

650
청소중

→

437
재실
01.07-01.08
.

2

550
퇴실예정
01.06-01.07
단체2

→

650
청소요청

→

650
청소중

→

250
공실

1. 객실에서 청소요청 할 때 상태변화

1) 재실 -> 청소요청 : 객실에 머무는 고객
이 청소요청

2) 청소요청 -> 청소 중 : 하우스키핑이 체
크리스트에서 청소요청 체크해주면 청소
중으로 변경

3) 청소 중 -> 재실: 하우스키핑이 체크리스
트에서 청소완료 체크해주면 재실로 변경

2. 퇴실 후 청소할 때 상태변화

1) 퇴실 -> 청소 중: 하우스키핑이 체크리스
트에서 청소요청 체크해주면 청소중으로
변경

2) 청소 중 -> 공실: 하우스키핑이 체크리스
트에서 청소완료 체크해주면 공실로 변경

Link	이동 화면
1	객실관리
2	재고관리
3	고객관리
4	매출분석
5	분석

Screen ID	[매니저,관리자]	Date	2023.05.18	Detail description
Author	전체	Version	0.0.1	
Screen Path	메인화면 > 객실관리 > 객실 청소상태			

객실 청소상태

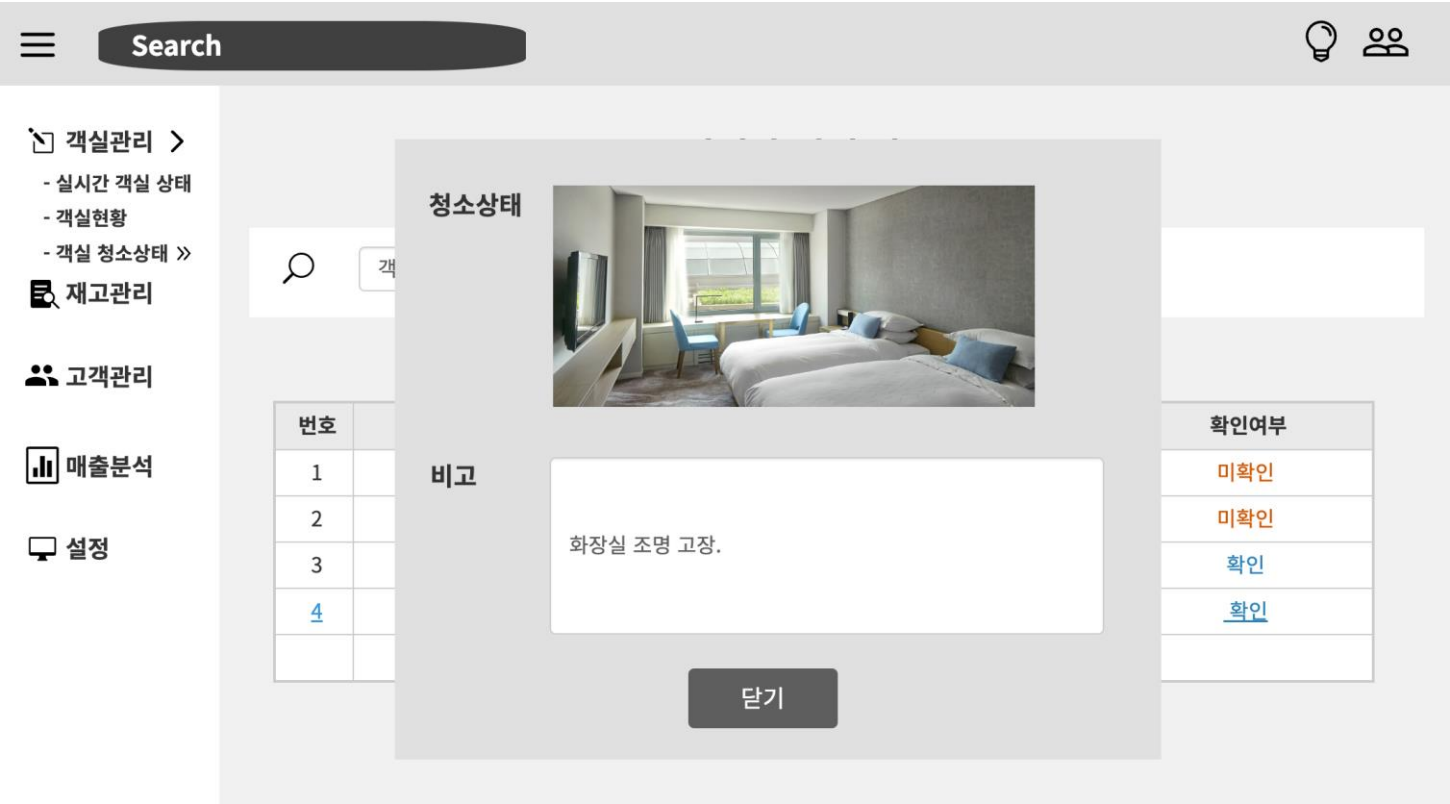
- 청소완료 후 청소상태를 보고 받는 페이지
- 관리자의 청소상태 확인여부에 따라 미확인, 확인으로 상태변경
 - 객실명, 등록일로 검색 가능

Link	이동 화면
1	객실관리
2	재고관리
3	고객관리
4	매출분석
5	분석

Screen ID	[매니저,관리자]	Date	2023.05.18	Detail description
Author	전체	Version	0.0.1	
Screen Path	메인화면 > 객실관리 > 객실 청소상태			

객실 청소상태

- 객실 (101호,201호 등) 클릭시 모달창이 뜨고 청소상태와 추가 기재사항을 확인 할 수 있음.



Link	이동 화면
1	객실관리
2	재고관리
3	고객관리
4	매출분석
5	분석

Screen ID	[매니저,관리자]	Date	2023.05.18	Detail description
Author	전체	Version	0.0.1	
Screen Path	메인화면 > 재고관리 > 업체리스트			

☰

Search

💡 👤

🗑️ 객실관리

🔍 재고관리 >

- 업체리스트 >>
- 재고리스트
- 전체품목리스트
- 정산관리

👤 고객관리

📊 매출분석

🖨️ 설정

관리자 업체 리스트

🔍

상호명

담당자 명

전화번호

3

업체삭제

4

업체수정

5

업체추가

✓	번호	상호명	담당자명	전화번호	이메일	등록일	등록상태
✓	1	비품닷컴	김민지	010-0000-0000	alswl@naver.com	2001.01.01	등록완료
✓	2	비품닷컴	김민지	010-0000-0000	alswl@naver.com	2001.01.01	등록완료
✓	3	비품닷컴	김민지	010-0000-0000	alswl@naver.com	2001.01.01	등록완료
✓	4	비품닷컴	김민지	010-0000-0000	alswl@naver.com	2001.01.01	등록신청

1. 업체리스트

- (1) 사업체가 사업자 등록을 관리자에게 요청하면 관리자 업체 리스트에 해당 업체가 '등록신청'인 상태로 리스트에 추가
- (2) 사업자 등록을 승인해주기 위해서 '등록신청'을 눌러주면 '등록완료'로 변경
- (3) 삭제하고 싶은 업체를 체크박스로 선택해 삭제 가능
- (4) 수정하고 싶은 업체를 체크박스로 선택해 수정 가능(1개만)
- (5) 추가하고 싶은 업체를 체크박스로 선택해 추가 가능(1개만)

Link	이동 화면
1	객실관리
2	재고관리
3	고객관리
4	매출분석
5	분석

Screen ID	[매니저,관리자]	Date	2023.05.18	Detail description
Author	전체	Version	0.0.1	
Screen Path	메인화면 > 재고관리 > 업체리스트			
				1. 업체리스트- 업체등록
				- 관리자도 고객사의 사업자등록이 가능 사업체와 마찬가지로 사업자등록 요청 후

Search

객실관리

재고관리 >

- 업체리스트 >>

- 재고리스트

- 전체품목리스트

- 정산관리

고객관리

매출분석

설정

고객사 등록

기본정보

1

사업자 번호

유효하지 않은 사업자입니다

인증하기

2

대표자 명

대표자 명이 일치합니다

인증하기

상호 명

상호

담당자명

담당자 명

이메일

e-mail

3

사업자 주소

우편번호

주소 검색

기본주소

상세주소

정산계좌

계좌 정보

전화 번호

전화 번호

제출하기

1. 업체리스트- 업체등록

- 관리자도 고객사의 사업자등록이 가능
사업체와 마찬가지로 사업자등록 요청 후
업체리스트에서 ‘등록신청’에서 ‘등록완료’로
승인해줘야 함

(1) 사업자 인증 API 활용하여 검증

> 일치 시 유효한 사업자 입니다 메시지

> 불일치 시 유효하지 않은 사업자입니다 메
시지

(2) 사업자 인증 API 활용하여 검증

> 일치 시 대표자가 명이 일치합니다, 메시
지

> 불일치 시 대표자명이 일치하지 않습니다
메시지

(3) 주소 API 사용하여 검증

> 주소 검색 버튼 클릭 시 주소 팝업창 검색

> 검색 완료 시 기본주소와 우편번호를 받아
옴

Link	이동 화면
1	객실관리
2	재고관리
3	고객관리
4	매출분석
5	설정

| 26

Screen ID	[매니저,관리자]	Date	2023.05.18	Detail description
Author	전체	Version	0.0.1	
Screen Path	메인화면 > 재고관리 > 업체리스트			

≡

Search

💡

👤

🏠 객실관리

🔍 재고관리 >

- 업체리스트 >>
- 재고리스트
- 전체품목리스트
- 정산관리

👤 고객관리

📊 매출분석

⚙️ 설정

고객사 수정

기본정보

1

사업자 번호

110-333-3444

유효하지 않은 사업자입니다

인증하기

2

대표자 명

김희진

대표자 명이 일치합니다

인증하기

상호 명

희진 클리닝

담당자명

김희진

이메일

hahaha@naver.com

3

사업자 주소

24368

주소 검색

서울특별시 강남구 봉나동 1132로

봉나건물 2층

정산계좌

우리은행 110-432-49494949

전화 번호

전화 번호

수정하기

1. 업체리스트- 업체수정

(1) 사업자 인증 API 활용하여 검증

- 일치 시 유효한 사업자 입니다 메시지
- 불일치 시 유효하지 않은 사업자입니다 메
시지

(2) 사업자 인증 API 활용하여 검증

- 일치 시 대표자가 명이 일치합니다, 메시
지
- 불일치 시 대표자명이 일치하지 않습니다
메시지

(3) 주소 API 사용하여 검증

- 주소 검색 버튼 클릭 시 주소 팝업창 검색
- 검색 완료 시 기본주소와 우편번호를 받아
옴

Link	이동 화면
1	객실관리
2	재고관리
3	고객관리
4	매출분석
5	설정

1. 업체리스트- 업체수정

- (1) 사업자 인증 API 활용하여 검증
- > 일치 시 유효한 사업자 입니다 메시지
 - > 불일치 시 유효하지 않은 사업자입니다 메
시지
- (2) 사업자 인증 API 활용하여 검증
- > 일치 시 대표자가 명이 일치합니다, 메시
지
 - > 불일치 시 대표자명이 일치하지 않습니다
메시지
- (3) 주소 API 사용하여 검증
- > 주소 검색 버튼 클릭 시 주소 팝업창 검색
 - > 검색 완료 시 기본주소와 우편번호를 받아
옴

Link	이동 화면
1	객실관리
2	재고관리
3	고객관리
4	매출분석
5	설정

Screen ID	[매니저,관리자]	Date	2023.05.18	Detail description
Author	전체	Version	0.0.1	
Screen Path	메인화면 > 재고관리 > 재고리스트			

☰

Search

💡 👤

🏠 객실관리

🔍 재고관리 >

- 업체리스트
- 재고리스트 >>
- 전체품목리스트
- 정산관리

👤 고객관리

📊 매출분석

⚙️ 설정

관리자 재고 리스트

🔍

품목명

품목코드

2

'머리결 좋아01' 상품 재고가 부족합니다.
발주요청 버튼을 클릭해주세요!

1

자동발주수량 수정

<input checked="" type="checkbox"/>	품목번호	품목명	품목코드	단가	현재재고	발주상태	자동발주수량	비고
<input checked="" type="checkbox"/>	1	칫솔	참좋은칫솔01	20,000	89	양호	10	비고
<input checked="" type="checkbox"/>	2	치약	페리오01	30,000	70	양호	10	비고
<input checked="" type="checkbox"/>	3	샴푸	두피좋아01	50,000	5	발주완료	5	비고
<input checked="" type="checkbox"/>	4	린스	머리결좋아01	40,000	10	발주요청	10	비고

1. 재고리스트

- 사업체가 해당 숙박업소에서 필요한 물품을 관리해주는 화면 확인 가능

- 실제로 관리자가 직접 데이터를 수정, 추가,삭제하는 기능은 존재하지 않음 사업체가 호텔에 필요한 물품을 전부 관리해주기 때문에 관리자는 확인 및 발주요청만 가능

(1) 관리자 재고 리스트에서 자동발주 수량 수정이 가능함

(2) 발주요청(자동 발주 수량 이하의 재고) 상태가 변경되면, 관리자에게 발주 요청 알림이 전송됨

(3) 재고부족 클릭시 발주요청으로 상태가 변경되고, 업체로 발주요청 알림을 보냄

Link	이동 화면
1	객실관리
2	재고관리
3	고객관리
4	매출분석
5	설정

Screen ID	[매니저,관리자]	Date	2023.05.18	Detail description
Author	전체	Version	0.0.1	
Screen Path	메인화면 > 재고관리 > 재고리스트			
				1. 재고리스트

1. 재고리스트

- (1) 체크박스를 클릭해서 해당 제품의 자동발주수량을 수정할 수 있음
- 0일 때는 자동으로 발주 요청
 - Null일 때는 발주 X

Search

객실관리

재고관리 >

업체리스트

재고리스트 >>

전체품목리스트

적사관리

고객관리

매출분석

설정

관리자 재고 리스트

품목명

품목코드

<input checked="" type="checkbox"/>	품목번호	품목명	품목코드	단가	현재재고	발주사태	자동발주수량	비고
<input checked="" type="checkbox"/>	1	<div> <div>자동발주수량</div> <div></div> <div>등록</div> </div>					10	비고
<input checked="" type="checkbox"/>	2						10	비고
<input checked="" type="checkbox"/>	3						5	비고
<input checked="" type="checkbox"/>	4						10	비고
<input checked="" type="checkbox"/>								
<input type="checkbox"/>								

자동발주수량 수정

Link	이동 화면
1	객실관리
2	재고관리
3	고객관리
4	매출분석
5	설정

Screen ID

[매니저,관리자]

Date

2023.05.19

Author

전체

Version

0.0.1

Screen Path

메인화면 > 재고관리 > 전체품목리스트

☰

Search

💡 👤

📁 객실관리

🔍 재고관리 >

- 업체리스트
- 재고리스트
- 전체품목리스트 >>
- 정산관리

👤 고객관리

📊 매출분석

🖥️ 설정

전체 품목 리스트

🔍 상호명 품목명

☑	품목번호	상호명	품목명	품목코드	단가	단위(EA)	공급업체	비고
☑	1	비포더리	천수	조이01	50,000	100	구디호텔	비고
☑	2	자동발주수량 <input type="text"/>					구디호텔	비고
☑	3						구디호텔	비고
☑	4						구디호텔	비고
☑	5						구디호텔	비고
		등록						

1. 전체품목리스트



(1) '품목추가' 버튼 클릭 시 발주 수량 수정 모달창이 뜨고 해당 품목의 '자동발주수량' 을 설정할 수 있음. 등록버튼 클릭하면 해당 상품의 정보가 재고 관리 리스트에 등록
(자동발주 수량 미 입력 시 NULL 로 기입)


Link	이동 화면
1	객실관리
2	재고관리
3	고객관리
4	매출분석
5	설정


Screen ID	[매니저,관리자]	Date	2023.05.19	Detail description
Author	전체	Version	0.0.1	
Screen Path	메인화면 > 재고관리 > 정산관리			

☰

Search



 객실관리


 재고관리 >


- 업체리스트


- 재고리스트

- 전체품목리스트

- 정산관리 >>

 고객관리

 매출분석

 설정

4월 << 5월 >> 6월

상호명	Total
비품닷컴	200,000
비품물	550,000
비품쇼핑	350,000

1. 정산관리

- 정산 관리 페이지는 월별로 조회가 가능

- 정산관리 페이지는 정산 리스트 페이지와 업체별 정산 내역으로 구성

Link	이동 화면
1	객실관리
2	재고관리
3	고객관리
4	매출분석
5	설정

☰

Search

💡 👤

📁 객실관리

🔍 재고관리 >

- 업체리스트
- 재고리스트
- 전체품목리스트 >>
- 정산관리

👤 고객관리

📊 매출분석

⚙️ 설정

4월 << 5월 >> 6월

상호명	Total
1 비품닷컴	200,000
비품물	550,000
비품쇼핑	350,000

번호	품목코드	단가	수량	금액
1	죽염01	45,000	1	45,000
2	죽염02	55,000	1	55,000
3	페리오01	45,000	2	90,000

Total : 200,000

1. 정산관리

- 정산 리스트 페이지에서 각각의 상호명을 클릭하면 업체별 정산 내역을 확인할 수 있음
- 업체별 정산 내역의 항목은 품목코드, 단가, 수량, 금액, 토탈금액 등으로 구성

Link	이동 화면
1	객실관리
2	재고관리
3	고객관리
4	매출분석
5	설정

≡

Search

💡

👤

📁 객실관리

📄 재고관리

👤 고객관리 >

📊 매출분석

💻 설정

고객명부조회

초기화

조회

종료

엑셀

고객명

E-mail

고객번호

상점

객실번호

세탁일

고객등급

연락처

E-mail

차량번호

체크인

0000

Clean

1

1

1

0001

Clean

1

1

1

201

Clean

1

1

1

218

Clean

1

1

1

220

Clean

1

1

1

221

Clean

1

1

1

240

Clean

1

1

1

250

Clean

1

1

1

310

Dirty

1

2

1

312

Clean

1

2

1

314

Clean

1

2

1

320

Clean

1

2

1

324

Clean

1

2

1

326

Clean

1

2

1

342

Clean

1

2

1

348

Clean

1

2

1

411

Clean

1

2

1

회원 목록

(1) 회원 목록

> 회원들의 상세한 정보를 확인할 수 있다

> 초기화,조회,출력(인쇄),엑셀(엑셀 파일로 출력) 기능을 사용할 수 있다

Link	이동 화면
1	객실관리
2	재고관리
3	고객관리
4	매출분석
5	분석

| 34

Screen ID	[매니저,관리자]	Date	2023.05.19	Detail description
Author	전체	Version	0.0.1	
Screen Path	메인화면 > 매출분석			

☰

Search

💡

👤

📅 객실관리

🔍 재고관리

👤 고객관리

📊 매출분석 >

🖥️ 설정

지점PMS DEMO2023-01-01 ~ 2023-01-07일년

객실타입

평균 숙박일

현재 재고

1

ROOM(스위트): 2.8 %

ROOM(스탠다드): 4.3 %

ROOM(더블): 11.1 %

ROOM(단박상): 3.8 %

PRIVATE(호텔): 0.4 %

ROOM(부엌): 74.6 %

	분류	매출
프랜	ROOM	3,674,960
특원	Breakfast 주식	21,818
디럭스	ROOM	136,364
더업	ROOM	545,456
스탠다드	ROOM	409,092
스위트	ROOM	136,364
합계		4,924,054

2

조회기간2022-12-07 ~ 2023-01-07

일 평균 판매수15.2

월 평균 판매수27.5

2022.12.07 ~ 2023.01.07

일

월

3

In House List

1	여방계	2023.01.07 ~ 2023.01.08	202300000946
2	연방재해스트	2023.01.07 ~ 2023.01.08	202300000074
3	유강동	2023.01.07 ~ 2023.01.18	202300000946
4	-	2023.01.07 ~ 2023.01.08	202300000065
5	연방재해스트	2023.01.07 ~ 2023.01.08	202300000074

Departure List

1	본다	2023.01.06 ~ 2023.01.07	202300000023
2	한동원계	2023.01.06 ~ 2023.01.07	202300000031
3	고계원	2023.01.06 ~ 2023.01.07	202300000035
4	단계원	2023.01.06 ~ 2023.01.07	202300000037
5	이수원	2023.01.06 ~ 2023.01.07	202300000041

Arrival List

1	-	2023.01.07 ~ 2023.01.08	202300000128
2	kkkk	2023.01.07 ~ 2023.01.09	202300000097
3	-	2023.01.07 ~ 2023.01.08	202300000101
4	-	2023.01.07 ~ 2023.01.08	202300000101
5	-	2023.01.07 ~ 2023.01.08	202300000102

매출 분석

(1) 통계

- 객실 타입 데이터를 분석하여 통계를 그래프와 테이블 형식으로 정리
- 평균 숙박일 데이터를 분석하여 통계를 그래프와 테이블 형식으로 정리
- 현재 재고 데이터를 분석하여 통계를 그래프와 테이블 형식으로 정리
- 조회 기간을 설정하여 통계확인 가능

(2) 월별 및 일별 통계

- 그래프를 사용하여 객실의 일별 및 월별 매출 통계를 확인할 수 있다
- 조회 기간을 설정하여 통계확인 가능

(3) 업데이트 알림

- DepartureList : 최신 업데이트된 Check-Out 상황을 확인할 수 있는 리스트
- ArrivalList : 최신 업데이트된 예약 상황을 확인할 수 있는 리스트
- In HouseList : 최신 업데이트된 Check-In 상황을 확인할 수 있는 리스트 해당 항목을 클릭하면 관련 페이지로 이동

Link	이동 화면
1	객실관리
2	재고관리
3	고객관리
4	매출분석
5	설정

Screen ID	[매니저,관리자]	Date	2023.05.19	Detail description
Author	전체	Version	0.0.1	
Screen Path	메인화면 > 설정 > 객실설정			

객실관리

재고관리

고객관리

매출분석

설정

- 객실설정

- 객실별 소모품 설정

>

>>

객실 설정

지점

PMS DEMO

객실번호

1

2

객실번호	층번호	객실타입	인원	사용여부
0000	1	스탠다드	1	<input checked="" type="checkbox"/>
0001	1	스위트	1	<input checked="" type="checkbox"/>
201	2	트윈	1	<input checked="" type="checkbox"/>
218	2	타렉스	1	<input checked="" type="checkbox"/>
220	2	터블	1	<input checked="" type="checkbox"/>
221	2	터블	1	<input checked="" type="checkbox"/>
240	2	터블	1	<input checked="" type="checkbox"/>
250	2	터블	1	<input checked="" type="checkbox"/>
310	3	트윈	2	<input checked="" type="checkbox"/>
312	3	트윈	2	<input checked="" type="checkbox"/>
314	3	트윈	2	<input checked="" type="checkbox"/>
320	3	트윈	2	<input checked="" type="checkbox"/>
324	3	트윈	2	<input checked="" type="checkbox"/>
326	3	트윈	2	<input checked="" type="checkbox"/>
342	3	트윈	2	<input checked="" type="checkbox"/>
348	3	트윈	2	<input checked="" type="checkbox"/>
411	4	트윈	2	<input checked="" type="checkbox"/>

1. 객실설정

- 객실 설정 항목은 객실번호, 층 번호, 객실 타입,인원, 사용여부,금액 등으로 구성
- 객실타입, 판매불가,사용여부는 체크박스
- 인원은 기준인원 의미

(1) 행추가 버튼 클릭 시 입력 행이 생성

(2) 수정 후 저장 가능

Link	이동 화면
1	객실관리
2	재고관리
3	고객관리
4	매출분석
5	설정

Screen ID

[외부업체]

Date

2023.05.18

Detail description

Author

전체

Version

0.0.1

Screen Path

메인화면 > 로그인

Mo Hotel

안녕하세요. 오아테크 PMS입니다.
회원 서비스 이용을 위해 로그인해주세요.

PMS는 PC크롬에 최적화 되어 있으며, 모바일로 접속시 일부기능이 제한
될 수 있습니다.

HOTEL DEMO

ID

PASSWORD

☐ 아이디 저장

1

Login

2

사업자 등록 하시겠습니까?

사업자 로그인

(1) 사업자 로그인

> 최초 로그인 ID와 PW정보는 사업자 번호로 동일하다. 단,비밀번호는 로그인 후 수정이 가능하며 ID는 수정이 불가능하다.

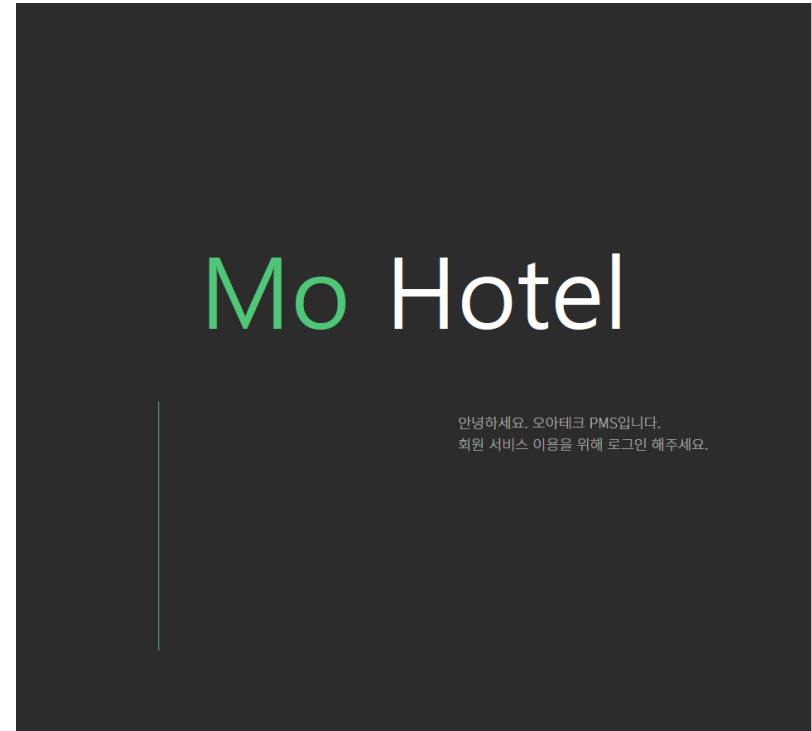
> 사업자 등록 버튼을 누르면 사업자 등록 페이지로 이동한다.

> 사업자는 사업자 등록을 하지 않으면 로그인 불가능, 따라서 사업자 등록을 먼저 한 후에 해당 사업자번호로 아이디, 비밀번호로 로그인 가능 (관리자의 승인 필요)

> 1개의 사업자 아이디로 중복 로그인이 가능 해야한다.

Link	이동 화면
1	로그인
2	사업자 등록

Screen ID	[외부업체]	Date	2023.05.19	Detail description
Author	전체	Version	0.0.1	
Screen Path	메인화면 > 사업자등록			



고객사 등록

기본정보

사업자 번호 인증하기

대표자 명 인증하기

상호 명

담당자명 이메일

사업자 주소 주소 검색

기본주소

상세주소

정산계좌

전화 번호

제출하기

업체등록

- (1) 사업자 인증 API 활용하여 검증
- 일치 시 유효한 사업자 입니다 메시지
 - 불일치 시 유효하지 않은 사업자입니다 메시지
- (2) 사업자 인증 API 활용하여 검증
- 일치 시 대표자가 명이 일치합니다, 메시지
 - 불일치 시 대표자명이 일치하지 않습니다 메시 지
- (3) 주소 API 사용하여 검증
- 주소 검색 버튼 클릭 시 주소 팝업창 검색
 - 검색 완료 시 기본주소와 우편번호를 받아옴
- > 관리자에게 사업자 등록 요청을 보내면 관리자는 검토 이후에 승인
- > 승인 완료하면 사업자는 사업자번호로 로그인, 패스워드 할당받아 로그인이 가능해짐

Link	이동 화면
1	로그인
2	사업자 등록

Screen ID	[외부업체(비품)]	Date	2023.05.19	Detail description
Author	전체	Version	0.0.1	
Screen Path	메인화면 > 재고관리 > 업체별 품목 리스트			

☰

Search

💡

👤

🔍 재고관리 >

- 업체별 품목 리스트 >>

- 업체별 재고 관리 리스트

업체별 품목 리스트

1

🔍

품목명

품목코드

2

품목삭제

3

품목수정

4

품목추가

<input type="checkbox"/>	품목번호	품목명	품목코드	단가	단위(EA)	공급업체	비고
<input checked="" type="checkbox"/>	1	칫솔	죽염01	50,000	100	구디호텔	비고
<input type="checkbox"/>	2	칫솔	죽염02	55,000	100	구디호텔	비고
<input checked="" type="checkbox"/>	3	삼푸	두피종아01	90,000	200	구디호텔	비고
<input type="checkbox"/>	4	린스	머리결종아01	40,000	100	구디호텔	비고
<input checked="" type="checkbox"/>	5	칫솔	페리오01	45,000	100	구디호텔	비고

Link	이동 화면
1	재고관리

1. 업체 별 품목 리스트

고객사가 판매하는 품목의 정보를 보여주는 리스트

(1) 품목명, 품목코드 정보로 검색 가능

(2) 체크박스 선택해서 품목삭제 가능(다중선택 가능, 전체선택 기능 가능)

(3) 체크박스 선택해서 품목수정 가능(1개만)

(4) 체크박스 선택해서 품목추가 가능(1개만)

Screen ID	[외부업체(비품)]	Date	2023.05.19	Detail description																
Author	전체	Version	0.0.1																	
Screen Path	메인화면 > 재고관리 > 업체별 품목 리스트																			
<div><div><div>☰</div><div>Search</div><div>🔍 재고관리 ></div><div>- 업체별 품목 리스트 >></div><div>- 업체별 재고 관리 리스트</div></div><div><div>🔍</div><div><div>품목명</div><div>분류코드</div><div>단가</div><div>단위(EA)</div><div>공급업체</div><div>비고</div></div><div>추가</div></div><div><div>💡 👤</div><div><div>품목수정</div><div>1 품목추가</div><table><tr><td>공급업체</td><td>비고</td></tr><tr><td>구디호텔</td><td>비고</td></tr><tr><td>구디호텔</td><td>비고</td></tr><tr><td>구디호텔</td><td>비고</td></tr><tr><td>구디호텔</td><td>비고</td></tr><tr><td>구디호텔</td><td>비고</td></tr><tr><td> </td><td> </td></tr><tr><td> </td><td> </td></tr></table></div></div></div>					공급업체	비고	구디호텔	비고	구디호텔	비고	구디호텔	비고	구디호텔	비고	구디호텔	비고				
공급업체	비고																			
구디호텔	비고																			
구디호텔	비고																			
구디호텔	비고																			
구디호텔	비고																			
구디호텔	비고																			
<div>1. 업체 별 품목 리스트</div> <div>고객사가 판매하는 품목의 정보를 보여주는 리스트</div> <div>(1) 체크박스 선택 후 품목추가 클릭 시 품목명, 분류코드, 단가, 단위, 공급업체, 비고 등 입력하여 해당 업체의 품목을 추가 가능</div>																				
<table><tr><th>Link</th><th>이동 화면</th></tr><tr><td>1</td><td>재고관리</td></tr></table>				Link	이동 화면	1	재고관리													
Link	이동 화면																			
1	재고관리																			

Screen ID	[외부업체(비품)]	Date	2023.05.19	Detail description
Author	전체	Version	0.0.1	
Screen Path	메인화면 > 재고관리 > 업체별 품목 리스트			

Search

재고관리 >

- 업체별 품목 리스트 >>

- 업체별 재고 관리 리스트

품목명

분류코드

단가

단위(EA)

공급업체

비고

죽염 더 시원한 치약 (페퍼민트/ 초코맛) 공급처 프로모션 특:

추가

1

품목수정

품목추가

공급업체	비고
구디호텔	비고
구디호텔	비고
구디호텔	비고
구디호텔	비고
구디호텔	비고
구디호텔	비고

1. 업체 별 품목 리스트

고객사가 판매하는 품목의 정보를 보여주는 리스트

(1) 체크박스 선택 후 품목추가 클릭 시 품목명, 분류코드, 단가, 단위, 공급업체, 비고 등 입력하여 해당 업체의 품목을 수정 가능

Link	이동 화면
1	재고관리

| 42

Screen ID	[외부업체(비품)]	Date	2023.05.19	Detail description
Author	전체	Version	0.0.1	
Screen Path	메인화면 > 재고관리 > 업체별 재고 관리 리스트			

☰

Search

💡 👤

🔍 재고관리 >

- 업체별 품목 리스트

- 업체별 재고 관리 리스트»

1

'머리결 좋아01' 상품의 발주요청이 왔습니다.
발주요청 버튼을 클릭해주세요!

업체별 재고 관리 리스트

🔍

품목명

품목코드

	품목번호	품목명	품목코드	단가	현재재고	발주상태	자동발주수량	비고
	1	칫솔	참좋은칫솔01	20,000	89	양호	10	비고
	2	치약	페리오01	30,000	70	양호	10	비고
	3	샴푸	두피좋아01	50,000	5	발주완료	5	비고
	4	린스	머리결좋아01	40,000	10	2 발주요청	10	비고

1. 업체 별 재고 관리 리스트

업체가 등록한 품목에 대한 재고를 보여주는 리스트

발주상태는 양호, 발주요청, 발주완료

(1) 관리자가 발주 요청 시 알림이 전송됨

(2) 물건 발송 후 업체별 재고 관리 리스트에서 '발주요청'을 더블클릭해서 '발주완료' 상태로 변경해줌

Link	이동 화면
1	재고관리

Screen ID	[외부업체(비품)]	Date	2023.05.19	Detail description
Author	전체	Version	0.0.1	
Screen Path	메인화면 > 재고관리 > 업체별 재고 관리 리스트			

Search

☰

재고관리 >

- 업체별 품목 리스트

- 업체별 재고 관리 리스트»

업체별 재고 관리 리스트

🔍

품목명

품목코드

	품목번호	품목명	품목코드	단가	현재재고	발주상태	자동발주수량	비고
	1	칫솔	참좋은칫솔01	20,000	89	양호	10	비고
	2	치약	페리오01	30,000	70	양호	10	비고
	3	삼푸	두피종아01	50,000	50	양호	5	비고
	4	린스	머리결종아01	40,000	10	발주완료	10	비고

1

물건이 도착했다면 발주 상태를 변경해주세요!

2

양호

2

발주완료

Link	이동 화면
1	재고관리

- (1) 캘린더
청소팀의 스케줄을 캘린더로 확인할 수 있다
- (2) 알림 창
캘린더 아래 알림 창에서 최신 체크리스트 요청을 확인할 수 있다
- (3) 체크리스트
체크리스트 체크박스를 이용하여 요청을 승인할 수 있다
- (4) 오늘
오늘 버튼을 누르면 현재 날짜로 이동한다
- (5) 객실 청소상태 보고
버튼을 누르면 보고 모달창이 열림

Link	이동 화면
1	스케줄

Screen ID	[외부업체(청소부)]	Date	2023.05.19	Detail description
Author	전체	Version	0.0.1	
Screen Path	[외부업체(청소부)] 메인화면 > 스케줄			

Search

스케줄

체크리

✓

금일 청소

✓

청소 2팀

101호 청소

✓

청소 2팀

101호 청소

✓

청소 2팀

101호 청소

✓

청소 2팀

305호 청소

✓

청소 2팀

305호 청소

✓

청소 2팀

305호 청소

객실

101호

소속

청소 2팀 001번

사진첨부

찾아보기...

파일이 선택되지 않았습니다.

비고

화장실 조명 고장.

전송

월

주

금

토

1일

2일

1팀

8일

9일

15일

16일

2팀

22일

23일

29일

30일

3팀

5일

6일

스케줄

- 청소완료한 객실, 해당 청소부 소속, 청소완료 후의 객실사진, 애로사항 및 특이사항 등을 기재할 수 있음
- 전송 버튼 클릭시 관리자에게 전송

Link	이동 화면
1	스케줄