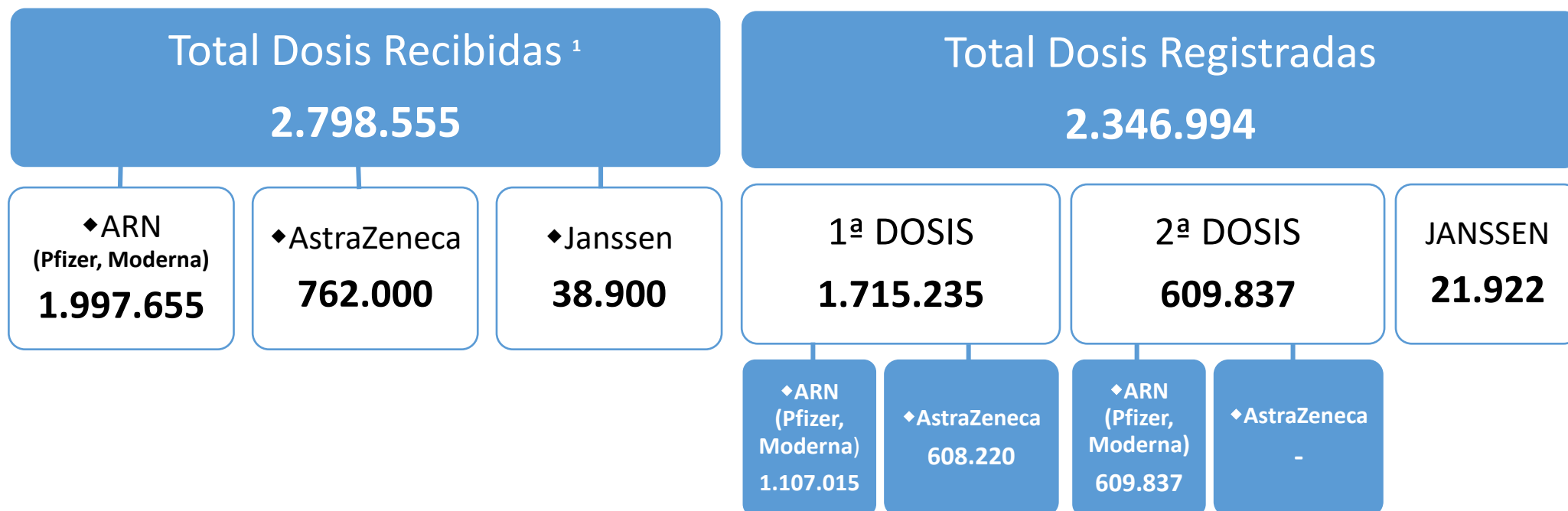




PLAN DE VACUNACIÓN COMUNIDAD DE MADRID

5/5/2021.  
(Datos cierre día anterior)



POBLACIÓN DIANA COM. DE MADRID	5,6 M	% POB. PAUTA COMPLETA	11,3%
POBLACIÓN COM. DE MADRID	6,8 M <sup>2</sup>		9,3%

1. La cifra de dosis recibidas se actualiza dos veces por semana, en los informes del martes y viernes.
2. Dato de población: INE enero 2020 (6.779.888)



## DATOS COVID-19 COMUNIDAD DE MADRID

5/5/2021.  
(Datos cierre día anterior)

### CASOS POSITIVOS

**1.872**  
(casos nuevos notificados incorporados)

**1.350**  
(casos nuevos notificados de las últimas 24h)

**700.238**  
(acumulados)

### Fallecidos Hospitales

**19**  
(en el día)

**16.752**  
(acumulado)

### Datos sanidad mortuoria. Fallecidos\*

**5.066.** Centros  
socio-sanitarios

**17.418.** Hospitales

**1.355.** Domicilios.

**30.** otros lugares

**23.869.** (Total)

### Pacientes Hospitalizados

**2.003**  
(ingresados en  
el día)

**111.026**  
(acumulados)

### Pacientes en UCI

**544**  
(ingresados en  
el día)

**11.171**  
(acumulados)

### Atención domiciliaria por Atención primaria

**6.484**  
(seguimiento en el  
día)

**797.554**  
(acumulados)

### Altas Hospitalarias

**381**  
(en el día)

**96.917**  
(acumuladas)

## Casos positivos de Covid-19

La Comunidad de Madrid consolida diariamente la serie de casos confirmados, asignando a los casos nuevos notificados la fecha en la que se toma la muestra. Se realiza una actualización diaria de la serie de casos que se adjunta.

Fecha Notificación	Total Diario	Total Acumulado	Fecha Notificación	Total Diario	Total Acumulado	Fecha Notificación	Total Diario	Total Acumulado
25/02/2020	2	2	10/04/2020	1009	55825	25/05/2020	411	83786
26/02/2020	6	8	11/04/2020	624	56449	26/05/2020	632	84418
27/02/2020	5	13	12/04/2020	408	56857	27/05/2020	603	85021
28/02/2020	13	26	13/04/2020	1218	58075	28/05/2020	588	85609
29/02/2020	11	37	14/04/2020	1363	59438	29/05/2020	571	86180
01/03/2020	27	64	15/04/2020	1155	60593	30/05/2020	204	86384
02/03/2020	47	111	16/04/2020	1067	61660	31/05/2020	160	86544
03/03/2020	51	162	17/04/2020	1084	62744	01/06/2020	466	87010
04/03/2020	68	230	18/04/2020	614	63358	02/06/2020	613	87623
05/03/2020	126	356	19/04/2020	271	63629	03/06/2020	622	88245
06/03/2020	212	568	20/04/2020	879	64508	04/06/2020	530	88775
07/03/2020	246	814	21/04/2020	933	65441	05/06/2020	566	89341
08/03/2020	288	1102	22/04/2020	1000	66441	06/06/2020	248	89589
09/03/2020	542	1644	23/04/2020	770	67211	07/06/2020	90	89679
10/03/2020	756	2400	24/04/2020	962	68173	08/06/2020	402	90081
11/03/2020	829	3229	25/04/2020	412	68585	09/06/2020	445	90526
12/03/2020	849	4078	26/04/2020	224	68809	10/06/2020	441	90967
13/03/2020	1029	5107	27/04/2020	994	69803	11/06/2020	480	91447
14/03/2020	955	6062	28/04/2020	956	70759	12/06/2020	554	92001
15/03/2020	849	6911	29/04/2020	904	71663	13/06/2020	166	92167
16/03/2020	1315	8226	30/04/2020	710	72373	14/06/2020	63	92230
17/03/2020	2028	10254	01/05/2020	308	72681	15/06/2020	452	92682
18/03/2020	1832	12086	02/05/2020	201	72882	16/06/2020	430	93112
19/03/2020	2128	14214	03/05/2020	203	73085	17/06/2020	422	93534
20/03/2020	2425	16639	04/05/2020	788	73873	18/06/2020	486	94020
21/03/2020	1730	18369	05/05/2020	790	74663	19/06/2020	541	94561
22/03/2020	1549	19918	06/05/2020	741	75404	20/06/2020	159	94720
23/03/2020	2810	22728	07/05/2020	632	76036	21/06/2020	97	94817
24/03/2020	3007	25735	08/05/2020	638	76674	22/06/2020	244	95061
25/03/2020	3099	28834	09/05/2020	189	76863	23/06/2020	421	95482
26/03/2020	3514	32348	10/05/2020	137	77000	24/06/2020	439	95921
27/03/2020	2502	34850	11/05/2020	673	77673	25/06/2020	413	96334
28/03/2020	1084	35934	12/05/2020	636	78309	26/06/2020	457	96791
29/03/2020	903	36837	13/05/2020	662	78971	27/06/2020	159	96950
30/03/2020	2665	39502	14/05/2020	717	79688	28/06/2020	74	97024
31/03/2020	1942	41444	15/05/2020	425	80113	29/06/2020	251	97275
01/04/2020	1917	43361	16/05/2020	109	80222	30/06/2020	415	97690
02/04/2020	1953	45314	17/05/2020	134	80356	01/07/2020	332	98022
03/04/2020	1898	47212	18/05/2020	517	80873	02/07/2020	325	98347
04/04/2020	954	48166	19/05/2020	580	81453	03/07/2020	406	98753
05/04/2020	582	48748	20/05/2020	631	82084	04/07/2020	168	98921
06/04/2020	1753	50501	21/05/2020	452	82536	05/07/2020	77	98998
07/04/2020	1595	52096	22/05/2020	562	83098	06/07/2020	213	99211
08/04/2020	1611	53707	23/05/2020	168	83266	07/07/2020	372	99583
09/04/2020	1109	54816	24/05/2020	109	83375	08/07/2020	319	99902

## Casos positivos de Covid-19

La Comunidad de Madrid consolida diariamente la serie de casos confirmados, asignando a los casos nuevos notificados la fecha en la que se toma la muestra. Se realiza una actualización diaria de la serie de casos que se adjunta.

Fecha Notificación	Total Diario	Total Acumulado	Fecha Notificación	Total Diario	Total Acumulado	Fecha Notificación	Total Diario	Total Acumulado
09/07/2020	310	100212	23/08/2020	687	150706	07/10/2020	2920	297802
10/07/2020	472	100684	24/08/2020	1468	152174	08/10/2020	2799	300601
11/07/2020	143	100827	25/08/2020	4226	156400	09/10/2020	2978	303579
12/07/2020	84	100911	26/08/2020	3665	160065	10/10/2020	649	304228
13/07/2020	250	101161	27/08/2020	3539	163604	11/10/2020	555	304783
14/07/2020	456	101617	28/08/2020	4722	168326	12/10/2020	540	305323
15/07/2020	383	102000	29/08/2020	1202	169528	13/10/2020	2690	308013
16/07/2020	323	102323	30/08/2020	980	170508	14/10/2020	2822	310835
17/07/2020	512	102835	31/08/2020	1619	172127	15/10/2020	2587	313422
18/07/2020	163	102998	01/09/2020	4230	176357	16/10/2020	2793	316215
19/07/2020	97	103095	02/09/2020	3820	180177	17/10/2020	669	316884
20/07/2020	306	103401	03/09/2020	3776	183953	18/10/2020	507	317391
21/07/2020	494	103895	04/09/2020	5170	189123	19/10/2020	2335	319726
22/07/2020	458	104353	05/09/2020	1675	190798	20/10/2020	2634	322360
23/07/2020	507	104860	06/09/2020	1072	191870	21/10/2020	2458	324818
24/07/2020	784	105644	07/09/2020	1893	193763	22/10/2020	2261	327079
25/07/2020	264	105908	08/09/2020	4933	198696	23/10/2020	2471	329550
26/07/2020	160	106068	09/09/2020	4904	203600	24/10/2020	587	330137
27/07/2020	447	106515	10/09/2020	4652	208252	25/10/2020	522	330659
28/07/2020	849	107364	11/09/2020	6258	214510	26/10/2020	2104	332763
29/07/2020	810	108174	12/09/2020	2065	216575	27/10/2020	2252	335015
30/07/2020	983	109157	13/09/2020	1456	218031	28/10/2020	2028	337043
31/07/2020	1401	110558	14/09/2020	2376	220407	29/10/2020	2053	339096
01/08/2020	416	110974	15/09/2020	5998	226405	30/10/2020	2220	341316
02/08/2020	238	111212	16/09/2020	5536	231941	31/10/2020	540	341856
03/08/2020	724	111936	17/09/2020	5373	237314	01/11/2020	477	342333
04/08/2020	1514	113450	18/09/2020	7231	244545	02/11/2020	557	342890
05/08/2020	1376	114826	19/09/2020	1758	246303	03/11/2020	2109	344999
06/08/2020	1536	116362	20/09/2020	1096	247399	04/11/2020	2044	347043
07/08/2020	2108	118470	21/09/2020	2269	249668	05/11/2020	1822	348865
08/08/2020	632	119102	22/09/2020	5152	254820	06/11/2020	2008	350873
09/08/2020	398	119500	23/09/2020	4726	259546	07/11/2020	551	351424
10/08/2020	923	120423	24/09/2020	4384	263930	08/11/2020	419	351843
11/08/2020	2515	122938	25/09/2020	5415	269345	09/11/2020	999	352842
12/08/2020	2235	125173	26/09/2020	1422	270767	10/11/2020	1737	354579
13/08/2020	2495	127668	27/09/2020	903	271670	11/11/2020	1647	356226
14/08/2020	3357	131025	28/09/2020	1792	273462	12/11/2020	1524	357750
15/08/2020	935	131960	29/09/2020	4220	277682	13/11/2020	1576	359326
16/08/2020	537	132497	30/09/2020	3563	281245	14/11/2020	395	359721
17/08/2020	1311	133808	01/10/2020	3070	284315	15/11/2020	324	360045
18/08/2020	3569	137377	02/10/2020	3782	288097	16/11/2020	1237	361282
19/08/2020	3389	140766	03/10/2020	966	289063	17/11/2020	1366	362648
20/08/2020	3262	144028	04/10/2020	464	289527	18/11/2020	1256	363904
21/08/2020	4660	148688	05/10/2020	2180	291707	19/11/2020	1087	364991
22/08/2020	1331	150019	06/10/2020	3175	294882	20/11/2020	1196	366187

## Casos positivos de Covid-19

La Comunidad de Madrid consolida diariamente la serie de casos confirmados, asignando a los casos nuevos notificados la fecha en la que se toma la muestra. Se realiza una actualización diaria de la serie de casos que se adjunta.

Fecha Notificación	Total Diario	Total Acumulado	Fecha Notificación	Total Diario	Total Acumulado	Fecha Notificación	Total Diario	Total Acumulado
21/11/2020	309	366496	05/01/2021	7339	430019	19/02/2021	1968	590245
22/11/2020	199	366695	06/01/2021	1500	431519	20/02/2021	482	590727
23/11/2020	1008	367703	07/01/2021	4626	436145	21/02/2021	410	591137
24/11/2020	1055	368758	08/01/2021	6291	442436	22/02/2021	1565	592702
25/11/2020	1042	369800	09/01/2021	477	442913	23/02/2021	1888	594590
26/11/2020	958	370758	10/01/2021	517	443430	24/02/2021	1594	596184
27/11/2020	1124	371882	11/01/2021	4431	447861	25/02/2021	1370	597554
28/11/2020	294	372176	12/01/2021	4596	452457	26/02/2021	1618	599172
29/11/2020	173	372349	13/01/2021	5513	457970	27/02/2021	505	599677
30/11/2020	946	373295	14/01/2021	5794	463764	28/02/2021	314	599991
01/12/2020	1102	374397	15/01/2021	6608	470372	01/03/2021	1393	601384
02/12/2020	1117	375514	16/01/2021	1614	471986	02/03/2021	1484	602868
03/12/2020	993	376507	17/01/2021	1228	473214	03/03/2021	1461	604329
04/12/2020	1020	377527	18/01/2021	5819	479033	04/03/2021	1318	605647
05/12/2020	284	377811	19/01/2021	7825	486858	05/03/2021	1575	607222
06/12/2020	253	378064	20/01/2021	6466	493324	06/03/2021	399	607621
07/12/2020	360	378424	21/01/2021	6011	499335	07/03/2021	287	607908
08/12/2020	337	378761	22/01/2021	7279	506614	08/03/2021	1305	609213
09/12/2020	1321	380082	23/01/2021	1685	508299	09/03/2021	1537	610750
10/12/2020	1521	381603	24/01/2021	1133	509432	10/03/2021	1378	612128
11/12/2020	1828	383431	25/01/2021	5640	515072	11/03/2021	1316	613444
12/12/2020	420	383851	26/01/2021	6615	521687	12/03/2021	1634	615078
13/12/2020	311	384162	27/01/2021	5863	527550	13/03/2021	434	615512
14/12/2020	1312	385474	28/01/2021	5465	533015	14/03/2021	305	615817
15/12/2020	1541	387015	29/01/2021	6026	539041	15/03/2021	1364	617181
16/12/2020	1575	388590	30/01/2021	1367	540408	16/03/2021	1631	618812
17/12/2020	1375	389965	31/01/2021	886	541294	17/03/2021	1566	620378
18/12/2020	1533	391498	01/02/2021	4195	545489	18/03/2021	1818	622196
19/12/2020	445	391943	02/02/2021	5044	550533	19/03/2021	450	622646
20/12/2020	353	392296	03/02/2021	4327	554860	20/03/2021	510	623156
21/12/2020	1495	393791	04/02/2021	3848	558708	21/03/2021	386	623542
22/12/2020	1656	395447	05/02/2021	4353	563061	22/03/2021	1653	625195
23/12/2020	2830	398277	06/02/2021	946	564007	23/03/2021	2014	627209
24/12/2020	940	399217	07/02/2021	519	564526	24/03/2021	1877	629086
25/12/2020	488	399705	08/02/2021	2909	567435	25/03/2021	1875	630961
26/12/2020	857	400562	09/02/2021	3439	570874	26/03/2021	2098	633059
27/12/2020	786	401348	10/02/2021	2881	573755	27/03/2021	649	633708
28/12/2020	3274	404622	11/02/2021	2413	576168	28/03/2021	461	634169
29/12/2020	4128	408750	12/02/2021	2776	578944	29/03/2021	1859	636028
30/12/2020	4810	413560	13/02/2021	614	579558	30/03/2021	2210	638238
31/12/2020	1341	414901	14/02/2021	404	579962	31/03/2021	2664	640902
01/01/2021	710	415611	15/02/2021	2124	582086	01/04/2021	729	641631
02/01/2021	1277	416888	16/02/2021	2334	584420	02/04/2021	693	642324
03/01/2021	1102	417990	17/02/2021	2008	586428	03/04/2021	899	643223
04/01/2021	4690	422680	18/02/2021	1849	588277	04/04/2021	670	643893

## Casos positivos de Covid-19

La Comunidad de Madrid consolida diariamente la serie de casos confirmados, asignando a los casos nuevos notificados la fecha en la que se toma la muestra. Se realiza una actualización diaria de la serie de casos que se adjunta.

Fecha Notificación	Total Diario	Total Acumulado
05/04/2021	2536	646429
06/04/2021	2922	649351
07/04/2021	2671	652022
08/04/2021	2427	654449
09/04/2021	2825	657274
10/04/2021	691	657965
11/04/2021	609	658574
12/04/2021	2216	660790
13/04/2021	2695	663485
14/04/2021	2523	666008
15/04/2021	2371	668379
16/04/2021	2773	671152
17/04/2021	847	671999
18/04/2021	621	672620
19/04/2021	2366	674986
20/04/2021	2743	677729
21/04/2021	2421	680150
22/04/2021	2369	682519
23/04/2021	2744	685263
24/04/2021	657	685920
25/04/2021	494	686414
26/04/2021	2144	688558
27/04/2021	2485	691043
28/04/2021	2224	693267
29/04/2021	2037	695304
30/04/2021	2254	697558
01/05/2021	471	698029
02/05/2021	409	698438
03/05/2021	450	698888
04/05/2021	1350	700238



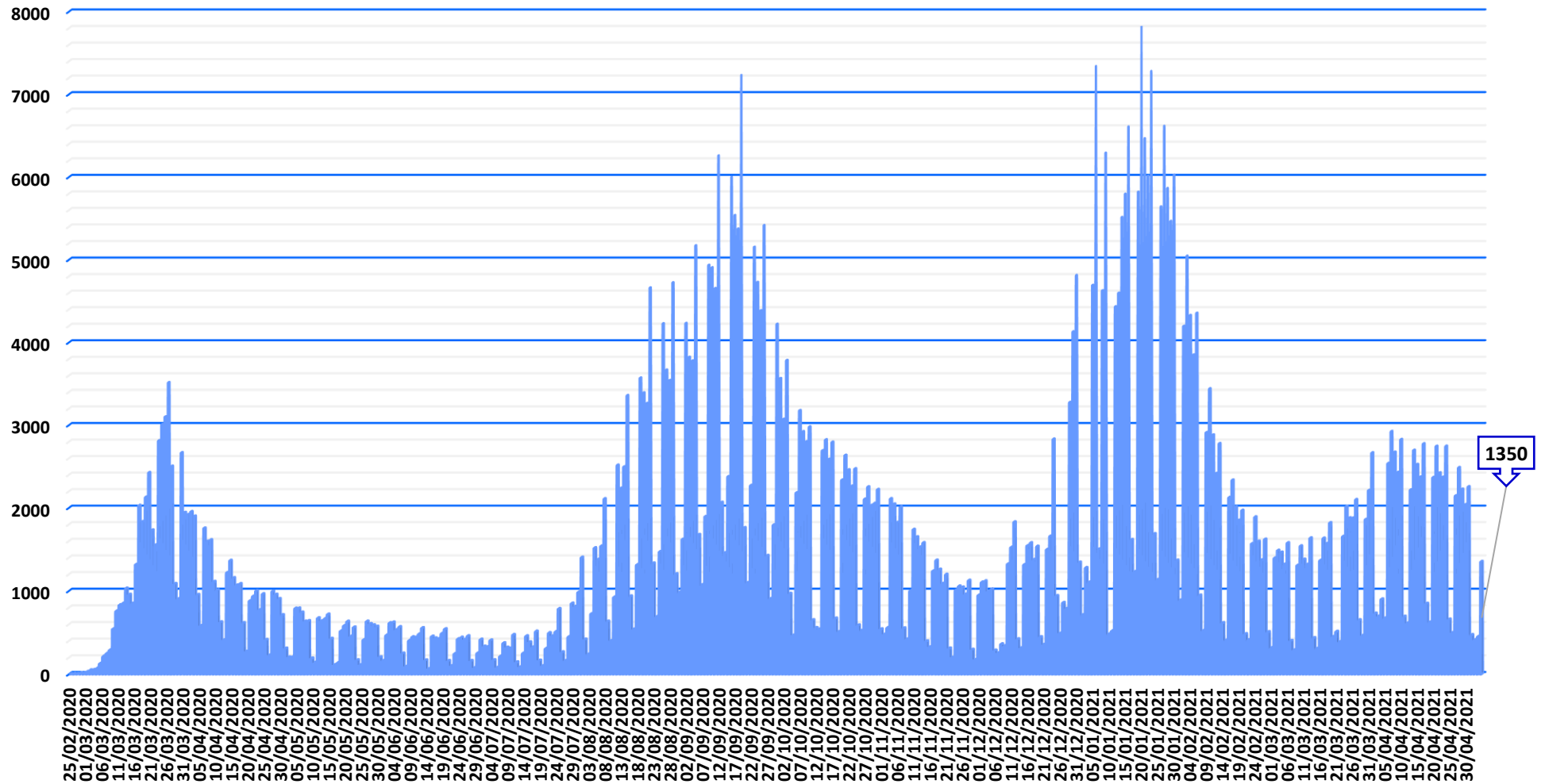
Comunidad  
de Madrid

CONSEJERÍA DE SANIDAD



SaludMadrid

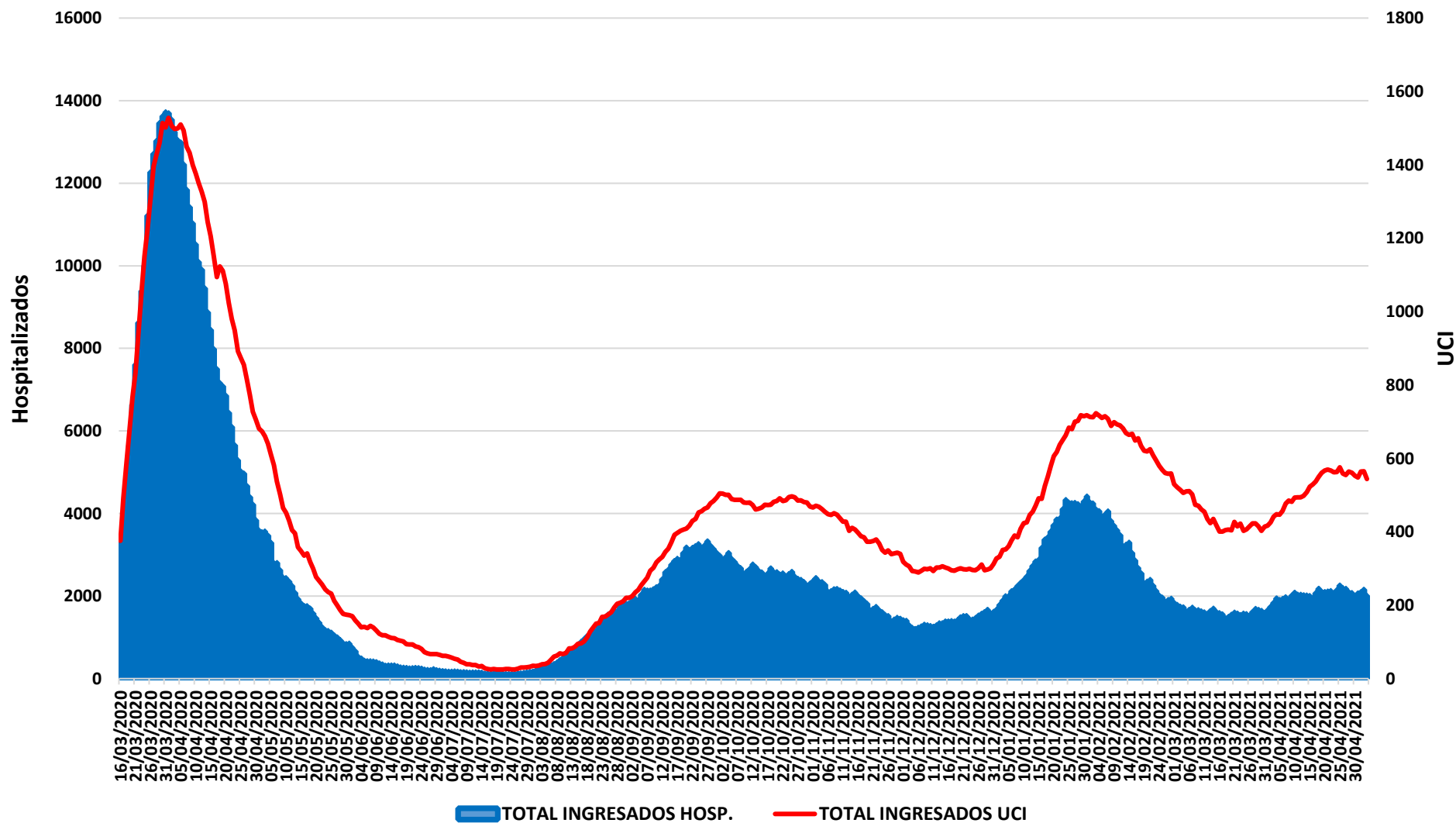
## Evolución casos positivos de Covid-19



Fuente: Dirección General de Salud Pública.



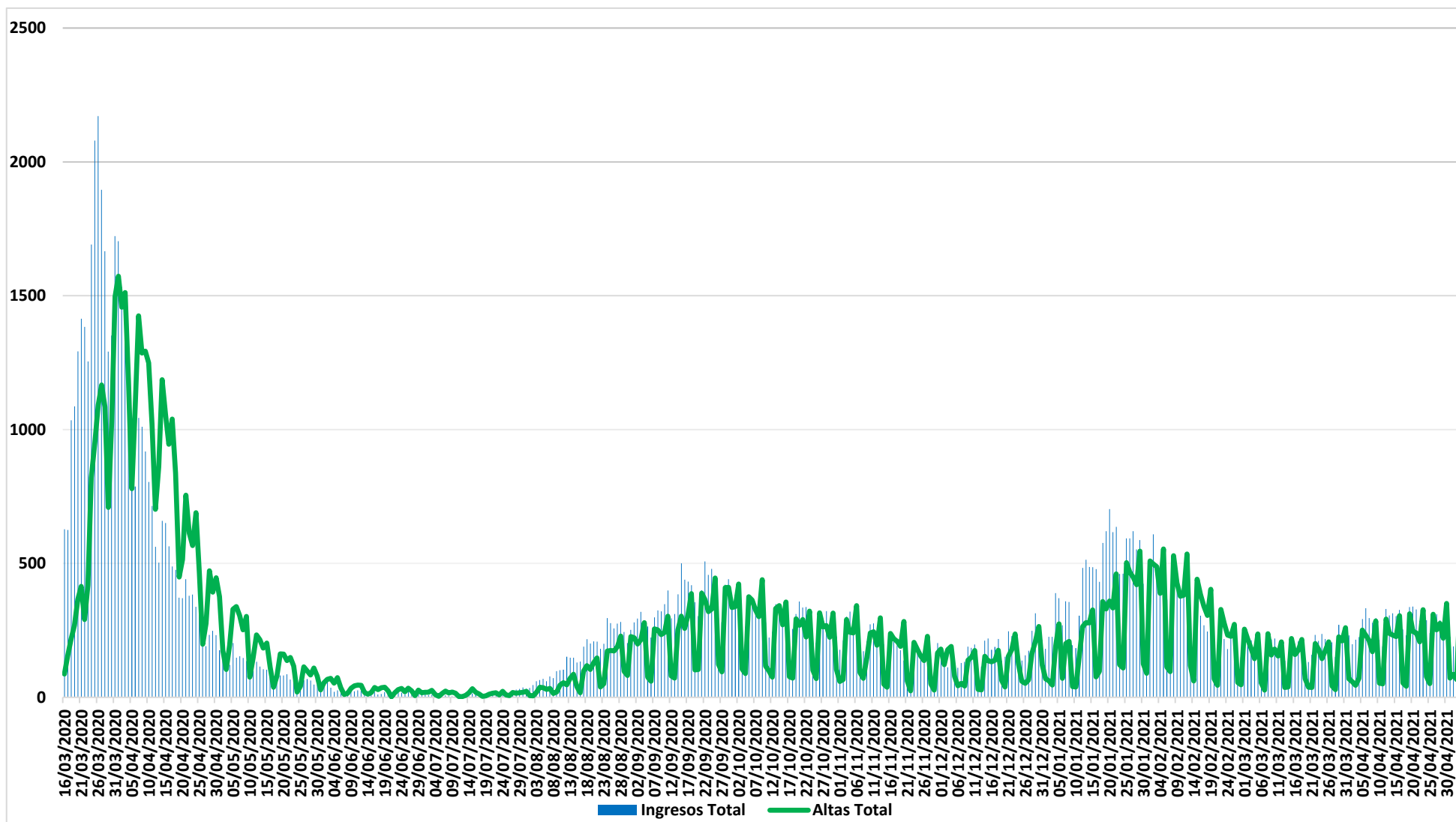
## Evolución casos hospitalizados y UCI







## Evolución ingresos y altas





Comunidad  
de Madrid

CONSEJERÍA DE SANIDAD

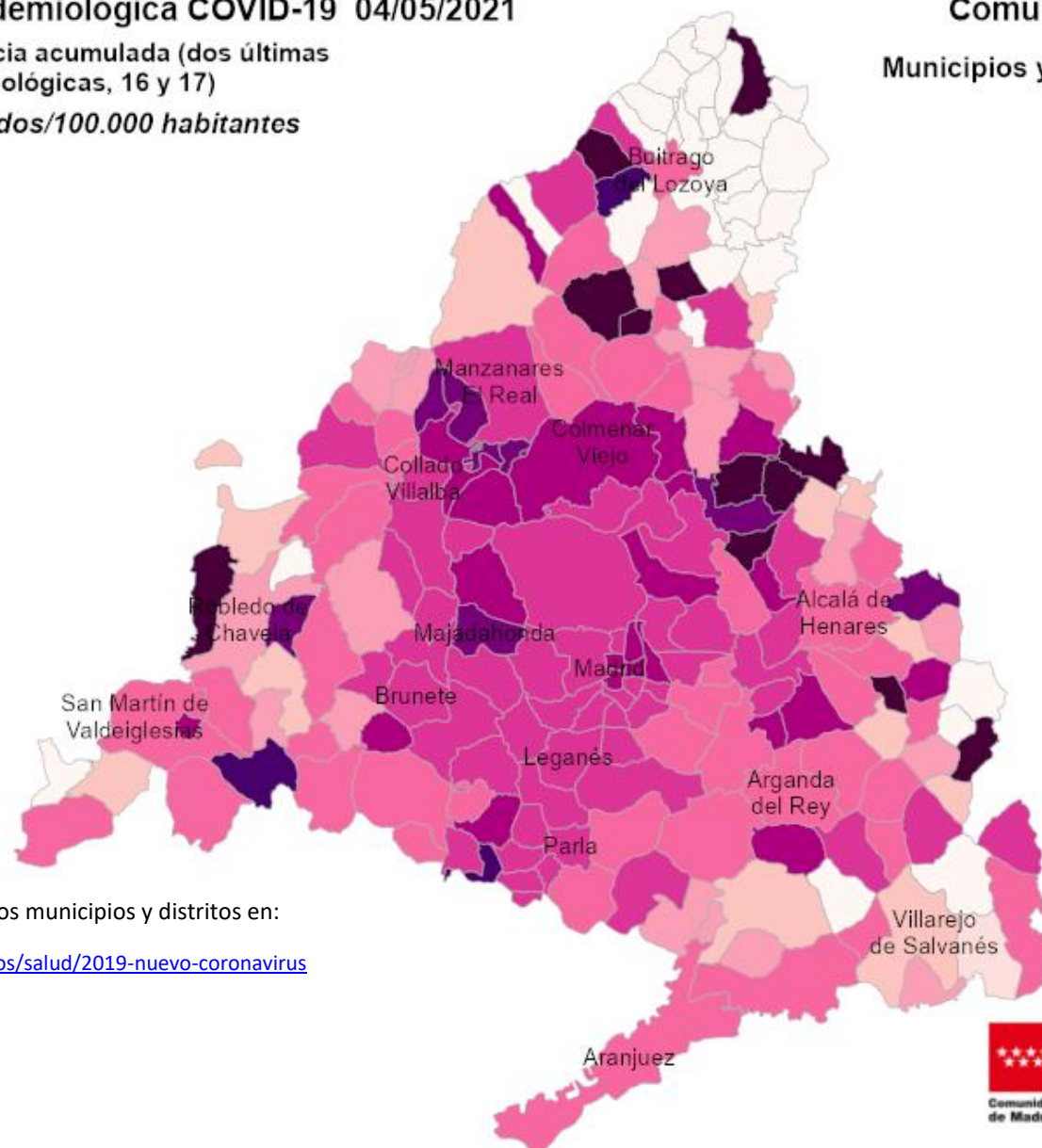


SaludMadrid

## Situación epidemiológica COVID-19 04/05/2021

Tasas de incidencia acumulada (dos últimas semanas epidemiológicas, 16 y 17)

*Casos confirmados/100.000 habitantes*



Consulta toda la información sobre los municipios y distritos en:

<https://www.comunidad.madrid/servicios/salud/2019-nuevo-coronavirus>

10 Km

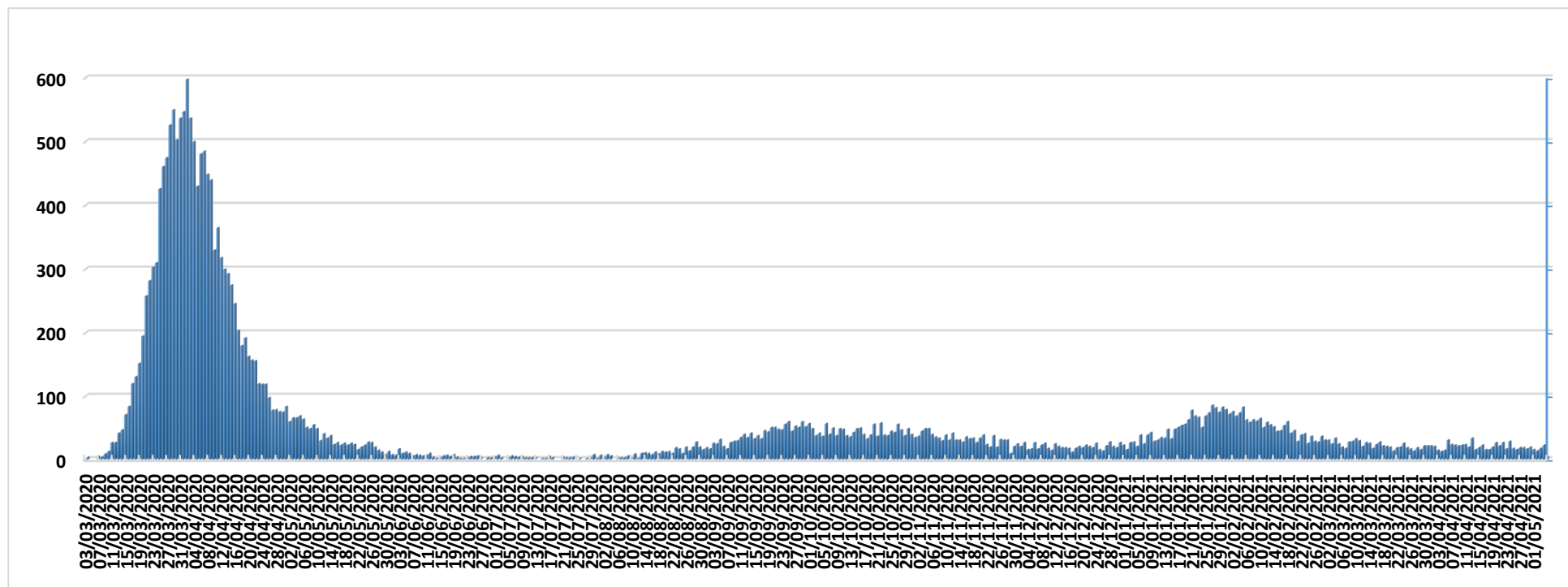


Dirección General de Salud Pública  
CONSEJERÍA DE SANIDAD

Fuente: Red de Vigilancia Epidemiológica de la Comunidad de Madrid, Dirección General de Salud Pública, Consejería de Sanidad, Comunidad de Madrid



## Evolución fallecidos



Datos Sanidad Mortuoria *	
Hospitales	17.418
Domicilios	1.355
Centros sociosanitarios	5.066
Otros lugares	30
<b>Total</b>	<b>23.869</b>

\*Fallecidos con sospecha o con confirmación de Covid-19 según certificado de defunción.



## Fallecidos según edad y sexo

Edad	Mujeres	Hombres	Total
0-9	2	8	10
10-19	3	1	4
20-29	6	10	16
30-39	23	27	50
40-49	63	135	198
50-59	233	523	756
60-69	557	1.385	1.942
70-79	1.594	3.114	4.708
80-89	4.198	5.007	9.205
90>	4.124	2.570	6.694
Edad no confirmada*	134	152	286
<b>Total general</b>	<b>10.937</b>	<b>12.932</b>	<b>23.869</b>

\*Sin fecha de nacimiento en el certificado de defunción

