

TAREA 4_UF1

Ejercicio 1:

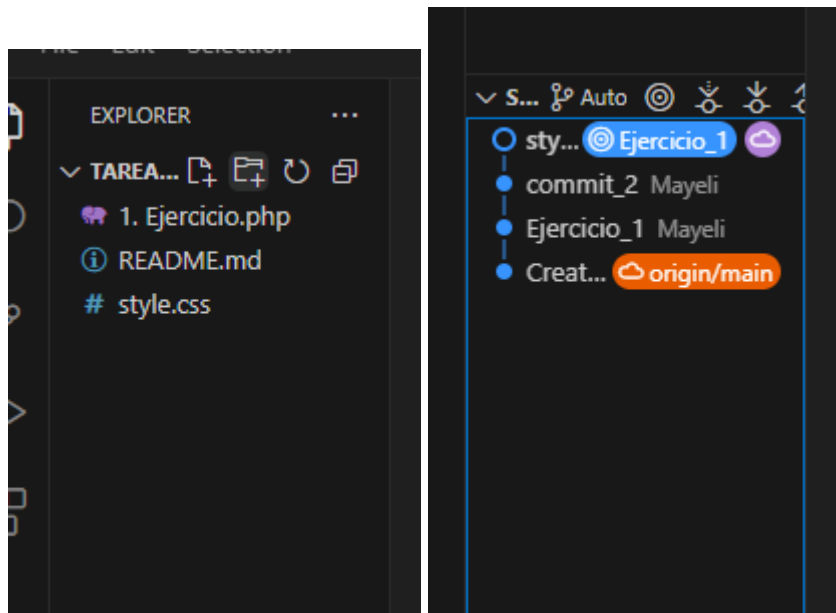


The screenshot shows a web browser with the following tabs: 'M2 UF1 TAREA 4 GIT', '10092005/Tarea4_UF1', 'Ejercicio_1', and 'Documento sin título'. The address bar shows the URL '127.0.0.1/Trabajos/Tarea%20Semanal/Tarea4_Mayeli_UF1/Tarea4_UF1/1.%20Ejercicio.php?nombr'. The main content area has a yellow background and a large title 'Formulario'. Below the title are three input fields: 'Nombre:' with the value 'Mayeli', 'Apellido:' with the value 'Carhuaricra', and 'Dirección:' with the value 'Lucano 58'. There is a button labeled 'Enviar'. Below the form, the submitted data is displayed: 'Nombre: Mayeli', 'Apellido: Carhuaricra', and 'Dirección: Lucano 58'.

Nombre: Mayeli

Apellido: Carhuaricra

Dirección: Lucano 58



Ejercicio 2:



The screenshot shows a web browser with four tabs: 'M2 UF1 TAREA 4 GIT', '10092005/Tarea4_UF', 'Ejercicio_2', and 'Documento sin título'. The address bar shows the URL '127.0.0.1/Trabajos/Tarea%20Semanal/Tarea4_Mayeli_UF1/Tarea4_UF1/?nombre=Mayeli&apellido=Carhuaricra'. The main content area has a light blue background with the title 'Formulario' in a large, bold, black serif font. Below the title are three labels with corresponding input fields: 'Nombre:' with 'Mayeli', 'Apellido:' with 'Carhuaricra', and 'Dirección:' with 'Lucano 58'. A 'Enviar' button is centered below the fields. To the left of the button, the form data is displayed: 'Nombre: Mayeli', 'Apellido: Carhuaricra', and 'Dirección: Lucano 58'.

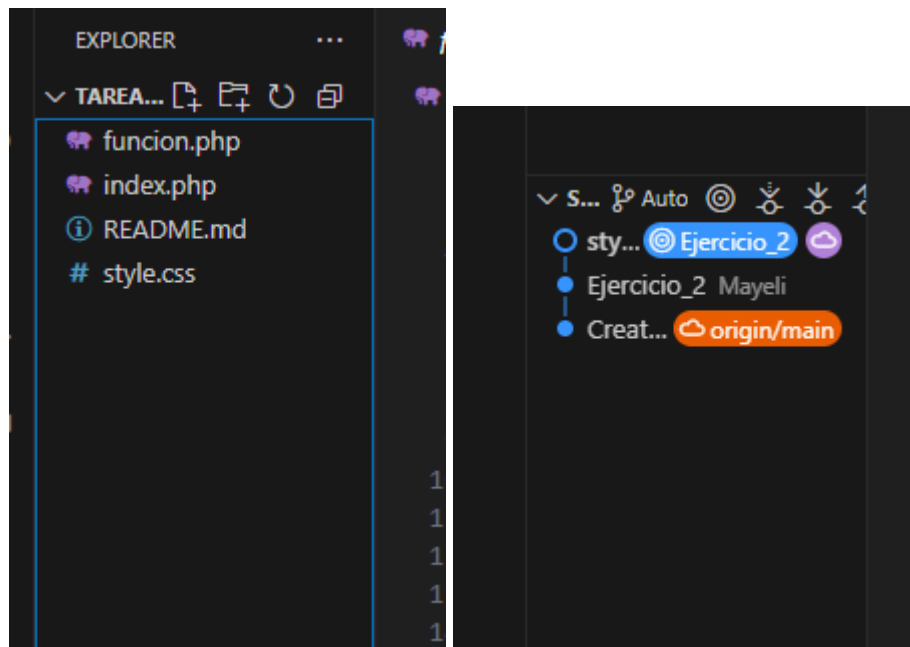
Formulario

Nombre:

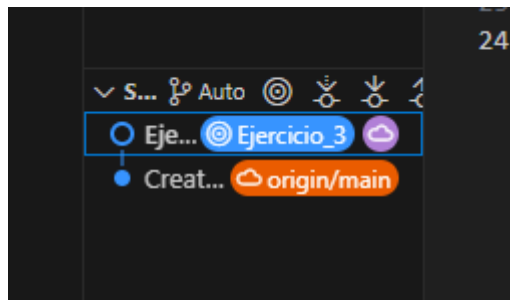
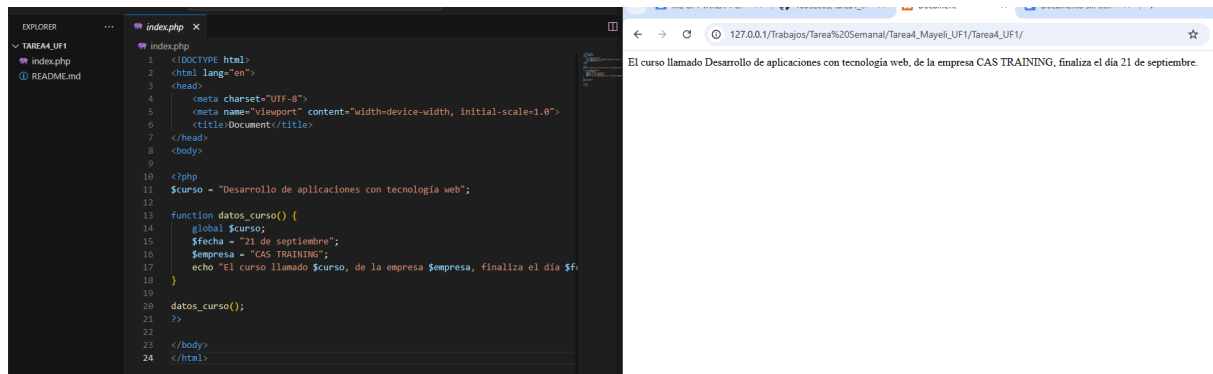
Apellido:

Dirección:

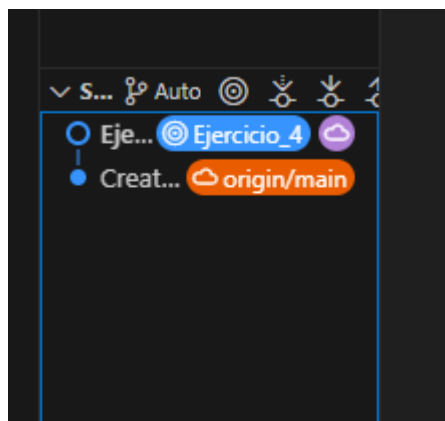
Nombre: Mayeli
Apellido: Carhuaricra
Dirección: Lucano 58




Ejercicio 3:



Ejercicio 4:

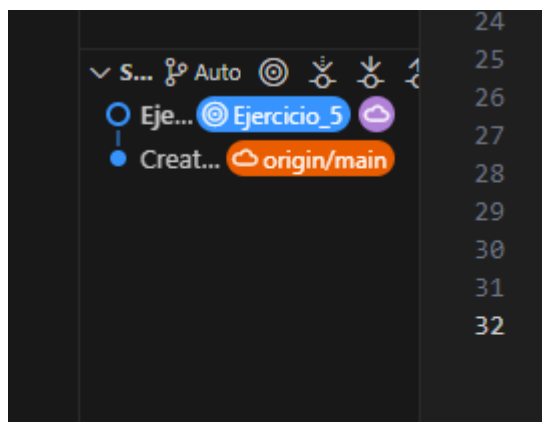


Ejercicio 5:



The screenshot shows a web browser on the right and a code editor on the left. The browser displays the output of the PHP script: "El viaje te sale gratis. Disfrutalo!!" and "Precio del viaje: 0€". The code editor shows the following PHP code:

```
1 <!DOCTYPE html>
2 <html lang="en">
3 <head>
4   <meta charset="UTF-8">
5   <meta name="viewport" content="width=device-width, initial-scale=1.0">
6   <title>Document</title>
7 </head>
8 <body>
9
10 <?php
11   function calcular ($edad , $fecha) {
12     $precio = 600;
13     $hoy = date('y-m-d');
14
15     if ($fecha == $hoy) {
16       if ($edad > 50) {
17         $precio = $precio / 2;
18         echo "El viaje te sale a mitad de precio. Disfrutalo!! <br>";
19       } elseif ($edad < 15) {
20         $precio = 0;
21         echo "El viaje te sale gratis. Disfrutalo!! <br>";
22       }
23     }
24
25     return $precio;
26   }
27
28   echo "Precio del viaje: " . calcular(14 , date('y-m-d')) . "€" ;
29 >?>
30
31 </body>
32 </html>
```



Ejercicio 6:

127.0.0.1/Trabajos/Tarea%20Semanal/Tarea4_Mayeli_UF1/Tarea4_UF1/

☆

Viaje a Las Islas Canarias

Verifica si obtienes algun descuento

OJO: Solo por hoy descuentos

Edad:

Fecha:

Calcular

El viaje te sale a mitad de precio!
Precio del viaje: 300€

