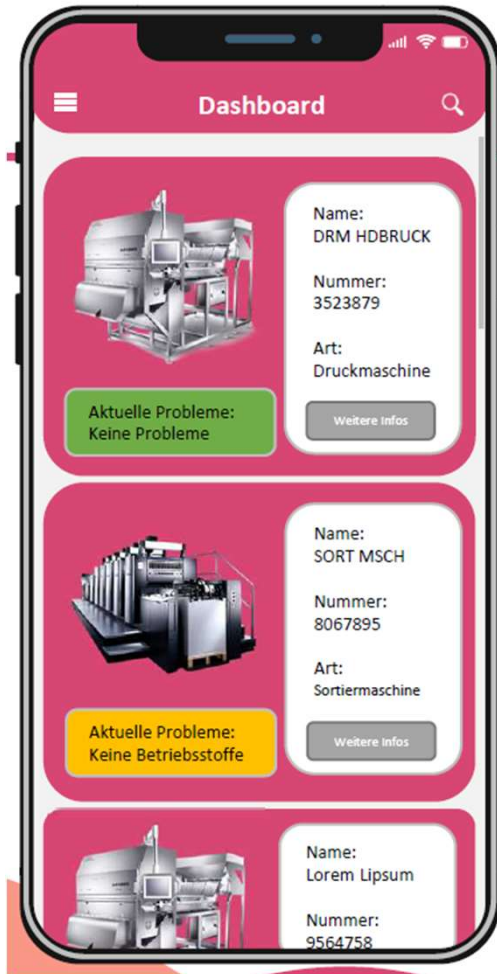


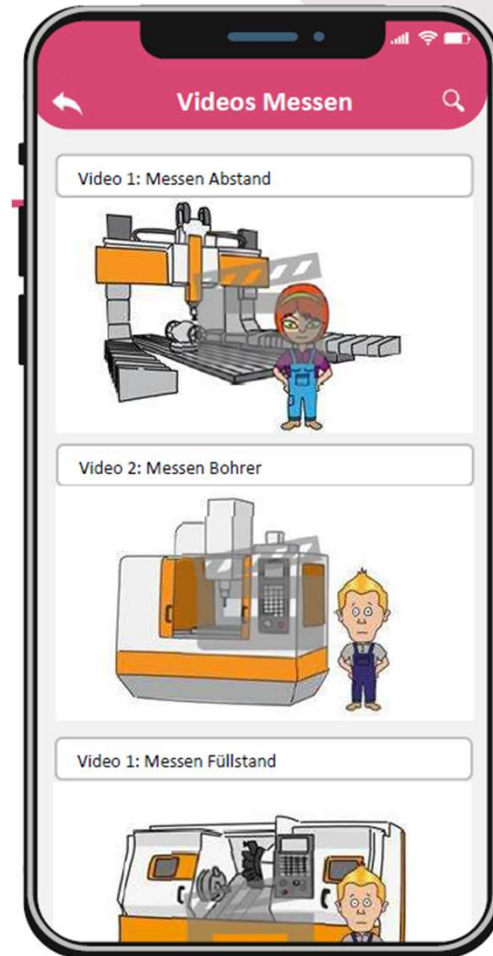
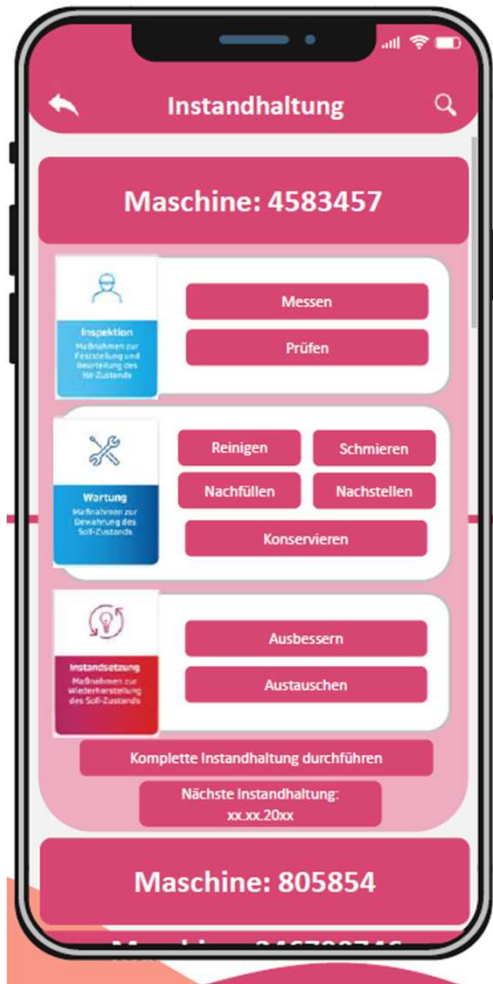
Höchster
Navigationspunkt



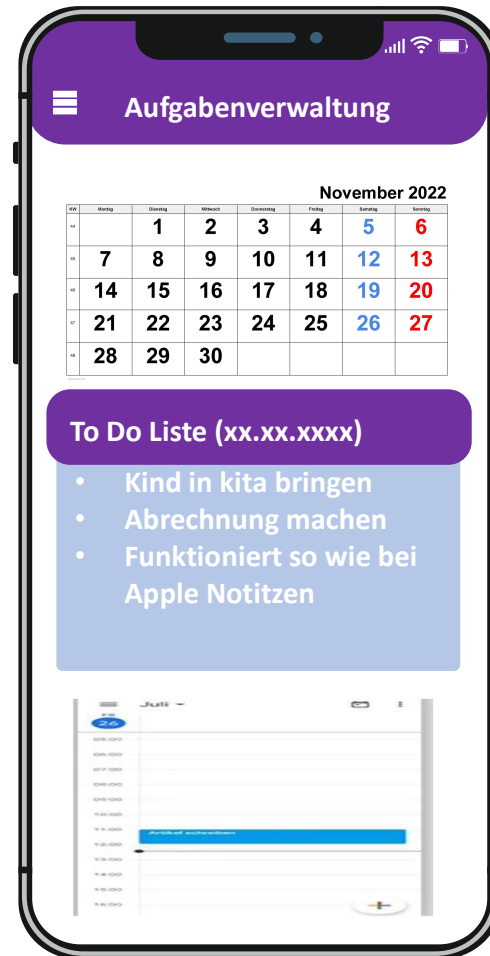
Übersicht



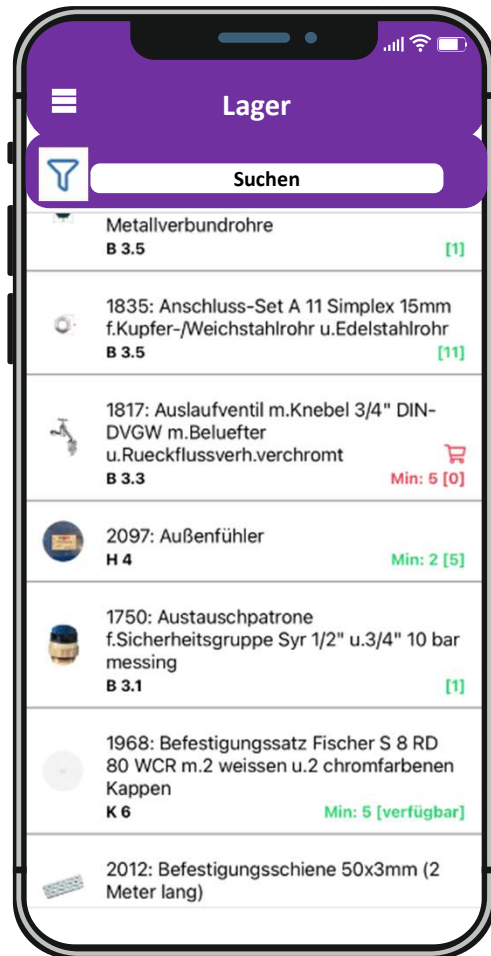
Übersicht



Übersicht



Übersicht




Übersicht

(Knopf um
Störung zu
Dokumentieren)

Störungen nur
für die
bestimmte
Maschine (nicht
alle anzeigen)



Wenn störung
behoben wurde
auf den knopf
drücken, danach
kommt man
automatisch
zurück zu
Maschinenansic
ht (Feld: Aktuelle
Probleme wird
resettet)



Dashboard

- Weiter Infos -> Maschinen
 - Dort direkt die Maschine Aufrufen, bei der auf weitere Infos geklickt wurde
- jan sucks



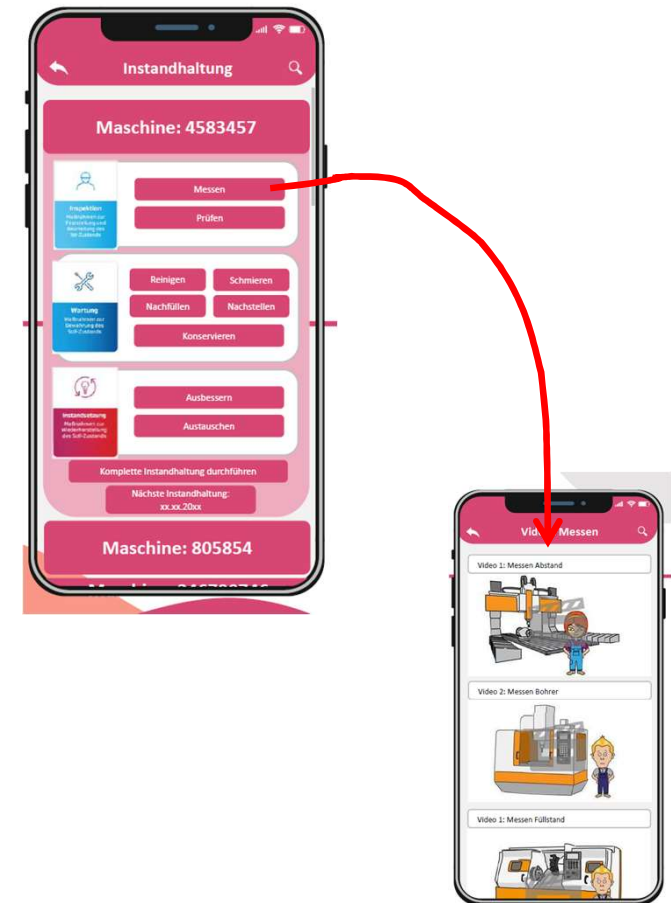
Menü

- Wenn man Menü öffnet kann man auf die Funktionen klicken, beim klicken kommt man dann auf die jeweilige Ansicht
- Die suchleiste oben rechts kann erstmal vernachlässigt werden



Instandhaltung

- Im tab Instandhaltung kann man die verschiedenen Maschinen anklicken dann kommt diese ansicht ->
- Beim draufklicken auf einen Butten bsp. Messen, kommen wir dann in eine seperate anzeige in der Videos/Bilder mit Erklärungen, die den Prozess erklären(anleitung)
 - Muss noch mit bibabutzemann geklärt werden
- (Beim klicken auf ganz durchführen, ???) wie umsetzen?



Maschinen

- Alle Maschinen werden angezeigt, man kann auf eine bestimmte klicken dann kommt das ->
- Überlegung: Wenn es eine Kamera gibt, kann ein Barcode an der Maschine abgescannt werden und dann kommt man direkt auf die Ansicht der Maschine ->
- Instandhaltung durchführen -> Menü Instandhaltung (direkt auf richtige Maschine)
- Störung/Reparatur -> Störungsbeseitigung
- Ersatzteile -> Lager mit Filter nach direkten Ersatzteilen für die Maschine

Kamera Feature
anstatt Suchfunktion



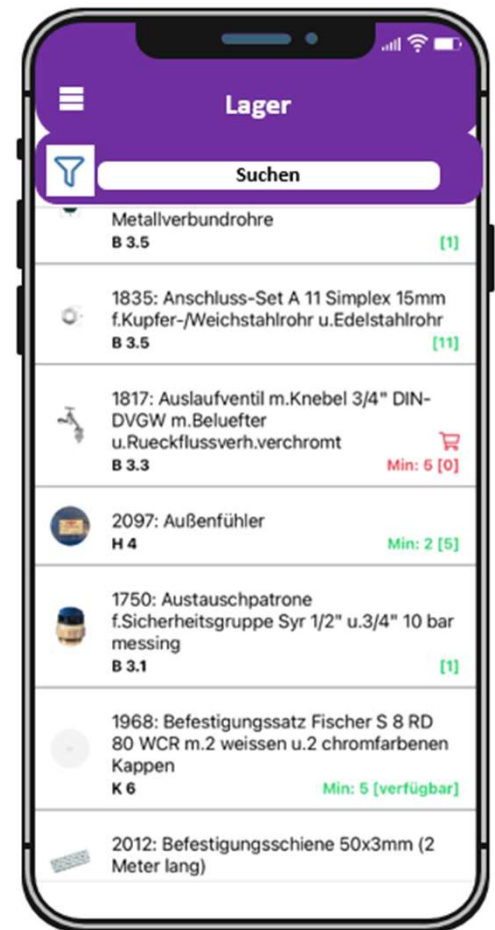
Aufgabenverwaltung

- Wenn man auf Tag drückt öffnet sich die To-Do Liste für den Tag
- Punkte kann man selbst ein und austragen
- Unten Terminplaner (Implementierung möglich?)



Lagererrrr

- Filter direkt an, wenn button bei Maschinen betätigt (siehe Folie 10)
- Wenn man über menü ins lager kommt ist kein Filter an, jedoch könnte man auch filtern
- Oben links filterbutton, nach was genau gefiltert wird steht noch offen (nach Maschinen filtern sollte möglich sein)



Profil(Personalisierung)

- Oben rechts kann Profil gewechselt werden
- PB = Bild von Person
- Informationen unten stehen noch nicht fest
- Ideen wegen Rollen:
 - 3 verschiedene Kategorien z.B.
 - Berechtigungsstufe 1-3
 - 1: Nur Leserecht kann keine Buttons klicken nur anschauen
 - 2: Kann Button drücken, also der normale Benutzer
 - 3: Hat Admin rechte und kann alles machen



Separate Notizen (oder Ideen)

- An den Maschinen Barcode, danach kommt man auf die Funktion Maschinen und die eingescannte Maschine öffnet sich (anstatt von Suchfunktion)
- Formulierungen können sich im Laufe der Zeit ändern!
- Anstatt der Suchfunktion ein Barcodescanner um Maschinen zu scannen
- Vllt. bei Maschinen noch extra Feature bei aktuellen Problemen
- Info: Das Handy mit „anderes“ ist da, falls wir noch eine separate App Seite programmieren müssen, also kannst du die ignorieren