



行政院主計總處

普抽查統計結果表 編製作業系統

使用者手冊操作流程

日期：105/12/13



金諄資訊股份有限公司



簡報大綱

1

系統架構

2

作業流程

3

系統安裝說明

4

功能畫面簡易說明

系統架構

105ResultsTable


AP SERVER (VM)

172.16.250.240

16GB RAM

100+100GB HD

Windows Server 2012 R2



排程備份

CensusDB

DB SERVER (實體)

172.16.250.171

32GB RAM

100+732GB HD

SQL Server 2012 R2



105Agriculture

AP SERVER (VM)

172.16.250.29


16GB RAM

200GB HD

Windows Server 2012 R2

IIS 7.0

.NET Framework 4.0(含以上)



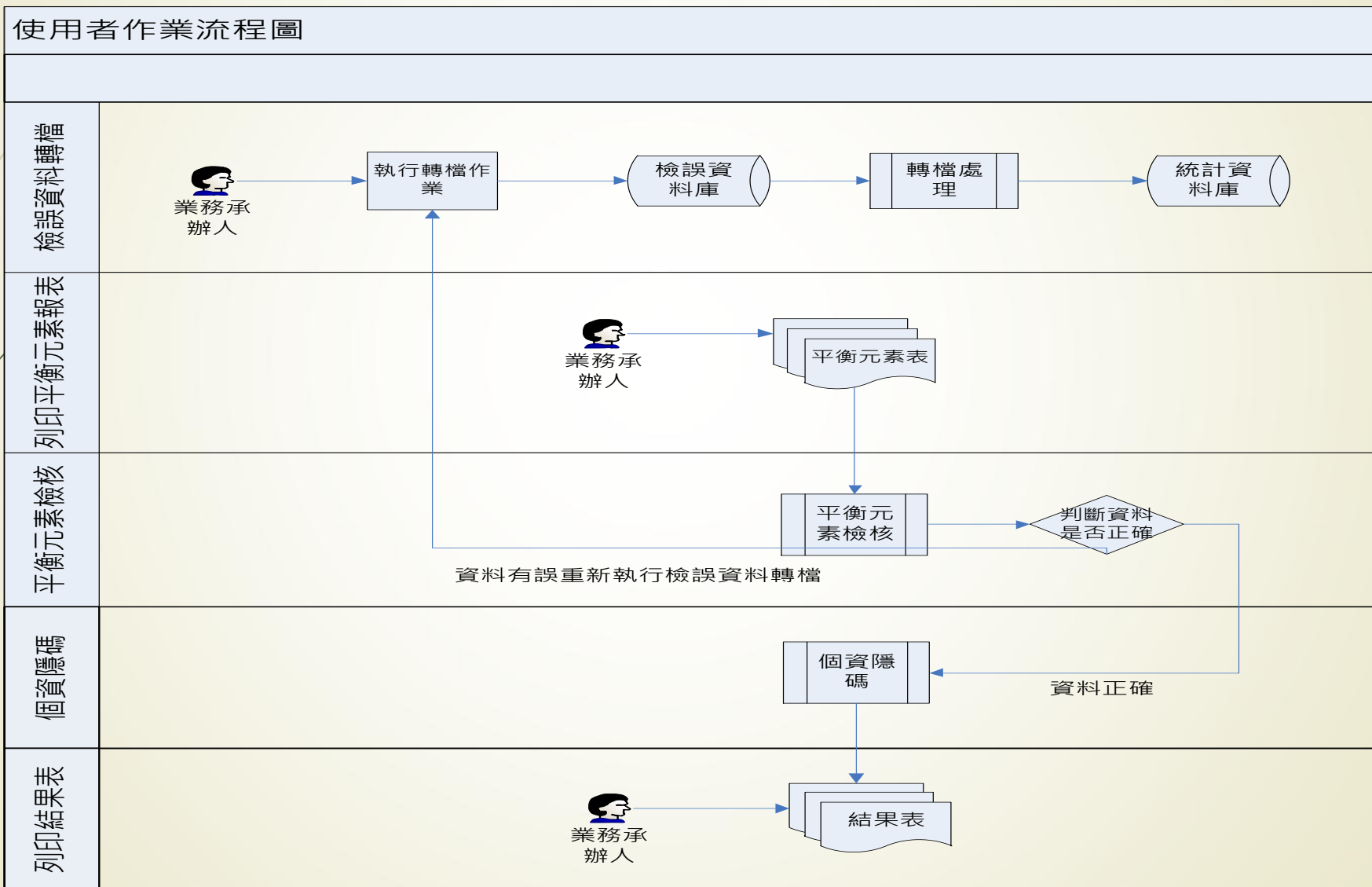
用戶端

Windows 7(含以上)

MS OFFICES EXCEL



作業流程





系統環境及安裝說明

一、電腦環境需求

項 目	規 格
作業系統	Windows XP SP3、Windows 7、Windows 8
應用軟體	Microsoft Excel 2003(含)以上版本
網頁環境	.NET Framework 4.0(含)以上版本

二、安裝.NET Framework

Windows XP Services Pack3、Windows 7及Windows 8作業系統，本身已內建 .NET Framework 4.0以上版本，若電腦無此環境，請手動至微軟網站進行下載並安裝。

<https://www.microsoft.com/zh-tw/download/details.aspx?id=17718>

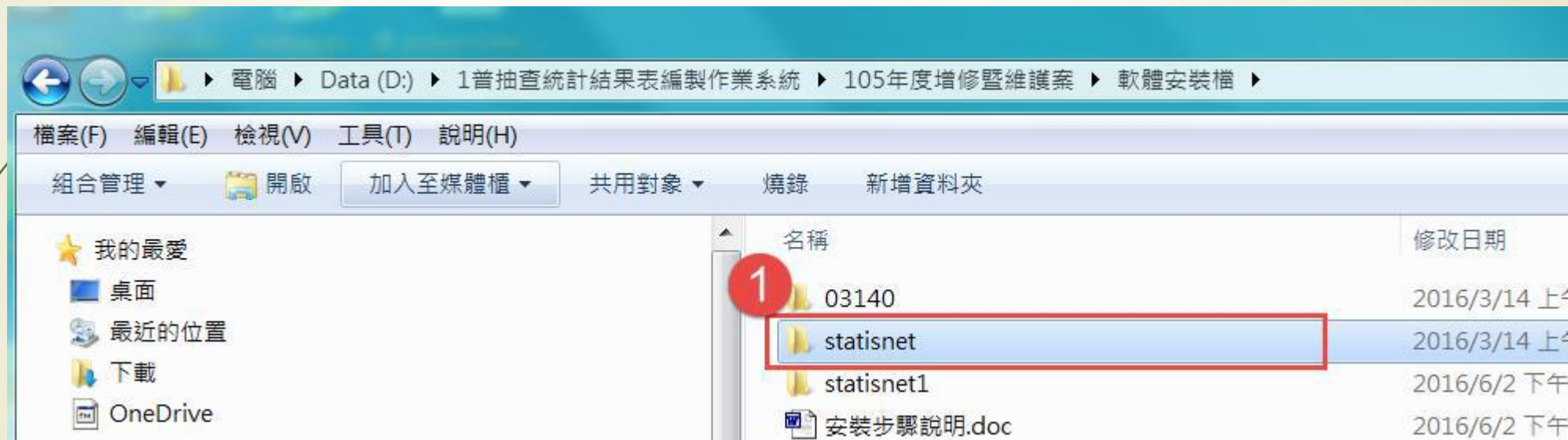


三、系統安裝

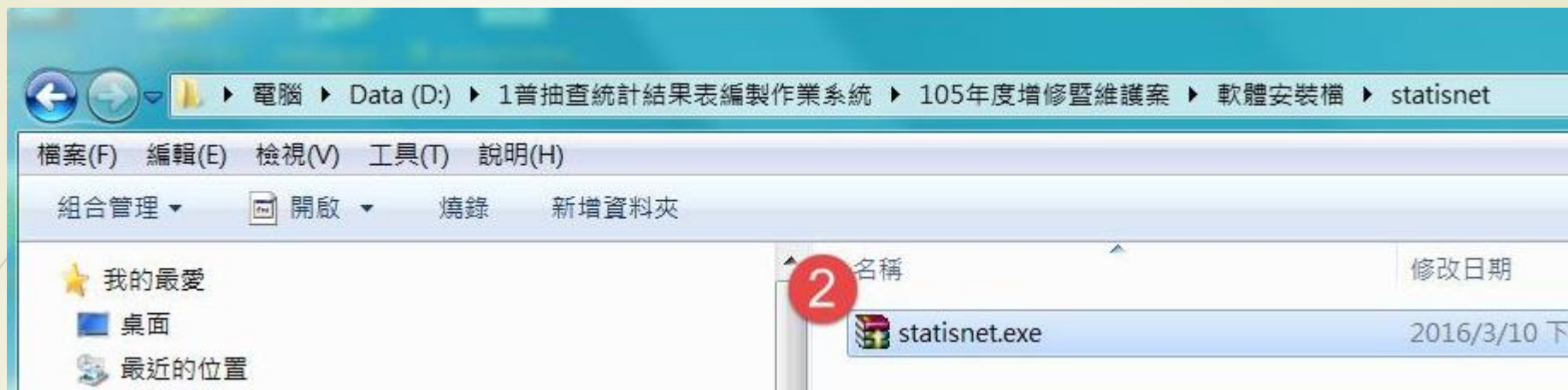
請至下列位置下載安裝檔：

\\172.16.250.29\1 普抽查統計結果表編製作業系統\105年度增修暨維護案\軟體安裝檔

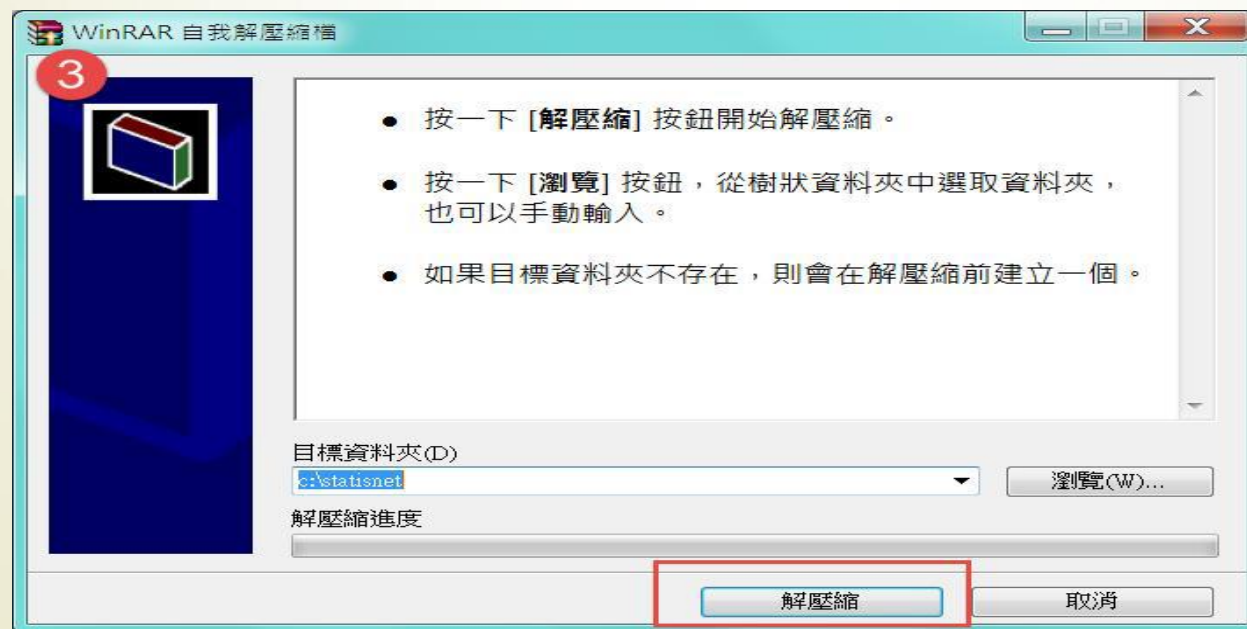
1.點選statisnet資料夾




2.點選statisnet.exe



3.按下解壓縮



4.至桌面確認系統捷徑是否產生



請注意：EXE檔案提供給各使用者，需先將原先的捷徑及目錄刪除，避免之後搞錯登入位置



功能畫面簡易說明

欄位定義維護

複分類代碼

檢誤資料轉入作業

列印平衡元素報表

平衡元素檢核作業

個資隱碼作業

列印結果表

以下說明為簡易功能說明，詳細操作請參考使用者操作手冊

欄位定義功能說明

欄位定義資料維護[SD8220M]

表列查詢 詳細資料 進階屬性

查詢 新增 修改 刪除 報表 結束

欄位代碼 中文名稱 性質 類別 業務別 定義條件

欄位代碼	類別	中文名稱
203210010	從事農牧業之農牧戶家數一按可耕作地所有權屬...	從事農牧業之農牧戶家數一按可耕作地所有權屬...
203210011	從事農牧業之農牧戶家數一按可耕作地所有權屬...	從事農牧業之農牧戶家數一按可耕作地所有權屬...
203210012	從事農牧業之農牧戶家數一按可耕作地所有權屬...	從事農牧業之農牧戶家數一按可耕作地所有權屬...

操作步驟：

- 1.於『類別』區選取欲編輯之項目。
- 2.再針對要執行之動作，點選上方按鈕。
- 3.挑選之統計項目或複分類項目按下【新增】、【修改】鈕，皆進入『詳細資料』頁面進行編輯。
- 4.依照畫面欄位輸入，按【修改】鈕即儲存。

欄位定義資料維護[SD8220M]

表列查詢 詳細資料 進階屬性

修改 前一筆 下一筆 複製 清空 回查詢

欄位代碼 203210010 業務別 1-農牧戶 密等 0-一般 性質 2-靜態

中文名稱 從事農牧業之農牧戶家數一按可耕作地所有權屬及地區分

英文名稱

複分類1 319011000-可耕地所有權屬別(T002)

複分類2

複分類3

複分類4 320011000-地區別(T001)

複分類5

中文單位 家

英文單位

檢核年月 0 至 0

有效年月 10400 至 10400

欄位格式

小數點 0

☒ 累計年
☐ 學年度累計
☐ 會計年度累計
☐ 不累計複分類
☐ 累計以SQL處理
☐ 累計月
☐ 強制累計
☐ 不提供網頁查詢

複分類代碼說明

複分類資料維護[SD6000M]

表列查詢 1 代碼定義

查詢 修改 展開結構 報表 結束

複分類代碼 複分類名稱

2

	複分類代碼	複分類名稱	業務別	說明
1	310011000	專兼業別(A004)	1-農牧戶	
2	310021000	按農牧業工作指揮者性別及年齡分(A009)	1-農牧戶	
3	310031000	按農牧業工作指揮者性別及教育程度分(...)	1-農牧戶	

複分類資料維護[SD6000M]

表列查詢 代碼定義

複分類代碼 310011000 複分類名稱 專兼業別(A004) 業務別 1-農牧戶

代碼定義 結構清單 2 定義

查詢 儲存 代碼 代碼名稱

1

	代碼	代碼名稱	英文名稱	累計公式	累計順序	顯示類別	對應代碼	說明
1	0	總計	Grand Total	1-2	0	0		
2	1	專業農牧戶	Full-time Farm ...	11-12	0	0		
3	2	兼業農牧戶	Aged Farm Hou...	21-22	0	0		

增加列 20

回查詢

操作步驟：

1. 點選欲編輯之複分類項目，按【修改】鈕進入代碼內容編輯頁面。
2. 針對要新增或修改之複分類代碼，於欄位位置直接修改即可，修改完成按【儲存】鈕即儲存完成。
3. 若要新增列數可於右側『增加列』欄位輸入欲增加之列數，再按下該按鈕即可增加列數。
4. 離開代碼編輯畫面，按【回查詢】鈕，即回至前一畫面。

檢誤資料轉入資料庫作業功能說明

初級資料轉入資料庫作業[sd2100t]

查詢及表列 詳細資料

1 查詢 2 新增 3 修改 4 刪除 5 轉媒體 6 轉資料 7 轉檔 8 結束

統計期 10400 至 0 刊物別 業務別 功能代號 清除暫存檔

功能名稱

刊物別	功能代號	功能名稱	業務別	說明
1-初步綜合...	10000	農牧戶	1-農牧戶	A區
1-初步綜合...	10101	從事農牧業之農牧戶家數-按可耕作地所有權屬分	1-農牧戶	
1-初步綜合...	10102	從事農牧業之農牧戶家數-按可耕作地規模分	1-農牧戶	
1-初步綜合...	10103	從事農牧業之農牧戶家數-按農牧業生產類型分	1-農牧戶	
1-初步綜合...	10104	從事農牧業之農牧戶家數-按專兼業分	1-農牧戶	B區
1-初步綜合...	10105	從事農牧業之農牧戶家數-按主要經營種類分	1-農牧戶	
1-初步綜合...	10106	從事農牧業之農牧戶家數-按經營加工、休閒分	1-農牧戶	
1-初步綜合...	10107	從事農牧業之農牧戶家數-按自家初級農畜產品生產銷售	1-農牧戶	
1-初步綜合...	10120	從事農牧業之農牧戶家數-按經營農業加工、休閒以外之...	1-農牧戶	
1-初步綜合...	10121	農牧戶八大類作物種植家數(總數)	1-農牧戶	
1-初步綜合...	10122	農牧戶八大類作物種植家數	1-農牧戶	

操作步驟：

- 1.輸入欲轉入檢誤資料之年月。
- 2.先選擇A區主檔項目(此項目是將檢誤資料代碼經過轉檔功能轉換統計資料代碼)。
- 3.按下【轉資料】鈕，將檢誤資料先轉入系統工作檔。
- 4.再選擇B區報表項目(此動作是將已轉換代碼之工作檔資料轉至各報表中)。
- 5.再按下【轉資料】鈕，將工作檔資料轉入資料庫。

資料查詢完成

Help 主計總處(業)

列印平衡元素報表說明

統計報表列印功能[sd4000]

1. 輸出 XLS 3. 結束

統計期 至 10400 報表名稱

刊物別 11-平衡元素(初報) 業務別

2. 刊物別 表號 報表名稱

1	11-平衡元...	10101	從事農牧業之農牧戶家數按可耕作地所
2	11-平衡元...	10102	從事農牧業之農牧戶家數按可耕作地規
3	11-平衡元...	10103	從事農牧業之農牧戶家數按農牧業生產類型分

年

操作步驟：

- 1.輸入列印報表年月。
- 2.選擇欲列印報表。
- 3.按下【XLS】鈕，即可產生檔案。

101.xls - Excel

A	B	C	D	E	F	G	H	I	J	K	L
	總計	有可耕作地 合計	可耕作地全部 自有	可耕作地部分 自有\小計	自有90%以上	自有50%~	自有10%~	自有未滿10%	可耕作地全部 非自有	無可耕作地	
1											
2	按地區分										
3	臺灣地區	3 051	2 998	2 582	282	11	119	138	14	134	53
4	臺灣地區	3 051	2 998	2 582	282	11	119	138	14	134	53
5	北部地區	747	740	674	46	9	16	17	4	20	7
6	新北市	159	(D) 159	(D) 150	(D) 5	—	(D) 2	(D) 3	—	(D) 4	—
7	臺北市	—	—	—	—	—	—	—	—	—	—
8	桃園市	257	253	224	21	6	2	10	3	8	4
9	基隆市	—	—	—	—	—	—	—	—	—	—
10	新竹市	—	—	—	—	—	—	—	—	—	—
11	宜蘭縣	178	(D) 175	(D) 158	(D) 14	(D) 3	(D) 9	(D) 2	—	(D) 3	(D) 3
12	新竹縣	153	(D) 153	(D) 142	(D) 6	—	(D) 3	(D) 2	(D) 1	(D) 5	—
13	中部地區	1 120	1 100	910	135	2	61	67	5	55	20
14	臺中市	238	237	190	38	1	18	17	2	9	1
15	苗栗縣	235	234	206	17	—	9	8	—	11	1
16	彰化縣	213	(D) 208	(D) 170	(D) 28	—	(D) 9	(D) 17	(D) 2	(D) 10	(D) 5
17	南投縣	241	239	182	37	1	16	20	—	20	2
18	雲林縣	193	(D) 182	(D) 162	(D) 15	—	(D) 9	(D) 5	(D) 1	(D) 5	(D) 11
19	南部地區	841	815	685	84	—	34	47	3	46	26

平衡元素檢核功能說明

執行此功能，請先確認『平衡元素報表』是否已產生。

統計資料進階檢核及個資保護作業[sd...]

查詢及表列 詳細資料

1 查詢 2 新增 3 修改 4 刪除 5 轉檔 6 結束

統計期 10504 至 10504 業務別

類別 複分類 報表平衡檢核 統計項檢核

類別 功能代號 功能名稱

51-平衡元素 1002 104年農牧業調查平衡元素檢核

操作步驟：

- 1.輸入平衡元素檢核年月。
- 2.點選『報表平衡檢核』選項。
- 3.選擇執行檢核功能
- 4.按下【轉檔】鈕，進行平衡元素檢核。

平衡元素報表檢核清單

序號	表號	類別	數值1	數值2	列	行	公式
88	1101	CC	3,051.00	5.00	1	0	1101A0100000000 **** 0001 = 1114A0100000000 **** 0001
88	1101	CC	3,051.00	5.00	2	0	1101A0100000000 **** 0001 = 1114A0100000000 **** 0001
88	1101	CC	747.00	3.00	3	0	1101A0100000000 **** 0001 = 1114A0100000000 **** 0001
88	1101	CC	159.00	0.00	4	0	1101A0100000000 **** 0001 = 1114A0100000000 **** 0001
88	1101	CC	257.00	1.00	6	0	1101A0100000000 **** 0001 = 1114A0100000000 **** 0001
88	1101	CC	178.00	1.00	9	0	1101A0100000000 **** 0001 = 1114A0100000000 **** 0001
88	1101	CC	153.00	1.00	10	0	1101A0100000000 **** 0001 = 1114A0100000000 **** 0001
88	1101	CC	1,120.00	1.00	11	0	1101A0100000000 **** 0001 = 1114A0100000000 **** 0001
88	1101	CC	238.00	0.00	12	0	1101A0100000000 **** 0001 = 1114A0100000000 **** 0001
88	1101	CC	235.00	1.00	13	0	1101A0100000000 **** 0001 = 1114A0100000000 **** 0001
88	1101	CC	213.00	0.00	14	0	1101A0100000000 **** 0001 = 1114A0100000000 **** 0001

個資隱碼作業

統計資料進階檢核及個資保護作業[sc10110t]

查詢及表列 詳細資料

1 查詢 新增 修改 刪除 轉檔 結束

統計期 10505 至 10505 業務別 功能代號 功能名稱

刊物別 複分類結構 報表平衡檢核 統計項檢核 ☒ 個資保護

刊物別	功能代號	功能名稱	業務別	說明
11-初步綜合速報	100	農漁資料檢核		
99-其他	10010	工商及服務業企業單位經營概況一按小行業別分		
99-其他	10020	工商及服務業企業單位經營概況一按大行業別分		
99-其他	10040	工商及服務業場所單位經營概況一按小行業別分		
99-其他	40030	教育服務業與其他服務業企業單位經營概況(員工人數)		
99-其他	40031	教育服務業與其他服務業企業單位經營概況(營業收入)		
99-其他	40032	教育服務業與其他服務業企業單位經營概況(生產總額)		
99-其他	40033	教育服務業與其他服務業企業單位經營概況(其他營業收入)		
99-其他	99999			

操作步驟：

- 1.輸入欲執行處理資料之年月
- 2.選擇『個資保護』選項
- 3.執行【轉檔】鈕，即進行資料個資保護處理

報表列印作業功能畫面

統計報表列印功能[sd4000]

查詢 輸出 XLS 結束

1 時期 至 10400 報表名稱

刊物別 11-初步綜合速報 業務別

	刊物別	表號	報表名稱
3	11-初步綜...	11010	從事農牧業之農牧戶家數按可耕作地所有
2	11-初步綜...	11020	從事農牧業之農牧戶家數按可耕作地規模
3	11-初步綜...	11030	從事農牧業之農牧戶家數按農牧業生產類
4	11-初步綜...	11040	從事農牧業之農牧戶家數按專兼業分
5	11-初步綜...	11050	從事農牧業之農牧戶家數按主要經營種類
6	11-初步綜...	11060	從事農牧業之農牧戶家數按經營加工、休
7	11-初步綜...	11070	從事農牧業之農牧戶家數按自家初級農畜
8	11-初步綜...	11080	從事農牧業之農牧戶家數按自家初級農畜

操作步驟：

- 1.輸入列印報表之統計年月
- 2.選擇列印報表
- 3.點選【輸出】鈕，顯示『報表輸出設定』畫面，可選擇『預覽』或『列印』鈕產生報表；或按【XLS】鈕，直接產生EXCEL檔案於預設位置。

報表輸出設定

選取印表機 FX DocuPrint P225 d Printer

頁面屬性 A4 (橫印) 縮放比率 100

工作檔目錄 C:\temp\

頁碼範圍 1 至 32767 預覽預設頁碼 3

預覽 列印 關閉

結果表畫面

b110100.xls [相容模式] - Excel

檔案 常用 插入 版面配置 公式 資料 校閱 檢視 小組 donna Lin

A1 :

	A	B	C	D	E	F	G	H	I
1									
2	表 1 從事農牧業之農牧戶家數按可耕作地所有權屬分							Table 1	
3								by	
4									
5									
6	單位：家	民國104年底							
7			有 可 耕 作 地 者				Having cultivated lan		
8		總 計	合 計	可耕作地 全部自有	可耕作地部分自有		Cultivated land part self-owned		
9					小 計	自有90%以上	自有50% ~	自有10% ~	自有未滿
10		Grand total	Total	Cultivated land all self-owned	Sub-total	Self-owned 90% & over	Self-owned 50% ~	Self-owned 10% ~	Self-ownr under 10
11									
12									
13									
14									
15	按地區分								
16	臺灣地區	3 051	2 998	2 582	282	11	119	138	
17	臺灣地區	3 051	2 998	2 582	282	11	119	138	
18	北部地區	747	740	674	46	9	16	17	
19	新北市	159	(D) 159	(D) 150	(D) 5	—	(D) 2	(D) 3	
20	臺北市	—	—	—	—	—	—	—	
21	桃園市	257	253	224	21	6	2	10	
22	基隆市	—	—	—	—	—	—	—	
23	新竹市	—	—	—	—	—	—	—	
24	宜蘭縣	178	(D) 175	(D) 158	(D) 14	(D) 3	(D) 9	(D) 2	
25	新竹縣	153	(D) 153	(D) 142	(D) 6	—	(D) 3	(D) 2	(D)
26	中部地區	1 120	1 100	910	135	2	61	67	

1 1-1 1-2 (+)

就緒 100%