

疫情自动打卡系统使用说明

1. 登录

本系统的初始用户名为：姓名首字母缩写（例如：lbr）

密码为：姓名首字母缩写 + 123456（lbr123456）

如果无法登录进系统，让12218在系统导入你的信息

2. 进入自动打卡系统



进入系统之后，先进入information页面填写信息

COVID-AUTO

My tasks

Statistics

Information

用户名

新密码

学号

电话号码

学院

计算机学院

id

vjuid

vjvd

4e5892342a29df0583c22eba924bff

vt

122958182

UUkey

7cb6904b2b3c3094a97709dd986d7c

保存

这几项没有的话先不用管，之后的步骤会说明怎么获取

3. 抓包

第一步：浏览器新建一个窗口进入疫情打卡系统：<https://app.sau.edu.cn/form/wap/default?formid=10>

app.sau.edu.cn/form/wap/default?formid=10

CourseGrading 网易云课堂 BYRBT Awesome Wal... YouTube 哔哩哔哩 GitHub liboran AGE动漫 中国大学MOOC 砺英网 12218 12218 PyQL5

沈阳航空航天大学
关爱师生 保护校园
疫情就是命令 防控就是责任

每日上报

基本信息

姓名

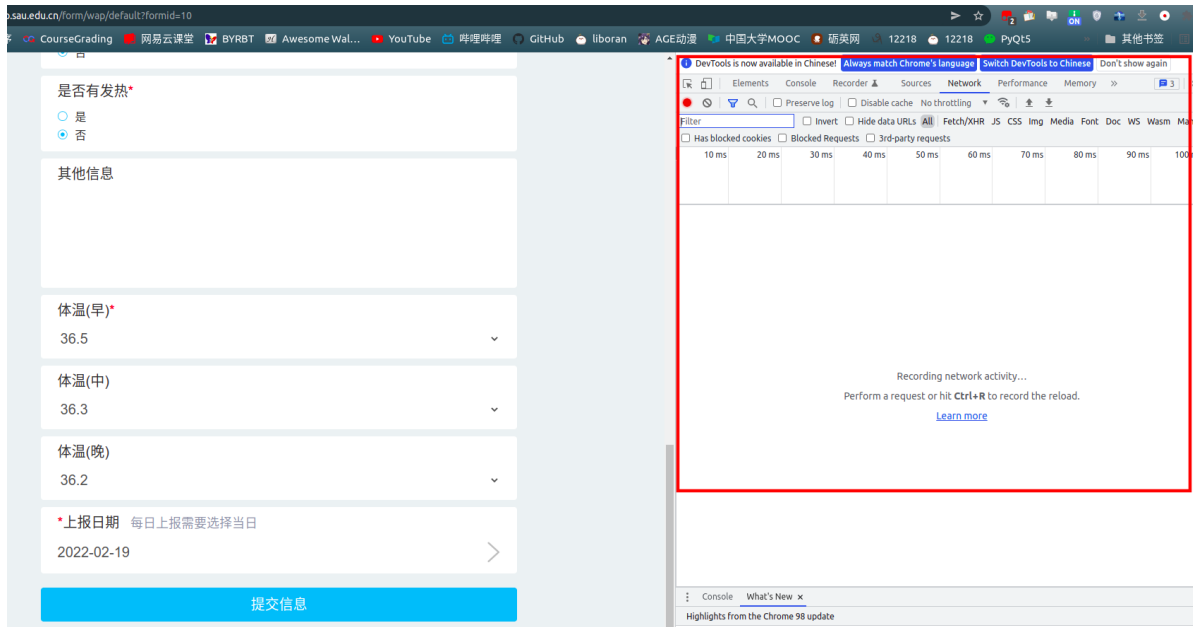
学号

手机号*

单位/院系*

计算机学院

第二步：进入浏览器的开发者工具

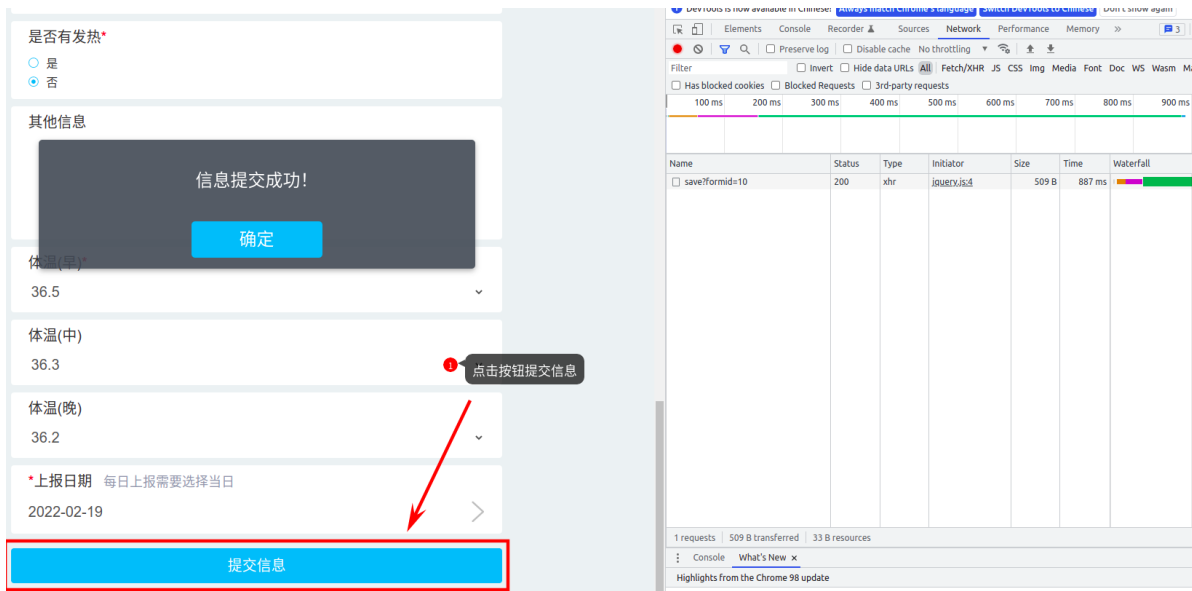


第三步：抓取请求

先在开发者工具中选“Network”选项

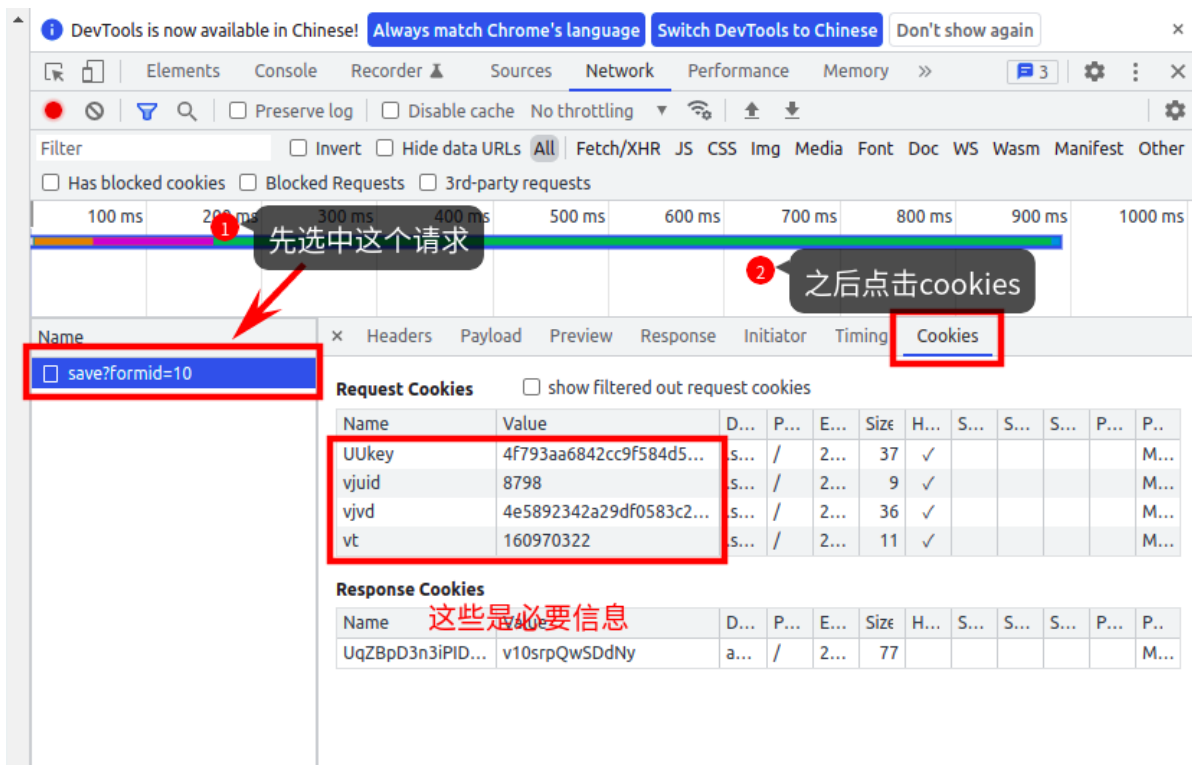


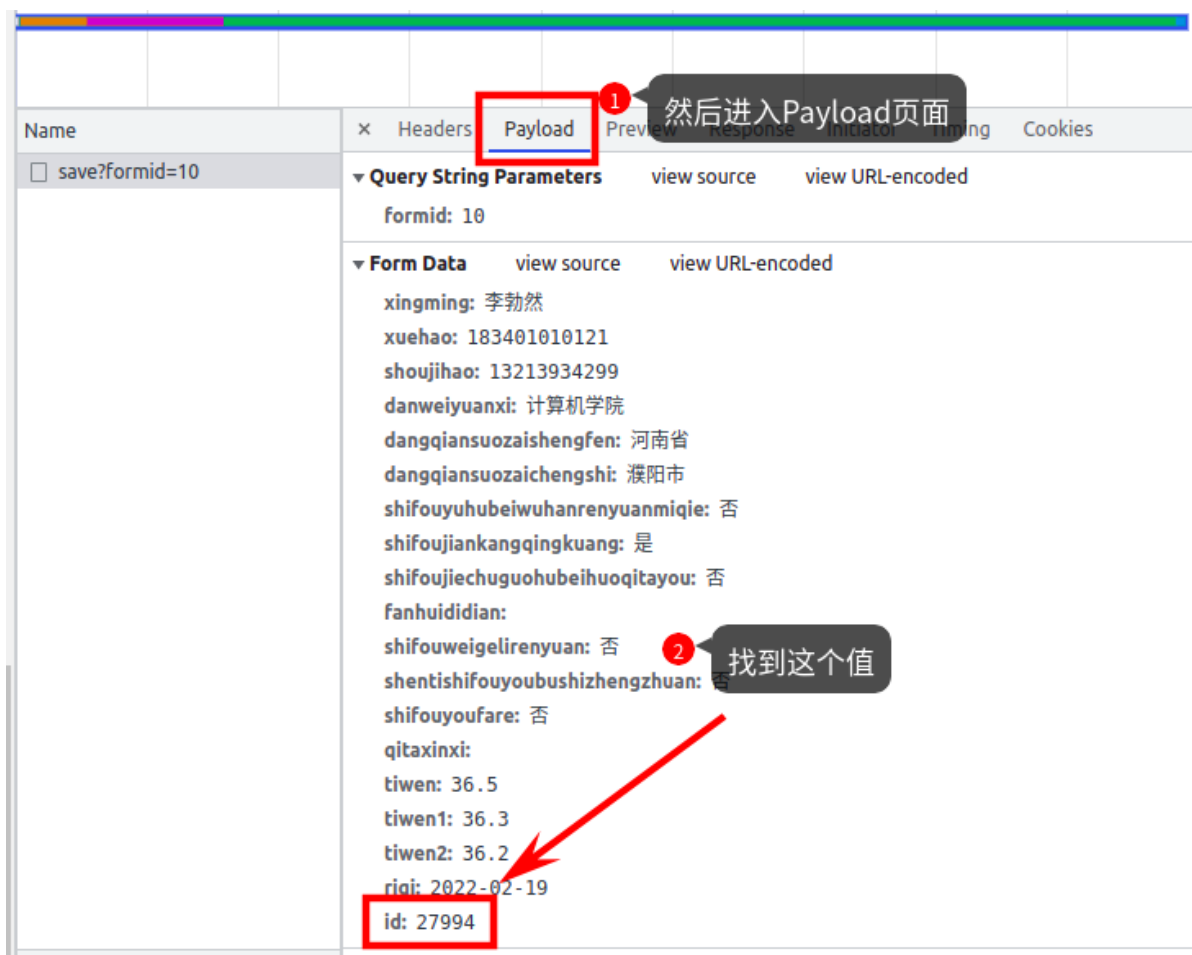
之后点击“提交信息”按钮



第四步：获取必要信息

鼠标选中开发者工具中抓取到的请求，之后从cookies中找必要消息



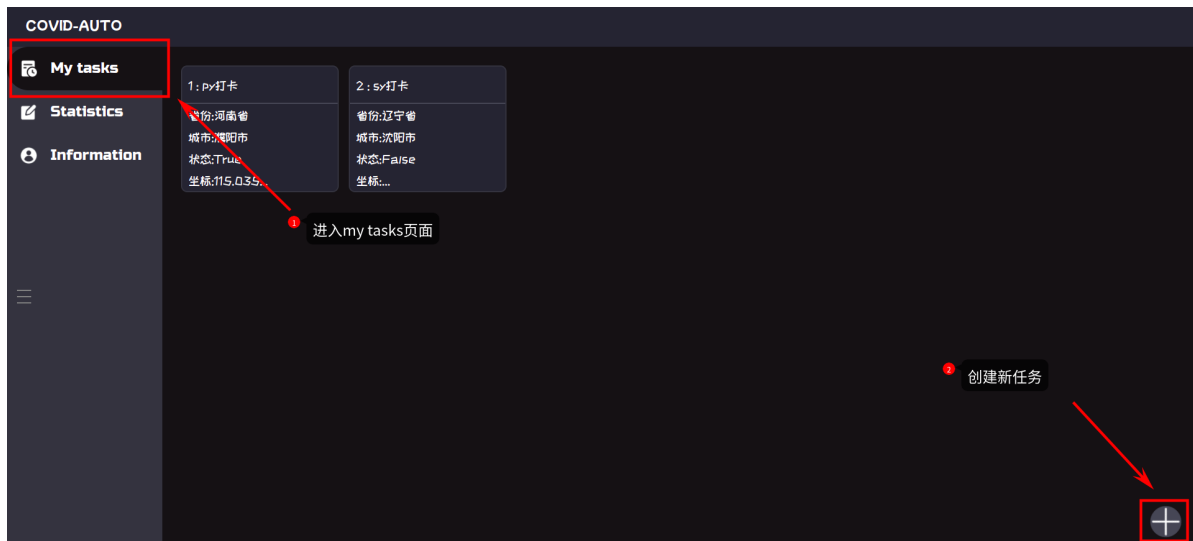


第五步：将上述值填写到information页面，请确保填写的值的正确性



4. 创建打卡任务

第一步：进入My tasks页面，点击右下角的“+”创建一个打卡任务



第二步：在弹出框中填写对应信息即可，填写完成后点击提交按钮



坐标可以从这个网站获取：<http://www.metools.info/learn/getpoint202.html>

学习工具 > 拾取坐标系统_百度坐标拾取系统

经纬度查询

经纬度查询定位

拾取坐标系统

经纬度转换

拾取坐标: 115.03559747,35.76759303



复制下来坐标

拾取地址: 河南省 濮阳市



请输入要更换位置名称

更换位置

我的位置

1 点击我的位置

☒ 是否启用

标题: PY打卡

省份: 河南省

城市: 濮阳市

1 粘贴在这里

坐标: 115.03559747,35.76759303

提交

删除