

Руководство пользователя
МЕДИЦИНСКАЯ ИНФОРМАЦИОННАЯ СИСТЕМА
«МУЗ Городской клинической больницы г. Большие Кабаны»

Выполнил:
Крахмальников Илья

Оглавление

Регистрация пациентов	3
Просмотр пациента	4
Госпитализация	6
Направление на лечебно-диагностические мероприятия	7
Администрирование, планирование и статистика	9

Регистрация пациентов

Реализована регистрация пациентов (Рисунок 1.1)

Фамилия:
Имя:
Отчество:
Карта:
Начало действия:
Выбор даты
Конец действия:
Выбор даты

Номер, серия:
Дата рождения:
Выбор даты
Пол:
Следующая дата:
Выбор даты
Номер полиса:
Дата полиса:
Выбор даты

Адрес:
Телефон:
Почта:

Назад
Сохранить
Загрузить

Рисунок 1.1

Имеется возможность прикреплять фотографию пациента по нажатию на кнопку “Загрузить”

А также реализована валидацию данных (Рисунок 1.2)

Выбор даты
Пол:
Следующая дата:
Выбор даты
Номер полиса:
Дата полиса:
Выбор даты

Почта:

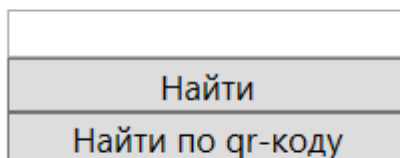
Заполните все поля!
ОК

Загрузить

Рисунок 1.2

Просмотр пациента

Для того чтобы найти пациента, мы должны ввести его уникальный код, либо загрузить по кнопке “Найти по qr-коду” его уникальный qr-код (Рисунок 2.1).

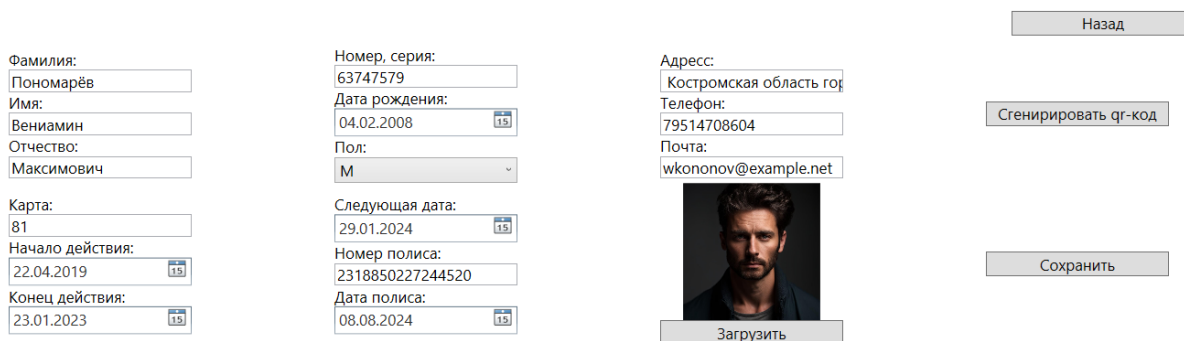


Найти

Найти по qr-коду

Рисунок 2.1

После удачного нахождения пациента, мы сможем просмотреть все его данные (Рисунок 2.2)




Фамилия: Пономарёв	Номер, серия: 63747579	Адрес: Костромская область го	Назад
Имя: Вениамин	Дата рождения: 04.02.2008	Телефон: 79514708604	Сгенерировать qr-код
Отчество: Максимович	Пол: М	Почта: wkononov@example.net	
Карта: 81	Следующая дата: 29.01.2024		Сохранить
Начало действия: 22.04.2019	Номер полиса: 2318850227244520	Загрузить	
Конец действия: 23.01.2023	Дата полиса: 08.08.2024		

Рисунок 2.2

По нажатию кнопки “Сгенерировать qr-код” будет сгенерирован qr-код пациента (Рисунок 2.3)

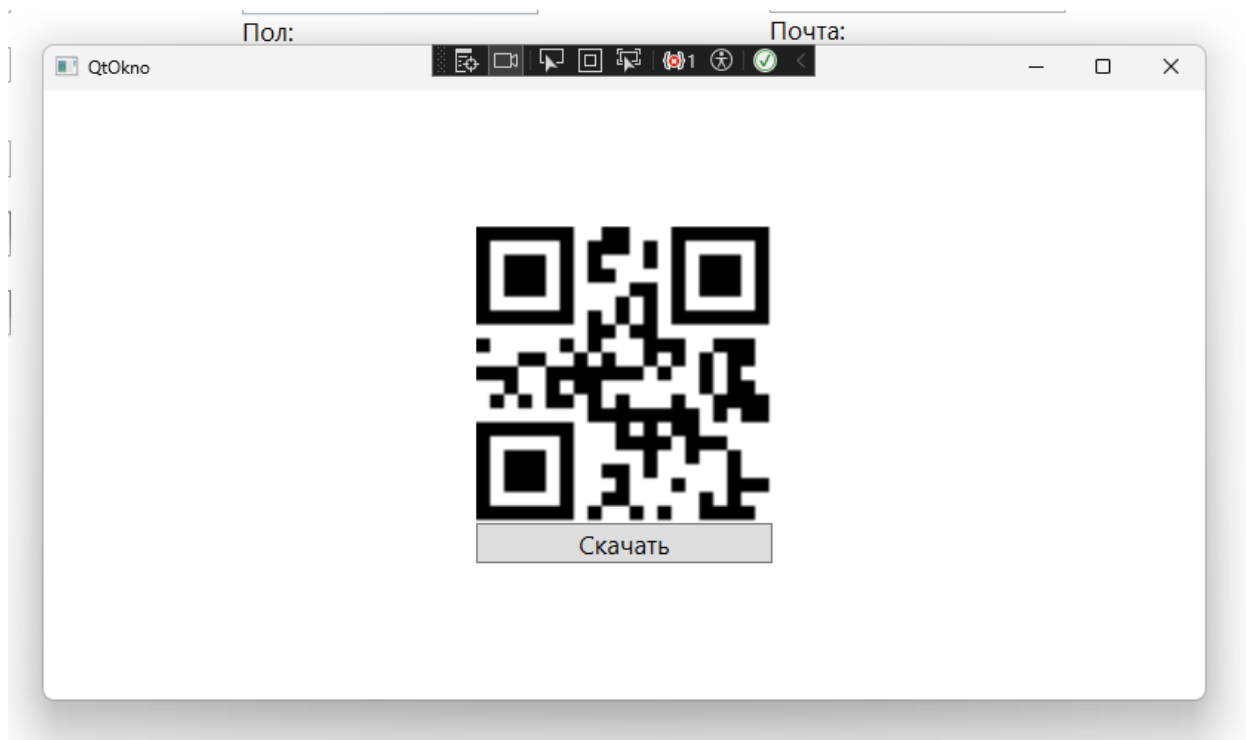
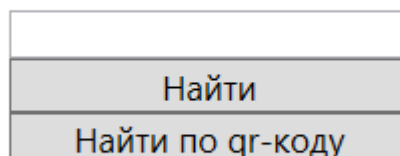


Рисунок 2.3

Госпитализация

Для того чтобы найти пациента для госпитализации, мы должны ввести его уникальный код, либо загрузить по кнопке “Найти по qr-коду” его уникальный qr-код (Рисунок 3.1).



Найти

Найти по qr-коду

Рисунок 3.1

После удачного нахождения пациента, есть возможность редактировать госпитализацию для пациента, а также от нее отказаться, указав причину (Рисунок 3.2 и 3.3).



Диагноз:
Ангина

Цель:
Острая боль

Отделение:
лор

Отказаться:
☐

Платно:
☐

Дата начала:
06.03.2024

Дата конца:
15.03.2024

Сохранить

Рисунок 3.2



Диагноз:
Ангина

Цель:
Острая боль

Отделение:
лор

Отказаться:
☒

Причина:
Выздоровел

Платно:
☐

Дата начала:
06.03.2024

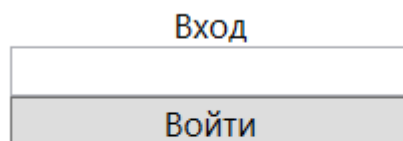
Дата конца:
15.03.2024

Сохранить

Рисунок 3.3

Направление на лечебно-диагностические мероприятия

Для направления на лечебно-диагностические мероприятия нужно авторизоваться (Рисунок 4.1).



A login form consisting of a white rectangular input field at the top and a grey rectangular button labeled 'Войти' (Login) below it. The word 'Вход' (Login) is written in red text above the input field.

Рисунок 4.1

Доктор имеет возможность просматривать и направлять на мероприятия пациентов (Рисунок 4.2 и 4.3).

Id	Фамилия	Имя	Отчество			
9	Чернова	Ольга	Фёдоровна	Информация	Направление	
10	Пономарёв	Вениамин	Максимович	Информация	Направление	
11	Орехов	Донат	Алексеевич	Информация	Направление	
12	Орехов	Святослав	Сергеевич	Информация	Направление	
13	Якушева	Нина	Сергеевна	Информация	Направление	
14	Крылов	Рафаил	Александрович	Информация	Направление	
15	Быков	Спартак	Александрович	Информация	Направление	
16	Исаков	Егор	Андреевич	Информация	Направление	
17	Александрова	Ксения	Фёдоровна	Информация	Направление	
18	Мамонтов	Андрей	Александрович	Информация	Направление	
19	Кириллова	Екатерина	Андреевна	Информация	Направление	
20	Бобылёв	Лаврентий	Евгеньевич	Информация	Направление	

Рисунок 4.2

Дата проведения:
23.01.2024

Доктор:
Фёдор

Тип:
лабораторное исслед

Результат:
подтверждение диагн

Мероприятие:
Биопсия тканей

Рекомендация:

Рецепты

Сохранить

Рисунок 4.3

Имеется возможность просмотреть рецепты (Рисунок 4.4).

Название	Доза	Формат	
ауыпуре	црец	екцр	
ецр	црер	цецкр	

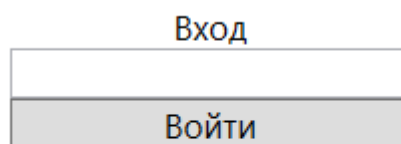
Удалить

Добавить

Рисунок 4.4

Администрирование, планирование и статистика

Для направления на лечебно-диагностические мероприятия нужно авторизоваться (Рисунок 5.1).



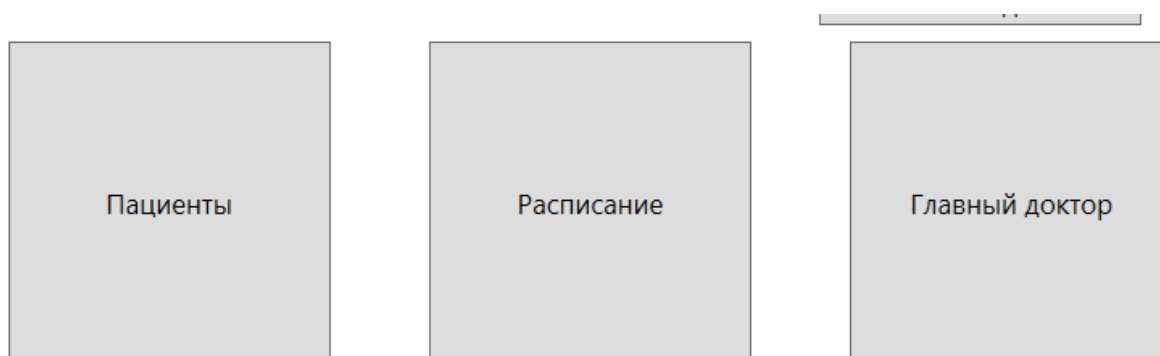
Вход

Войти

Рисунок 5.1

Права доступа разделены:

- Админ (имеет полный функционал (Рисунок 5.2))
- Главный доктор
- Регистратура
- Доктор



Пациенты	Расписание	Главный доктор
----------	------------	----------------

Рисунок 5.2

Реализована возможность просматривать расписание на день или неделю (Рисунок 5.3). А также добавление новой записи (Рисунок 5.4)

Недельное ▾
05.03.2024
15

Пациент	Врач	Отдел	Дата	Время	Специальное
Чернова	Егорова	терапевт	06/03/24	10:00:00	True
Орехов	Терентьев	кардиолог	06/03/24	11:00:00	False

Рисунок 5.3

Пациент:

Доктор:

Выбор даты 15

Время:

☐ **Бронировать**

Рисунок 5.4

Создана возможность редактировать и утверждать расписание для врачей (Рисунок 5.5 и 5.6 и 5.7)

Фамилия	Имя	Отчество	Направление	
Егорова	София	Владимировна	терапевт	
Терентьев	Фёдор	Фёдорович	кардиолог	
Романов	Борис	Львович	гинеколог	
Крылов	Василий	Максимович	терапевт	
Назаров	Бронислав	Александрович	нарколог	
Самсонова	Лада	Львовна	дерматолог	
Архипова	Екатерина	Борисовна	кардиолог	
Мельникова	Кристина	Романовна	терапевт	
Горшков	Всеволод	Сергеевич	лор	
Терентьев	Ефим	Иванович	терапевт	
Фомичёва	Капитолина	Владимировна	маммолог	
Белоусов	Ян	Александрович	кардиолог	
Фролов	Иннокентий	Андреевич	терапевт	
Ильин	Сара	Владимировна	хирург	

Изменить

Рисунок 5.5

Дата	Время	Специальное	Утверждено	
05/03/24	10:00:00	True	True	
06/03/24	10:00:00	True	True	
07/03/24	11:00:00	False	True	
08/03/24	12:00:00	False	True	
09/03/24	12:00:00	False	True	
10/03/24	12:00:00	False	True	

Новый
Утвердить

Рисунок 5.6

Дата начала:

Выбор даты 15

Дата конца:

Выбор даты 15

Время

☐ Специальное

Добавить

Рисунок 5.7