

# Ecoris 操作方法

## ■タイトル

- 画面上のブロックにしばらく手をかざすと、ゲームが始まります。



図1 タイトル画面

## ■ブロックの移動

- ブロックは手をかざしている方向に向かって動き続けます
- 手を握ると移動が止まります



図2 ブロックの移動

## ■ブロックの回転

- 回転の軸ごとに三種類があります




図3 X軸に沿って回転

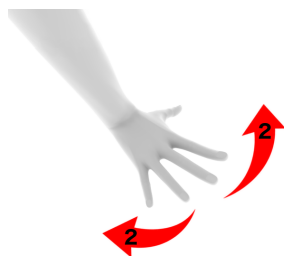


図4 Y軸に沿って回転



図5 Z軸に沿って回転

### ■ブロックをつぶす

- 缶ブロックにのみ行えます
- 左右から手を叩くように近づけるとブロックを圧縮できます




図6 缶ブロック




図7 缶の圧縮

### ■水を切る（振る）

- 生ごみブロックにのみ行えます
- 両手を同時に振り下ろすことでブロックを圧縮できます



図8 生ごみブロック 1



図9 生ごみブロック 2




図10 水切りによる圧縮

### ■ブロックの落下

- 落下させたい位置で手を握り、垂直に下ろすようにします

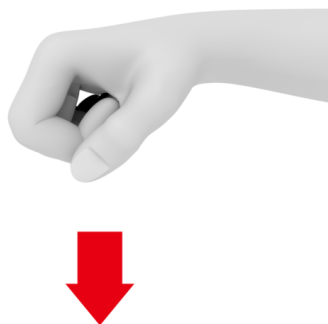


図 11 ブロックを落下させる

### ■視点の変更

- 手を前後に開き、目的の位置までその状態を維持します
- 距離を大きくしていく必要はありません
- どちらの手が前にあるかによって回転の方向が変化します

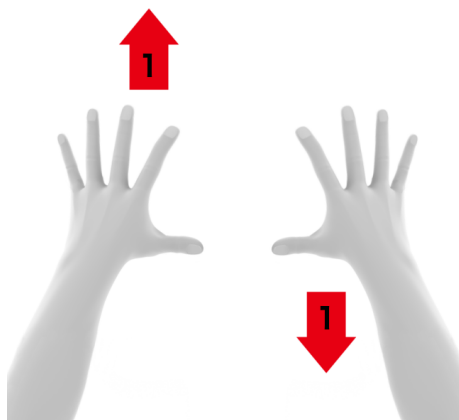


図 12 視点変更その 1



図 13 視点変更その 2