

ANÁLISE DESCRITIVA –
COMPOSIÇÃO E PERFIL DOS
JOGADORES

SELEÇÃO BRASILEIRA
DE BEISEBOL
WBC (2012 – 2025)

BEISEBOL





BRASIL: O PAÍS DO BEISEBOL



- **Potência em Ascensão:** O beisebol brasileiro vem conquistando notoriedade e reconhecimento no cenário internacional. Até hoje, **diversos atletas já alcançaram as principais ligas do mundo** (MLB, NPB, KBO, etc.).
- **Beisebol com Sotaque:** Um país que o esporte se aproveita da disciplina e táticas da **cultura japonesa** com a alegria e emoção dos latinos.
- **Tradição que corre nas veias:** Uma herança familiar que atravessa gerações e mantém viva a **paixão** pelo jogo.
- Acompanhe, nas próximas páginas, a **história do Brasil e de seus jogadores no World Baseball Classic (WBC)**.



METODOLOGIA



- **1ª Etapa – Coleta de Dados:** Criação de base de dados usando automação (**Web Scraping**) para extração informações do site oficial do torneio World Baseball Classic (WBC), com a ajuda da **biblioteca Selenium**;
- **2ª Etapa – Enriquecimento dos Dados:** Após a coleta inicial, os **dados foram complementados** utilizando informações da Confederação Brasileira de Beisebol e Softbol (CBBS) e do site Baseball Reference, que são referências na modalidade;
- **3ª Etapa – Tratamento e Visualização:** Organização e tratamento dos dados usando a biblioteca **Pandas**, garantindo qualidade e consistência na base. Por fim, foi utilizado o **Plotly** para criar gráficos e facilitar a análise dos resultados;


DESEMPENHO DA SELEÇÃO BRASILEIRA NAS EDIÇÕES

anoTorneio	tpEvento	jogos	vitoria	derrota	corridasAnotadas	corridasCedidas	rebatidas	rebatidasCedidas
2012	Qualifier	3	3	0	11	3	31	17
2013	Main	3	0	3	7	15	21	21
2016	Qualifier	3	1	2	13	5	28	13
2022	Qualifier	4	2	2	17	15	27	25
2025	Qualifier	4	3	1	27	18	36	29

- Foram **5 participações** no torneio: 4 qualificatórios e 1 evento principal.
- No **mundial** de **2013**, apesar das 3 derrotas, a seleção brasileira jogou de “igual para igual” contra o **Japão**, **Cuba** e **China**.
- Em **2025**, apesar da derrota na estreia para a Colômbia, que também se classificou, o Brasil **venceu três partidas seguidas** e carimbou o passaporte para o **Mundial de 2026**.

Para entender melhor a tabela acima, podemos fazer uma analogia com o futebol:

- Corridas Anotadas = Gols Marcados
- Corridas Cedidas = Gols Cedidos
- Rebatidas = Chutes ao Gol (a favor)
- Rebatidas Cedidas = Chutes ao Gol (do adversário)




VOCÊ SABIA QUE NEM TODOS OS JOGADORES DA SELEÇÃO BRASILEIRA NASCERAM NO BRASIL?

Ao todo, foram convocados **78 jogadores** e **16 treinadores** para a seleção no WBC!

23% dos jogadores **NÃO** nasceram no Brasil:



BRASIL: 60 (77%)



EUA: 10 (13%)



CUBA: 4 (5%)



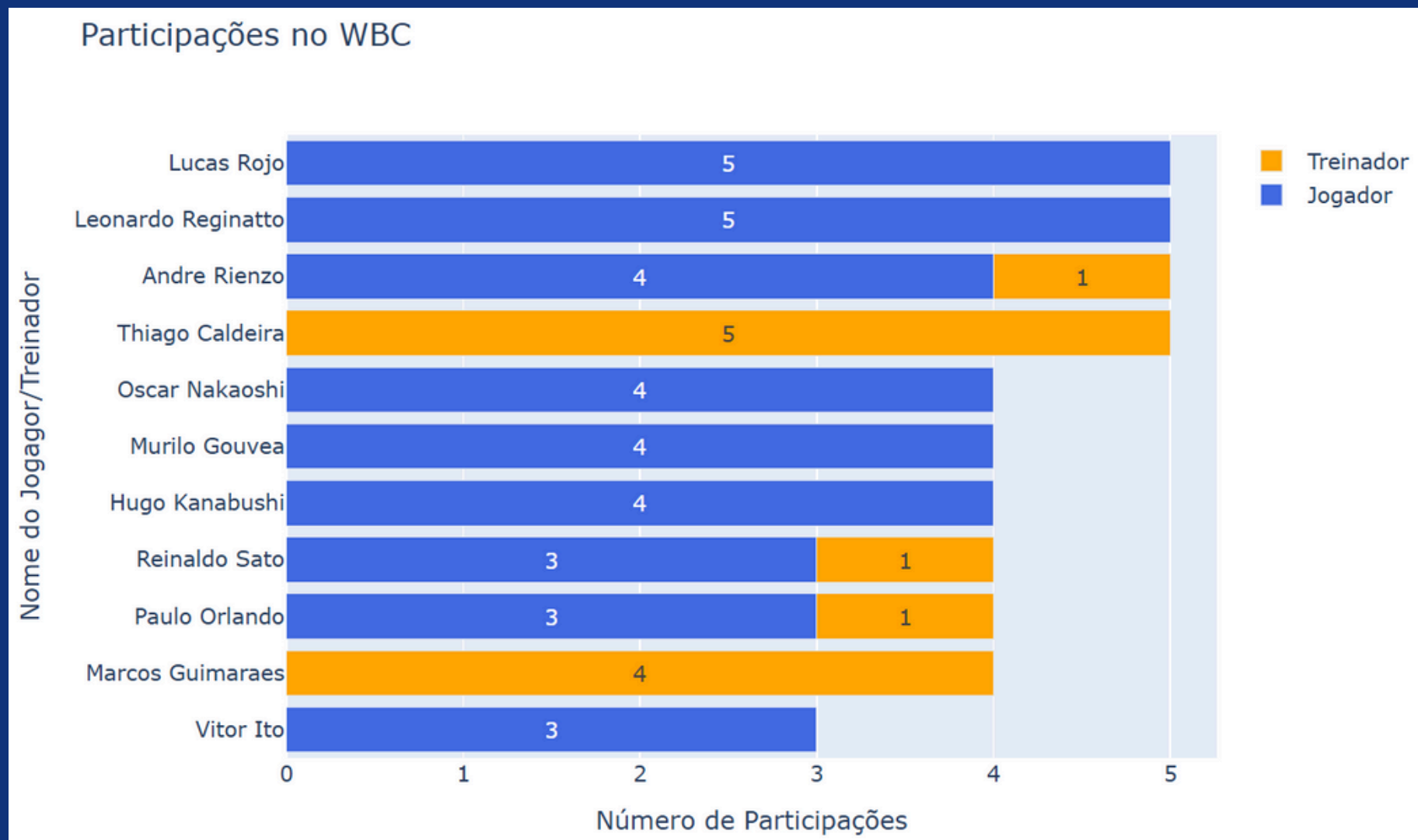
JAPÃO: 3 (4%)



VENEZUELA: 1 (1%)

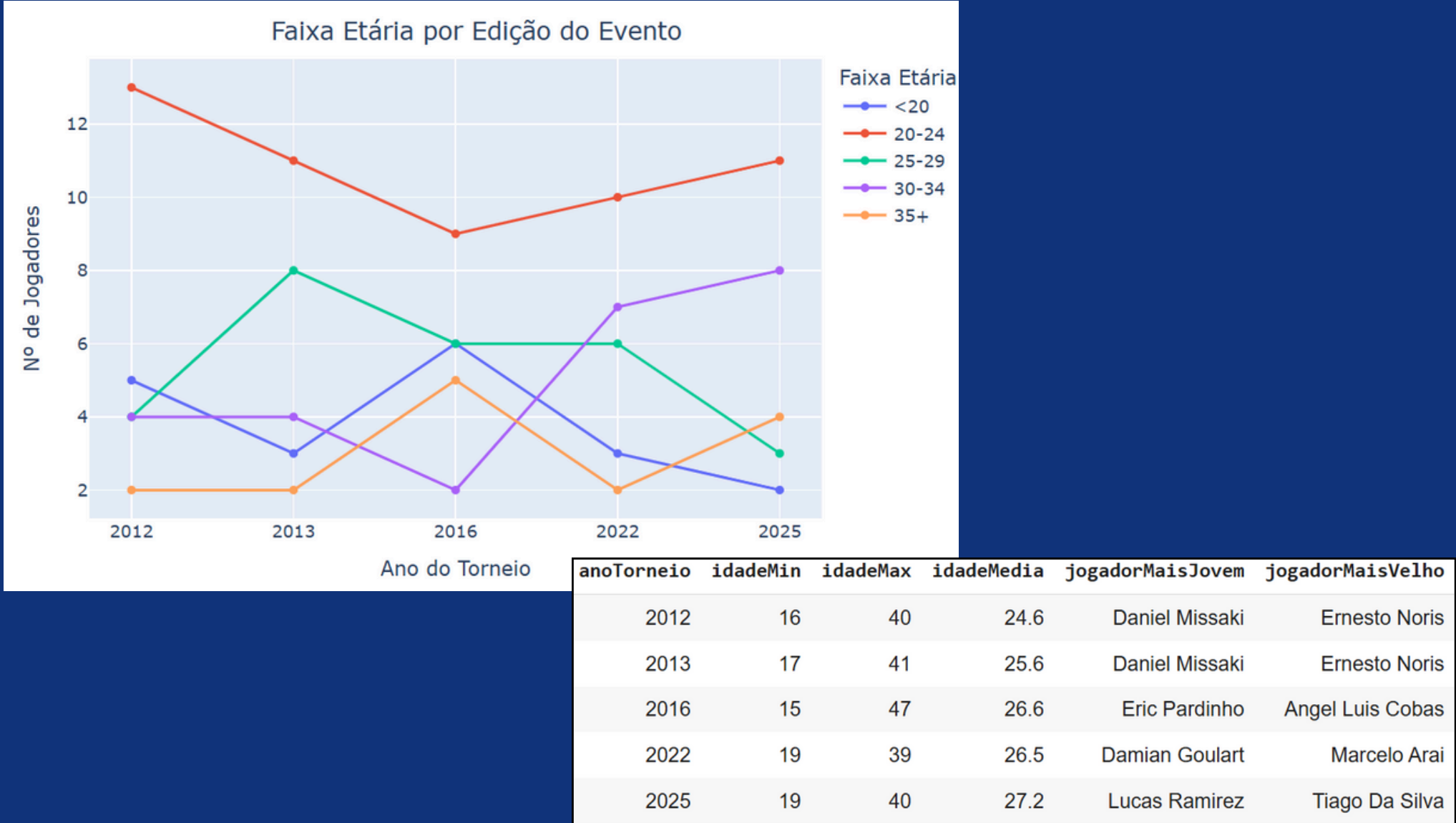
paisOrigem	jogadores	tecnicos
Brazil	60	8
USA	10	4
Cuba	4	0
Japan	3	1
Venezuela	1	0
-	0	3

JOGADORES E TREINADORES COM MAIS PARTICIPAÇÕES NO WBC



- **Leonardo Reginatto** e **Lucas Rojo** são os **únicos** jogadores que participaram de **todas as edições** do World Baseball Classic em que o Brasil esteve presente.
- **André Rienzo** fez história ao participar de cinco edições — quatro como jogador e uma **assumindo o papel de treinador**!
- **Thiago Caldeira**, atual **presidente da CBBS**, participou de todas as edições como membro da comissão técnica.

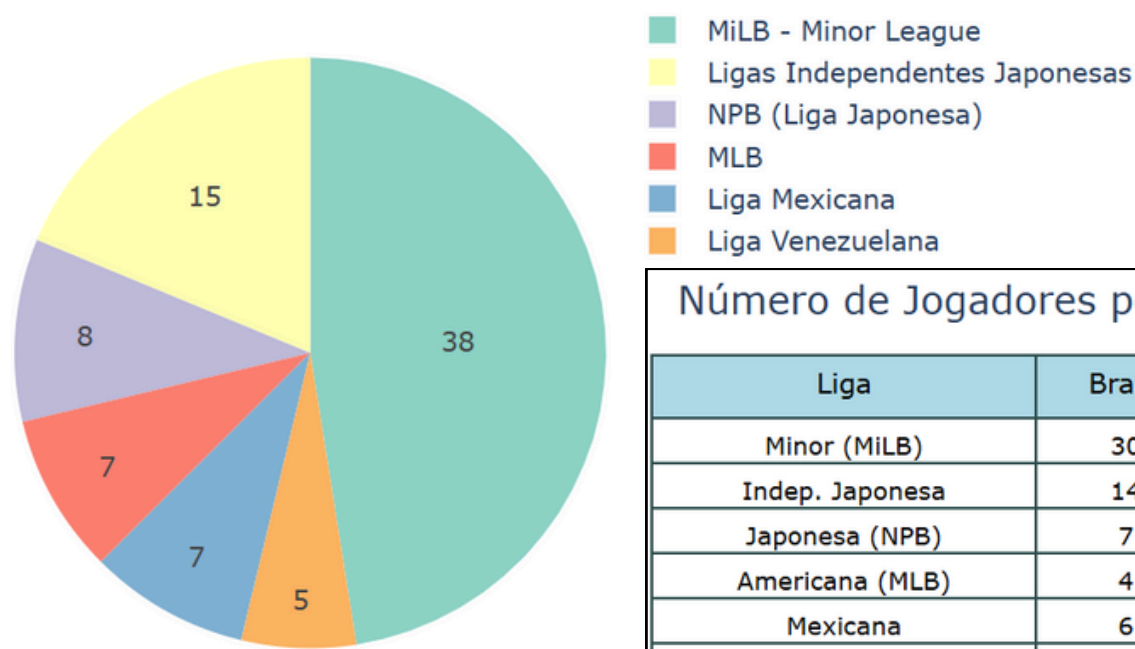
FAIXA ETÁRIA POR EDIÇÃO DO WBC



- Em todas as edições, a maioria dos jogadores estiveram na faixa dos **20 a 24 anos**.
- A edição de 2016 marcou os **dois extremos**: contou com o jogador **mais jovem** (15) e o **mais velho** (47) da história da seleção no WBC.
- **Eric Pardinho** e **Daniel Missaki** estrearam ainda muito jovens (15 e 16 anos) e, anos depois, assinaram com equipes da MLB – liga principal dos EUA – para atuar nas ligas de base.
- O veterano de 2025, **Tiago da Silva**, atuou no beisebol profissional de Taiwan, Venezuela e México, além de defender também a **Itália** no **WBC 2009**.

PARTICIPAÇÃO DOS JOGADORES DA SELEÇÃO BRASILEIRA EM LIGAS PROFISSIONAIS, POR PAÍS (ATÉ 2025)

Distribuição de Jogadores por Liga Profissional



Número de Jogadores por Liga e País de Nascimento (até 2025)					
Liga	Brazil	Cuba	Japan	USA	Venezuela
Minor (MiLB)	30	1	1	5	1
Indep. Japonesa	14	0	1	0	0
Japonesa (NPB)	7	1	0	0	0
Americana (MLB)	4	0	0	3	0
Mexicana	6	0	1	0	0
Venezuelana	5	0	0	0	0

Dados acumulados até 05/2025, independentemente do ano do torneio.

- Quase metade (38 de 78) dos atletas convocados passaram pelas ligas menores da MLB (MiLB).
- Os quatro jogadores que nasceram no Brasil e atuaram na MLB – André Rienzo, Paulo Orlando, Thyago Vieira e Yan Gomes – **atuaram juntos no qualificatório de 2012**.
- O técnico da seleção para o **qualificatório de 2025** , Yuichi Matsumoto, teve uma carreira de **16 anos como jogador profissional** pelo Yakult Swallows, equipe da Liga Japonesa (NPB).

PAIS, FILHOS E IRMÃOS: O BEISEBOL NO DNA



ATLETAS	RELAÇÃO	ANO DO TORNEIO	OBSERVAÇÃO
Mitsuyoshi Sato e Reinaldo Sato	Pai e Filho	2012, 2013 e 2016	Renan Sato e Estevão Sato (também filho de Mitsuyoshi) já representaram a seleção Brasileira em outros eventos
Bo Bichette e Dante Bichette Jr.	Irmãos	2016	Também são filho do ex- jogador Dante Bichette
Tim Lopes e Christian Lopes	Irmãos	2022	
Iago Januário e Igor Januário	Irmãos	2012/2013 (Iago) 2016 (Igor)	
Lucas Ramirez	Filho	2025	Filho do ex-jogador e campeão da MLB, Manny Ramirez



/IN/ERIC-MURAKAMI-18031997/