

全网媒资系统 1.0

操作手册

湖南快乐阳光互动娱乐传媒有限公司

2019 年 9 月

目录

一、 系统地址&浏览器&账号.....	2
二、 基础操作.....	3
1.媒资管理.....	3
1.1 融合合集管理.....	4
1.2 CP 合集.....	5
1.3 CP 合集回收站.....	7
1.4 CP 分集.....	8
1.5 CP 分集回收站.....	9
2.配置管理.....	9
2.1 分类管理.....	10
2.2 分类映射管理.....	11
2.4 付费类型管理.....	14
3.权限管理.....	15
3.1 用户管理.....	16
3.2 角色管理.....	17
3.3 角色权限管理.....	18
4. 系统管理.....	19
4.1 登录日志.....	19
4.2 操作日志.....	19

一、系统地址&浏览器&账号

访问地址: <http://mrs.imgo.tv>

建议浏览器:Chrome、火狐、IE



注: 如需开通账号、权限请有度联系贺振耀、肖中渠

二、基础操作

1.媒资管理

对融合合集、CP 合集、CP 分集等平台基础媒资数据进行管理, 包括增删改查、上下线等基础操作。

1.1 融合合集管理



简介：该页面主要展示融合合集重点信息字段，及基础的查询、操作功能，融合合集无法手动新增，只能由 CP 合集聚合生成：

查询区：支持按分类、融合合集 ID、合集名、上线状态进行查询；

展示区：展示融合 ID、合集名、英文名、别名、分类、ott 状态、年份、创建时间等重点字段信息，支持左右横滑查看；

(注：融合合集的字段信息由 CP 合集融合而来，在此不做赘述)

操作区：支持查看、编辑、上下线、批量删除、批量导出等基本操作，在此不做赘述；

(注：融合合集下挂有 CP 合集的情况下，无法进行删除操作，得先删除或解绑 CP 合集)

1.2 CP 合集



简介：该页面主要展示 CP 合集重点信息字段，及基础的查询、新增、编辑等操作功能，CP 合集新增后会依据聚合逻辑生成融合合集；

查询区：支持按 CP 名、分类、融合合集 ID、CP 合集 ID、CP 合集名、上线状态、是否已融合进行查询；

展示区：展示 CP 合集 ID、CP 合集名、注入 ID、融合合集 ID、分类、合集类型、CP 名、是否 vip 等重点字段信息，支持左右横滑查看；

操作区：支持新增、解绑、绑定、强制融合、查看、编辑、上下线、批量删除、批量导出等基本操作；

(注：CP 合集下挂有 CP 分集的情况下，无法进行删除操作，得先删除或解绑 CP 分集)

操作项说明：

操作项	说明	交互
新增	手动新增 CP 合集，填写相关基本信息；	弹出 1.2.1 弹窗
删除	删除选中的 CP 合集，支持批量；	弹出二次确认弹窗
解绑	解除 CP 合集与其融合合集的绑定关系，支持批量；	弹出二次确认弹窗
绑定	将 CP 合集强行绑定在已有融合合集下；	弹出 1.2.2 弹窗
强制融合	以 CP 合集编目信息为基础，强制生成融合合集；	弹出二次确认弹窗

导出	导出所选 CP 合集的相关字段信息；	弹出弹窗，选择字段
查看	查看 CP 合集详情；	弹出弹窗
编辑	编辑 CP 合集相关信息；	弹出弹窗
上下线	对 CP 合集进行上下线操作；	弹出二次确认弹窗

1.2.1 新增 CP 合集

The screenshot shows the '新增CP合集' (Add New CP Collection) form within the '芒果TV 全网媒资管理平台' (Mango TV All-Net Media Asset Management Platform). The form is a modal window with a close button (X) in the top right corner. It contains the following fields and controls:

- 封面图** (Cover Image): A button with a '+' icon for uploading a cover image.
- 竖图** (Vertical Image): A button with a '+' icon for uploading a vertical image.
- 详情大图** (Detail Large Image): A button with a '+' icon for uploading a detail image.
- * CP名** (CP Name): A dropdown menu with the placeholder '请选择CP名' (Please select CP name).
- 融合ID** (Fusion ID): A text input field with a search icon (Q) and the placeholder '请绑定融合合集ID' (Please bind fusion collection ID).
- * 注入ID** (Inject ID): A text input field with the placeholder '请输入注入ID' (Please enter inject ID).
- * 分类** (Category): A dropdown menu with the placeholder '请选择分类' (Please select category).
- 评分** (Rating): A text input field with the placeholder '请输入评分' (Please enter rating).
- 强制免费** (Forced Free): A dropdown menu with options '否' (No) and '是' (Yes).
- * 合集名** (Collection Name): A text input field with the placeholder '请输入合集名' (Please enter collection name).
- 年份** (Year): A dropdown menu with the placeholder '请选择年份' (Please select year).
- 地区** (Region): A text input field with the placeholder '请输入地区,多个用英文竖线分隔,湖南' (Please enter region, multiple use English vertical line to separate, Hunan).
- 语言** (Language): A text input field with the placeholder '请输入语言,多个用英文竖线分隔,普通' (Please enter language, multiple use English vertical line to separate, General).
- 总集数** (Total Count): A text input field with the placeholder '请输入总集数' (Please enter total count).
- 看点** (Viewpoint): A text input field with the placeholder '请输入看点' (Please enter viewpoint).

At the bottom of the form, there is a pagination bar showing '共 1 条' (Total 1 item), '20条/页' (20 items per page), and a '前往 1 页' (Go to page 1) button.

合集主要字段说明：

字段名	说明
CP 名	该 CP 合集所来源的 CP 名称，从下拉框里选择；
融合 ID	需要绑定的融合合集 ID，非必填；
注入 ID	该 CP 合集在原 CP 中的 ID，即第三方 ID；
合集名	输入 CP 合集名称；
英文名	输入 CP 合集英文名称；
别名	输入 CP 合集别名；
付费类型	该 CP 合集的付费类型，从下拉框里选择；
强制免费	该 CP 合集是否免费；
上映时间	输入该 CP 合集上映时间；
分类	选择合集自有分类，下拉框里选择；

Ott 状态	选择 CP 合集在 ott 端的状态，上/下线；
年份	选择 CP 合集的首播年份；
总集数	输入该 CP 合集总集数；
简介	输入该 CP 合集简介信息，用于前端消费展示；
看点	输入该 CP 合集看点；
评分	输入该 CP 合集评分数值；
语言	输入该 CP 合集语言；
地区	输入该 CP 合集所属地区；
.....	

1.2.2 CP 合集绑定



1.3 CP 合集回收站



简介：该页面主要展示被删除的 CP 合集数据，支持查询、还原、清除等操作；

查询区：支持按 CP 名、分类、融合合集 ID、CP 合集 ID、CP 合集名、上线状态、是否已融合进行查询；

展示区：展示 CP 合集 ID、CP 合集名、注入 ID、融合合集 ID、分类、合集类型、CP 名、是否 vip 等重点字段信息，支持左右横滑查看；

操作区：包含还原、清除等操作；

操作项说明：

操作项	说明	交互
还原	将该 CP 合集还原至可使用状态；	弹出二次确认弹窗
清除	将该 CP 合集数据彻底清除；	弹出二次确认弹窗

1.4 CP 分集



简介：该页面主要展示 CP 分集重点信息字段，及基础的查询、编辑、上下线等操作功能，

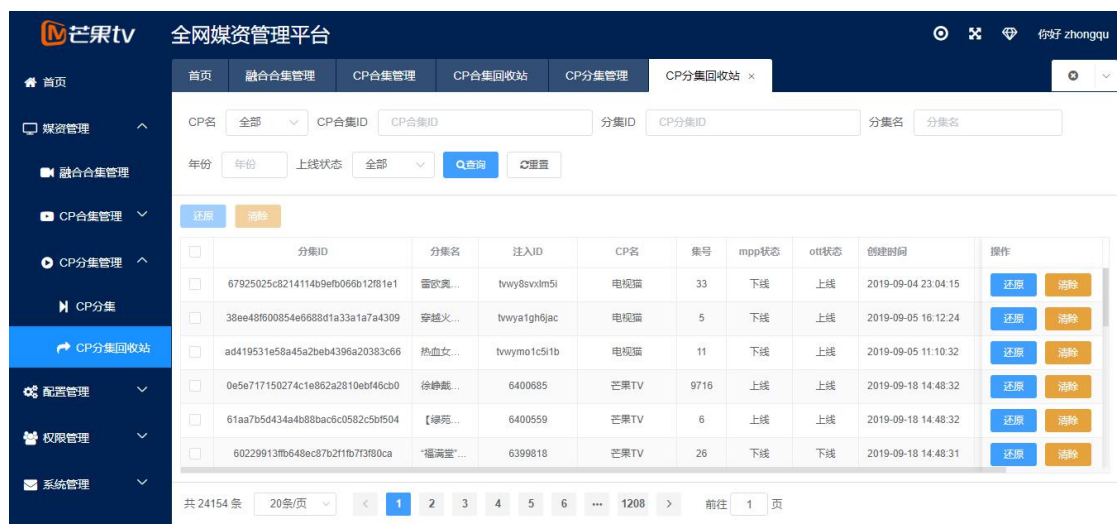
CP 分集无法手动新增，只能通过导入/抓取的方式；

查询区：支持按 CP 名、CP 合集 ID、分集 ID、分集名、年份、上线状态进行查询；

展示区：展示分集 ID、分集名、注入 ID、CP 名、集号、mpp 状态、ott 状态、创建时间等重点字段信息，支持左右横滑查看；

操作区：包含查看、编辑、上下线、批量删除、批量导出等操作；

1.5 CP 分集回收站



- 简介：该页面主要展示被删除的 CP 分集数据，支持查询、还原、清除等操作；
- 查询区：支持按 CP 名、CP 合集 ID、分集 ID、分集名、年份、上线状态进行查询；
- 展示区：展示分集 ID、分集名、注入 ID、CP 名、集号、mpp 状态、ott 状态、创建时间等重点字段信息，支持左右横滑查看；
- 操作区：包含还原、清除等操作；

2.配置管理

对全网媒资平台的基础配置进行管理，包括分类管理、分类映射管理、CP 管理、付费类型管理等；

2.1 分类管理



分类ID	名称	说明	创建时间	更新时间	操作
1000202	新增分类9999000	新增分类9999000	2019-09-21 19:13:10	2019-09-21 19:19:06	查看 编辑
100201	新增测试分类09...	新增测试分类0921010234	2019-09-21 15:16:25	2019-09-21 15:20:01	查看 编辑
100200	测试新增分类0921	测试新增分类0921	2019-09-21 14:57:17	2019-09-21 14:57:17	查看 编辑
100100	纯粹测试呀1	纯粹测试呀	2019-09-19 13:37:03	2019-09-19 16:23:34	查看 编辑
3017	原创	导入B站全媒资时创建	2019-09-17 18:38:19	2019-09-18 14:26:29	查看 编辑
543210	测试两下	测试2下。。	2019-09-16 11:23:52	2019-09-19 09:01:51	查看 编辑
10000	分类测试1	分类测试呢1	2019-09-15 17:57:57	2019-09-16 11:39:44	查看 编辑
3016	文化	导入爱奇艺全媒资时创建	2019-09-02 16:14:58	2019-09-18 14:26:29	查看 编辑
3015	UGC	导入爱奇艺全媒资时创建	2019-09-02 16:14:58	2019-09-18 14:26:29	查看 编辑

简介：展示平台自有分类的主要信息，支持新增、查看、编辑等操作；

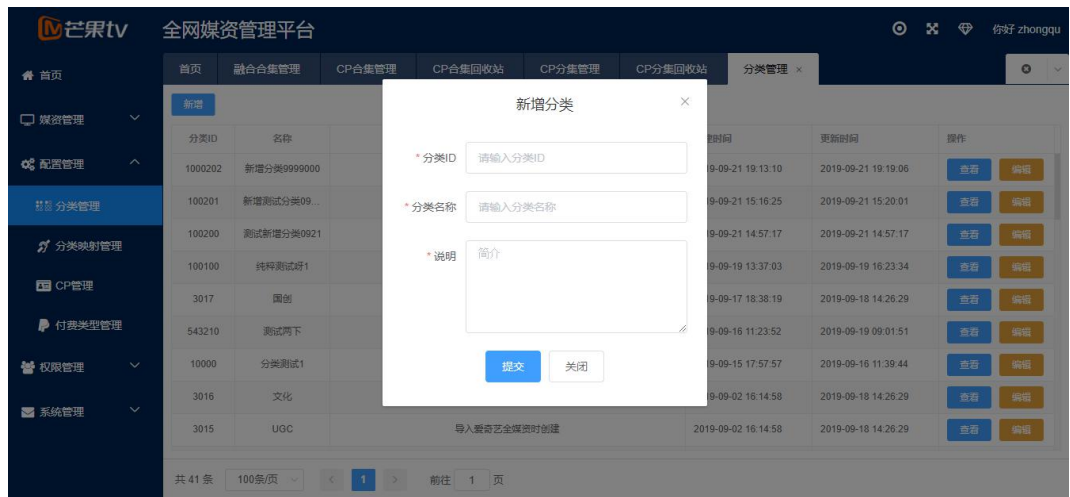
展示区：展示分类 ID、名称、说明、创建时间、更新时间等字段；

操作区：包括新增、查看、编辑操作；

操作项说明：

操作项	说明	交互
新增	新增自有分类；	弹出 2.1.1 弹窗
查看	查看分类信息；	弹出弹窗，不做赘述
编辑	编辑分类信息；	弹出弹窗，不做赘述

2.1.1 新增分类



字段名	说明
分类 ID	自有分类的唯一标识 ID，创建时手动输入，不可重复；
分类名称	自有分类的名称，用于前端消费展示；
说明	自有分类相关备注说明信息；

2.2 分类映射管理



简介：展示平台自有分类与第三方 CP 分类的映射关系，支持新增、查看、编辑、删除等操作；

查询区：支持按 CP 名、自有分类进行查询；

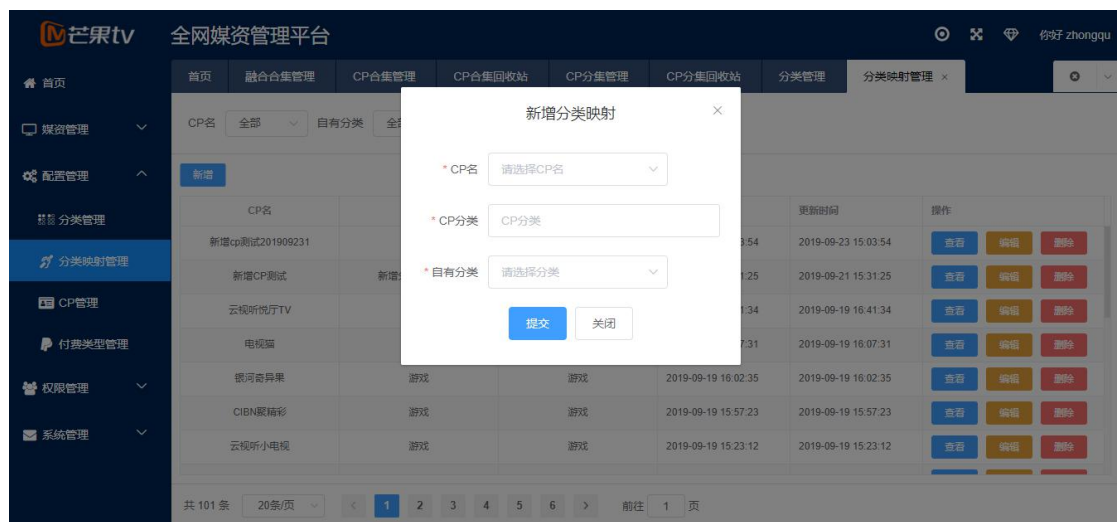
展示区：展示 CP 名、CP 分类、自有分类、创建时间、更新时间等字段；

操作区：包括新增、查看、编辑、删除操作；

操作项说明：

操作项	说明	交互
新增	新增分类映射关系；	弹出 2.2.1 弹窗
查看	查看分类映射关系；	弹出弹窗，不做赘述
编辑	编辑分类映射关系；	弹出弹窗，不做赘述

2.2.1 新增分类映射



2.3 CP 管理

芒果tv

全网媒资管理平台

你好 zhongqu

首页

媒资管理

配置管理

分类管理

分类映射管理

CP管理

付费类型管理

权限管理

系统管理

融合台集管理

CP台集管理

CP台集回收站

CP分集管理

CP分集回收站

分类管理

分类映射管理

CP管理

新增

ID	名称	注入ID	说明	创建时间	更新时间	操作
20190923	新增cp测试201909231	20190923	新增cp测试20190923 -编辑	2019-09-23 14:59:44	2019-09-24 09:33:07	<div>查看</div> <div>编辑</div>
12321010	新增CP测试0921	12321010	新增CP测试0921	2019-09-21 19:43:34	2019-09-21 19:43:34	<div>查看</div> <div>编辑</div>
123210	新增CP测试	1222221	新增CP测试	2019-09-21 13:55:45	2019-09-21 13:55:45	<div>查看</div> <div>编辑</div>
200000	纯粹测试2	200000	纯粹测试1	2019-09-19 13:35:35	2019-09-19 16:23:13	<div>查看</div> <div>编辑</div>
1001002	哈哈哈	123450123	呵呵呵1	2019-09-17 23:35:54	2019-09-19 15:54:13	<div>查看</div> <div>编辑</div>
1001001	爱奇艺	1000005	爱奇艺导入	2019-09-17 17:20:36	2019-09-17 17:39:26	<div>查看</div> <div>编辑</div>
852963	对对对	12345	顶顶顶顶	2019-09-16 16:12:44	2019-09-17 17:36:07	<div>查看</div> <div>编辑</div>
1000013	视频	1000013	视频媒资	2019-09-02 16:14:57	2019-09-18 14:26:29	<div>查看</div> <div>编辑</div>
1000014	云视听悦厅TV	1000014	云视听悦厅TV	2019-09-02 16:14:57	2019-09-18 14:26:29	<div>查看</div> <div>编辑</div>

共 25 条

100条/页

<1>

前往1页

简介：展示平台的 CP 信息，支持新增、查看、编辑、等操作；

展示区：展示 ID、名称、注入 ID、说明、创建时间、更新时间等字段；

操作区：包括新增、查看、编辑、操作；

操作项说明：

操作项	说明	交互
新增	新增 CP；	弹出 2.3.1 弹窗
查看	查看 CP 信息；	弹出弹窗，不做赘述
编辑	编辑 CP 信息；	弹出弹窗，不做赘述

2.3.1 新增 CP



字段名	说明
ID	CP 的唯一识别 ID，手动输入，不可重复；
注入 ID	第三方注入 ID；
CP 名称	手动填写 CP 名称；
说明	手动填写 CP 备注说明信息；

2.4 付费类型管理

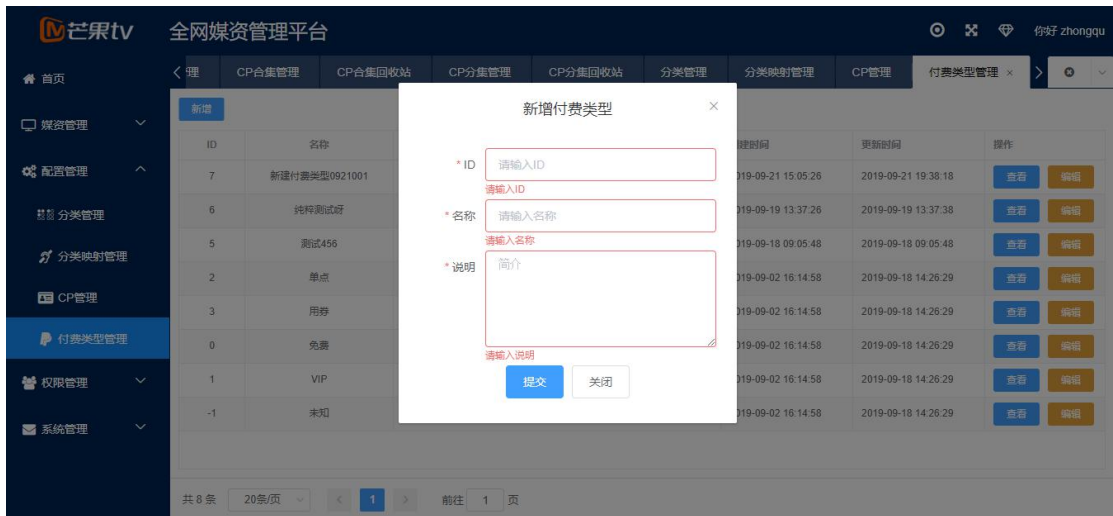


简介：展示平台的付费类型信息，支持新增、查看、编辑、操作；

展示区：展示 ID、名称、说明、创建时间、更新时间等字段；

操作区：包括新增、查看、编辑操作；

2.4.1 新增付费类型



字段名	说明
ID	付费类型唯一识别 ID，手动输入，不可重复；
名称	手动输入付费类型名称，支持前端消费；
说明	付费类型备注说明信息；

3.权限管理

对平台的角色-权限-用户及导航菜单进行管理；

3.1 用户管理



简介：展示平台的用户信息，支持新增、编辑、删除等操作；

展示区：展示 ID、账号、姓名、邮箱、电话、角色、状态、创建时间等字段；

操作区：包括新增、编辑、删除操作；

3.1.1 新增用户



字段名	说明
登录名	即账号名，用于登录使用，由操作人员手动输入
密码	手动输入登录密码
确认密码	二次确认登录密码
姓名	填写用户真实姓名，便于核对
手机号	填写用户手机号码
邮箱	填写用户邮箱
状态	设置账号状态，包括：有效、无效
角色	选择账号关联角色

3.2 角色管理



简介：展示平台的角色信息，支持新增、编辑、删除等操作；

展示区：展示 ID、角色名、备注、状态、添加时间等字段；

查询区：支持按角色名进行查询；

操作区：包括新增、编辑、删除操作；

3.2.1 新增角色



3.3 角色权限管理



简介：配置角色权限，左侧为角色列表，右侧为权限列表，选择角色后，再勾选赋予的对应权限即可完成配置；

4. 系统管理

4.1 登录日志

芒果tv

全网媒资管理平台

你好 zhongqu

首页

媒资管理

配置管理

权限管理

系统管理

登录日志

操作日志

首页

融合台集管理

登录日志

用户名

登录IP

时间

开始日期

至

结束日期

查询

重置

ID	用户名	登录时间	登录IP
489	test	2019-09-24 10:44:47	172.28.212.47
488	test	2019-09-24 10:44:08	172.28.212.47
487	wugeng	2019-09-24 10:35:42	192.168.8.90
486	wugeng	2019-09-24 10:33:43	127.0.0.1
485	wugeng	2019-09-24 10:29:23	127.0.0.1
484	wugeng	2019-09-24 10:12:44	127.0.0.1
483	test	2019-09-24 10:12:10	192.168.8.90
482	wugeng	2019-09-24 10:01:59	127.0.0.1

共 484 条

20条/页

<

1

2

3

4

5

6

...

25

>

前往

1

页

简介：展示用户登录详情，包括用户 ID、用户名、登录时间、登录 IP，还可根据用户名、登录 IP、登录时间范围对登录信息进行查找；

4.2 操作日志

芒果tv

全网媒资管理平台

你好 zhonggu

首页

媒资管理

配置管理

权限管理

系统管理

登录日志

操作日志

首页

融合合集管理

登陆日志

操作日志 x

用户名

时间

开始日期

至

结束日期

查询

重置

编号	操作员	菜单	动作	操作时间	说明
700	test	用户管理	下线	2019-09-23 19:01:09	76d53e34532e4d4ebceb3887d4952c50
699	test	用户管理	上线	2019-09-23 19:00:18	76d53e34532e4d4ebceb3887d4952c50
692	test	用户管理	下线	2019-09-23 15:22:18	d224d67c34b67779db6900fdb9562c5
691	test	用户管理	上线	2019-09-23 15:21:21	d224d67c34b67779db6900fdb9562c5
690	test	用户管理	创建	2019-09-23 15:06:54	name:新增合集20190923.id:d224d67c34b67779db6900fdb9562c5
689	test	用户管理	创建	2019-09-23 15:03:55	name:null.id:uniCpid:20190923.第三方分类id: 电视剧a, 自有分类id: 2
688	test	用户管理	编辑	2019-09-23 15:00:26	变更字段:intro.变更前:新增cp测试20190923.变更后:新增cp测试20190923-编辑
687	test	用户管理	创建	2019-09-23 14:59:45	name:新增cp测试20190923.id:20190923
686	test	用户管理	下线	2019-09-23 14:58:45	d11c581b71d54abaa41218e6aa1e80c4

共 355 条

20条/页

<

1

2

3

4

5

6

...

18

>

前往

1

页

简介：展示用户操作详情，包括操作编号、用户名、操作菜单、动作、操作时间、说明，还可根据用户名、操作时间范围对操作信息进行查找；