

2021-2022 学年 第 1 学期

课 程 作 业

课程名称 移动互联网及其应用

(第 5 周课程作业)

学 院 智能装备学院

专业班级 电子信息科学与技术 19-2

学生姓名 张子龙

学生学号 201923010232

1 案例 3.1-好客山东欢迎您

1.1 案例说明

创建一个包含：首页、泰山、泉城、三孔、家乡五个标签的小程序，每个标签都有对应的页面，图标和标签文字，点击某个标签的图标或者文字就会切换到相对应的页面，同时图标和文字会发生相对应的变化，标题和其他标签处于非选中状态。

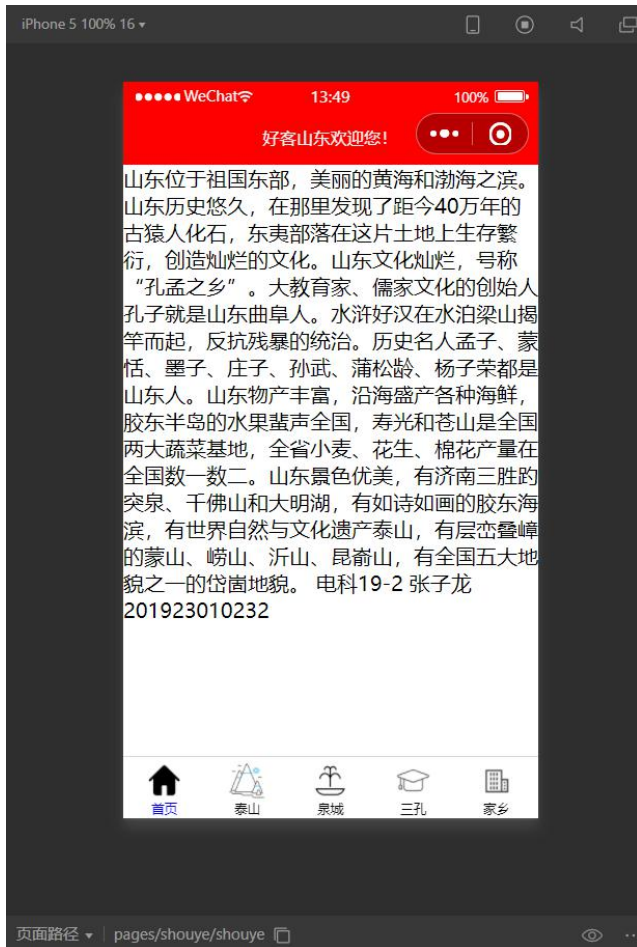
1.2 案例代码

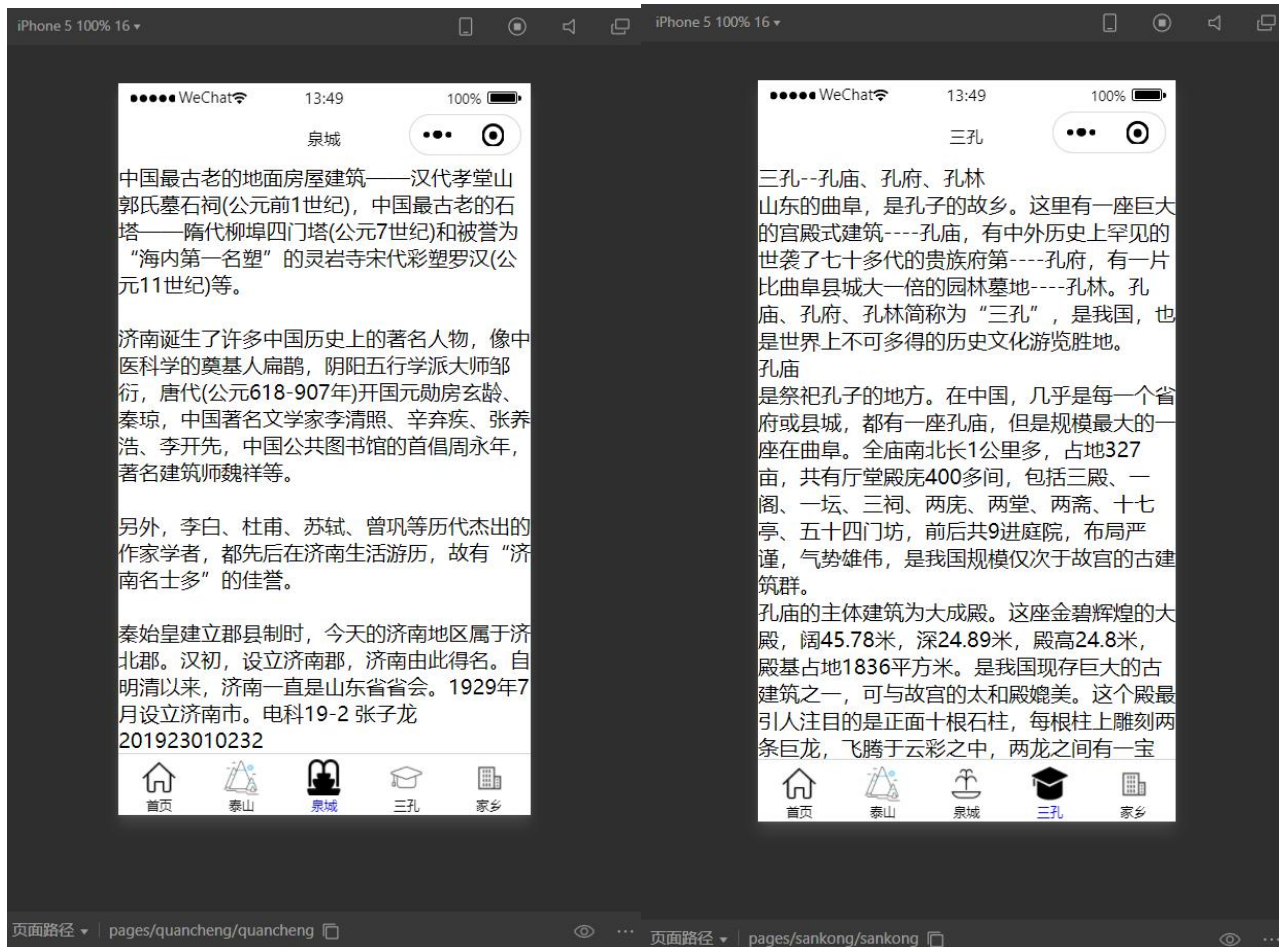
```
app.json
{
  "pages": [
    "pages/shouye/shouye",
    "pages/taishan/taishan",
    "pages/quancheng/quancheng",
    "pages/sankong/sankong",
    "pages/jiaxiang/jiaxiang",
    "pages/index/index"
  ],
  "window": {
    "navigationBarBackgroundColor": "#fff",
    "navigationBarTitleText": "好客山东欢迎您!",
    "navigationBarTextStyle": "black"
  },
  "tabBar": {
    "color": "#000",
    "selectedColor": "#00f",
    "list": [
      {
        "pagePath": "pages/shouye/shouye",
        "text": "首页",
        "iconPath": "/images/shouye-off.png",
        "selectedIconPath": "/images/shouye-on.png"
      },
      {
        "pagePath": "pages/taishan/taishan",
        "text": "泰山",
        "iconPath": "/images/taishan-off.png",
        "selectedIconPath": "/images/taishan-on.png"
      },
      {
        "pagePath": "pages/quancheng/quancheng",
        "text": "泉城",

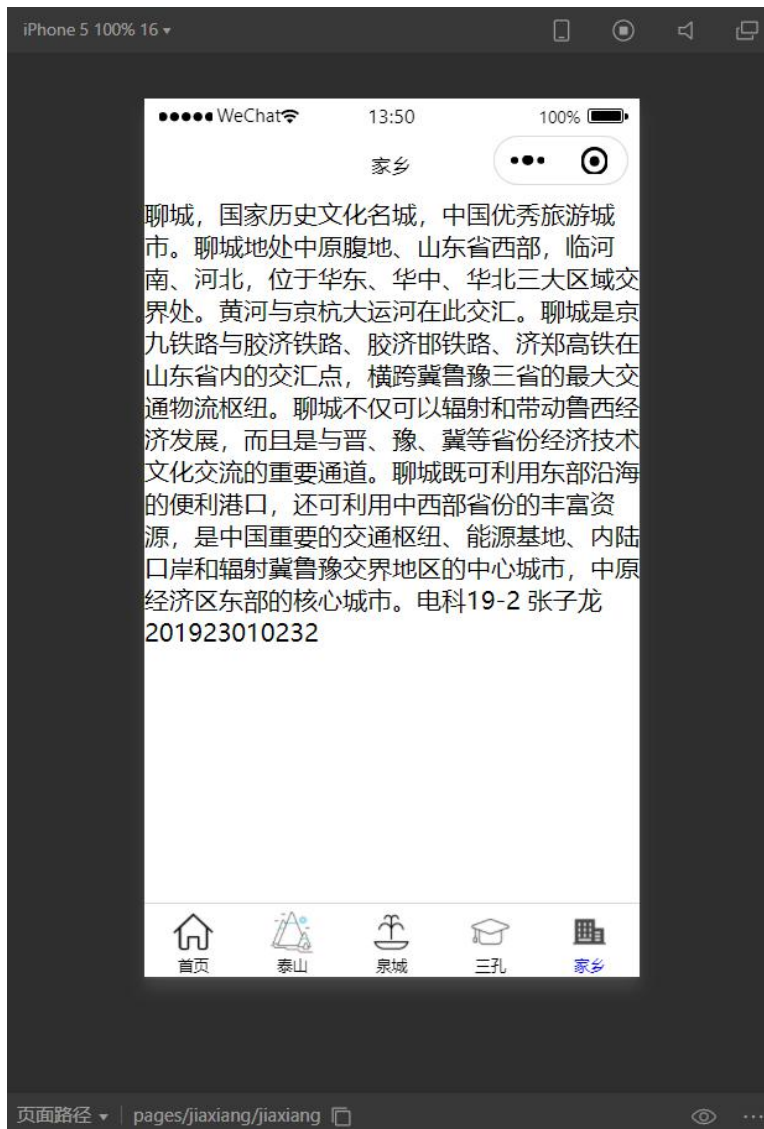
```

```
"iconPath": "/images/quancheng-off.png",
"selectedIconPath": "/images/quancheng-on.png"
},
{
  "pagePath": "pages/sankong/sankong",
  "text": "三孔",
  "iconPath": "/images/sankong-off.png",
  "selectedIconPath": "/images/sankong-on.png"
},
{
  "pagePath": "pages/jiaxiang/jiaxiang",
  "text": "家乡",
  "iconPath": "/images/jiaxiang-off.png",
  "selectedIconPath": "/images/jiaxiang-on.png"
}
]
}
}
```

1.3 执行截图







1.4 分析总结

在创建 images 文件夹时需要注意图片的重命名与 json 文件中的地址相同，创建不同的导航栏文件夹时需要注意其是平行关系不是包含关系，每一页的内容需要在特定的 wxml 文件里编写，pages 用于指定小程序由哪些页面组成，每一项都对应一个页面的路径，增减页面都需要对 pages 进行修改。

Github: [17658168735/123141-24512](https://github.com/17658168735/123141-24512): 好客山东欢迎您 (github.com)

