

**inkuA**

 **Inku-Accelerator**

Deutscher Talent-Inkubator  
und Tech-Accelerator



# MANUAL DE MARCA

# POR QUÉ ESTE MANUAL

---

Este manual se ha desarrollado para garantizar que los elementos gráficos que conforman la identidad visual de InkuA sean empleados de forma correcta y coherente en todas sus aplicaciones.

Las pautas que recoge este manual nos indican cómo utilizar y combinar los distintos elementos para mantener la coherencia visual y tienen como objetivo la diferenciación competitiva de la marca y la reglamentación de su uso. Esta herramienta ayuda a entender la idea, los valores y la personalidad de InkuA, por ello es muy importante leer su contenido y aplicarlo.



# QUÉ CONTIENE

## **1. EL LOGOTIPO**

1. ASPECTOS PRINCIPALES
2. SIN SLOGAN
3. GRILLAS
4. USOS
5. MEDIDA MÍNIMA & FAVICON / APP ICON

## **2. LOS COLORES**

1. LA PALETA

## **3. LAS TIPOGRAFÍAS**

1. UBUNTU

## **4. OTROS ELEMENTOS GRÁFICOS**

1. TRAMA
2. ICONOGRAFÍA

## **5. CÓMO LO APLICAMOS**



MANUAL INKUA

# EL LOGOTIPO



# EL LOGOTIPO - ASPECTOS PRINCIPALES



## VERSIÓN COLOR

Versión original del logotipo. Puede aplicarse sobre blanco y sobre fotografías de ciertas características (ver *EL LOGOTIPO - USOS*).



## VERSIÓN NEGATIVA

Versión negativa del logotipo para utilizar sobre colores corporativos y sobre fotografías de ciertas características (ver *EL LOGOTIPO - USOS*).



## VERSIÓN GRISES

La versión en escala de grises se utilizará sólo cuando existan limitaciones de impresión.



## VERSIÓN COLOR ÚNICO

El logotipo se puede utilizar en un sólo color sólo en su versión sin bajada, sobre ciertos materiales con técnicas de impresión especiales, como letterpress, grabado con láser sobre madera o metal, etc.

## EL LOGOTIPO - SIN SLOGAN

---



### VERSIÓN COLOR

La versión en color sólo puede utilizarse en color AZUL MEDIO y no en otro color institucional ni externo.



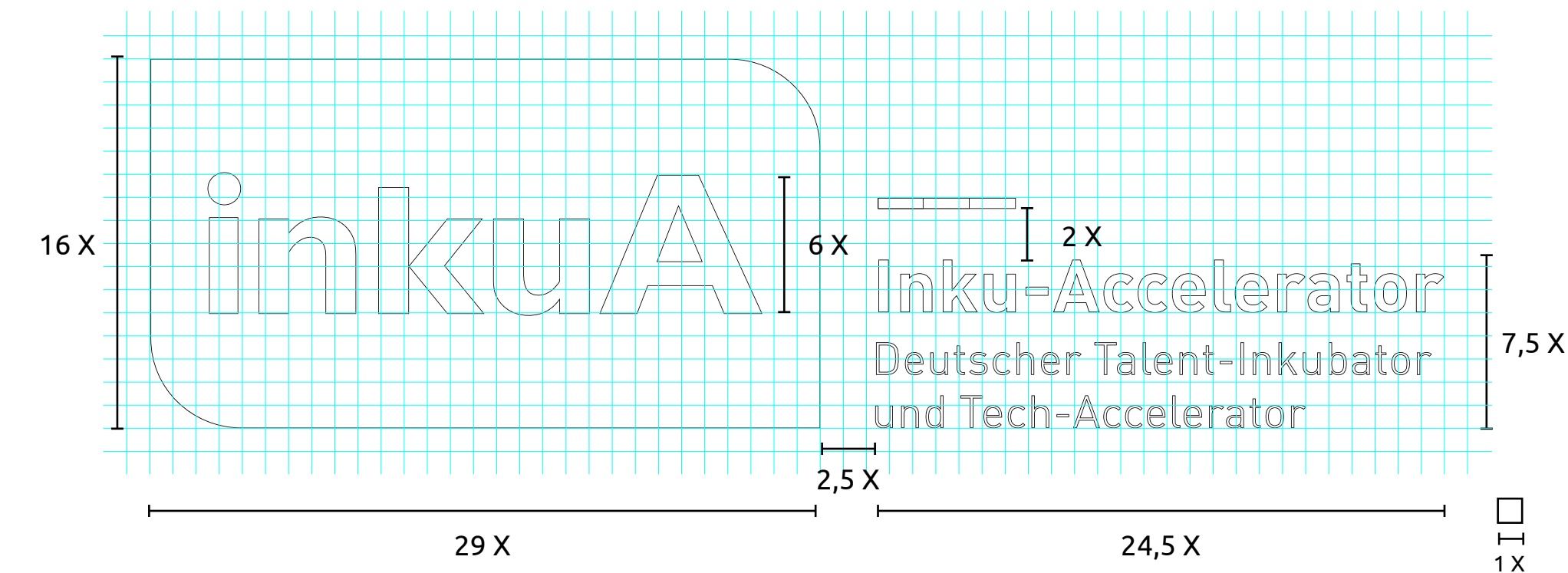
### VERSIÓN NEGATIVA

La versión en negativo sólo puede utilizarse en BLANCO y no en otro color institucional ni externo.

### CUÁNDO USARLO

El logotipo sin la bajada puede utilizarse sólo cuando el slogan esté presente de otra forma en el mismo espacio, evitando la redundancia, o cuando sea de un tamaño menor al permitido para el logotipo con slogan (ver *EL LOGOTIPO - MEDIDA MÍNIMA*).

# EL LOGOTIPO - GRILLAS



## GRILLA CONSTRUCTIVA

La grilla constructiva muestra las proporciones del logotipo para su construcción.



## ESPACIO LIBRE

El mínimo espacio libre alrededor del logotipo debe corresponder al ancho de la letra n de InkuA. Ningún elemento debe invadir ese espacio.




# EL LOGOTIPO - USOS



## SOBRE COLORES

Está permitido utilizar la versión color del logotipo sobre BLANCO y GRIS la versión negativa sobre los colores institucionales AZUL, AZUL OSCURO y NEGRO.



## SOBRE FOTOGRAFÍAS

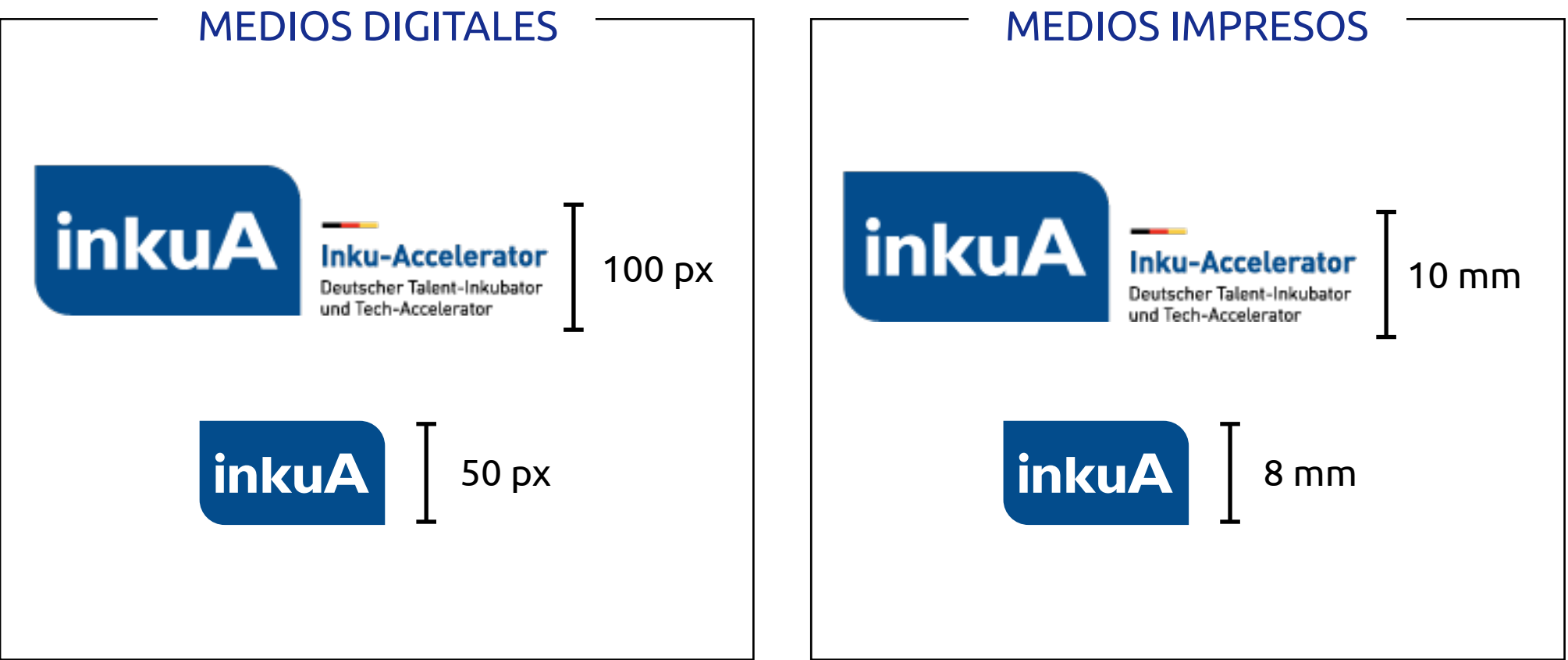
El logotipo puede colocarse sobre fotografías sólo si el contraste es adecuado para su correcta visualización.



## CAMBIOS


El logotipo no debe ser estirado erróneamente, tanto vertical como horizontalmente. No puede modificarse la inclinación del mismo. A la versión negativa no se le debe cambiar el color de la palabra InkuA, siempre debe ser el azul medio de la marca.

# EL LOGOTIPO - MEDIDA MÍNIMA & FAVICON / APP ICON



## MEDIDA MÍNIMA

El logotipo no debe utilizarse en un tamaño más pequeño que los presentados aquí, ya que ello compromete su legibilidad.



## FAVICON / APP ICON

Sólo para los casos en medios digitales donde el espacio sea más reducido que el mínimo permitido se podrán usar las letras iA en representación del logotipo. El ícono debe formarse con el color AZUL institucional como fondo y las letras iA en BLANCO. La forma del contenedor dependerá del dispositivo o medio en el que se utilice, priorizando siempre la correcta lectura y visualización.



MANUAL INKUA

# LOS COLORES

# LOS COLORES - PALETA



**AZUL CLARO**  
R 69 / G 148 / B 217  
C 71 / M 32 / Y 0 / K 0  
#4594D9




**AZUL**  
R 3 / G 76 / B 140  
C 98 / M 71 / Y 15 / K 3  
#034C8C



**AZUL OSCURO**  
R 28 / G 54 / B 97  
C 99 / M 81 / Y 34 / K 25  
#1C3661



**BLANCO**  
R 255 / G 255 / B 255  
C 0 / M 0 / Y 0 / K 0  
#FFFFFF



**GRIS**  
R 230 / G 230 / B 230  
C 0 / M 0 / Y 0 / K 10  
#E6E6E6

## NOTA SOBRE EL USO DE LOS COLORES

- El color principal de la marca InkuA es el AZUL.
- El AZUL CLARO debe usarse sólo para detalles y en pequeñas proporciones, evitando su aplicación en plenos de color.
- Siempre que sea posible, utilizar el color AZUL OSCURO en lugar del NEGRO para elementos de diseño. El color NEGRO sí puede aplicarse en textos.
- En los casos donde la cantidad de texto sea importante, utilizar siempre el color blanco como fondo, aplicando los distintos tonos de azul en elementos del diseño.
- Fuerte presencia del blanco en diseño de piezas.



MANUAL INKUA

# LA TIPOGRAFÍA

## LA TIPOGRAFÍA - UBUNTU

---

Ubuntu Light

*Ubuntu Light Italic*

Ubuntu Regular

*Ubuntu Italic*

Ubuntu Medium

*Ubuntu Medium Italic*

Ubuntu Bold

*Ubuntu Bold Italic*

### CUÁNDO USAR ESTA TIPOGRAFÍA

La tipografía de la marca es Ubuntu. La misma se utilizará tanto en títulos, subtítulos, como en textos largos. Se podrán utilizar sus variables light, regular, medium y bold en sus versiones estándar e itálica.


Está prohibido escribir textos largos en mayúscula ya que dificulta su lectura. En caso de querer resaltar textos usando la mayúscula y sin variables tipográficas, no deben ser de más de 5 líneas de extensión.

MANUAL INKUA

# OTROS ELEMENTOS GRÁFICOS

# OTROS ELEMENTOS GRÁFICOS - TRAMA

---



## LA TRAMA

La trama de InkuA debe utilizarse en azul oscuro, con su respectivo degradado y con transparencia, sobre los colores complementarios donde se genere contraste. Es un elemento accesorio de diseño, que puede servir para conformar fondos, entre otros usos.



# OTROS ELEMENTOS GRÁFICOS - **ICONOGRAFÍA**

LINEALES



RELLENOS



## LOS ÍCONOS

El sistema de íconos puede utilizarse en color AZUL CLARO, AZUL, AZUL OSCURO o en BLANCO, según sea el caso.  
Es un sistema abierto que permite la incorporación de nuevos elementos, respetando las características de diseño de cada grupo.



MANUAL INKUA

# CÓMO LO APLICAMOS



# POSTEOS RRSS





- ▶ CUALQUIER CONSULTA SOBRE ESTE MANUAL, CONTACTAR A:  
[milagros@cuztm.com](mailto:milagros@cuztm.com)
- ▶ ELEMENTOS GRÁFICOS DISPONIBLES EN:  
[Aceleradora InkuA - Diseño](#)