

<b>Mata Kuliah - Kode Mata Kuliah</b>	<b>Pemrograman Web - 52306</b>
<b>Hari, tanggal - Kelas</b>	<b>November 2024 – CS</b>
<b>Waktu - Sifat</b>	<b>10.00-16.00 – Take Home</b>
<b>Dosen/Koordinator Mata Kuliah</b>	<b>Randi Farmana Putra. M.Si</b>

**Instruksi pengerjaan:**

- Bacalah setiap petunjuk pengerjaan soal dengan teliti
- Jawaban disarankan untuk dikompres (.zip atau .rar) dan dikumpulkan dengan format penamaan :  
`NIM\_UTS\_PW` misal `105219003\_UTS\_PW`.
- Jika terdapat kecurangan maka akan diberikan nilai E untuk mata kuliah ini



Segala bentuk kecurangan akademik (termasuk pelanggaran tata tertib ujian) dalam setiap proses pembelajaran akan diberikan sanksi sesuai peraturan yang berlaku



**Soal :**

Buatlah **2 tampilan landing page** berupa halaman beranda dan galeri dari sebuah organisasi. Untuk **halaman pertama (beranda)**, terdapat beberapa komponen yang perlu dicantumkan yaitu :

1. *Header* Nama organisasi (kiri) dan pilihan menu berupa *home* dan *gallery* (kanan), dimana ketika pilihan menu diklik, maka halaman akan berpindah ke halaman yang sesuai.
2. Memuat *field* pesan selamat datang dengan tombol untuk menjelajah. Pada bagian ini akan dilampirkan sebuah gambar sebagai latar belakangnya.
3. Menampilkan deskripsi organisasi
4. Menampilkan *field list* dari organisasi (contohnya *values* dan *goals*)
5. Memuat tabel berisi apa yang ditawarkan dari organisasi tersebut
6. Memuat formulir *feedback* yang memuat nama, email dan *textarea* sebagai tempat untuk mengisi feedback.
7. Memuat *footer* berupa kontak organisasi

Sedangkan untuk **halaman kedua (gallery)** memuat beberapa komponen berikut :

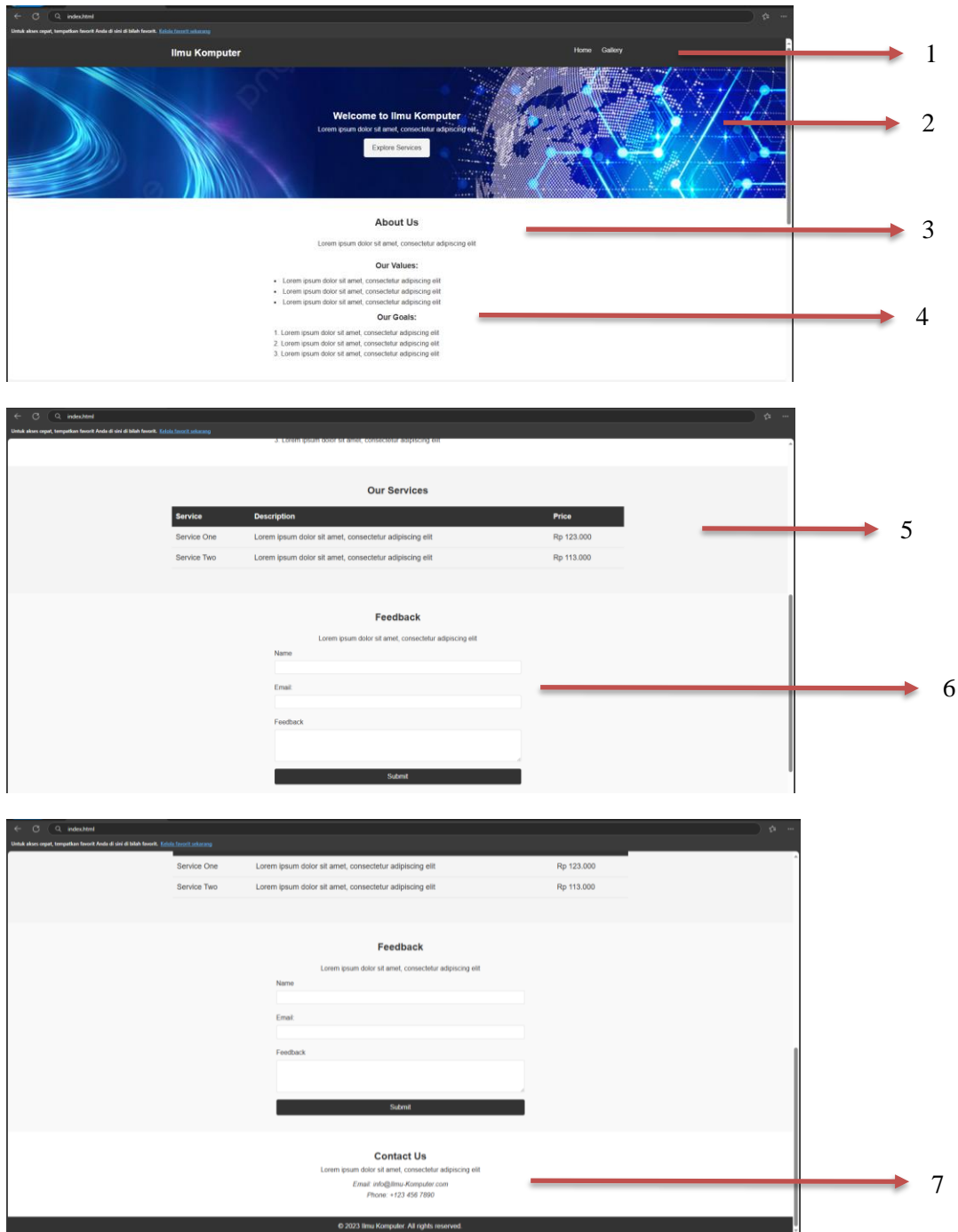
8. Header (Mengikuti poin 1)
9. *Field* galeri yang memuat 6 buah gambar yang dipisahkan menjadi kotak berukuran 3 x 2 dan setiap gambar memiliki spasi dengan gambar lainnya.
10. Footer (Mengikuti poin 7)



Segala bentuk kecurangan akademik (termasuk pelanggaran tata tertib ujian) dalam setiap proses pembelajaran akan diberikan sanksi sesuai peraturan yang berlaku

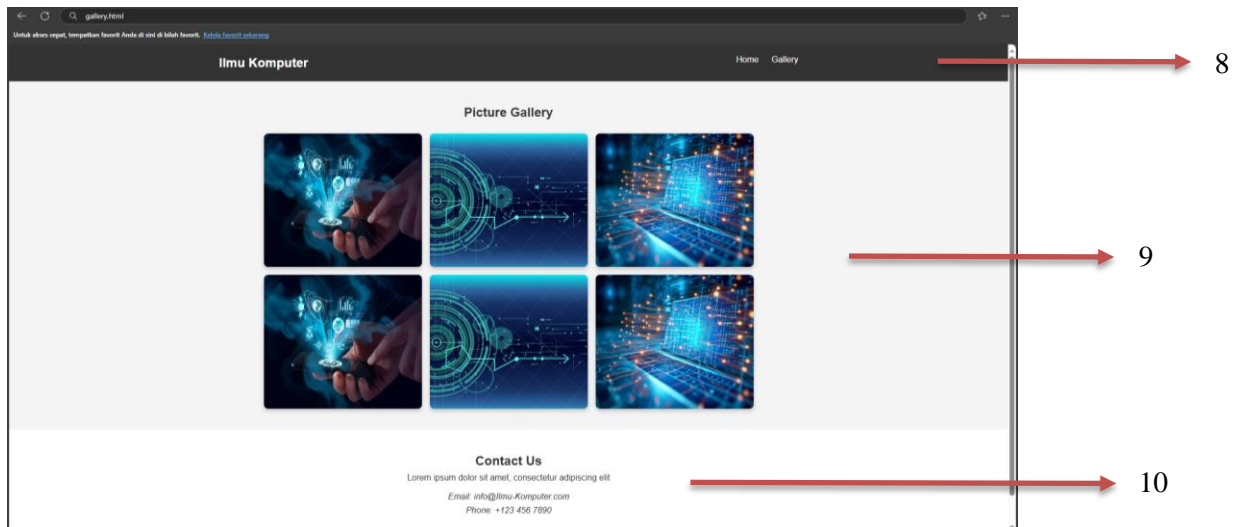


Tampilan disesuaikan dengan contoh dibawah ini :



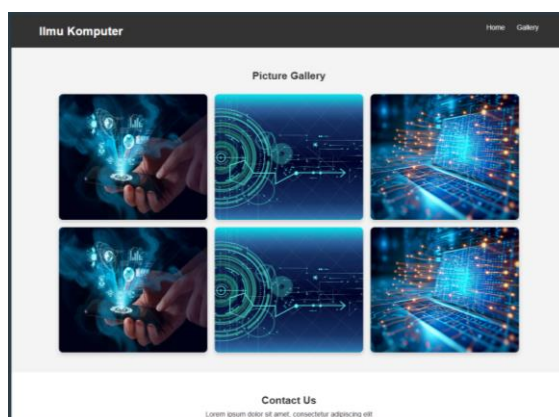
Segala bentuk kecurangan akademik (termasuk pelanggaran tata tertib ujian) dalam setiap proses pembelajaran akan diberikan sanksi sesuai peraturan yang berlaku





Setelah membuat tampilan sesuai dengan contoh, maka ada beberapa hal yang perlu ditambahkan :

1. Menambahkan submenu pada halaman home, dimana sub menu berupa beberapa konten yang ada pada halaman home (About Us, Our Services, Feed Back dan Contact Us). Bagian submenu diletakkan pada posisi nomor 1.
2. Menambahkan responsif pada bagian halaman gallery, dimana tampilan box yang pada awalnya 3x2 akan disesuaikan dengan ukuran halaman itu sendiri. Contoh :

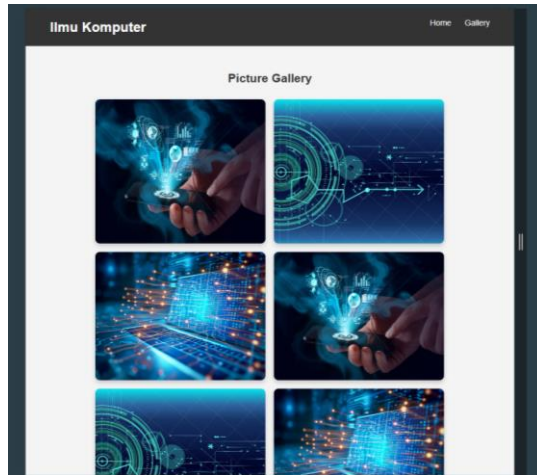


*Full Page*

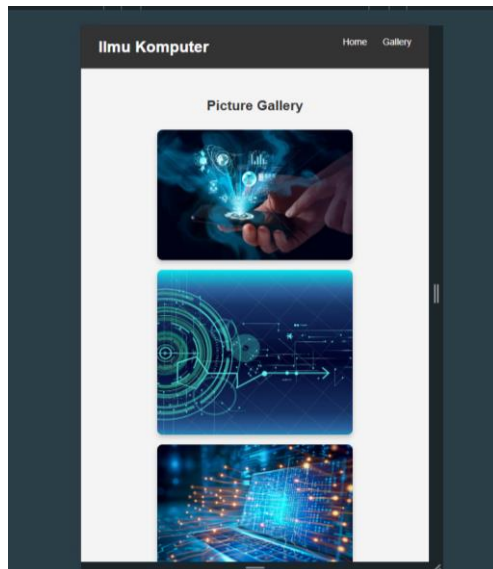


Segala bentuk kecurangan akademik (termasuk pelanggaran tata tertib ujian) dalam setiap proses pembelajaran akan diberikan sanksi sesuai peraturan yang berlaku





*Page 800px X 800px*



*Page 550px X 800px*

Seluruh deskripsi halaman dan gambar dapat diubah sekreatif mungkin, namun untuk posisi dan format tampilan *page* diharuskan mengikuti contoh yang sudah diberikan.

*“Every journey has its final day. Don’t rush!”*

Selamat Mengerjakan



Segala bentuk kecurangan akademik (termasuk pelanggaran tata tertib ujian) dalam setiap proses pembelajaran akan diberikan sanksi sesuai peraturan yang berlaku

