



Sights

Руководство пользователя

2024

Оглавление

Обзор возможностей программы.....	3
История версий.....	4
Начало работы	5
Установка	6
Запуск.....	7
Вход/Регистрация.....	8
Пользовательский интерфейс	11
Подбор достопримечательностей	12
Лайки	14
Профиль.....	16
Лучшие практики.....	18
Как эффективно использовать приложение?	19
Как быстро найти место для посещения?	20
Как оценить место для посещения?	21
Варианты использования	22
Кейс #1: Основное предназначение.....	23
Устранение типовых проблем.....	24
Частые вопросы (FAQ)	25
Контактная информация	26

Обзор возможностей программы

Sights - это мобильное приложение, которое помогает найти интересное место для посещения в городе Пермь.

Sights предназначен для:

- Туристов, посещающих город Пермь.
- Местных жителей, желающих открыть для себя новые интересные места в своем городе.

Типовые задачи, решаемые с помощью Sights:

- Поиск достопримечательностей и интересных мест в Перми.
- Получение информации о местах, их расположении, рабочем времени и отзывах посетителей.

Основными выгодами от использования Sights являются:

- Удобный способ потребления информации
- Легкий доступ к информации о местных достопримечательностях.
- Возможность планирования маршрутов и поездок по городу с учетом интересов и предпочтений.

История версий

Sights версия 0.1

Наработки дизайна, верстки и серверной части

[Created with Dr.Explain](#)
Free restricted license

Начало работы

Данный раздел поможет вам быстро установить, настроить и начать работать с Sights.

Перед началом работы, пожалуйста, ознакомьтесь с лицензионным соглашением.

[Created with Dr.Explain](#)
Free restricted license

Установка

Перед началом установки убедитесь, что на вашем телефоне установлено последнее выпущенное обновление ПО.

Установка на Android:

Для установки Sights, можете перейти по ссылке или следовать следующей инструкции:

- 1) Перейдите в приложение AppStore
- 2) Найдите в поиске Sights
- 3) Перейдите на страницу приложения
- 4) Нажмите кнопку "Установить"

После выполнения данных шагов на рабочем столе телефона появится приложение "Sights". Оно готово к использованию.

Установка на iPhone:

Для установки Sights, можете перейти по ссылке или следовать следующей инструкции:

- 1) Перейдите в приложение PlayMarket
- 2) Найдите в поиске Sights
- 3) Перейдите на страницу приложения
- 4) Нажмите кнопку "Загрузить"

После выполнения данных шагов на рабочем столе телефона появится приложение "Sights". Оно готово к использованию.

В процессе установки, пожалуйста, не выключайте телефон для того, чтобы избежать сбоев.

Запуск

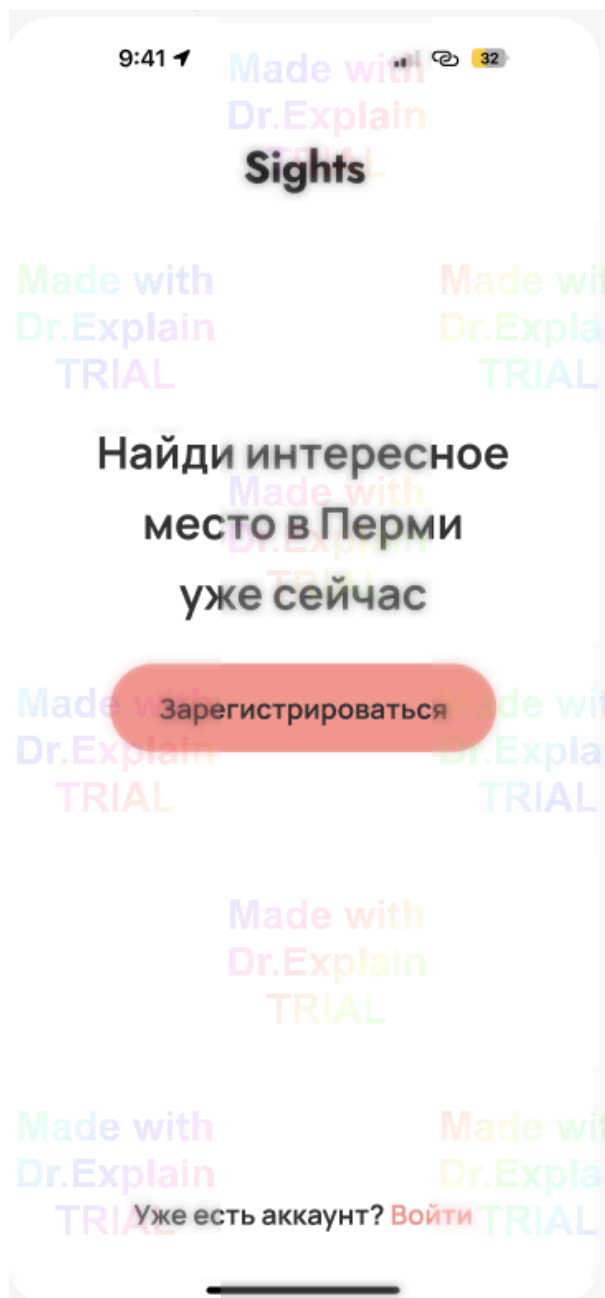
Для запуска Sights нажмите на иконку программы на рабочем столе телефона.

При первом запуске программы вы должны пройти процедуру [Входа/Регистрации](#).

Created with Dr.Explain
Free restricted license

Вход/Регистрация

Открыв приложение с рабочего стола вашего телефона впервые, вы попадете на стартовый экран, с которого можете зарегистрироваться или войти.



Регистрация:

Заполните поля своими данными и нажмите кнопку "Зарегистрироваться"

9:41 32%

Sights

Создайте аккаунт

Дата рождения

Имя

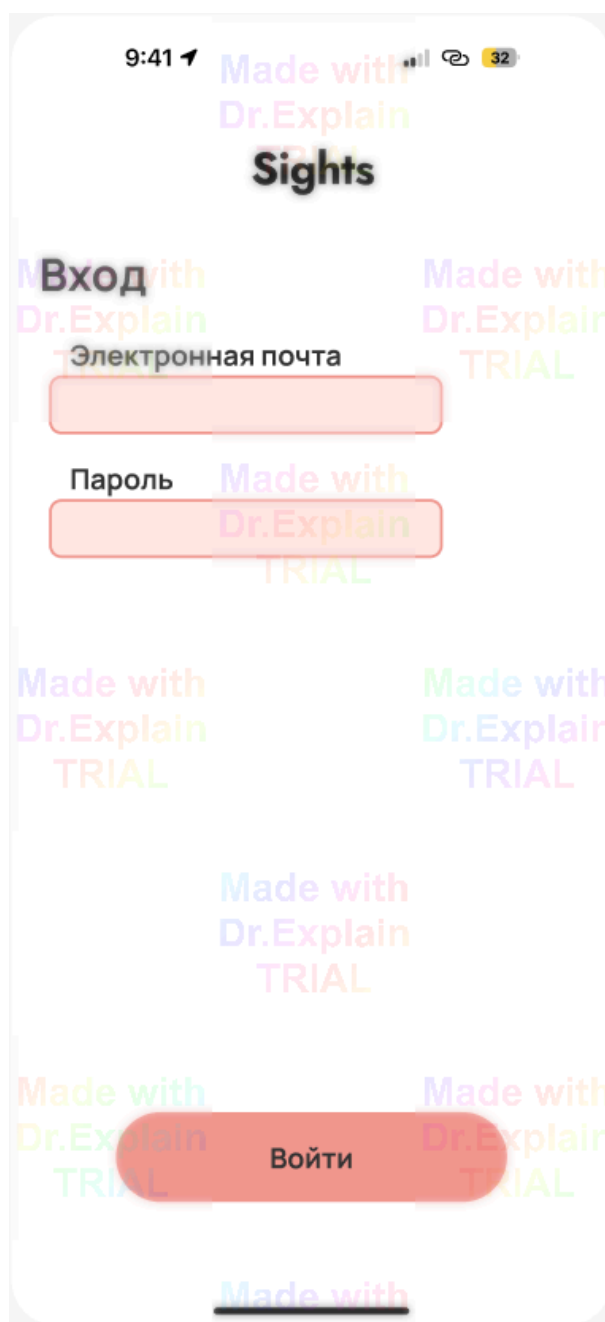
Электронная почта

Пароль

Зарегистрироваться

Вход в аккаунт:

Заполните поля своими данными и нажмите кнопку "Войти"



Пользовательский интерфейс

Этот раздел описывает основные элементы пользовательского интерфейса Sights 0.1: предназначение окон и экранов, доступные операции.

[Created with Dr.Explain](#)
Free restricted license

Подбор достопримечательностей

Окно "Подбор достопримечательностей" приложения Sights позволяет выполнять следующие операции:

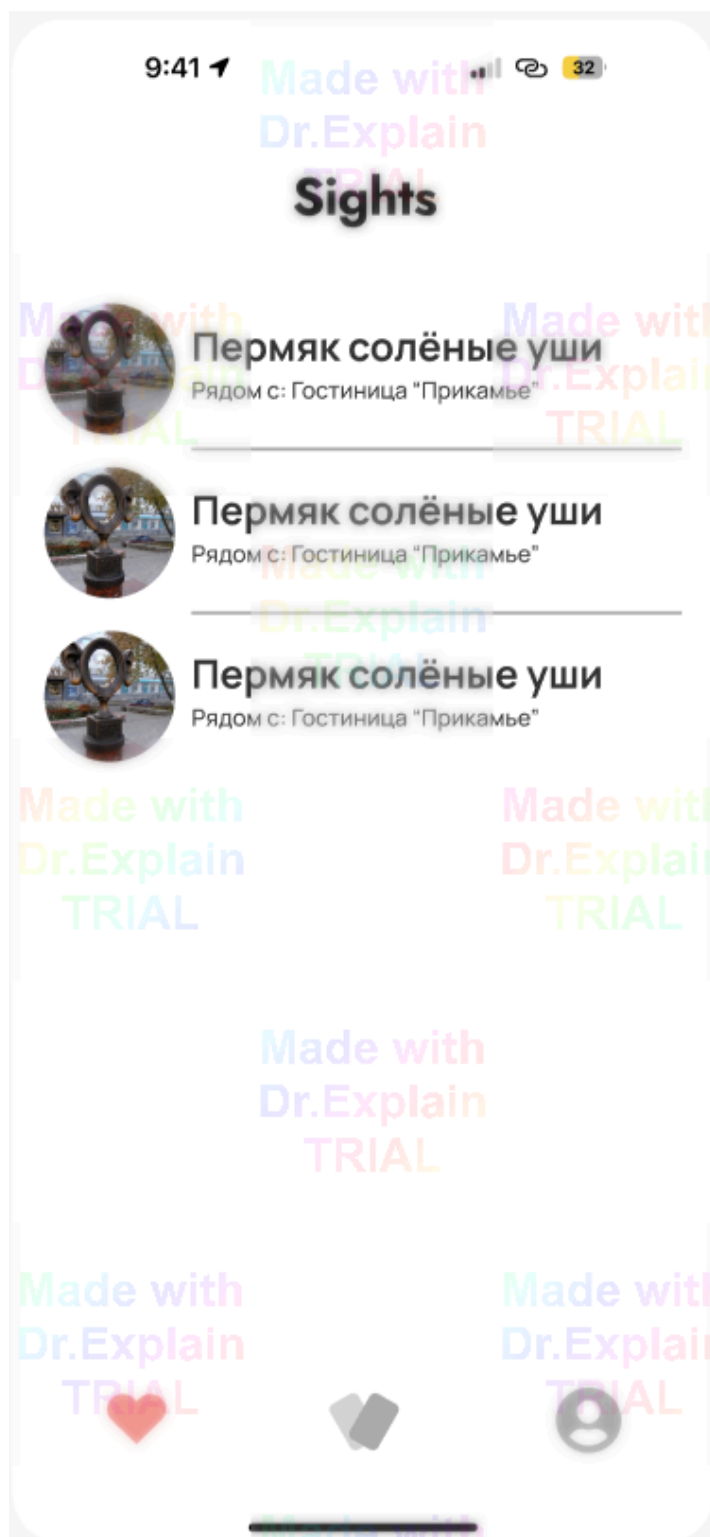
- Выполнять свайп вправо для того, чтобы добавить достопримечательность в список понравившихся.
- Выполнять свайп влево для того, чтобы обозначить достопримечательность, которая не понравилась
- В нижней части экрана можно ознакомиться с основной информацией о достопримечательности.
- Переключение на окно "Лайки" и "Профиль".



Лайки

Окно "Лайки" приложения Sights позволяет выполнять следующие операции:

- Просмотр понравившихся достопримечательностей
- Переход на страницу достопримечательности
- Переключение на окно "Подбор" и "Профиль".



Created with Dr.Explain
Free restricted license

Профиль

Окно "Профиль" приложения Sights позволяет выполнять следующие операции:

- Просмотр информации о пользователе
- Переключение на окно "Подбор" и "Лайки".



Лучшие практики

Данный раздел посвящен наиболее эффективным способам применения Sights для решения типовых задач.

[Created with Dr.Explain](#)

Free restricted license

Как эффективно использовать приложение?

Для эффективного использования приложения лайкайте понравившиеся места в городе Перми и читайте о них основную информацию. Таким образом, вы быстро найдете классное место, то есть выполните свою основную цель при использовании этого приложения.

[Created with Dr.Explain](#)
Free restricted license

Как быстро найти место для посещения?

Для быстрого поиска места для посещения необходимо в окне "Подбор" пролистать несколько мест, лайкнуть понравившиеся. На основе понравившихся в вашей ленте мест будут представлены места, схожие с теми, что вы лайкнули. Вам нужно выбрать самое классное по вашему мнению место.

Created with Dr.Explain
Free restricted license

Как оценить место для посещения?

Для оценки места для посещения прочитайте основную информацию о нем в окне "Подбор" и сформируйте свое мнение о том, интересно вам это место или нет.

Created with Dr.Explain
Free restricted license

Варианты использования

В данном разделе собраны варианты реального использования Sights.

[Created with Dr.Explain](#)

Free restricted license

Кейс #1: Основное предназначение

Задача

Перед пользователем стояла следующая задача - найти интересное место для посещения в городе Пермь.

Особые условия

Хотелось найти как можно быстрее.

Проблема

До использования приложения Sights пользователь долго искал что-то интересное через браузер, но ничего стоящего найти не получалось.

Результат

Результатами использования Sights явилось:

- Пользователь быстро нашел интересное место для посещения
- Пользователь хорошо провел время, остался довольным, решил, что будет пользоваться приложением Sights и дальше.

Вывод

На примере этого кейса, мы можем сделать вывод, что приложение Sights действительно полезно для поиска интересных мест в городе Пермь.

Устранение типовых проблем

Описание проблемы: Не получается войти.

Решение: Вы вводите неправильный логин/пароль. Если не помните пароль, смените его.

Описание проблемы: Не нравится вообще ничего. Что делать?

Решение: Попробуйте отметить понравившимся хотя бы то, что немного зацепило. Так мы сможем на основе ваших интересов предоставить подборку мест, которая с большей вероятностью вам понравится.

Описание проблемы: Не открывается приложение.

Решение: Удалите приложение и скачайте заново. Также удостоверьтесь, что у вас установлена последняя возможная версия ПО.

Если вы не нашли ответа на свой вопрос, пожалуйста, [свяжитесь с нами](#).

Частые вопросы (FAQ)

Как найти интересное место для посещения?

Ответ: Для поиска места для посещения необходимо в окне "Подбор" пролистать несколько мест, лайкнуть понравившиеся. На основе понравившихся в вашей ленте мест будут представлены места, схожие с теми, что вы лайкнули. Вам нужно выбрать самое классное по вашему мнению место.

Что означает свайп влево/вправо?

Ответ: Когда вы свайпаете достопримечательность влево, вы говорите приложению, что вам эта достопримечательность не понравилась и вам не нужно показывать похожие на нее. Когда вы свайпаете достопримечательность вправо, вы говорите приложению, что вам эта достопримечательность понравилась и вам нужно больше похожих достопримечательностей. Также понравившаяся достопримечательность отображается в окне "Лайки".

Для чего окно "Лайки" в приложении?

Ответ: Чтобы вы всегда могли вспомнить места, которые лайкали и могли посетить эту достопримечательность в любой момент.

Если вы не нашли ответа на свой вопрос, пожалуйста, [свяжитесь с нами](#).

Контактная информация

Sights разрабатывается и поддерживается тремя студентами пермской Вышки, являющимися правообладателями.

Техническая поддержка

Вы можете направить вопросы по функциональности программы Sights следующими способами:

- Email: bazaozerov@edu.hse.ru
- Email: dovotintsev@edu.hse.ru
- Телефон: +79048470584
- Telegram: @Krxhj

Продажи и сотрудничество

По вопросам лицензирования и сотрудничества, пожалуйста используйте следующие каналы:

- Email: bazaozerov@edu.hse.ru
- Email: dovotintsev@edu.hse.ru
- Телефон: +79048470584
- Telegram: @Krxhj