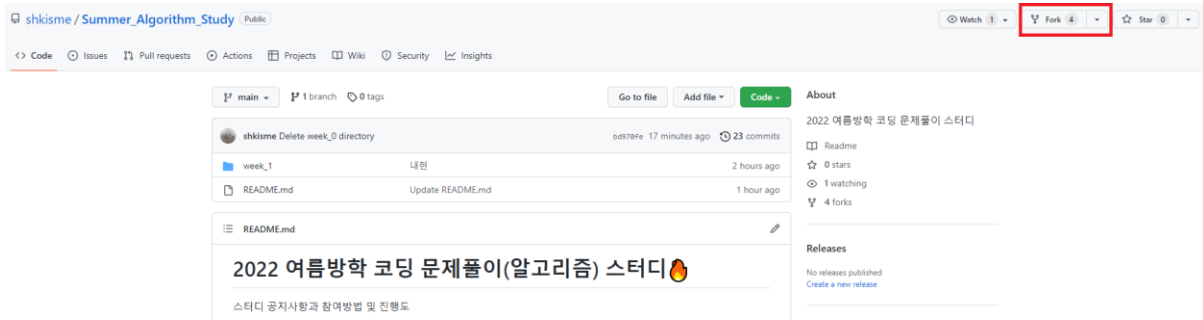
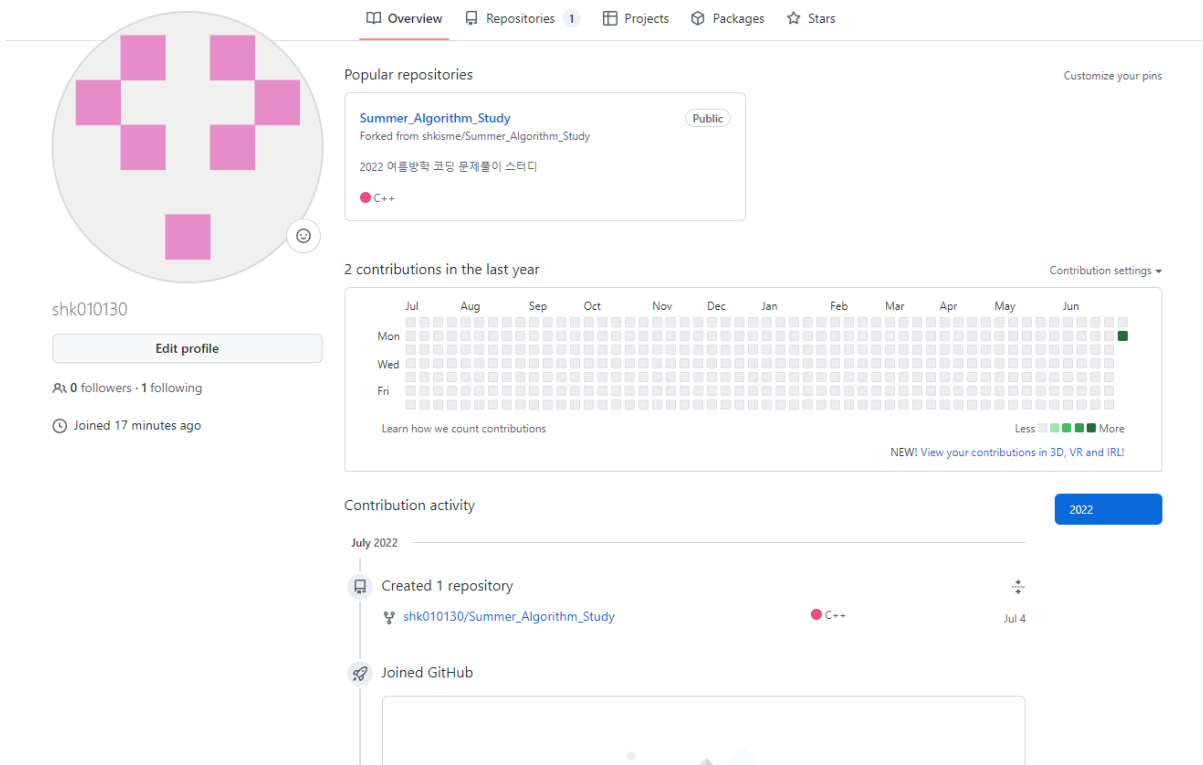


# ✓ 깃허브 fork 하기



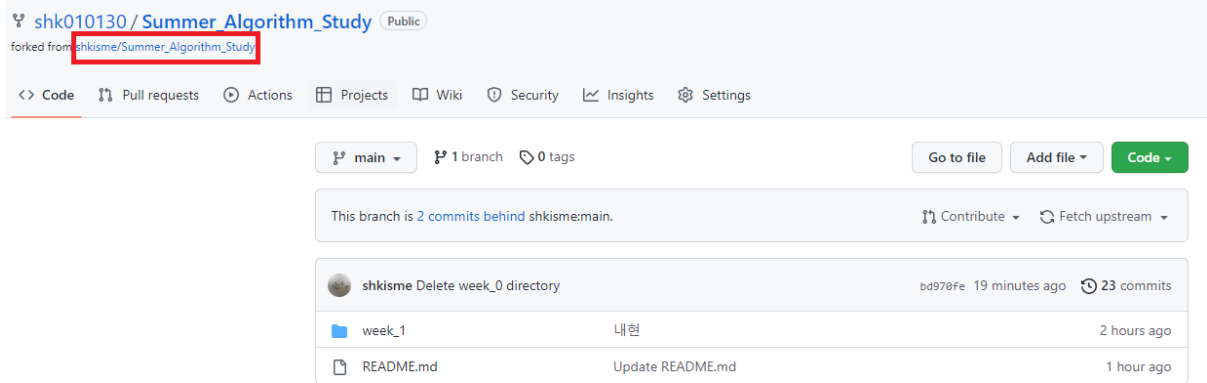
먼저 레파지토리를 fork 해주세요! (빨간 네모 클릭)



그럼 이렇게 내 저장소에 레파지토리를 가져올 수 있습니다!

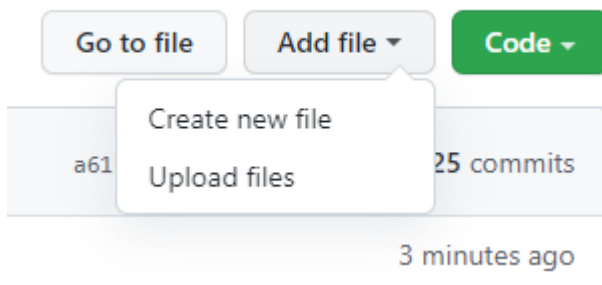
## ✓ 소스코드 업로드 방법

파일을 업로드 하실 때는



편집 권한을 드렸기 때문에, 제 저장소로 오셔서 (빨간 네모 클릭)

( PR 안하셔도 됩니다! )



바로 업로드 해주시면 됩니다.

폴더 이름, 파일 이름 규칙은 깃허브 리드미에 적혀있습니다!

## ✓ fork repository 업데이트 하기

레파지토리를 fork 하셨다면 아마

main ▾ 1 branch 0 tags

Go to file Add file ▾ Code ▾

dlwlt0430 Delete 2512.cpp a615101 4 minutes ago 25 commits

week\_1 Delete 2512.cpp 4 minutes ago

README.md Update README.md 1 hour ago

main ▾ 1 branch 0 tags

Go to file Add file ▾ Code ▾

This branch is 2 commits behind shkisme:main. Contribute ▾ Fetch upstream ▾

shkisme Delete week\_0 directory bd970fe 26 minutes ago 23 commits

week\_1 내현 2 hours ago

README.md Update README.md 1 hour ago

이렇게 base 레파지토리의 업데이트가 내 fork 레파지토리에 반영이 안 될 겁니다.

업데이트를 하고 싶다면

main ▾ 1 branch 0 tags

Go to file Add file ▾ Code ▾

This branch is 2 commits behind shkisme:main. Contribute ▾ Fetch upstream ▾

shkisme Delete week\_0 directory bd970fe 26 minutes ago 23 commits

week\_1 내현 2 hours ago

README.md Update README.md 1 hour ago

main ▾ 1 branch 0 tags

Go to file Add file ▾ Code ▾

This branch is 2 commits behind shkisme:main. Contribute ▾ Fetch upstream ▾

shkisme Delete week\_0 directory

week\_1 내현

README.md Update README.md

Fetch and merge 2 upstream commits from shkisme:main.  
Keep your fork up-to-date with the upstream repository.  
[Learn more](#)

Compare Fetch and merge

이렇게 차례대로 눌러주시면 반영됩니다!