



# 1Q ON PASS 앱 가이드

등록/사용 매뉴얼 v1.0

안전하나  
생체인증 로그인



확실하나  
QR인증 로그인



# 1. 1Q ON PASS 소개

1. 1Q ON PASS 활용처
2. 1Q ON PASS 특징점
3. 1Q ON PASS 적용사례

# 1. 1Q ON PASS 소개

1Q ON PASS는 시스템에 접근할 수 있도록 사용자들에게 소유기반의 인증 Android, iOS 앱을 제공하고 있습니다. 사용자는 생체인증과 QR 코드로 인증이 가능하고, 보안성을 동시에 만족할 수 있는 제로트러스트 솔루션입니다.



## 1Q ON PASS 활용처

일회성/2FA 인증

QR 코드 인증

모바일 인증

## 1Q ON PASS 특징점

그룹 시스템에 최적화된 운영시스템 확보

하나의 사용자 앱에서 여러개의 시스템 인증서비스 제공

표준API를 제공하여 간편한 시스템연계 가능

생체인증시스템 대비 낮은 구축비용(화상카메라, 지문스캔 장비 등)

## 1Q ON PASS 적용사례

### 하나금융그룹

- 그룹스마트워크 시스템
- 운영계약 통합관리시스템
- 하나 컴플라이언스 시스템
- DT University 플랫폼

### 하나금융TI

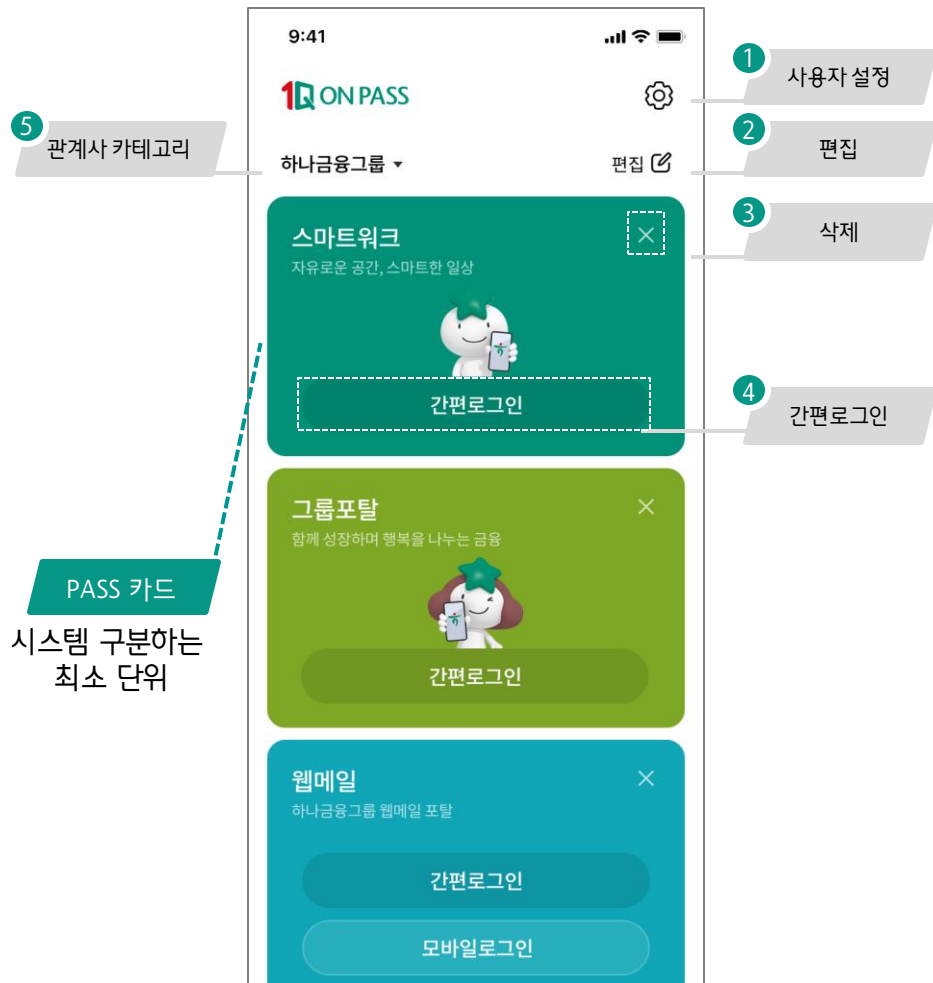
- 인사시스템
- 통합구매시스템
- 통합데이터센터 비전센터 회의실
- 공전소 자산관리시스템(H2O)


## 2. 1Q ON PASS 앱 주요기능

1. 메인화면
2. 설정화면

## 2. 1Q ON PASS 앱 주요기능

## 메인화면



구분	목적	사용자 동작
1 사용자 설정	PASS 설정	<ul style="list-style-type: none"> <li>설정화면으로 들어갈 수 있어요</li> </ul>
2 편집 (PASS 순서변경)	등록된 PASS 카드 순서 변경	<ul style="list-style-type: none"> <li>사용자가 오른쪽에 탭 아이콘을 눌러서 PASS 순서를 변경할 수 있어요</li> </ul> 
3 삭제	등록된 PASS 카드 삭제	<ul style="list-style-type: none"> <li>등록되어있는 PASS 카드를 제거해요</li> </ul>
4 간편로그인	등록된 대상시스템 접속	<ul style="list-style-type: none"> <li>해당 PASS의 [간편로그인]버튼을 누르면 [QR 로그인] 화면으로 이동할 수 있어요</li> </ul>
5 관계사 카테고리	관계사 별 시스템 등록/조회 구분	<ul style="list-style-type: none"> <li>여러 관계사시스템이 등록되어있다면 관계사 별로 정렬해서 조회할 수 있어요</li> </ul>

## 2. 1Q ON PASS 앱 주요기능

설정화면

9:41

<

설정

인증/알람 설정

인증 사용

알림 허용

인증 수단 설정

비밀번호

사용중

변경

Face ID

삭제

사용자 설정

등록 PASS 및 인증 정보 초기화

앱 정보

최신버전

1

뒤로가기

2

인증시 암호 사용

3

알림 허용

4

인증 수단 선택

5

비밀번호 변경

6

생체인증정보 삭제

7

앱 초기화

구분		목적	동작
1 뒤로가기		[홈] 화면 이동	• 메인화면으로 이동할 수 있어요
인증/알람 설정	2 인증 사용	인증시 암호/로컬인증 사용	• 시스템에 접속할 때 인증을 시켜 한층 보안을 강화시킬 수 있어요
	3 알림 허용	PUSH인증 사용여부	• 모바일인증을 위해 알림을 사용할 수 있도록 선택할 수 있어요
인증수단 설정	4 인증 수단 선택	인증 수단 선택	• 인증수단을 선택 (비밀번호/생체인증) 할 수 있어요
	5 비밀번호 변경	비밀번호 변경	• 비밀번호를 변경할 수 있어요 비밀번호는 초기 설정한 비밀번호예요
	6 생체인증정보 삭제	휴대폰 생체인증 사용여부 해제	• 휴대폰에 생체인증 정보를 사용하지 않게 설정해요
사용자 설정	7 앱 초기화 (등록PASS 및 인증 정보 초기화)	기존 등록/설정정보 초기화	• 모든 정보를 초기화하고 초기화면으로 돌아갈 수 있어요

# 3. 등록/사용방법 안내

1. 등록 준비하기
2. 앱 다운로드/설치
3. 앱 설정하기
4. 등록하기
5. 인증하기

### 3. 등록/사용방법안내

#### 1. 등록 준비하기

※안내 : 상황에 따라 버튼 위치나 문구 등이 다를 수 있습니다

#### 1Q ON PASS 설치를 위한 사용자 인증

CASE1

1. 기존 사용자 계정 인증 후 로그인

2. '1Q ON PASS 등록' 버튼 클릭





#### 대상시스템

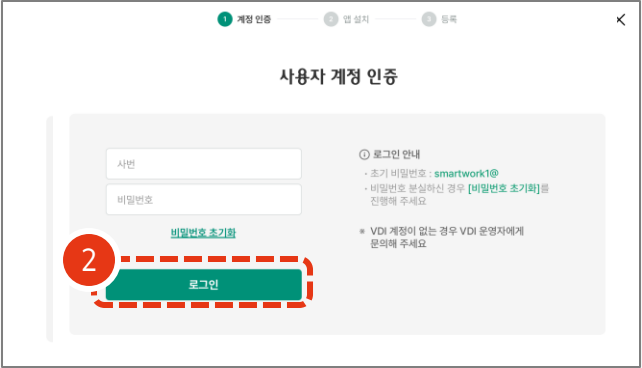
- 인사시스템(D-HR)
- DT University
- 하나컴플라이언스시스템
- 전자구매시스템
- 통합계약관리시스템

CASE2

1. '신규등록' 버튼 클릭

2. 사용자 계정 인증 후 로그인 버튼 클릭





#### 대상시스템

- 그룹스마트워크시스템

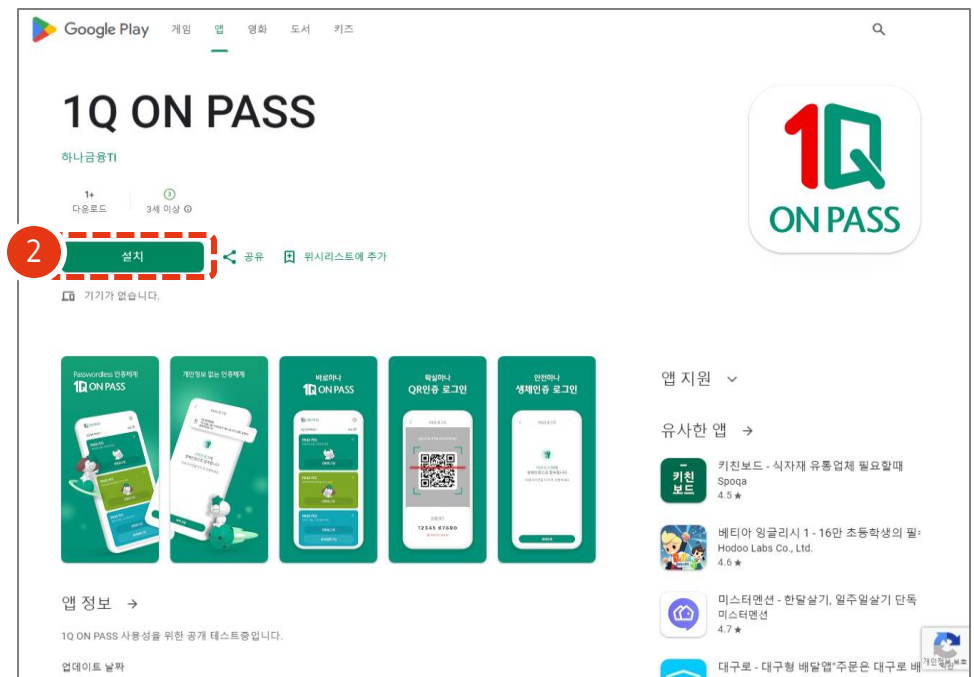


### 3. 등록/사용방법 안내

## 2. 앱 다운로드/설치

### 1Q ON PASS 앱 다운로드 및 설치하기

1. 기본 카메라 앱으로 설치주소가 담긴 QR 코드를 인식
2. 본인 휴대폰의 운영체제에 맞는 다운로드 스토어로 이동해서 1Q ON PASS 앱 설치



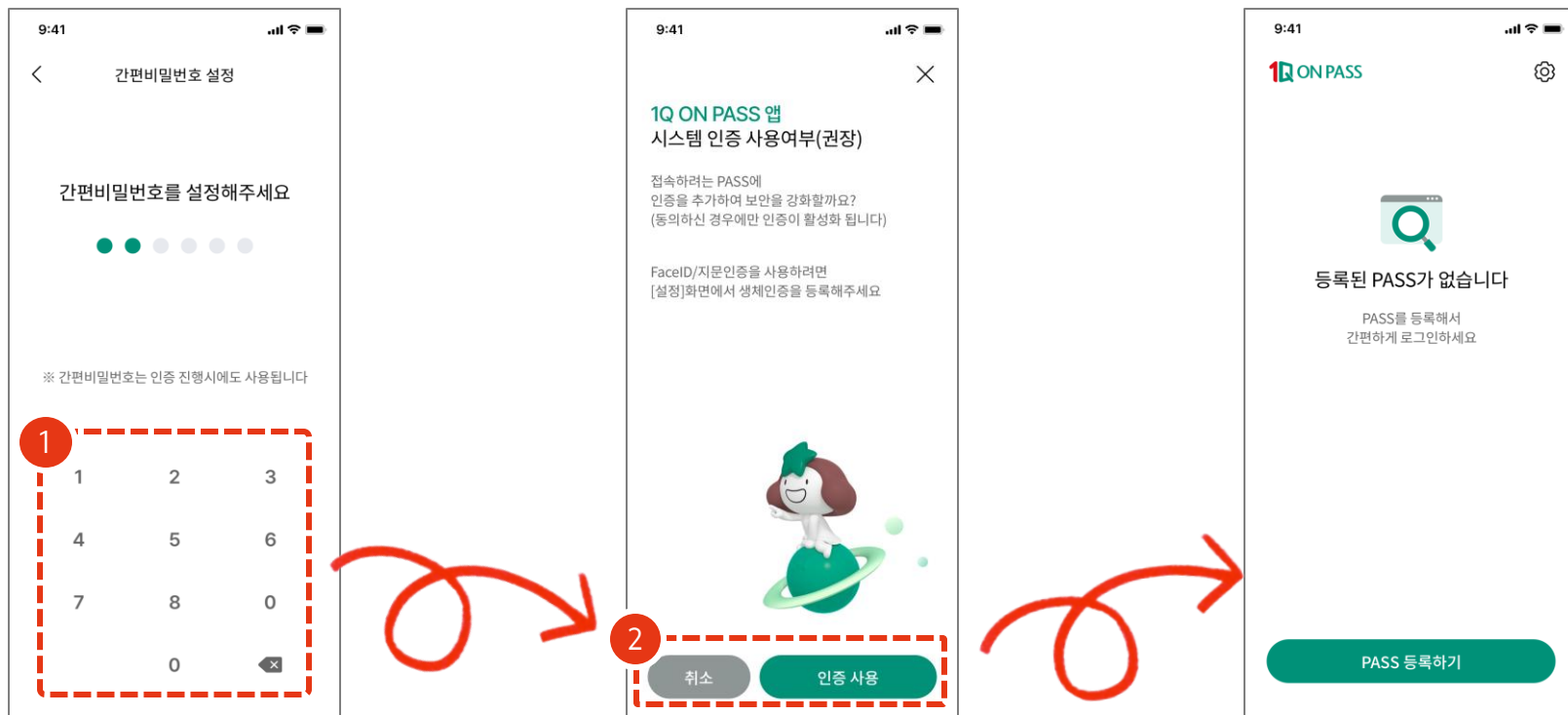
Android 구글 플레이 웹 화면

## 3. 등록/사용방법안내

### 3. 앱 설정하기(1/2)

#### 1Q ON PASS 앱 비밀번호 설정하기

1. 앱 최초 실행시 앱 간편비밀번호를 설정
2. 앱에서 시스템 접속시 비밀번호/생체인증 사용여부 선택(초기설정 이후에도 사용자 설정 화면에서 변경이 가능함)

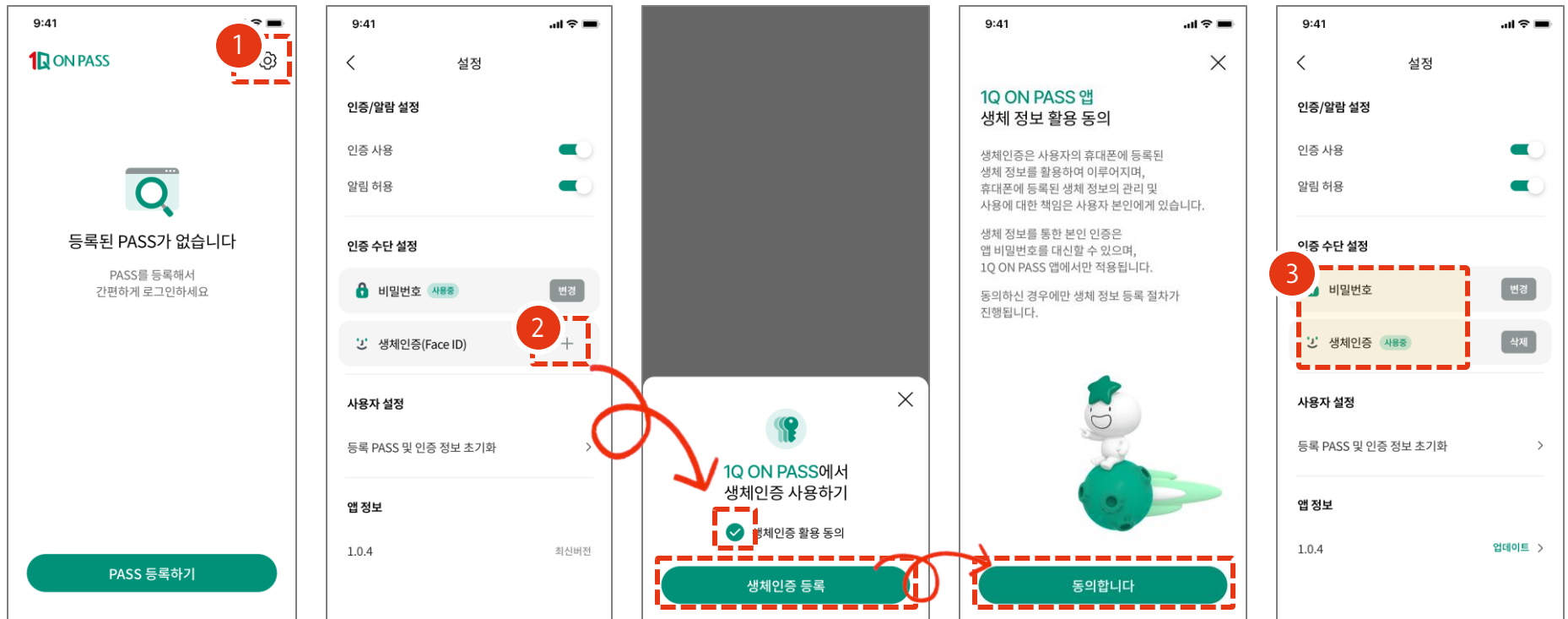


## 3. 등록/사용방법 안내

### 3. 앱 설정하기(2/2)

#### 생체인증 설정하기

1. 초기설정은 비밀번호로 인증하게 되어있어서 생체인증 활성화를 위해 사용자 설정 버튼을 클릭
2. 생체인증 추가 버튼 클릭 후 생체인증 등록
3. 사용중 선택이 변경되면 설정 완료, 인증수단을 비밀번호로 변경하려면 안내된 영역을 누르면 설정이 변경됨




### 3. 등록/사용방법 안내

※안내 : 등록화면은 시스템별로 상이할 수 있습니다

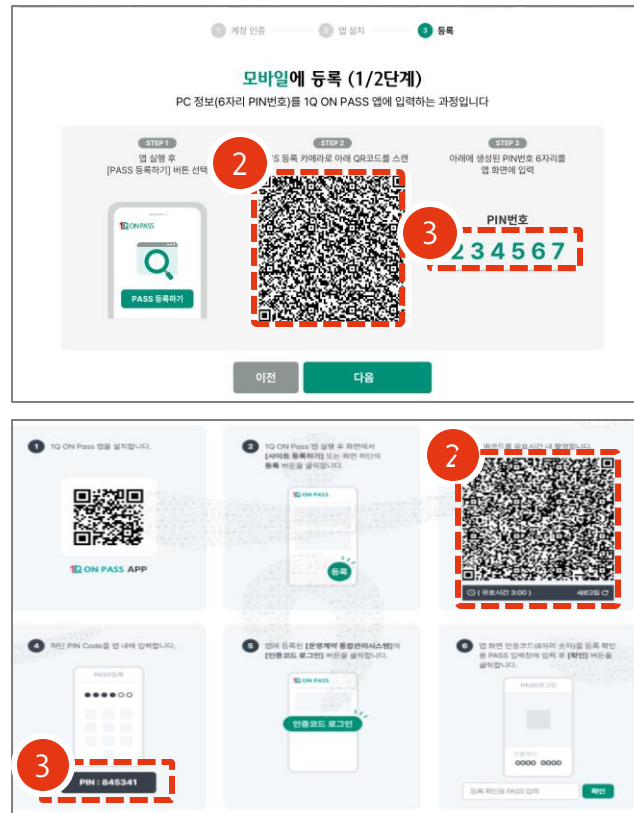
#### 4. 등록하기(1/2)

##### 1Q ON PASS 앱에 시스템 등록하기

1. 1Q ON PASS 앱 설치 및 실행 후 비밀번호 설정 및 **PASS 등록하기** 버튼을 클릭
2. 시스템의 **PASS 등록** 화면에서 보이는 QR을 내 휴대폰의 PASS 등록 카메라로 스캔
3. **PASS 등록** 화면 밑 'STEP3'에 **생성된 PIN번호**를 1Q ON PASS 앱에 입력



1Q ON PASS 메인화면



앱 PIN 입력 화면

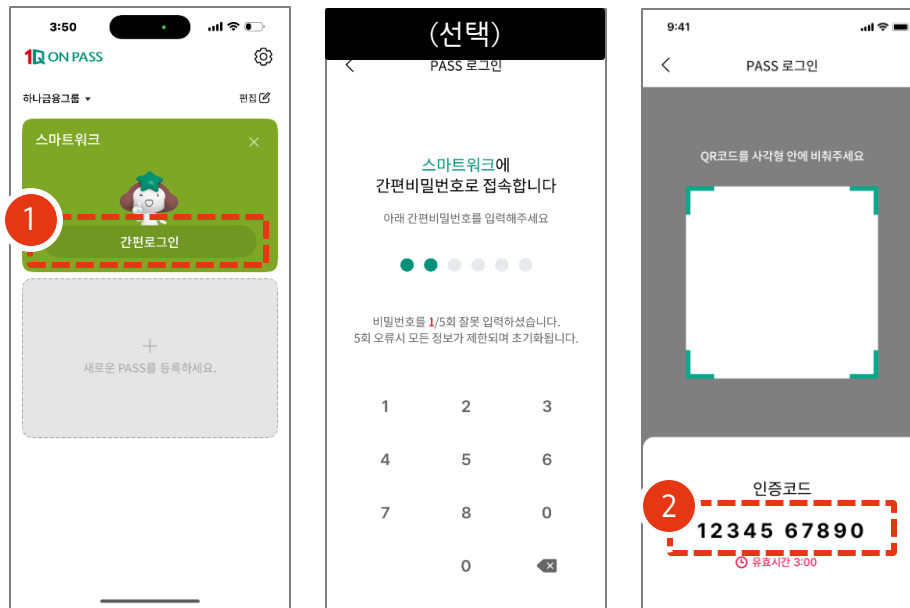
### 3. 등록/사용방법 안내

※안내 : 등록화면은 시스템별로 상이할 수 있습니다

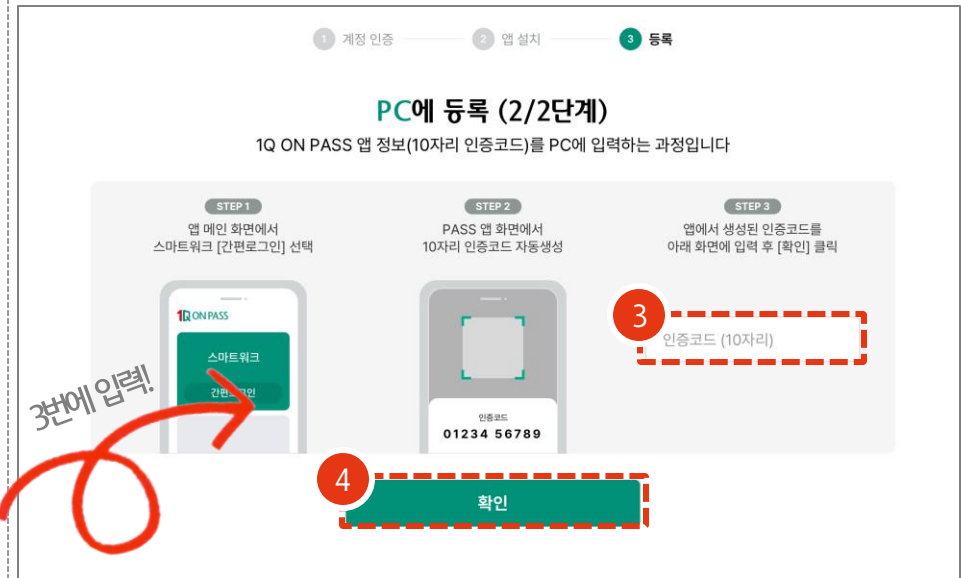
#### 4. 등록하기(2/2)

##### 시스템에 1Q ON PASS 앱 정보 등록하기

1. 1Q ON PASS 앱에 생긴 PASS 카드 [간편로그인] 버튼 클릭
2. PASS 로그인 화면에 인증코드 10자리를 확인
3. 확인한 인증코드를 PC에 등록 페이지 [STEP 3] 아래 인증코드입력란에 인증코드 입력
4. 확인버튼 클릭 후 정상메세지가 온다면 내 휴대폰에 PASS 등록 성공



1Q ON PASS 앱 화면 및 간편로그인 화면



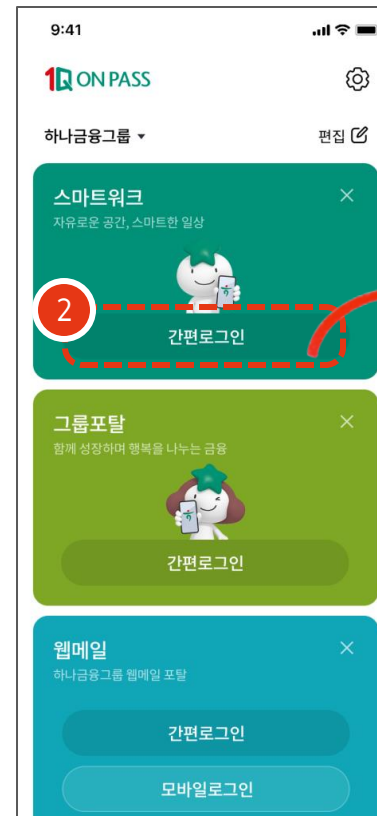
그룹스마트워크 등록 페이지 화면

### 3. 등록/사용방법 안내

#### 5. 인증하기(1/2)

##### CASE1 QR코드 인증

1. 로그인하고자 하는 시스템 접속
2. 1Q ON PASS 앱에서 대상시스템의 PASS 카드에 **간편로그인** 버튼을 눌러 QR 인식 화면 이동
3. 로그인화면 QR코드 인증 탭 내 QR을 인식해서 **인증 수행**

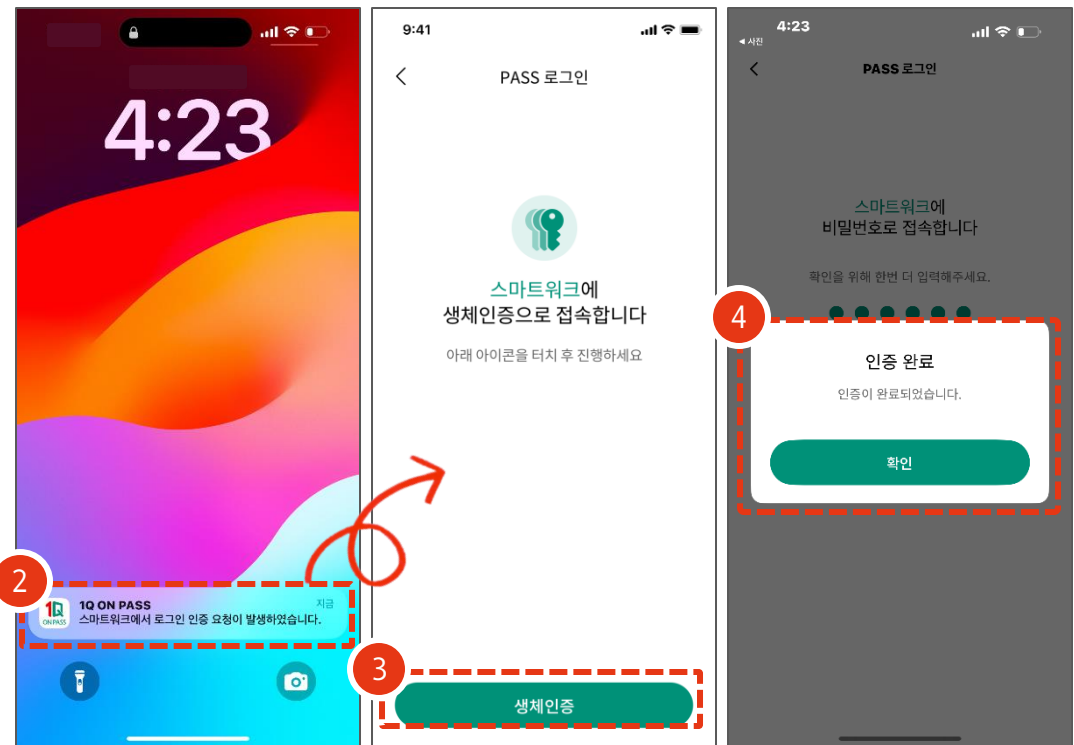


### 3. 등록/사용방법안내

#### 5. 인증하기(2/2)

##### CASE2 모바일인증(PUSH)

1. 로그인 화면 내에 모바일 인증 식별번호(사번)를 입력 후 로그인 버튼 클릭
2. 본인의 휴대폰에 전송된 1Q ON PASS 알림을 클릭
3. 설정방식에 따라 생성된 본인인증(생체인증/비밀번호) 버튼을 클릭
4. 본인인증 후 확인 버튼을 눌러서 인증 수행



# 감사합니다.

1Q ON PASS 일반 문의  
그룹공동솔루션셀 김기태 과장, 02-6470-7734

1Q ON PASS 앱 문의  
그룹공동솔루션셀 이동민 차장, 02-6470-7739  
그룹공동솔루션셀 박태현 사원, 02-6470-7740