

# 딥러닝 기반 중고거래 플랫폼 MATCHAT

## 제품 설명서


## MATCHAT : 제품 설명서

### MATCHAT 이란?

MATCHAT은 편리하고 신뢰할 수 있는 중고거래 플랫폼 입니다.  
딥러닝 기술과 하드웨어 기술을 접목시켜 정확한 상품을 전달할 수 있고,  
챗봇 기술을 통해 사용자 간의 원활한 의사소통을 도와줍니다.

**카메라**  
✓ 상품의 사진을 촬영합니다.

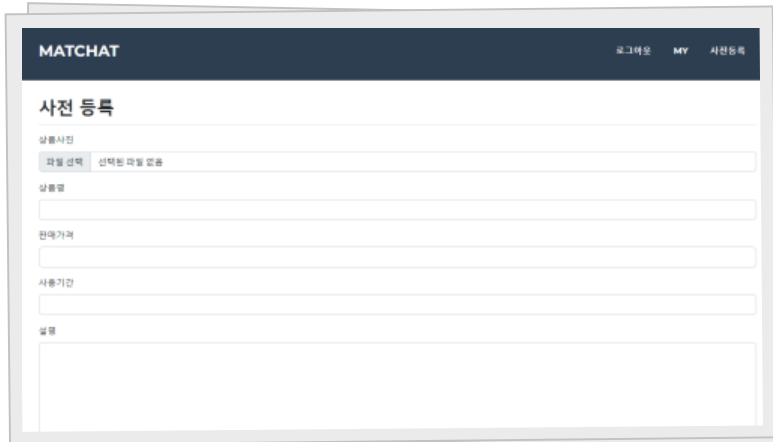
**잠금장치**  
✓ 인증번호가 맞으면  
자동으로 열고 닫힙니다.



**키오스크** ✓ 키오스크를 통해 거래를 진행합니다.

# MATCHAT : 제품 설명서

## 판매하는 방법



1. 웹 페이지를 통해 **로그인** 혹은 **회원가입**을 해주세요.  
이후 우측 상단의 사전 등록 버튼을 눌러주세요.

사전 등록 페이지가 뜨면, 판매할 **상품의 사진**과  
상품에 대한 **정보들을 입력**한 후, 등록 버튼을 눌러주세요.  
사전 등록이 완료되면, **인증 번호**를 부여받습니다.



2. 사전 등록한 상품을 가지고 해당하는 지점의  
**MATCHAT 함으로 이동**해 주세요.

키오스크에서 **인증 번호**를 입력한 후,  
MATCHAT 함에 판매하고자 하시는 **상품을 넣어주세요.**



3. 키오스크에서 **사진찍기 버튼**을 눌러  
사진 촬영을 진행해주세요.

사진 촬영을 하면 자동으로 사전 등록한 상품과  
**동일한 상품인지 판정**하여 결과를 알려줍니다.

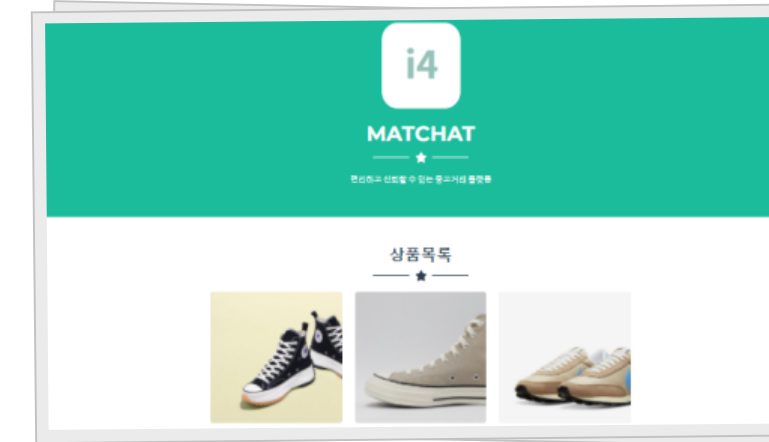


4. **동일한 상품이라면** 잠금장치가 닫히며  
사전 등록된 상품이 **등록 완료**가 됩니다.

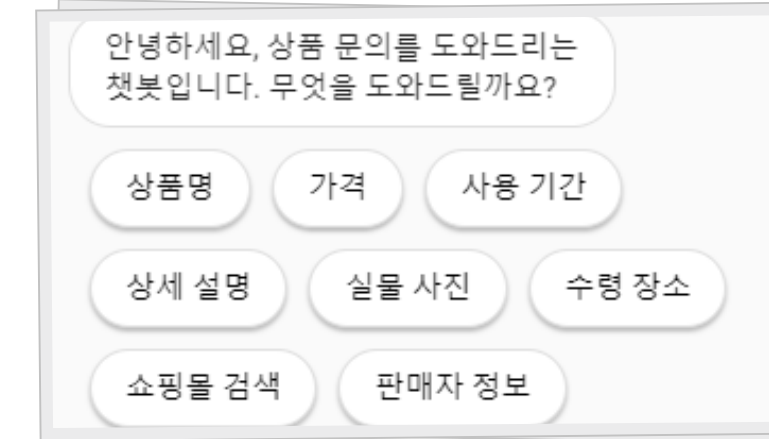
등록 완료가 되면 웹페이지의 상품 목록에서 상품을 확인할 수  
있으며, 다른 사용자가 구매를 할 경우 **자동으로 입금**됩니다.

# MATCHAT : 제품 설명서

## 구매하는 방법



1. 웹 페이지를 통해 **로그인** 혹은 **회원가입**을 해주세요.  
이후 상품 목록에서 원하는 상품을 선택해주세요.



2. 상품에 대해 문의가 생기면,  
우측 하단의 **챗봇**을 통해  
상품에 대한 문의를 할 수 있습니다.



3. 충분한 문의를 통해 구매를 결정하셨다면,  
상품 하단의 결제 버튼을 통해 **결제를 진행**해주세요.

결제가 완료되면, **인증 번호**가 부여됩니다.

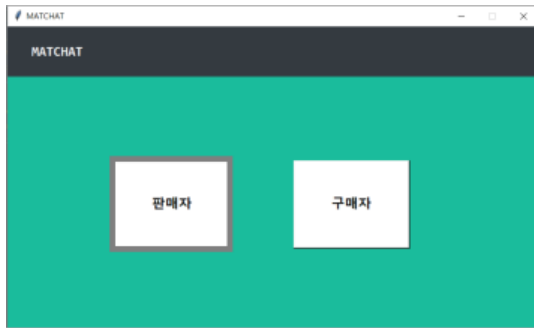


4. 해당 지점의 **MATCHAT 함으로 이동**하신 후,  
키오스크에 **인증 번호**를 입력해주세요.

인증번호가 맞다면, 잠금장치가 열리며  
**상품을 수령**할 수 있습니다.

# MATCHAT KIOSK 사용법

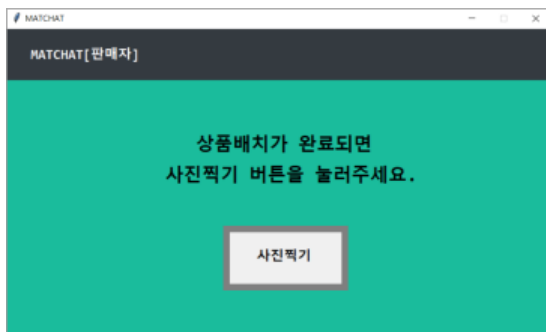
## 판매자



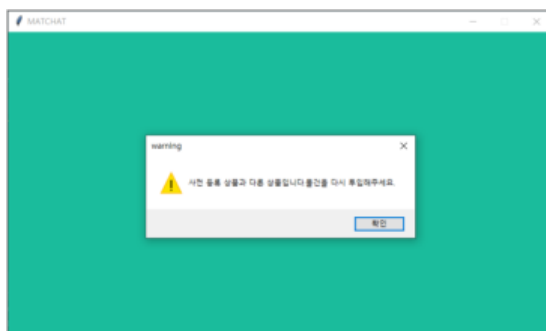
1. 판매자를 선택합니다.



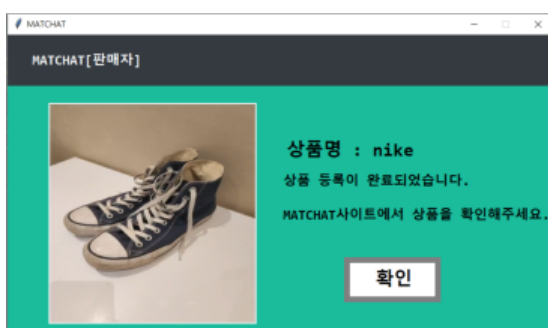
2. 사전 등록 인증번호를 입력합니다.



3. 상품을 넣고 사진찍기 버튼을 선택합니다.

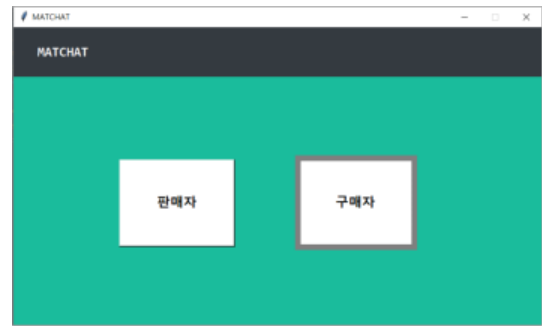


4. 동일 상품이 아니라면 사진 에러창이 보이며 재촬영을 진행합니다.



5. 동일상품이라면 상품의 사진과 함께 등록완료 창이 보입니다.

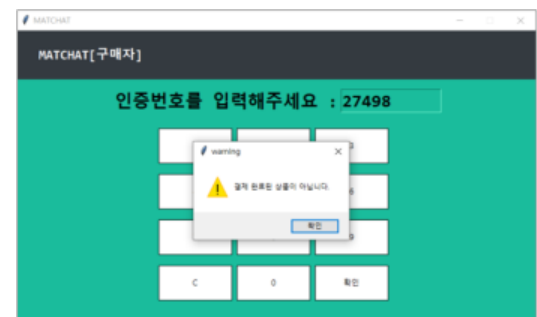
## 구매자



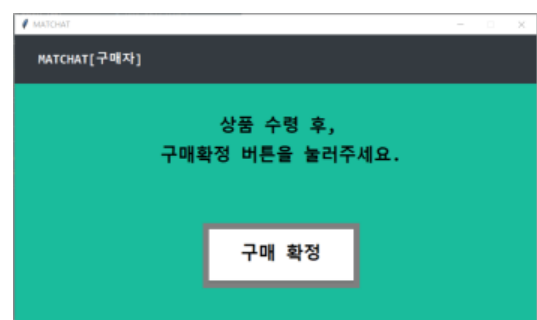
1. 구매자를 선택합니다.



2. 결제 상품 인증번호를 입력합니다.



3. 결제 완료 인증번호가 아니면 에러창이 보이고 인증번호 재입력을 진행합니다.



4. 결제 완료 인증번호가 맞다면 상품 수령 창이 보이고 구매 확정 버튼을 선택합니다.