

Manual de usuario para la Plataforma INV en Línea [Depto Sistemas].



Ingreso mas rapido

Hicimos que el ingreso del inventario fisico se realizara en menor tiempo, acelerando el proceso ya que solo lo realizara una vez. La conversion es automatica procesando cada producto por separadora.



Enfocada para todos

Se aplico la logica de trabajo mas sencilla, asociada al tipo de trabajo que cada uno de ustedes realiza. Ademas, un unico sistema de ingreso que une todas las plataformas permitiendo un experiencia de usuario unica mas facil de comprender y poner en produccion.



Ingreso unilateral

Estamos siempre abiertos a sus criticas, ya que de nuestra parte no conocemos sus necesidad o la forma de como facilitarles el trabajo. Hemos conectado el sistema del inventario de esta plataforma. Permaneceremos en constante mejora.

[+ NUEVA PLANTILLA](#)

Nota: Antes de usar la plataforma en línea debe verificar que los datos estén en cero, ya que no puede iniciar el conteo con datos existentes, posterior a eso usted debe de cargar los datos a la plataforma, para ello debe actualizar la venta que lleva acumulada al momento de cargar la información, abre el sistema auxiliar de inventario(lapicito) y carga la plantilla de ingreso.

Con el sistema auxiliar de inventario cerrado (Lapicito). En el escritorio de su PC debe de estar dos accesos directos nombrados “Carga.exe” en el que le deberá dar doble clic para subir los datos del lapicito a la plataforma.

Cuando usted ya haya finalizado con el proceso del ingreso en la plataforma, deberá darle al acceso doble clic en “Descarga.exe” en el que extraerá los datos ingresados en la plataforma y se los pondrá por automático al inventario de lapicito.

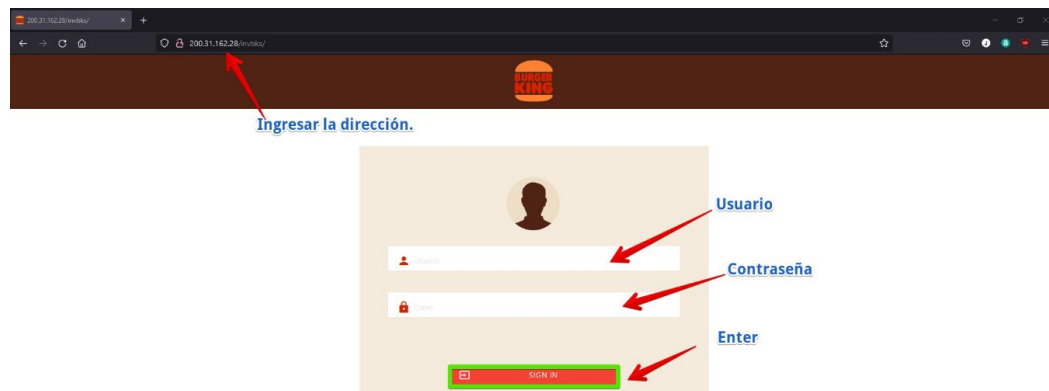
Iconos de los accesos directos:



Indicaciones para el uso de la plataforma:

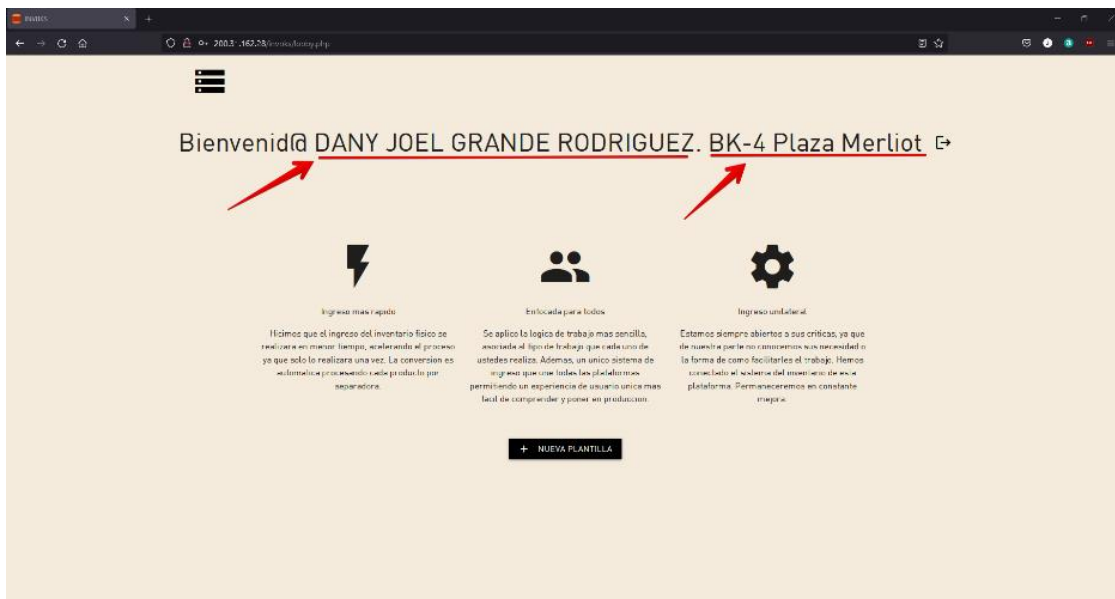
1. Abrir el navegador Google Chrome o el de su preferencia en la computadora o en un dispositivo móvil o Tablet.
2. Ingresar en la siguiente dirección <http://200.31.162.28/invbks/> en su navegador.
3. Ingresar usuario y contraseña en el login (**imagen 1**). **Si realiza el inventario en un dispositivo móvil deberá configurar la página en idioma inglés para que funcione correctamente.

(Imagen 1.)



4. La plataforma les da la bienvenida posteriormente ya ingresada sus credenciales mostrándole el nombre y restaurante que pertenecen (*imagen 2*).

Imagen 2.




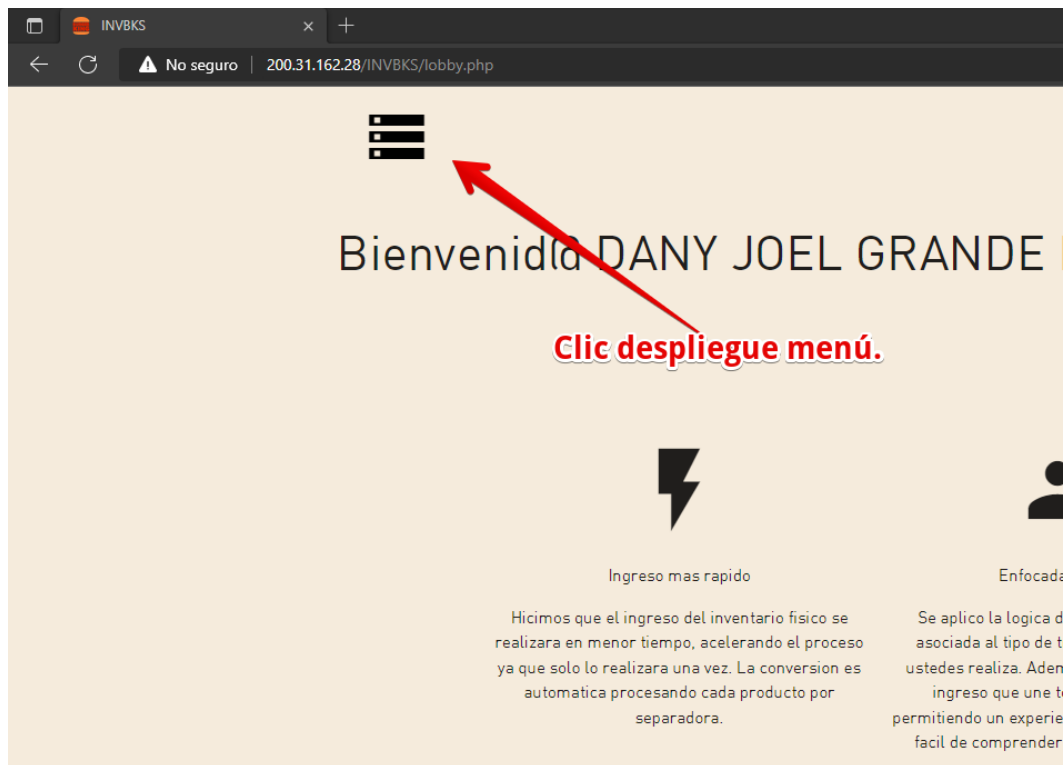
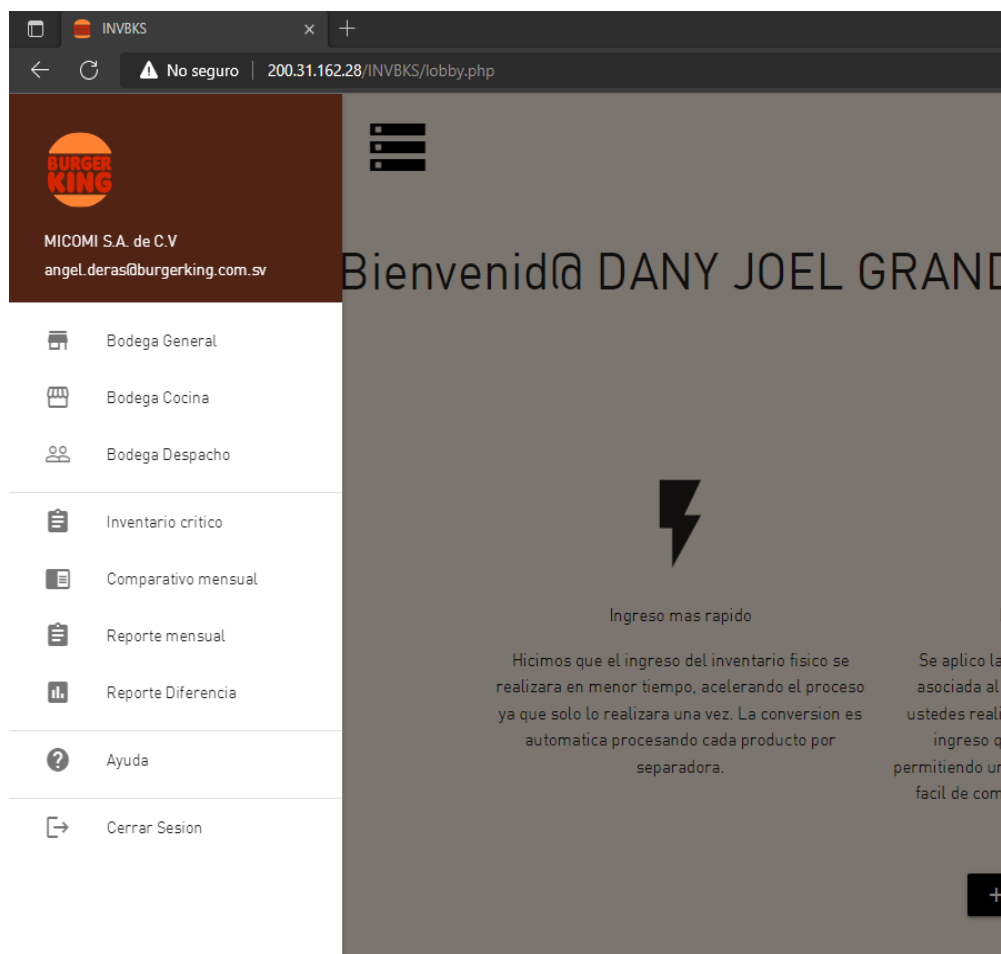
5. En el menú desplegable  hacer clic sobre el para que despliegue el menú principal de la plataforma. Ver (**imagen 3**)

imagen 3



6. En el siguiente se les presentará el menú desplegable ver imagen (**imagen4**):

Imagen 4




7. En la opción  **Bodega General** donde les cargará todos los artículos que contienen ver (**imagen 5**) el formulario de Inventario General.

Imagen 5.



Resultados De Inventario en B: X

200.31.162.28/invbks/fgeneral.php

Burger King SV

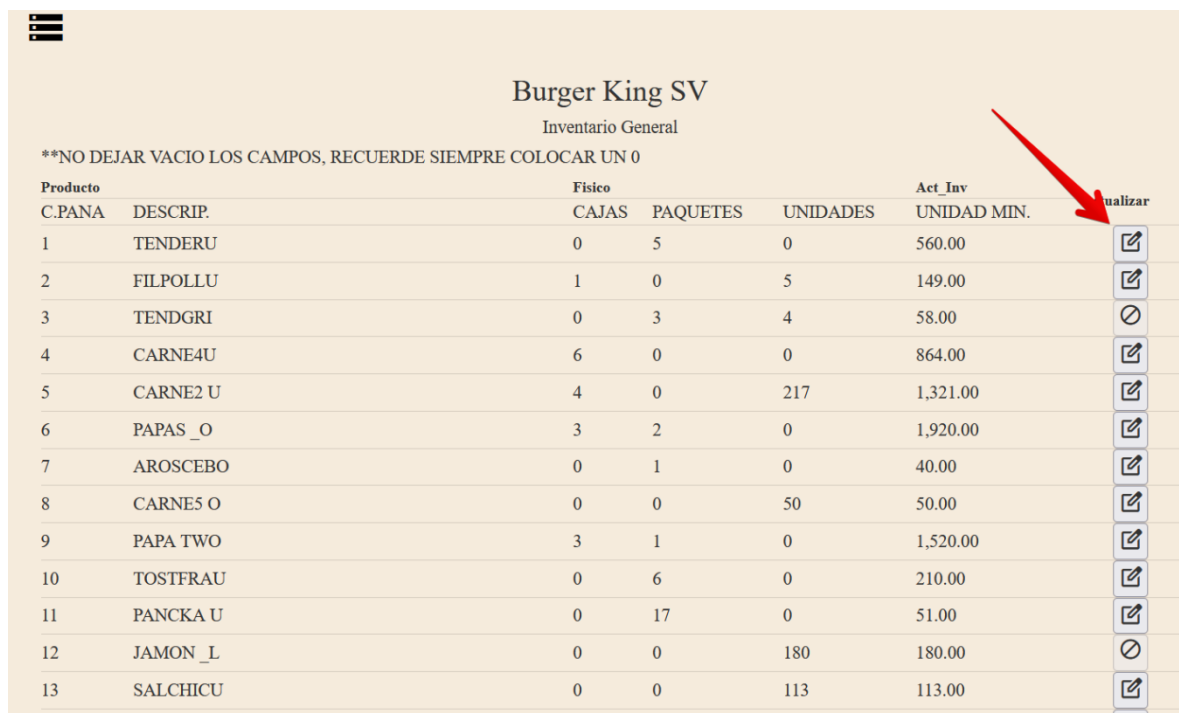
Inventario General

**NO DEJAR VACIO LOS CAMPOS, RECUERDE SIEMPRE COLOCAR UN 0

Producto	DESCRIP.	Fisico	CAJAS	PAQUETES	UNIDADES	Act_Inv	UNIDAD MIN.	Actualizar
1	TENDERU	0	5	0	560.00			
2	FILPOLLU	1	0	5	149.00			
3	TENDGRI	0	3	4	58.00			
4	CARNE4U	6	0	0	864.00			
5	CARNE2 U	4	0	217	1,321.00			
6	PAPAS _O	3	2	0	1,920.00			
7	AROSCEBO	0	1	0	40.00			
8	CARNE5 O	0	0	50	50.00			
9	PAPA TWO	3	1	0	1,520.00			
10	TOSTFRAU	0	6	0	210.00			
11	PANCKA U	0	17	0	51.00			
12	JAMON _L	0	0	180	180.00			
13	SALCHICU	0	0	113	113.00			

8. Para ingresar los articulos a la plataforma usted de deberá dar clic al icono siguiente.**Solo puede ingresar un maximo de 3 veces el mismo articulo. ver(*imagen6*): (El mismo proceso es para los demas apartados del menú).

imagen 6



Burger King SV

Inventario General

**NO DEJAR VACIO LOS CAMPOS, RECUERDE SIEMPRE COLOCAR UN 0

Producto	DESCRIP.	Fisico	CAJAS	PAQUETES	UNIDADES	Act_Inv	UNIDAD MIN.	Actualizar
1	TENDERU	0	5	0	560.00			
2	FILPOLLU	1	0	5	149.00			
3	TENDGRI	0	3	4	58.00			
4	CARNE4U	6	0	0	864.00			
5	CARNE2 U	4	0	217	1,321.00			
6	PAPAS _O	3	2	0	1,920.00			
7	AROSCEBO	0	1	0	40.00			
8	CARNE5 O	0	0	50	50.00			
9	PAPA TWO	3	1	0	1,520.00			
10	TOSTFRAU	0	6	0	210.00			
11	PANCKA U	0	17	0	51.00			
12	JAMON _L	0	0	180	180.00			
13	SALCHICU	0	0	113	113.00			

9. Se les abrirá la ventana siguiente:

Imagen 7

Burger King SV

Actualizando Datos

Codigo
1

Descripcion
TENDERU

CAJAS (UND MAX)
0

PAQUETES (BULTOS)
5

UNIDADES/ONZAS
0

ACTUALIZAR

Codigo del articulo seleccionado

Descripcion del articulo

Ingresar independientemente el articulo ingresa

10. Una vez ingresado el dato donde corresponde, lo siguiente es actualizar la existencia fisica del articulo ver (**Imagen 8**).

Imagen 8



Actualizando Datos

Codigo
1

Descripcion
TENDERU

CAJAS (UND MAX)
0

PAQUETES (BULTOS)
5

UNIDADES/ONZAS
0

ACTUALIZAR

Tomar Nota: Para darle guarde el registro ya digitado usted dispone de tres intentos, es decir si el dato fue ingresado erroneo tiene permitido ingresarlo correctamente sin problemas. Ya agotado los tres intento, el icono se le bloqueará de inmediato y no podrá acceder a el.

Ejemplo: Al completar los intentos permitidos.




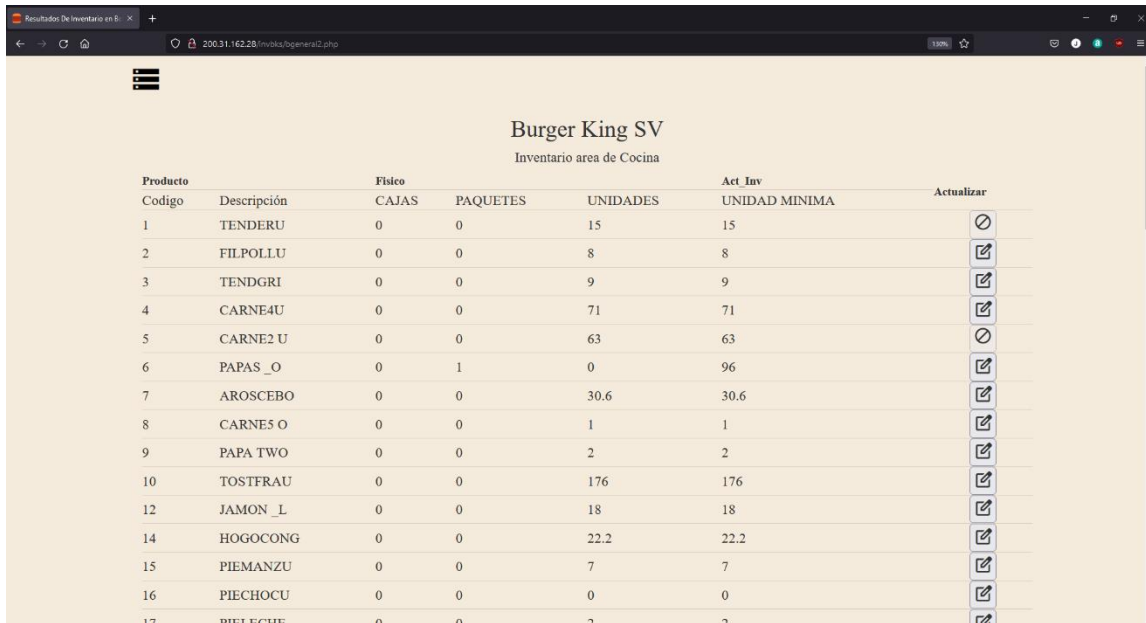
11. En el icono  **Bodega Cocina** donde les aparecerá todos los artículos que forman parte de el: ver (**imagen 9**) el formulario de inventario de cocina.

Imagen 9.


















Resultados De Inventario en B: X

200.31.162.28/mvks/bodega2.php

Burger King SV

Inventario area de Cocina

Producto		Físico			Act. Inv	Actualizar
Codigo	Descripción	CAJAS	PAQUETES	UNIDADES	UNIDAD MINIMA	
1	TENDERU	0	0	15	15	
2	FILPOLLU	0	0	8	8	
3	TENDGRI	0	0	9	9	
4	CARNE4U	0	0	71	71	
5	CARNE2 U	0	0	63	63	
6	PAPAS_O	0	1	0	96	
7	AROSCEBO	0	0	30.6	30.6	
8	CARNE5 O	0	0	1	1	
9	PAPA TWO	0	0	2	2	
10	TOSTFRAU	0	0	176	176	
12	JAMON_L	0	0	18	18	
14	HOGOCONG	0	0	22.2	22.2	
15	PIEMANZU	0	0	7	7	
16	PIECHOCU	0	0	0	0	
17	PIELECHE	0	0	0	0	


12. En el icono  **Bodega Despacho** donde encontraran los artículos que le pertenecen en el ver (**imagen 10**) el formulario de inventario de área de Despacho.

Imagen 10









Resultados De Inventario en B: X

200.31.162.28/mvks/bodega2.php

Burger King SV

Inventario area de Despacho

Producto		Físico			Act. Inv	Actualizar
Codigo	Descripción	CAJAS	PAQUETES	UNIDADES	UNIDAD MINIMA	
11	PANCKA U	0	0	0	0	
13	SALCHICU	0	0	0	0	
18	PEPBACK	0	0	0	0	
19	MEZBATIO	0	0	0	0	
20	FRIJOLFO	0	0	0	0	
21	PLATANOU	0	0	0	0	
22	QUEMOZNA	0	0	0	0	
23	SALBUFAL	0	0	0	0	
25	MEZBCHOC	0	0	0	0	
28	PANBISCU	0	0	0	0	
29	DIPBUFJA	0	0	0	0	
31	BIGFISHU	0	0	0	0	
32	TAPHUGO	0	0	0	0	
33	PIEMORAQ	0	0	0	0	
35	PIEMORCE	0	0	0	0	

❖ Apartado de Reporteria de la Plataforma:


13. En el icono  **Inventario critico** podrán visualizar las diferencias que llevan a diario. Ver (**imagen 11**) misma plantilla como el lapicito.

Imagen 11



Ingrediente	Descripcion	Act Inv.	Recpt	Trns_in	Trns_out	waste	open_inv	T_use	Diferencia
1	TENDERU	575.00	0	0	0	1	688	0	-112.00
2	FILPOLLU	157.00	0	0	0	0	181	0	-24.00
3	TENDGRI	67.00	0	0	0	0	68	0	-1.00
4	CARNE4U	935.00	0	0	0	0	1005	0	-70.00
5	CARNE2 U	1,384.00	0	0	0	0	1596	0	-212.00
6	PAPAS_O	2,016.00	0	0	0	0	4032	0	-2,016.00
7	AROSCEBO	70.60	0	0	0	0	40	0	30.60


14. En el icono  **Comparativo mensual** podrán visualizar el acumulado mensual
Ver (**imagen 12**) la interfaz que se mostrará:

Imagen 12.



Burger King - September/2022
Cuadro de diferencias acumuladas

Ingrediente	Descripcion	Act Inv.	Recpt	Trns_in	Trns_out	waste	T_use	open_inv	Diferencia
1	TENDERU	575.00	1,456.00	784.00	498.00	57.00	1,468.00	403.00	-45.00
2	FILPOLLU	157.00	1,056.00	168.00	336.00	9.00	827.00	131.00	-26.00
3	TENDGRI	67.00	180.00	0.00	72.00	8.00	96.00	67.00	-4.00
4	CARNE4U	935.00	2,016.00	1,296.00	1,108.00	27.00	2,115.00	942.00	-69.00
5	CARNE2 U	1,384.00	6,072.00	3,312.00	2,860.00	24.00	8,136.00	3,281.00	-261.00
6	PAPAS_O	2,016.00	43,200.00	0.00	2,880.00	13.03	48,827.10	11,712.00	-1,175.87
7	AROSCEBO	70.60	640.00	0.00	200.00	0.00	982.31	517.10	95.81
8	CARNES O	51.00	288.00	144.00	84.00	2.00	331.00	44.00	-8.00
9	PAPA TWO	1,522.00	14,880.00	0.00	2,000.00	21.35	10,907.32	2,160.00	-2,589.33


15. En el icono  **Reporte mensual** al hacer clic posteriormente se les abrirá una pestaña donde se les generará un pdf del porte mensual que normalmente envían a oficinas administrativas (*tomará unos cuantos segundos en generarse el reporte*). Ver (*imagen 13*).

Imagen 13.

INVBKSReporte - Reporte.pdf200.31.162.28/invbks/reporte.php1 de 9100%

02/09/2022

MICOMI, S.A DE C.V. BURGER KINGReporte de Inventario Fisico Mensual BK-4

CodPana	CodSoft	Producto	Conversion	Unidades
1	000029	CHICKEN NUGGET	8 BOL. X 112 = 896 UNID.	575
2	000002	FILETE DE POLLO	6 BOL. X 24 = 144 UNI.	157
3	000049	TENDER GRILL	7 BOLSAS X 18 UNI = 126	67
4	000004	CARNE DE 4 ONZ.	144 U POR CAJA	935
5	000048	CARNE DE 2 ONZAS	276 U. X CAJA	1384
6	000008	PAPAS FRANCESAS	6 BOL. X 96 ONZ. = 576 OZ.	2016
7	000046	AROS DE CEBOLLA	14 BOLSAS X 40 OZ= 560 OZ.	70.6
8	000007	CARNE STEAKHOUSE	72 U POR CAJA	51
9	000009	PAPAS TWISTER	6 BOL. X 90 ONZ.= 480 OZ	1522
10	000010	TOSTADAS FRANCESAS	8 BOLSAS X 35 UNI. = 280	386
11	000011	PAN CATES	48 PAQ. X 3 U. = 144 UNI.	51
12	000012	JAMON REBANADO	12 PAQ. X 60 = 720 UNI.	198
13	000013	SALCHICHA	1 CAJA = 158 UNI.	113
14	000111	HONGOS ENLATADOS	LATA = 68 OZ	430.2
15	000030	NW PIE DE NANGANA	1 CAJA = 60 UNI.	397
16	000016	PIE DE HERSEYIS	1 CAJA = 24 UNI.	55
17	000282	PIE DULCE DE LECHE	1 CAJA = 60 UNI.	72
19	000026	MIXTURA VAINILLA	2 BOLSAS X 275 OZ. = 550 OZ	0
20	000189	FROJOLES VOLTEADOS	CJ= 420 OZ BL=35 OZ BL=14 OZ	0
21	000021	PLATANO EN RODAJAS	4 BOLSAS X 96 OZ.= 384 OZ	0

CodPana	CodSoft	Producto	Conversion	Unidades
22	000068	QUESO MOZARELLA NACIONAL	PAQUETE = 72 UNIDADES	0


16. En el  Reporte Diferencia icono se les presentará la siguiente interfaz ver (*imagen 14*) la tabla de los artículos a lado izquierdo los sobrantes y en el derecho faltantes

imagen 14

MICOMI, S.A DE C.V. BURGER KING
Reporte de Diferencia BK-4

Sobrante				Faltante			
Cod	Descripcion	Cantd	Diferencia*Costo	Cod	Descripcion	Cantd	Diferencia*Costo
29	DIPBUFJA	1.00	\$ 0.08	86	KETSOBRU	-14,285.00	\$ -242.85
227	CHOCOLAT	1.00	\$ 0.12	103	ACEITVE6	-6,160.00	\$ -579.04
120	PANBOLLO	1.00	\$ 0.07	193	CUP3/4 U	-5,272.00	\$ -31.63
181	EWPHOJRAU	2.00	\$ 0.02	157	BOLSA4 U	-3,267.00	\$ -62.07
113	AZUKRICAN	2.00	\$ 0.03	9	PAPA TWO	-2,589.33	\$ -145.00
21	PLATANOU	2.00	\$ 0.12	158	BOLSA6 U	-2,405.00	\$ -57.72
20	FRIJOLFO	3.00	\$ 0.17	90	MOZTSOBU	-2,200.00	\$ -59.40
133	GUACAMOL	4.00	\$ 0.56	89	MAYBULKO	-1,817.72	\$ -178.14
184	PLATENSP	4.00	\$ 0.50	172	SERVILLU	-1,480.00	\$ -8.88
187	TAPAVI2	6.00	\$ 0.16	156	PRITAVAZU	-1,356.00	\$ -104.41
22	QUEMOZNA	6.00	\$ 1.21	6	PAPAS_O	-1,175.87	\$ -63.50
108	DIPAGRIU	7.00	\$ 0.48	159	BOLSA12U	-550.00	\$ -18.15
57	ADRANCHU	9.00	\$ 2.12	98	AZUCITEU	-535.00	\$ -7.49
223	CAFE	10.65	\$ 2.27	177	EMUAMBULU	-431.00	\$ -5.17
107	DIPBBQU	12.00	\$ 0.76	146	VASO16U	-404.00	\$ -13.74
33	PIEMORAQ	12.00	\$ 3.65	95	SALSOBRU	-368.00	\$ -0.74
10	TOSTFRAU	21.00	\$ 2.10	217	PEPSI	-326.85	\$ -19.28
85	CROUPARM	22.00	\$ 2.02	62	CEBOLLAO	-326.46	\$ -14.04
101	TOCIENSU	22.00	\$ 1.01	163	EMPAPMEU	-318.00	\$ -8.90
253	JUGOSULA	22.00	\$ 0.59	216	TELIPTOO	-312.35	\$ -18.43
14	HOGOCONS	35.30	\$ 6.35	162	EMPAPEQU	-303.00	\$ -1.82
147	VASOZZOU	44.00	\$ 1.63	5	CARNEZ U	-261.00	\$ -91.09
35	BOLNUSGE	48.00	\$ 0.62	122	PANHAMBUR	-260.00	\$ -26.00
51	QUESAMEU	55.00	\$ 3.36	63	LECHUGAO	-257.78	\$ -11.60
34	PAPESTRE	94.00	\$ 1.88	160	BOLSA24U	-255.00	\$ -21.42
221	UVA_O	94.66	\$ 5.58	222	CREMORAU	-195.00	\$ -3.90
7	AROSCEBO	95.81	\$ 8.81	182	EMSTAKHO	-154.00	\$ -4.16
134	SALSMOKV	107.10	\$ 14.89	194	CUP/TAPA	-101.00	\$ -3.84
19	MEZBATTO	114.20	\$ 4.91	145	VASOKIDU	-89.00	\$ -2.49
96	SALPAPAU	167.98	\$ 1.51	179	EMESPECU	-83.00	\$ -1.41
151	TAPAKIDU	176.00	\$ 1.58	100	PEPINOSO	-82.66	\$ -4.63
189	BOL6ALL	206.00	\$ 2.47	153	TAPAGRAU	-77.00	\$ -0.92

17. Usted ya finalizado el conteo y el ingreso, proceda al acceso directo ubicado en el escritorio de su PC, dándole doble clic en “Descarga.exe” en el que extraerá los datos ingresados en la plataforma y se los pondrá por automático al inventario de lapicito

➤ Verificar en el sistema auxiliar de inventario (lapicito).

18. El icono  Cerrar Sesión regresa al inicio de la plataforma.