

Escuela Politecnica Nacional
Facultad de Ingenieria en Sistemas
Aplicaciones Moviles

Nombre: Alex Charco

Carrera: Computacion

Fecha: 2021/01/15

Tema: Historias de Usuario Proyecto B1

Interfaz 1

UH1: Yo como usuario visualizare una pantalla principal que me permite observar las imagenes de los diferentes comics que dispone la aplicacion, los cuales se disponen en 4 barras segun su grupo: recomendados, populares, recientes y mis comics; en la cual yo dare un touch y se me abra la interfaz de dicho comic.

UH2: Yo como usuario dispondre de una barra de navegacion con 5 opciones: libreria, configuracion, busqueda, favoritos, y retroceso; para manejar la interaccion del aplicativo.

UH3: Yo como usuario tendre un boton de libreria en la barra de navegacion, al dar un touch sobre este, se abra una interfaz con la lista de comics que he adquirido.


UH4: Yo como usuario tendre un boton de usuario en la barra de navegacion, al dar un touch sobre este, se abra una interfaz con la configuracion de usuario.

UH5: Yo como usuario tendre un boton de busqueda en la barra de navegacion, al dar un touch sobre este, se abra una interfaz para la busqueda de comics en el aplicativo

UH6: Yo como usuario tendre un boton de favoritos en la barra de navegacion, al dar un touch sobre este, se abra una interfaz con la lista de comics que he marcado como favoritos.

UH7: Yo como usuario tendre un boton de retroceso en la barra de navegacion, al dar un touch sobre este, navegare a la interfaz previa

18:20



Hecha un vistazo a



Populares



Recientes



Tus comics

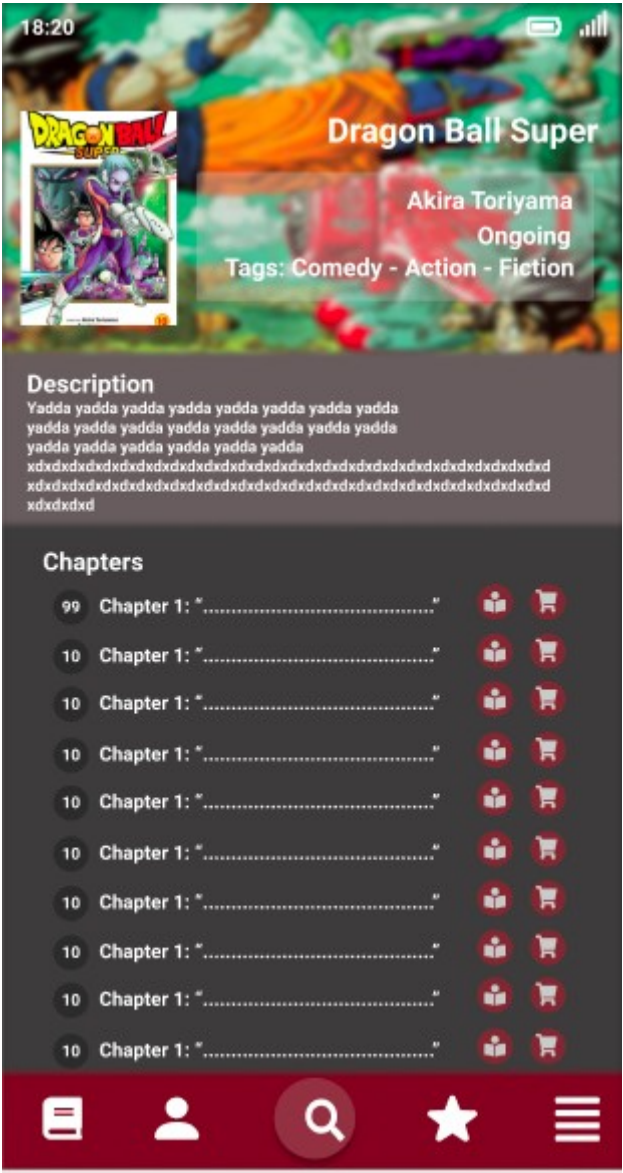


Interfaz 2

UH8: Yo como usuario tendre una interfaz de comics, esta me permitira observar el Comic seleccionado, informacion como: nombre, autores, genero, descripcion, y los capitulos disponibles.

UH9: Yo como usuario tendre un boton de adquisicion por cada capitulo de un comic, al dar un touch sobre este, se abra una interfaz para el metodo de compra.

UH10: Yo como usuario tendre un boton de lectura de un capitulo de comic , al dar un touch sobre este, se abra una interfaz con las imagenes del capitulo.



Interfaz 3

UH11: Yo como usuario tendre una interfaz con las opciones de pago: paypal, mastercard, visa, americanexpress; al dar touch sobre alguna de estas, proceder a realizar el metodo de pago.



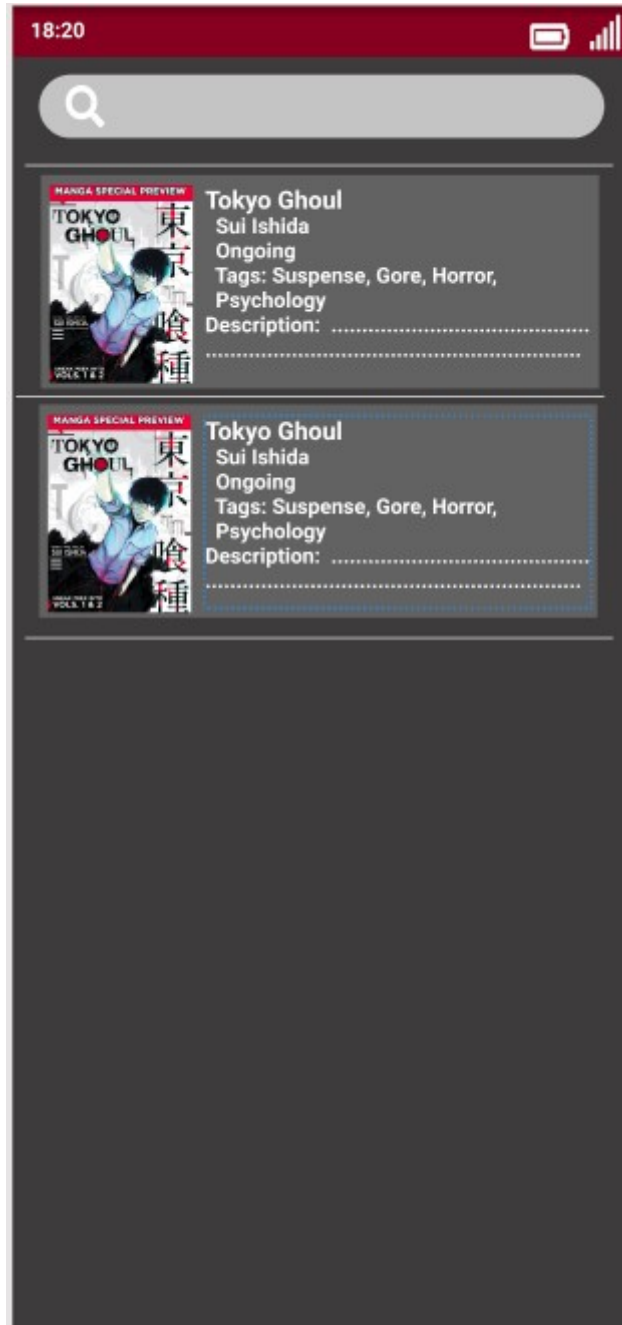
Interfaz 4

UH12: Yo como usuario tendre una interfaz con todas las imagenes de un capitulo de comic, al usar el touch en forma de scroll, podre navegar de forma vertical hacia el resto de paginas desplegadas en la parte inferior.



Interfaz 5

UH13: Yo como usuario podre ingresar el texto para a busqueda de un comic, al dar enter(aceptar), se me desplegaran verticalementen una lista de comics con: nombre, estado, autor, genero y descripcion; cuyo nombre coincida con el ingresado



Interfaz 6

UH14: Yo como usuario podre visualizar una lista de comics verticales de aquellos que haya adquirido, podre navegar verticalmente sobre dicha lista, y al dar un touch sobre el seleccionado podre acceder a la interfaz del mismo.



Interfaz 7

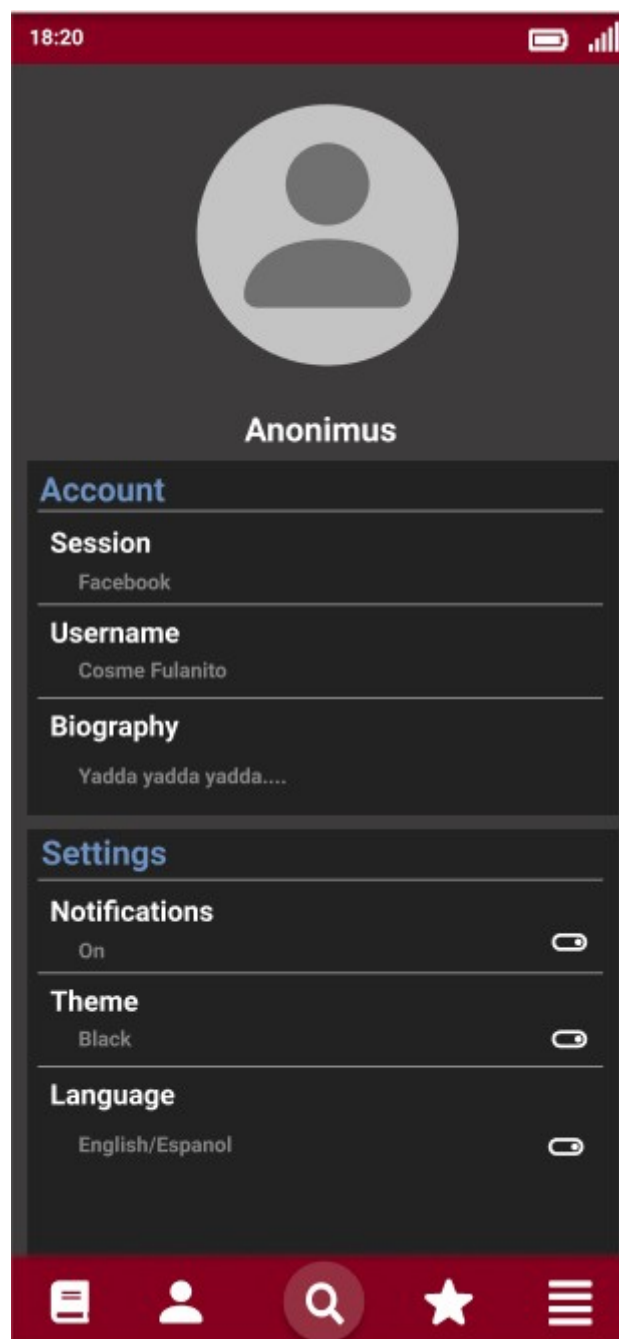
UH15: Yo como usuario podre visualizar mi foto de perfil, al dar touch sobre esta podre realizar la edicion de esta: subiendo un archivo o tomando una con la camara.

UH16: Yo como usuario visualizare mi nombre de usuario, al dar touch sobre este podre realizar la edicion del mismo.

UH17: Yo como usuario visualizare mi descripcion, al dar touch sobre este podre realizar la edicion del mismo.

UH17: Yo como usuario visualizare el metodo de sesion del aplicativo, al dar touch sobre este podre cerrar mi sesion o cambiar de ella.

UH18: Yo como usuario podre configurar las notificaciones (activada /desactivada), tema(claro/oscuro), lenguaje (ingles/espanol) a traves de un switch; al activar o desactivar este realizara el cambio para la caracteristica especificada



Interfaz 8

UH19: Yo como usuario visualizaré mis capítulos de comics seleccionados como favoritos, al dar un touch sobre este podrá acceder a la lectura del mismo

