

1st PROJECT




포기요

INDEX


- 1. 담당 업무
- 2. 어플리케이션 소개
- 3. PROJECT SCHEDULE
- 4. 어플리케이션 구성
- 5. Q & A

1. 담당 업무




조성동 (팀장)

- ORDER
- ORDER ITEM




정유나 (팀장)

- CART




유승근

- USER




손요셉

- USER
- UI DESIGN



이다은

- PRODUCT DETAIL



이은지

- PRODUCT
- PPT

2. 조기요 어플리케이션 소개



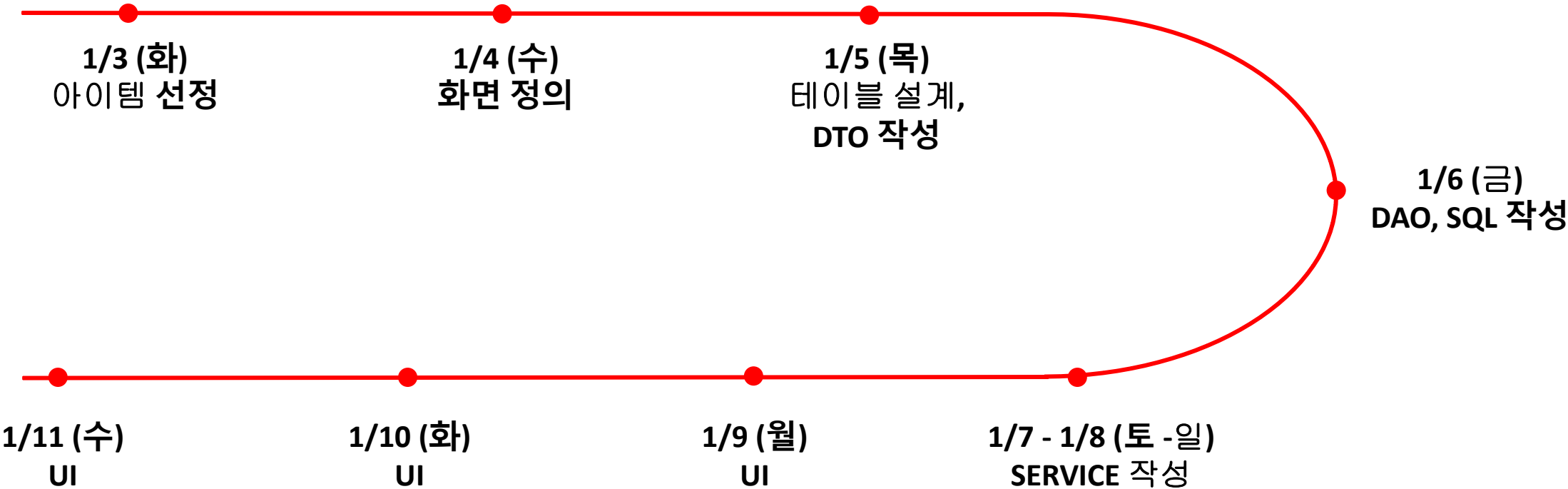
조기요

> 음식 주문 어플리케이션

> 근처 맛집부터 단골 가게까지 편하고 빠르게

> 쉽고 편리한 주문 방법

3. PROJECT SCHEDULE



4. 어플리케이션 구성



<메인>



<로그인>



<회원가입>



<회원정보>

4. 어플리케이션 구성



<카테고리 메인>



<상품>

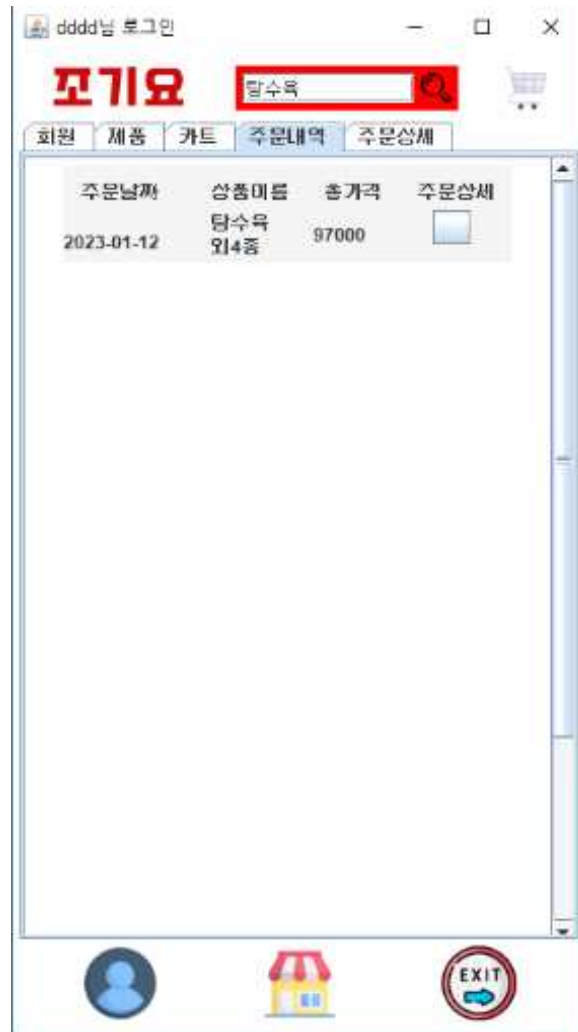


<상세설명>

4. 어플리케이션 구성



<카트>



<주문내역>



<주문상세>

Q & A

아이템 선정 및 구성

회원 로그인	상품 회원가입	주문 회원정보
1. 아이디 2. 비밀번호 --> 1) 아이디, 비밀번호 DB정보와 일치여부 확인 2) 비밀번호만 팝업창 또는 요구 띄우기 3) 로그인 성공시 프러위에 로그인 상태임을 알 수 있게 하기 4) 로그인 완료 후 상품-카테고리 메뉴로 화면 전환	1. 아이디 ==> 중복체크 2. 비밀번호 3. 이름 4. 주소 5. 생년월일 --> 형식 지정 6. 이메일	1. 로그인과 동일 항목 2. 수정 비활성화

회원	상품		주문
카테고리	음식점	음식	상세설명
1. 한식,양식,밀식 등 카테고리 2-3종류 선택 2. 카테고리 선택 시 해당하는 음식점 형태로 넘어가기	1. 음식점 2-3군데 2. 카테고리 선택 시 해당하는 음식 형태로 넘어가기	1. 음식 1-2개 2. 카테고리 선택 시 해당 음식의 상세설명으로 넘어가기	1. 해당 음식 상세설명 2. 장바구니 담기& 바로주문 버튼 생성 3. 장바구니 담으면 실제 장바구니에 추가되는 것 확인

회원	상품	주문
장바구니		주문내역 확인
1. 장바구니에 담은 제품 확인 가능 2. 장바구니에 담긴 상품의 전체 가격 확인??????		1. 상품-상세설명 탭에서 바로주문 정보 확인 가능 2. 주문-장바구니 탭에서 주문한 내역 확인 가능

화면정의서

사용자화면정의서		프로젝트명	요기요		
		작성부서/팀	Class5 team1		
5	작 성 자	작 성 자	조성동	작 성 일	2023-01-04

5 주문내역페이지

업무시스템	주문내역페이지	화면명	주문내역
업무기능	주문내역 정보확인	관련 TABLE	Cart table Product table Order table Member table
단위시스템	주문상품정보, 배송정보, 가격정보		

주문내역

No.	Name	Value
1	파자	20,000
2	빵	9,500

배송지

서울시 xx구 xx동 _____

확인

2.1 처리 개요

- 주문번호와 상품이름 상품가격 총액 출력
- 배송지 정보 출력
- 홈버튼

2.1 화면 입/출력 정보일람

번호	I/O	한글명	영문명	자료형태
1	O	주문번호	o_no	NUMBER
2	O	상품명	p_name	VARCHAR2
3	O	상품금액	p_price	NUMBER
4	O	주문상품수량	cart_qty	NUMBER
5	O	배송지역	o_loc	VARCHAR2
6	O	상품설명	p_desc	VARCHAR2
7	O	주문자아이디	m_id(FK)	VARCHAR2

업무 흐름

- 주문 정보 확인
주문번호, 상품, 수량, 금액, 총 결제 금액을 표시한다.
- 배송 정보 확인
저장된 주소를 출력한다.
- 버튼
확인버튼 이벤트발생시 홈으로 화면을 전환한다.