

머니로그

<청년 1인 가구 맞춤 금융 관리 어플>

Team: 머니버디(06)

프론트: 최지현, 정채진, 구민서

백: 이지현, 김민서

목차

01

프로젝트 소개

개발 배경 및 동기

02

실현 및 구체화 계획

구현 계획 중인 기능 소개

03

개발 경과

현재까지 구현한 기능 소개



01

프로젝트 소개

개발 배경 및 동기

개발 배경 및 동기

1. 문제

- 대상: 20대 1인 가구 의 재정 관리 어려움 심화
- 원인: 불안정 소득, 충동적 소비, 금융 지식 부족의 악순환
- 한계: 기존 가계부 앱은 단순 '기록'에 그쳐, 근본적인 '행동 변화'를 유도하지 못함

개발 배경 및 동기

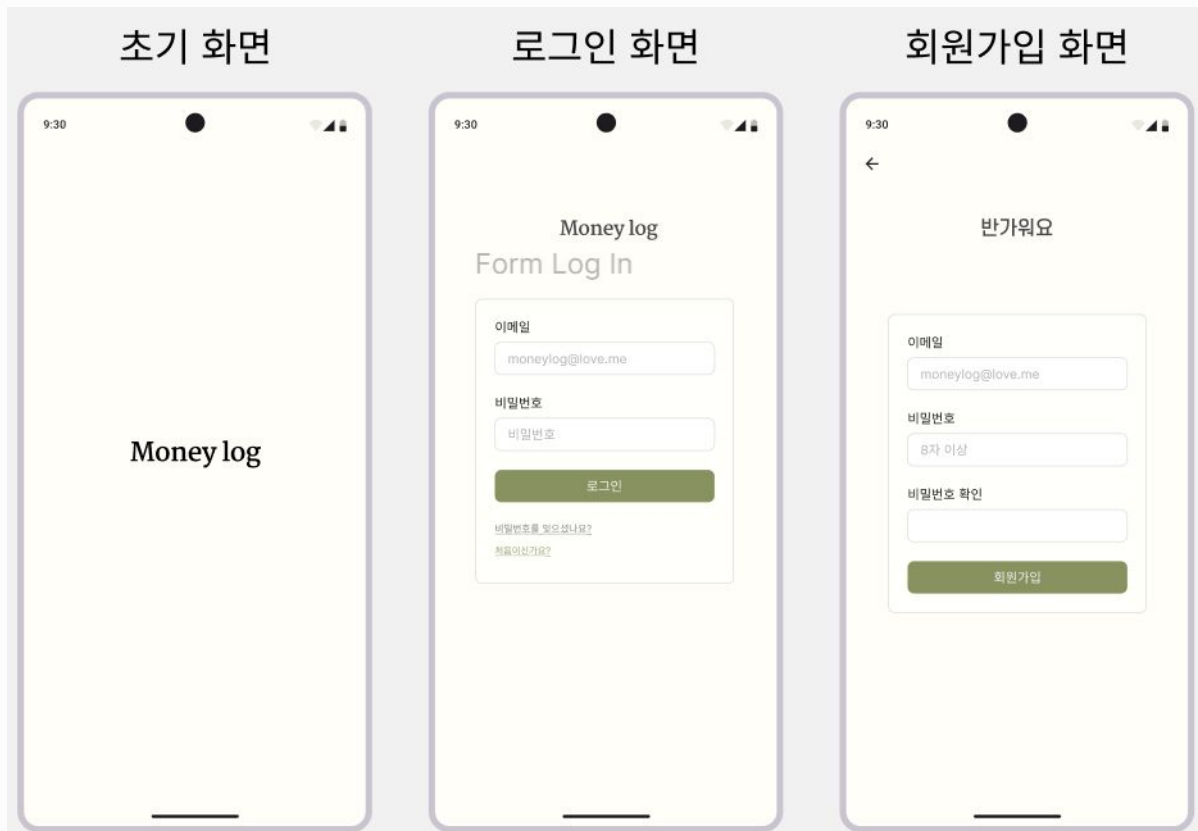
2. 목표

- 단순 지출 관리를 넘어, 청년의 건강한 금융 자립을 위한 '**통합 솔루션**' 제공
- 사용자가 "**소비를 되돌아보고, 건강한 습관으로 바꾸며, 미래를 준비하는**" 든든한 금융 파트너가 되는 것

02 실현 및 구체화 계획

구현 계획 중인 기능 소개

초기 화면, 로그인 화면, 회원가입 화면

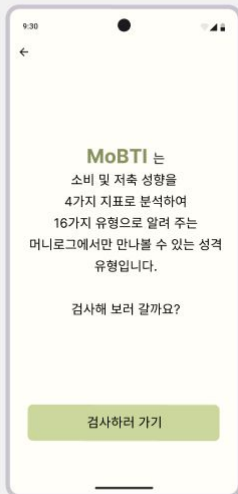


홈 화면



MoBTI 화면

MoBTI 소개



MoBTI 검사 MoBTI 질문 화면



MoBTI 결과 화면

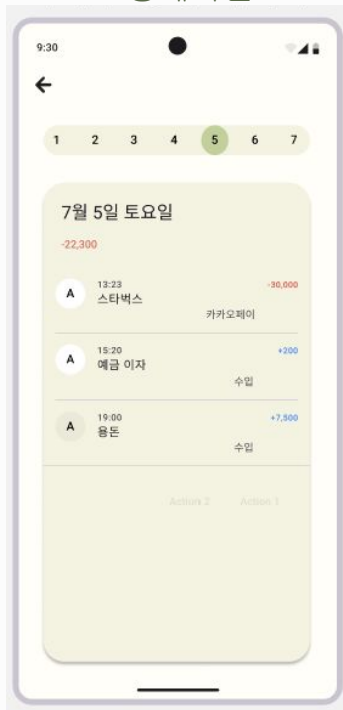


가계부 화면

초기화면



상세화면



입력화면

The input screen is used for adding a new transaction. It features a navigation bar with a back arrow and two tabs: "수입" (Income) and "지출" (Expense). Below the navigation bar are several input fields for transaction details.

날짜: [Date Input Field]

자산: [Asset Input Field]

카테고리: [Category Input Field]

금액: [Amount Input Field]

내용: [Content Input Field]

챌린지 화면

챌린지 초기 화면

9:30

전체 기본 챌린지 인기 챌린지 신규 챌린지

모집 중인 방안 보기

3 / 10명
배달비 10만원 이하로 쓰기

+

프로필 홈 커뮤니티 마이페이지

챌린지 상세 화면

9:30

카페 트리플렛 챌린지

일주일에 카페 3번 이하로 방문하기

✓ 챌린지 목표
일주일에 카페 방문 3번 이하
테이크 아웃 포함, 본인 결제만 해당
동행 시 커피 안 마신 건 제외!

📅 챌린지 기간
챌린지 시작일 부터 4주간

📖 챌린지 방법
방문 횟수 기록
챌린지 성공 시 뱃지 부여

🔥 현재 n명 도전 중!

참여하기

챌린지 신규 제작 화면

9:30

←

챌린지 유형
지출 챌린지

지출 챌린지 유형
횟수

챌린지 카테고리
식비

챌린지 제목
20자 이하로 작성해 주세요

챌린지 소개
30자 이하로 작성해 주세요

목표 횟수
[Input Field]

목표 기간
일주일

☒ 한번 만든 챌린지는 수정할 수 없어요.
다시 한번 확인해 주세요.

만들기

9:30

←

챌린지 유형
지출 챌린지

지출 챌린지 유형
금액

챌린지 카테고리
식비

챌린지 제목
20자 이하로 작성해 주세요

챌린지 소개
30자 이하로 작성해 주세요

목표 금액
[Input Field]

목표 기간
일주일

☒ 한번 만든 챌린지는 수정할 수 없어요.
다시 한번 확인해 주세요.

만들기

커뮤니티 화면

커뮤니티 초기 화면



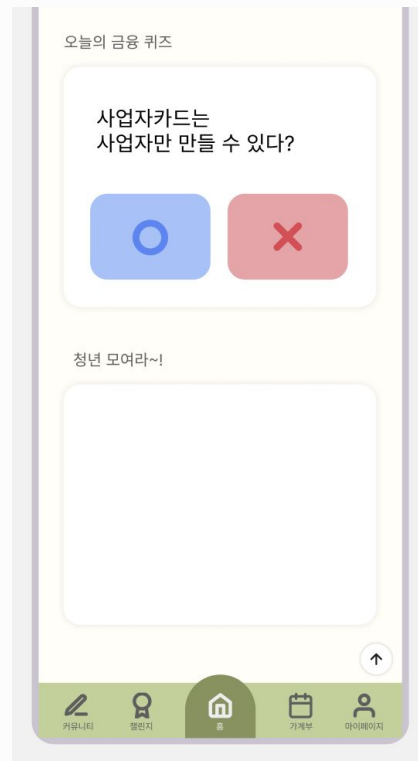
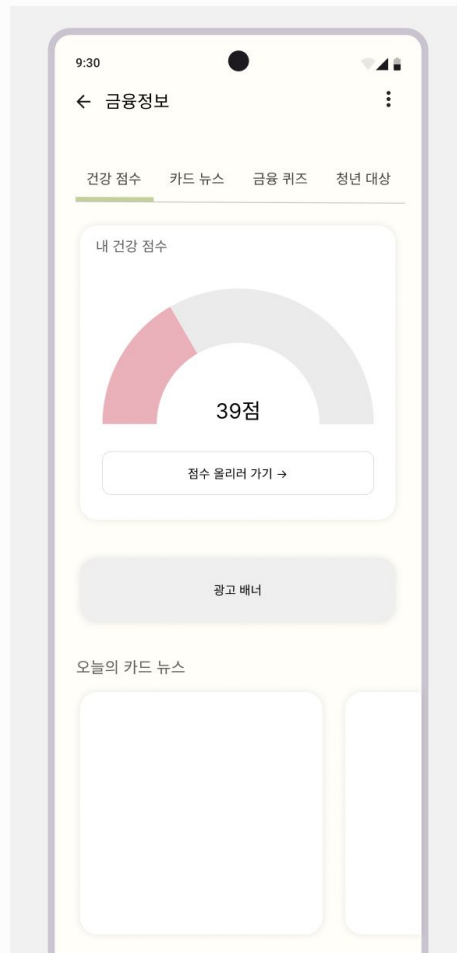
커뮤니티 글/내용/태그 검색 화면



커뮤니티 글 상세 화면



금융 정보 화면



03

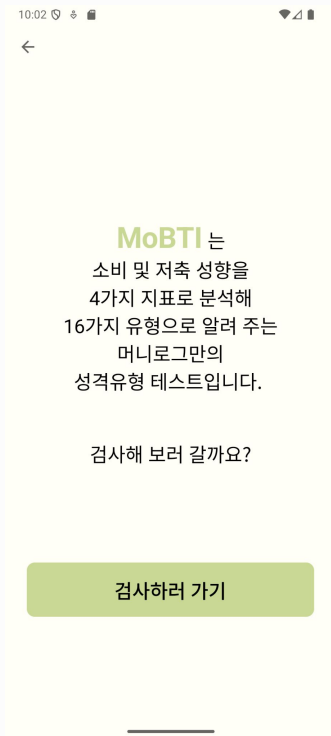
개발 경과

현재까지 구현한 기능 소개
(시연 영상 설명)

로그인 화면 시연 화면

The image shows a mobile application interface for a login screen. At the top, the title "Money log" is displayed. Below the title, there are two input fields: one for "이메일" (Email) containing "moneylog@love.me" and another for "비밀번호" (Password) containing "비밀번호" (Placeholder text). Below these fields is a green button labeled "로그인" (Login). Under the button, there is a link that says "비밀번호를 잊으셨나요? 비밀번호를 잊으셨나요? 비밀번호를 잊으셨나요?" (Forgot your password? Forgot your password? Forgot your password?). The entire interface is set against a light beige background with a white card-like container for the form elements.

MoBTI 검사 시연 화면



감사합니다