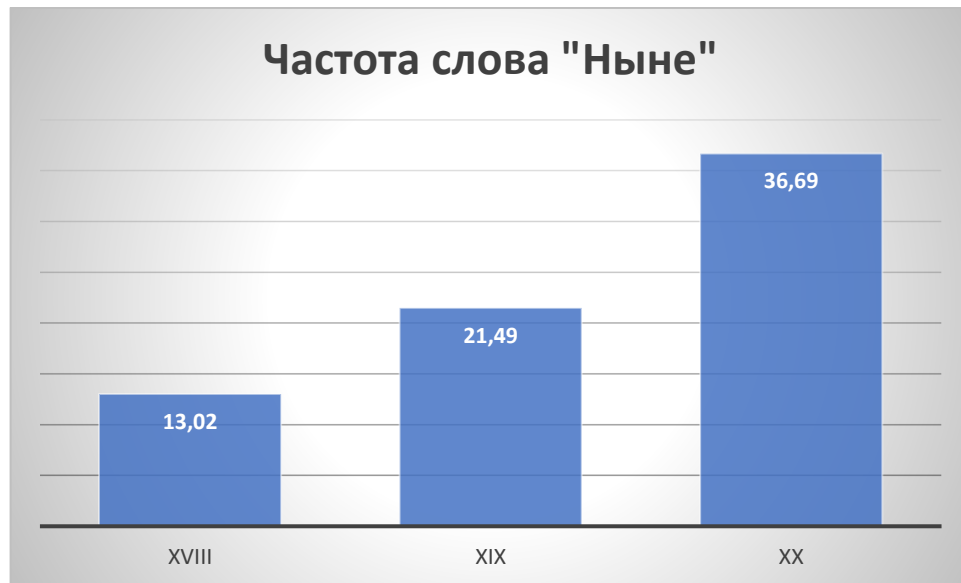
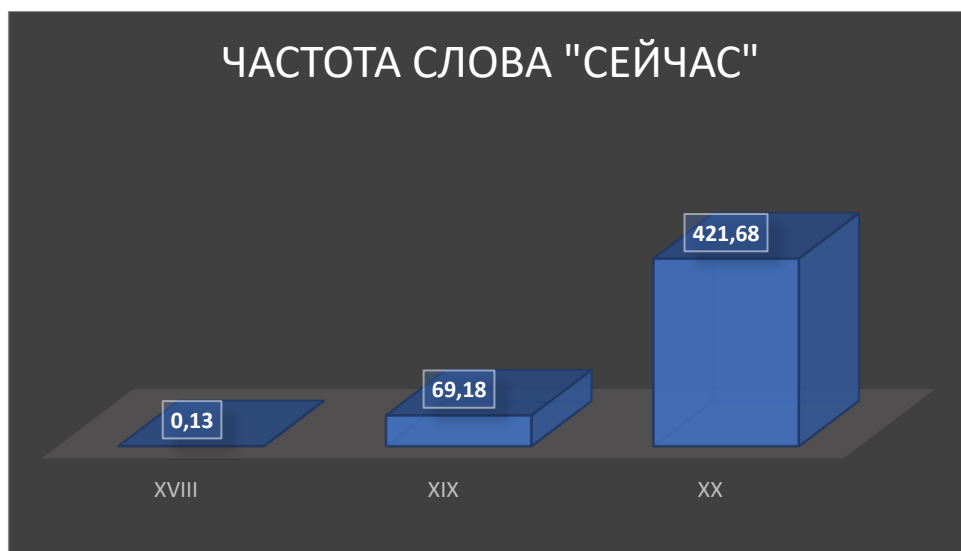


Отчет

		Век	Число вхождений	всего слов	частота	
"Ныне"	Основной	XVIII	3689	283431966	13,02	1000000
		XIX	6092	283431966	21,49	1000000
		XX	10398	283431966	36,69	1000000
	Поэтический	XVIII	598	10967173	54,53	1000000
		XIX	858	10967173	78,23	1000000
		XX	889	10967173	81,06	1000000

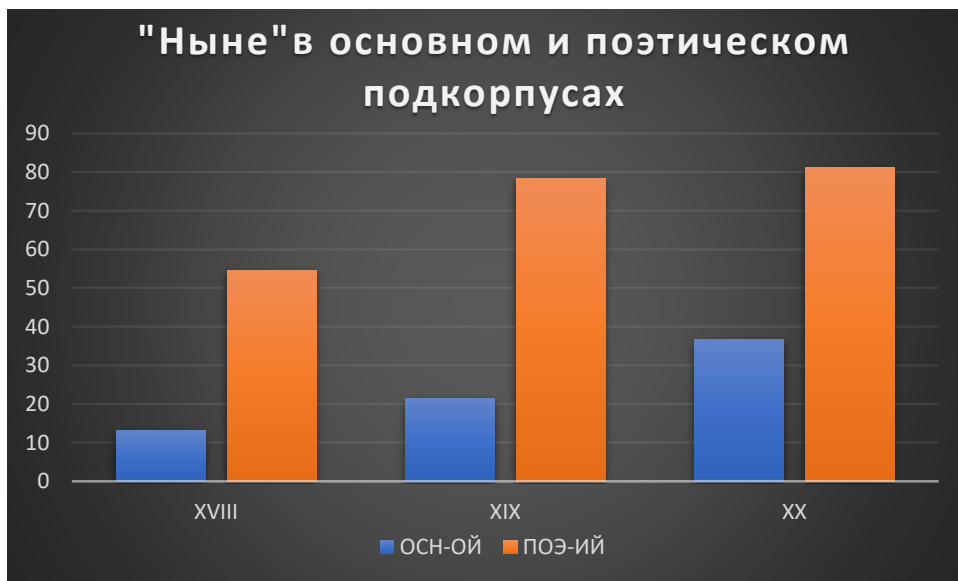
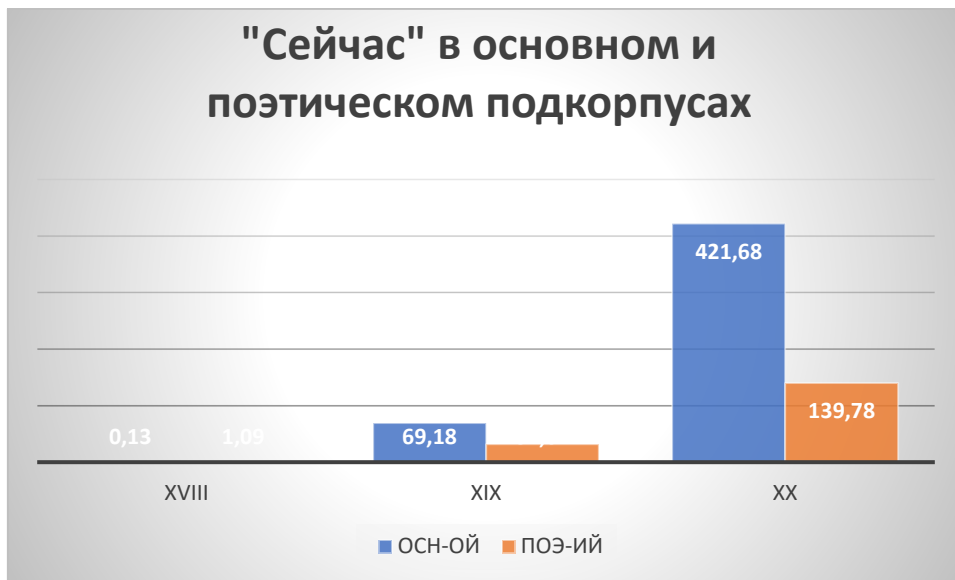


		Век	Число вхождений	всего слов	частота	
"Сейчас"	Основной	XVIII	37	283431966	0,13	1000000
		XIX	19608	283431966	69,18	1000000
		XX	119519	283431966	421,68	1000000
	Поэтический	XVIII	12	10967173	1,09	1000000
		XIX	347	10967173	31,64	1000000
		XX	1533	10967173	139,78	1000000



С помощью Национального корпуса русского языка, я смогла выяснить частоту употребления слов «Ныне» и «Сейчас» в разное время. Так же я сравнила частоту употребления данных слов в разных подкорпусах, а именно в основном и поэтическом. Далее я создала графики, в которых мы можем сравнить частоту употребления этих слов.

Графики



По данным диаграмм, мы видим, что слово «Ныне» в XVIII-XX веках, чаще употреблялось в поэтической речи чем в основной. А слово «Сейчас» в XVIII-XX веках, чаще употреблялось в основной речи.

2) Могли ли данные диалоги в таком виде встретиться во времена правления Екатерины II (1762-1796)?

1. — Отдай!

2. — Пиши пропало. Что пряжка, третьего дня эта поганка у меня с груди звезду Александра Невского уперла! Любит, сволочь, блестящее.

3. — Ох, ну просто немыслимо! Нет, как можно быть таким лопухом?!

4. — Я гнева вашего никак не растолкую. Он в доме здесь живет, великая напасть!

Из Национального корпуса русского языка, мы выяснили, что данные диалоги не свойственны тому времени, поскольку такие слова как: поганка, лопух, немыслимо, даже не употреблялись и не существовали.

3) Сравним употребления слова «Щас» в разных жанрах.

Жанр:

Фантастика – число вхождений 55

Историческая проза – число вхождений 3

Драматургия – число вхождений 36

По данным показателям мы видим, что слово «Щас» с 1950-2018 года чаще всего употреблялось в фантастическом жанре. По данным построенного графика мы видим, что самый высокий уровень употребления данного слова явился на 2008 год.