

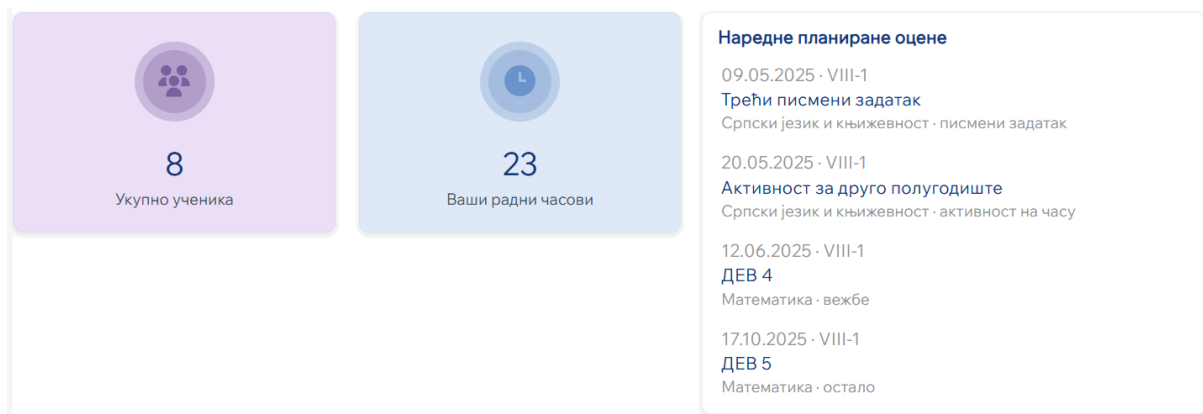
УПОТРЕБА КОНТРОЛНЕ ТАБЛЕ

Једна од нових функција портала есДневник јесте управо „Контролна табла“ која приказује различиту статистику, али омогућава и унос података

ПРИСТУП КОНТРОЛНОЈ ТАБЛИ

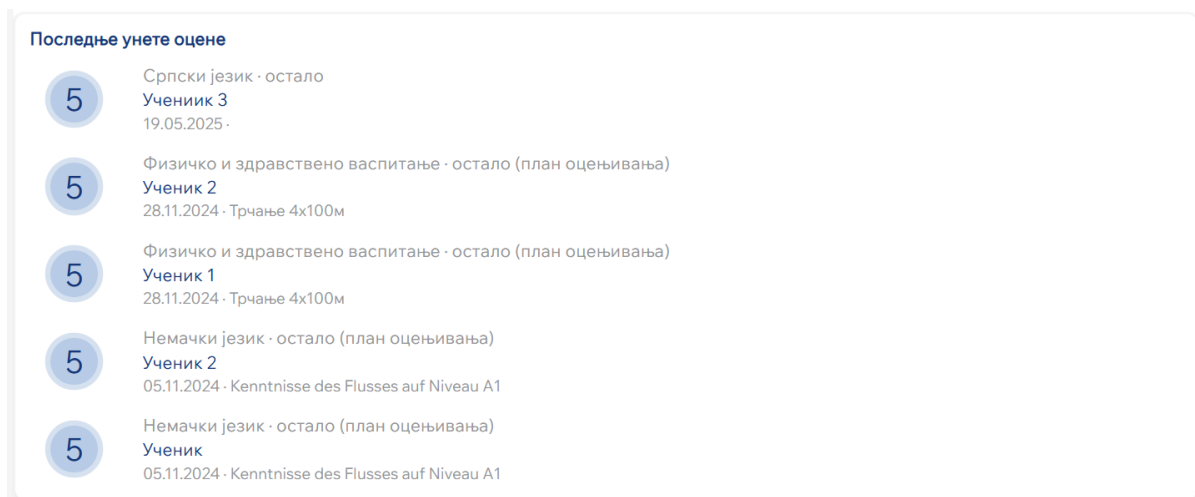
Контролној табли приступате левим менијем, одабиром опције „Контролна табла“

ВАЖНО: Приказ опција на контролној табли се може разликовати у зависности од тога да ли сте одабрали одељење и предмет, како бисмо покрили што више опција за ово упутство, на овој инстанци ће бити одарбано и одељење и предмет



Основна статистика, која не зависи од одељења и предмета је следећа:

1. Укупно ученика: укупан број ученика у целој школи
2. Ваши радни часови: Број унетих радних часова са корисничког налога којим се приступа систему
3. Наредне планиране оцене: Списак наредних планираних оцена за сва одељења и предмете.
Кликом на планирану оцену можете унети оцене




4. Последње унете оцене: Приказ 5 последњих оцена унете у есДневник, за сва одељења и предмете



5. Статистика домаћих задатака (на нивоу школе): Проценат урађених и неурађених домаћих задатака са сва одељења и предмете на нивоу школе

Статистика која зависи од одабира предмета и одељења јесте:



6. Статистика домаћих за предмет (сва одељења): Проценат урађених и неурађених домаћих задатака за сва одељења која имају додат изабран предмет
7. Статистика домаћих задатака за предмет и одељење: Проценат урађених и неурађених домаћих задатака за одабрано одељење и предмет

Такође на контролној табли можете уносити домазе задатке, детаљније можете пронаћи у упутству за додавање домаћих задатака.