

影视仓简单使用说明

ver1.0.4

目录

1.0多仓库 影视仓修订说明	3
2.0多仓库 影视仓使用说明	5
3.0多仓库 影视仓功能解释	9
4.0多仓库 影视仓手机版游戏厅（蓝色）使用教程	14
5.0多仓库 影视仓手机版游戏厅（蓝色）功能解释	16
6.1txt文件直播软件 派大星直播使用教程	24
6.2txt文件直播软件 派大星直播功能解释	26

1.0多仓库 影视仓修订说明

暂无

1.0多仓库 影视仓修订说明（备用）

暂无

2.0多仓库 影视仓 使用教程1

软件简介

源于TVbox项目，特点是支持多个仓库的导入和管理。软件同时支持单线路、多线路、多仓库。有很多人拿来做内置版。也是基础版本之一。作者未发布源代码，目前官方渠道有微信公众号“安卓哥开发”，小号是“派大星开发”，也有QQ频道“影视仓”。

有专门的海信版本，这个版本可以直接安装到海信电视上。影视仓库内还有一个去三方版本，意思是去广告防弹窗防水印，最后一防不知道是什么。实际上和普通版区别不大，内置的去广告功能无法去量子广告。影视仓的直播功能加载速度很快，这方面有一定的优势。

目前仍然积极更新，在公众号内可以下载到软件。影视仓库内也有软件更新。一般各种网站和公众号分享的资源里面都有这个基础版本。

TV版界面更新比较小。手机版界面更新比较多，且带有广告。部分功能需需要搭配手机版使用。部分功能加入后暂未启用。

<http://www.wmdz.com/tvboxC1.html>

内置版

<http://www.wmdz.com/tvboxC2.html>

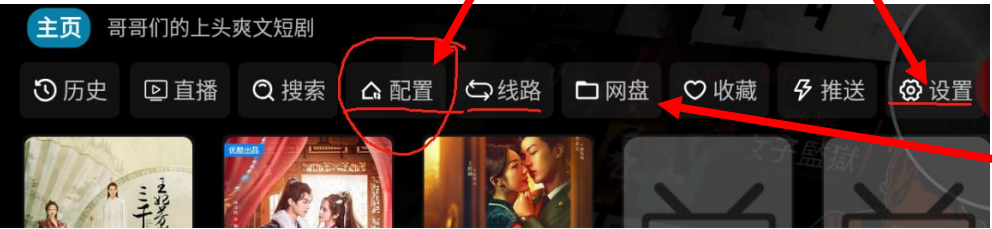
推荐使用欧歌线路

<http://tv.nxog.top/>

软件支持单线路/多线路/多仓库

1. 添加接口

1.1 点击软件右上角（部分软件在顶部中间或其它位置）小齿轮“设置按钮”或者主页面的“配置”。软件接口为空的时候“线路”选项也可以弹出配置选项。



版本：影视仓_5.0.25

1.2. 点击“配置地址”，弹出配置窗口（主页面“配置”直接弹出）
在此项目内填入接口地址。切换和管理仓库。“直播地址”功能相同。



1.3. “配置地址”的弹出窗口填入接口地址
填入后点击确定，。接口无效会有提示。仓库或者线路导入之后，在右上角“线路切换”中选择线路。返回主页面观看节目。
直接填写：使用遥控填写；模拟器直接复制或者填写
网页推送：在的浏览器上填入IP地址和端口，使用网页管理器推送。手机平板可以用浏览器直接扫二维码推送网址。
下一页内容有接口推送的方法

1.4 网盘-右上角”+”弹出界面选择本地目录，可以播放本地。

2.0多仓库 影视仓 使用教程2

版本：影视仓_5.0.25

软件版本众多，设置基本相同，下面以影视仓为例介绍。



1a. 电脑/手机和机顶盒/电视在同一网段的局域网。浏览器填入IP地址和端口回车。手机平板可以扫二维码。

1c. 根据需要填写，一般只填写数据/源/接口地址. 填写完成点击确定。数据就推送到对应的位置。继续在软件上操作即可。
也可以推送过去软件上填写名字

1b. 最下面功能菜单选择“配置”部分软件在中间。
搜索：在首页搜索节目里面搜索可以推送搜索内容。
推送：推送可以播放的地址给软件。

配置：软件获取存储权限后，除了软件本身可以调用其它文件。也可以在网页管理界面新建文件夹和上传文件，不支持上传文件夹。

在主界面的搜索中，使用此处进行远程推送

1d在主界面的“推送”中，填入.m3u8/.MP4以及单个的直播链接。可以把软件当普通播放器用。有直连/嗅探（使用爬虫）/解析（破解VIP）三种方式。如果有本地文件，选择属性，点击用影视仓播放，可以当本地播放器使用。

2.0多仓库 影视仓 使用教程3

版本：影视仓_5.0.25

2. 观看节目
点击“主页”按钮选择不同的站点

2.1主页旁边是站点内不同节目的分类，点击菜单显示分类内容，再次点击左下角显示节目筛选关键词，继续点击退出筛选。

4. 选择仓库和线路
点击主页面的“配置”选择仓库
点击“线路”切换不同的线路

5. 主页展览设置站点推荐
建议在“设置”中将“推荐”的选项内改成“站点推荐”方便在站点内挑选节目观看。



2.4历史
点击内有观看记录

2.2点选推荐观看
点播影视节目

3. 观看直播
点击“直播”如果接口内的直播有效可以直接看电视。切换直播线路后到1.4切换直播线路。或者点击遥控器菜单，选择“直播地址”在弹出菜单内选择直播线路。

2.3搜索界面影视节目
可以借助扫码或者输入IP地址推送搜索词汇。



6. 清空缓存
点击设置选择“清空缓存”
可以删除已经下载好的接口文件更新在线接口的数据

7. 重置APP
软件有问题可以尝试恢复默认设置。

3.0多仓库 影视仓 功能解释1

版本: 影视仓_5.0.25

首页标题

主页节目分类 (有些站点没有)

软件的全部设置功能

日期与时间

主页菜单区

首页 (点击切换不同的站点)

首页标签软件常用功能)

播放历史

直播功能 (一般是点播源里面自带, 也可以单独设置源)

搜索功能 (可以使用手机或电脑通过网页远程推送搜索内容)

源 (接口) 的设置推送和仓库的选择

线路的选择 (不同仓库对应相应的线路组。软件没有线路的时候可以在此推送线路)



首页推荐
设置-首页推荐
可以设置“豆瓣
推荐 (默认)”,
“站点荐”“观
看历史”

推送网页 (可以使用
手机或电脑通过网页
远程推送一些支持的
网页)

查看和管理收藏

设置本地播放目录
/Webdav/Alist

3.0多仓库 影视仓 功能解释2

版本：影视仓_5.0.25

仓库和线路的推送以及仓库的选择

直播线路的推送以及选择（切换线路会自动切换直播线路）

线路切换

接口设置区

聚合搜索功能开关（实际不起作用，默认开启）
自定义首页标签区
可以选择关闭或者打开某些标签

可以设置“豆瓣推荐”（默认），“站点推荐”“观看历史”

设置不同的播放器（解码器）影视仓默认Exo和CPU有关

更换壁纸（点击更换壁纸由源提供，更换时间比较长）

聚合搜索功能开关（实际不起作用，默认开启）

软件数据备份与恢复，手动操作

一些新功能的开关选项（去广告/自动换源等）

软解码/硬解码切换

恢复默认壁纸（速度很快）

切换SurfaceView和TextureView

清空已下载的在线接口文件

主界面的首页里显示的站点的列数

配置地址	>	线路切换	>
直播地址	>	首选项	点播 >
首页推荐	豆瓣热播 >	首页Tab	默认 >
播放器	Exo >	解码方式	硬解码 >
换张壁纸	>	重置壁纸	>
聚合搜索	已关闭 >	渲染方式	SurfaceView >
数据备份还原	>	清空接口缓存	>
影视仓实验室	>	首页数据源列数	2列 >
		安全DNS	关闭 >
		窗口预览	开启 >
		搜索展示	缩略图 >
		缓存时长	1天 >
		画面缩放	默认 >
		历史记录	30条 >
		EXO缓冲	1分30秒 >
		阿里云Token	>
		EXO缓存	0M >
		重置App	>
		弹幕	开 >
		关于	V5.0.25 >

3.0多仓库 影视仓 功能解释3

版本：影视仓_5.0.25

窗口预览功能?

搜索展示选项“缩略图”或“文字列表”

下载的接口文件的保存时间长度 0是不缓存，00是永久保存。数字最长不超过30. 超过时长自动清空。

画面的显示比例

播放历史数量设置

填写阿里token
(相当于(阿里云盘的账号密码))

清空数据恢复默认设置

软件版本号与说明

设置使用安全DNS
默认关闭

EXO缓存时长设置

EXO缓存大小显示与清理

软件的弹幕播放功能总开关(弹幕功能需要源和软件都具备才能使用，目前的版本弹幕已经不能播放)

配置地址 > 线路切换 >

直播地址 > 首选项 点播 >

首页推荐 豆瓣热播 > 首页Tab 默认 > 搜索展示 缩略图 > 缓存时长 1天 >

播放器 Exo > 解码方式 硬解码 > 窗口预览 开启 > 画面缩放 默认 >

换张壁纸 > 重置壁纸 > 安全DNS 关闭 > 历史记录 30条 >

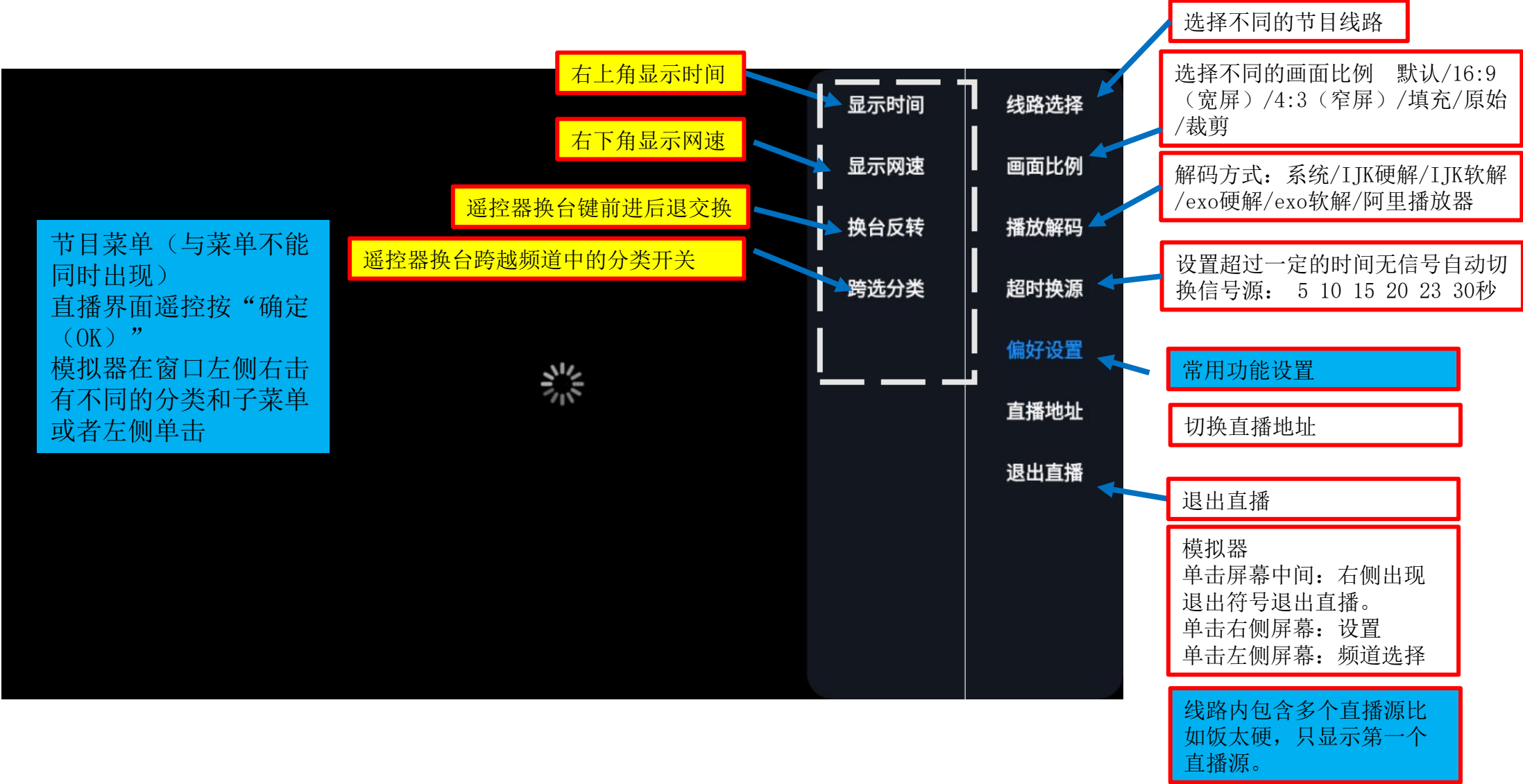
聚合搜索 已关闭 > 渲染方式 SurfaceView > EXO缓冲 1分30秒 > 阿里云Token

数据备份还原 > 清空接口缓存 > EXO缓存 0M > 重置App >

影视仓实验室 > 首页数据源列数 2列 > 弹幕 开 > 关于 V5.0.25 >

3.0多仓库 影视仓 直播功能介绍

版本：影视仓_5.0.25



点播功能（电影/电视剧/音频）小窗口模式/预览模式

小进度条显示个性设置内“迷你进度”（直小窗口不显示）

切换不同的节目类型（节目内有不同的内容选择）

电视剧剧集快速选择分组

电视剧剧集（电影不出现）

网速显示个性设置内“网速”

点击收藏到收藏夹

节目简介

节目简介

电视剧剧集倒序显示

点击搜索其它站点内的相同或类似节目

大明王朝1566

来源：Vid | 影视

演员：陈宝国 黄志忠 王庆祥 倪大红 祝希娟

导演：张黎

播放地址：https://vidhub2.cc/vodplay/20160-1-1.html

内容简介：本剧讲述的是嘉靖与海瑞的故事。嘉靖三十九年，贪墨横行、民不聊生。奸臣严嵩（倪大红饰）党羽密布、权倾朝野。清官海瑞（黄志忠饰）不惧强权，敢于向腐朽封建的皇权发起挑战。皇帝朱厚熜（陈宝国饰）练道修...

快速搜索 倒序 加入收藏 内容简介

主选三 主选五

1-40 41-80 81-92

第01集	第02集	第03集	第04集	第05集	第06集
第07集	第08集	第09集	第10集	第11集	第12集
第13集	第14集	第15集	第17集	第18集	
第19集	第20集	第21集	第23集	第24集	

3.0多仓库 影视仓影视仓点播全屏功能解释

版本：影视仓_5.0.25

点播功能（电影/电视剧/音频）全屏模式

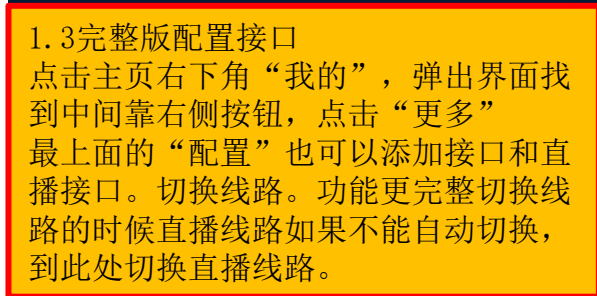
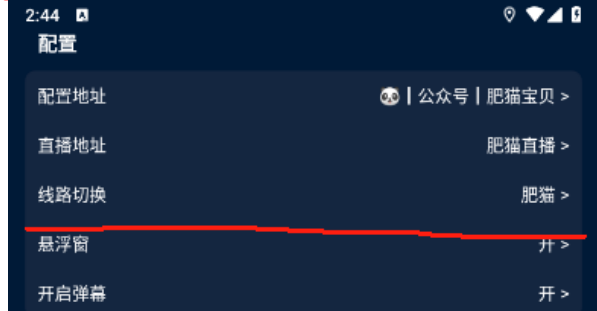
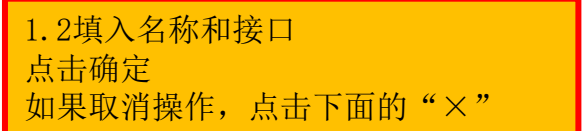
Annotations and controls shown in the image:

- 播放速度** (Playback Speed)
- 电视剧选集（电影不出现）** (TV Series Selection (Movies do not appear))
- 重新播放** (Repeat Playback)
- 刷新显示** (Refresh Display)
- 切换上/下集, 选集（电视剧节目内出现）** (Switch to previous/next episode, series selection (appears within TV program))
- 设置功能 直播界面遥控按“设置键” 模拟器在右击** (Settings function, live interface remote control press "Settings key", emulator right-click)
- 硬解、软解开关 设置内“解码方式”** (Hardware/Software decoding switch, settings "Decoding method")
- 暂停 遥控器暂停键, 模拟器双击暂停** (Pause, remote control pause key, emulator double-click pause)
- 点击“更多功能” 点击弹出右侧菜单** (Click "More functions", click to pop up right menu)
- 屏幕左下角显示迷你进度条** (Mini progress bar displayed in bottom left corner)
- 播放速度** (Playback Speed)
- 电视剧选集（电影不出现）** (TV Series Selection (Movies do not appear))
- 重新播放** (Repeat Playback)
- 刷新显示** (Refresh Display)
- 切换上/下集, 选集（电视剧节目内出现）** (Switch to previous/next episode, series selection (appears within TV program))
- 设置功能 直播界面遥控按“设置键” 模拟器在右击** (Settings function, live interface remote control press "Settings key", emulator right-click)
- 解码器选择 设置内“播放器” IJK EXO 系统 阿里 歪脖播放器, 设置区的功能不同** (Decoder selection, settings "Player" IJK EXO system, Alibaba, Wai Bo Player, settings area functions are different)
- 切换SurfaceView和TextureView** (Switch SurfaceView and TextureView)
- 关闭屏幕显示 屏显关** (Close screen display, screen display off)
- 切换竖屏 竖屏** (Switch vertical screen, vertical screen)
- 设置跳过片头/片尾时间** (Set skip intro/outro time)
- 画面图幅和显示比例 播放设置内的“缩放比例”** (Aspect ratio and display ratio, playback settings "Zoom ratio")
- 选择/关闭字幕** (Select/Close subtitles)
- 选择/关闭当前播放视频内的音频** (Select/Close audio of current video)
- 循环播放功能** (Repeat playback function)
- 更多功能 点击弹出右侧菜单** (More functions, click to pop up right menu)
- 迷你进度条（蓝色小进度条退出设置后显示）** (Mini progress bar (blue small progress bar displayed after exiting settings))
- 标准进度条, 暂停时显示** (Standard progress bar, displayed when paused)

4.0多仓库 影视仓手机版游戏厅（蓝色）使用教程1

软件介绍和下载参考TV版。手机版功能增加很快。界面经常有变化，部分功能添加后未启用。后续更新会启用。

版本：手机版2.0.23.1 游戏版



2. 观看节目

2.1点击主页左上角的按钮切换站点

2.2搜索
点击最上面一栏搜索节目，在搜索内容中选择并观看

2.3推荐一行是站点的节目分类，右侧是更多。点击菜单显示分类内容，点击右下角三角按钮。弹出菜单显示节目筛选关键词，后退退出。

2.4
点击观看节目

3. 游戏/短视频
点击主页下面中间按钮，游戏版需要下载游戏包，短视频版此处是短视频。

4. 观看直播
点击主页下面“直播”按钮
切换线路时，不能自动切换直播源。在竖屏状态下。视频右下角线路名称旁边三个点，点击切换线路。或者到

2.2搜索
点击最上面一栏搜索节目，在搜索内容中选择并观看



1.4在主界面的右下角点击链接符号，填入.m3u8/.MP4以及单个的直播链接。可以把软件当普通播放器用。有直连/嗅探（使用爬虫）/解析（破解VIP）三种方式。如果有本地文件，选择属性，点击用影视仓播放，可以当本地播放器使用。



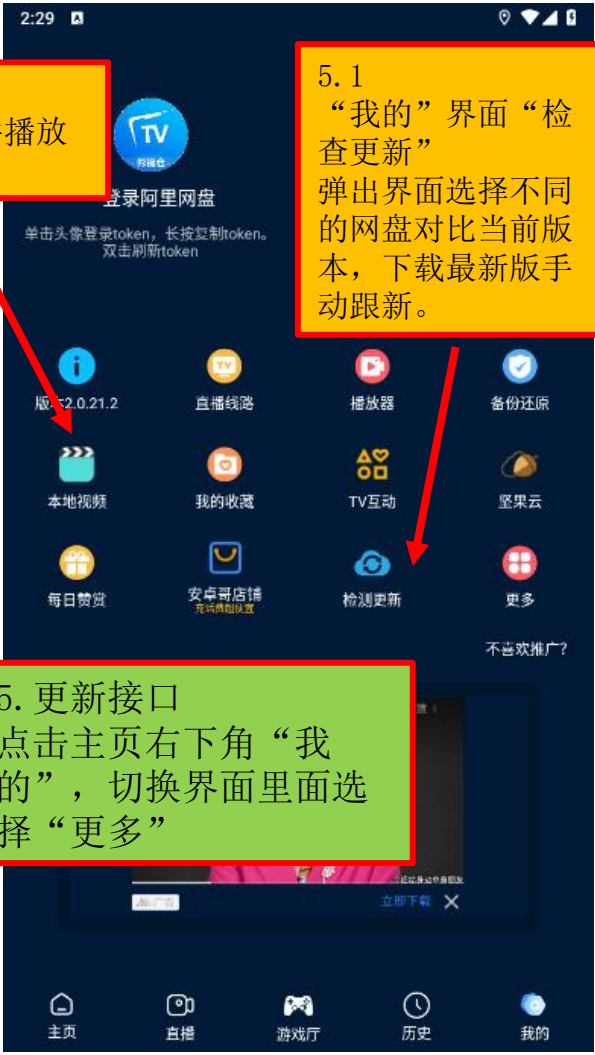
4.0多仓库 影视仓手机版游戏厅（蓝色）使用教程2

版本：手机版2.0.23.1 游戏版



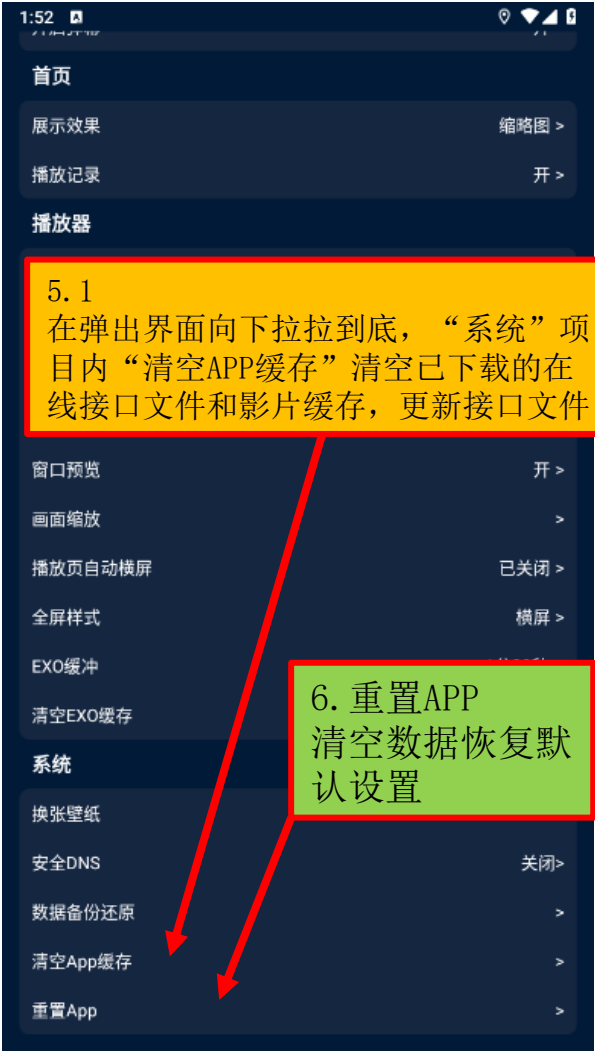
5. 更新接口
点击主页右下角“我的”

1.5
打开，选择并播放
本地视频



5. 更新接口
点击主页右下角“我的”，切换界面里面选择“更多”

5.1
“我的”界面“检查更新”
弹出界面选择不同的网盘对比当前版本，下载最新版手动跟新。



6. 重置APP
清空数据恢复默认设置

5.1
在弹出界面向下拉到底，“系统”项目内“清空APP缓存”清空已下载的在线接口文件和影片缓存，更新接口文件

5.0多仓库 影视仓手机版游戏厅（蓝色）功能解释1

我的 版本：手机版2.0.23.1 游戏版 添加接口

站点（主页）切换菜单

站点（首页）分类右侧是折叠显示的站点

广告区域

接口的设置与管理

站点（首页）展示折叠内容

播放本地视频

收藏管理

复制网页播放或选择并播放本地文件

直播（添加）

返回首页（点播页面）

历史记录

个人设置

搜索

填写阿里和夸克账号播放网盘内容

版本号

选择直播线路

播放器设置

参数备份换源

电视/机顶盒传输功能

坚果云（待开发）

打赏/作者商铺

软件更新

更多设置

广告区域

输入配置地址

填入接口名称

填入接口

确认添加

添加本地接口

管理接口

已添加的仓库内线路，单击仓库选择线路侧向滑动删除

添加接口操作按钮

5.0多仓库 影视仓手机版游戏厅（蓝色）功能解释2

版本：手机版2.0.23.1 游戏版

TV互动



管理接口

影视仓悬浮在其它软件上需权限

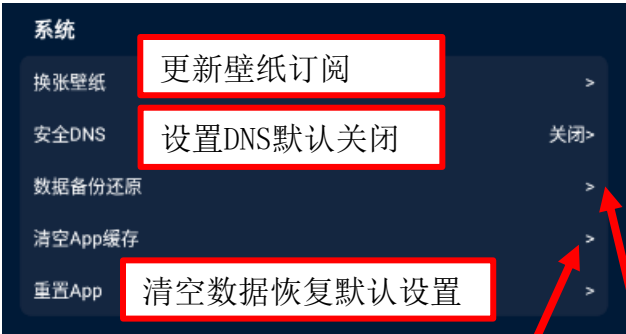
搜索展示模式缩略图/文字

点播屏幕左下角显示小进度条（模拟器未显示，可能没有启用。）

切换SurfaceView和TextureView

画面缩放设置

设置最下部分（向下滑动屏幕）



清空已下载的在线接口文件

软件数据备份与恢复，手动操作



游戏厅，短视频版暂未添加推送功能点击游戏厅弹出此界面，模拟器需要下载文件放到手机内。

全能模拟器

点击进入本地文件选择全能模拟器文件

街机模拟器

点击进入本地文件选择街机模拟器文件

下载游戏

点击打开网友上传的游戏，可下载

H5在线游戏1

点击下载游戏

H5在线模拟器2

玩一把放松一下

输入标题，最多8字

输入文案,点击发送，即可给TV影视仓发送消息。最长200字,输入关机二字，即可强制关闭影视仓。注意！！所有操作如果没有扫过二维码，那么第一步必须扫TV端二维码

一键配置TV端

发送TOKEN

发送APK

同步播放历史

本地包推送

主页

直播

游戏厅

历史

我的

2.0.23增加了接本地接口推送无视权限功能（TV版5.0.26），仅支持单线路zip包，不是普通本地包，有效期24小时，看广告使用。

H5的在线模拟器，点击打开使用

推送功能

给TV版输入标题（暂时没有作用）

给TV版输入内容，输入“关闭”可以关闭影视仓

给TV版发送信息命令

填入局域网地址或扫码连接电视/机顶盒

发送阿里token到电视/机顶盒

发送软件到电视/机顶盒

手机的播放历史同步到电视上

发送本地接口文件到电视/机顶盒

18

点播功能（电影/电视剧/音频）小窗口模式/预览模式

锁定屏幕不可操作

标准进度条, 暂停时显示

使用爬虫破解网站VIP资源

下载节目需要装idm

搜索功能

线路显示

电视剧剧集选择列表, 电影节目无此项。

悬浮在其他软件上播放节目, 需要开启权限, 悬浮状态打开软件, 再退出, 退出悬浮状态

横竖屏切换, 暂停时显示

设置功能

节目投屏到其他设备

切换解码器

暂停时点击竖屏界面的设置, 弹出设置菜单, 部分功能设置中的“播放设置”没有

选择解码器与解码方式

画面图幅和显示比例
播放设置内的“缩放比例”

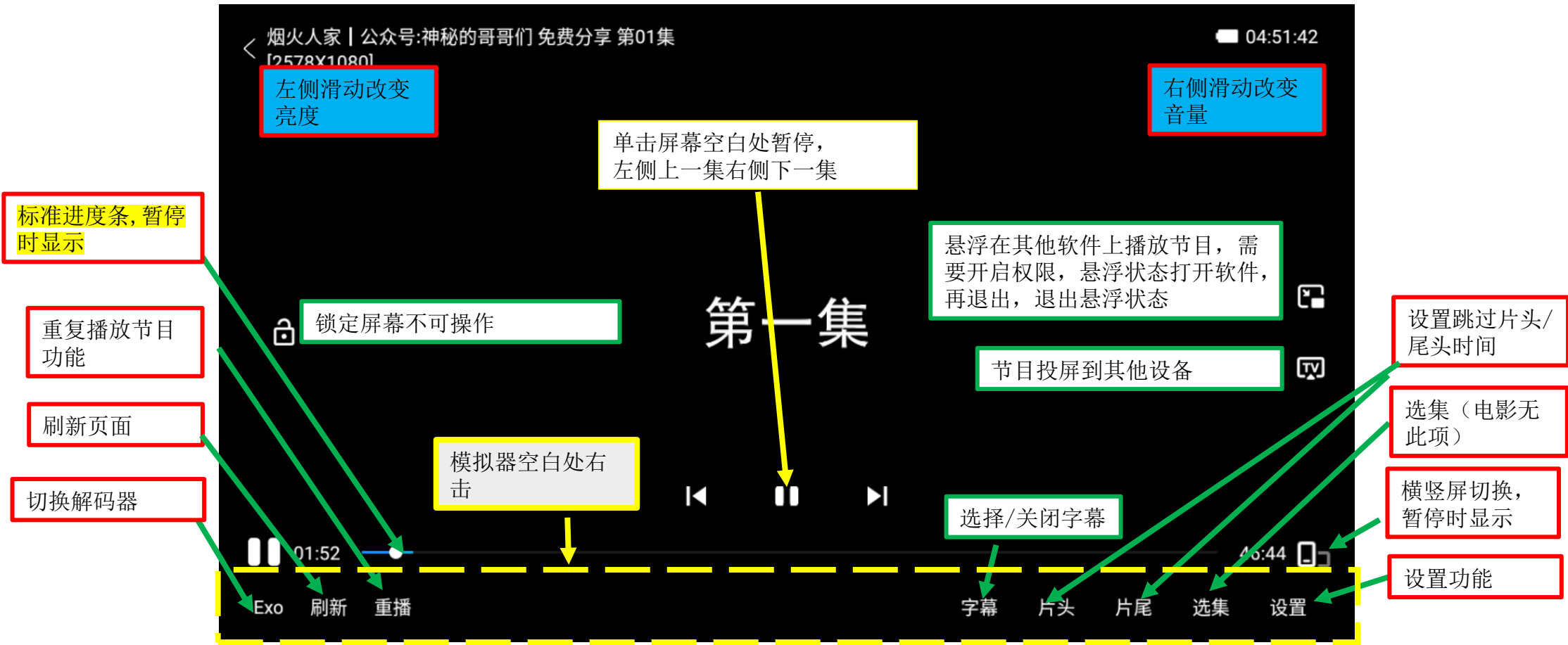
设置跳过片头/尾头时间

播放速度设置

重复播放节目功能

刷新页面

点播功能（电影/电视剧/音频）全屏模式



5.0多仓库 影视仓手机版游戏厅（蓝色）直播功能竖屏解释

版本：手机版2.0.23.1 游戏版

直播功能竖屏

台节目预告（部分线路支持）
暂停/播放
单击屏幕显示

台标

频道选择

频道分组



投屏到其它设备
单击屏幕显示

横竖屏切换
单击屏幕显示

直播线路名称

直播设置

切换不同播放器

设置超过一定时间
自动切换节目来源的时间长度

显示时间（暂不可用）



画面图幅和显示比例
播放设置内的“缩放比例”

显示网速（暂不可用）

点播功能（电影/电视剧/音频）全屏模式

The screenshot shows a video player interface with a video of a person in a kitchen. The right side of the screen displays a settings menu with the following sections and options:

- 音频** (Audio): 音频 (Audio)
- 下载** (Download): 下载 (Download)
- 小窗** (Picture-in-Picture): 小窗 (Picture-in-Picture)
- 收藏** (Bookmark): 收藏 (Bookmark)
- 复制** (Copy): 复制 (Copy)
- 解析** (Parsing): 聚合 (Aggregation), 神秘的哥哥们 (Mysterious Brothers), 免费分享 (Free Share)
- 播放速度** (Playback Speed): 0.5, 0.75, 1.0, 1.25, 1.5, 1.75
- 画面缩放** (Aspect Ratio): 默认 (Default), 16:9, 4:3, 填充 (Fill), 原始 (Original), 剪裁 (Crop)
- 解码方式** (Decoding Method): 硬解 (Hardware), 软解 (Software), S渲染 (S-Render), T渲染 (T-Render)

Annotations and their corresponding UI elements:

- 选择视频中的音轨（目前无效）** (Select audio track in video (currently invalid)) points to the **音频** (Audio) icon.
- 下载节目需要装 idm** (Download program needs IDM) points to the **下载** (Download) icon.
- 悬浮在其他软件上播放节目，需要开启权限，悬浮状态打开软件，再退出，退出悬浮状态横屏状态无效** (Floating playback on other apps requires permissions; opening the app in floating state and then exiting, exiting floating state in landscape mode is invalid) points to the **小窗** (Picture-in-Picture) icon.
- 复制当前的影视播放地址** (Copy current video playback address) points to the **复制** (Copy) icon.
- 收藏** (Bookmark) points to the **收藏** (Bookmark) icon.
- 搜索并分享网站（实际要重新解析）** (Search and share website (actually requires re-parsing)) points to the **免费分享** (Free Share) button.
- 当前站点名称** (Current site name) points to the **神秘的哥哥们** (Mysterious Brothers) button.
- 聚合搜索相关节目** (Aggregate search related programs) points to the **聚合** (Aggregation) button.
- 播放速度设置** (Playback speed settings) points to the **播放速度** (Playback Speed) section.
- 画面图幅和显示比例** (Aspect ratio and display ratio) points to the **画面缩放** (Aspect Ratio) section.
- 软解/硬解开关** (Software/Hardware decoding switch) points to the **硬解** (Hardware) and **软解** (Software) options.
- 切换SurfaceView和TextureView** (Switch between SurfaceView and TextureView) points to the **S渲染** (S-Render) and **T渲染** (T-Render) options.
- 线路内包含多个直播源比如饭太硬，只显示第一个直播源。** (The line contains multiple live sources like 饭太硬, only the first live source is displayed.) points to the **聚合** (Aggregation) button.

直播功能横屏模式



画面图幅和显示比例

6.1txt文件直播软件 派大星直播使用教程1

版本：派大星 1.0.7

影视仓去掉点播功能的版本。主要使用各种在线的直播源。

下载地址

公众号 安卓哥开发、派大星开发

第三方下载

<http://www.wmdz.com/shell.html>

使用和影视仓基本相同。只是导入接口有一点差别。

1. 添加接口

1.1遥控器按设置。

弹出窗口选择“直播地址”。模拟器在右侧窗口，右击确定。填入直播名称和地址。不填地址就是自定义直播xx。

如果是本地直播文件踢直接填入clan://localhost/+文件位置和名称。例如clan://localhost/Pictures/欧歌线路jm.txt。

首次使用，确定旁边有存储权限选项，获取存储权限可以远程传送文件。

1.2选择节目源。

在直播地址内选择不同的直播源。

1.1远程添加地址设置。

手机浏览器打开扫码，扫描软件二维码，实际网址也是192.168.0.10x:9978,这种格式。弹出窗口填入接口地址和名称。点击推送。可以直接使用tvbox的直播源。下面是juwanhezi聚玩盒子的网址。epg推送无效。

<https://juwanhezi.com/more/live>



6.1txt文件直播软件 派大星直播使用教程2

版本：派大星 1.0.7

2选台

遥控器按确定。弹出窗口选择不同的频道“直播地址”。模拟器在左侧侧窗口，右击。第一列是分组 第二列是频道



3更新在线接口

遥控器右击设置。模拟器右侧空白处右击。弹出界面选择“偏好设置”弹出的二级菜单，点击清理缓存。可以升级接口更新内容。



6. 2txt文件直播软件 派大星直播功能解释

版本：派大星 1.0.7

节目菜单（与菜单不能同时出现）
直播界面遥控按“确定（OK）”
模拟器在窗口左侧右击有不同的分类和子菜单或者左侧单击

右上角显示时间

右下角显示网速

遥控器换台键前进后退交换

遥控器换台跨越频道中的分类开关

切换Texture和Surface两种渲染方式

清理缓存更新接口文件

备份和还原接口数据

显示时间

显示网速

换台反转

跨选分类

Surface渲染

清理缓存

备份

线路选择

画面比例

播放解码

超时换源

偏好设置

直播地址

悬浮播放

退出直播

关于

选择不同的节目线路

选择不同的画面比例 默认/16:9（宽屏）/4:3（窄屏）/填充/原始/裁剪

解码方式：系统/IJK硬解/IJK软解/exo硬解/exo软解/阿里播放器

设置超过一定的时间无信号自动切换信号源： 5 10 15 20 23 30秒

常用功能设置

添加与切换直播地址

点击获取权限，可以在其它软件之上悬浮窗口播放

退出直播

软件简介

模拟器
单击屏幕中间：右侧出现退出符号退出直播。
单击右侧屏幕：设置
单击左侧屏幕：频道选择

主持人：苗高萌