

公告



暂停邮件、QQ支持
如果发现站内的图片和资源文件失效，请点击此处

不回答注册破解之类的问题。

【常用水晶报表资源列表】
【我回复问题的几点说明】

注意：
即日起不回复短信及邮件
请在每月置顶帖交流，谢谢。

昵称：阿泰
园龄：11年8个月
粉丝：230
关注：2
+加关注

<		2005年3月						>		
日	一	二	三	四	五	六				
27	28	1	2	3	4	5				
6	7	8	9	10	11	12				
13	14	15	16	17	18	19				
20	21	22	23	24	25	26				
27	28	29	30	31	1	2				
3	4	5	6	7	8	9				

搜索

找找看

谷歌搜索

我的标签

- 交叉表(3)
- 深化(2)
- 格线(2)
- 钻取(2)
- Excel(2)
- 动态报表(2)
- 分页(1)
- BUG(1)
- CR2008新特性(1)
- infoview(1)
- 更多

随笔分类(219)

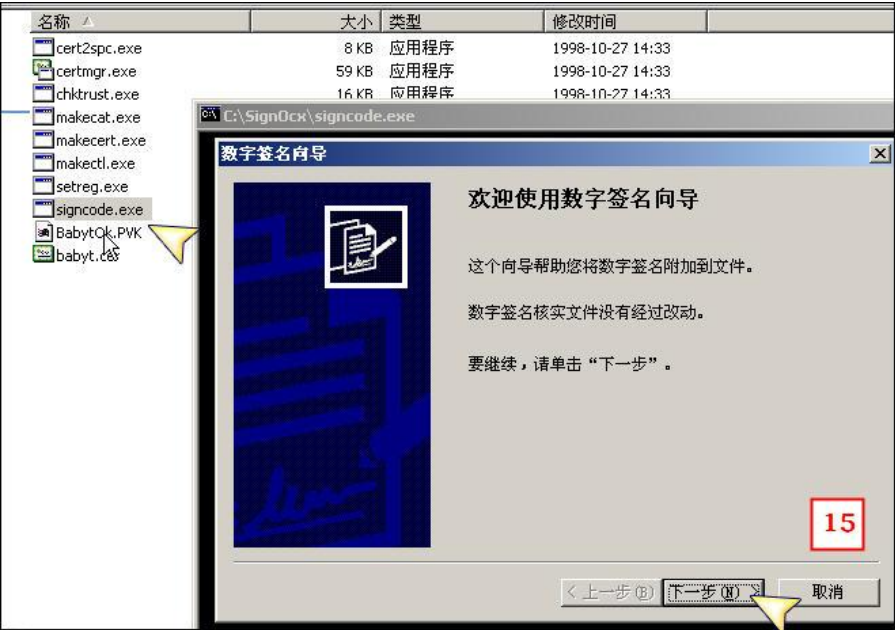
- A_Blog通告(41)
- A_CR答疑区(28)
- A_Others(15)
- BOE(6)
- CR报表设计(23)
- CR编程开发(24)
- CR部署(5)
- CR我的原创(53)
- 水晶报表内功心法(20)

随笔-229 文章-10 评论-4206

给控件做数字签名之三:进行数字签名

阿泰原创文章 版权所有
www.cnblogs.com/babyt

双击工具包里的signcode.exe
文中提到的数字签名工具包，请在此处下载
<http://files.cnblogs.com/babyt/SignTool.rar>



随笔档案(229)

- 2011年7月 (1)
- 2011年3月 (2)
- 2010年7月 (1)
- 2010年3月 (1)
- 2010年2月 (1)
- 2009年11月 (2)
- 2009年10月 (3)
- 2009年9月 (2)
- 2009年8月 (2)
- 2009年7月 (12)
- 2009年6月 (1)
- 2009年5月 (6)
- 2009年4月 (6)
- 2009年3月 (6)
- 2009年2月 (6)
- 2009年1月 (2)
- 2008年12月 (4)
- 2008年11月 (16)
- 2008年10月 (10)
- 2008年9月 (4)
- 2008年8月 (9)
- 2008年6月 (1)
- 2008年5月 (9)
- 2008年4月 (4)
- 2008年3月 (8)
- 2008年2月 (8)
- 2008年1月 (9)
- 2007年12月 (2)
- 2007年6月 (1)
- 2007年1月 (1)
- 2005年10月 (1)
- 2005年8月 (1)
- 2005年7月 (3)
- 2005年6月 (6)
- 2005年5月 (8)
- 2005年4月 (32)
- 2005年3月 (38)

A_有情连接

- Mack.Z
- 代码之美
- 木野狐

B_精彩连接

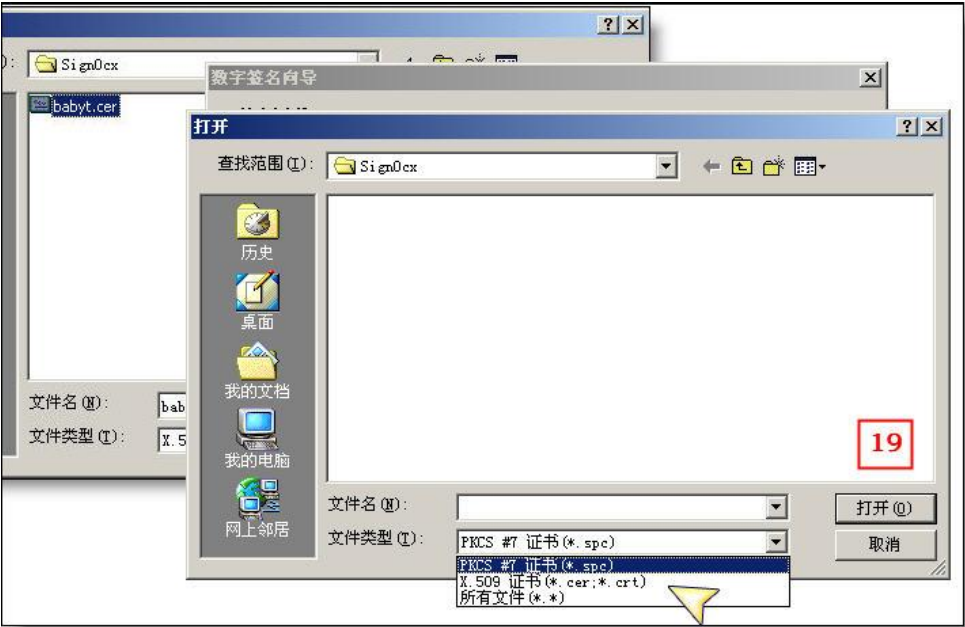
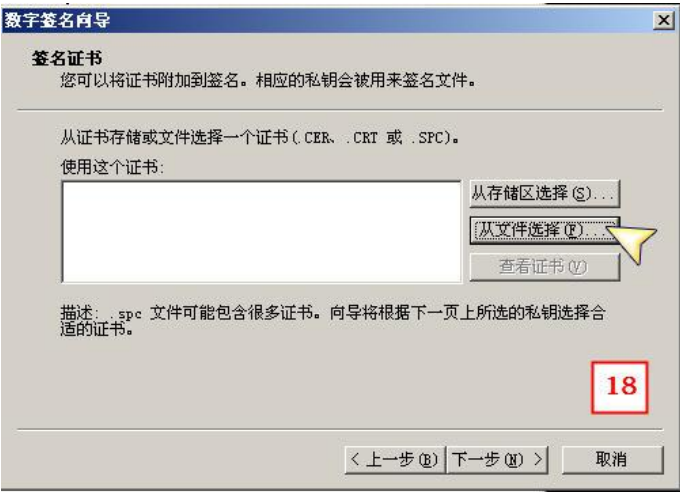
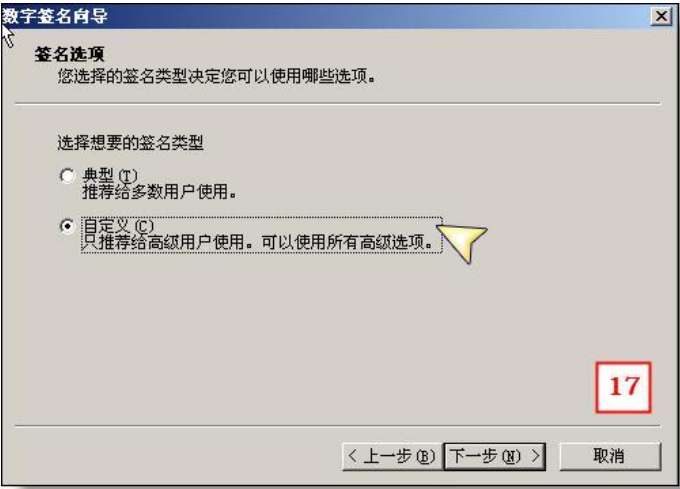
- haibodotnet水晶报表
- Python
- Python-Fantasy Soft
- 奋斗中的灵感之泉
- 蛭蛭俊论坛构想
- 计算机术语辞典
- 小气的神

积分与排名

- 积分 - 740796
- 排名 - 105

最新评论

- 1. Re:交叉表页内换行
为什么我这里看了图片。你们都能看的到图片吗？
--yoti
- 2. Re:水晶报表资源下载，不断更新
下载要密码



--张生抛了崔莺莺

3. Re:动态水晶报表：任意表，任意列，以及动态格线
为什么把Bigtable添加到报表里，可是报表什么都没显示啊，Bigtable里的6个字段在哪里些的？

--邱晓拉

4. Re:水晶报表资源下载，不断更新
点赞！前期学水晶报表，在阿泰的这边找到不少好资料~后来用了另一个报表开发工具finereport，抛弃了水晶，就不来了，挺怀念那段苦学水晶的时光的。。。

--萧百佑双

5. Re:水晶报表问题交流与答疑

帖-2011/07-08-09

阿泰你好！我想问一下，我的水晶报表导出excel时，一直报“内存不足已完成操作”的错误提示！这个怎么能解决啊！求指点

--飞往天堂的鸭子

阅读排行榜

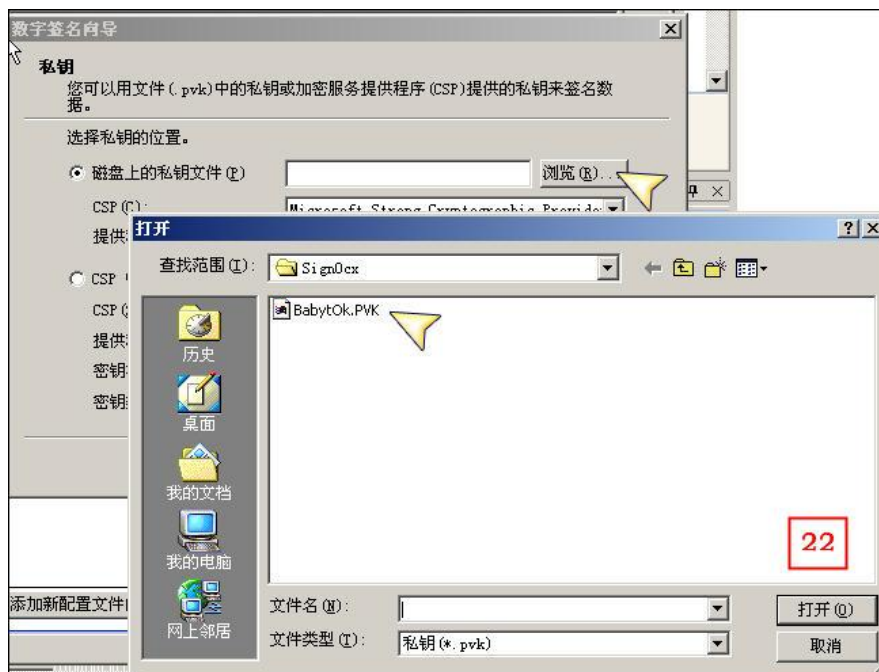
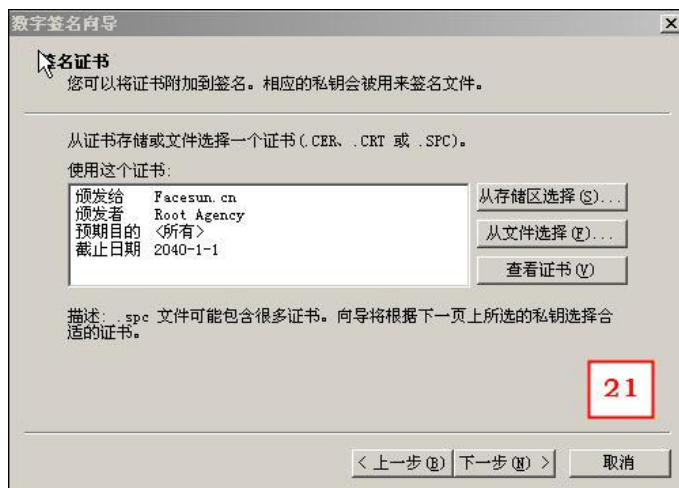
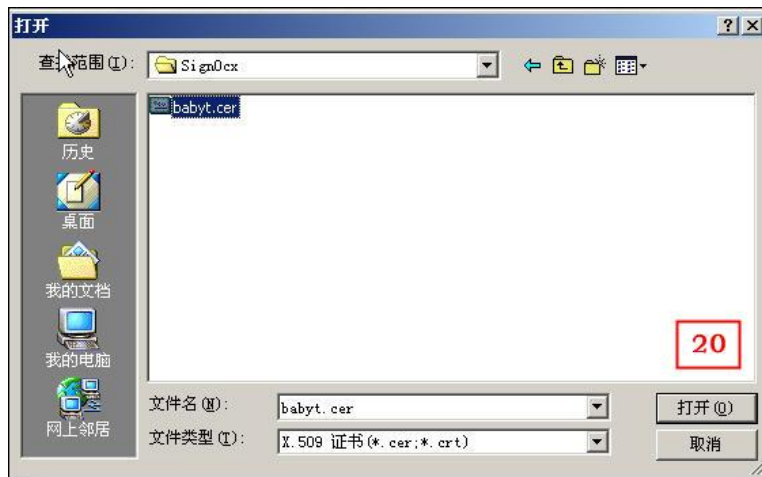
1. [部署系列之一]轻松搞定水晶报表9.2打包(42265)
2. 在水晶报表中实现任意选择指定字段显示(36615)
3. 给控件做数字签名之三:进行数字签名(30604)
4. 给控件做数字签名之一:将控件打包为Web发布包(30216)
5. 水晶报表中如何动态加载图片（图片文件版本及数据库版本）(29571)

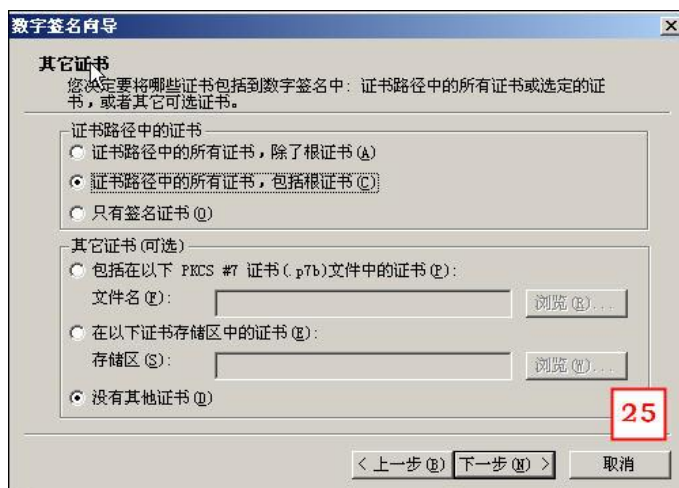
评论排行榜

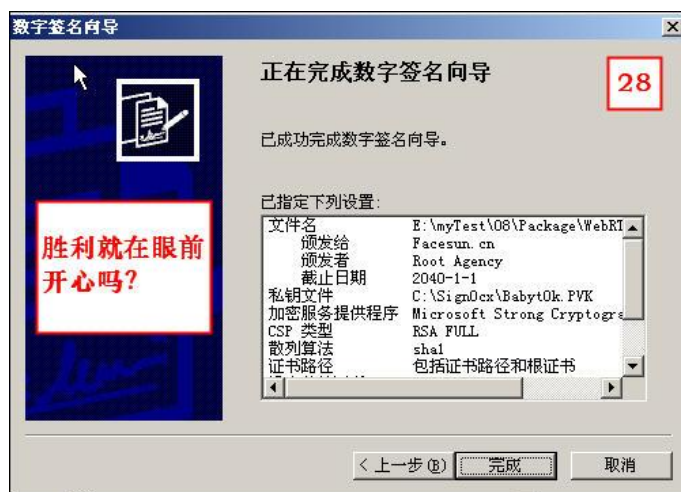
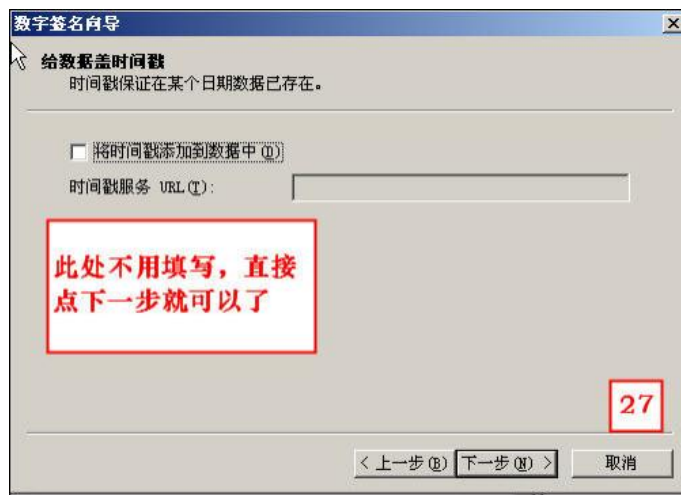
1. 2009年7月份答疑贴(156)
2. 2009年9月份答疑贴(146)
3. 2009年3月份答疑贴(138)
4. 2009年4月份答疑贴 (133)
5. 水晶报表问题交流与答疑
帖-2011/07-08-09(128)

推荐排行榜

1. 水晶报表问题交流与答疑
帖-2011/07-08-09(5)
2. 【水晶报表内功心法】--信手拈来，掌控对象(5)
3. 【水晶报表内功心法】--PUSH模式
样板招式(4)
4. 【水晶报表内功心法】--公式、函数
与运行时总计(4)
5. 2009年8月份答疑贴(4)







至此，数字签名完成

在DOS窗口下，输入

```
chktrust.exe E:\myTest\08\Package\WebRTF.CAB
```

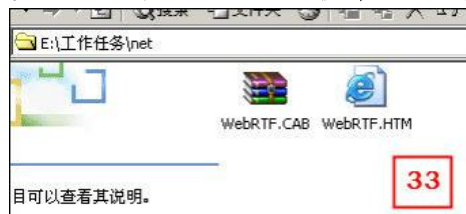
对我们的成果进行检验



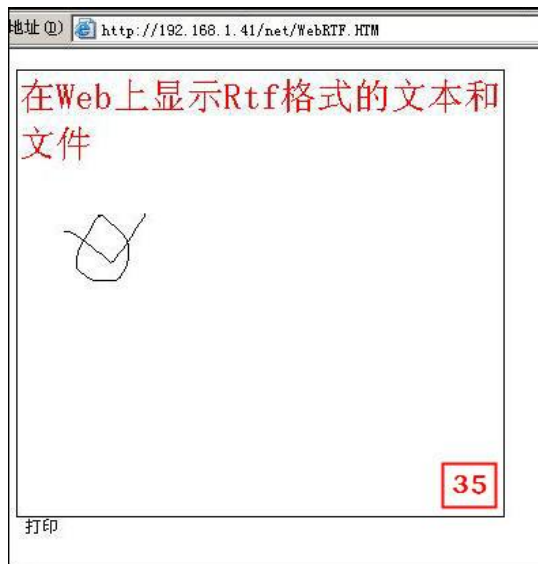
此时成功，对了，这个“恭喜”的红字是我做上去的，可别到时候这两字出不来还觉得奇怪😄

最后就是发布了

将这两个文件拷贝到WEB目录下进行测试,出现证书安装提示后按是安装即可



下面就是我的控件在WEB上正常显示的结果。



怎么样了,会了吗?

-----Over-----

希望对你有所帮助,也别枉费了我的辛苦

阿泰 20050314

分类: C_05_APP



阿泰
关注 - 2
粉丝 - 230

+加关注

< 上一篇: 给控件做数字签名之二:生成证书文件

> 下一篇: 教程系列之配置Oracle调试环境

posted @ 2005-03-14 12:04 阿泰 阅读(30604) 评论(44) 编辑 收藏

评论列表

- #1楼 2005-08-06 10:12 jackli

我的結果和圖34一樣，請問您的圖30是怎樣做出來的

回复 引用

支持(0) 反对(0)
- #2楼[楼主] 2005-08-06 10:21 阿泰

因为这是测试证书,所以确实是不被信任的
这个时候你这样点"是"就可以了啊,,证书都是要花钱的.

回复 引用

支持(0) 反对(0)
- #3楼 2005-08-06 10:45 Logic.or

不行呀,前面都对,就最后在测试上不正确,不知如何解决.求助

回复 引用

支持(0) 反对(0)
- #4楼 2005-08-06 10:51 Logic.or

不正确的效果是:

31图与34图,想了很多办法都没有解决.

回复 引用

支持(0) 反对(0)
- #5楼 2005-08-15 16:00 enjsky

太好了
我已经做成功了!
太谢谢你了! :)

回复 引用

支持(0) 反对(0)
- #6楼 2005-09-09 15:16 seaking

32图都已经出来了,按照步骤将两个文件复制到了wwwroot目录下,在ie中输入地址: http://127.0.0.1/p2.htm,但是34图始终出不来.
试了很多次了,不知道哪个环节出了问题,请帮助,谢谢.

回复 引用

	支持(0) 反对(0)
<div>#7楼 2005-09-13 14:23 zouchong</div> <div> 回复 引用 </div> <div> <p>31图出来了，但跟你的不一样，没有复选框”总是信任facesun.cn”的内容； 我的开发环境为win2000server； 在IE默认设置下win2000\winXP+sp1的客户机上都可以通过测试； 但xp_sp2,win2003都不行，安全性通不过， 有什么好的解决办法？帮帮我！</p> </div> <div>支持(0) 反对(0)</div>	
<div>#8楼 2005-11-01 17:18 hxy</div> <div> 回复 引用 </div> <div> <p>我最惨了，我的vb里面的打包工具在选择打包这一步的时候，没有Internet Package这一选项，其它两项都有，烦躁阿</p> </div> <div>支持(0) 反对(0)</div>	
<div>#9楼 2005-11-07 20:56 ec</div> <div> 回复 引用 </div> <div> <p>29图的密码是多少啊</p> </div> <div>支持(0) 反对(0)</div>	
<div>#10楼 2005-12-26 14:49 nightelfy</div> <div> 回复 引用 </div> <div> <p>阿泰谢谢你的帮助，测试成功！</p> </div> <div>支持(0) 反对(0)</div>	
<div>#11楼 2006-04-05 15:30 hzceo@hotmail.com</div> <div> 回复 引用 </div> <div> <p>我的签名成功了，但发布到网上为还还是显示一个X呢，急，这是我的毕业设计，有知道的吗？我的邮件是hzceo@hotmail.com 有难帮帮我的吗？</p> </div> <div>支持(0) 反对(0)</div>	
<div>#12楼 2006-05-11 10:45 朝鲜中国网</div> <div> 回复 引用 </div> <div> <p>我也成功了，谢谢。</p> </div> <div>支持(0) 反对(0)</div>	
<div>#13楼 2006-05-24 10:00 liuyi</div> <div> 回复 引用 </div> <div> <p>@zouchong买个微软代码签名证书 1288元 http://www.wotruse.com</p> </div> <div>支持(0) 反对(0)</div>	
<div>#14楼 2006-05-24 10:26 liuyi</div> <div> 回复 引用 </div> <div> <p>@阿泰 微软代码签名证书 1年 1288元 http://www.wotruse.cn/Products/ms_code_signing.htm</p> </div> <div>支持(0) 反对(0)</div>	
<div>#15楼 2006-05-30 10:50 cxbs</div> <div> 回复 引用 </div> <div> <p>首先非常感谢您的发表,不过我测试了一下,发现在XP SP2环境下去无法通过 如果您已解决了这个问题,能告诉我吗?我的Email:zzl51@hotmail.com</p> </div> <div>支持(0) 反对(0)</div>	
<div>#16楼 2006-06-05 10:52 hx</div> <div> 回复 引用 </div> <div> <p>私钥密码是多少啊？ths</p> </div> <div>支持(0) 反对(0)</div>	
<div>#17楼 2006-07-03 17:40 Avery</div> <div> 回复 引用 </div> <div> <p>根证书不被信任。如何解决啊？？</p> </div> <div>支持(0) 反对(0)</div>	
<div>#18楼 2006-10-08 12:56 bingonin</div> <div> 回复 引用 </div> <div> <p>31图跟上面显示的不一样。提示无法验证发行者。并且发行商是未知发行商。怎么解决？</p> </div> <div>支持(0) 反对(0)</div>	
<div>#19楼 2006-11-17 11:25 xfeiffer@hotmail.com</div> <div> 回复 引用 </div> <div> <p>呵呵，确实可以。 在Internet下也可以，只要提示用户将IE的ActiveX的几个按钮设置为允许或者提示就可以！！！！</p> </div> <div>支持(0) 反对(0)</div>	
<div>#20楼 2006-12-13 14:59 hero[匿名]</div> <div> 回复 引用 </div> <div> <p>我的和楼上的一样啊：31图跟上面显示的不一样。提示无法验证发行者。并且发行商是未知发行商。</p> </div> <div>支持(0) 反对(0)</div>	
<div>#21楼 2006-12-13 15:26 hero[匿名]</div> <div> 回复 引用 </div> <div> <p>好像是根证书不受CA信任</p> </div> <div>支持(0) 反对(0)</div>	
<div>#22楼 2006-12-20 12:39 Namebus</div> <div> 回复 引用 </div>	

<http://www.openssl.com.cn/thread-101-1-1.html>

这里有免费的国际信任的代码签名证书。

支持(0) 反对(0)

#23楼 2006-12-21 17:33 tunsanty

回复 引用

不知道阿泰用的是什么环境写出这篇文章的，98? 2k? or >2k?

支持(0) 反对(0)

#24楼 2006-12-31 15:08 redsun

回复 引用

谢谢您的辛勤劳动，我获益匪浅...

支持(0) 反对(0)

#25楼 2007-01-24 16:03 kitty

回复 引用

给控件签名可以到数字证书的网站，上面有详细的步骤，并且有很多数字证书的知识，让你能清楚了解数字证书的重要性。要根证书被浏览器支持，才能下载和运行。

签名重要性：<http://www.wotrust.com/FAQ/whySigning.htm>

签名指南：http://www.wotrust.com/support/signcode_guide.htm

支持(0) 反对(0)

#26楼 2007-03-06 10:07 lee

回复 引用

我运行后的发行者是"未知发行商"

如何把"未知发行商"改变成我想写的字啊???

急

支持(0) 反对(0)

#27楼 2007-03-11 10:20 访客

回复 引用

@lee

自签证书是不被浏览器信任的,当然会显示"未知发行商",浏览器会拦截不允许运行的! 要想不被浏览器阻止运行和显示自己的公司名称或网站名称,就要购买全球通用的浏览器信任的证书(1288元),请测试:<http://www.wotrust.com/download/test.htm>

支持(0) 反对(0)

#28楼 2007-06-22 14:39 tuonibao

回复 引用

我的可以在客户端安装，但是装完了控件还是显示为一个叉。请问这可能是那里出了问题？

支持(0) 反对(0)

#29楼 2007-06-22 15:42 tuonibao

回复 引用

阿泰帮忙

我用c#做了一个activex控件

现在在客户端也可以安装了

看客户端的注册表里也有相关信息

但是安装后仍然显示为一个叉

请问这是为什么？

支持(0) 反对(0)

#30楼 2007-06-22 16:50 tuonibao

回复 引用

阿泰帮忙

为什么我的activex控件用<http://localhost/publicCom/publicCom.html>

请求就可以显示控件

用<http://192.168.31.21/publicCom/publicCom.html>请求就不显示

这是为什么？

支持(0) 反对(0)

#31楼[楼主] 2007-06-22 20:40 阿泰

回复 引用

很久没作这个了，赫赫

从<http://localhost/publicCom/publicCom.html> 开始的访问，被认为是对本机的请求，所以认为是安全的

而<http://192.168.31.21/publicCom/publicCom.html>开始的访问，则被认为是对其他机器的请求，所以被认为是不安全的

:)

支持(0) 反对(0)

#32楼 2007-06-25 08:44 tuonibao

回复 引用

那请问阿泰，这个问题我该怎么解决。或者你提供一个思路。小弟初学做这个activex还望多多指教。

支持(0) 反对(0)

#33楼[楼主] 2007-06-25 10:41 阿泰

回复 引用

我还没有在.Net环境下做过ActiveX，所以能提供的思路有限

不过我推荐你看一下闲云孤鹤的几篇相关文章，希望能对你有所帮助

<http://yuanreid.spaces.live.com/blog/cns!56cef044c090aa11!247.entry>

<http://yuanreid.spaces.live.com/blog/cns!56cef044c090aa11!248.entry>

支持(0) 反对(0)

#34楼 2007-06-25 13:19 tuonibao

回复 引用

非常的感谢阿泰，正在学习中。

支持(0) 反对(0)

35楼 2007-06-26 08:49 tuonibao

回复 引用

谢谢啊泰，通过闲云孤鹤的那篇文章，我实现了activex控件，在这里衷心的表示对你感谢，以及闲云孤鹤。

支持(0) 反对(0)

36楼 2007-09-10 10:53 hellobaobao

回复 引用

谢谢，我的测试成功了！

支持(0) 反对(0)

37楼 2007-09-17 11:48 1-2-3

回复 引用

这个工具是微软开发的么？

支持(0) 反对(0)

38楼 2007-10-07 11:44 Dnawo

回复 引用

补充：

MakeCert.exe生成的是测试证书，仅做测试用，使用时必须开启浏览器"对没有标记为安全的ActiveX控件进行初始化和脚本运行"和"下载未签名的ActiveX控件"，否则浏览器将阻止ActiveX的下载，并显示"windows 已经阻止此软件因为无法验证发行者"，点击开发商信息你会看到提示"由于当前的策略设置，该测试根不受信任；证书路径因此而终止"。

需要CA证书的朋友可到<http://www.ca365.com/>申请，是免费的、使用期限为一年，申请后立刻得到证书。需要注意的是申请时要选择正确的电子证书用途，这边我们应选择"代码签名证书"！还要注意安装好证书后17步中应选择典型，就不会像22步中提示你要私钥文件，否则无法完成数字签名！！

相关文章：<http://www.mzwu.com/article.asp?id=1118>

支持(0) 反对(0)

39楼 2008-07-08 15:34 Gctren

回复 引用

在你上面提到的 闲云孤鹤 的BLOG 上不开，我也是32 楼的那样问题。

支持(0) 反对(0)

40楼 2008-08-30 10:33 wf

回复 引用

我在操作 到23步时总是报签名证书和私钥不匹配

支持(0) 反对(0)

41楼 2010-07-24 13:32 犀山居士

回复 引用

引用

hero[匿名]：我的和楼上的一样啊：31图跟上面显示的不一樣。提示无法验证发行者。并且发行商是未知发行商。

我也和你一样，31开始不同，我直接用网页写标记是可以在IE下使用的，只是无法在VS2005里加载此控件，请问你们有遇到这个问题吗？我的控件已经实现了安全接口，也按上面的方法进行了签名，只是添加到VS2005的工具栏时显示成灰色的图标，无法进行网页开发，请问如何解决？谢谢！

支持(0) 反对(0)

42楼 2010-07-24 16:11 犀山居士

回复 引用

我现在写了个批处理，只需要运行后输入几次密码就可以了，而且数字证书也是受信任的根证书

@echo 证书自动生成系统

@echo off

pause

del certs*.*

makecert -sv "certs\softcorp.pvk" -r -n "CN=XX软件科技有限公司,E=softcorp@163.com,O=XX软件,C=CN"

certs\softcorp.cer

cert2spc certs\softcorp.cer certs\softcorp.spc

makecert -sv "certs\softcorp_Control.pvk" -n "CN=XX软件组件包,E=lameig@163.com,O=XX组件包,C=CN" -ic

certs\softcorp.cer -iv certs\softcorp.pvk certs\softcorp_Control.cer

cert2spc certs\softcorp_Control.cer certs\softcorp_Control.spc

makectl certs\softcorp_Control.cer certs\softcorp_Control.ctl

signcode -v certs\softcorp.pvk -spc certs\softcorp.spc certs\softcorp_Control.ctl

certmgr -add -ctl certs\softcorp_Control.ctl -s trust

certmgr -add -c certs\softcorp.cer -s root

pause

现在我的控件已经实现IOjectSafety接口并数字签名后在VS2005的工具栏里仍然显示成灰色的图标，不知道有没有高手指点一下？谢谢！

支持(0) 反对(0)

43楼 2010-07-24 16:13 犀山居士

回复 引用

上面的代码只是完成数字证书变成受信任而已，再加一行才是真正为你的控件签字

signcode -v certs\softcorp_Control.pvk -spc certs\softcorp_Control.spc 你的控件路径和文件名.ocx|.cab

支持(0) 反对(0)

44楼 2010-09-30 11:21 jiashie

回复 引用

1、chktrust未通过。root agency不受信任

2、在winxp + ie8下，浏览该html网页时，没有弹出提示安装。

真是整晕了。

支持(0) 反对(0)

刷新评论 刷新页面 返回顶部

发表评论

昵称：

评论内容：



[退出登录](#) [订阅评论](#)

[Ctrl+Enter快捷键提交]

【推荐】50万行VC++源码：大型组态工控、电力仿真CAD与GIS源码库

【推荐】融云发布 App 社交化白皮书 IM 提升活跃超 8 倍

【邀请】网易云渠道合作伙伴招商大会，邀您共创未来



SpreadJS 表格控件

Excel 界面数据处理
可视化、可定制

[了解详情](#)

最新IT新闻：

- Google Play发布了'惨淡的2016最佳应用榜单，但下一年很值得期待
 - 丁磊：求快是创业者的思维误区，过于强调时间窗口也是一个伪命题
 - 成功人士再创业的那些坑
 - 物联网改造体育产业，这些常见球类都成了数据终端
 - ofo回收京沪居民闲置单车
- » [更多新闻...](#)



免费虚机+日志分析

PV、UV、地域分布，看数据就这么简单

6元限量抢



最新知识库文章：

- 高质量的工程代码为什么难写
 - 循序渐进地代码重构
 - 技术的正宗与野路子
 - 陈皓：什么是工程师文化？
 - 没那么难，谈CSS的设计模式
- » [更多知识库文章...](#)