



나혼자 먹는다

Naver Cloud 3기 4조



김인식



유서연



이재영



차후련



한충희



오원찬



이승민

기획동기



절차

절차 아이디어 기획

사용자 관점에서 필요한 것 알아보기

유스케이스 다이어그램 작성

스토리보드 작성



figma story board



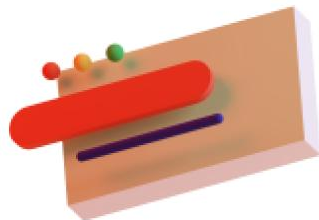
목차

로그인과 회원가입

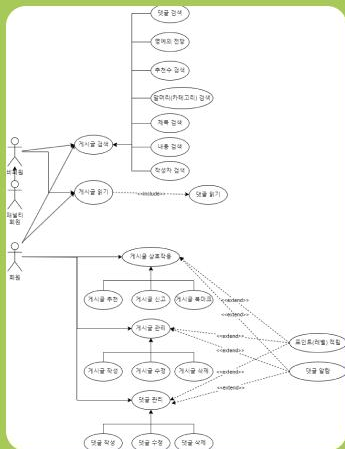
거꾸로 레시피

자취생을 위한 커뮤니티

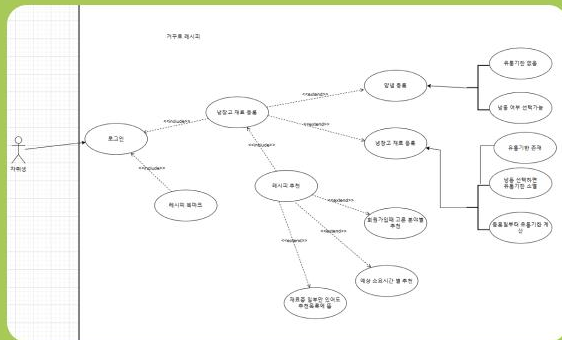
재료마켓



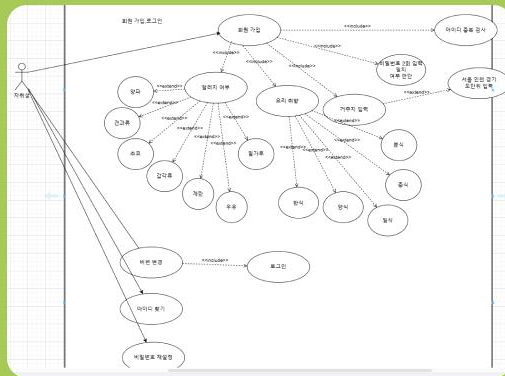
Usecase Diagram



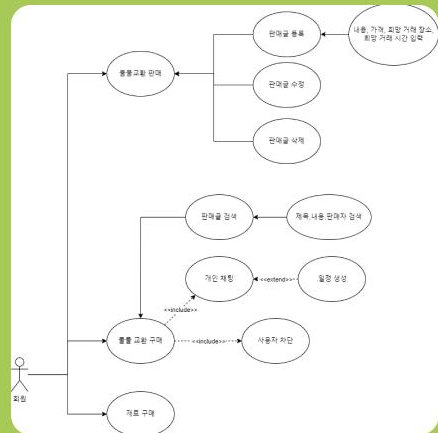
커뮤니티



거꾸로 레시피



회원가입, 로그인



재료마켓

로그인과 회원가입



회원가입

아이디

아이디

@naver.com

비밀번호 2차 재확인

비밀번호

비밀번호 재확인

휴대전화 입력

휴대전화

대한민국 +82

전화번호 입력

아이디 중복 여부 검사 구현

비밀번호 2회 입력하여 일치 여부 구현

휴대전화 및 거주지 입력

비밀번호는 8~16자를 입력해주세요

비밀번호 재입력

비밀번호가 일치하지 않아요

거주지 입력

거주지 입력

우편번호

주소 검색

주소

< 이전

다음 >

요리취향, 알려지 여부

×

필터

초기화

GENDER

MEN☐

WOMEN☐

HEIGHT

140cm ~ 195cm

TPO

바다🌊

☐

여행🧳

☐

캠퍼스🎓

☐

카페☕

☐

데이트💑

☐

결혼식💒

☐

출근🏢

☐

데일리👔

☐

SEASON

봄🌱

☐

여름☀️

☐

가을🍁

☐

겨울❄️

☐

MOOD

미니멀

☐

이지캐주얼

☐

비즈니스캐주얼

☐

아메카지

☐

스트릿

☐

시티보이

☐

원마일웨어

☐

스포티

☐

유니크

☐

레트로

☐

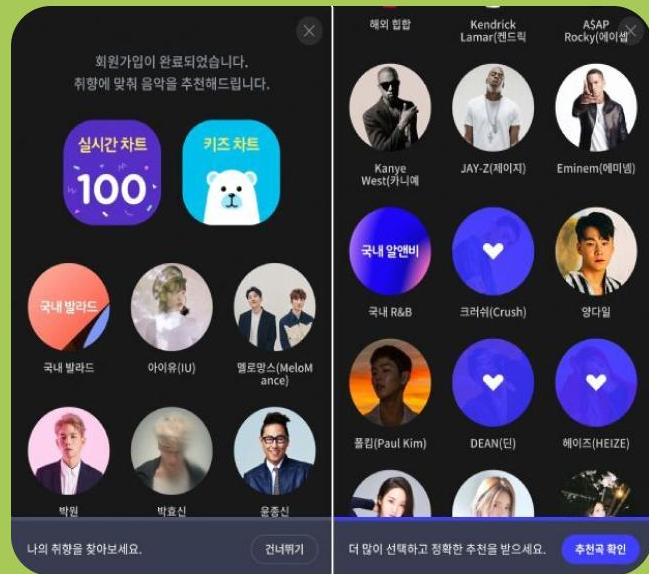
러블리

☐

모던캐주얼

☐

스타일 보기



3)요리 취향(한식,중식,일식,양식,분식)을 입력 받습니다. 4)알려지 여부를 입력 받습니다. (양파,견과류,초코,갑각류,계란,우유,밀가루

로그인 창

LOGIN

 Username

 Password

☒ Remember me

LOGIN

Forgot your password?

로그인

이메일 주소

비밀번호

☐ 로그인 상태 유지 ID/PW 찾기

로그인

아직 회원이 아니신가요? [회원가입 하기](#)

로그인시 계정 관리

1)로그인 시 아이디 찾기 2)비밀번호 찾기 3)비밀번호 재설정

거꾸로 레시피



냉장고 재료 등록

Before home



4Buttons



After home



사용자는 냉장고에 있는 재료를 추가합니다.

메인화면에는 추가한 식품이 이미지로 나옵니다. 해당 이미지를 클릭할 시 식재료 상세 페이지로 이동합니다.

메인화면 하단에는 홈버튼, 모든 레시피 조회 버튼, 레시피 추천 버튼, 북마크 버튼이 있습니다.



나 혼자 먹는 다

식재료 및 양념 등록



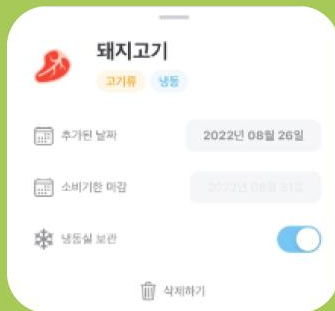
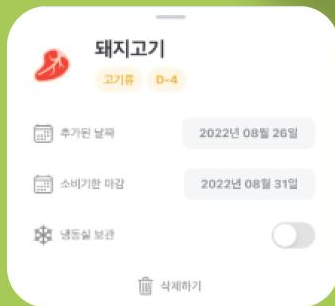
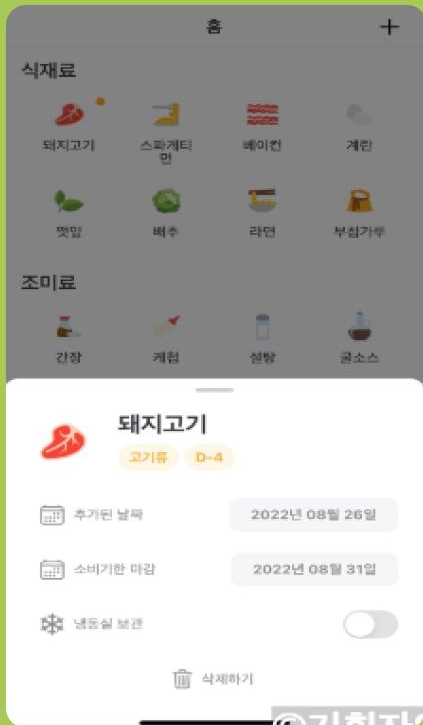
재료는 크게 식재료와 양념으로 구분됩니다. (식재료에는 유통기한이 존재하고 양념에는 유통기한이 없습니다)

해당 재료의 이미지를 클릭할 시 홈 화면에 추가됩니다.



나 혼자 먹는 다

식재료 상세 페이지

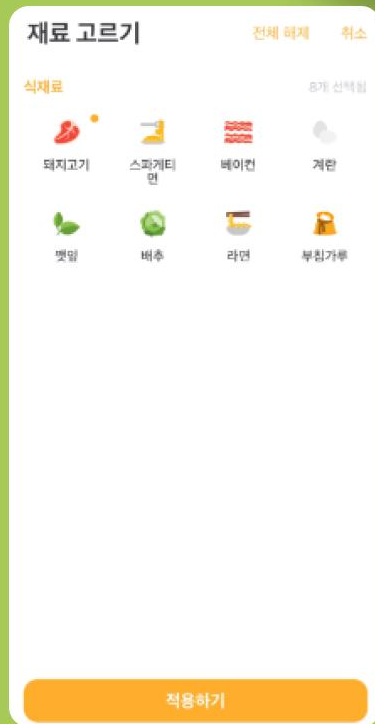
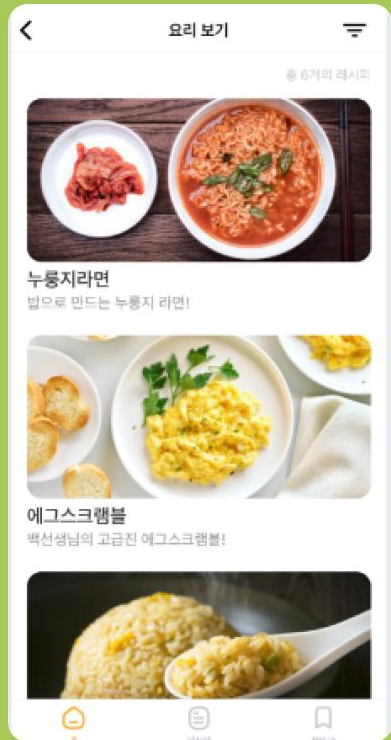


식재료 상세 페이지에는 해당 재료의 추가한 날짜, 유통기한, 냉동실 보관 여부를 알려줍니다
추가한 날짜는 해당 식재료를 추가한 시점으로 결정됩니다
유통기한은 미리 해당재료의 데이터베이스에 저장해두고 (예시: 우유-7일) 입력날짜부터 계산됩니다.
냉동 보관을 선택하면 유통기한이 없어집니다.



나 혼자 먹는 다

재료가 있는 레시피 검색



홈에서 추가한 재료를 바탕으로 만들 수 있는 레시피를 보여줍니다
소요시간, 선호하는 요리 바탕으로 레시피를 추천 받을 수도 있습니다



모든 레시피 조회



데이터베이스에 있는 모든 레시피를 조회 가능합니다.

최근에 본 기능 추가



나 혼자 먹는 다

커뮤니티



게시글 작성

새글쓰기

제목

|

사진

파일 선택

선택된 파일 없음

글저장

이전으로

단비



오남두

2023-11-27 14:39 조회 3

명



댓글 0

글쓰기

타글

목록

게시판의 글쓰기 기능 제목 입력과
파일 선택 후 글저장 을 누르면저장

게시판에 게시물을 올렸을때 모습
입니다



나혼자 먹는다

총 15개의 글이 있습니다

번호	제목	작성자	작성일	조회
15	단비2 	호날두	2023.11.27.	2
14	단비 	호날두	2023.11.27.	2
13	날두 	호날두	2023.11.27.	1
12	89789789789789789789789789789  (1)	이지은	2023.11.24.	6
11	8798789  (1)	이지은	2023.11.24.	2

1 2 3

나 혼자 먹는다 웹 사이트의 커뮤니티에는 게시판 회원은 회원가입 후에 로그인한 상태에서만 글쓰기가 작성하고 로그인을 안한 상태에서는 게시글 읽기만 가능합니다. (댓글 읽기 가능)


위 사진은 예제이고 수업시간에 배운 게시판 기능들을 최대한 이용하고 색다른 기능을 추가해서 다른 스타일의 게시판을 만들것입니다

스크롤 사용해서 게시물, 제목, 내용, 작성자를 검색




나 혼자 먹는다

게시글 확인




son



Papago 번역 서비스

son



게시글에 답글 달기, 목록으로 가
기, 글 수정, 삭제하기(작성자만 가
능) 댓글 작성, 수정, 삭제

댓글 0



댓글내용

저장

글쓰기

답글


목록

수정


삭제




게시글 확인(수정, 삭제 불가)



son





son



Papago 번역 서비스

이용자는 글쓰기 답글 목록으로 이동만 가능

댓글 0



댓글내용

저장

글쓰기

답글

목록



추천수



추천수 를 통한 명예에 전당 등급 추천수 검색 기능
게시글 신고를 통한 페널티 적용(페널티를 받은 회
원은 댓글 작성 한달 금지, 포인트 삭감 등등
북마크 기능

많은 추천수를 받은 회원은 포인트 지급 추천수를 받
을 때 마다 댓글 알림 기능 적용



나 혼자 먹는 다

재료마켓



main



나 혼자 먹는다

중고거래 교환 page



나 혼자 먹는다

게시글 생성



김 녹 진
60,000원
누렁이네 파출소 사거리

제품명 : 할머니의 손맛을 추가하여 더 구수한 된장



나 혼자 먹는다

게시글 입장(자신의 게시물)



김 녹 진
60,000원
누렁이네 파출소 사거리

제품명 : 할머니의 손맛을 추가하여 더 구수한 된장



나 혼자 먹는다

게시글입장(상대방 게시물)



김 녹 진
60,000원
누렁이네 파출소 사거리

제품명 : 할머니의 손맛을 추가하여 더 구수한 된장



나 혼자 먹는다

채팅방



(판매자) 김녹진



네 ! 안녕하세요

제품 구매하고싶어요



네고 가능한가요?



나 혼자 먹는다

재료구매 pag(운영자)



배추



고추



대파



김치



만두



부침가루



빵가루



돼지고기



물만두



요거트



메추리알



체다치즈



옥수수



고구마



닭고기



참치캔

1

2

3



나 혼자 먹는다

관리자 Page Click



얼갈이 배추도사
5,000
계좌 국민관부
000000-xxxxxxx



나 혼자 먹는다

내용 클릭 시 수정 버튼 표시



얼갈이 배추도사
5,000
계좌 국민관부
000000-xxxxxxx



나 혼자 먹는다

재료 게시물 Click



아주 매운 실비 고추장
45,000
계좌 국민
000000-000000

구매자 성함
구매자 전화번호
구매자 주소

김 구 매
010-3382-3666
서울시

BUY



나 혼자 먹는다

