



Prontuario Estadístico de la Educación Superior en Cuba

ENERO 2019

ESTADISTICA

EDUCACION-SUPERIOR

INDICE GENERAL

Prontuario de Estadística e Información	/3
Educación Superior momentos significativos	/5
Gráficos Significativos	/6
Mapas	/7
Organigrama	/8

CAPITULO I

Datos Generales de la Educación Superior.

CAPITULO II

Series Históricas Nacional de la Educación Superior .

CAPITULO III

Nuevo Ingreso de la Educación Superior.

CAPITULO IV

Matrícula de la Educación Superior.

CAPITULO V

Graduados de la Educación Superior.

CAPITULO VI

Recursos Humanos de la Educación Superior.

CAPITULO VII

Fichas de la Educación Superior.

*"(...) la estadística ha de ir de modo que parezca novela,
y deje al lector enamorado del país a que se refiere,
y convencido de su poder."*

José Martí

"AÑO 60 DE LA REVOLUCIÓN"

ESTADISTICA
EDUCACION SUPERIOR

PRONTUARIO DE ESTADÍSTICA E INFORMACIÓN

En este prontuario se plasman los datos estadísticos más significativos del curso 2018-2019 y la información oficial de graduados del curso 2017-2018.

Como en años anteriores, esta publicación tiene el objetivo de actualizar estadísticamente sobre la situación de la Educación Superior en Cuba en los cursos académicos mencionados y de servir de instrumento obligado de consulta para la argumentación de las decisiones en la Educación Superior Cubana.

Vale destacar que continúan desarrollándose importantes transformaciones en la Universidad Cubana, encaminadas a lograr niveles superiores de eficiencia y calidad que contribuyan al cumplimiento de los objetivos de la Agenda 2030.

Dentro de la formación de pregrado permanecen activos y con matrículas significativas tres tipos de curso: Diurno, por Encuentros y la Enseñanza a Distancia. En el presente curso 2018-2019 se inicia el Técnico Superior Universitario (Ciclo Corto) reconocido internacionalmente como parte de la Educación terciaria y clasificado como CINE-5.

Se mantienen funcionando 50 Instituciones de Educación Superior (Universidades, Institutos y Escuelas), distribuidas por todo el país y atendidas por siete Organismos formadores de la Administración Central del Estado.

El total de graduados desde 1959 y hasta el curso 2017-2018 asciende a 1 480 777, donde la suma de graduados de las Ciencias Pedagógicas y Médicas, representan el 55.0% del total. En el recién terminado curso 2017-18 los graduados fueron 22 344.

La matrícula total en este curso se incrementa a 240 813. La tasa bruta de escolarización terciaria es de un 29.8%, indicador que ha aumentado en correspondencia con el comportamiento de la matrícula a partir de las nuevas transformaciones al ingreso de la Educación Superior en los cursos Por Encuentros, Educación a Distancia y la nueva incorporación del Curso de Técnico Superior Universitario (Ciclo Corto).

La eficiencia académica (50.4%) aumentó en 1.2 con respecto al curso anterior, a un ritmo menor de crecimiento a lo que se tenía previsto, mientras que la Eficiencia en el ciclo se encuentra en un 57.8% lo cual es favorable en su comportamiento, aunque no se logra alcanzar las cifras de eficiencia que requerimos.

Los resultados en los exámenes de ingreso para el Curso Diurno continúan su ascenso sostenido cada año, El plan de plazas se cubrió en un 86,0%, siendo el Curso a Distancia el de mejor cubrimiento con un 88,1%, seguido del Diurno con un 87,8 % y del Curso Por Encuentro con un 84,1%.

El Curso por Encuentros, que se desarrolla en las sedes centrales de las universidades o en los municipios, así como la educación a distancia, han tenido un marcado ascenso en el ingreso, a partir de la implementación de las transformaciones al ingreso de la Educación Superior en estos tipos de curso.

Mejora la composición del personal docente ya que se incrementa en un 18,3% la cifra de profesores en las categorías superiores con respecto al curso anterior.

Se mantiene la promoción en el tiempo establecido a la categoría docente Asistente, manteniendo el rigor en los procesos de categorización. Se continúa trabajando en la captación de profesionales de experiencia de la producción y los servicios lo que unido a lo expresado anteriormente contribuye a elevar la calidad en la formación de los estudiantes.

La cifra de participantes en el postgrado en el 2017 fue de 302 734 mediante actividades de posgrado. La actividad de postgrado con mayor repercusión en la matrícula está en los cursos representando el 69.3% de la matrícula total.

El Sistema Universitario de Programas de Acreditación (SUPRA) continúa reafirmandose como la vía fundamental de gestión para la mejora de la calidad de los programas e instituciones de la educación superior cubana. Hasta enero de 2019, se han acreditado un total de 296 carreras universitarias (el 36.1% con categoría de Excelencia), 41 programas de especialidades (el 63.4% con categoría de excelencia), 263 programas de maestría (el 53.2% con categoría de excelencia), 73 doctorados (el 57.5 % de excelencia) y 29 instituciones ostentan categorías superiores de acreditación (el 13.7% de excelencia), dando muestras de la apropiación de una cultura por la elevación de la calidad entre toda la comunidad universitaria.

Departamento de Estadística e Información

MES

EDUCACIÓN SUPERIOR

Momentos significativos

1959 - Situación al triunfo de la Revolución

Número de instituciones ----- 3
Matrícula del curso 1958-59 --- 2063
Profesores curso 1958-59 ---- 203
Número de profesionales ----- 25000

1962 - Reforma Universitaria

Se inicia la Reforma Universitaria, que proclamó los principales conceptos y concepciones guiados a sentar las bases de la nueva universidad cubana. El establecimiento del Consejo Superior de Universidades primero, y la creación después del Viceministerio

1976 - Creación de la Red de Instituciones y del Ministerio de Educación Superior.

Con el objetivo de brindar una atención especializada al tercer y cuarto nivel de enseñanza, a la investigación científica y a la extensión universitaria, se creó el Ministerio de Educación Superior, cuya misión consiste en dirigir la formación integral de los profesionales universitarios, para lo cual se realizó una significativa ampliación de las redes de instituciones llegando a contar en ese año con 28, distribuidas por todo el territorio nacional.

2001 - La Educación Superior en los Municipios

En el curso 2001-02, se retoma, amplifica y profundiza el proceso de universalización de la educación superior, iniciado con la revolución triunfante de 1959, creando 3150 Sedes Universitarias distribuidas en todos los municipios del país, que posibilitan el acceso a 743 979 estudiantes, cifra más alta de matrícula en 60 años.

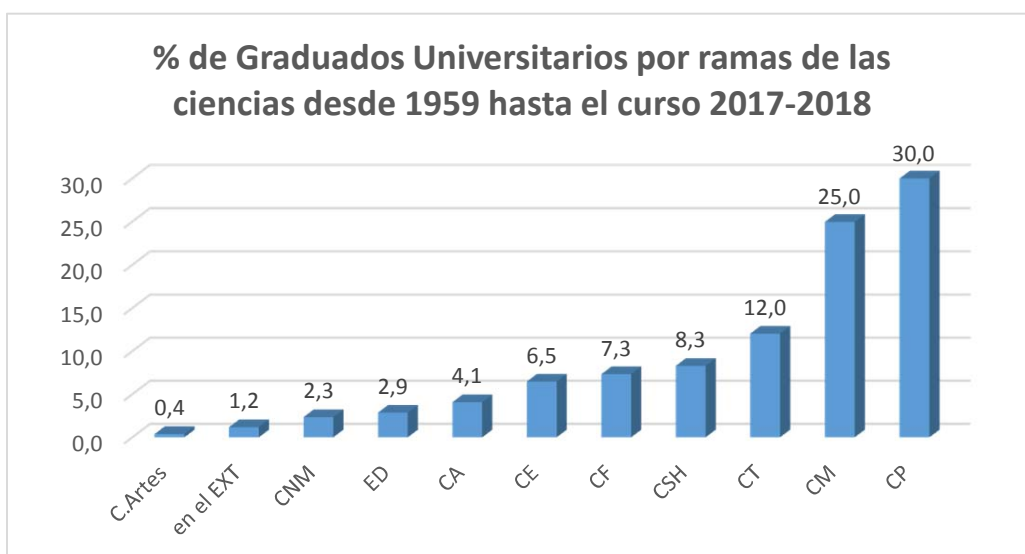
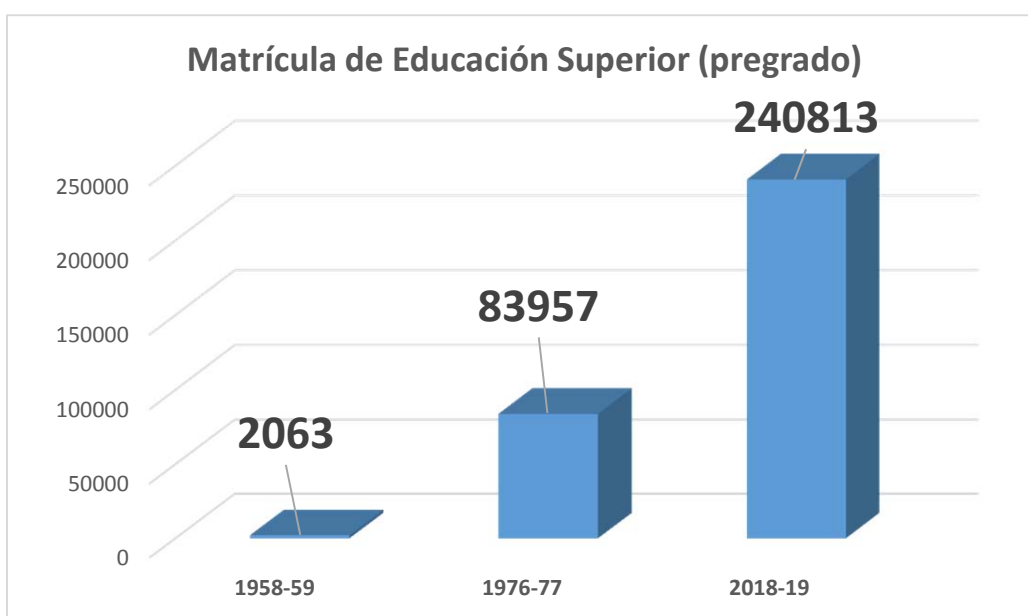
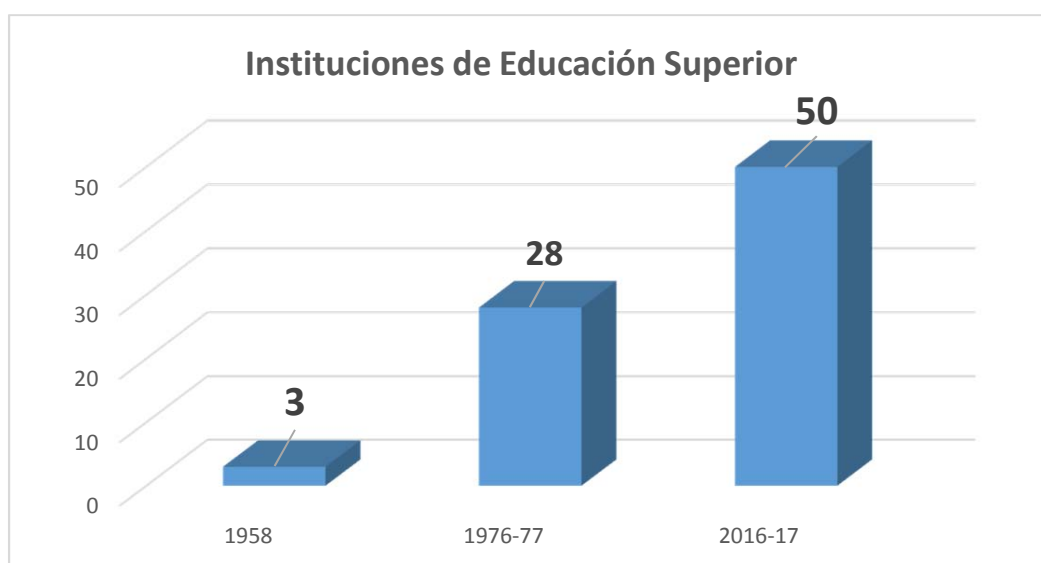
2012 - Procesos de Integración de la Educación Superior

En el curso 2012-2013, se inicia el proceso de integración de las Instituciones de Educación Superior.

2018 - Inicio del Programa de Técnico Superior Universitario (Ciclo Corto)

Se da inicio al Programa de Técnico Superior Universitario con un ciclo corto de duración entre 2 y 3 años según el curso. Este programa se encuentra en la clasificación de Educación Terciaria identificada como CINE-5. Se inicia con programas de formación pedagógica, de ciencias médicas, de redes y seguridad informática y aduana.

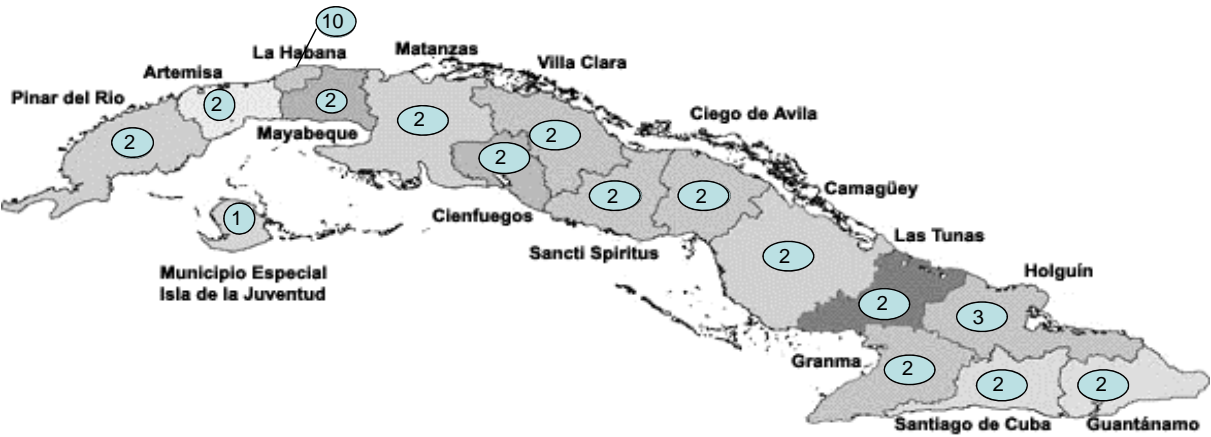
GRÁFICOS SIGNIFICATIVOS



MAPAS

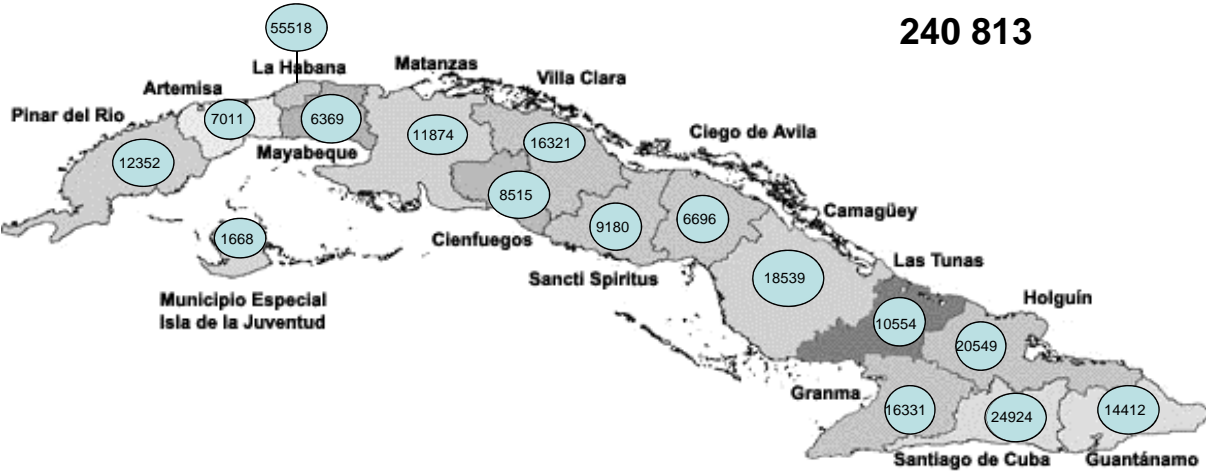
RED DE INSTITUCIONES DE EDUCACIÓN SUPERIOR EN CUBA / CURSO 2018-19

50 Instituciones de Educación Superior



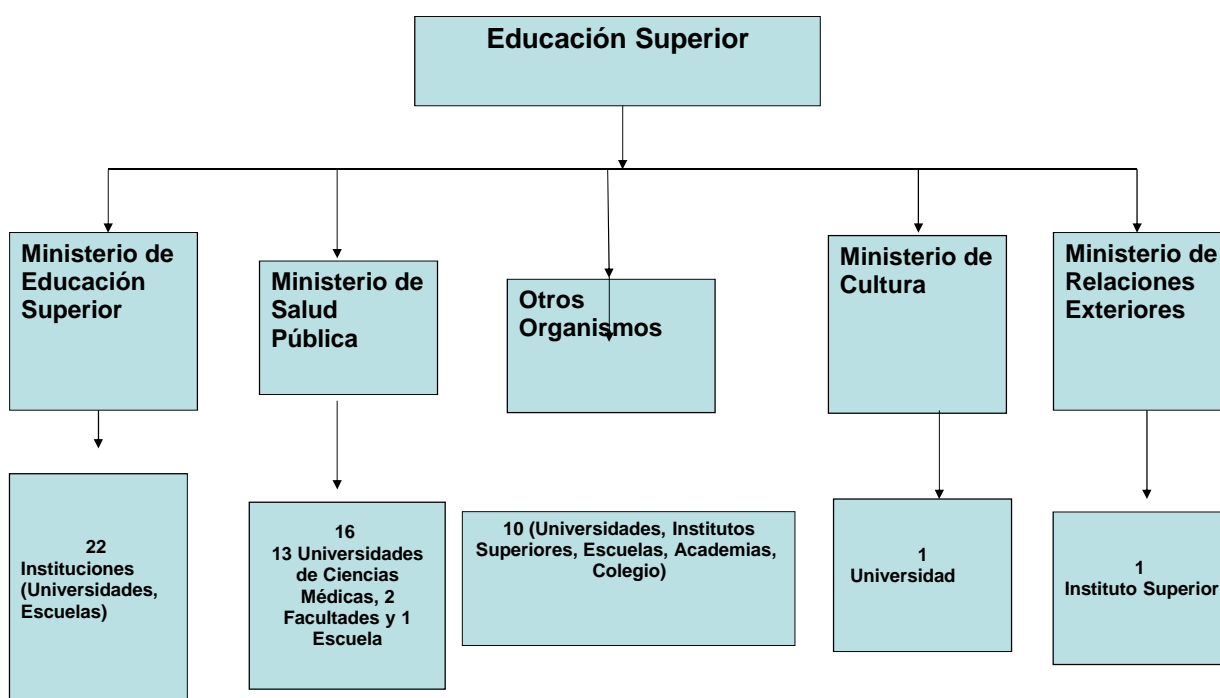
Nota: No incluidas las Instituciones docentes de nivel superior del MININT y MINFAR.

MATRÍCULAS EN LAS INSTITUCIONES DE EDUCACIÓN SUPERIOR EN CUBA/ CURSO 2018-19



ORGANIGRAMA

Instituciones de Educación Superior en Cuba / Curso 2018-19



MINISTERIO DE EDUCACIÓN SUPERIOR: Organismo de la Administración Central del Estado, subordinado directamente al Consejo de Ministros, que tiene a su cargo la dirección normativa y metodológica del subsistema de educación superior, la ejecución de la política del Estado y del Gobierno, en las actividades académicas, de extensión universitaria, científicas, sociales, de defensa y otras con contenidos y propósitos de formación política e ideológica.

INDICE

CAPITULO I

DATOS GENERALES DE LA EDUCACIÓN SUPERIOR

1.1	Indicadores globales de la Educación Superior. /10
1.2	Tasas de la Educación Superior. /11
1.4	Relación de Instituciones de la Educación Superior. /12
1.4.1	Instituciones de la Educación Superior por Organismos. /13
1.5	Codificador de Carreras. /14
1.5.2	Mapa de Carreras por Organismo Formador. /16
1.6	Instituciones Acreditadas. /18
1.6.1	Carreras Acreditadas. /19
1.6.2	Programas de Especialidades Acreditadas. /28
1.6.3	Programas de Especialidades de Maestrías Acreditados. /30
1.6.4	Programas de Doctorados Acreditados. /37
1.7	Relación de Revistas Científicas. /40
1.7.1	Relación de Centros de Estudios Adscritos al MES. /43
1.7.2	Relación de Entidades de Ciencia Tecnología e Innovación Adscritas y Subordinadas al MES. /45

"AÑO 60 DE LA REVOLUCIÓN"

ESTADISTICA
EDUCACION-SUPERIOR

TABLA 1.1. INDICADORES GLOBALES DE LA EDUCACIÓN SUPERIOR/Curso 2018-19

Fecha de actualización: 30 de enero de 2019

Instituciones de Educación Superior (IES) (Universidades, Institutos Superiores, Centros, Escuelas)	50
Universidades en 1959 (públicas)	3
Matrícula de Educación Superior (sin incluir MINFAR y MININT) (2007-2008 mayor matrícula 743979)	240 813
De ellos en el MES (49%)	151 914
Tasa Bruta de Matrícula (población de 18 a 24 años) (Pregrado+Postgrado) (2007-08 mayor tasa 66,15%)	28,24
Número de carreras	111
Matrícula Curso Diurno (63,0% de la matrícula total)	139 769
En programas de Ciclo Corto	3371
Matrícula en los Municipios (16,8% de la matrícula total)	42 199
Matrícula de extranjeros (A.Latina y el Caribe 14,1%, Africa Subsahariana 75,8%)	9622
Matrícula por color de la piel Blancos (64,2%), Mestizos (23,6%), Negros (12,2%)	
Becarios (44,63% de la matrícula del Diurno)	62 520
Nuevo Ingreso (39,0% de la matrícula total)	61 740
Nuevo Ingreso Diurno (48,01% del nuevo ingreso total y 21,17% de la matrícula del Diurno)	25 311
Nuevo Ingreso Ciclo Corto	3257
Profesores (3,7 estudiantes por profesor)	64 944
Profesores tiempo completo	53 755
Profesores a tiempo parcial	8885
Trabajadores No Docentes	31 598
Profesores Tiempo Completo Doctores (10,2% de los profesores tiempo completo)	5930
Profesores Tiempo Completo Master (56,6% de los profesores tiempo completo)	31 618
Graduados de Pregrado desde 1959 hasta julio 2017-18	1 480 777
Graduados extranjeros desde 1961 hasta 2016-17 (4,0% del total de graduados)	57 782
Graduados en el curso 2016-17	22 344
Profesionales según el CENSO 2012	1 165 002
Graduados universitarios de la población	13,2
Trabajadores con nivel universitario	22,2
Presupuesto Educación 2015 (MMP) 23,4% de la Actividad Presupuestada y 9,5 % del PIB	8268,0
Presupuesto Educación Superior 2015 (MMP) 5,8% de la Actividad Presupuestada y 2,3 % del PIB (e)	1939,0

Nota:

e) Estimado

TABLA 1.2. TASAS DE LA EDUCACIÓN SUPERIOR

Fecha de actualización: 30 de enero de 2019

CURSOS ACADÉMICOS	DATOS GENERALES						ÍNDICES					
	MATRÍCULA TOTAL (Pregrado)	Matrícula Total de Postgrado (Dip., Esp., Maestrías y Doctorados)	GRADUADOS (1959 -) (Pregrado) (G)	POBLACION TOTAL (POB)	POBLACION 18 A 24	TRABAJADORES (T)	TRAB.NIVEL SUPERIOR (TNS)	PORCIENTO MT/POBT	PORCIENTO MT/POB18-24 TASA BRUTA DE ESCOLARIZACIÓN (pregrado)	PORCIENTO MT/POB18-24 TASA BRUTA DE ESCOLARIZACIÓN (preg+post)	PORCIENTO G/POB	PORCIENTO TNS/T
	(1)		(2)	(3)	(4)	(5)	(6)	(1)/(3)	(1)/(4)	(1+2)/(4)	(2)/(3)	(6)/(5)
1990/91	265660		387084	10662148	1625526	2,48	16,34	16,34	3,62	...
1995/96	134258		564298	10998532	1366569	1,22	9,82	9,82	5,13	...
2000/01	128403		668891	11217100	1059387	3826300	487900	1,14	12,12	12,12	5,96	12,75
2001/02	144553		686027	11168526	981710	4505100	630300	1,29	14,72	14,72	6,14	13,99
2002/03	192864	53500	704120	11177743	1179000	3968900	555600	1,73	16,36	20,90	6,30	14,00
2003/04	273054	123462	722532	11230076	1009701	4073900	581000	2,43	27,04	39,27	6,43	14,26
2004/05	361845	110013	742496	11241291	1023224	4641700	662900	3,22	35,36	46,11	6,61	14,28
2005/06	487539	194090	766387	11243836	1088017	4722500	657900	4,34	44,81	62,65	6,82	13,93
2006/07	658135	206712	798741	11239043	1137621	4754600	661200	5,86	57,85	76,02	7,11	13,91
2007/08	743979	243271	843479	11236790	1124713	4867700	725400	6,62	66,15	87,78	7,51	14,90
2008/09	710978	259917	915068	11236099	1146094	4948200	724700	6,33	62,03	84,71	8,14	14,65
2009/10	603863	194010	1081815	11242628	1159675	5072400	772100	5,37	52,07	68,80	9,62	15,22
2010/11	473309	191466	1160449	11241161	1157063	4984500	797200	4,21	40,91	57,45	10,32	15,99
2011/12	351116	152066	1250007	11247925	1141245	5010200	956600	3,12	30,77	44,09	11,11	19,09
2012/13	261468	117073	1320350	11167325	1139067	4902200	959800	2,34	22,95	33,23	11,82	19,58
2013/14	207237	94536	1374723	11210064	1085459	4918800	1054000	1,85	19,09	27,80	12,26	21,43
2014/15	173298	88115	1410984	11238317	1069186	4969800	1095000	1,54	16,21	24,45	12,56	22,03
2015/16	165926	79017	1434955	11238661	1035038	4860500	1080700	1,48	16,03	23,67	12,77	22,23
2016/17	218643	67358	1458433	11238661	1035038	4860500	1080700	1,95	21,12	27,63	12,98	22,23
2017/18	224944	71084	1480777	11238661	1035038	4860500	1080700	2,0	21,73	28,60	13,17	22,23
2018/19	240813	71084	*1500000	11238661	1035038	4860500	1080700	2,1	23,27	30,13	13,34	22,23

* indica estimado

Nota: Cifras de población del Anuario Estadístico de Cuba.

... No se dispone de información

Población Total 2016 proyección 2017.

e- Datos estimados último curso

TABLA 1.4. RELACIÓN DE INSTITUCIONES DE LA EDUCACIÓN SUPERIOR / Curso 2018-19

Fecha de actualización: 30 de enero de 2019

No.	COD. REEUP	NOMBRE	SIGLA	CURSO	
				CREACIÓN	ORGANISMO
1	223-0-06814	Universidad de Pinar del Río Hnos. Saiz Montes de Oca	UPR	1976-77	MES
2	223-0-07245	Universidad de la Isla de la Juventud Jesus Montané Oropesa	UIJ	2003-04	MES
3	223-0-14383	Universidad de Artemisa	UA	2012-13	MES
4	223-0-06817	Universidad Tecnológica de La Habana José Antonio Echevarría	CUJAE	1976-77	MES
5	223-0-06816	Universidad de La Habana	UH	1728	MES
6	223-0-12709	Universidad de las Ciencias Informáticas	UCI	2002-03	MES
7	223-0-06828	Universidad de Ciencias Pedagógicas Enrique José Varona	UCPEJV	1976-77	MES
8	223-0-07075	Universidad de Ciencias de la Cultura Física y el Deporte Manuel Fajardo	UCCFD	1976-77	MES
9	223-0-14238	Escuela Superior de Cuadros del Estado y del Gobierno	ESCEG	2011-12	MES
10	223-0-06815	Universidad Agraria de La Habana Fructuoso Rodríguez Pérez	UNAH	1976-77	MES
11	223-0-06818	Universidad de Matanzas	UM	1976-77	MES
12	223-0-06819	Universidad Central Martha Abreu de Las Villas	UCLV	1952	MES
13	223-0-07118	Universidad de Cienfuegos Carlos Rafael Rodríguez	UCf	1979-80	MES
14	223-0-12651	Universidad de Sancti Spiritus José Martí Pérez	UNISS	1994-95	MES
15	223-0-07113	Universidad de Ciego de Avila Máximo Gómez Báez	UNICA	1978-79	MES
16	223-0-06820	Universidad de Camagüey Ignacio Agramonte Loynaz	UC	1967	MES
17	223-0-07244	Universidad de Las Tunas	ULT	1992-93	MES
18	223-0-06821	Universidad de Holguín	UHo	1976-77	MES
19	223-0-06822	Universidad de Moa Dr Antonio Núñez Jiménez	UMoa	1976-77	MES
20	223-0-06823	Universidad de Granma	UDG	1976-77	MES
21	223-0-06824	Universidad de Oriente	UO	1947	MES
22	223-0-11032	Universidad de Guantánamo	UG	1993-94	MES
23	241-0-07121	Universidad de Ciencias Médicas de Pinar del Río Dr.Ernesto Ché Guevara de la Serna	UCMPR	1982--83	MINSAP
24	241-0-11920	Escuela Latinoamericana de Medicina	ELAM	1998-99	MINSAP
25	241-0-06803	Universidad de Ciencias Médicas de la Habana	UCMH	1976-77	MINSAP
26	241-0-07122	Universidad de Ciencias Médicas de Matanzas	UCMM	1982-83	MINSAP
27	241-0-07152	Universidad de Ciencias Médicas de Cienfuegos	UCMCF	1982-83	MINSAP
28	241-0-06804	Universidad de Ciencias Médicas de Villa Clara	UCMVC	1976-77	MINSAP
29	241-0-07153	Universidad de Ciencias Médicas de Sancti Spiritus	UCMSS	1983-84	MINSAP
30	241-0-07154	Universidad de Ciencias Médicas de Ciego de Avila	UCMCA	1982-83	MINSAP
31	241-0-07119	Universidad de Ciencias Médicas de Camagüey	UCMC	1979-80	MINSAP
32	241-0-07155	Universidad de Ciencias Médicas de Las Tunas	UCMLT	1983-84	MINSAP
33	241-0-07123	Universidad de Ciencias Médicas de Holguín	UCMHG	1982-83	MINSAP
34	241-0-07156	Universidad de Ciencias Médicas de Granma	UCMG	1982-83	MINSAP
35	241-0-06805	Universidad de Ciencias Médicas de Santiago de Cuba	UCMSC	1976-77	MINSAP
36	241-0-07157	Universidad de Ciencias Médicas de Guantánamo	UCMGT	1982-83	MINSAP
37	241-0-13741	Facultad de Ciencias Médicas de Mayabeque	FCMMAY	2003-04	MINSAP
38	241-0-13742	Facultad de Cencia Médicas de Artemisa	FCMART	2003-04	MINSAP
39	234-0-06841	Universidad de las Artes	ISA	1976-77	MINCULT
40	501-0-06839	Escuela Superior del PCC "Nico López"	ESPÑL	1978-79	PCC
41	264-0-07129	Instituto Superior de Relaciones Internacionales Raúl Roa García	ISRI	1976-77	MINREX
42	S/N	Instituto Técnico Militar José Martí	ITM	1966	MINFAR
43	S/N	Academia de las Fuerzas Armadas Revolucionarias Máximo Gómez	AFAR	1977-78	MINFAR
44	S/N	Escuela Interarmas de las Fuerzas Armadas Revolucionarias General Antonio Maceo	EIFAR	1977-78	MINFAR
45	S/N	Academia Naval Granma	ANG	1977-78	MINFAR
46	S/N	Universidad de Ciencias Médicas de las Fuerzas Armadas Revolucionarias	UCMFAR	1981-82	MINFAR
47	S/N	Escuela Interarmas General José Maceo	EIJM	1982-83	MINFAR
48	S/N	Escuela Militar Superior Comandante Arides Estévez	ESM	1984-85	MINFAR
49	S/N	Colegio de Defensa Nacional	CODEN	2000-01	MINFAR
50	S/N	Universidad del Ministerio del Interior Eliseo Reyes Rodríguez "Capitán San Luis"	ISMININT	1978-79	MININT
Instituciones que se adscriben a la Universidad de La Habana a partir del curso 2016-17					
1	223-0-07224	Instituto Superior de Diseño	ISDi	1984-85	MES
2	223-0-12550	Instituto Superior de Tecnología y Ciencias Aplicadas	InsTEC	1986-87	MES

NOTA: REEUP Registro de Estatal de Empresas y Unidades Presupuestadas Oficina Nacional de Estadística e Información

1.4.1. INSTITUCIONES DE LA EDUCACIÓN SUPERIOR POR ORGANISMOS / Curso 2018-19

Fecha de actualización: 30 de enero de 2019

ORGANISMOS	TOTAL	UNIVERSIDADES	INSTITUTOS SUPERIORES	ESCUELAS, ACADEMIAS y COLEGIOS	FACULTADES INDEPENDIENTES
TOTAL	50	37	2	9	2
MES	22	21	0	1	-
MINED	0	0	-	-	-
MINSAP	16	13	-	1	2
INDER	0	0	-	-	-
MINCULT	1	1	-	-	-
MINREX	1	-	1	-	-
PCC	1	-	-	1	-
OTROS	9	2	1	6	-

TABLA 1.5. CODIFICADOR DE CARRERAS / Curso 2018-19

Fecha de actualización: 30 de enero de 2019

CODIGO		RAMA/CARRERA EDUCACIÓN SUPERIOR (108)	
010000	CIENCIAS TÉCNICAS (19)	060000	CIENCIAS SOCIALES Y HUMANIDADES (19)
010100	Ingeniería Geológica	063100	Historia
010200	Ingeniería en Minas	063200	Filosofía Marxista Leninista
010300	Ingeniería en Metalurgia y Materiales	063300	Historia del Arte
010400	Ingeniería Mecánica	063400	Derecho
010500	Ingeniería Eléctrica	063500	Comunicación Social
010600	Ingeniería Automática	063501	Periodismo
010700	Ingeniería en Telecomunicaciones y Electrónica	063600	Lengua Rusa (Con segunda Lengua Extranjera)
010800	Ingeniería Informática	063700	Lengua Inglesa (Con segunda Lengua Extranjera)
010900	Ingeniería Química	063800	Lengua Alemana (Con segunda Lengua Extranjera)
011000	Ingeniería Industrial	063900	Lengua Francesa (Con segunda Lengua Extranjera)
011100	Ingeniería Hidráulica	064000	Letras
011200	Ingeniería Civil	064102	Ciencias de la Información
011300	Arquitectura y Urbanismo	064200	Sociología
011401	Diseño Industrial	064300	Psicología
011500	Diseño de Comunicación Visual	064400	Estudios Socioculturales
011600	Ingeniería Biomédica	064401	Gestión Sociocultural para el Desarrollo
011800	Ingeniería en Ciencias Informáticas	064700	Preservación y Gestión del Patrimonio Histórico Cultural
011801	Ingeniería en Bioinformática	064800	Lengua Española para Estudiantes no Hispanohablantes
011900	Ingeniería Geofísica	064900	Relaciones Internacionales
020000	CIENCIAS NATURALES Y MATEMÁTICA (14)	070000	CIENCIAS PEDAGÓGICAS (29)
020302	Radioquímica	070200	Educación Marxismo Leninismo e Historia
022000	Ciencias de la Computación	070300	Educación Lengua Extranjera
022100	Matemática	070301	Educación Lengua Extranjera: Inglés para profesores de Educación Superior
022200	Física	071100	Educación Preescolar
022300	Química	071400	Educación Construcción
022400	Geografía	072200	Educación Economía
022500	Bioquímica y Biología Molecular	072400	Educación Especial
022600	Biología	072800	Educación Primaria
022700	Microbiología	073300	Educación Eléctrica
022801	Ciencias Alimentarias	073400	Educación Mecánica
022900	Ciencias Farmacéuticas	073500	Educación Agropecuaria
023001	Física Nuclear Aplicada	073600	Educación Pedagogía-Psicología
023003	Ingeniería en Tecnologías Nucleares y Energéticas	074100	Educación Logopedia
023100	Meteorología	074200	Educación Mecanización
030000	CIENCIAS MÉDICAS (12)	074300	Educación Instructor de Arte
030100	Medicina	074400	Educación Matemática-Física
030200	Estomatología	074500	Educación Biología-Química
030300	Enfermería	074600	Educación Biología-Geografía
030400	Tecnología de la salud	074700	Educación Laboral-Informática
030401	Bioanálisis Clínico	074800	Educación Química Industrial
030402	Imagenología y Radiofísica Médica	074900	Educación Español-Literatura
030403	Optometría y Óptica	074901	Educación Informática
030404	Rehabilitación en Salud	075000	Educación Artística
030405	Nutrición	075100	Educación Matemática.
030406	Higiene y Epidemiología	075200	Educación en Física
030407	Logofonoaudiología	075300	Educación Biología
030408	Sistema de Información en Salud	075400	Educación Química
040000	CIENCIAS AGROPECUARIAS (5)	075500	Educación Geografía
041500	Agronomía	075700	Educación Laboral

TABLA 1.5. CODIFICADOR DE CARRERAS / Curso 2018-19

Fecha de actualización: 30 de enero de 2019

CODIGO		RAMA/CARRERA EDUCACIÓN SUPERIOR (108)	
041600	Ingeniería Forestal	090000	CULTURA FÍSICA (1)
041700	Medicina Veterinaria y Zootecnia	090300	Cultura Física
041800	Ingeniería en Procesos Agroindustriales	100000	ARTE (6)
042000	Ingeniería Agrícola	100100	Música
050000	CIENCIAS ECONOMICAS Y EMPRESARIALES (3)	100200	Artes plásticas
051800	Economía	100300	Arte Danzario
051900	Contabilidad y Finanzas	100400	Arte Teatral
052000	Turismo	100500	Comunicación Audiovisual
		100600	Arte de la Conservación y la Restauración
		064201	Ciencias Sociales (Sociología) ESPAÑOL (1)

TABLA 1.5.2. MAPA DE CARRERAS POR ORGANISMO FORMADOR / Curso 2018-19

Fecha de actualización: 30 de enero de 2019

Total de Carreras 108 Educación Superior	
MES (89 carreras)	
1 Ingeniería Geológica	48 Lengua Rusa (Con segunda Lengua Extranjera)
2 Ingeniería en Minas	49 Lengua Inglesa (Con segunda Lengua Extranjera)
3 Ingeniería en Metalurgia y Materiales	50 Lengua Alemana (Con segunda Lengua Extranjera)
4 Ingeniería Mecánica	51 Lengua Francesa (Con segunda Lengua Extranjera)
5 Ingeniería Eléctrica	52 Letras
6 Ingeniería Automática	53 Ciencias de la Información
7 Ingeniería en Telecomunicaciones y Electrónica	54 Sociología
8 Ingeniería Informática	55 Psicología
9 Ingeniería Química	56 Estudios Socioculturales
10 Ingeniería Industrial	57 Gestión Sociocultural para el Desarrollo
11 Ingeniería Hidráulica	58 Preservación y Gestión del Patrimonio Histórico Cultural
12 Ingeniería Civil	59 Lengua Española para Estudiantes no Hispanohablantes
13 Arquitectura y Urbanismo	60 Educación Marxismo Leninismo e Historia
14 Diseño Industrial	61 Educación Lengua Extranjera
15 Diseño de Comunicación Visual	62 Educación Lengua Extranjera: Inglés para profesores de Educación Superior
16 Ingeniería Biomédica	63 Educación Preescolar
17 Ingeniería en Ciencias Informáticas	64 Educación Construcción
18 Ingeniería Geofísica	65 Educación Economía
19 Ingeniería Bioinformática	66 Educación Especial
20 Radioquímica	67 Educación Primaria
21 Ciencias de la Computación	68 Educación Eléctrica
22 Matemática	69 Educación Mecánica
23 Física	70 Educación Agropecuaria
24 Química	71 Educación Pedagogía-Psicología
25 Geografía	72 Educación Logopedia
26 Bioquímica y Biología Molecular	73 Educación Mecanización
27 Biología	74 Educación Instructor de Arte
28 Microbiología	75 Educación Matemática-Física
29 Ciencias Alimentarias	76 Educación Biología-Química
30 Ciencias Farmacéuticas	77 Educación Biología-Geografía
31 Física Nuclear Aplicada	78 Educación Laboral-Informática
32 Ingeniería en Tecnologías Nucleares y Energéticas	79 Educación Química Industrial
33 Meteorología	80 Educación Español-Literatura
34 Agronomía	81 Educación Informática
35 Ingeniería Forestal	82 Educación Artística
36 Medicina Veterinaria y Zootecnia	83 Educación Matemática.
37 Ingeniería en Procesos Agroindustriales	84 Educación en Física
38 Ingeniería Agrícola	85 Educación Biología
39 Economía	86 Educación Química
40 Contabilidad y Finanzas	87 Educación Geografía
41 Turismo	88 Educación Laboral
42 Historia	89 Cultura Física
43 Filosofía Marxista Leninista	
44 Historia del Arte	
45 Derecho	
46 Comunicación Social	
47 Periodismo	

TABLA 1.5.2. MAPA DE CARRERAS POR ORGANISMO FORMADOR / Curso 2018-19

Fecha de actualización: 30 de enero de 2019

Total de Carreras 108**Educación Superior**

MINSAP (12 carreras)	MINCULT (6 carreras)	MINREX (1 carrera)
1 Medicina	1 Música	1 Relaciones Internacionales
2 Estomatología	2 Artes plásticas	
3 Enfermería	3 Arte Danzario	
4 Tecnología de la salud	4 Arte Teatral	
5 Bioanálisis Clínico	5 Comunicación Audiovisual	
6 Imagenología y Radiofísica Médica	6 Conservación y Restauración	
7 Optometría y Óptica		
8 Rehabilitación en Salud		
9 Nutrición		
10 Higiene y Epidemiología		
11 Logofonoaudiología		
12 Sistema de Información en Salud		

TABLA 1.6. INSTITUCIONES ACREDITADAS.

Fecha de actualización: 30 de enero de 2019

No	INSTITUCIONES	Categoría de acreditación	Fecha de otorgamiento
1	Universidad de La Habana	Excelencia	mar-16
2	Universidad Central Marta Abreu de las Villas	Excelencia	mar-16
3	Universidad Tecnológica de La Habana José Antonio Echeverría	Excelencia	ene-17
4	Universidad de Oriente	Excelencia	feb-18
5	Universidad de Matanzas	Certificada	jun-17
6	Universidad de Pinar del río "Hermanos Saiz Montes de Oca"	Certificada	ene-17
7	Universidad de Moa Dr. Antonio Núñez Jiménez	Certificada	ene-19
8	Universidad de Sancti Spíritus José Martí Pérez	Calificada	jun-11
9	Universidad de Camaguey Ignacio Agramonte Loynaz	Certificada	ene-15
10	Universidad de Granma	Certificada	ene-19
11	Universidad de Ciencias Pedagógicas Enrique José Varona	Certificada	jun-14
12	Universidad de Ciencias Médicas de La Habana	Certificada	jun-14
13	Unviersidad de Ciencias Médicas de Camaguey	Certificada	jun-14
14	Universidad de Ciencias Médicas de Pinar del Río	Certificada	feb-14
15	Universidad de Ciencias Médicas de Santiago de Cuba	Certificada	ene-12
16	Escuela Latinoamericana de Medicina	Certificada	jun-14
17	Unversidad de Ciencias Médicas de Cienfuegos	Calificada	ene-15
18	Unversiad de Ciencias Médicas de Villa Clara	Certificada	jun-15
19	Universidad de Holguín	Certificada	jun-15
20	Universidad de Ciencias Médicas de Holguín	Certificada	mar-16
21	Universidad de Ciencias de la Cultura Física y el Deporte Manuel Fajardo	Certificada	jun-16
22	Universidad Agraria de la Habana Fructuoso Rodríguez Pérez	Certificada	jun-16
23	Universidad de Ciego de Ávila Máximo Gómez Báez	Certificada	jun-16
24	Universidad de Cienfuegos	Calificada	ene-17
25	Universidad de Guantánamo	Calificada	jun-17
26	Universidad de las Ciencias Informáticas	Certificada	feb-18
27	Colegio de Defensa Nacional	Certificada	oct-18
28	Instituto Superior de Relaciones Internacionales Raúl Roa García	Certificada	ene-19
29	Universidad de Ciencias Médicas de Guantánamo	Calificada	ene-19

TABLA 1.6.1. CARRERAS ACREDITADAS

Fecha de actualización: 30 de enero de 2019

HASTA ENERO 219

Total 296. EXCELENCIA : 107 CERTIFICADA : 156 CALIFICADA : 33

Centro : Universidad de La Habana		Siglas : UH	
TOTAL UH : 33		EXCELENCIA : 25	CERTIFICADA : 8
		CALIFICADA : 0	
No.	Carrera	Categoría de Acreditación	Fecha de aprobación
1	Historia	Excelencia	ene-14
2	Lengua Alemana	Certificada	jun-14
3	Lengua Francesa	Certificada	jun-14
4	Contabilidad y Finanzas	Excelencia	jun-16
5	Lengua Inglesa	Certificada	ene-15
6	Lengua Rusa	Certificada	ene-15
7	Psicología	Excelencia	jun-15
8	Derecho	Excelencia	mar-16
9	Letras	Excelencia	ene-17
10	Matemática	Excelencia	jun-16
11	Historia del Arte	Excelencia	ene-17
12	Filosofía Marxista – Leninista	Excelencia	jun-14
13	Geografía	Excelencia	jun-15
14	Biología	Excelencia	jun-15
15	Bioquímica y Biología Molecular	Excelencia	jun-15
16	Microbiología	Excelencia	jun-15
17	Ciencias Farmacéuticas	Excelencia	jun-15
18	Ciencias Alimentarias	Excelencia	jun-15
19	Sociología	Excelencia	jun-17
20	Ciencias de la Información	Excelencia	jun-17
21	Ciencias de la Computación	Excelencia	jun-17
22	Economía	Excelencia	jun-13
23	Química	Excelencia	jun-13
24	Periodismo	Excelencia	ene-17
25	Comunicación Social	Excelencia	may-18
26	Turismo	Certificada	jun-14
27	Física	Excelencia	jun-15
28	Física Nuclear Aplicada	Excelencia	feb-18
29	Ingeniería en Tecnologías Nucleares y Energéticas	Excelencia	feb-18
30	Radioquímica	Certificada	jun-15
31	Meteorología	Excelencia	jun-16
32	Diseño de Comunicación Visual	Certificada	ene-19
33	Diseño Industrial	Certificada	ene-19

Centro : Universidad Tecnológica de La Habana

Siglas : CUJAE

TOTAL : 12		EXCELENCIA : 10	CERTIFICADA : 1
		Calificada: 1	
No.	Carrera	Categoría de Acreditación	Fecha de aprobación
1	Arquitectura	Excelencia	may-18
2	Ingeniería en Telecomunicaciones. y Electrónica	Excelencia	may-18
3	Ingeniería Civil	Certificada	jun-16
4	Ingeniería Eléctrica	Excelencia	may-18
5	Ingeniería Industrial	Excelencia	feb-18
6	Ingeniería en Automática	Excelencia	may-18
7	Ingeniería Mecánica	Excelencia	jun-16

TABLA 1.6.1. CARRERAS ACREDITADAS**Fecha de actualización: 30 de enero de 2019**

8	Ingeniería Hidráulica	Excelencia	jun-16
9	Ingeniería Química	Excelencia	mar-16
10	Ingeniería Informática	Excelencia	may-18
11	Ingeniería en Metalurgia y Materiales	Calificada	oct-18
12	Ingeniería Biomédica	Excelencia	ene-19

Centro : Universidad de Camagüey Ignacio Agramonte Loynaz**Siglas : UC****TOTAL : 19 EXCELENCIA : 10 CERTIFICADA : 7 CALIFICADA : 2**

No.	Carrera	Categoría de Acreditación	Fecha de aprobación
1	Contabilidad y Finanzas	Excelencia	jun-17
2	Ingeniería Química	Excelencia	jun-16
3	Medicina Veterinaria y Zootecnia	Excelencia	jun-16
4	Arquitectura	Excelencia	may-18
5	Economía	Excelencia	may-18
6	Ingeniería Eléctrica	Certificada	jun-17
7	Ingeniería Mecánica	Certificada	ene-15
8	Ingeniería Informática	Excelencia	jun-16
9	Gestión Sociocultural para el desarrollo	Calificada	ene-19
10	Ciencias de la Información	Certificada	jun-14
11	Derecho	Certificada	jun-14
12	Ingeniería Civil	Certificada	jun-14
13	Historia	Certificada	ene-15
14	Ciencias Alimentarias	Excelencia	jun-16
15	Educación Pedagogía Psicología	Certificada	may-18
16	Agronomía	Calificada	may-18
17	Educación Logopedia	Excelencia	may-18
18	Cultura Física	Excelencia	ene-19
19	Educación Lengua Extranjera Inglés	Excelencia	ene-19

Centro : Universidad de Cienfuegos**Siglas : UCF****TOTAL : 9 EXCELENCIA : 3 CERTIFICADA : 4 CALIFICADA : 2**

No.	Carrera	Categoría de Acreditación	Fecha de aprobación
1	Ingeniería Industrial	Excelencia	feb-18
2	Economía	Certificada	ene-13
3	Gestión Sociocultural para el Desarrollo	Excelencia	jun-14
4	Ingeniería Mecánica	Excelencia	jun-14
5	Contabilidad y Finanzas	Certificada	jun-15
6	Educación Logopedia	Calificada	ene-17
7	Agronomía	Certificada	ene-17
8	Ingeniería Informática	Calificada	may-18
9	Cultura Física	Certificada	ene-19

Centro : Universidad Central Marta Abreu de Las Villas**Siglas : UCLV****TOTAL : 36 EXCELENCIA : 12 CERTIFICADA : 22 CALIFICADA : 2**

No.	Carrera	Categoría de Acreditación	Fecha de aprobación
1	Ingeniería Eléctrica	Certificada	ene-17
2	Ingeniería en Automática	Certificada	ene-17
3	Ingeniería en Telecomunicaciones y Electrónica	Certificada	ene-17

TABLA 1.6.1. CARRERAS ACREDITADAS**Fecha de actualización: 30 de enero de 2019**

4	Economía	Certificada	jun-16
5	Química	Excelencia	mar-16
6	Contabilidad y Finanzas	Certificada	jun-16
7	Ciencias Farmacéuticas	Certificada	jun-17
8	Derecho	Excelencia	may-18
9	Lengua Inglesa	Certificada	ene-15
10	Ingeniería Industrial	Certificada	mar-16
11	Medicina Veterinaria y Zootecnia	Excelencia	jun-15
12	Gestión Sociocultural para el desarrollo	Calificada	ene-17
13	Ingeniería Civil	Excelencia	mar-16
14	Arquitectura	Certificada	mar-16
15	Psicología	Excelencia	mar-16
16	Letras	Certificada	jun-16
17	Matemática	Certificada	feb-18
18	Ciencias de la Computación	Excelencia	ene-14
19	Agronomía	Excelencia	jun-14
20	Ingeniería Química	Excelencia	jun-15
21	Ingeniería Mecánica	Excelencia	jun-15
22	Periodismo	Certificada	jun-17
23	Sociología	Excelencia	feb-18
24	Comunicación social	Certificada	jun-14
25	Turismo	Certificada	ene-15
26	Ingeniería Agrícola	Certificada	mar-16
27	Cultura Física	Certificada	mar-16
28	Física	Certificada	mar-16
29	Ingeniería Informática	Excelencia	mar-16
30	Educación Logopedia	Certificada	mar-16
31	Lengua Extranjera(Inglés con segunda lengua)	Certificada	ene-19
32	Educación Primaria	Certificada	jun-13
33	Educación Preescolar	Certificada	jun-14
34	Ciencias de la Información	Calificada	jun-16
35	Biología	Excelencia	ene-17
36	Educación Pedagogía Psicología	Certificada	ene-17

Centro : Universidad de Granma**Siglas : UDG****TOTAL : 15 EXCELENCIA : 1 CERTIFICADA : 10 AVALADA : 4**

No.	Carrera	Categoría de Acreditación	Fecha de aprobación
1	Medicina Veterinaria y Zootecnia	Excelencia	ene-17
2	Agronomía	Certificada	ene-14
3	Gestión Sociocultural para el desarrollo	Certificada	ene-15
4	Ingeniería Agrícola	Certificada	ene-15
5	Contabilidad y Finanzas	Certificada	jun-15
6	Ingeniería Forestal	Certificada	mar-16
7	Ingeniería Mecánica	Certificada	jun-16
8	Derecho	Certificada	ene-17
9	Economía	Calificada	ene-17
10	Educación Pedagogía Psicología	Calificada	jun-17
11	Educación Español Literatura	Certificada	jun-17
12	Educación Lengua Extranjera	Calificada	feb-18
13	Cultura Física	Certificada	may-18
14	Ingeniería Informática	Calificada	ene-19

TABLA 1.6.1. CARRERAS ACREDITADAS

Fecha de actualización: 30 de enero de 2019

15	Educación Marxismo Leninismo e Historia	Certificada	ene-19
----	---	-------------	--------

Centro : Universidad de Holguín**Siglas : UHo****TOTAL : 20 EXCELENCIA : 6 CERTIFICADA : 12 CALIFICADA : 2**

No.	Carrera	Categoría de Acreditación	Fecha de aprobación
1	Ingeniería Industrial	Excelencia	jun-16
2	Economía	Calificada	feb-18
3	Lengua Inglesa	Certificada	jun-17
4	Contabilidad y Finanzas	Calificada	ene-19
5	Ingeniería Informática	Certificada	jun-15
6	Ingeniería Mecánica	Certificada	jun-16
7	Turismo	Excelencia	ene-19
8	Gestión Sociocultural para el desarrollo	Certificada	jun-14
9	Historia	Certificada	ene-15
10	Educación Pedagogía Psicología	Excelencia	ene-17
11	Educación Logopedia	Excelencia	feb-18
12	Educación Lengua Extranjera	Certificada	feb-18
13	Periodismo	Certificada	feb-18
14	Matemática	Excelencia	may-18
15	Agronomía	Certificada	ene-19
16	Cultura Física	Excelencia	ene-19
17	Derecho	Certificada	ene-19
18	Educación Español Literatura	Certificada	ene-19
19	Educación Marxismo Leninismo e Historia	Certificada	ene-19
20	Ingeniería Civil	Certificada	ene-19

Centro : Universidad de Guantánamo**Siglas : UG****TOTAL : 10 EXCELENCIA : 1 CERTIFICADA : 5 CALIFICADA : 4**

No.	Carrera	Categoría de Acreditación	Fecha de aprobación
1	Agronomía	Excelencia	mar-16
2	Ingeniería Forestal	Certificada	ene-17
3	Cultura Física	Certificada	mar-16
4	Contabilidad y Finanzas	Calificada	jun-16
5	Educación Logopedia	Certificada	jun-16
6	Educación Español-Literatura	Calificada	jun-16
7	Derecho	Calificada	ene-17
8	Educación Marxismo Leninismo e Historia	Certificada	ene-17
9	Pedagogía Psicología	Certificada	ene-17
10	Educación Lengua Extranjera	Calificada	ene-17

Centro : Universidad de las Tunas**Siglas : ULT****TOTAL : 2 EXCELENCIA : 1 CERTIFICADA : 3 CALIFICADA : 2**

No.	Carrera	Categoría de Acreditación	Fecha de aprobación
1	Agronomía	Excelencia	may-18
2	Educación Pedagogía-Psicología	Certificada	jun-16
3	Cultura Física	Certificada	jun-17
4	Educación Logopedia	Calificada	jun-17
5	Gestión Sociocultural para el Desarrollo	Certificada	jun-17
6	Comunicación Social	Calificada	may-18

Centro : Universidad de Matanzas**Siglas : UM**

TABLA 1.6.1. CARRERAS ACREDITADAS

Fecha de actualización: 30 de enero de 2019

TOTAL : 10 EXCELENCIA : 3 CERTIFICADA : 4 CALIFICADA: 3			
No.	Carrera	Categoría de Acreditación	Fecha de aprobación
1	Agronomía	Excelencia	feb-18
2	Ingeniería Mecánica	Calificada	feb-18
3	Economía	Excelencia	mar-16
4	Contabilidad y Finanzas	Certificada	jun-15
5	Ingeniería Industrial	Excelencia	jun-15
6	Ingeniería. Química	Certificada	mar-16
7	Turismo	Certificada	jun-17
8	Educación Pedagogía Psicología	Calificada	jun-17
9	Gestión Sociocultural para el desarrollo	Calificada	jun-17
10	Ingeniería Informática	Certificada	may-18

Centro : Universidad Agraria de La Habana

Siglas : UNAH

TOTAL : 5 EXCELENCIA : 3 CERTIFICADA : 2 CALIFICADA : 0			
No.	Carrera	Categoría de Acreditación	Fecha de aprobación
1	Agronomía	Excelencia	mar-16
2	Medicina Veterinaria y zootecnia	Excelencia	mar-16
3	Ing. Agrícola	Excelencia	jun-15
4	Ingeniería Informática	Certificada	jun-16
5	Contabilidad y Finanzas	Certificada	may-18

Centro : Universidad de Ciego de Ávila

Siglas : UNICA

TOTAL : 7 EXCELENCIA : 2 CERTIFICADA : 5 CALIFICADA : 0			
No.	Carrera	Categoría de Acreditación	Fecha de aprobación
1	Agronomía	Certificada	mar-16
2	Ingeniería Informática	Excelencia	may-18
3	Contabilidad y Finanzas	Excelencia	may-18
4	Pedagogía Psicología	Certificada	mar-16
5	Ingeniería Hidráulica	Certificada	mar-16
6	Turismo	Certificada	mar-16
7	Cultura Física	Certificada	jun-16

Centro : Universidad de Oriente

Siglas : UO

TOTAL : 38 EXCELENCIA : 15 CERTIFICADA : 18 CALIFICADA : 5			
No.	Carrera	Categoría de Acreditación	Fecha de aprobación
1	Historia del Arte	Excelencia	ene-17
2	Letras	Excelencia	ene-17
3	Historia	Excelencia	ene-17
4	Ingeniería Civil	Certificada	jun-17
5	Arquitectura	Excelencia	jun-17
6	Filosofía	Excelencia	jun-17
7	Química	Excelencia	jun-17
8	Sociología	Certificada	jun-13
9	Contabilidad y Finanzas	Certificada	jun-13
10	Biología	Excelencia	jun-14
11	Ingeniería en Tele y Electrónica	Certificada	mar-16
12	Ingeniería Química	Excelencia	mar-16
13	Ciencias de la Computación	Calificada	jun-17

TABLA 1.6.1. CARRERAS ACREDITADAS**Fecha de actualización: 30 de enero de 2019**

14	Derecho	Excelencia	jun-17
15	Economía	Excelencia	ene-17
16	Ingeniería Mecánica	Certificada	mar-16
17	Física	Excelencia	mar-16
18	Psicología	Excelencia	jun-17
19	Ingeniería en Automática	Certificada	may-18
20	Matemática	Certificada	jun-13
21	Lengua Inglesa	Certificada	ene-19
22	Ciencias Farmacéuticas	Excelencia	ene-14
23	Periodismo	Certificada	jun-14
24	Ing. Hidráulica	Certificada	jun-15
25	Comunicación Social	Certificada	jun-15
26	Educación Especial	Certificada	jun-17
27	Educación Preescolar	Certificada	jun-16
28	Pedagogía Psicología	Excelencia	jun-16
29	Educación Logopedia	Certificada	jun-16
30	Educación Lengua Extranjera	Certificada	ene-17
31	Educación Marxismo Leninismo e Historia	Certificada	ene-17
32	Educación Español Literatura	Calificada	ene-17
33	Educación Primaria	Excelencia	jun-17
34	Cultura Física	Calificada	feb-18
35	Ingeniería Biomédica	Calificada	feb-18
36	Ingeniería Informática	Calificada	feb-18
37	Ingeniería Eléctrica	Certificada	may-18
38	Agronomía	Certificada	ene-19

Centro : Universidad de Pinar del Río**Siglas : UPR****TOTAL : 16 EXCELENCIA : 3 CERTIFICADA : 11 CALIFICADA : 2**

No.	Carrera	Categoría de Acreditación	Fecha de aprobación
1	Ingeniería Geológica	Certificada	feb-18
2	Agronomía	Excelencia	jun-16
3	Economía	Excelencia	ene-19
4	Ingeniería en Telecomunicaciones y Electrónica	Calificada	ene-19
5	Forestal	Excelencia	jun-16
6	Contabilidad y Finanzas	Certificada	jun-16
7	Gestión Sociocultural para el desarrollo	Certificada	jun-14
8	Ingeniería Informática	Certificada	jun-14
9	Educación Especial	Certificada	jun-16
10	Agronomía de Montaña	Calificada	feb-18
11	Educación Preescolar	Certificada	feb-18
12	Educación Logopedia	Certificada	feb-18
13	Educación Pedagogía Psicología	Certificada	may-18
14	Educación Primaria	Certificada	may-18
15	Cultura Física	Certificada	ene-19
16	Mecánica	Certificada	ene-19

Centro : Universidad de las Ciencias Informáticas**Siglas : UCI****TOTAL : 1 EXCELENCIA : 0 CERTIFICADA : 1 CALIFICADA : 0**

No.	Carrera	Categoría de Acreditación	Fecha de aprobación
1	Ciencias Informáticas	Certificada	mar-16

TABLA 1.6.1. CARRERAS ACREDITADAS

Fecha de actualización: 30 de enero de 2019

Centro : Universidad de Sancti Spiritus

Siglas : UNISS

TOTAL : 7 EXCELENCIA : 1 CERTIFICADA : 5 CALIFICADA : 1

No.	Carrera	Categoría de Acreditación	Fecha de aprobación
1	Educación Pedagogía Psicología	Certificada	ene-17
2	Educación Logopedia	Excelencia	feb-18
3	Ingeniería Informática	Certificada	feb-18
4	Agronomía	Certificada	feb-18
5	Contabilidad y Finanzas	Certificada	may-18
6	Derecho	Calificada	ene-19
7	Educación Lengua Extranjera	Certificada	ene-19

Centro : Universidad de Moa Dr. Antonio Nuñez Jiménez

Siglas : UMoa

TOTAL : 6 EXCELENCIA : 0 CERTIFICADA : 6 CALIFICADA : 0

No.	Carrera	Categoría de Acreditación	Fecha de aprobación
1	Ingeniería en Metalurgia y materiales	Certificada	jun-17
2	Ingeniería Mecánica	Certificada	jun-17
3	Ingeniería Eléctrica	Certificada	ene-19
4	Ingeniería de Minas	Certificada	jun-17
5	Ingeniería Geología	Certificada	jun-16
6	Ingeniería Informática	Certificada	ene-13

Centro : Universidad de Ciencias de la Cultura Física y el Deporte

Siglas : UCCFD

TOTAL : 1 EXCELENCIA : 0 CERTIFICADA : 1 CALIFICADA : 0

No.	Carrera	Categoría de Acreditación	Fecha de aprobación
1	Cultura Física	Certificada	mar-16

Centro : Universidad de Ciencias Pedagógicas Enrique José Varona

Siglas : UCPEJV

TOTAL : 6 EXCELENCIA : 4 CERTIFICADA : 2 CALIFICADA : 0

No.	Carrera	Categoría de Acreditación	Fecha de aprobación
1	Lengua Extranjera (Inglés con segunda lengua)	Certificada	ene-19
2	Educación Español-Literatura	Certificada	jun-16
3	Educación Especial	Excelencia	jun-15
4	Educación Logopedia	Excelencia	jun-14
5	Educación Pedagogía Psicología	Excelencia	feb-18
6	Educación Marxismo Leninismo e Historia	Excelencia	ene-19

Centro : Universidad de Ciencias Médicas de La Habana

Siglas : UCM-H

TOTAL : 12 EXCELENCIA : 5 CERTIFICADA : 7 CALIFICADA : 0

No.	Carrera	Categoría de Acreditación	Fecha de aprobación
1	Medicina Facultad "Finlay-Albarrán"	Certificada	ene-14
2	Medicina Facultad "Salvador Allende"	Certificada	ene-14
3	Medicina Facultad Victoria Girón	Excelencia	jun-14
4	Medicina Facultad. "Comandante Manuel Fajardo"	Excelencia	jun-14
5	Licenciatura en Enfermería (Facultad "Calixto García")	Certificada	jun-17
6	Medicina Facultad "Miguel Enríquez"	Certificada	feb-18
7	Medicina Facultad "Julio Trigo"	Certificada	may-18
8	Estomatología Facultad "Raúl González"	Excelencia	ene-14
9	Medicina "Facultad Calixto García"	Excelencia	jun-15

TABLA 1.6.1. CARRERAS ACREDITADAS**Fecha de actualización: 30 de enero de 2019**

10	Medicina Facultad "10 octubre"	Certificada	jun-13
11	Medicina Facultad "Enrique Cabrera"	Excelencia	feb-18
12	Estomatología Victoria de Girón	Certificada	mar-16

Centro : Escuela Latinoamericana de Medicina**Siglas : ELAM****TOTAL : 1 EXCELENCIA : 0 CERTIFICADA : 1 AVALADA : 0**

No.	Carrera	Categoría de Acreditación	Fecha de aprobación
1	Medicina	Certificada	jun-14

Centro : Universidad de Ciencias Médicas de Camagüey**Siglas : UCM-C****TOTAL : 2 EXCELENCIA : 0 CERTIFICADA : 2 AVALADA : 0**

No.	Carrera	Categoría de Acreditación	Fecha de aprobación
1	Estomatología	Certificada	jun-16
2	Medicina	Certificada	jun-16

Centro : Universidad de Ciencias Médicas de Cienfuegos**Siglas : UCM-Cf****TOTAL : 2 EXCELENCIA : 1 CERTIFICADA : 1 AVALADA : 0**

No.	Carrera	Categoría de Acreditación	Fecha de aprobación
1	Estomatología	Excelencia	jun-14
2	Medicina	Certificada	jun-17

Centro : Universidad de Ciencias Médicas de Pinar del Río**Siglas : UCM-PR****TOTAL : 2 EXCELENCIA : 0 CERTIFICADA : 2 AVALADA : 0**

No.	Carrera	Categoría de Acreditación	Fecha de aprobación
1	Medicina	Certificada	jun-16
2	Estomatología	Certificada	jun-14

Centro : Universidad de Ciencias Médicas de Villa Clara**Siglas : UCM-VC****TOTAL : 2 EXCELENCIA : 1 CERTIFICADA : 1 AVALADA : 0**

No.	Carrera	Categoría de Acreditación	Fecha de aprobación
1	Estomatología	Excelencia	jun-14
2	Medicina	Certificada	jun-15

Centro : Universidad de Ciencias Médicas de Holguín**Siglas : UCM-HO****TOTAL : 2 EXCELENCIA : 0 CERTIFICADA : 2 AVALADA : 0**

No.	Carrera	Categoría de Acreditación	Fecha de aprobación
1	Medicina	Certificada	jun-14
2	Estomatología	Certificada	mar-16

Centro : Universidad de Ciencias Médicas de Guantánamo**Siglas : UCM-G****TOTAL : 2 EXCELENCIA : 0 CERTIFICADA : 1 CALIFICADA : 1**

No.	Carrera	Categoría de Acreditación	Fecha de aprobación
1	Medicina	Certificada	mar-16
2	Estomatología	Calificada	may-18

Centro : Universidad de Ciencias Médicas de Ciego Ávila**Siglas : UCM-CA****TOTAL : 2 EXCELENCIA : 0 CERTIFICADA : 1 CALIFICADA : 1**

No.	Carrera	Categoría de Acreditación	Fecha de aprobación
1	Medicina	Certificada	mar-16
2	Estomatología	Calificada	jun-17

Centro : Universidad de Ciencias Médicas de Santi Spíritus**Siglas : UCM-SS****TOTAL : 2 EXCELENCIA : 0 CERTIFICADA : 2 CALIFICADA : 0**

TABLA 1.6.1. CARRERAS ACREDITADAS

Fecha de actualización: 30 de enero de 2019

No.	Carrera	Categoría de Acreditación	Fecha de aprobación
1	Estomatología	Certificada	jun-16
2	Medicina	Certificada	ene-19

Centro : Universidad de Ciencias Médicas de Santiago de Cuba

Siglas : UCM-SC

TOTAL : 4 EXCELENCIA : 0 CERTIFICADA : 4 CALIFICADA : 0

No.	Carrera	Categoría de Acreditación	Fecha de aprobación
1	Estomatología	Certificada	jun-17
2	Medicina Facultad 1	Certificada	jun-17
3	Medicina Facultad 2	Certificada	jun-17
4	Enfermería	Certificada	may-18

Centro : Universidad de Ciencias Médicas de Matanzas

Siglas : UCM-M

TOTAL : 2 EXCELENCIA : 0 CERTIFICADA : 2 CALIFICADA : 0

No.	Carrera	Categoría de Acreditación	Fecha de aprobación
1	Estomatología	Certificada	feb-18
2	Medicina	Certificada	ene-19

Centro : Universidad de Ciencias Médicas de Las Tunas

Siglas : UCM-LT

TOTAL : 1 EXCELENCIA : 0 CERTIFICADA : 1 CALIFICADA : 0

No.	Carrera	Categoría de Acreditación	Fecha de aprobación
1	Estomatología	Certificada	may-18

Centro : Instituto Superior de Relaciones Internacionales Raúl Roa García

Siglas : ISRI

TOTAL : 1 EXCELENCIA : 0 CERTIFICADA : 1 CALIFICADA : 0

No.	Carrera	Categoría de Acreditación	Fecha de aprobación
1	Relaciones Internacionales	Certificada	feb-18

TABLA 1.6.2. PROGRAMAS DE ESPECIALIDADES ACREDITADAS.

Fecha de actualización: 30 de enero de 2019

HASTA ENERO 2019

TOTAL GENERAL : 41 EXCELENCIA : 26 CERTIFICADA: 14 CALIFICADA : 1

Centro : Universidad de Pinar del Río		Sigla : UPR			
		TOTAL : 2	EXCELENCIA : 1	CERTIFICADA : 1	CALIFICADA : 0
No.	Especialidad	Categoría de Acreditación			Fecha de otorgamiento
1	Gestión Hotelera	Certificada			jun-16
2	Trabajo Social	Excelencia			ene-19
Centro : Universidad de Holguín		Sigla : UHo			
		TOTAL : 3	EXCELENCIA : 3	CERTIFICADA : 0	CALIFICADA : 0
No.	Especialidad	Categoría de Acreditación			Fecha de otorgamiento
1	Desarrollo Local	Excelencia			jun-17
2	Gestión y Desarrollo para la formación laboral	Excelencia			jun-17
3	Dirección de Instituciones Educativas	Excelencia			feb-18
Centro : Universidad de Matanzas		Sigla : UM			
		TOTAL : 2	EXCELENCIA : 1	CERTIFICADA : 1	CALIFICADA : 0
No.	Especialidad	Categoría de Acreditación			Fecha de otorgamiento
1	Perforación de Pozos de Petróleo y Producción de Petróleo	Excelencia			jun-17
2	Refinación de Petróleo	Certificada			may-18
Centro : Universidad de Oriente		Sigla : UO			
		TOTAL : 1	EXCELENCIA : 1	CERTIFICADA : 0	CALIFICADA : 0
No.	Especialidad	Categoría de Acreditación			Fecha de otorgamiento
1	Docencia en Psicopedagogía	Excelencia			jun-17
Centro : Universidad de Cienfuegos		Sigla : UCF			
		TOTAL : 1	EXCELENCIA : 0	CERTIFICADA : 0	CALIFICADA : 1
No.	Especialidad	Categoría de Acreditación			Fecha de otorgamiento
1	Gestión Contable y Financiera en el Turismo	Calificada			may-18
Centro : Universidad de Ciego de Ávila		Sigla : UNICA			
		TOTAL : 1	EXCELENCIA : 1	CERTIFICADA : 0	CALIFICADA : 0
No.	Especialidad	Categoría de Acreditación			Fecha de otorgamiento
1	Explotación de los sistemas de Riego y Drenaje	Excelencia			oct-18
Centro : Universidad de Ciencias Pedagógicas Enrique José Varona		Sigla : UCPEJV			
		TOTAL : 2	EXCELENCIA :	CERTIFICADA : 2	CALIFICADA : 0
No.	Especialidad	Categoría de Acreditación			Fecha de otorgamiento
1	Dirección de Instituciones Educativas	Certificada			jun-17
2	Docencia en Psicopedagogía	Certificada			feb-18
Centro : Universidad de Sancti Spíritus		Sigla : UNISS			
		TOTAL : 1	EXCELENCIA : 0	CERTIFICADA : 1	CALIFICADA : 0
No.	Especialidad	Categoría de Acreditación			Fecha de otorgamiento
1	Docencia en Psicopedagogía	Certificada			ene-19
Centro : Universidad de Ciencias Médicas de Pinar del Río		Sigla : UCMPR			
		TOTAL : 1	EXCELENCIA : 1	CERTIFICADA : 0	CALIFICADA : 0
No.	Especialidad	Categoría de Acreditación			Fecha de otorgamiento
1	Oftalmología	Excelencia			jun-17
Centro : Universidad de Ciencias Médicas de Camaguey		Sigla : UC			
		TOTAL : 7	EXCELENCIA : 6	CERTIFICADA : 1	CALIFICADA : 0
No.	Especialidad	Categoría de Acreditación			Fecha de otorgamiento
1	Ortodoncia	Excelencia			feb-18
2	Prótesis Estomatológica	Excelencia			feb-18
3	Neurocirugía	Certificada			may-18

TABLA 1.6.2. PROGRAMAS DE ESPECIALIDADES ACREDITADAS.**Fecha de actualización: 30 de enero de 2019**

4	Anestesiología y Reanimación	Excelencia	may-18
5	Oftalmología	Excelencia	may-18
6	Dermatología	Excelencia	ene-19
7	Cirugía Pediátrica	Excelencia	ene-19

Centro : Universidad de Ciencias Médicas de La Habana**Sigla : UCMH****TOTAL : 11 EXCELENCIA : 9 CERTIFICADA : 2 CALIFICADA : 0**

No.	Especialidad	Categoría de Acreditación	Fecha de otorgamiento
1	Oftalmología (Pando Ferrer)	Excelencia	may-18
2	Gastroenterología, Facultad del Calixto García (Instituto Nacional	Excelencia	may-18
3	Medicina Deportiva	Certificada	may-18
4	Prótesis Estomatológica	Excelencia	may-18
5	Reumatología, Facultad de 10 de Octubre	Excelencia	oct-18
6	Cardiología, Facultad del Fajardo	Excelencia	oct-18
7	Oncología, Facultad del Fajardo	Certificada	oct-18
8	Anestesiología y Reanimación (Hosp. Hnos. Ameijeiras)	Excelencia	ene-19
9	Dermatología (Hosp. Hnos. Ameijeiras)	Excelencia	ene-19
10	Medicina Intensiva y Emergencia (Facultad Miguel Enriquez)	Excelencia	ene-19
11	Medicina Interna (Hosp. Hnos. Ameijeiras)	Excelencia	ene-19

Centro : Universidad de Ciencias Médicas de Villa Clara**Sigla : UCMVC****TOTAL : 3 EXCELENCIA : 2 CERTIFICADA : 1 CALIFICADA : 0**

No.	Especialidad	Categoría de Acreditación	Fecha de otorgamiento
1	Ortodoncia	Excelencia	oct-18
2	Cardiología	Excelencia	oct-18
3	Periodontología	Certificada	oct-18

Centro : Universidad de Ciencias Médicas de Matanzas**Sigla : UCMM****TOTAL : 2 EXCELENCIA : 1 CERTIFICADA : 1 CALIFICADA : 0**

No.	Especialidad	Categoría de Acreditación	Fecha de otorgamiento
1	Medicina Nacional Tradicional	Excelencia	ene-19
2	Gastroenterología	Certificada	ene-19

Centro : OTROS**TOTAL : 4 EXCELENCIA : 1 CERTIFICADA : 4 CALIFICADA : 0**

TABLA 1.6.3. PROGRAMAS DE MAESTRÍAS ACREDITADOS

Fecha de actualización: 30 de enero de 2019

HASTA ENERO 2019

TOTAL GENERAL : 263

EXCELENCIA : 140

CERTIFICADA: 100

CALIFICADA : 23

Centro : Universidad de La Habana

Siglas : UH

TOTAL : 50

EXCELENCIA : 40

CERTIFICADA : 9

CALIFICADA : 1

No.	Maestría	Categoría de Acreditación	Fecha de aprobación
1	Botánica	Certificada	oct-18
2	Farmacología	Excelencia	jul-11
3	Estudios interdisciplinarios sobre A Latina, Caribe y Cuba	Excelencia	jul-11
4	Biología Marina y Acuicultura	Excelencia	jun-17
5	Ciencia Política	Excelencia	ene-15
6	Ciencia y Tecnología de los alimentos	Excelencia	mar-16
7	Zoología y ecología animal	Certificada	ene-15
8	Tecnología y Control de Medicamentos	Excelencia	ene-17
9	Farmacia Clínica	Certificada	may-18
10	Psicología Clínica	Excelencia	feb-18
11	Dirección	Certificada	jul-15
12	Administración de negocios	Excelencia	jul-11
13	Gestión de Información	Excelencia	oct-18
14	Desarrollo Social	Excelencia	ene-17
15	Historia del Arte	Excelencia	jul-11
16	Ciencias de la Educación Superior	Excelencia	jul-11
17	Psicología Educativa	Excelencia	jun-13
18	Ciencias Físicas	Excelencia	nov-11
19	Microbiología	Excelencia	ene-13
20	Bibliotecología	Excelencia	ene-15
21	Ciencias Matemáticas	Excelencia	oct-18
22	Bioquímica	Excelencia	ene-12
23	Finanzas	Excelencia	ene-15
24	Contabilidad	Excelencia	ene-15
25	Historia Contemporánea	Excelencia	jul-11
26	Criminología	Excelencia	ene-15
27	Geografía, medio ambiente y ordenamiento territorial	Certificada	jun-17
28	Psicología Laboral y de las Organizaciones	Excelencia	oct-18
29	Ciencia y Tecnología de los materiales	Excelencia	may-18
30	Economía	Excelencia	jul-11
31	Química	Excelencia	jul-11
32	Sociología	Excelencia	jul-11
33	Ciencias de la Comunicación	Excelencia	mar-16
34	Migraciones Internacionales y Emigración Cubana	Excelencia	ene-13
35	Ciencias del Laboratorio clínico	Excelencia	jun-13
36	Gestión de la calidad y ambiental	Excelencia	jun-16
37	Toxicología	Certificada	ene-14
38	Bioética	Excelencia	jul-15
39	Gestión Turística	Certificada	mar-16
40	Ciencia de la Computación	Certificada	mar-16
41	Manejo Integrado de Zonas Costeras	Calificada	mar-16
42	Administración Pública	Excelencia	jun-16
43	Derecho constitucional y Administrativo	Excelencia	ene-17
44	Gerencia de la Ciencia y la Innovación	Certificada	oct-18
45	Ingeniería en Instalaciones energéticas y nucleares	Excelencia	jun-13
46	Ciencias Radioquímicas	Excelencia	jun-13
47	Física Nuclear	Excelencia	jun-13
48	Derecho Agrario	Excelencia	may-18
49	Gestión y Desarrollo de Cooperativas	Excelencia	oct-18
50	Ciencias de la Gestión Ambiental	Excelencia	oct-18

Centro : Universidad Tecnológica de La Habana

Siglas : CUJAE

TABLA 1.6.3. PROGRAMAS DE MAESTRÍAS ACREDITADOS

Fecha de actualización: 30 de enero de 2019

TOTAL : 14 EXCELENCIA : 8 CERTIFICADA : 6 CALIFICADA : 0			
No.	Maestría	Categoría de Acreditación	Fecha de aprobación
1	Ingeniería Ambiental	Certificada	jun-17
2	Ingeniería Alimentaria	Excelencia	oct-18
3	Ingeniería de los Procesos Biotecnológicos	Certificada	jun-17
4	Análisis y Control de Procesos	Certificada	ene-13
5	Dirección	Excelencia	jun-12
6	Gestión de Recursos Humanos	Certificada	feb-18
7	Ingeniería Eléctrica	Excelencia	jul-09
8	Sistemas Digitales	Excelencia	mar-16
9	Vivienda Social	Excelencia	jul-15
10	Calidad Total	Excelencia	ene-11
11	Diseño de Sistemas Electrónicos	Excelencia	ene-11
12	Ordenamiento Territorial y Urbanismo	Certificada	jun-16
13	Informática aplicada	Excelencia	ene-17
14	Ingeniería y Gerencia de Mantenimiento	Certificada	mar-16

Centro : Universidad de Camagüey

Siglas : UC

TOTAL : 18 EXCELENCIA : 10 CERTIFICADA : 8 CALIFICADA : 0			
No.	Maestría	Categoría de Acreditación	Fecha de aprobación
1	Dirección	Certificada	ene-15
2	Informática aplicada	Excelencia	nov-11
3	Conservación de centros históricos y rehabilitación del patrimonio edificado	Certificada	ene-17
4	Administración de negocios	Certificada	jul-12
5	Gestión Turística	Excelencia	ene-13
6	Ciencias de la educación Superior	Excelencia	ene-13
7	Enseñanza de la matemática	Excelencia	jun-13
8	Educación Ambiental	Excelencia	jun-14
9	Ingeniería Civil	Excelencia	ene-14
10	Desarrollo Regional	Certificada	jun-16
11	Contabilidad Gerencial	Excelencia	feb-18
12	Eficiencia Energética	Excelencia	feb-18
13	Ingeniería Mecánica	Certificada	feb-18
14	Análisis de los Procesos de la Industria Química	Excelencia	may-18
15	Diagnóstico Veterinario	Certificada	may-18
16	Ingeniería Eléctrica	Excelencia	oct-18
17	Enseñanza de la Química	Certificada	oct-18
18	Educación	Certificada	oct-18

Centro : Universidad de Cienfuegos

Siglas : UCf

TOTAL : 11 EXCELENCIA : 4 CERTIFICADA : 6 CALIFICADA : 1			
No.	Maestría	Categoría de Acreditación	Fecha de aprobación
1	Educación	Excelencia	jul-14
2	Eficiencia energética	Excelencia	mar-16
3	Matemática aplicada	Certificada	ene-14
4	Producciones más limpias	Certificada	ene-15
5	Desarrollo Socioeconómico local	Certificada	ene-15
6	Estudios Históricos y de antropología sociocultural cubana	Certificada	jul-15
7	Agricultura Sostenible	Calificada	jul-15
8	Manejo integrado de zonas costeras	Certificada	jul-15
9	Estudios Sociales de la Ciencias y la Tecnología	Excelencia	jun-16
10	Administración de negocios	Certificada	ene-17
11	Estudios Socioculturales	Excelencia	ene-19

Centro : Universidad Marta Abreu de Las Villas

Siglas : UCLV

TABLA 1.6.3. PROGRAMAS DE MAESTRÍAS ACREDITADOS

Fecha de actualización: 30 de enero de 2019

TOTAL : 27 EXCELENCIA : 12 CERTIFICADA : 11 CALIFICADA: 4			
No.	Maestría	Categoría de Acreditación	Fecha de aprobación
1	Agricultura Sostenible	Certificada	ene-15
2	Restauración y rehabilitación del patrimonio edificado	Certificada	ene-15
3	Ingeniería Industrial	Certificada	ene-15
4	Dirección	Certificada	ene-15
5	Psicopedagogía	Excelencia	jul-14
6	Biotecnología Vegetal	Excelencia	jul-14
7	Ingeniería en saneamiento ambiental	Excelencia	ene-14
8	Ciencias de la computación	Excelencia	jul-15
9	Desarrollo comunitario	Excelencia	ene-13
10	Psicología Médica	Certificada	jul-15
11	Telemática	Calificada	ene-19
12	Desarrollo de medicamentos de origen natural	Excelencia	feb-18
13	Ciencias de la educación	Excelencia	ene-12
14	Química Analítica	Excelencia	ene-13
15	Eficiencia energética	Certificada	ene-13
16	Seguridad tecnológica y ambiental en procesos químicos	Excelencia	ene-14
17	Contabilidad Gerencial	Certificada	jul-14
18	Gestión Turística	Certificada	jul-14
19	Ingeniería Mecánica	Excelencia	ene-15
20	Ingeniería Eléctrica	Certificada	ene-15
21	Estructura	Excelencia	feb-18
22	Salud animal avanzada	Calificada	ene-15
23	Señales y sistemas	Excelencia	jul-15
24	Vías de la comunicación terrestre	Calificada	jul-15
25	Ciencias Pedagógicas	Certificada	feb-18
26	Investigación y desarrollo de medicamentos	Certificada	ene-17
27	Informatización para la gestión medio ambiental	Calificada	ene-17

Centro : Universidad de Granma

Siglas : UDG

TOTAL : 7 EXCELENCIA : 3 CERTIFICADA : 3 CALIFICADA : 1			
No.	Maestría	Categoría de Acreditación	Fecha de aprobación
1	Nutrición Animal	Excelencia	feb-18
2	Ciencias agrícolas	Excelencia	ene-19
3	Dirección	Certificada	mar-16
4	Contabilidad Gerencial	Excelencia	ene-19
5	Maquinaria Agrícola	Calificada	mar-16
6	Química-Biológica	Certificada	jun-16
7	Gestión Ambiental	Certificada	feb-18

Centro : Universidad de Holguín

Siglas : UHO

TOTAL : 15 EXCELENCIA : 5 CERTIFICADA : 7 CALIFICADA : 3			
No.	Maestría	Categoría de Acreditación	Fecha de aprobación
1	Matemática Aplicada e Informática para la Administración	Excelencia	jul-15
2	Maquinaria Agrícola	Excelencia	mar-16
3	Diseño y fabricación asistidos por computadoras	Excelencia	jun-16
4	Dirección	Certificada	jun-17
5	Ingeniería Industrial	Certificada	jun-13
6	Gestión Turística	Certificada	jul-15
7	Ciencias Sociales y Axiología	Calificada	jul-15
8	Gestión Ambiental	Certificada	jul-15
9	Mantenimiento y Reacondicionamiento de Máquinas	Excelencia	mar-16
10	Historia y Cultura en Cuba	Certificada	mar-16
11	Eficiencia Energética	Calificada	jun-16
12	Deportes de Combate	Certificada	ene-14
13	Contabilidad Gerencial	Certificada	feb-18

TABLA 1.6.3. PROGRAMAS DE MAESTRÍAS ACREDITADOS

Fecha de actualización: 30 de enero de 2019

14 Pedagogía Profesional	Calificada	may-18
15 Educación Matemática Universitaria	Excelencia	oct-18

Centro : Universidad de las Tunas**Siglas : ULT****TOTAL : 4 EXCELENCIA : 1 CERTIFICADA : 2 CALIFICADA : 1**

No.	Maestría	Categoría de Acreditación	Fecha de aprobación
1	Desarrollo Cultural Comunitario	Certificada	jul-15
2	Dirección	Calificada	jul-15
3	Ciencias Agrícolas	Certificada	ene-17
4	Educación	Excelencia	ene-17

Centro : Universidad de Matanzas**Siglas : UM****TOTAL : 9 EXCELENCIA : 5 CERTIFICADA : 4 CALIFICADA : 0**

No.	Maestría	Categoría de Acreditación	Fecha de aprobación
1	Ciencias de la Educación Superior	Certificada	feb-18
2	Administración de empresas	Excelencia	jul-12
3	Contaminación ambiental	Excelencia	feb-18
4	Termoenergética Industrial	Certificada	jun-13
5	Educación	Certificada	ene-14
6	Matemática educativa	Excelencia	jun-13
7	Pastos y Forrajes	Excelencia	jul-15
8	Ciencias Agrícolas	Certificada	mar-16
9	Ciencias de la Educación Física y el Deporte	Excelencia	feb-18

Centro : Universidad Agraria de La Habana**Siglas : UNAH****TOTAL : 9 EXCELENCIA : 2 CERTIFICADA : 5 CALIFICADA : 2**

No.	Maestría	Categoría de Acreditación	Fecha de aprobación
1	Agroecología y Agricultura Sostenible	Excelencia	mar-13
2	Ciencia de la producción con rumiantes	Calificada	oct-18
3	Sanidad Vegetal	Certificada	jul-14
4	Extensión Agraria	Calificada	mar-16
5	Medicina preventiva veterinaria	Certificada	mar-16
6	Desarrollo Agrario Rural y Sostenible	Certificada	jun-16
7	Higiene Veterinaria de los Alimentos	Certificada	jun-16
8	Patología Veterinaria	Certificada	jun-16
9	Sistema de Ingeniería Agrícola	Excelencia	may-18

Centro : Universidad de Ciego de Ávila**Siglas : UNICA****TOTAL : 9 EXCELENCIA : 4 CERTIFICADA : 4 CALIFICADA : 1**

No.	Maestría	Categoría de Acreditación	Fecha de aprobación
1	Ciencias Agrícolas	Certificada	mar-16
2	Contabilidad Gerencial	Certificada	mar-16
3	Informática Aplicada	Excelencia	ene-13
4	Ciencias de la educación superior	Certificada	mar-16
5	Gestión Turística	Calificada	mar-16
6	Eficiencia Energética	Certificada	jun-16
7	Riego y Drenaje	Excelencia	jun-16
8	Agrobiotecnología	Excelencia	ene-19
9	Educación Especial	Excelencia	ene-19

Centro : Universidad de Oriente**Siglas : UO****TOTAL : 18 EXCELENCIA : 11 CERTIFICADA : 6 CALIFICADA : 1**

No.	Maestría	Categoría de Acreditación	Fecha de aprobación
1	Eficiencia Energética	Certificada	oct-18
2	Biotecnología	Excelencia	may-18
3	Desarrollo cultural comunitario	Excelencia	jul-11

TABLA 1.6.3. PROGRAMAS DE MAESTRÍAS ACREDITADOS**Fecha de actualización: 30 de enero de 2019**

4 Manejo integrado de Zonas costeras	Certificada	jul-14
5 Estudios Cubanos y del Caribe	Excelencia	ene-17
6 Ciencias Sociales y Pensamiento Martiano	Excelencia	nov-11
7 Diseño mecánico	Excelencia	ene-19
8 Ciencias de la Computación	Certificada	jul-14
9 Hábitat y Medio Ambiente en Zonas Sísmicas	Certificada	mar-16
10 Automática	Calificada	ene-17
11 Sistema de telecomunicaciones	Certificada	ene-17
12 Investigación Educativa	Excelencia	jun-17
13 Servicios Farmacéuticos	Excelencia	jun-17
14 Administración de Negocios	Excelencia	jun-17
15 Intervención Psicosocial en el Desarrollo Humano	Certificada	may-18
16 Orientación Educativa	Excelencia	ene-19
17 Ingeniería en Procesos Químicos	Excelencia	ene-19
18 Derecho Constitucional y Administrativo	Excelencia	ene-19

Centro : Universidad de Pinar del Río**Siglas : UPR****TOTAL : 10 EXCELENCIA : 6 CERTIFICADA : 1 CALIFICADA : 3**

No.	Maestría	Categoría de Acreditación	Fecha de aprobación
1	Agroecología y agricultura sostenible	Excelencia	ene-14
2	Ciencias de la Educación	Excelencia	jun-17
3	Ciencias Forestales: Mención aprovechamiento Forestal	Excelencia	mar-16
4	Geología	Calificada	jun-16
5	Administración de empresas agropecuarias	Excelencia	ene-14
6	Gestión ambiental	Excelencia	ene-14
7	Eficiencia Energética	Calificada	ene-15
8	Educación	Certificada	jun-16
9	Desarrollo Social	Calificada	ene-19
10	Pedagogía Profesional	Excelencia	ene-19

Centro : Universidad de Santi Spiritus**Siglas : UNISS****TOTAL : 4 EXCELENCIA : 1 CERTIFICADA : 3 CALIFICADA : 0**

No.	Maestría	Categoría de Acreditación	Fecha de aprobación
1	Ciencias de la Educación Superior	Certificada	ene-17
2	Dirección	Excelencia	may-18
3	Ing. Industrial	Certificada	jul-15
4	Ciencias Pedagógicas	Certificada	jun-17

Centro : Universidad de las Ciencias Informáticas**Siglas : UCI****TOTAL : 2 EXCELENCIA : 2 CERTIFICADA : 0 CALIFICADA : 0**

No.	Maestría	Categoría de Acreditación	Fecha de aprobación
1	Gestión de proyectos informáticos	Excelencia	ene-15
2	Calidad de Software	Excelencia	jun-17

Centro : Universidad de MoaDr. Antonio Núñez Jiménez**Siglas : UMoa****TOTAL : 5 EXCELENCIA : 1 CERTIFICADA : 4 CALIFICADA : 0**

No.	Maestría	Categoría de Acreditación	Fecha de aprobación
1	Geología	Certificada	feb-18
2	Electromecánica	Excelencia	jul-11
3	Metalurgia	Certificada	feb-18
4	Topografía Minera	Certificada	oct-18
5	Minería	Certificada	ene-19

TABLA 1.6.3. PROGRAMAS DE MAESTRÍAS ACREDITADOS

Fecha de actualización: 30 de enero de 2019

Centro : Universidad de Ciencias de la Cultura Física y el Deporte Siglas : UCCFD			
TOTAL : 5 EXCELENCIA : 4 CERTIFICADA : 1 CALIFICADA : 0			
No.	Maestría	Categoría de Acreditación	Fecha de aprobación
1	Cultura Física Terapéutica	Excelencia	oct-18
2	Psicología del deporte	Excelencia	mar-16
3	Metodología E.D para la alta competencia	Certificada	feb-18
4	Didáctica de la Educación Física Contemporánea	Excelencia	feb-18
5	Administración y Gestión de la Cultura Física y el Deporte	Excelencia	ene-19

Centro : Universidad de Ciencias Pedagógicas Enrique José Varona Siglas : UCPEJV			
TOTAL : 7 EXCELENCIA : 3 CERTIFICADA : 3 CALIFICADA : 1			
No.	Maestría	Categoría de Acreditación	Fecha de aprobación
1	Educación	Excelencia	oct-18
2	Didáctica del español y la literatura	Certificada	jun-16
3	Didáctica de las ciencias naturales	Excelencia	feb-18
4	Música, educación y sociedad	Certificada	ene-14
5	Didáctica de las Humanidades	Calificada	jul-15
6	Atención Educativa a la Diversidad	Excelencia	jun-17
7	Procesos Formativos	Certificada	ene-19

Centro : Instituto Central de Ciencias Pedagógicas Siglas : ICCP			
TOTAL : 3 EXCELENCIA : 2 CERTIFICADA : 1 CALIFICADA : 0			
No.	Maestría	Categoría de Acreditación	Fecha de aprobación
1	Educación (IPLAC)	Excelencia	jun-16
2	Educación Especial	Excelencia	feb-18
3	Supervisión Educativa	Certificada	jun-16

Centro : Universidad de Ciencias Médicas de La Habana Siglas : UCM-H			
TOTAL : 19 EXCELENCIA : 11 CERTIFICADA : 6 CALIFICADA : 2			
No.	Maestría	Categoría de Acreditación	Fecha de aprobación
1	Control médico del entrenamiento deportivo	Excelencia	ene-17
2	Salud Mental Comunitaria	Certificada	ene-15
3	Educación Médica	Certificada	ene-15
4	Odontogeriatría	Certificada	jun-16
5	Prevención del uso indevido de drogas	Calificada	feb-18
6	Psicología de la Salud (ENSAP)	Excelencia	jul-12
7	Atención Primaria de Salud (ENSAP)	Certificada	ene-19
8	Salud Pública (ENSAP)	Excelencia	jul-12
9	Promoción y Educación de la Salud (ENSAP)	Excelencia	ene-19
10	Economía de la Salud (ENSAP)	Excelencia	ene-19
11	Farmacoepidemiología (ENSAP)	Excelencia	mar-16
12	Salud y Desastre (ENSAP)	Certificada	jun-16
13	Infectología (IPK)	Certificada	ene-14
14	Bacteriología- Micología (IPK)	Excelencia	ene-14
15	Parasitología (IPK)	Excelencia	ene-14
16	Virología (IPK)	Excelencia	ene-14
17	Epidemiología (IPK)	Excelencia	ene-14
18	Asesoramiento Genético (CN Genética)	Calificada	jun-17
19	Ateroesclerosis (CIRAH)	Excelencia	ene-11

Centro : Universidad de Ciencias Médicas de Camagüey Siglas : UCM-C			
TOTAL : 1 EXCELENCIA : 0 CERTIFICADA : 0 CALIFICADA : 1			
No.	Maestría	Categoría de Acreditación	Fecha de aprobación
1	Humanidades Médicas	Calificada	jun-16

TABLA 1.6.3. PROGRAMAS DE MAESTRÍAS ACREDITADOS

Fecha de actualización: 30 de enero de 2019

Centro : Universidad de Ciencias Médicas de Holguín				Siglas : UCM-HO	
TOTAL : 1		EXCELENCIA : 0	CERTIFICADA : 1	AVALADA : 0	
No.	Maestría	Categoría de Acreditación		Fecha de aprobación	
1	Educación Médica	Certificada		mar-16	
Centro : Universidad de Ciencias Médicas de Santiago de Cuba				Siglas : UCM-SC	
TOTAL : 5		EXCELENCIA : 2	CERTIFICADA : 3	CALIFICADA : 0	
No.	Maestría	Categoría de Acreditación		Fecha de aprobación	
1	Atención primaria de salud	Excelencia		jul-11	
2	Salud Publica	Excelencia		oct-18	
3	Medios diagnósticos	Certificada		oct-18	
4	Medicina Natural en Atenció Integral al Paciente	Certificada		may-18	
5	Enfermería	Certificada		may-18	
Centro : Universidad de Ciencias Médicas de Villa Clara				Siglas : UCM-VC	
TOTAL : 1		EXCELENCIA : 0	CERTIFICADA : 1	CALIFICADA : 0	
No.	Maestría	Categoría de Acreditación		Fecha de aprobación	
1	Odontostomatología Infanto Juvenil	Certificada		jun-17	
Centro : Universidad de Ciencias Médicas de Pinar del Río				Siglas : UCM-PR	
TOTAL : 1		EXCELENCIA : 0	CERTIFICADA : 0	CALIFICADA : 1	
No.	Maestría	Categoría de Acreditación		Fecha de aprobación	
1	Educación Médica	Calificada		jun-17	
Centro : Centro Nacional de Sanidad Agropecuaria				Siglas : CENSA	
TOTAL : 1		EXCELENCIA : 0	CERTIFICADA : 1	CALIFICADA : 0	
No.	Maestría	Categoría de Acreditación		Fecha de aprobación	
1	Microbiología Veterinaria	Certificada		mar-16	
Centro : Centro de Ingeniería Genética y Biotecnología				Siglas : CIGB	
TOTAL : 1		EXCELENCIA : 0	CERTIFICADA : 1	CALIFICADA : 0	
No.	Maestría	Categoría de Acreditación		Fecha de aprobación	
1	Tendencias de la Biotecnología Contemporánea	Certificada		mar-16	
Centro : Instituto de Ciencia Animal				Siglas : ICA	
TOTAL : 1		EXCELENCIA : 1	CERTIFICADA : 0	CALIFICADA : 0	
No.	Maestría	Categoría de Acreditación		Fecha de aprobación	
1	Producción Animal para la Zona Tropical	Excelencia		jul-12	
Centro : Instituto Nacional de Ciencias Agrícolas				Siglas : INCA	
TOTAL : 1		EXCELENCIA : 1	CERTIFICADA : 0	CALIFICADA : 0	
No.	Maestría	Categoría de Acreditación		Fecha de aprobación	
1	Nutrición de Plantas y Biofertilizantes	Excelencia		jun-16	
Centro : Instituto Superior de Relaciones Internacionales				Siglas : ISRI	
TOTAL : 1		EXCELENCIA : 0	CERTIFICADA : 1	CALIFICADA : 0	
No.	Maestría	Categoría de Acreditación		Fecha de aprobación	
1	Relaciones Internacionales	Certificada		jun-17	
OTROS					
TOTAL : 3		EXCELENCIA : 1	CERTIFICADA : 2	CALIFICADA : 0	

TABLA 1.6.4. PROGRAMAS DE DOCTORADOS ACREDITADOS

Fecha de actualización: 30 de enero de 2019

HASTA ENERO 2019

TOTAL GENERAL : 73 EXCELENCIA : 42 CERTIFICADO: 31 CALIFICADA : 0**Centro : Universidad de La Habana****Sigla : UH****TOTAL : 16 EXCELENCIA : 13 CERTIFICADO : 3 CALIFICADA : 0**

No.	Doctorado	Categoría de Acreditación	Fecha de otorgamiento
1	Ciencias Químicas	Excelencia	jun-14
2	Ciencias Biológicas	Excelencia	jun-14
3	Biología Marina	Excelencia	jun-14
4	Ciencias Pedagógicas	Certificado	ene-15
5	Ciencias Físicas	Excelencia	jun-15
6	Ciencias Farmacéuticas	Excelencia	jun-15
7	Ciencias Lingüísticas	Certificado	mar-16
8	Ciencias Jurídicas	Excelencia	jun-16
9	Ciencias de la Comunicación Social	Excelencia	ene-17
10	Ciencias Geográficas	Excelencia	ene-17
11	Ciencias Económicas	Excelencia	jun-17
12	Ciencias de la Educación	Excelencia	feb-18
13	Ciencias de los Alimentos	Excelencia	feb-18
14	Ciencias de la Administración y Economía de empresas	Excelencia	feb-18
15	Ciencias Contables y Financieras	Certificado	feb-18
16	Ciencias Sociológicas	Excelencia	oct-18

Centro : Universidad de Camagüey**Sigla : UC****TOTAL : 3 EXCELENCIA : 2 CERTIFICADO : 1 CALIFICADA : 0**

No.	Doctorado	Categoría de Acreditación	Fecha de otorgamiento
1	Ciencias Contables y Financieras	Certificado	jun-16
2	Ciencias Pedagógicas	Excelencia	feb-18
3	Ingeniería Química	Excelencia	may-18

Centro : Universidad de Cienfuegos**Sigla : UCf****TOTAL : 2 EXCELENCIA : 1 CERTIFICADO : 1 CALIFICADA : 0**

No.	Doctorado	Categoría de Acreditación	Fecha de otorgamiento
1	Ciencias Pedagógicas	Excelencia	ene-13
2	Termotecnia	Certificado	jun-14

Centro : Universidad Marta Abreu de Las Villas**Sigla : UCLV****TOTAL : 13 EXCELENCIA : 7 CERTIFICADO : 6 CALIFICADA : 0**

No.	Doctorado	Categoría de Acreditación	Fecha de otorgamiento
1	Informática	Excelencia	ene-17
2	Ciencias de las máquinas y tecnología de su construcción	Certificado	ene-11
3	Termotecnia	Certificado	ene-11
4	Ingeniería Química	Excelencia	ene-11
5	Ciencias Pedagógicas	Excelencia	jun-13
6	Desarrollo Comunitario	Certificado	mar-16
7	Ingeniería Industrial	Excelencia	mar-16
8	Automática	Certificado	jun-16
9	Ciencias Agrícolas	Excelencia	ene-17
10	Biotecnología Vegetal	Certificado	ene-17
11	Ciencias Pedagógicas	Excelencia	feb-18
12	Ciencias Filosóficas	Excelencia	feb-18
13	Ciencias Veterinarias	Certificado	feb-18

Centro : Universidad Tecnológica de La Habana José Antonio Echeverría**Sigla : CUJAE****TOTAL : 4 EXCELENCIA : 4 CERTIFICADO : 0 CALIFICADA : 0**

No.	Doctorado	Categoría de Acreditación	Fecha de otorgamiento
1	Ingeniería Hidráulica	Excelencia	ene-17
2	Arquitectura	Excelencia	ene-11
3	Ciencias de la Ingeniería de los procesos químicos, biotecnológicos y alimentarios	Excelencia	ene-17
4	Ingeniería Civil	Excelencia	oct-18

Centro : Universidad de Holguín**Sigla : UHO****TOTAL : 1 EXCELENCIA : 0 CERTIFICADO : 1 CALIFICADA : 0**

No.	Doctorado	Categoría de Acreditación	Fecha de otorgamiento
1	Ciencias Pedagógicas	Certificado	ene-13

TABLA 1.6.4. PROGRAMAS DE DOCTORADOS ACREDITADOS

Fecha de actualización: 30 de enero de 2019

Centro : Universidad deiego de Ávila				Sigla : UNICA	
TOTAL : 2 EXCELENCIA : 1 CERTIFICADO : 1 CALIFICADA : 0					
No.	Doctorado	Categoría de Acreditación		Fecha de otorgamiento	
1	Pedagogía	Certificado		jun-16	
2	Riego y drenaje Ciencias Técnicas Agrícolas	Excelencia		ene-19	
Centro : Universidad Agraria de La Habana				Sigla : UNAH	
TOTAL : 2 EXCELENCIA : 1 CERTIFICADO : 1 CALIFICADA : 0					
No.	Doctorado	Categoría de Acreditación		Fecha de otorgamiento	
1	Ingeniería Agrícola	Excelencia		ene-13	
2	Reproducción Genética y Selección Animal	Certificado		mar-16	
Centro : Universidad de Oriente				Sigla : UO	
TOTAL : 5 EXCELENCIA : 1 CERTIFICADO : 3 CALIFICADA : 0					
No.	Doctorado	Categoría de Acreditación		Fecha de otorgamiento	
1	Ciencias Pedagógicas	Certificado		jun-13	
2	Ciencias Jurídicas	Excelencia		ene-15	
3	Estudios Sociológicos de la cultura	Certificado		ene-15	
4	Ciencias Pedagógicas	Certificado		jun-11	
5	Ciencias Económicas	Certificado		feb-18	
Centro : Universidad de Pinar del Río				Sigla : UPR	
TOTAL : 4 EXCELENCIA : 2 CERTIFICADO : 2 CALIFICADA : 0					
No.	Doctorado	Categoría de Acreditación		Fecha de otorgamiento	
1	Ciencias Pedagógicas	Excelencia		jun-11	
2	Ciencias Forestales	Excelencia		jun-11	
3	Geología regional y exploración de recursos geológicos	Certificado		ene-13	
4	Ciencias de la Educación	Certificado		jun-16	
Centro : Universidad de Matanzas				Sigla : UM	
TOTAL : 5 EXCELENCIA : 4 CERTIFICADO : 1 CALIFICADA : 0					
No.	Doctorado	Categoría de Acreditación		Fecha de otorgamiento	
1	Ingeniería Industrial	Excelencia		ene-17	
2	Ciencias Pedagógicas	Excelencia		feb-18	
3	Ciencias Agrícolas	Excelencia		ene-19	
4	Educación	Certificado		ene-19	
5	Cultura Física	Excelencia		ene-19	
Centro : Universidad de Moa Dr. Antonio Núñez Jiménez				Sigla :UMoa	
TOTAL : 4 EXCELENCIA : 1 CERTIFICADO : 3 CALIFICADA : 0					
No.	Doctorado	Categoría de Acreditación		Fecha de otorgamiento	
1	Metalurgia	Excelencia		ene-13	
2	Minería	Certificado		ene-13	
3	Geología	Certificado		ene-13	
4	Electromecánica	Certificado		ene-13	
Centro : Universidad de Ciencias de la Cultura Física y el Deporte				Sigla : UCCFD	
TOTAL : 1 EXCELENCIA : 0 CERTIFICADO : 1 AVALADA : 0					
No.	Doctorado	Categoría de Acreditación		Fecha de otorgamiento	
1	Ciencias de la Cultura Física	Certificado		jun-15	
Centro : Universidad de las Ciencias Informáticas				Sigla : UCI	
TOTAL : 1 EXCELENCIA : 1 CERTIFICADO : 0 AVALADA : 0					
No.	Doctorado	Categoría de Acreditación		Fecha de otorgamiento	
1	Informática	Excelencia		jun-17	
Centro : Universidad de Ciencias Pedagógicas Enrique José Varona				Sigla : UCPEJV	
TOTAL : 1 EXCELENCIA : 0 CERTIFICADO : 1 AVALADA : 0					
No.	Doctorado	Categoría de Acreditación		Fecha de otorgamiento	
1	Ciencias Pedagógicas	Certificado		jun-14	
Centro : Universidad de Snacti Spiritus				Sigla : UNISS	
TOTAL : 1 EXCELENCIA : 0 CERTIFICADO : 1 AVALADA : 0					
No.	Doctorado	Categoría de Acreditación		Fecha de otorgamiento	
1	Ciencias Pedagógicas	Certificado		jun-17	
Centro : Universidad de Las Tunas				Sigla : ULT	
TOTAL : 1 EXCELENCIA : 1 CERTIFICADO : 0 AVALADA : 0					

TABLA 1.6.4. PROGRAMAS DE DOCTORADOS ACREDITADOS

Fecha de actualización: 30 de enero de 2019

No.	Doctorado	Categoría de Acreditación	Fecha de otorgamiento
1	Ciencias Pedagógicas	Excelencia	feb-18

Centro: ICCP Sigla : ICCP (CPLAC, CELAEE, CELEP, CCP)

TOTAL : 1 EXCELENCIA : 0 CERTIFICADO : 1 AVALADA : 0

No.	Doctorado	Categoría de Acreditación	Fecha de otorgamiento
1	Ciencias Pedagógicas	Certificado	ene-15

Centro : Instituto de Ciencia Animal

Sigla : ICA

TOTAL : 1 EXCELENCIA : 1 CERTIFICADO : 0 AVALADA : 0

No.	Doctorado	Categoría de Acreditación	Fecha de otorgamiento
1	Producción Animal	Excelencia	jun-14

Centro : Centro Nacional de Sanidad Agropecuaria

Sigla : CENSA

TOTAL : 2 EXCELENCIA : 1 CERTIFICADO : 1 AVALADA : 0

No.	Doctorado	Categoría de Acreditación	Fecha de otorgamiento
1	Salud Animal	Certificado	mar-16
2	Sanidad Vegetal	Excelencia	mar-16

Centro: Instituto Nacional de Ciencias Agropecuarias

Sigla : INCA

TOTAL : 1 EXCELENCIA : 1 CERTIFICADO : 0 AVALADA : 0

No.	Doctorado	Categoría de Acreditación	Fecha de otorgamiento
1	Producción Agrícola Sostenible	Excelencia	ene-19

TABLA 1.7. RELACIÓN DE REVISTAS CIENTÍFICAS

Fecha de actualización: 30 de enero de 2019

Entidades	No Rev.	CES/REVISTAS
	85	
1	17	Universidad de La Habana
	1	Universidad de La Habana
	2	Revista Cubana de Ciencias Biológicas
	3	Revista Cubana de Física
	4	Revista de Ciencias Matemáticas
	5	Investigación Operacional
	6	Revista de Investigaciones Marinas
	7	Revista Cubana de Educación Superior
	8	Revista del Jardín Botánico Nacional
	9	Economía y Desarrollo
	10	COFIN Habana
	11	Novedades en Población
	12	Mundi Migratios
	13	Estudios del Desarrollo Social: Cuba y América Latina.
	14	Alcance Revista Cubana de Información y Comunicación.
	15	Revista Cubana de Economía Internacional
	16	Revista de Ciencias Farmacéuticas y Alimentarias
	17	Horizontes y Raíces
2	9	CUJAE
	1	Ingeniería Energética
	2	Ing. Electrónica, Automática y Comunicaciones
	3	Ingeniería Industrial
	4	Arquitectura y Urbanismo
	5	Ingeniería Mecánica
	6	Ingeniería Hidráulica y Ambiental
	7	Telemática
	8	Revista Cubana de Ingeniería
	9	Revista Referencia Pedagógica
3	2	CENSA
	1	Revista de Protección Vegetal
	2	Revista de Salud Animal
4	1	INCA
	1	Cultivos Tropicales
5	1	ICA
	1	Cuban Journal of Agricultural Science
6	1	UNAH
	1	Revista Ciencias Técnicas Agropecuarias
7	1	EEPFIH
	1	Pastos y Forrajes
8	2	UM
	1	Retos Turísticos
	2	Atenas
9	3	UCf
	1	Universidad y Sociedad
	2	Revista Conrado

TABLA 1.7. RELACIÓN DE REVISTAS CIENTÍFICAS

Fecha de actualización: 30 de enero de 2019

Entidades	No Rev.	CES/REVISTAS
10	3	Revista Científica Agroecosistemas
	2	ISMMM
11	1	Minería y Geología
	2	Ciencia y Futuro
	6	UCLV
	1	Centro Azúcar
	2	Centro Agrícola
	3	Islas
12	4	Biotechnología Vegetal
	5	Revista Varela
	6	Revista Ciencia y Actividad Física
	6	UC
	1	Revista de Producción Animal
	2	Retos de la Dirección
13	3	Arcada
	4	Agrisost
	5	Monteverdia
	6	Transformación
	6	UO
	1	Revista Cubana de Química
14	2	Tecnología Química
	3	Santiago
	4	Anuario de la Facultad de Ciencias económicas y Empresariales
	5	Maestro y Sociedad
	6	Arrancada
	3	MES
15	1	Pedagogía Universitaria
	2	Folletos Gerenciales
	3	Revista Congreso Universidad
	4	UPR
16	1	Revista de Cooperativismo y Desarrollo
	2	Revista Cubana de Ciencias Forestales
	3	Mendive
	4	PODIUM. Revista de Ciencia y Tecnología en la Cultura Física
17	2	UCI
	1	Revista Cubana de Ciencias Informáticas.
18	2	Series Científicas
	2	ULT
19	1	Didasc@lia: Didáctica y Educación
	2	Opuntia Brava
20	1	UA
	1	Villena
21	1	UIJ
	1	Magisterio
22	1	ISDi
	1	A3Manos
23	1	UNISS

TABLA 1.7. RELACIÓN DE REVISTAS CIENTÍFICAS

Fecha de actualización: 30 de enero de 2019

Entidades	No Rev.	CES/REVISTAS
22	1	Pedagogía y Sociedad
	3	UNICA
	1	Estrategia y Gestión Universitaria
23	2	Universidad&Ciencia
	3	Educación y Sociedad
	2	UG
24	1	Cultura Física y Deporte de Guantánamo
	2	Edusol
	2	UDG
25	1	Roca
	2	Olimpia
	6	UCPEIV
	1	Varona
	2	Orbita Científica
	3	Pedagogía Profesional
	4	Joven Educador
	5	Ciencias de la Dirección
	6	Video

TABLA 1.7.1. RELACIÓN DE CENTROS DE ESTUDIOS ADSCRITOS AL MES

Fecha de actualización: 30 de enero de 2019

No.	Nombre	Siglas	Univ.
1	CE de Ciencias de la Educación	CECEPRI	UPR
2	CE Forestales		UPR
3	CE de Dirección, Desarrollo Local, Turismo y Cooperativismo	CE-GESTA	UPR
4	CE de Medio Ambiente y Recursos Naturales	CEMARNA	UPR
5	CE del Entrenamiento Deportivo en el Alto Rendimiento	CEEDAR	UPR
6	CE de Desarrollo Local y la Innovación	CEDLI	UIJ
7	CE de Educación y Desarrollo	CEED	UA
8	CE de Gestión de Ciencias e Innovación		UH
9	CE para el Perfeccionamiento de la Educación Superior	CEPES	UH
10	Centro Interdisciplinario Casa de Altos Estudios Don Fernando Ortiz		UH
11	CE de Técnicas de Dirección	CETED	UH
12	CE de Administración Pública	CEAP	UH
13	CE de Hemisféricos y sobre Estados Unidos	CEHSEU	UH
14	CE de Investigaciones Marinas	CIM	UH
15	CE de la Economía Cubana	CEEC	UH
16	CE Facultad Latinoamericana de Ciencias Sociales	FLACSO	UH
17	CE Instituto de Criptografía		UH
18	CE de Proteínas	CEP	UH
19	CE de Investigaciones de Economía Internacional	CIEI	UH
20	CE de Construcción y Arquitectura Tropical	CECAT	CUJAE
21	CE de Innovación y Mantenimiento	CEIM	CUJAE
22	CE de Ingeniería de Procesos	CIPRO	CUJAE
23	CE de Referencia para la Educación de Avanzada	CREA	CUJAE
24	CE Matemáticos	CEMAT	CUJAE
25	CE Complejo de Investigaciones Tecnológicas Integradas	CITI	CUJAE
26	CE de Tecnología Energética y Renovable	CETER	CUJAE
27	CE de Técnicas de Dirección	CETDIR	CUJAE
28	CE de Tecnología Avanzada	CETA	CUJAE
29	CE de Telecomunicaciones e Informática	CETI	CUJAE
30	CE de Innovación y Calidad de la Educación	CICE	UCI
31	CE de Matemática Computacional	CEMC	UCI
32	CE Centro Nacional de Educación a Distancia	CENED	UCI
33	CE de Administración Pública	CAPE	ESCEG
34	CE de Educación Superior Agropecuario	CEESA	UNAH
35	CE para la Gestión del Desarrollo	CEGED	UNAH
36	CE Biotecnológico	CEBIO	UM
37	CE de Fabricación Avanzada y Sostenible	CEFAS	UM
38	CE Educativos	CENED	UM
39	CE para la Transformación Agraria sostenible	CETAS	UCF
40	CE Energético y Medio Ambiental	CEEMA	UCF
41	CE de la Didáctica y la Dirección de la Educación Superior		UCF
42	CE Socioculturales		UCF
43	CE de Educación "Gaspar Jorge García Galló"	CEED	UCLV
44	CE Comunitarios	CEC	UCLV
45	CE de Dirección Empresarial	CEDE	UCLV
46	CE Energéticos y de Tecnologías Ambientales	CEETA	UCLV
47	CE de Química Aplicada	CEQA	UCLV
48	CE de Soldaduras	CES	UCLV
49	CE Electroenergéticos	CEE	UCLV
50	CE Jardín Botánico de Villa Clara	JBVC	UCLV
51	CE de Mecánica Computacional y Métodos Numéricos en la Ingeniería	CIMCNI	UCLV
52	CE de Energía y Procesos Industriales	CEEPI	UNISS
53	CE de Ciencias de la Educación "Raúl Ferrer Pérez"	CECESS	UNISS
54	CE en Técnicas Avanzadas de Dirección	CETAD	UNISS
55	CE Hidrotécnicos	CEH	UNICA
56	CE Educativos de Ciego de Ávila	CEEUICA	UNICA

TABLA 1.7.1. RELACIÓN DE CENTROS DE ESTUDIOS ADSCRITOS AL MES

Fecha de actualización: 30 de enero de 2019

No.	Nombre	Siglas	Univ.
57	CE de Desarrollo Educativo	CECEDUC	UC
58	CE de Dirección Empresarial y Territorial	CEDET	UC
59	CE Multidisciplinarios del Turismo	CEMTUR	UC
60	CE de Conservación y Desarrollo de las Construcciones	CECODEC	UC
61	CE de Producción Animal	CEDEPA	UC
62	CE de Explotación, Fabricación y Recuperación de Equipos y Piezas	CEEFREP	UC
63	CE Pedagógicos de la Universidad de las Tunas	CEPUT	ULT
64	CE Desarrollo Agrario Las Tunas	CEDAT	ULT
65	CE de Dirección Las Tunas	CEDIT	ULT
66	CE de Energía y Procesos Tecnológicos	CEEPROT	ULT
67	CE de Diseño y Fabricación Asistidos por Computadora	CAD/CAM	UHo
68	CE de Gestión Organizacional	CEGO	UHo
69	CE sobre Ciencias de la Educación	CECE	UHo
70	CE sobre Cultura e Identidad	CECI	UHo
71	CE para Agro-ecosistemas Áridos	CEAR	UHo
72	CE de la Actividad Física Terapéutica y Deportes de Combate	AFIT/COMB	UHo
73	CE de Formación Laboral	CENFOLAB	UHo
74	CE de Química Aplicada		UDG
75	CE de Producción Animal		UDG
76	CE de Dirección y Desarrollo Local	CEDDEL	UDG
77	CE de Biotecnología Vegetal	CEBVEG	UDG
78	CE del Deporte y la Calidad de Vida		UDG
79	CE de Educación de Granma "Fausto Santisteban Pons"	CEDEG	UDG
80	CE de Energía y Tecnología Avanzada de Moa	CEETAM	UMoa
81	CE del Medio Ambiente		UMoa
82	CE Pedagógicos		UMoa
83	CE Sociales Cubanos y Caribeños	CESCA	UO
84	CE de Pedagógicos "Manuel F. Gran"	CEPED	UO
85	CE Estudios Energéticos y Refrigeración "Dr. Luis Fernando Brossard Pérez"	CEER	UO
86	CE Multidisciplinario de Zonas Costeras	CEMZOC	UO
87	CE de Biotecnología Industrial	CEBI	UO
88	CE de Neurociencias y Procesamiento de Imágenes y Señales	CENPIS	UO
89	CE de Investigaciones Económicas Aplicadas	CEIA	UO
90	CE de Cultura Física y Deporte	CECFD	UO
91	CE de Tecnologías Agropecuarias y Forestales	CETAF	UG
92	CE de Educación	CEEG	UG
93	CE para la Actividad Física, el Deporte y la Promoción de Salud	CEADES	UCCFD
94	CE de Ajedrez	ISLA	UCCFD
95	CE de Educación Ambiental-Gea	CEEA-GEA	UCPEJV
96	CE en Pedagogía Profesional	CEPROF	UCPEJV
97	CE Educativas		UCPEJV

TABLA 1.7.2. RELACIÓN DE ENTIDADES DE CIENCIA TECNOLOGÍA E INNOVACIÓN ADSCRITAS Y SUBORDINADAS AL MES

Fecha de actualización: 30 de enero de 2019

No.	Código REEUP	Entidades	Clasificación	Nivel de subordinación	Forma de Financiamiento
1	223-0-06816*	Centro de Biomateriales de la UH BIOMAT	CI	UH	UP
2	223-0-06816*	Centro de Estudios Demográficos de la UH CEDEM	CI	UH	UP
3	223-0-06816*	Instituto de Ciencia y Tecnología de los Materiales IMRE	CI	UH	UP
4	223-0-06816*	Centro de Estudios de Productos Naturales de la UH CEPN	CI	UH	UP
5	223-0-06817*	Centro de Investigaciones Hidráulicas de la Facultad de Ing. Civil del ISPIAE CIH	CI	ISPIAE	UP
6	223-0-06817*	Centro de Investigaciones y Pruebas Electroenergéticas CIPEL	CI	ISPIAE	UP
7	223-0-06788	Centro Nacional de Sanidad Agropecuaria CENSA	CI	MES-OC	UPTE
8	223-0-06785	Instituto de Ciencia Animal ICA	CI	MES-OC	UPTE
9	223-0-06786	Instituto Nacional de Ciencias Agrícolas INCA	CI	MES-OC	UPTE
10	223-0-06787	Estación Experimental de Pastos y Forrajes "Indio Hatuey", Matanzas	CI	UM	UPTE
11	223-0-13973	Centro de Bioactivos Químicos de la UCLV CBQ	CI	UCLV	UPTE
12	223-0-06819*	Centro de Investigación y Desarrollo de Estructuras y los Materiales de la Facultad de Construcciones de la UCLV CIDEM	CI	UCLV	UP
13	223-0-14001	Centro de Bioplantitas UNICA (CBU)	CI	UNICA	UPTE
14	223-0-14193	Centro de Biofísica Médica de la UO CBM	CI	UO	UP
15	223-0-14002	Centro Nacional de Electromagnetismo Aplicado CNEA	CI	UO	UP
16	223-0-13962	Instituto de Biotecnología de las Plantas de Villa Clara IBP-UCLV	CI	UCLV	UPTE
17	223-0-06819*	Centro de Investigaciones de la informática	CI	UCLV	UP
18	223-0-06685	Jardín Botánico Nacional JBN - UH	CSCT	UH	UPTE
19	223-0-06817*	Centro de Investigaciones en Microelectrónica de la Facultad de Ing. Eléctrica del ISPIAE CIME	UDI	ISPIAE	UP
20	223-0-06815*	Centro de Mecanización Agropecuaria CEMA - UNAH	UDI	UNAH	UP
21	223-0-06818*	Centro de Estudios de Tensoactivos y Anticorrosivos de Mtzas	UDI	UM	UP

INDICE

CAPITULO II

SERIES HISTÓRICAS NACIONALES

- 2.1 Serie Histórica de Instituciones de Educación Superior /47
- 2.2 Serie Histórica de Nuevo Ingreso a la Educación Superior por Ramas de las Ciencias /49
- 2.3 Serie Histórica de Matrícula de Educación Superior por Ramas de las Ciencias /50
 - 2.3.1 Serie Histórica de Matrícula por Organismos y Ramas de las Ciencias /52
 - 2.3.2 Serie Histórica de Matrícula por Organismos y Tipo de Curso /53
 - 2.3.3 Serie Histórica de Enseñanza a Distancia por Ramas de las Ciencias /54
- 2.4 Serie Histórica de Graduados de la Educación Superior /55
 - 2.4.1 Serie Histórica de Graduados por Carrera y Tipo de Curso. /57
 - 2.4.2 Serie Histórica de Graduados por Organismos y Rama de las Ciencias /60
 - 2.4.3 Serie Histórica de Graduados Extranjeros en la Educación Superior por Países /61
 - 2.4.4 Serie Histórica de Graduados Extranjeros por Áreas. /66
- 2.5 Serie Histórica del Personal Docente /67
 - 2.5.1 Serie Histórica del Personal Docente por Categoría Docente y Organismo. /12
- 2.6 Serie Histórica de Graduados en Postgrado. / 71
 - 2.6.1 Serie Histórica de Participantes en Postgrado. / 71
- 2.7 Serie Histórica de Grados Científicos Otorgados por Ramas de las Ciencias. /72
- 2.8 Serie Histórica de Eficiencia por Centros. /75
 - 2.8.1 Serie Histórica de Eficiencia por Centros / Diurno MES. /74
 - 2.8.2 Serie Histórica de Eficiencia por Centro / Diurno MES. /75
 - 2.8.3 Serie Histórica de Eficiencia por Carreras / Diurno MES. /76

"AÑO 60 DE LA REVOLUCIÓN"

ESTADISTICA
EDUCACION SUPERIOR

TABLA 2.1. SERIE HISTÓRICA DE INSTITUCIONES DE EDUCACIÓN SUPERIOR

Fecha de actualización: 30 de enero de 2019

CURSOS	TOTAL	UNIVERSIDADES	CENTROS UNIVERSITARIOS	INSTITUTOS SUPERIORES	CENTROS E.MILITAR	FILIALES INDEPEND.	FACULTADES INDEPEND.	ESCUELAS
1956-57 a)	3	3	-	-	-	-	-	-
1959-60 a)	3	3	-	-	-	-	-	-
1960-61	3	3	-	-	-	-	-	-
1961-62	3	3	-	-	-	-	-	-
1962-63	3	3	-	-	-	-	-	-
1963-64	3	3	-	-	-	-	-	-
1964-65	3	3	-	-	-	-	-	-
1965-66	3	3	-	-	-	-	-	-
1966-67	3	3	-	-	-	-	-	-
1967-68	3	3	-	-	-	-	-	-
1968-69	4	4	-	-	-	-	-	-
1969-70	4	4	-	-	-	-	-	-
1970-71	4	4	-	-	-	-	-	-
1971-72	4	4	-	-	-	-	-	-
1972-73	4	4	-	-	-	-	-	-
1973-74	4	4	-	-	-	-	-	-
1974-75	4	4	-	-	-	-	-	-
1975-76	5	4	-	-	1	-	-	-
1976-77	28	4	2	21	1	-	-	-
1977-78	32	4	3	20	5	-	-	-
1978-79	35	4	3	21	6	-	-	1
1979-80	38	4	3	24	6	-	-	1
1980-81	39	4	3	25	6	-	-	1
1981-82	40	4	3	25	7	-	-	1
1982-83	42	4	3	25	9	-	-	1
1983-84	42	4	2	26	9	-	-	1
1984-85	45	4	2	28	10	-	-	1
1985-86	47	4	1	30	11	-	-	1
1986-87	48	4	1	31	11	-	-	1
1987-88	48	4	1	31	11	-	-	1
1988-89	48	4	1	31	11	-	-	1
1989-90	48	4	1	31	11	-	-	1
1990-91	48	4	1	31	11	-	-	1
1991-92	47	4	1	30	11	-	-	1
1992-93	58	5	1	28	9	3	11	1
1993-94	57	7	1	26	9	3	10	1
1994-95	57	7	2	26	9	3	9	1
1995-96	56	8	2	27	8	1	9	1
1996-97	56	9	2	26	8	1	9	1
1997-98	57	10	2	26	8	1	9	1
1998-99	59	11	2	26	8	1	9	2
1999-00	61	11	2	26	8	3	9	2
2000-01	63	11	2	26	9	3	9	3
2001-02	63	11	2	26	9	3	9	3
2002-03	64	12	4	26	9	1	9	3
2003-04	64	12	4	26	9	1	9	3

TABLA 2.1. SERIE HISTÓRICA DE INSTITUCIONES DE EDUCACIÓN SUPERIOR

Fecha de actualización: 30 de enero de 2019

CURSOS	TOTAL	UNIVERSIDADES	CENTROS UNIVERSITARIOS	INSTITUTOS SUPERIORES	CENTROS E.MILITAR	FILIALES INDEPEND.	FACULTADES INDEPEND.	ESCUELAS
2004-05	64	12	4	26	9	1	9	3
2005-06	65	12	4	26	9	1	9	4
2006-07	65	12	4	26	9	1	9	4
2007-08	65	12	4	27	9	-	9	4
2008-09	68	26	4	22	9	-	3	4
2009-10	69	43	4	6	9	-	4	3
2010-11	67	47	-	6	8	-	3	3
2011-12	68	47	-	6	8	-	3	4
2012-13	67	46	-	6	8	-	3	4
2013-14	67	47	-	5	8	-	3	4
2014-15	60	41	-	5	8	-	3	3
2015-16	52	34	-	5	8	-	2	3
2016-17	50	34	-	3	8	-	2	3
2017-18	50	34	-	3	8	-	2	3
2018-19	50	34	-	3	8	-	2	3

NOTA: a) UH, UCLV y UO y además existían 3 universidades privadas.

Se eliminan InsTEC e ISDi como Institutos Superiores del listado ya que pasan a ser Institutos adscriptos a la UH a partir del curso 2016-17

TABLA 2.2. SERIE HISTÓRICA DE NUEVO INGRESO A LA EDUCACIÓN SUPERIOR POR RAMAS DE LAS CIENCIAS.

Fecha de actualización: 30 de enero de 2019

CURSOS	TOTAL	C. TÉCNICAS	C. NAT Y MAT	C. MÉDICAS	C. AGROPEC.	C. ECONÓMICAS	C. SOC. Y HUM.	C. PEDAG.	C. FÍSICA	C. ARTE	FACPREP	E.DIST.	Esc.PCC
1968-69	9140	2208	1222	2142	1016	292	361	1899	-	-	-	-	-
1969-70	9562	2314	1044	1945	1970	401	803	1085	-	-	-	-	-
1970-71	9408	2924	1365	1860	1103	532	856	768	-	-	-	-	-
1971-72	9161	2187	1069	1413	1340	883	956	1313	-	-	-	-	-
1972-73	16598	3225	1002	516	1415	967	1484	7989	-	-	-	-	-
1973-74	17459	3767	1317	941	1366	2027	3237	4804	-	-	-	-	-
1974-75	21466	5088	1297	1132	2026	2541	2441	6941	-	-	-	-	-
1975-76	26985	5774	1438	1296	2988	3314	1959	10216	-	-	-	-	-
1976-77	31852	7078	997	1552	2760	1932	1983	13716	600	234	1000	-	-
1977-78	36593	7277	1919	3218	2809	2827	2613	12041	1108	208	2573	-	-
1978-79	36625	7385	1906	3698	2741	2719	1768	12824	1219	106	2259	-	-
1979-80	81517	8786	1940	3964	3207	3144	1755	20545	1443	171	1896	34666	-
1980-81	61886	8782	2034	4387	3434	4159	1706	21769	1361	78	2124	12052	-
1981-82	65217	9539	2170	3927	3423	4157	1711	29913	1632	113	2157	6475	-
1982-83	65309	9406	1949	4577	3399	4922	1504	23040	2111	166	1993	12242	-
1983-84	70146	9431	1799	5403	3499	6311	1958	23697	2137	155	1922	13834	-
1984-85	74183	9855	1905	6208	3162	5949	2304	23919	2505	162	1731	16483	-
1985-86	82100	9330	1877	6848	2953	6119	1923	31872	2773	173	1784	16027	421
1986-87	81554	9249	1891	7633	2752	6239	1992	31698	2595	155	1128	15979	243
1987-88	67792	8169	1565	7897	2585	2636	1436	24762	2609	161	1022	14950	-
1988-89	62820	5547	1309	7961	1660	1540	1227	20052	4018	232	1108	17562	604
1989-90	59564	7683	1316	6691	3100	2014	1486	16363	3848	189	707	16049	118
1990-91	60564	8334	1481	7496	3252	2025	1124	19682	4090	304	226	12460	90
1991-92	47860	6468	1289	6682	1875	1186	1005	17529	3384	181	224	8021	16
1992-93	40625	5879	1355	6776	1694	905	943	10512	2832	208	9	9512	-
1993-94	28491	3858	1429	6084	1274	763	929	8417	930	168	-	4639	-
1994-95	28588	2109	989	4963	1132	854	854	8951	832	138	-	7766	-
1995-96	26346	2285	796	4428	824	1002	1002	8069	1263	131	-	6546	-
1996-97	29161	2549	839	4413	1092	1276	1100	7523	1407	181	-	8781	-
1997-98	30364	2389	835	4678	1201	1618	1292	7072	1576	226	-	9477	-
1998-99	29205	2563	781	4382	1133	2182	1136	7708	1486	218	456	7160	-
1999-00	31733	3031	960	4435	1466	2855	1538	9165	1624	309	610	5740	-
2000-01	35463	3676	903	5565	1358	2621	1567	10382	2333	285	722	6051	-
2001-02	48134	4361	987	5989	1434	3024	3499	18234	2060	298	419	7829	-
2002-03	79483	7029	963	6536	1093	2966	10331	29966	3810	372	349	16068	-
2003-04	114846	9041	1012	15304	2223	9894	22266	31858	7533	358	534	14823	-
2004-05	107888	9115	1034	15203	1867	7081	21385	28502	13071	361	300	9969	-
2005-06	186710	9030	939	52739	2543	9575	36483	26467	19139	277	577	28941	-
2006-07	240841	10160	927	53285	6897	13782	36228	34093	16340	290	345	68494	-
2007-08	201854	12449	1112	45659	5070	13340	34772	30576	16227	384	254	42011	-
2008-09	149296	14781	1527	39126	4944	7946	14281	26512	9256	335	960	29573	55
2009-10	70337	9238	1370	30911	2002	3522	4136	11948	5550	280	1286	38	56
2010-11	36184	6943	1205	11101	1191	1714	2746	7297	3591	118	51	212	15
2011-12	24679	6758	1446	7951	928	1904	1953	2805	241	241	173	279	0
2012-13	28548	7397	1104	8389	1301	2449	2105	4832	655	134	12	170	0
2013-14	31650	6271	1051	10406	1496	2229	2257	6701	594	464	0	181	0
2014-15	33101	5405	1090	15226	1096	1945	2177	4600	1178	161	53	170	0
2015-16	37538	6620	1185	16240	1284	2372	2715	5029	1644	180		215	54
2016-17	85177	8647	1156	17761	5433	6498	5171	29005	6855	330	5	4244	72
2017-18	61762	7892	1166	17134	3665	5022	4222	14044	4905	301		3351	60
2018-19	61759	7691	1211	16268	3655	4837	4213	14641	4973	302		3968	0

TABLA 2.3. SERIE HISTÓRICA DE MATRÍCULA DE EDUCACIÓN SUPERIOR POR RAMAS DE LAS CIENCIAS.

Fecha de actualización: 30 de enero de 2019

CURSOS	TOTAL	C.TÉCNICAS	C. NAT Y MAT	C. MÉDICAS	C. AGROPEC.	C. ECONÓMICAS	C. SOC. Y HUM.	C. PEDAG.	C.FÍSICA	C. ARTE	F.PREP.	EN EL EXT.	E.DIST.
1956-57	15609	1668	1176	328	571	4546	3597	3723	0	0	0	0	0
1959-60	25295	3456	1563	3947	1117	6010	3898	5304	0	0	0	0	0
1960-61	19454	2253	1219	263	1034	5960	2970	5755	0	0	0	0	0
1961-62	17888	4849	638	3817	936	2846	1586	3216	0	0	0	0	0
1962-63	17257	3684	994	3393	991	3575	1733	2887	0	0	0	0	0
1963-64	20393	4254	1432	4610	1109	4443	1696	2849	0	0	0	0	0
1964-65	26271	6297	1802	5704	1405	4818	1552	4693	0	0	0	0	0
1965-66	26162	6536	1718	5169	1295	2796	1392	7256	0	0	0	0	0
1966-67	28243	6322	2071	5591	1628	2169	1596	8866	0	0	0	0	0
1967-68	29238	6874	2767	5991	2916	1518	1398	7774	0	0	0	0	0
1968-69	32327	7746	3181	7528	3918	1230	1637	7087	0	0	0	0	0
1969-70	34520	8103	3420	7977	5324	1338	2199	6159	0	0	0	0	0
1970-71	35137	8755	3889	8590	5228	1395	2228	5052	0	0	0	0	0
1971-72	36877	8549	3647	9104	5547	2147	2927	4956	0	0	0	0	0
1972-73	48735	11020	3968	8393	6253	2739	4747	11615	0	0	0	0	0
1973-74	55435	13237	4306	7776	6483	4757	7762	11114	0	0	0	0	0
1974-75	68051	16864	4809	7252	7437	6832	8899	15958	0	0	0	0	0
1975-76	83957	19783	5065	6835	9237	9286	10205	23546	0	0	0	0	0
1976-77	111012	23964	4866	6762	10106	10496	12171	37871	1244	234	1000	2298	0
1977-78	129502	26850	5815	8571	10860	12303	12327	44472	1973	404	2573	3354	0
1978-79	141466	28572	6418	11085	11160	13238	10735	49999	2795	487	2259	4718	0
1979-80	190535	31013	6464	13052	12036	13253	10216	57389	3827	627	1989	6003	34666
1980-81	178434	30493	6064	15559	12208	13119	9951	60942	4511	585	2128	6385	16489
1981-82	187440	31093	6357	17521	12511	13946	9911	70003	5471	587	2243	6969	10828
1982-83	202312	31881	6128	20219	12641	15354	9661	72843	6671	594	2033	7836	16451
1983-84	223930	33844	6219	22232	13233	18733	10308	82157	7555	615	1954	7577	19503
1984-85	244672	36320	6650	25070	13221	20936	9958	92535	8652	666	1747	7703	21214
1985-86	269450	38099	7012	27859	13267	24491	8143	107399	10023	696	1799	7462	23200
1986-87	290262	37960	7500	30367	12583	26384	8413	123423	10779	748	1138	7536	23431
1987-88	293722	37109	7346	32671	11679	23254	8193	131032	11455	723	1034	6670	22556
1988-89	283647	33910	6692	36521	9961	17477	7901	125013	13270	895	1112	5808	25087
1989-90	272759	34867	6399	37306	10264	15773	7958	115529	14052	909	709	5351	23642
1990-91	265660	37226	6522	38006	10377	13958	7404	111212	17017	1019	231	2896	19792
1991-92	241056	35005	5638	37672	9577	11772	7470	98378	18229	1002	224	1496	14593
1992-93	214359	33373	5797	38469	9126	8380	6824	77688	17928	992	10	311	15461
1993-94	176228	28820	5923	36660	8352	6826	6277	57493	14547	945	0	48	10337
1994-95	153481	22805	5510	33437	7034	5426	5736	48169	11859	839	0	0	12666
1995-96	134258	18793	5174	29999	5759	4893	5366	41487	10135	740	0	0	11912
1996-97	125730	15753	4931	27536	5194	5095	5569	38152	8650	707	0	0	14143
1997-98	120284	13888	4579	25311	4946	6000	5762	35352	7946	811	0	0	15689
1998-99	116272	13020	4087	24341	4680	7399	5781	35068	7464	758	456	0	13218
1999-00	118945	13474	4019	23457	4984	9505	6084	36359	8000	905	610	0	11548
2000-01	129125	14514	3828	24606	5125	11061	6385	38892	11269	1054	722	0	11669
2001-02	144972	16032	3955	25767	5256	12880	8612	48759	8909	989	419	0	13394
2002-03	193213	20134	3934	27702	4999	13872	17253	68782	11787	1281	349	0	23120

TABLA 2.3. SERIE HISTÓRICA DE MATRÍCULA DE EDUCACIÓN SUPERIOR POR RAMAS DE LAS CIENCIAS.

Fecha de actualización: 30 de enero de 2019

CURSOS	TOTAL	C. TÉCNICAS	C. NAT Y MAT	C. MÉDICAS	C. AGROPEC.	C. ECONÓMICAS	C. SOC. Y HUM.	C. PEDAG.	C. FÍSICA	C. ARTE	F. PREP.	EN EL EXT.	E. DIST.
2003-04	273588	25733	3975	42257	5906	21497	38461	92392	16922	1382	534	0	24529
2004-05	362145	30194	3970	76770	6488	25832	59743	106658	29989	1460	300	0	20741
2005-06	487539	33968	3838	117574	7487	33893	89810	113244	45668	1417	577	0	40063
2006-07	658134	37849	3812	159526	12807	42612	119598	128062	58677	1487	374	0	93330
2007-08	743979	42593	3922	187690	15843	57474	142523	125095	67578	1511	254	0	99496
2008-09	710978	45931	4073	188534	17185	51430	136949	113473	61624	1486	960	0	89333
2009-10	606863	42629	4437	189069	14226	36501	104807	94649	52148	1227	1286	0	65884
2010-11	473309	39861	4548	148483	11534	29499	77879	67935	39099	1370	64	0	53037
2011-12	351116	36100	4500	118914	9324	23389	50807	43700	23792	1368	74	0	39148
2012-13	261468	34820	4511	93135	7164	18053	35143	30383	12949	1400	12	0	23898
2013-14	207237	32723	4442	76933	6495	13969	24720	22338	11044	1446	14	0	13113
2014-15	173298	30204	4399	69760	5480	11499	16901	19656	7018	1467	70	0	6844
2015-16	165926	29557	4428	69734	5149	11030	14174	19841	6031	1456			4526
2016-17	218643	30870	4419	76329	9756	15522	16148	45442	11318	1431	5	0	7403
2017-18	224944	30346	4365	81837	10212	16187	15938	43664	13769	1383			7243
2018-19	240813	30496	4350	87215	11657	17319	17282	47073	16274	1379			7768

NOTA: No se incluyen las Instituciones Docentes de Nivel Superior de las FAR ni el Instituto Superior del MININT.

TABLA 2.3.1. SERIE HISTÓRICA DE MATRÍCULA POR ORGANISMOS Y RAMAS DE LAS CIENCIAS
en años seleccionados. Incluye todos los tipos de cursos.

Fecha de actualización: 30 de enero de 2019

Cursos	TOTAL	MES							
		TSU (Ciclo Corto)	Educación Superior						
			TECNICAS	NAT.Y MAT.	AGROPEC.	ECONOMICAS	HUMANIST.	PEDAGOGÍA	C.FISICA
95-96	55024		17572	5174	6567	6279	15673	989	2770
00-01	56638		13624	3704	5654	13084	18451	0	2121
01-02	61413		15026	3815	5911	15935	18400	0	2326
02-03	83418		17101	3793	5666	19723	33898	0	3237
03-04	119177		20748	3804	6469	32059	52403	0	3694
04-05	143264		23260	3762	6989	34627	71619	0	3007
05-06	203556		25203	3592	7867	50897	112720	0	3277
06-07	299461		27022	3509	13276	80577	175077	0	0
07-08	349866		30586	3537	16335	93162	206246	0	0
08-09	333825		34632	3670	17365	82003	196155	0	0
09-10	257980		31657	4018	14394	57836	150075	0	0
10-11	206032		30187	4105	11661	47056	113023	0	0
11-12	155880		28905	4500	9378	36121	76976	0	0
12-13	120996		29328	4511	7187	25618	51220	2383	749
13-14	97434		32723	4442	6509	17807	33780	1455	718
14-15	84274		30204	4399	5481	13059	22078	6285	2768
15-16	90691		29557	4428	5149	11997	17520	17495	4545
16-17	140622		30870	4419	9799	17811	20963	45442	11318
17-18	141420		30346	4365	10250	18477	20549	43664	13769
18-19	151914	532	30367	4350	11740	19931	22050	46670	16274

Cursos	TOTAL	MINSAP		MINED			INDER	MINCULT	MEP	CITMA	MIC	MINREX	PCC
		TSU (Ciclo Corto)	Educación Superior										
			Ciencias Médicas	Ciencias Pedag.	Ciencias Económ.	Cultura Física	Cultura Física	Artes	Ciencias Técnicas	Ciencias Nat. Y Mat.	Ciencias Técnicas	Ciencias Sociales	Ciencias Sociales
95-96	41102		29999	40498	219	385	6980	740	325	88	0	0	0
00-01	39724		24606	38892	485	347	8801	1054	361	124	0	0	0
01-02	49751		25767	48759	551	441	6142	989	351	140	0	0	0
02-03	69903		27702	68782	584	537	8013	1281	399	141	2007	0	0
03-04	92392		42257	92392	0	0	13228	1382	441	171	4006	0	0
04-05	106658		76770	106658	0	0	26982	1460	473	208	6030	0	0
05-06	113244		117574	113244	0	0	42391	1417	532	246	8002	0	0
06-07	128091		159526	128091	0	0	58677	1487	574	303	10015	0	0
07-08	125095		187690	125095	0	0	67578	1511	640	385	11214	0	0
08-09	113473		188534	113473	0	0	61624	1486	604	405	10818	38	171
09-10	94649		189069	94649	0	0	52148	1227	675	423	10441	67	184
10-11	67935		148483	67935	0	0	39099	1370	714	445	8970	100	161
11-12	43700		118914	43700	0	0	23792	1368	0	0	7195	132	135
12-13	28000		93135	28000	0	0	12200	1400	0	0	5492	159	86
13-14	20883		76933	20883	0	0	10326	1446	0	0	0	162	53
14-15	13371		69760	13371	0	0	4250	1467	0	0	0	163	13
15-16	2346		69734	2346			1486	1456				159	54
16-17	78021		76329	0	0	0		1431				160	101
17-18	83524		81837	0	0	0	0	1383				168	136
18-19	88899	2839	84376					1379				169	136

TABLA 2.3.2. SERIE HISTÓRICA DE MATRÍCULA POR ORGANISMOS Y TIPOS DE CURSO
en años seleccionados

Fecha de actualización: 30 de enero de 2019

Cursos	MES						MINED		
	Total	TSU (Ciclo Corto)	Diurno	CPE	C.Est.	E.Dist.	Total	Diurno	CPE
1995-96	55024		32937	10175	0	11912	41102	26777	14325
2000-2001	56638		30243	14726	0	11669	39724	23613	16111
2001-2002	61413		32750	15269	0	13394	49751	26445	23306
2002-2003	83418		35013	14785	10500	23120	69903	33564	36339
2003-2004	119177		37801	15833	41014	24529	92392	42875	49517
2004-2005	143264		39689	15581	67253	20741	106658	48985	57673
2005-2006	203556		40677	16851	105965	40063	113244	51156	62088
2006-2007	299461		40183	16826	149122	93330	128091	56535	71556
2007-2008	349866		41290	18962	190118	99496	125095	54383	70712
2008-2009	333825		42295	20519	181678	89333	113473	46414	67059
2009-2010	257980		44442	20257	127397	65884	94649	40649	54000
2010-2011	206032		44190	19466	89339	53037	67935	28404	39531
2011-2012	155880		44304	16785	55643	39148	43700	18119	25581
2012-2013	120996		45915	18688	32495	23898	28000	13906	14094
2013-2014	97434		49230	18458	16633	13113	28000	13906	14094
2014-2015	84274		50455	20384	6591	6844	13371	8814	4557
2015-2016	90691		59659	25782	724	4526	2346	1543	803
2016-2017	140622		62489	70655	75	7403	0	0	0
2017-2018	141420		61298	72878	1	7243			
2018-2019	151914	532	60757	82856	1	7768	0	0	0

Cursos	MINSAP				INDER		
	Total	TSU	Diurno	CPE	Total	Diurno	CPE
1995-96	29999		25476	4523	6980	2910	4070
2000-2001	24606		20404	4202	8801	3146	5655
2001-2002	25767		21085	4682	6142	2623	3519
2002-2003	27702		22241	5461	8013	3457	4556
2003-2004	42257		34086	8171	13228	4223	9005
2004-2005	76770		27816	48954	26982	4925	22057
2005-2006	117574		28763	88811	42391	7679	34712
2006-2007	159526		29527	129999	58677	11018	47659
2007-2008	187690		29861	157829	67578	11690	55888
2008-2009	188534		30154	158380	61624	12443	49181
2009-2010	189069		152995	36074	52148	13142	39006
2010-2011	148483		130301	18182	39099	12566	26533
2011-2012	118914		109395	9519	23792	9385	14407
2012-2013	93135		88354	4781	12200	6357	5843
2013-2014	76933		75359	1574	10326	4944	5382
2014-2015	69760		68930	830	4250	2740	1510
2015-2016	69734		69409	325	1486	1198	288
2016-2017	76329		74614	1715	0	0	0
2017-2018	81837		78003	3834			
2018-2019	87215	2839	78232	6144	0	0	0

Nota: MES del 2000/01 al 2005-06 incluyendo facultades de Cultura Física.

Nota: MES a partir del 2011 incluyendo facultades de Cultura Física y Pedagógicas.

TABLA 2.3.3. SERIE HISTÓRICA DE ENSEÑANZA A DISTANCIA POR RAMAS DE LAS CIENCIAS
en años seleccionados

Fecha de actualización: 30 de enero de 2019

MATRÍCULA		MES				
Cursos	TOTAL	TECNICAS	NAT.Y MAT.	AGROPEC.	ECONOMICAS	HUMANIST.
1995-96	11912				1605	10307
2000-01	11669				2508	9161
2001-02	13394				3606	9788
2002-03	23120			40	6435	16645
2003-04	24529	25			10562	13942
2004-05	20741	70			8795	11876
2005-06	40063	149			17004	22910
2006-07	93330	86		145	37965	55134
2007-08	99496	148		191	35688	63469
2008-09	89333	123	2	180	30573	58455
2009-10	65884	144	4	168	21335	44233
2010-11	53037	10	2	127	17557	35341
2011-12	39148			54	12732	26362
2012-13	23898			23	7565	16310
2013-14	13113			14	3838	9261
2014-15	6844			1	1560	5283
2015-16	4526				967	3559
2016-17	7403			43	2289	5071
2017-18	7243			38	2290	4915
2018-19	7768			83	2612	5073

GRADUADOS		MES				
Cursos	TOTAL	TECNICAS	NAT.Y MAT.	AGROPEC.	ECONOMICAS	HUMANIST.
1995-96	239				13	226
2000-01	207				3	204
2001-02	185				5	180
2002-03	202				2	200
2003-04	375				14	361
2004-05	362				55	307
2005-06	562				207	355
2006-07	816				113	703
2007-08	1843			6	637	1200
2008-09	711	15		8	278	410
2009-10	2750	93		22	832	1803
2010-11	6221			8	2237	3976
2011-12	9825	0	0	6	3869	5950
2012-13	7504			7	2702	4795
2013-14	4778				1852	2926
2014-15	1754			1	508	1245
2015-16	839	0		0	214	625
2016-17	440	0		0	107	333
2017-18	360				69	291

TABLA 2.4. SERIE HISTÓRICA DE GRADUADOS DE LA EDUCACIÓN SUPERIOR
incluye todos los tipos de cursos.

Fecha de actualización: 30 de enero de 2019

CURSOS	TOTAL	C. TÉCNICAS	C. NAT Y MAT	C. MÉDICAS	C. AGROPEC.	C. ECONÓMICAS	C. SOC. Y HUM.	C. PEDAG.	C. FÍSICA	C. ARTE	Ñ. LOPEZ	EN EL EXTRANJ.	(ENS. DIST.)
TOTAL	1480777	178382	34678	369616	60383	96004	118940	444101	108598	5683	4374	17550	42468
Subtotal	53392	8337	4291	13679	5182	3831	5147	11404	0	0	0	1521	0
1959-60	1331	99	29	245	37	74	94	753	-	-	-	-	-
1960-61	2430	39	231	676	91	271	316	806	-	-	-	-	-
1961-62	1693	178	86	198	99	364	303	465	-	-	-	-	-
1962-63	1372	153	36	454	65	205	210	249	-	-	-	-	-
1963-64	1369	173	60	382	64	274	358	58	-	-	-	-	-
1964-65	997	202	48	391	64	92	22	44	-	-	-	134	-
1965-66	1830	367	105	511	150	156	111	430	-	-	-	-	-
1966-67	2834	487	59	572	169	202	157	1188	-	-	-	-	-
1967-68	2758	504	155	550	191	356	178	824	-	-	-	-	-
1968-69	2769	420	217	1087	255	288	152	350	-	-	-	-	-
1969-70	4580	850	326	768	250	257	236	1145	-	-	-	748	-
1970-71	3624	597	400	605	392	138	227	1265	-	-	-	-	-
1971-72	4253	676	392	1186	463	51	339	1146	-	-	-	-	-
1972-73	4470	898	476	1211	644	87	350	804	-	-	-	-	-
1973-74	4443	607	414	1569	696	108	485	564	-	-	-	-	-
1974-75	6514	1061	625	1655	796	538	843	588	-	-	-	408	-
1975-76	6125	1026	632	1619	756	370	766	725	-	-	-	231	-
Subtotal	1427385	170045	30387	355937	55201	92173	113793	432697	108598	5683	4374	16029	42468
1976-77	9556	1497	407	1346	811	564	1998	2464	169	-	17	283	-
1977-78	11794	1711	499	829	1117	933	2263	3950	159	-	68	265	-
1978-79	15921	2310	631	876	1071	1674	2186	6500	95	-	132	446	-
1979-80	21670	3096	831	992	1482	2590	1175	10244	205	-	268	787	-
1980-81	26843	4270	815	1485	1533	2003	1616	13641	431	130	137	782	-
1981-82	21287	4279	879	1138	1819	1807	1522	7994	606	126	250	867	-
1982-83	18610	3331	631	2592	1428	806	1118	6210	708	90	360	1336	-
1983-84	20823	3679	618	2557	1728	1649	1416	6535	891	85	368	1212	85
1984-85	27945	4500	782	3259	1991	2345	1306	10708	1116	86	360	1395	97
1985-86	25450	5055	862	3758	2102	2454	1349	6783	1144	72	372	1410	89
1986-87	29629	5028	904	3462	1925	2590	1059	11137	1375	126	329	1616	78
1987-88	31681	5089	958	4328	2051	2490	1254	12078	1665	69	388	1175	136
1988-89	35477	5021	921	4960	1851	3095	1277	14195	2145	122	456	1267	167
1989-90	37006	5099	1000	6051	1791	2928	1393	16385	400	97	453	1311	98
1990-91	40845	4834	919	6483	1538	1982	1445	20804	1415	95	72	1175	83
1991-92	38295	4907	825	5235	1450	3229	1372	18817	1660	96	70	496	138
1992-93	34876	4817	844	6789	1335	1572	1324	15809	1973	78	-	206	129
1993-94	31210	5745	856	6604	1826	1646	1198	10636	2411	93	-	-	195
1994-95	31988	5480	804	7029	1738	1467	1292	10975	2840	139	-	-	224
1995-96	27741	5204	951	6213	1395	1127	841	8891	2782	98	-	-	239

TABLA 2.4. SERIE HISTÓRICA DE GRADUADOS DE LA EDUCACIÓN SUPERIOR
incluye todos los tipos de cursos.

Fecha de actualización: 30 de enero de 2019

CURSOS	TOTAL	C. TÉCNICAS	C. NAT Y MAT	C. MÉDICAS	C. AGROPEC.	C. ECONÓMICAS	C. SOC. Y HUM.	C. PEDAG.	C. FÍSICA	C. ARTE	Ñ. LOPEZ	EN EL EXTRANJ.	(ENS. DIST.)
1996-97	23703	3928	958	6313	1211	758	957	7456	1803	96	-	-	223
1997-98	19413	2829	1022	4952	939	716	1003	6020	1603	80	-	-	249
1998-99	16967	2067	771	4597	854	620	874	6057	786	110	-	-	231
1999-00	16769	1890	756	4846	638	712	965	5742	847	100	-	-	273
2000-01	17136	2102	577	4708	723	938	973	5695	1093	120	-	-	207
2001-02	18093	1977	631	4941	775	1263	1074	5963	1182	102	-	-	185
2002-03	18412	2030	567	5116	824	1800	765	5769	1191	148	-	-	202
2003-04	20015	2363	601	3632	899	2237	1180	7315	1166	196	51	-	375
2004-05	23921	2573	553	5807	799	2227	1157	8316	1890	207	30	-	362
2005-06	32370	3016	561	8540	808	2362	1490	12972	1941	102	16	-	562
2006-07	44755	4154	583	8396	747	2295	2191	23016	2309	231	17	-	816
2007-08	71475	4770	559	24441	723	2419	4228	23485	8786	203	18	-	1843
2008-09	74845	5368	607	22841	1053	4208	7737	17340	14777	189	14	-	711
2009-10	84779	5686	537	26596	1131	4580	10852	18049	14357	219	22	-	2750
2010-11	85757	5407	572	25591	1341	4677	11422	18395	11905	206	20	-	6221
2011-12	89560	5922	621	28745	2703	6290	11525	15219	8441	229	40	-	9825
2012-13	70341	5360	621	24889	1925	4770	10148	12601	2132	358	33	-	7504
2013-14	54373	5401	709	22670	1624	3433	6769	5449	3323	217	0	-	4778
2014-15	36261	4940	693	16082	1146	2162	4046	2866	2358	201	13	-	1754
2015-16	23971	4669	663	9015	683	1666	2518	2226	1459	233	0	0	839
2016-17	23478	4465	625	9135	788	1563	1851	3869	475	267			440
2017-18	22344	4176	663	8098	885	1526	1664	4121	584	267	0	-	360

**TABLA 2.4.1. SERIE HISTÓRICA DE GRADUADOS POR CARRERAS Y TIPOS DE CURSO
DE 1959 AL 2017-18.**

Fecha de actualización: 30 de enero de 2019

CARRERAS	TOTAL	DIURNO	CPE	CE	ED
TOTAL	1480777	796611	564123	77575	42468
Arquitectura y Urbanismo	10704	9581	1123	0	0
Ingeniería Civil	16275	12449	3776	50	0
Ingeniería Hidráulica	4910	3981	929	0	0
Ingeniería en Telecomunicaciones y Electrónica	11578	8233	3345	0	0
Ingeniería Eléctrica	14466	11030	3436	0	0
Ingeniería Automática	6919	5606	1313	0	0
Ingeniería Biomédica	577	577	0	0	0
Ingeniería Informática	10916	8328	1653	923	12
Ingeniería Industrial	26416	16729	7460	2131	96
Ingeniería Química	15007	11288	3719	0	0
Ingeniería Mecánica	35263	25028	10235	0	0
Ingeniería Metalúrgica y Materiales	1913	1396	517	0	0
Ingeniería en Minas	1075	963	112	0	0
Ingeniería Geológica	3045	2553	492	0	0
Ingeniería Geofísica	69	69	0	0	0
Ingeniería Física	32	32	0	0	0
Ingeniería en Ciencias Informáticas	14954	14850	104	0	0
Diseño Industrial	1756	1756	0	0	0
Diseño de Comunicación Visual	350	350	0	0	0
Matemática	1857	1717	140	0	0
Ciencias de la Computación	4775	4273	485	17	0
Física	1648	1594	54	0	0
Química	4243	3623	620	0	0
Geografía	1584	1266	318	0	0
Biología	4168	4060	108	0	0
Microbiología	1381	1381	0	0	0
Bioquímica y Biología Molecular	3193	2749	444	0	0
Ciencias Farmacéuticas	5761	5269	492	0	0
Ciencias Alimentarias	1936	1687	249	0	0
Radioquímica	72	72	0	0	0
Física Nuclear	687	687	0	0	0
Ingeniería en Tecnologías Nucleares y Energéticos	90	90	0	0	0
Meteorología	138	109	29	0	0
Medicina Veterinaria y Zootecnia	16461	11803	4658	0	0
Ingeniería Forestal	3040	2481	149	382	28

**TABLA 2.4.1. SERIE HISTÓRICA DE GRADUADOS POR CARRERAS Y TIPOS DE CURSO
DE 1959 AL 2017-18.**

Fecha de actualización: 30 de enero de 2019

CARRERAS	TOTAL	DIURNO	CPE	CE	ED
Agronomía	37116	20898	14539	1679	0
Ingeniería Agrícola	419	398	21	0	0
Ingeniería en procesos Agroindustriales	1975	0	22	1953	0
Ingeniería en Mecanización Agropecuaria	4566	3894	663	9	0
Ingeniería Agropecuaria	1792	0	10	1752	30
Contabilidad y Finanzas	65048	17859	18271	16924	11994
Economía	39645	21138	17648	0	859
Turismo	4647	2289	826	520	1012
Ciencias de la Información	204	174	27	2	1
Comunicación Social	18023	2958	2340	12655	70
Periodismo	1367	1367	0	0	0
Psicología	20258	6459	841	12706	252
Ciencias Sociales	793	111	665	0	17
Derecho	51284	18651	5523	12405	14705
Estudios Socioculturales	25791	2638	1383	9826	11944
Letras	4270	3396	874	0	0
Historia del Arte	2842	2027	815	0	0
Filosofía Marxista-Leninista	2453	1637	816	0	0
Historia	4604	2414	1240	177	773
Sociología	4581	1691	525	2361	4
Lengua Inglesa (con segunda Lengua Extranjera)	3833	3592	241	0	0
Lengua Alemana (con segunda Lengua Extranjera)	610	610	0	0	0
Lengua Francesa (con segunda Lengua Extranjera)	951	848	103	0	0
Lengua Rusa (con segunda Lengua Extranjera)	862	591	271	0	0
Lengua Española para No Hispanohablantes	915	915	0	0	0
Preservación y Gestión del patrimonio Histórico Cultural	102	0	102	0	0
Bibliotecología y Ciencias de la Información	4276	1507	995	1103	671
Lengua de Señas	23	0	23	0	0
Graduados en el Extranjero	17576	17576	0	0	0
Ciencias Pedagógicas	444101	179794	264307	0	0
Ciencias Médicas	369616	268294	101322	0	0
Ciencias de la Cultura Física y el Deporte	108598	27949	80649	0	0
Ciencias del Arte	5683	2582	3101	0	0
Relaciones Internacionales	280	280	0	0	0
ESPÑL (Ciencias Sociales y Humanísticas)	4414	4414	0	0	0

**TABLA 2.4.1. SERIE HISTÓRICA DE GRADUADOS POR CARRERAS Y TIPOS DE CURSO
DE 1959 AL 2017-18.**

Fecha de actualización: 30 de enero de 2019

CARRERAS	TOTAL	DIURNO	CPE	CE	ED
----------	-------	--------	-----	----	----

Nota: En revisión datos de Ingeniería Geofísica

TABLA 2.4.2. SERIE HISTÓRICA DE GRADUADOS POR ORGANISMOS Y RAMAS DE LAS CIENCIAS

incluye todos los tipos de cursos y años seleccionados

Fecha de actualización: 30 de enero de 2019

Cursos	TOTAL	MES						
		TECNICAS	NAT.Y MAT.	AGROPEC.	ECONOMICAS	HUMANIST.	PEDAGOGÍA	C.FÍSICA
95-96	10740	4907	923	1625	1099	1067	237	882
00-01	5641	1983	561	770	896	1177	0	254
01-02	6097	1904	608	801	1218	1254	0	312
02-03	6353	1899	540	905	1752	965	0	292
03-04	7860	2180	579	1016	2251	1541	0	293
04-05	7890	2397	540	917	2282	1464	0	290
05-06	8695	2792	541	948	2569	1845	0	0
06-07	9336	2662	549	823	2408	2894	0	0
07-08	12740	3018	509	729	3056	5428	0	0
08-09	17950	3687	569	1061	4486	8147	0	0
09-10	23538	3846	472	1153	5412	12655	0	0
10-11	27784	3747	507	1349	6914	15267	0	0
11-12	34940	3976	621	2709	10159	17468	7	0
12-13	34738	31253	1545	46	171	871	12	840
13-14	23561	5370	709	1624	5285	9655	433	485
14-15	16653	4940	693	1147	2670	5132	1148	923
15-16	14194	4669	663	683	1880	3112	2064	1123
16-17	14050	4465	625	788	1670	2158	3869	475
17-18	13953	4176	663	885	1595	1929	4121	584

Cursos	TOTAL	MINED			MINSAP	INDER	MINCULT	MEP	CITMA	MIC	PCC	MINREX
		Ciencias Pedagógicas	Ciencias Económicas	Cultura Física								
95-96	8833	8654	41	138	6213	1762	98	67	28	0	0	0
00-01	5771	5695	45	31	4708	808	120	72	16	0	0	0
01-02	6065	5963	50	52	4941	818	102	47	23	0	0	0
02-03	5821	5769	52	0	5116	899	148	50	27	0	0	0
03-04	7315	7315	0	0	3632	873	196	66	22	0	51	0
04-05	8316	8316	0	0	5807	1600	207	58	13	0	30	0
05-06	12972	12972	0	0	8540	1941	102	84	20	0	16	0
06-07	23016	23016	0	0	8396	2309	231	82	34	1334	17	0
07-08	23485	23485	0	0	24441	8786	203	92	50	1660	18	0
08-09	17340	17340	0	0	22841	14777	189	79	38	1617	14	0
09-10	18049	18049	0	0	26596	14357	219	90	65	1843	22	0
10-11	18395	18395	0	0	25591	12036	206	129	66	1570	20	0
11-12	15219	15219	0	0	28745	8441	229	0	0	1944	40	0
12-13	118	118	0	0	11761	24889	2014	0	0	0	0	33
13-14	5016	5016	0	0	22670	2838	217	0	0	0	40	31
14-15	1718	1718	0	0	16082	1435	201	0	0	0	13	159
15-16	162	162	0	0	9015	336	233	0	0	0	0	31
16-17	0	0	0	0	9135	0	267	0	0	0	0	26
17-18	0	0	0	0	8098	0	267	0	0	0	0	26

TABLA 2.4.3. SERIE HISTÓRICA DE GRADUADOS EXTRANJEROS EN LA EDUCACIÓN SUPERIOR POR PAÍSES

Fecha de actualización: 30 de enero de 2019

No.	REGIONES Y PAÍSES	2017-18
164	TOTAL	57800
48	ÁFRICA SUBSAHARIANA	16438
1	Angola	2611
2	Benin	249
3	Botswana	36
4	Burundi	58
5	Burkina Faso	49
6	Cabo Verde	369
7	Camerún	10
8	Congo	1812
9	Congo Braza	2
10	Costa Marfil	4
11	Comores	14
12	Djiboutí	107
13	Eritrea	23
14	Etiopía	1667
15	Gabón	27
16	Gambia	38
17	Guinea Bissau	495
18	Guinea Ecuatorial	417
19	Guinea	778
20	Ghana	612
21	Kenya	69
22	Lesotho	84
23	Liberia	9
24	Madagascar	201
25	Mali	359
26	Maliawi	17
27	Mauricio	3
28	Mauritina	3
29	Mozambique	569
30	Nambia	257
31	Niger	54
32	Nigeria	198
33	Rwanda	17
34	Senegal	12
35	Seychelles	69
36	Sierra Leona	56
37	Somalia	1
38	Sudán	71
39	Sudáfrica	832
40	Santo Tomé y Príncipe	433

TABLA 2.4.3. SERIE HISTÓRICA DE GRADUADOS EXTRANJEROS EN LA EDUCACIÓN SUPERIOR POR PAÍSES

Fecha de actualización: 30 de enero de 2019

No.	REGIONES Y PAÍSES	2017-18
164	TOTAL	57800
41	Tanzania	279
42	Togo	17
43	Uganda	151
44	Zambia	188
45	Rep. Centrafricana	7
46	Rep. Dem. Congo	37
47	Zimbabwe	3049
48	Swazilandia	18
23	CARIBE	7016
1	Antigua	263
2	Anguila	2
3	Barbados	94
4	Bahamas	110
5	Bermuda	1
6	Belice	346
7	Curazao	4
8	Dominica	388
9	Guadalupe	29
10	Granada	289
11	Guyana	1167
12	Guyana Francesa	12
13	Haití	1549
14	Jamaica	784
15	Montserrat	1
16	Martinica	4
17	Puerto Rico	27
18	Rep. Dominica	742
19	Santa Lucía	611
20	San Vicente	298
21	Saint Kitts y Nevis	105
22	Suriname	115
23	Trinidad y Tobago	75
17	AMÉRICA LATINA	27381
1	Argentina	1195
2	Bolivia	4612
3	Brasil	1438
4	Chile	1093
5	Colombia	1322
6	Costa Rica	429
7	Ecuador	2484
8	El Salvador	1420
9	Guatemala	1335

TABLA 2.4.3. SERIE HISTÓRICA DE GRADUADOS EXTRANJEROS EN LA EDUCACIÓN SUPERIOR POR PAÍSES

Fecha de actualización: 30 de enero de 2019

No.	REGIONES Y PAÍSES	2017-18
164	TOTAL	57800
10	Honduras	1640
11	México	1488
12	Nicaragua	2170
13	Panamá	1161
14	Paraguay	1399
15	Peru	1964
16	Uruguay	675
17	Venezuela	1556
2	AMÉRICA DEL NORTE	209
1	Canada	28
2	Estados Unidos	181
19	AF. NORTE Y MEDIO ORIENTE	2337
1	Argelia	14
2	Egipto	1
3	Arabia Saudita	5
4	Bahrein	2
5	Chad	4
6	Iran	10
7	iraq	6
8	Israel	9
9	Jordania	25
10	Líbano	106
11	Libia	1
12	Marruecos	8
13	Mauritania	8
14	Omán	15
15	Palestina	421
16	R.A.S.D	1148
17	Siria	239
18	Tunez	5
19	Yemen	310
28	EUROPA	219
1	Albania	4
2	Alemania	2
3	Armenia	1
4	Bulgaria	18
5	Bélgica	3
6	Checoslovaquia	3
7	Chipre	27
8	Eslovaquia	2
9	España	55
10	Estonia	3

TABLA 2.4.3. SERIE HISTÓRICA DE GRADUADOS EXTRANJEROS EN LA EDUCACIÓN SUPERIOR POR PAÍSES

Fecha de actualización: 30 de enero de 2019

No.	REGIONES Y PAÍSES	2017-18
164	TOTAL	57800
11	Francia	1
12	Finlandia	1
13	Grecia	4
14	Gran Bretaña	3
15	Holanda	4
16	Hungría	2
17	Italia	2
18	Moldavia	3
19	Noruega	2
20	Portugal	7
21	Polonia	3
22	Rumanía	1
23	Rusia	52
24	Suecia	7
25	Suiza	1
26	Servia y Montenegro	1
27	Turquía	5
28	Ucrania	2
27	ASIA Y OCEANÍA	4200
1	Afganistán	25
2	Buthan	26
3	Bangladesh	5
4	Rdcorea	109
5	China	1289
6	Camboya	86
7	Filipinas	6
8	India	18
9	Indonesia	3
10	Islas Salomón	76
11	Kiribati	31
12	Laos	108
13	Maldivas	9
14	Malasia	26
15	Mongolia	81
16	Nepal	115
17	Nauru	4
18	Sri Lanka	108
19	Timor LEste	240
20	Thailandia	7
21	Tonga	4
22	Tuvalu	18
23	Pakistan	902

TABLA 2.4.3. SERIE HISTÓRICA DE GRADUADOS EXTRANJEROS EN LA EDUCACIÓN SUPERIOR POR PAÍSES

Fecha de actualización: 30 de enero de 2019

No.	REGIONES Y PAÍSES	2017-18
164	TOTAL	57800
24	Vanuatu	25
25	Viet Nam	868
26	Fiji	7
27	Palau	4

TABLA 2.4.4. SERIE HISTÓRICA DE GRADUADOS EXTRANJEROS POR ÁREAS SELECCIONADOS.

Fecha de actualización: 30 de enero de 2019

		ÁREAS GEOGRÁFICAS							
		TOTAL	AFRICA SUBSAH.	AMERICA LAT.	CARIBE	AFRICA N. Y MEDIO O.	ASIA Y OCEANÍA	EUROPA	AMERICA DEL NORTE
Países		164	48	17	23	19	27	28	2
CURSOS	1961 al 2007-08	29039	13125	9517	3352	1754	1095	160	36
	2008-09	2489	455	1495	427	45	48	2	17
	2009-10	1983	188	1310	340	44	59	28	14
	2010-11	2160	283	1400	362	35	58	3	19
	2011-12	6133	279	5154	559	42	79	4	16
	2012-13	5421	244	4020	650	52	442	1	12
	2013-14	4274	435	2165	422	130	1096	5	21
	2014-15	3181	424	1259	396	78	994	4	26
	2015-16	1324	349	487	213	62	197	5	11
	2016-17	1101	432	319	177	57	88	1	27
	2017-18	695	224	255	118	38	44	6	10
S.H	Desde 1961 hasta 2017-18	57800	16438	27381	7016	2337	4200	219	209
	%	100,0	28,4	47,4	12,1	4,0	7,3	0,4	0,4

TABLA 2.5. SERIE HISTÓRICA DEL PERSONAL DOCENTE

Fecha de actualización: 30 de enero de 2019

CURSOS	TIEMPO COMPLETO				TOTAL
	TITULAR	AUXILIAR	ASISTENTE	INSTRUCTOR	
1958-59	-	-	-	-	203
1959-60	-	-	-	-	1046
1960-61	-	-	-	-	1845
1961-62	-	-	-	-	992
1962-63	-	-	-	-	1482
1963-64	-	-	-	-	1987
1964-65	-	-	-	-	2620
1965-66	-	-	-	-	3032
1966-67	-	-	-	-	4220
1967-68	-	-	-	-	4499
1968-69	-	-	-	-	4641
1969-70	-	-	-	-	4545
1970-71	-	-	-	-	4415
1971-72	-	-	-	-	4484
1972-73	-	-	-	-	4697
1973-74	-	-	-	-	4910
1974-75	-	-	-	-	5725
1975-76	-	-	-	-	6201
1976-77	272	455	639	3687	5053
1977-78	670	1149	1632	3281	6732
1978-79	693	1112	1673	4125	7603
1979-80	684	1091	1625	4746	8146
1980-81	657	1059	1550	5429	8695
1981-82	628	995	1564	6722	9909
1982-83	568	965	1835	7065	10433
1983-84	769	1102	2326	8421	12618
1984-85	859	1134	2869	9756	14618
1985-86	1128	1474	3851	9407	15860
1986-87	1105	1546	4102	10267	17020
1987-88	1148	1627	5155	11411	19341
1988-89	1209	2005	6003	10825	20042
1990-91	1223	2565	6471	11025	21284
1991-92	1239	2675	6204	10923	21041
1992-93	1303	2891	6743	13163	24100
1993-94	1265	2839	6533	12702	23339
1994-95	1236	2761	6128	11554	21679
1995-96	1171	2666	6671	11158	21666
1996-97	1177	2606	7035	10376	21194
1997-98	1298	2773	7255	9666	20992
1998-99	1379	2792	7456	9946	21573
1999-00	1464	2789	7611	9454	21318
2000-01	1504	2870	7960	8419	20753

TABLA 2.5. SERIE HISTÓRICA DEL PERSONAL DOCENTE

Fecha de actualización: 30 de enero de 2019

CURSOS	TIEMPO COMPLETO				TOTAL
	TITULAR	AUXILIAR	ASISTENTE	INSTRUCTOR	
2001-02	1576	3173	8829	8468	22046
2002-03	1614	3535	9400	9108	23657
2003-04	1496	3404	9896	9927	24723
2004-05	1606	3799	10686	11895	27986
2005-06	1645	4263	11037	15081	32126
2006-07	1911	5016	12117	22381	41425
2007-08	2353	6056	12979	30847	52235
2008-09	2468	7124	13790	38906	62288
2009-10	2515	7338	14832	37824	62509
2010-11	2782	8010	16770	37927	65489
2011-12	2993	7270	16639	26989	53891
2012-13	3032	8207	18377	17739	47355
2013-14	3095	8533	18201	14393	44222
2014-15	3072	9400	20897	12121	45490
2015-16	3032	9595	19598	11266	43491
2016-17	3660	12357	23430	14180	53627
2017-18	3722	12413	23138	14040	53313
2018-19	3743	12465	23161	14018	53387

TABLA 2.5.1. SERIE HISTÓRICA DEL PERSONAL DOCENTE POR CATEGORÍA DOCENTE Y ORGANISMO EN AÑOS SELECCIONADOS.

Fecha de actualización: 30 de enero de 2019

		MES				
Cursos	TOTAL	TIEMPO COMPLETO				TIEMPO PARCIAL
		TITULAR	AUXILIAR	ASISTENTE	INSTRUCTOR	
1995-06	7385	704	1338	3036	2157	150
2000-01	6954	791	1396	3042	1361	364
2001-02	7196	848	1465	2973	1378	532
2002-03	8145	875	1579	2937	1580	1174
2003-04	15070	892	1538	3125	2062	7453
2004-05	20553	908	1567	3073	2426	12579
2005-06	31303	889	1613	3017	3609	22175
2006-07	36640	1069	1803	2729	3167	27872
2007-08	43585	1402	2088	2869	3423	33803
2008-09	44235	1576	2124	3068	3960	33507
2009-10	38324	1613	2088	3287	3572	27764
2010-11	26944	1748	2137	3601	3480	15978
2011-12	21427	1884	2518	4275	3606	9144
2012-13	18200	1970	2613	4424	3081	6112
2013-14	18574	1894	2901	5515	3136	5128
2014-15	19710	2094	3756	6947	3041	3872
2015-16	23081	2460	5524	8407	3249	3441
2016-17	25221	2861	6141	8091	3294	4834
2017-18	24856	2866	6142	7347	3230	5271
2018-19	23884	2913	5868	6488	3361	5254

		MINED				
Cursos	TOTAL	TIEMPO COMPLETO				TIEMPO PARCIAL
		TITULAR	AUXILIAR	ASISTENTE	INSTRUCTOR	
1995-06	5794	96	447	1659	3567	25
2000-01	6218	125	496	2015	2357	1225
2001-02	6692	144	535	2204	2423	1386
2002-03	22533	147	653	2374	2718	16641
2003-04	45699	141	677	2338	2960	39583
2004-05	54914	150	689	2520	3027	48528
2005-06	63855	171	826	2813	2804	57241
2006-07	63850	202	961	3062	2761	56864
2007-08	56761	221	1100	3272	2491	49677
2008-09	56839	241	1266	3674	2681	48977
2009-10	55453	280	1344	3752	2640	47437
2010-11	10399	310	1382	3932	2241	2534
2011-12	8482	356	1482	3974	1833	837
2012-13	7248	419	1493	3796	1221	319
2013-14	7064	495	1609	3720	1035	205
2014-15	785	400	1143	2151	532	83
2015-16	785	153	250	318	56	8

MINSAP						
Cursos	TOTAL	TIEMPO COMPLETO				TIEMPO PARCIAL
		TITULAR	AUXILIAR	ASISTENTE	INSTRUCTOR	
1995-06	7785	325	725	1649	4769	317
2000-01	8070	529	805	2395	4335	6
2001-02	8877	521	976	3013	4347	20
2002-03	9397	522	1099	3350	4426	0
2003-04	10575	490	1170	4178	4696	41
2004-05	12546	452	1285	4315	5703	791
2005-06	15175	480	1516	4205	7606	1368
2006-07	24636	531	1921	5220	14971	1993
2008-09	41657	475	3062	5372	29465	3283
2009-10	46475	433	3219	6062	28583	8178
2010-11	43651	524	3777	7460	28778	3112
2011-12	42943	600	2788	6602	19351	13602
2012-13	38052	424	3362	7756	12052	14458
2013-14	36825	385	3529	7762	9734	15415
2014-15	30252	401	4009	10623	8142	7077
2015-16	33498	325	3643	10596	7851	11083
2016-17	33614	752	6141	15248	10832	641
2017-18	33923	809	6196	15700	10756	462
2018-19	35363	857	6414	16002	11585	505

INDER						
Cursos	TOTAL	TIEMPO COMPLETO				TIEMPO PARCIAL
		TITULAR	AUXILIAR	ASISTENTE	INSTRUCTOR	
1995-06	925	9	108	259	549	0
2000-01	941	20	112	414	299	96
2001-02	970	24	132	528	252	34
2002-03	1199	25	129	583	289	173
2003-04	1786	27	134	625	946	54
2004-05	2027	30	142	585	430	840
2005-06	2381	32	36	83	136	2094
2006-07	7322	37	41	110	122	7012
2008-09	10873	85	503	1249	2284	6752
2009-10	10577	85	503	1249	2284	6456
2010-11	10577	85	503	1249	2284	6456
2011-12	2853	77	344	1321	571	540
2012-13	3484	144	569	1754	569	448
2013-14	2459	273	409	1086	348	343
2014-15	1999	97	379	978	205	340
2015-16	339	35	87	170	47	0
2016-17	0	0	0	0	0	0

TABLA 2.6. SERIE HISTÓRICA DE GRADUADOS EN POSTGRADO

Fecha de actualización: 30 de enero de 2019

Años	POR ORGANISMOS						ACTIVIDAD DE POSTGRADO						
	Total	MES	MINED	MINSAP	INDER	OTROS	Total	Cursos	Entrenamientos	Diplomados	Maestrías y	Especialidades	Doctorados
2002	201.395	125395	201.395	136.310	11.585	30.846	21.379		1.275
2003	464.756	116189	160300	115379	23237	49651	464.756	314.560	26.734	71.183	49.337		2.942
2004	486.502	127224	154846	147621	24681	32130	486.502	342.200	34.289	70.083	37.419		2.511
2005	599.405	150021	219190	160736	30409	39049	599.405	385.191	20.124	76.870	113.091		4.129
2006	645.467	160874	166058	224836	32746	60953	645.467	413.139	25.616	59.185	143.597		3.930
2007	656.544	153564	176494	213831	33322	79333	656.544	364.961	48.312	45.661	192.167		5.443
2008	625.506	178.708	171.626	212.756	26.587	35.829	625.506	336.560	29.029	56.340	197.828		5.749
2009	630.420	150.277	126.193	264.505	2.888	86.557	630.420	409.622	26.788	44.472	144.284		5.254
2010	526.445	136.967	132.363	154.587	4.842	97.686	526.445	307.932	27.047	41.048	144.642		5.776
2011	541.310	126.352	139.499	215.330	5.183	54.946	541.310	367.378	21.866	36.823	109.859		5.384
2012	468.153	136.450	93.539	172.570	15.002	50.592	468.153	334.064	17.016	37.275	75.054		4.744
2013	415.384	136.772	84.735	144.841	14.482	34.554	415.384	299.103	21.745	39.230	50.730		4.576
2014	397.299	145.811	38.502	162.364	24.599	26.023	397.299	282.959	26.225	27.440	54.188		6.487
2015	322.142	155.077	7.006	115.548	9.034	35.477	322.142	226.501	16.624	22.525	50.451		6.041
2016	494.054	150.007	2.506	288.194	1.132	52.215	494.054	411.374	14.781	21.683	41.906		4.310
2017	302.734	148.592	888	147.575	1.242	4.437	302.734	209.990	21.660	21.687	44.805		4.592

Nota: (...) No se dispone de la información

TABLA 2.6.1. SERIE HISTÓRICA DE PARTICIPANTES EN POSTGRADO

Fecha de actualización: 30 de enero de 2019

Años	POR ORGANISMOS						ACTIVIDAD DE POSTGRADO						
	Total	MES	MINED	MINSAP	INDER	OTROS	Total	Cursos	Entrenamientos	Diplomados	Maestrías y	Especialidades	Doctorados
2016	436927	118953	979	266862	773	49360	436927	397070	14067	16330	8822		638
2017	232713	105086	888	121830	976	3933	232713	187890	20879	13902	9473		569

TABLA 2.7. SERIE HISTÓRICA DE GRADOS CIENTÍFICOS OTORGADOS POR RAMAS DE LAS CIENCIAS

Fecha de actualización: 30 de enero de 2019

	Total	%	Doctor en Ciencia	%	Doctor en Ciencias	%
Total	16600	100	16242	100	358	100,04
Ciencias Técnicas	2683	16,2	2641	17,4	42	12,4
Cienc. Nat y Matemáticas	2256	13,6	2216	14,9	40	11,2
Ciencias Agropecuarias	1688	10,2	1656	10,9	32	8,8
Ciencias Económicas	952	5,7	940	5,8	12	2,9
Cienc Soc y Humanísticas	2084	12,6	2030	12,9	54	15,9
Ciencias Pedagógicas	4905	29,5	4885	26,0	20	5,9
Ciencias Médicas	1719	10,4	1579	10,1	140	42,9
Otras	313	1,9	295	1,9	18	0,0

Nota:

Fuente de información: Informe de la Comisión Nacional de Grados Científicos. Enero 2019

Serie acumulada desde la creación de la Comisión de Grados Científicos en 1977.

Incluye los otorgamientos directos realizados en 1981.

TABLA 2.8. SERIE HISTÓRICA DE EFICIENCIA POR ORGANISMOS

Fecha de actualización: 30 de enero de 2019

Organismos	Eficiencia vertical													2017-18
	Cursos													
	2005-06	2006-07	2007-08	2008-09	2009-10	2010-11	2011-12	2012-13	2013-14	2014-15	2015-16	2016-17		
MES	59,0	52,0	46,6	43,8	47,9	43,3	47,7	49,5	50,6	51,8	52,9	50,8	50,4	
MINED	73,7	68,0	51,5	47,7	22,7	25,7	49,9	61,6	68,1	66,5	
INDER	49,5	23,8	25,6	21,0	32,6	36,8	37,6	38,6	

Organismos	Eficiencia Académica													2017-18
	Cursos													
	2005-06	2006-07	2007-08	2008-09	2009-10	2010-11	2011-12	2012-13	2013-14	2014-15	2015-16	2016-17		
MES	57,2	55,9	56,5	54,7	55,0	47,8	45,7	46,0	42,8	44,9	49,1	49,2	50,4	
MINED	63,7	74,3	71,5	61,0	63,2	51,1	39,4	35,5	31,9	29,0	
INDER	42,9	44,6	43,6	35,6	35,6	28,6	38,2	29,1	

Organismos	Eficiencia del ciclo							
	Cursos							
	2010-11	2011-12	2012-13	2013-14	2014-15	2015-16	2016-17	2017-18
MES	55,5	54,3	61,6	56,3	67,9	74,8	58,0	57,8

NOTA: Los resultados del MES incluyen la UCI.

... No informó.

TABLA 2.8.1. SERIE HISTÓRICA DE EFICIENCIA / DIURNO MES

Fecha de actualización: 30 de enero de 2019

Eficiencia	Cursos Académicos																					
	79-80	89-90	99-00	00-01	01-02	02-03	03-04	04-05	05-06	06-07	07-08	08-09	09-10	10-11	11-12	12-13	13-14	14-15	15-16	16-17	17-18	
Total Académica	21,7	49,9	60,2	57,8	59,8	62,8	61,3	59,7	57,2	55,9	56,5	54,7	55,0	47,8	45,7	46,0	42,8	44,9	49,1	49,2	50,4	
Total Vertical	34,2	55,7	59,3	60,7	61,5	56,6	57,2	57,2	59,0	52,0	46,6	43,8	47,9	43,3	47,7	49,5	50,6	51,8	52,9	50,8	50,4	
Primero	63,0	72,9	77,4	77,4	77,6	73,6	75,6	75,6	76,5	70,7	67,9	65,8	64,9	68,4	74,2	75,0	76,0	76,8	74,9	76,2	74,4	
Segundo	81,6	87,0	88,8	89,7	88,7	87,2	87,4	87,8	87,1	85,8	83,5	81,4	86,4	80,7	79,8	82,3	82,6	82,9	82,9	83,0	82,3	
Tercero	87,6	92,4	92,7	93,0	93,4	93,3	92,1	94,1	94,6	93,0	91,3	90,8	92,6	89,6	89,6	88,8	88,1	88,2	88,1	88,9	90,3	
Cuarto	83,0	95,8	95,9	96,5	98,3	96,9	96,4	95,8	96,5	95,9	94,5	95,3	96,0	94,0	94,6	94,4	94,9	94,4	93,8	93,9	94,2	
Quinto	91,6	99,2	97,1	97,4	97,2	97,4	97,5	95,6	97,0	96,2	95,3	94,6	96,2	93,0	95,1	95,6	96,5	97,7	96,7	96,2	96,8	
Sexto																			100,0	73,6	80,1	

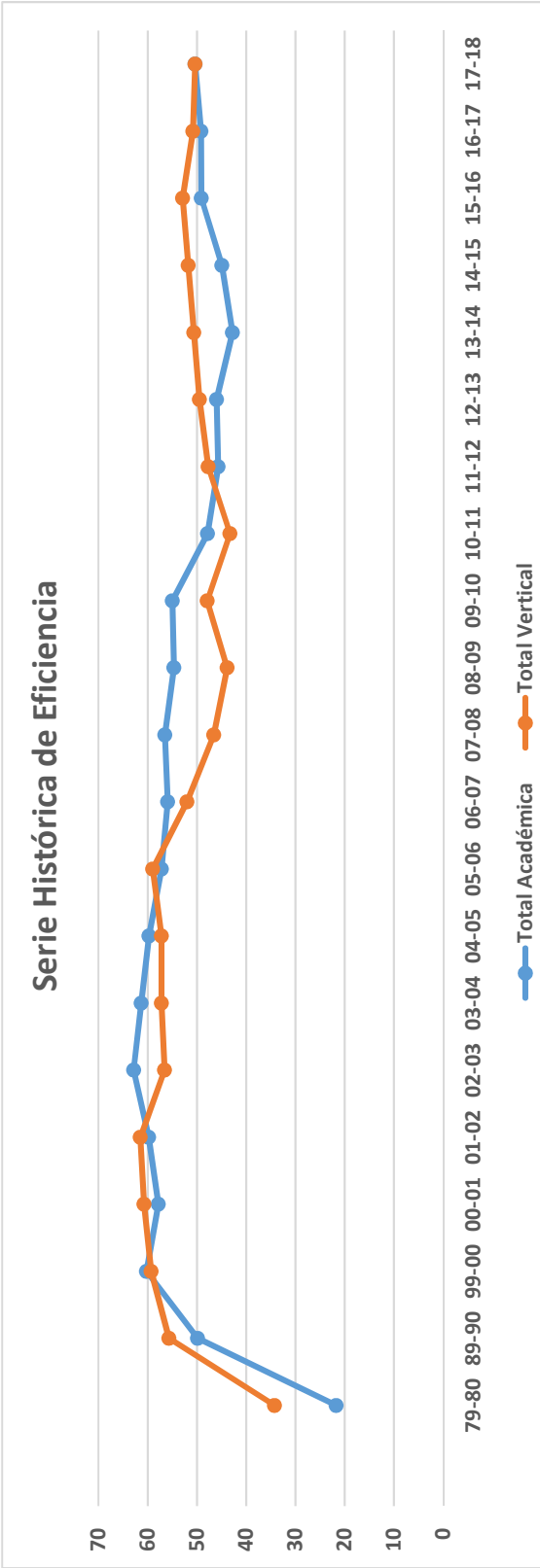


TABLA 2.8.2. SERIE HISTÓRICA DE EFICIENCIA POR CENTROS /DIURNO MES

Fecha de actualización: 30 de enero de 2019

	2009-10	2010-11	2011-12	2012-13	2013-14	2014-15	2015-16	2016-17	2017-18
Total	55,0	47,8	45,7	46,0	42,8	44,9	49,1	49,2	50,4
UPR	56,2	57,6	44,5	50,9	51,1	50,4	65,6	69,2	65,6
UIJ	57,3	36,4	24,7	35,0	21,5	23,6	58,9	63,5	58,9
UA	0,0	0,0	0,0	0,0	0,0	0,0	0,0	63,6	68,9
UNAH	47,4	35,9	43,8	30,8	38,0	41,6	46,9	49,0	49,6
UH	62,2	45,4	46,7	47,1	47,8	50,4	50,2	46,7	47,4
CUJAE	29,4	25,1	22,4	28,1	34,0	36,1	36,4	37,8	34,8
ISDi	69,0	74,7	62,9	73,1	47,4	37,7	55,1	69,6	0,0
InsTEC	70,0	66,2	61,8	64,2	67,1	71,0	63,9	76,3	0,0
UCI	65,8	56,3	49,3	47,9	39,1	41,9	40,7	34,2	38,7
UM	63,2	56,0	63,9	60,1	51,6	49,5	52,7	49,3	53,2
UCLV	63,6	59,4	57,2	54,9	54,1	54,4	57,9	54,4	58,6
UCf	60,0	58,2	52,5	61,8	51,7	59,7	61,1	66,6	66,8
UNISS	76,5	61,5	73,0	65,4	57,2	57,4	68,3	58,1	65,5
UNICA	57,7	46,5	67,2	84,1	59,6	58,3	62,2	61,2	54,8
UC	46,1	46,4	49,8	55,0	52,7	51,4	53,0	55,9	53,6
ULT	66,9	63,1	49,8	48,4	39,6	58,7	60,6	56,9	57,1
UHO	70,1	62,5	69,2	62,7	52,6	52,0	59,0	55,7	55,3
UMoa	66,3	61,3	63,2	56,7	42,0	44,9	54,1	59,6	63,2
UDG	44,1	33,4	26,1	23,6	18,9	34,4	51,8	57,7	57,3
UO	48,3	47,1	43,2	39,8	38,0	36,3	39,5	41,1	42,0
UG	55,4	49,4	38,8	46,6	40,0	42,4	59,5	69,7	56,9
UCCFD								0,0	0,0
UCPEJV								0,0	0,0
	47,9	43,3	47,7	49,5	50,6	51,8	52,9	50,8	50,4
	50,7	51,4	67,9	68,1	68,7	74,8	64,2	57,7	59,3
	34,2	23,2	33,6	62,4	63,3	67,7	51,4	51,3	48,5
	0,0	0,0	0,0	52,8	63,3	58,1	68,1	61,0	64,7
	38,5	39,5	42,4	44,0	56,9	54,2	45,7	43,2	52,4
	48,0	46,9	47,6	52,4	51,5	42,8	40,2	55,5	46,0
	44,5	35,5	35,7	36,9	36,9	39,9	34,7	40,0	40,5
	68,2	61,9	31,1	64,6	59,9	72,0	67,3	67,3	0,0
	77,6	66,1	72,6	64,4	62,3	60,0	41,6	56,5	0,0
	49,0	33,1	39,1	35,6	45,0	35,5	30	27,5	33,3
	57,6	49,9	56,6	54,5	50,7	52,8	61,6	53,0	61,6
	55,0	58,6	59,9	54,3	56,2	55,7	54	54,9	50,2
	67,4	62,5	61,4	64,7	62,8	68,7	61,7	68,2	61,0
	57,0	55,8	66,9	61,2	67,6	68,2	80,9	57,2	61,8
	70,3	51,5	66,7	62,3	54,0	69,0	63,6	62,1	56,2
	49,5	75,0	50,4	51,2	50,0	59,0	57,8	50,8	53,4
	44,4	43,6	60,0	64,6	59,0	60,5	50,8	51,2	53,9
	59,7	55,4	60,3	52,4	57,1	52,7	54	51,0	54,4
	47,0	42,8	56,7	62,2	58,7	63,3	45,8	90,1	52,2
	22,0	27,8	47,5	52,8	56,9	57,9	62,5	55,5	47,7
	41,7	35,3	42,2	43,1	42,8	43,2	43,8	43,2	43,5
	35,5	33,6	50,9	60,9	67,8	81,9	63,4	63,4	66,6
								20,6	63,3
								72,2	69,8

TABLA 2.8.3. SERIE HISTÓRICA DE EFICIENCIA POR CARRERAS /DIURNO MES

Fecha de actualización: 30 de enero de 2019

CARRERAS	Eficiencia					
	2012-13	2013-14	2014-15	2015-16	2016-17	2017-18
Arquitectura y Urbanismo	52,2	49,6	51,1	59,2	54,2	55,6
Ingeniería Civil	35,1	39,0	41,5	35,8	37,9	44,7
Ingeniería Hidráulica	25,2	20,0	27,4	33,7	32,7	33,5
Ing. en Telecomunicaciones y Elect.	51,6	50,1	50,8	53,9	60,4	49,6
Ingeniería Eléctrica	26,2	46,8	66,9	34,4	35,4	36,1
Ingeniería Automática	38,9	45,3	40,5	37,4	38,4	33,5
Ingeniería Biomédica	33,3	43,5	32,4	35,6	35,8	31,8
Ingeniería Informática	37,7	35,0	32,2	38,2	35,9	36,1
Ingeniería Industrial	52,9	55,2	40,7	68,8	62,0	62,4
Ingeniería Química	41,2	41,8	47,4	48,9	55,9	57,7
Ingeniería Mecánica	33,4	30,0	29,1	36,3	35,1	35,7
Ingeniería en Metalurgia y Materiales	29,9	35,0	23,7	27,1	45,4	36,7
Ingeniería en Minas	74,4	27,5	57,7	82,6	80,5	71,1
Ingeniería Geológica	55,5	43,9	50,4	71,5	68,7	68,9
Ingeniería Física	36,1	23,4	39,9	27,8	0,0	0,0
Ingeniería Ciencias Informáticas	47,9	39,1	41,9	41,1	34,9	40,3
Diseño Industrial	75,0	53,2	40,7	50,5	70,2	67,3
Diseño de Comunicación Visual	71,6	43,9	36,0	58,2	68,9	71,0
Matemática	18,9	34,6	42,8	42,8	58,8	26,8
Ciencia de la Computación	33,9	32,4	31,7	23,0	29,9	28,8
Física	21,9	41,3	44,3	30,5	21,6	20,2
Química	39,6	40,4	41,9	40,2	40,5	42,9
Geografía	63,9	23,6	29,7	37,3	37,4	42,8
Biología	33,8	33,4	42,7	33,4	40,7	49,4
Microbiología	30,6	34,9	29,2	23,4	47,4	49,9
Bioquímica y Biología Molecular	43,4	41,4	48,1	43,3	45,9	50,5
Ciencias Farmacéuticas	13,2	16,2	24,1	41,1	42,4	56,7
Ciencias Alimentarias	30,5	34,6	35,2	48,1	50,5	64,2
Radioquímica	43,9	76,7	85,6	80,0	80,0	64,3
Ing.Tecn. Nucleares y Energéticas	62,6	42,5	53,6	48,1	70,4	62,5
Física Nuclear	50,5	67,0	62,9	65,5	72,7	62,2
Meteorología	90,2	84,9	93,1	69,9	82,3	83,3
Medicina Veterinaria y Zootecnia	25,2	20,0	37,3	51,2	40,5	49,9
Ingeniería Forestal	44,6	20,4	32,0	63,4	70,7	64,2
Agronomía	33,1	28,5	30,9	52,4	56,7	51,1
Ingeniería Agrícola	11,1	11,3	19,2	35,4	51,2	39,9
Contabilidad y Finanzas	48,4	41,3	45,7	54,9	58,1	60,3
Economía	51,4	48,5	55,6	56,0	62,1	62,1
Turismo	65,1	78,4	88,1	86,6	83,8	89,1

TABLA 2.8.3. SERIE HISTÓRICA DE EFICIENCIA POR CARRERAS /DIURNO MES

Fecha de actualización: 30 de enero de 2019

CARRERAS	Eficiencia					
	2012-13	2013-14	2014-15	2015-16	2016-17	2017-18
Ciencias de la Información	63,1	53,9	70,6	81,6	66,8	80,9
Comunicación Social	74,3	80,1	70,9	71,8	71,4	71,9
Periodismo	82,9	84,9	84,1	86,7	80,1	80,3
Psicología	61,7	51,4	59,1	58,9	60,5	47,5
Derecho	69,0	60,3	70,0	74,1	74,0	76,3
Estudios Socioculturales	48,2	48,7	62,3	72,5	70,1	73,3
Letras	37,3	32,6	29,8	44,0	17,0	12,4
Historia del Arte	66,6	54,7	37,7	40,1	26,3	21,4
Filosofía Marxista Leninista	60,6	54,7	67,3	81,6	65,6	49,4
Historia	50,0	45,5	47,2	77,3	63,8	56,7
Sociología	56,6	64,7	80,6	65,8	67,9	79,3
Lengua Inglesa	86,5	73,3	80,8	73,3	68,2	78,8
Lengua Alemana	63,8	57,6	73,3	41,6	22,7	47,6
Lengua Francesa	67,8	68,2	57,4	38,7	40,2	63,3
Lengua Rusa	64,8	70,9	37,5		51,9	28,6
Cultura Física		84,9	77,3	48,5	38,5	57,2
Ingeniería Geofísica	80,8	80,8	71,1	75,4	43,6	18,3
Educación Marxismo Leninismo e Historia			97,4	94,3	86,1	78,5
Educación Lengua Extranjera			89,3	78,9	72,6	49,0
Educación Preescolar				100,0	92,6	92,5
Educación Construcción				73,3	0,0	95,0
Educación Economía			93,3	88,2	78,5	77,0
Educación Especial				92,3	89,7	86,4
Educación Primaria			85,1	89,6	94,1	92,5
Educación Eléctrica			93,8	85,6	100,0	76,8
Educación Mecánica				85,7	0,0	35,6
Educación Pedagogía-Psicología		67,4	81,8	96,7	86,3	76,4
Educación Logopedia		68,2	75,1	100,0	82,5	83,8
Educación Matemática-Física		69,5	92,7	92,1	47,8	50,6
Educación Biología-Química				95,5	98,6	73,8
Educación Biología-Geografía			100,0	100,0	94,7	85,0
Educación Laboral-Informática				92,3	71,6	62,3
Educación Química Industrial				80,0	88,9	69,1
Educación Español-Literatura			100,0	97,8	90,2	84,2

INDICE

CAPITULO III

NUEVO INGRESO CURSO 2017-18

- 3.1 Resultados del Otorgamiento al Nuevo Ingreso por Fuente de Ingreso /Curso 2018-19. / 79
 - 3.1.1 Resultados del Otorgamiento por Ramas y Tipo de Cursos / 80
 - 3.1.2 Resultados del Otorgamiento por Provincia y Tipos de Curso /Curso 2018-19. / 81
- 3.2 Nuevo Ingreso a la Educación Superior por Ramas de la Ciencia y Tipos de Curso / Curso 2018. / 82
 - 3.2.1 Nuevo Ingreso a la Educación Superior por IES y Tipos de Curso /Curso 2018-19. / 83
 - 3.2.2 Nuevo Ingreso a la Educación Superior por Carreras y Tipos de Curso / Curso 2018-19. / 84
 - 3.2.3 Nuevo Ingreso a la Educación Superior por Carrera, IES y Tipos de Curso / Curso 2018-19. / 87

"AÑO 60 DE LA REVOLUCIÓN"

ESTADISTICA
EDUCACION SUPERIOR

TABLA 3.1. RESULTADOS DEL OTORGAMIENTO AL NUEVO INGRESO POR FUENTE DE INGRESO/Curso 2018-19

Fecha de actualización: 30 de enero de 2019

	TOTAL	IPU	ORDEN-18	CONCURSO	OTRAS	TOTAL CD	TOTAL CPE	ED
EXAM	37320	32084	345	2809	2082	37320		
APROB	28454	24563	199	1776	1916	28454		
% EXAM/ APROB	76,2	76,6	57,7	63,2	92,0	76,2		
PLAN	76932	32063	344	1444	2571	36422	36525	3985
OTORG	66187	27946	195	1770	2060	31971	30706	3510
% CUMPLIMIENTO DEL PLAN	86,0	87,2	56,7	122,6	80,1	87,8	84,1	88,1

OTRAS: Las Escuelas de Iniciación Deportiva, los Atletas de Alto Rendimiento, las Escuelas Profesionales de Arte y los cadetes MININT y MINFAR

TABLA 3.1.1. RESULTADOS DEL OTORGAMIENTO POR RAMAS Y TIPOS DE CURSOS /Curso 2018-19

Fecha de actualización: 30 de enero de 2019

RAMAS DE LA CIENCIA/TIPOS DE CURSOS	TOTAL			CURSO DIURNO			CURSO POR ENCUENTROS			CURSO DISTANCIA		
	PLAN	OTORG	%	PLAN	OTORG	%	PLAN	OTORG	%	PLAN	OTORG	%
TOTAL	76932	66187	86,0	36422	31971	87,8	36525	30706	84,1	3985	3510	88,1
Ciencias Técnicas	8997	9169	101,9	5497	5228	95,1	3500	3941	112,6			
Ciencias Naturales y Matemática	1248	1230	98,6	1148	1127	98,2	100	103	103,0			
Ciencias Agropecuarias	5500	3962	72,0	1370	875	63,9	3980	3084	77,5	150	3	2,0
Ciencias Económicas	6795	6623	97,5	1665	1584	95,1	3765	3886	103,2	1365	1153	84,5
Ciencias Sociales y Humanidades	6768	7029	103,9	1878	1878	100,0	2480	2857	115,2	2410	2294	95,2
Ciencias Médicas	17236	15832	91,9	14114	13190	93,5	3122	2642	84,6			
Ciencias Pedagógicas	23880	15862	66,4	7594	5492	72,3	16226	10310	63,5	60	60	
Carreras de Arte	338	297	87,9	178	138	77,5	160	159	99,4			
Cultura Física	4897	4931	100,7	1705	1207	70,8	3192	3724	116,7			
Relaciones Internacionales	33	30	90,9	33	30	90,9						
Cadetes propios MINFAR	1240	1222	98,5	1240	1222	98,5						

RELACIÓN (EN %) ENTRE EL PLAN Y EL OTORGAMIENTO

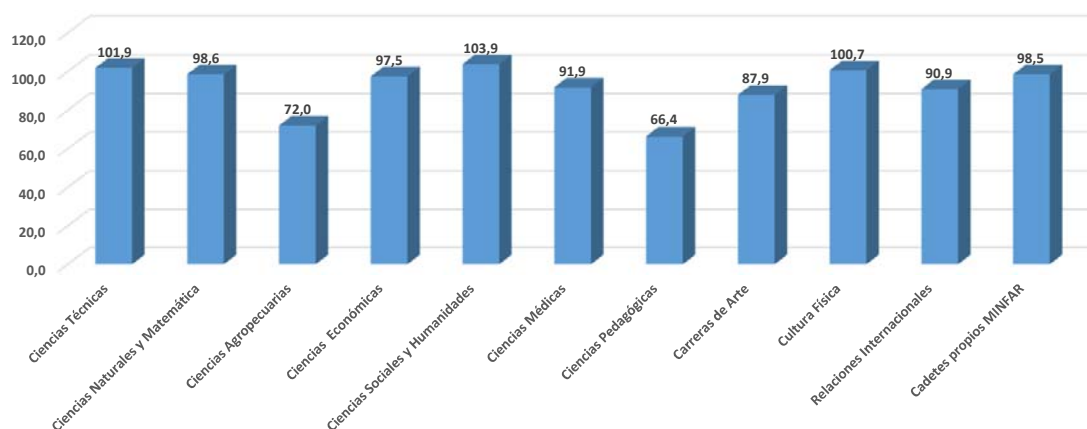


TABLA 3.1.2. RESULTADOS DEL OTORGAMIENTO POR PROVINCIAS Y TIPO DE CURSO /Curso 2018-19

Fecha de actualización: 30 de enero de 2019

Provincias	TOTAL			CURSO DIURNO			CURSO POR ENCUENTROS			CURSO DISTANCIA		
	PLAN	OTORG	%	PLAN	OTORG	%	PLAN	OTORG	%	PLAN	OTORG	%
TOTAL	76932	66187	86,0	36422	31971	87,8	36525	30706	84,1	3985	3510	88,1
PR	4021	3318	82,5	2236	1751	78,3	1620	1375	84,9	165	192	116,4
ART	2693	2831	105,1	1297	1406	108,4	1296	1395	107,6	100	30	30,0
MAY	4154	2137	51,4	1169	841	71,9	1525	1231	80,7	1460	65	4,5
LH	10024	11803	117,7	5824	5416	93,0	4000	4678	117,0	200	1709	854,5
MTZ	4540	3643	80,2	2185	1604	73,4	2005	1687	84,1	350	352	100,6
VC	5412	3602	66,6	2334	2202	94,3	3008	1329	44,2	70	71	101,4
CF	2869	2332	81,3	1749	1162	66,4	1100	1108	100,7	20	62	310,0
SS	3163	2646	83,7	1503	1120	74,5	1610	1526	94,8	50	0	0,0
CA	3080	2335	75,8	1714	995	58,1	1186	1188	100,2	180	152	84,4
CM	5904	4786	81,1	2794	2496	89,3	2900	2281	78,7	210	9	4,3
LT	3634	3363	92,5	1787	1806	101,1	1772	1474	83,2	75	83	110,7
HOL	7103	6141	86,5	3074	3089	100,5	3864	2908	75,3	165	144	87,3
GRM	5408	4915	90,9	2689	2759	102,6	2569	2076	80,8	150	80	53,3
SC	8974	7485	83,4	3286	3045	92,7	5448	4268	78,3	240	172	71,7
GTM	4956	4248	85,7	2324	2063	88,8	2172	1800	82,9	460	385	83,7
IJ	1197	602	50,3	457	216	47,3	450	382	84,9	90	4	4,4

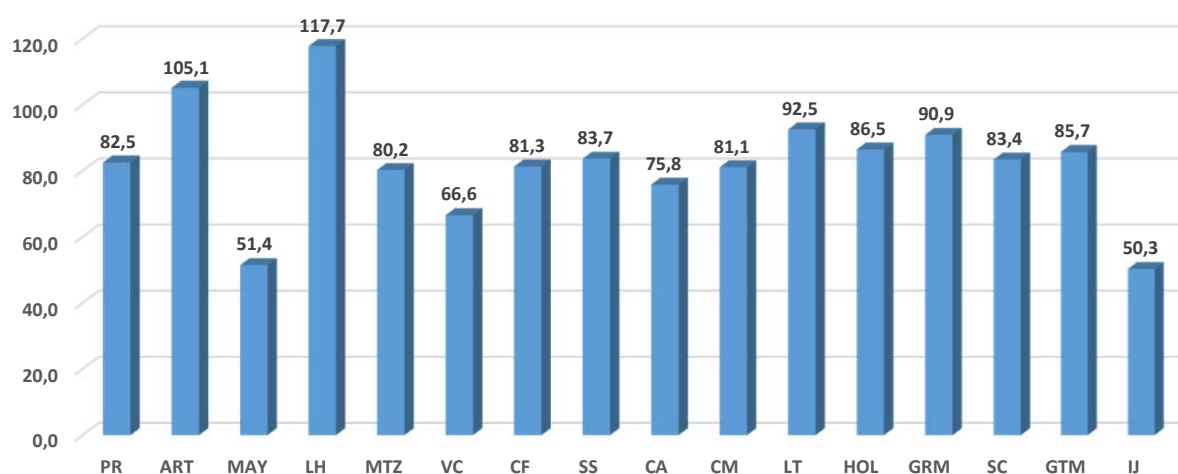
% DE OTORGAMIENTO POR PROVINCIAS EN RELACIÓN AL PLAN

TABLA 3.2. NUEVO INGRESO A LA EDUCACIÓN SUPERIOR POR RAMAS DE LAS CIENCIAS Y TIPOS DE CURSO / Curso 2018-19

Fecha de actualización: 30 de enero de 2019

Ramas de la Ciencia	TOTAL			C. CORTO		DIURNO			POR ENCUENTROS		E. DISTANCIA	
	TOTAL	MUJERE	est.%	TOTAL	MUJERES	TOTAL	MUJERES	est.%	TOTAL	MUJERES	TOTAL	MUJERES
TOTAL	61759	41511	100,0	3276	2838	25311	16882	100	29204	19070	3968	2721
Ciencias Técnicas	7691	2829	12,5	70	10	4845	1882	19,1	2776	937	0	0
Cienc.Nat.y Matemáticas	1211	730	2,0			1104	653	4,4	107	77	0	0
Ciencias Agropecuarias	3709	1689	6,0			843	373	3,3	2812	1285	54	31
Ciencias Económicas	6162	4153	10,0			1523	1035	6,0	3314	2238	1325	880
Cienc.Soc.y Humanísticas	6802	5094	11,0			1872	1553	7,4	2341	1731	2589	1810
Ciencias Pedagógicas	14641	11406	23,7	367	302	3280	2109	13,0	10994	8995	0	0
Ciencias Médicas	16268	13802	26,3	2839	2526	10564	8912	41,7	2865	2364	0	0
Cultura Física	4973	1637	8,1			1133	277	4,5	3840	1360	0	0
Arte	302	171	0,5			147	88	0,6	155	83	0	0

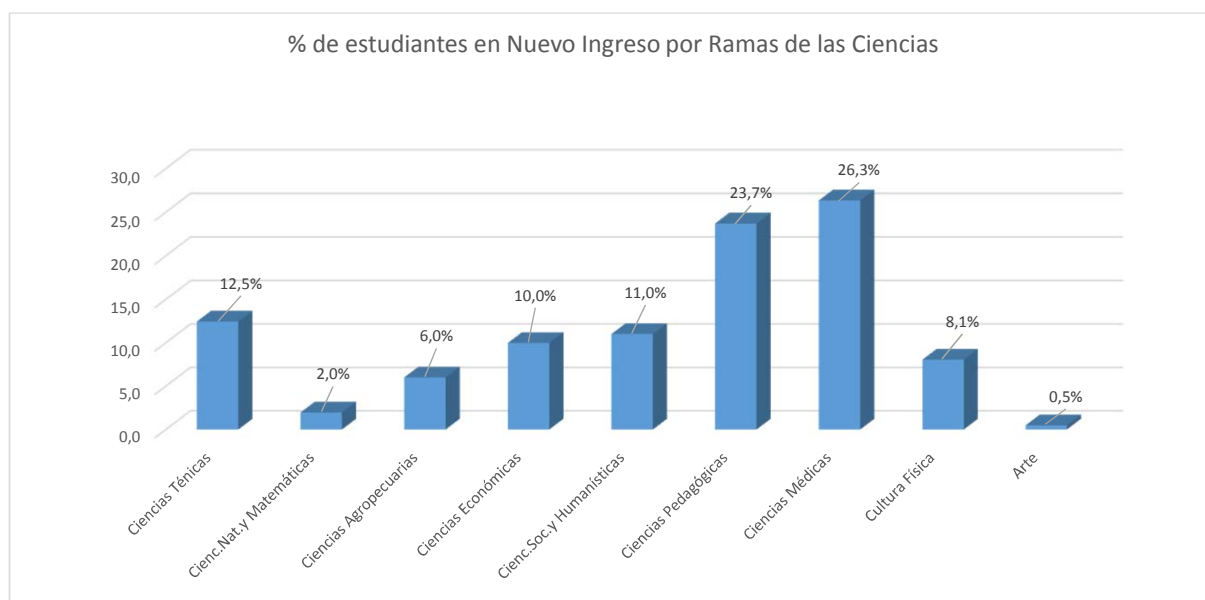


TABLA 3.2.1. NUEVO INGRESO A LA EDUCACIÓN SUPERIOR POR IES Y TIPOS DE CURSO / Curso 2018-19

Fecha de actualización: 30 de enero de 2019

Centros	DIURNO									
	TOTAL		C.CORTO		DIURNO		POR ENCUENTROS		E. DISTANCIA	
	TOTAL	MUJERES	TOTAL	MUJERES	TOTAL	MUJERES	TOTAL	MUJERES	TOTAL	MUJERES
TOTAL	61759	41508	3276	2835	25311	16882	29204	19070	3968	2721
MES	45153	27511	437	309	14564	7858	26184	16623	3968	2721
UPR	2235	1399	95	75	737	378	1201	807	202	139
UA	1166	809			292	202	858	594	16	13
CUJAE	1675	660			1263	527	412	133	0	0
UH	5023	3468			2008	1418	750	489	2265	1561
UCI	1051	328	70	10	826	279	155	39	0	0
UCPEJV	1663	1158	28	28	402	278	1233	852	0	0
USCCFD	1111	389			508	173	603	216	0	0
UNAH	1506	930			378	213	1018	646	110	71
UM	2353	1508			661	362	1370	892	322	254
UCLV	2620	1570	28	11	1204	585	1360	950	28	24
UCf	1363	848			306	145	992	656	65	47
UNISS	1653	1022			204	116	1398	878	51	28
UNICA	836	482			119	60	595	342	122	80
UC	3717	2121			991	484	2726	1637	0	0
ULT	2092	1293	58	46	595	334	1381	875	58	38
UHo	3716	2210			1033	576	2599	1587	84	47
ISMMM	423	166			173	57	250	109	0	0
UDG	2761	1849			821	477	1804	1294	136	78
UO	5105	3348	133	123	1425	802	3418	2335	129	88
UG	2574	1669	25	16	548	357	1645	1052	356	244
UIJ	510	284			70	35	416	240	24	9
OTROS OACE	16606	13997	2839	2526	10747	9024	3020	2447	0	0
MINSAP	16268	13802	2839	2526	10564	8912	2865	2364	0	0
UCMPR	910	738	115	94	579	470	216	174	0	0
FCMART	740	628	120	105	450	377	170	146	0	0
FCMMAY	333	295	73	67	127	110	133	118	0	0
UCMH	3043	2508	785	707	1530	1218	728	583	0	0
ELAM	309	157			309	157	0	0	0	0
UCMM	927	791	245	223	495	415	187	153	0	0
UCMVC	1232	1097	279	254	764	680	189	163	0	0
UCMCF	834	694	125	111	524	437	185	146	0	0
UCMSS	857	712	189	160	523	449	145	103	0	0
UCMCA	551	472	91	84	343	295	117	93	0	0
UCMC	1347	1115	244	204	937	774	166	137	0	0
UCMLT	702	583	102	93	485	395	115	95	0	0
UCMHG	1352	1220	311	288	876	780	165	152	0	0
UCMG	1025	875	101	82	811	706	113	87	0	0
UCMSC	1285	1174	14	14	1089	997	182	163	0	0
UCMGT	821	743	45	40	722	652	54	51	0	0
ISRI	36	24			36	24				
ISA	302	171			147	88	155	83		
ESPÑL	0	0								

TABLA 3.2.2. NUEVO INGRESO A LA EDUCACIÓN SUPERIOR POR CARRERAS Y TIPOS DE CURSO / Curso 2018-19

Fecha de actualización: 30 de enero de 2019

Carreras	TOTAL	T.Mujeres	DIURNO				CPE	Mujeres	ED	Mujeres
			C. CORTO	Mujeres	CRD	Mujeres				
TOTAL	61759	41511	3276	2838	25311	16882	29204	19070	3968	2721
MES	45153	27514	437	312	14564	7858	26184	16623	3968	2721
CIENCIAS TÉCNICAS	7691	2829	70	10	4845	1882	2776	937	0	0
Arquitectura y Urbanismo	263	171			263	171	0	0	0	0
Ingeniería Biomédica	73	37			73	37	0	0	0	0
Ingeniería Civil	707	344			441	227	266	117	0	0
Ingeniería Eléctrica	496	47			298	33	198	14	0	0
Ingeniería en Automática	272	45			197	32	75	13	0	0
Ingeniería en Minas	58	28			24	13	34	15	0	0
Ingeniería en Telecomunicaciones y Electrónica	353	107			237	77	116	30	0	0
Ingeniería Geología	92	46			65	34	27	12	0	0
Ingeniería Hidráulica	271	108			198	77	73	31	0	0
Ingeniería Geofísica	38	19			38	19	0	0	0	0
Ingeniería Industrial	1343	731			610	359	733	372	0	0
Ingeniería Informática	1000	262			459	119	541	143	0	0
Ingeniería en Ciencias Informáticas	998	307	70	10	773	258	155	39	0	0
Ingeniería Mecánica	932	68			602	52	330	16	0	0
Ingeniería Metalúrgica y Materiales	116	49			58	20	58	29	0	0
Ingeniería Química	499	336			329	230	170	106	0	0
Diseño de Comunicación Visual	64	53			64	53	0	0	0	0
Diseño Industrial	63	50			63	50	0	0	0	0
Ingeniería Bioinformática	53	21			53	21	0	0	0	0
CIENCIAS NATURALES Y MATEMÁTICA	1211	730			1104	653	107	77	0	0
Biología	81	56			81	56	0	0	0	0
Bioquímica	48	37			48	37	0	0	0	0
Ciencias Alimentarias	132	98			80	66	52	32	0	0
Ciencias de la Computación	176	45			176	45	0	0	0	0
Ciencias Farmacéuticas	203	164			148	119	55	45	0	0
Física	54	17			54	17	0	0	0	0
Geografía	57	33			57	33	0	0	0	0
Matemática	91	31			91	31	0	0	0	0
Microbiología	48	42			48	42	0	0	0	0
Química	135	93			135	93	0	0	0	0
Ingeniería en Tecnologías Nucleares y Energéticas	49	25			49	25	0	0	0	0
Física Nuclear	34	13			34	13	0	0	0	0
Radioquímica	43	29			43	29	0	0	0	0
Meteorología	60	47			60	47	0	0	0	0
CIENCIAS AGROPECUARIAS	3709	1689			843	373	2812	1285	54	31
Agronomía	2091	922			493	202	1598	720	0	0
Ingeniería Agrícola	128	44			49	11	79	33	0	0
Ingeniería Forestal	203	108			76	42	127	66	0	0
Medicina Veterinaria y Zootecnia	577	262			225	118	352	144	0	0
Ingeniería en Procesos Agroindustriales	710	353			0	0	656	322	54	31
CIENCIAS ECONÓMICAS	6162	4153			1523	1035	3314	2238	1325	880
Contabilidad y Finanzas	3881	2707			764	498	2249	1605	868	604
Economía	938	607			449	294	478	304	11	9
Turismo	1343	839			310	243	587	329	446	267
CIENCIAS SOCIALES Y HUMANÍSTICAS	6766	5070			1836	1529	2341	1731	2589	1810
Ciencia de la información	664	485			58	51	189	132	417	302
Comunicación Social	699	561			136	121	422	333	141	107
Derecho	2356	1730			566	470	551	405	1239	855
Estudios Socioculturales	0	0			0	0	0	0	0	0
Gestión Sociocultural para el Desarrollo	1059	793			174	147	524	393	361	253
Filosofía Marxista-Leninista	45	33			45	33	0	0	0	0
Historia	642	426			70	50	141	83	431	293
Historia del Arte	66	60			66	60	0	0	0	0
Lengua Alemana	23	21			23	21	0	0	0	0
Lengua Alemana (Preparatoria)	32	24			32	24	0	0	0	0
Lengua Inglesa	37	25			37	25	0	0	0	0
Lengua Inglesa (Preparatoria)	140	120			140	120	0	0	0	0
Lengua Francesa	9	8			9	8	0	0	0	0
Lengua Francesa (Preparatoria)	31	26			31	26	0	0	0	0

TABLA 3.2.2. NUEVO INGRESO A LA EDUCACIÓN SUPERIOR POR CARRERAS Y TIPOS DE CURSO / Curso 2018-19

Fecha de actualización: 30 de enero de 2019

Carreras	TOTAL	T.Mujeres	C. CORTO	DIURNO		CPE	Mujeres	ED	Mujeres
				Mujeres	CRD				
Lengua Rusa	6	4			6	4	0	0	0
Lengua Rusa (Preparatoria)	23	22			23	22	0	0	0
Letras	68	55			68	55	0	0	0
Periodismo	105	81			105	81	0	0	0
Preserv. y Gestión del Patrimonio Histórico ULTural	51	36			0	0	51	36	0
Psicología	495	399			161	140	334	259	0
Sociología	202	157			73	67	129	90	0
Lengua Española para No Hispanohablantes	11	4			11	4	0	0	0
Español Preparatoria	2	0			2	0	0	0	0
CIENCIAS PEDAGÓGICAS	14641	11406	367	302	3280	2109	10994	8995	0
Educación Marximo Leninismo e Historia	499	292			176	75	323	217	0
Educación Lengua Extranjera	1780	1202			829	558	951	644	0
Educación Lengua Extranjera: Inglés para profesores de E. Sup.	44	28			0	0	44	28	0
Educación Preescolar	2400	2391			93	92	2307	2299	0
Educación Construcción	227	107			10	4	217	103	0
Educación Economía	343	242			106	66	237	176	0
Educación Especial	476	427			81	71	395	356	0
Educación Primaria	4048	3624			29	22	4019	3602	0
Educación Eléctrica	131	17			10	1	121	16	0
Educación Mecánica	114	18			11	0	103	18	0
Educación Agropecuaria	77	43			0	0	77	43	0
Educación Pedagogía-Psicología	513	467			313	289	200	178	0
Educación Logopedia	380	343			325	291	55	52	0
Educación Mecanización	25	8			0	0	25	8	0
Educación Instructor de Arte	9	4			0	0	9	4	0
Educación Matemática-Física	0	0			0	0	0	0	0
Educación Química Industrial	54	45			29	24	25	21	0
Educación Español-Literatura	619	528			181	131	438	397	0
Educación Informática	782	309			283	79	499	230	0
Educación Artística	389	230			140	82	249	148	0
Educación Matemática	152	62			53	17	99	45	0
Educación en Física	106	46			43	19	63	27	0
Educación Biología	515	365			247	165	268	200	0
Educación Química	231	125			139	59	92	66	0
Educación Geografía	273	125			150	49	123	76	0
Educación Laboral	87	56			32	15	55	41	0
Profesor de Matemática para Secundaria Básica	4	0	4	0					
Profesor de Física para Secundaria Básica	0	0	0	0					
Profesor de Química para Secundaria Básica	30	25	30	25					
Profesor de Biología para Secundaria Básica	95	79	95	79					
Profesor de Geografía para Secundaria Básica	38	22	38	22					
Profesor de Educación Laboral para Secundaria Básica	10	7	10	7					
Profesor de Lengua Española para Secundaria Básica	126	117	126	117					
Profesor de Historia y Educación Moral y Ciudadana para S/B	64	52	64	52					
CULTURA FÍSICA	4973	1637			1133	277	3840	1360	0
OTROS OACE	16606	13997	2839	2526	10747	9024	3020	2447	0
CIENCIAS MÉDICAS	16268	13802	2839	2526	10564	8912	2865	2364	0
Medicina	8074	7057			8074	7057	0	0	0
Enfermería	2364	1915			1180	907	1184	1008	0
Estomatología	307	237			307	237	0	0	0
Tecnología de la Salud	2684	2067			1003	711	1681	1356	0
Enfermero Superior	1452	1307	1452	1307					
Análisis Clínico y Medicina Transfuncional	283	265	283	265					
Citohistopatología	82	76	82	76					
Biofísica Médica	23	22	23	22					
Electromedicina	96	50	96	50					
Higiene y Epidemiología	322	264	322	264					
Logofonoaudiología	17	17	17	17					
Nutrición y Dietética	82	78	82	78					
Optometría y Óptica	21	18	21	18					
Prótesis Estomatológica	16	15	16	15					

TABLA 3.2.2. NUEVO INGRESO A LA EDUCACIÓN SUPERIOR POR CARRERAS Y TIPOS DE CURSO / Curso 2018-19

Fecha de actualización: 30 de enero de 2019

Carreras	TOTAL	T.Mujeres	C. CORTO	DIURNO			CPE	Mujeres	ED	Mujeres
				Mujeres	CRD	Mujeres				
Radiología	57	54	57	54						
Rehabilitación Física	15	15	15	15						
Rehabilitación Ocupacional	119	110	119	110						
Servicios Farmacéuticos	211	196	211	196						
Trabajo Social	43	39	43	39						
CIENCIAS DE LAS ARTES	302	171			147	88	155	83	0	0
RELACIONES INTERNACIONALES	36	24			36	24	0	0	0	0
ESPÑL	0	0			0	0	0	0	0	0

TABLA 3.2.3. NUEVO INGRESO A LA EDUCACIÓN SUPERIOR POR CARRERAS, IES Y TIPOS DE CURSO / Curso 2018-19

Fecha de actualización: 30 de enero de 2019

Carreras - MES	Tipo de Curso							
	Total	T.Mujeres	CD	Mujeres	CPE	Mujeres	CED	Mujeres
TOTAL NACIONAL EDUCACIÓN SUPERIOR	58483	38673	25311	16882	29204	19070	3968	2721
Total MES	44716	27202	14564	7858	26184	16623	3968	2721
CIENCIAS TÉCNICAS	7621	2819	4845	1882	2776	937	0	0
Arquitectura y Urbanismo	263	171	263	171	0	0	0	0
CUJAE	121	83	121	83				
UCLV	46	35	46	35				
UC	42	24	42	24				
UO	54	29	54	29				
Ingeniería Biomédica	73	37	73	37	0	0	0	0
CUJAE	44	18	44	18				
UO	29	19	29	19				
Ingeniería Civil	707	344	441	227	266	117	0	0
CUJAE	135	72	108	60	27	12		
UM	90	59	58	37	32	22		
UCLV	112	54	71	38	41	16		
UNICA	62	34	29	16	33	18		
UC	129	59	76	36	53	23		
UHo	130	49	50	23	80	26		
UO	49	17	49	17				
Ingeniería Eléctrica	496	47	298	33	198	14	0	0
CUJAE	143	15	108	12	35	3		
UCLV	66	4	46	3	20	1		
UC	92	6	45	3	47	3		
UHo	32	6			32	6		
UMoa	61	9	39	8	22	1		
UO	102	7	60	7	42			
Ingeniería en Automática	272	45	197	32	75	13	0	0
CUJAE	148	23	95	17	53	6		
UCLV	45	10	45	10				
UO	79	12	57	5	22	7		
Ingeniería en Minas	58	28	24	13	34	15	0	0
UMoa	58	28	24	13	34	15		
Ingeniería en Telecomunicaciones y Electrónica	353	107	237	77	116	30	0	0
UPR	56	15	37	11	19	4		
CUJAE	146	45	98	37	48	8		
UCLV	62	21	44	13	18	8		
UO	89	26	58	16	31	10		
Ingeniería Geología	92	46	65	34	27	12	0	0
UPR	34	18	34	18				
UMoa	58	28	31	16	27	12		
Ingeniería Hidráulica	271	108	198	77	73	31	0	0
CUJAE	131	52	103	40	28	12		
UCLV	25	5	25	5				
UNICA	30	12	14	8	16	4		
UHo	29	15			29	15		
UO	56	24	56	24				
Ingeniería Geofísica	38	19	38	19	0	0	0	0
CUJAE	38	19	38	19				
Ingeniería Industrial	1343	731	610	359	733	372	0	0
UPR	54	22	28	12	26	10		
UIJ	29	14			29	14		
UA	33	12			33	12		
UNAH	66	37	42	26	24	11		
CUJAE	167	110	122	86	45	24		
UM	182	123	69	52	113	71		
UCLV	151	100	69	39	82	61		
UCf	52	26	28	16	24	10		

TABLA 3.2.3. NUEVO INGRESO A LA EDUCACIÓN SUPERIOR POR CARRERAS, IES Y TIPOS DE CURSO / Curso 2018-19

Fecha de actualización: 30 de enero de 2019

Carreras - MES	Tipo de Curso							
	Total	T.Mujeres	CD	Mujeres	CPE	Mujeres	CED	Mujeres
UNISS	20	8			20	8		
UC	141	62	33	20	108	42		
ULT	89	34	40	12	49	22		
UHo	178	101	80	44	98	57		
UO	88	42	58	30	30	12		
UG	93	40	41	22	52	18		
Ingeniería Informática	1000	262	459	119	541	143	0	0
UPR	64	19	26	6	38	13		
UIJ	48	14	17	5	31	9		
UNAH	56	20	30	8	26	12		
CUJAE	166	34	125	23	41	11		
UM	60	20	31	16	29	4		
UCLV	27	11	27	11				
UCf	19	7	19	7				
UNISS	26	6	26	6				
UNICA	24	6			24	6		
UC	109	27	56	15	53	12		
ULT	42	4	17	2	25	2		
UHo	107	18	28	4	79	14		
UMoa	34	11			34	11		
UDG	64	17	14	3	50	14		
UO	77	21	22	7	55	14		
UG	77	27	21	6	56	21		
Ingeniería en Ciencias Informáticas	928	297	773	258	155	39	0	0
UCI	928	297	773	258	155	39		
Ingeniería Mecánica	932	68	602	52	330	16	0	0
UPR	53	2	40	2	13			
CUJAE	173	19	126	15	47	4		
UM	97	7	77	6	20	1		
UCLV	81	3	60	1	21	2		
UCf	55	1	27		28	1		
UNICA	17	0			17			
UC	77	3	44	1	33	2		
UHo	113	14	57	12	56	2		
UMoa	101	12	60	10	41	2		
UDG	58	3	42	3	16			
UO	107	4	69	2	38	2		
Ingeniería Metalúrgica y Materiales	116	49	58	20	58	29	0	0
CUJAE	70	21	39	10	31	11		
UMoa	46	28	19	10	27	18		
Ingeniería Química	499	336	329	230	170	106	0	0
CUJAE	193	149	136	107	57	42		
UM	73	49	47	32	26	17		
UCLV	67	36	35	20	32	16		
UCf	27	12	27	12				
UC	52	36	32	24	20	12		
UO	87	54	52	35	35	19		
Diseño de Comunicación Visual	64	53	64	53	0	0	0	0
UH	64	53	64	53				
Diseño Industrial	63	50	63	50	0	0	0	0
UH	63	50	63	50				
Ingeniería Bioinformática	53	21	53	21	0	0	0	0
UCI	53	21	53	21				
CIENCIAS NATURALES Y MATEMÁTICA	1211	730	1104	653	107	77	0	0
Biología	81	56	81	56	0	0	0	0
UH	52	33	52	33				

TABLA 3.2.3. NUEVO INGRESO A LA EDUCACIÓN SUPERIOR POR CARRERAS, IES Y TIPOS DE CURSO / Curso 2018-19

Fecha de actualización: 30 de enero de 2019

Carreras - MES	Tipo de Curso							
	Total	T.Mujeres	CD	Mujeres	CPE	Mujeres	CED	Mujeres
UCLV	6	4	6	4				
UO	23	19	23	19				
Bioquímica	48	37	48	37	0	0	0	0
UH	48	37	48	37				
Ciencias Alimentarias	132	98	80	66	52	32	0	0
UH	106	82	54	50	52	32		
UC	26	16	26	16				
Ciencias de la Computación	176	45	176	45	0	0	0	0
UH	107	24	107	24				
UCLV	41	11	41	11				
UO	28	10	28	10				
Ciencias Farmacéuticas	203	164	148	119	55	45	0	0
UH	147	118	92	73	55	45		
UCLV	26	22	26	22				
UO	30	24	30	24				
Física	54	17	54	17	0	0	0	0
UH	49	17	49	17				
UCLV	5	0	5					
UO	0	0						
Geografía	57	33	57	33	0	0	0	0
UH	57	33	57	33				
Matemática	91	31	91	31	0	0	0	0
UH	67	25	67	25				
UCLV	4	1	4	1				
UO	8	4	8	4				
UHo	12	1	12	1				
Microbiología	48	42	48	42	0	0	0	0
UH	48	42	48	42				
Química	135	93	135	93	0	0	0	0
UH	96	66	96	66				
UCLV	12	8	12	8				
UO	27	19	27	19				
Ingeniería en Tecnologías Nucleares y Energéti	49	25	49	25	0	0	0	0
UH	49	25	49	25				
Física Nuclear	34	13	34	13	0	0	0	0
UH	34	13	34	13				
Radioquímica	43	29	43	29	0	0	0	0
UH	43	29	43	29				
Meteorología	60	47	60	47	0	0	0	0
UH	60	47	60	47				
CIENCIAS AGROPECUARIAS	3709	1689	843	373	2812	1285	54	31
Agronomía	2091	922	493	202	1598	720	0	0
UPR	139	62	63	24	76	38		
UIJ	35	21	7	1	28	20		
UA	84	33	19	8	65	25		
UNAH	93	47	36	18	57	29		
UM	254	135	35	17	219	118		
UCLV	55	26	32	16	23	10		
UCf	120	46	28	2	92	44		
UNISS	130	56	6	1	124	55		
UNICA	53	19	6	3	47	16		
UC	103	40	8	1	95	39		
ULT	141	57	55	28	86	29		
UHo	207	81	31	10	176	71		
UDG	260	122	84	36	176	86		
UO	247	110	59	25	188	85		
UG	170	67	24	12	146	55		
Ingeniería Agrícola	128	44	49	11	79	33	0	0
UNAH	43	16	18	4	25	12		
UCLV	37	10	19	5	18	5		
UNICA	24	10			24	10		

TABLA 3.2.3. NUEVO INGRESO A LA EDUCACIÓN SUPERIOR POR CARRERAS, IES Y TIPOS DE CURSO / Curso 2018-19

Fecha de actualización: 30 de enero de 2019

Carreras - MES	Tipo de Curso							
	Total	T.Mujeres	CD	Mujeres	CPE	Mujeres	CED	Mujeres
UDG	24	8	12	2	12	6		
Ingeniería Forestal	203	108	76	42	127	66	0	0
UPR	23	12	23	12				
UNISS	8	4	8	4				
UDG	50	24	24	12	26	12		
UG	122	68	21	14	101	54		
Medicina Veterinaria y Zootecnia	577	262	225	118	352	144	0	0
UNAH	132	66	82	41	50	25		
UCLV	52	27	23	11	29	16		
UNISS	46	13			46	13		
UC	129	56	44	18	85	38		
UDG	218	100	76	48	142	52		
Ingeniería en Procesos Agroindustriales	710	353	0	0	656	322	54	31
UA	31	17			31	17		
UNAH	134	84			80	53	54	31
UM	10	3			10	3		
UCF	23	14			23	14		
UNISS	36	13			36	13		
UNICA	45	23			45	23		
UC	50	20			50	20		
ULT	62	18			62	18		
UHo	87	39			87	39		
UDG	83	32			83	32		
UO	122	75			122	75		
UG	27	15			27	15		
CIENCIAS ECONÓMICAS	6162	4153	1523	1035	3314	2238	1325	880
Contabilidad y Finanzas	3881	2707	764	498	2249	1605	868	604
UPR	182	136	43	33	79	60	60	43
UIJ	55	42	19	14	30	26	6	2
UA	185	139	39	25	146	114		
UNAH	102	76	30	22	46	33	26	21
UH	612	415	144	90	71	44	397	281
UM	294	217	67	48	84	57	143	112
UCLV	94	64	41	24	53	40		
UCf	47	31	11	6	32	23	4	2
UNISS	186	142	12	9	174	133		
UNICA	111	81	29	17	66	53	16	11
UC	434	316	61	38	373	278		
ULT	165	102	30	17	135	85		
UHo	364	241	61	41	298	197	5	3
UMoa	31	23			31	23		
UDG	192	118	74	46	82	58	36	14
UO	492	346	47	35	370	258	75	53
UG	335	218	56	33	179	123	100	62
Economía	938	607	449	294	478	304	11	9
UPR	60	43	31	22	29	21		
UH	170	100	97	60	73	40		
UM	103	71	62	38	41	33		
UCLV	47	35	47	35				
UCf	32	21	9	3	23	18		
UNISS	11	9					11	9
UC	98	62	32	19	66	43		
ULT	55	38	32	25	23	13		
UHo	108	64	55	31	53	33		
UDG	96	60	34	26	62	34		
UG	14	13	14	13				
UO	144	91	36	22	108	69		
Turismo	1343	839	310	243	587	329	446	267
UH	515	341	95	76	57	42	363	223
UM	65	40	23	17	42	23		
UCLV	60	41	31	20	29	21		

TABLA 3.2.3. NUEVO INGRESO A LA EDUCACIÓN SUPERIOR POR CARRERAS, IES Y TIPOS DE CURSO / Curso 2018-19

Fecha de actualización: 30 de enero de 2019

Carreras - MES	Tipo de Curso							
	Total	T.Mujeres	CD	Mujeres	CPE	Mujeres	CED	Mujeres
UCf	23	14			23	14		
UC	239	152	61	51	178	101		
UNISS	115	57			76	39	39	18
UNICA	54	32	19	14	35	18		
ULT	24	12			24	12		
UHo	149	103	58	48	47	29	44	26
UO	99	47	23	17	76	30		
CIENCIAS SOCIALES Y HUMANÍSTICAS	6766	5070	1836	1529	2341	1731	2589	1810
Ciencia de la información	664	485	58	51	189	132	417	302
UH	528	372	33	29	89	52	406	291
UCLV	16	15	5	4			11	11
UNISS	0	0						
UC	28	23	8	6	20	17		
UHo	58	48	12	12	46	36		
UMoa	34	27			34	27		
Comunicación Social	699	561	136	121	422	333	141	107
UA	24	22			24	22		
UH	289	227	54	48	94	72	141	107
UM	27	21			27	21		
UCLV	32	29	18	17	14	12		
UCf	27	24			27	24		
UNISS	29	25			29	25		
UC	37	28			37	28		
ULT	38	32	24	20	14	12		
UHo	49	34			49	34		
UO	121	95	40	36	81	59		
UG	26	24			26	24		
Derecho	2356	1730	566	470	551	405	1239	855
UPR	100	76	27	25	27	19	46	32
UIJ	60	35	17	12	35	21	8	2
UA	77	68	32	29	29	26	16	13
UNAH	82	63	31	27	21	17	30	19
UH	694	487	102	85	64	36	528	366
UM	139	112	24	19	23	17	92	76
UCf	78	66	29	26	15	12	34	28
UCLV	50	39	33	26			17	13
UNISS	44	35	24	22	19	12	1	1
UNICA	57	39					57	39
UC	111	76	42	33	69	43		
ULT	97	74	34	30	21	18	42	26
UHo	134	99	48	40	58	46	28	13
UDG	186	144	48	40	60	54	78	50
UO	174	125	43	33	77	57	54	35
UG	273	192	32	23	33	27	208	142
Estudios Socioculturales	0	0	0	0	0	0	0	0
UIJ	0	0						
UNAH	0	0						
UH	0	0						
UM	0	0						
UNICA	0	0						
UDG	0	0						
Gestión Sociocultural para el Desarrollo	1059	793	174	147	524	393	361	253
UPR	138	95	15	13	27	18	96	64
UIJ	46	31			36	26	10	5
UA	40	35	15	14	25	21		
UNAH	44	38	20	18	24	20		
UH	3	3			3	3		
UM	129	100	18	16	24	18	87	66
UCLV	18	13			18	13		
UCf	69	48	22	16	20	15	27	17
UNICA	49	30					49	30

TABLA 3.2.3. NUEVO INGRESO A LA EDUCACIÓN SUPERIOR POR CARRERAS, IES Y TIPOS DE CURSO / Curso 2018-19

Fecha de actualización: 30 de enero de 2019

Carreras - MES	Tipo de Curso							
	Total	T.Mujeres	CD	Mujeres	CPE	Mujeres	CED	Mujeres
UNISS	65	44			65	49		
UC	37	30	19	17	18	13		
ULT	51	36	16	13	19	11	16	12
UHo	86	62	13	10	67	47	6	5
UDG	100	76	36	30	42	32	22	14
UO	115	93			115	93		
UG	69	54			21	14	48	40
Filosofía Marxista-Leninista	45	33	45	33	0	0	0	0
UH	26	20	26	20				
UCLV	5	3	5	3				
UO	14	10	14	10				
Historia	642	426	70	50	141	83	431	293
UH	499	331	34	25	35	13	430	293
UCf	6	5	6	5				
UC	15	4	4	1	11	3		
UHo	56	34	9	6	46	28	1	
UO	66	52	17	13	49	39		
Historia del Arte	66	60	66	60	0	0	0	0
UH	30	26	30	26				
UO	36	34	36	34				
Lengua Alemana	23	21	23	21	0	0	0	0
UH	23	21	23	21				
Lengua Alemana (Preparatoria)	32	24	32	24	0	0	0	0
UH	32	24	32	24				
Lengua Inglesa	37	25	37	25	0	0	0	0
UH	15	13	15	13				
UC	1	0	1					
UM	21	12	21	12				
UO	0	0						
UHo	0	0						
Lengua Inglesa (Preparatoria)	140	120	140	120	0	0	0	0
UH	41	37	41	37				
UCLV	23	17	23	17				
UC	21	16	21	16				
UHo	29	26	29	26				
UO	26	24	26	24				
Lengua Francesa	9	8	9	8	0	0	0	0
UH	9	8	9	8				
Lengua Francesa (Preparatoria)	31	26	31	26	0	0	0	0
UH	31	26	31	26				
Lengua Rusa	6	4	6	4	0	0	0	0
UH	6	4	6	4				
Lengua Rusa (Preparatoria)	23	22	23	22	0	0	0	0
UH	23	22	23	22				
Letras	68	55	68	55	0	0	0	0
UH	29	25	29	25				
UCLV	12	9	12	9				
UO	27	21	27	21				
Periodismo	105	81	105	81	0	0	0	0
UH	51	35	51	35				
UM	11	9	11	9				
UCLV	6	6	6	6				
UC	14	11	14	11				
UHo	10	8	10	8				
UO	13	12	13	12				
Preserv. y Gestión del Patrimonio Histórico UL	51	36	0	0	51	36	0	0
UH	21	14			21	14		
UC	30	22			30	22		
Psicología	495	399	161	140	334	259	0	0
UH	192	152	100	87	92	65		
UCLV	33	31	33	31				

TABLA 3.2.3. NUEVO INGRESO A LA EDUCACIÓN SUPERIOR POR CARRERAS, IES Y TIPOS DE CURSO / Curso 2018-19

Fecha de actualización: 30 de enero de 2019

Carreras - MES			Tipo de Curso					
	Total	T.Mujeres	CD	Mujeres	CPE	Mujeres	CED	Mujeres
UNISS	34	23			34	23		
UC	88	71			88	71		
UHo	57	49			57	49		
UO	91	73	28	22	63	51		
Sociología	202	157	73	67	129	90	0	0
UH	83	67	39	36	44	31		
UCLV	10	9	10	9				
UC	14	10			14	10		
UO	74	56	24	22	50	34		
UG	21	15			21	15		
Lengua Española para No Hispanohablantes	11	4	11	4	0	0	0	0
UH	11	4	11	4				
Español Preparatoria	2	0	2	0	0	0	0	0
UNAH	2	0	2					
CIENCIAS PEDAGÓGICAS	14274	11104	3280	2109	10994	8995	0	0
Educación Marximo Leninismo e Historia	499	292	176	75	323	217	0	0
UPR	53	28	32	15	21	13		
UIJ	0	0						
UNAH	31	19	10	5	21	14		
UA	12	5			12	5		
UCPEJV	52	20	21	5	31	15		
UM	8	3			8	3		
UCLV	44	29	7	3	37	26		
UCf	21	12	11	4	10	8		
UNISS	18	7	6	1	12	6		
UNICA	0	0						
UC	24	6	10	3	14	3		
ULT	26	15	17	11	9	4		
UHo	55	19	38	11	17	8		
UDG	59	43	24	17	35	26		
UO	75	69			75	69		
UG	21	17			21	17		
Educación Lengua Extranjera	1780	1202	829	558	951	644	0	0
UPR	182	132	101	70	81	62		
UIJ	27	13	4	3	23	10		
UA	137	88	62	47	75	41		
UNAH	48	41	12	10	36	31		
UCPEJV	174	127	118	87	56	40		
UM	114	71	36	19	78	52		
UCLV	59	42	33	23	26	19		
UCf	59	35	18	6	41	29		
UC	176	99	80	42	96	57		
UNICA	0	0						
UNISS	89	50	31	19	58	31		
ULT	105	65	51	26	54	39		
UHo	190	139	118	89	72	50		
UDG	109	78	59	40	50	38		
UO	162	114	44	32	118	82		
UG	149	108	62	45	87	63		
Educación Lengua Extranjera: Inglés para profe	44	28	0	0	44	28	0	0
UCf	0	0						
UNAH	19	15			19	15		
UNISS	12	9			12	9		
UC	9	2			9	2		
ULT	4	2			4	2		
UNICA	0	0						
UCPEJV	0	0						
Educación Preescolar	2400	2391	93	92	2307	2299	0	0
UPR	181	181	6	6	175	175		
UIJ	19	19			19	19		
UA	59	59	15	15	44	44		

TABLA 3.2.3. NUEVO INGRESO A LA EDUCACIÓN SUPERIOR POR CARRERAS, IES Y TIPOS DE CURSO / Curso 2018-19

Fecha de actualización: 30 de enero de 2019

Carreras - MES	Total	T.Mujeres	Tipo de Curso		CPE	Mujeres	CED	Mujeres
			CD	Mujeres				
UNAH	115	115			115	115		
UCPEJV	141	141			141	141		
UM	92	92			92	92		
UCLV	201	201	9	9	192	192		
UCf	95	95			95	95		
UNISS	122	122			122	122		
UNICA	59	58			59	58		
UC	171	171			171	171		
ULT	142	142	11	11	131	131		
UHo	275	273	10	10	265	263		
UDG	235	231	12	12	223	219		
UO	352	351	18	18	334	333		
UG	141	140	12	11	129	129		
Educación Construcción	227	107	10	4	217	103	0	0
UPR	30	15			30	15		
UIJ	23	12			23	12		
UCPEJV	36	13			36	13		
UM	0	0						
UCF	0	0						
UC	19	11			19	11		
ULT	30	12	5	2	25	10		
UHo	19	8	5	2	14	6		
UO	30	17			30	17		
UNISS	23	8			23	8		
UG	17	11			17	11		
Educación Economía	343	242	106	66	237	176	0	0
UPR	33	18	16	4	17	14		
UIJ	30	23			30	23		
UCPEJV	105	70	38	23	67	47		
UM	0	0						
UCF	20	17			20	17		
UNICA	13	10			13	10		
UC	38	30			38	30		
UHo	15	12	15	12				
UDG	28	20			28	20		
UO	28	20	28	20				
UG	9	7	9	7				
UCLV	24	15			24	15		
Educación Especial	476	427	81	71	395	356	0	0
UPR	6	5	6	5				
UA	17	16			17	16		
UNAH	14	14			14	14		
UCPEJV	105	91	18	17	87	74		
UM	16	14			16	14		
UCLV	54	53	11	10	43	43		
UCf	40	37	14	12	26	25		
UNISS	22	19			22	19		
UNICA	0	0						
UC	11	8	2	2	9	6		
ULT	37	32	7	7	30	25		
UHo	35	26	10	5	25	21		
UDG	60	55	13	13	47	42		
UG	33	32			33	32		
UO	26	25			26	25		
Educación Primaria	4048	3624	29	22	4019	3602	0	0
UPR	237	206			237	206		
UIJ	27	21			27	21		
UA	156	148			156	148		
UNAH	92	80			92	80		
UCPEJV	295	241			295	241		
UM	173	164			173	164		

TABLA 3.2.3. NUEVO INGRESO A LA EDUCACIÓN SUPERIOR POR CARRERAS, IES Y TIPOS DE CURSO / Curso 2018-19

Fecha de actualización: 30 de enero de 2019

Carreras - MES	Tipo de Curso							
	Total	T.Mujeres	CD	Mujeres	CPE	Mujeres	CED	Mujeres
UCLV	287	271	7	4	280	267		
UCf	168	152			168	152		
UNISS	242	208			242	208		
UNICA	104	93			104	93		
UC	336	308			336	308		
ULT	374	295	4	3	370	292		
UHo	374	341			374	341		
UDG	512	473	5	4	507	469		
UO	461	433	13	11	448	422		
UG	210	190			210	190		
Educación Eléctrica	131	17	10	1	121	16	0	0
UPR	0	0						
UIJ	21	2			21	2		
UCPEJV	31	3			31	3		
UNISS	21	0			21			
UC	19	7	3		16	7		
ULT	7	1	7	1				
UO	23	3			23	3		
UHo	9	1			9	1		
Educación Mecánica	114	18	11	0	103	18	0	0
UPR	0	0						
UCPEJV	57	7	5		52	7		
UC	31	8	1		30	8		
UHo	5	0	5					
UG	21	3			21	3		
Educación Agropecuaria	77	43	0	0	77	43	0	0
UPR	7	4			7	4		
UCLV	14	7			14	7		
UCPEJV	41	21			41	21		
UG	6	4			6	4		
UHo	9	7			9	7		
Educación Pedagogía-Psicología	513	467	313	289	200	178	0	0
UPR	50	45	18	18	32	27		
UA	38	38	38	38				
UNAH	46	44	9	8	37	36		
UCPEJV	38	38	38	38				
UM	26	24			26	24		
UCLV	16	15	16	15				
UCf	36	32	19	16	17	16		
UNISS	55	49	26	25	29	24		
UNICA	0	0						
UC	52	43	37	29	15	14		
ULT	38	33	38	33				
UHo	10	9	10	9				
UDG	22	21	22	21				
UO	29	27	29	27				
UG	41	35	13	12	28	23		
UIJ	16	14			16	14		
Educación Logopedia	380	343	325	291	55	52	0	0
UPR	19	17	19	17				
UA	17	15	17	15				
UCPEJV	34	31	34	31				
UM	34	33	16	15	18	18		
UCLV	19	19	19	19				
UCf	17	15			17	15		
UNISS	18	18	18	18				
UC	25	20	25	20				
ULT	36	23	36	23				
UHo	62	58	62	58				
UDG	20	20	20	20				
UO	65	60	45	41	20	19		

TABLA 3.2.3. NUEVO INGRESO A LA EDUCACIÓN SUPERIOR POR CARRERAS, IES Y TIPOS DE CURSO / Curso 2018-19

Fecha de actualización: 30 de enero de 2019

Carreras - MES	Tipo de Curso							
	Total	T.Mujeres	CD	Mujeres	CPE	Mujeres	CED	Mujeres
UG	14	14	14	14				
Educación Mecanización	25	8	0	0	25	8	0	0
UCPEJV	25	8			25	8		
Educación Instructor de Arte	9	4	0	0	9	4	0	0
UPR	0	0						
UNAH	0	0						
UCPEJV	0	0						
UM	9	4			9	4		
UCLV	0	0						
UNICA	0	0						
UC	0	0						
ULT	0	0						
UHo	0	0						
UDG	0	0						
UO	0	0						
UG	0	0						
Educación Matemática-Física	0	0	0	0	0	0	0	0
UM	0	0						
Educación Química Industrial	54	45	29	24	25	21	0	0
UCPEJV	43	34	18	13	25	21		
UO	11	11	11	11				
Educación Español-Literatura	619	528	181	131	438	397	0	0
UPR	55	45	28	20	27	25		
UA	18	18			18	18		
UNAH	33	30	15	14	18	16		
UM	22	17			22	17		
UCPEJV	93	77	32	24	61	53		
UCLV	47	34	15	8	32	26		
UCf	33	22	13	5	20	17		
UNISS	21	20			21	20		
UNICA	0	0						
UC	22	16	6	1	16	15		
ULT	53	52	10	10	43	42		
UHo	23	19	10	9	13	10		
UDG	49	40	26	21	23	19		
UO	102	93	10	5	92	88		
UG	48	45	16	14	32	31		
Educación Informática	782	309	283	79	499	230	0	0
UPR	62	20	29	5	33	15		
UNAH	23	15			23	15		
UCPEJV	83	33	33	11	50	22		
UM	13	5			13	5		
UCLV	43	20	19	9	24	11		
UCf	36	11			36	11		
UNISS	37	10	8	3	29	7		
UNICA	12	2			12	2		
UC	114	36	65	12	49	24		
ULT	94	38	27	3	67	35		
UHo	47	19	21	9	26	10		
UDG	57	24	27	10	30	14		
UO	69	32	16	3	53	29		
UG	68	28	38	14	30	14		
UIJ	24	16			24	16		
Educación Artística	389	230	140	82	249	148	0	0
UPR	15	6	15	6				
UCPEJV	122	65	29	19	93	46		
UCLV	40	22	20	9	20	13		
UC	14	12			14	12		
UCF	36	23			36	23		
UNISS	8	5	8	5				
ULT	31	20	13	6	18	14		

TABLA 3.2.3. NUEVO INGRESO A LA EDUCACIÓN SUPERIOR POR CARRERAS, IES Y TIPOS DE CURSO / Curso 2018-19

Fecha de actualización: 30 de enero de 2019

Carreras - MES	Tipo de Curso						
	Total	T.Mujeres	CD	Mujeres	CPE	Mujeres	CED Mujeres
UHo	51	20	13	1	38	19	
UO	12	11	12	11			
UG	44	35	14	14	30	21	
UNAH	16	11	16	11			
Educación Matemática	152	62	53	17	99	45	0 0
UPR	19	2	10		9	2	
UNAH	11	4	6		5	4	
UCPEJV	30	14			30	14	
UCLV	15	9			15	9	
UNISS	0	0					
UNICA	10	4			10	4	
UC	15	5	5	2	10	3	
ULT	14	7	9	4	5	3	
UHo	18	5	12	3	6	2	
UDG	9	4			9	4	
UO	0	0					
UG	11	8	11	8			
Educación en Física	106	46	43	19	63	27	0 0
UPR	17	5	7	3	10	2	
UIJ	0	0					
UNAH	0	0					
UCPEJV	9	5			9	5	
UM	0	0					
UCF	0	0					
UNISS	0	0					
UNICA	3	0			3		
UC	18	7	4	1	14	6	
ULT	9	4	4	2	5	2	
UHo	8	0	8				
UDG	0	0					
UG	15	12	15	12			
UO	13	10			13	10	
UCLV	14	3	5	1	9	2	
Educación Biología	515	365	247	165	268	200	0 0
UPR	25	14	16	9	9	5	
UA	32	25	14	10	18	15	
UNAH	27	20			27	20	
UCPEJV	55	40	18	10	37	30	
UM	21	8	9	1	12	7	
UCLV	39	25	12	9	27	16	
UCf	12	11			12	11	
UNISS	10	1	10	1			
UNICA	0	0					
UC	34	25	21	13	13	12	
ULT	44	35	19	15	25	20	
UHo	61	32	37	18	24	14	
UDG	56	47	36	34	20	13	
UO	36	31	23	19	13	12	
UG	63	51	32	26	31	25	
Educación Química	231	125	139	59	92	66	0 0
UPR	25	8	19	5	6	3	
UCPEJV	26	22			26	22	
UM	7	0	7				
UCLV	9	3			9	3	
UCF	11	8	11	8			
UNISS	12	2	12	2			
UC	13	8	7	3	6	5	
ULT	8	4	5	3	3	1	
UHo	26	5	26	5			
UDG	23	13	23	13			
UO	28	22			28	22	

TABLA 3.2.3. NUEVO INGRESO A LA EDUCACIÓN SUPERIOR POR CARRERAS, IES Y TIPOS DE CURSO / Curso 2018-19

Fecha de actualización: 30 de enero de 2019

Carreras - MES	Tipo de Curso						
	Total	T.Mujeres	CD	Mujeres	CPE	Mujeres	CED Mujeres
UG	43	30	29	20	14	10	
Educación Geografía	273	125	150	49	123	76	0 0
UPR	20	6	14	2	6	4	
UCPEJV	14	7			14	7	
UCLV	27	11	12	1	15	10	
UNISS	12	4			12	4	
UCF	16	12			16	12	
UC	18	4	15	3	3	1	
ULT	13	8	9	7	4	1	
UHo	56	11	44	6	12	5	
UDG	34	23	24	15	10	8	
UO	19	9	10	2	9	7	
UG	44	30	22	13	22	17	
Educación Laboral	87	56	32	15	55	41	0 0
UCPEJV	26	22			26	22	
UPR	6	1	6	1			
UCLV	14	4	7	1	7	3	
ULT	7	5	4	3	3	2	
UG	15	10	15	10			
UO	16	14			16	14	
UDG	3	0			3		
CULTURA FÍSICA	4973	1637	1133	277	3840	1360	0 0
UPR	195	66	28	14	167	52	
UIJ	50	7	6		44	7	
UA	206	71	41	1	165	70	
UNAH	277	75	19	1	258	74	
USCCFDMF	1111	389	508	173	603	216	
UM	263	95	50	8	213	87	
UCLV	300	77	112	10	188	67	
UCf	185	51	14	1	171	50	
UNISS	181	50	9		172	50	
UNICA	109	29	22	2	87	27	
UC	441	125	41	3	400	122	
ULT	198	47	71	17	127	30	
UHo	373	114	36	13	337	101	
UDG	154	53	86	11	68	42	
UO	621	278	53	9	568	269	
UG	309	110	37	14	272	96	
OTROS OACE	13767	11471	10747	9024	3020	2447	0 0
CIENCIAS MÉDICAS	13429	11276	10564	8912	2865	2364	0 0
Medicina	8074	7057	8074	7057	0	0	0 0
UCM Pinar del Rio	432	352	432	352			
FCM Artemisa	299	264	299	264			
UCM La Habana	1215	1026	1215	1026			
FCM Mayabeque	96	84	96	84			
UCM Matanzas	399	348	399	348			
UCM Villa Clara	578	530	578	530			
UCM Cienfuegos	363	320	363	320			
UCM Santi Spiritus	370	319	370	319			
UCM Ciego de Avila	313	277	313	277			
UCM Camaguey	549	488	549	488			
UCM Las Tunas	354	325	354	325			
UCM Holguin	684	623	684	623			
UCM Granma	657	591	657	591			
UCM Stgo de Cuba	808	765	808	765			
UCM de Guantánamo	648	588	648	588			
ELAM	309	157	309	157			
Enfermería	2364	1915	1180	907	1184	1008	0 0
UCM Pinar del Rio	61	49	22	14	39	35	
FCM Artemisa	135	110	81	62	54	48	
UCM La Habana	335	257	35	28	300	229	

TABLA 3.2.3. NUEVO INGRESO A LA EDUCACIÓN SUPERIOR POR CARRERAS, IES Y TIPOS DE CURSO / Curso 2018-19

Fecha de actualización: 30 de enero de 2019

Carreras - MES	Total	T.Mujeres	Tipo de Curso				CED	Mujeres
			CD	Mujeres	CPE	Mujeres		
FCM Mayabeque	64	60	0	0	64	60		
UCM Matanzas	83	63	14	7	69	56		
UCM Villa Clara	203	164	125	98	78	66		
UCM Cienfuegos	140	102	56	29	84	73		
UCM Santi Spiritus	126	111	48	43	78	68		
UCM Ciego de Avila	64	46	8	3	56	43		
UCM Camaguey	280	205	176	119	104	86		
UCM Las Tunas	152	115	94	63	58	52		
UCM Holguin	285	251	173	144	112	107		
UCM Granma	48	40	37	31	11	9		
UCM Stgo de Cuba	328	285	261	219	67	66		
UCM de Guantánamo	60	57	50	47	10	10		
ELAM	0	0	0	0				
Estomatología	307	237	307	237	0	0	0	0
UCM Pinar del Rio	20	15	20	15				
FCM Artemisa	0	0	0	0				
UCM La Habana	46	32	46	32				
FCM Mayabeque	14	14	14	14				
UCM Matanzas	21	14	21	14				
UCM Villa Clara	18	13	18	13				
UCM Cienfuegos	17	15	17	15				
UCM Santi Spiritus	23	20	23	20				
UCM Ciego de Avila	14	12	14	12				
UCM Camaguey	26	22	26	22				
UCM Las Tunas	12	7	12	7				
UCM Holguin	19	13	19	13				
UCM Granma	39	31	39	31				
UCM Stgo de Cuba	20	13	20	13				
UCM de Guantánamo	18	16	18	16				
ELAM	0	0	0	0				
Tecnología de la Salud	2684	2067	1003	711	1681	1356	0	0
UCM Pinar del Rio	282	228	105	89	177	139		
FCM Artemisa	186	149	70	51	116	98		
UCM La Habana	662	486	234	132	428	354		
FCM Mayabeque	86	70	17	12	69	58		
UCM Matanzas	179	143	61	46	118	97		
UCM Villa Clara	154	136	43	39	111	97		
UCM Cienfuegos	189	146	88	73	101	73		
UCM Santi Spiritus	149	102	82	67	67	35		
UCM Ciego de Avila	69	53	8	3	61	50		
UCM Camaguey	248	196	186	145	62	51		
UCM Las Tunas	82	43	25	0	57	43		
UCM Holguin	53	45	0	0	53	45		
UCM Granma	180	131	78	53	102	78		
UCM Stgo de Cuba	115	97	0	0	115	97		
UCM de Guantánamo	50	42	6	1	44	41		
ELAM	0	0	0	0				
CIENCIAS DE LAS ARTES	302	171	147	88	155	83		
RELACIONES INTERNACIONALES	36	24	36	24				
ESPÑL	0	0	0	0	0	0		

TABLA 3.2.4. NUEVO INGRESO A LA EDUCACIÓN SUPERIOR EN PROGRAMAS DE CICLO CORTO / Curso 2018-19

Fecha de actualización: 30 de enero de 2019

Carreras Ciclo Corto - MES	DIURNO	
	CD	Mujeres
TOTAL NACIONAL EDUCACIÓN SUPERIOR CICLO CORTO	3276	2838
Total MES	437	312
CIENCIAS TÉCNICAS	70	10
Ingeniería en Ciencias Informáticas	70	10
UCI	70	10
CIENCIAS PEDAGÓGICAS	367	302
Profesor de Matemática para Secundaria Básica	4	0
ULT	4	0
Profesor de Física para Secundaria Básica	0	0
UPR	0	0
Profesor de Química para Secundaria Básica	30	25
ULT	6	6
UPR	12	9
UO	12	10
Profesor de Biología para Secundaria Básica	95	79
UCLV	16	10
UCPEJV	9	9
UPR	16	14
ULT	19	19
UO	22	22
UG	13	5
Profesor de Geografía para Secundaria Básica	38	22
UIJ	0	0
UPR	11	8
UCLV	12	1
ULT	5	5
UO	10	8
Profesor de Educación Laboral para Secundaria Básica	10	7
ULT	3	3
UPR	7	4
Profesor de Lengua Española para Secundaria Básica	126	117
ULT	13	13
UCPEJV	19	19
UPR	30	28
UO	52	51
UG	12	6
Profesor de Historia y Educación Moral y Ciudadana para Secundaria Básica	64	52
ULT	8	8
UO	37	32
UPR	19	12
UG	0	0
OTROS OACE	2839	2526
CIENCIAS MÉDICAS	2839	2526
Enfermero Superior	1452	1307
UCM Pinar del Río	33	31
FCM de Artemisa	46	41
UCM La Habana	180	148
FCM de Mayabeque	26	23
UCM Matanzas	218	197
UCM Villa Clara	173	157
UCM Cienfuegos	93	83
UCM Santi Spiritus	116	103
UCM Ciego de Avila	57	54
UCM Camaguey	144	121
UCM Las Tunas	102	93
UCM Holguín	187	182
UCM Granma	63	60
UCM Stgo de Cuba	14	14
Análisis Clínico y Medicina Transfuncional	283	265
UCM Pinar del Río	19	15
FCM de Artemisa	30	28
UCM La Habana	168	158

TABLA 3.2.4. NUEVO INGRESO A LA EDUCACIÓN SUPERIOR EN PROGRAMAS DE CICLO CORTO / Curso 2018-19

Fecha de actualización: 30 de enero de 2019

Carreras Ciclo Corto - MES	DIURNO	
	CD	Mujeres
FCM de Mayabeque	9	8
UCM Matanzas	18	18
UCM Villa Clara	15	15
UCM Camaguey	12	12
UCM Holguín	12	11
Citohistopatología	82	76
UCM Pinar del Río	16	15
UCM La Habana	37	33
UCM Cienfuegos	19	18
UCM Camaguey	10	10
Biofísica Médica	23	22
UCM La Habana	13	12
UCM Holguín	10	10
Electromedicina	96	50
UCM Pinar del Río	21	9
UCM La Habana	24	18
UCM Santi Spiritus	13	3
UCM Holguín	15	11
UCM Granma	23	9
Higiene y Epidemiología	322	264
UCM Pinar del Río	16	14
FCM de Artemisa	21	14
UCM La Habana	75	61
FCM de Mayabeque	25	24
UCM Villa Clara	14	12
UCM Cienfuegos	13	10
UCM Santi Spiritus	36	30
UCM Ciego de Avila	34	30
UCM Camaguey	35	24
UCM Holguín	40	33
UCM Guantánamo	13	12
Logofonoaudiología	17	17
UCM La Habana	17	17
Nutrición y Dietética	82	78
UCM La Habana	62	62
UCM Villa Clara	20	16
Optometría y Óptica	21	18
UCM Matanzas	9	8
UCM Holguín	12	10
Prótesis Estomatológica	16	15
UCM La Habana	16	15
Radiología	57	54
FCM de Artemisa	13	13
UCM La Habana	30	29
UCM Holguín	14	12
Rehabilitación Física	15	15
UCM La Habana	15	15
Rehabilitación Ocupacional	119	110
UCM La Habana	80	80
UCM Villa Clara	17	15
UCM Camaguey	10	7
UCM Guantánamo	12	8
Servicios Farmacéuticos	211	196
UCM Pinar del Río	10	10
UCM La Habana	61	54
FCM de Mayabeque	13	12
UCM Villa Clara	27	27
UCM Santi Spiritus	24	24
UCM Camaguey	20	17
UCM Holguín	21	19
UCM Granma	15	13
UCM Guantánamo	20	20

TABLA 3.2.4. NUEVO INGRESO A LA EDUCACIÓN SUPERIOR EN PROGRAMAS DE CICLO CORTO / Curso 2018-19

Fecha de actualización: 30 de enero de 2019

Carreras Ciclo Corto - MES	DIURNO	
	CD	Mujeres
Trabajo Social	43	39
FCM de Artemisa	10	9
UCM La Habana	7	5
UCM Villa Clara	13	12
UCM Camaguey	13	13

INDICE

CAPITULO V

GRADUADOS DE LA EDUCACIÓN SUPERIOR EN CUBA

CURSO 2017-18

- 5.1 Graduados por Ramas de las Ciencias, Tipo de Curso y Mujeres/Curso 2017-18. / 152
- 5.2 Graduados por Carreras, Tipo de Curso y Mujeres /Curso 2017-18. / 153
- 5.3 Graduados por IES, Tipo de Cursos y Mujeres /Curso 2017-18. / 155
- 5.4 Graduados por Carrera, IES, Tipo de Cursos y Mujeres / Curso 2017-18. / 156

"AÑO 60 DE LA REVOLUCIÓN"

ESTADISTICA
EDUCACION SUPERIOR

TABLA 4.1. MATRÍCULA POR RAMAS DE LAS CIENCIAS, TIPO DE CURSO Y MUJERES/ 2018-19

Fecha de actualización: 30 de enero de 2019

Ramas de la Ciencia	TOTAL		est.%	C.CORTO		DIURNO		POR ENCUENTROS		CONT. ESTUDIOS		E. DISTANCIA	
	TOTAL	MUJERES		TOTAL	MUJERES	TOTAL	MUJERES	TOTAL	MUJERES	TOTAL	MUJERES	TOTAL	MUJERES
TOTAL	240813	150701	100,0	3371	2894	139769	83179	89904	59388	1	0	7768	5240
Ciencias Técnicas	30496	11184	12,7	129	40	20888	7742	9479	3402			0	0
Cienc.Nat.y Matemáticas	4350	2521	1,8			4027	2287	323	234			0	0
Ciencias Agropecuarias	11740	5208	4,9			4050	1741	7607	3418			83	49
Ciencias Económicas	19931	13256	8,3			6828	4392	10491	7164			2612	1700
Cienc.Soc.y Humanísticas	22355	16463	9,3			8356	6560	8925	6412	1	0	5073	3491
Ciencias Pedagógicas	47073	37277	19,5	403	328	11261	7423	35409	29526			0	0
Ciencias Médicas	87215	58871	36,2	2839	2526	78232	51304	6144	5041			0	0
Cultura Física	16274	5133	6,8			5516	1358	10758	3775			0	0
Arte	1379	788	0,6			611	372	768	416			0	0

Matrícula Máxima
743 979 (Curso 2007-08)

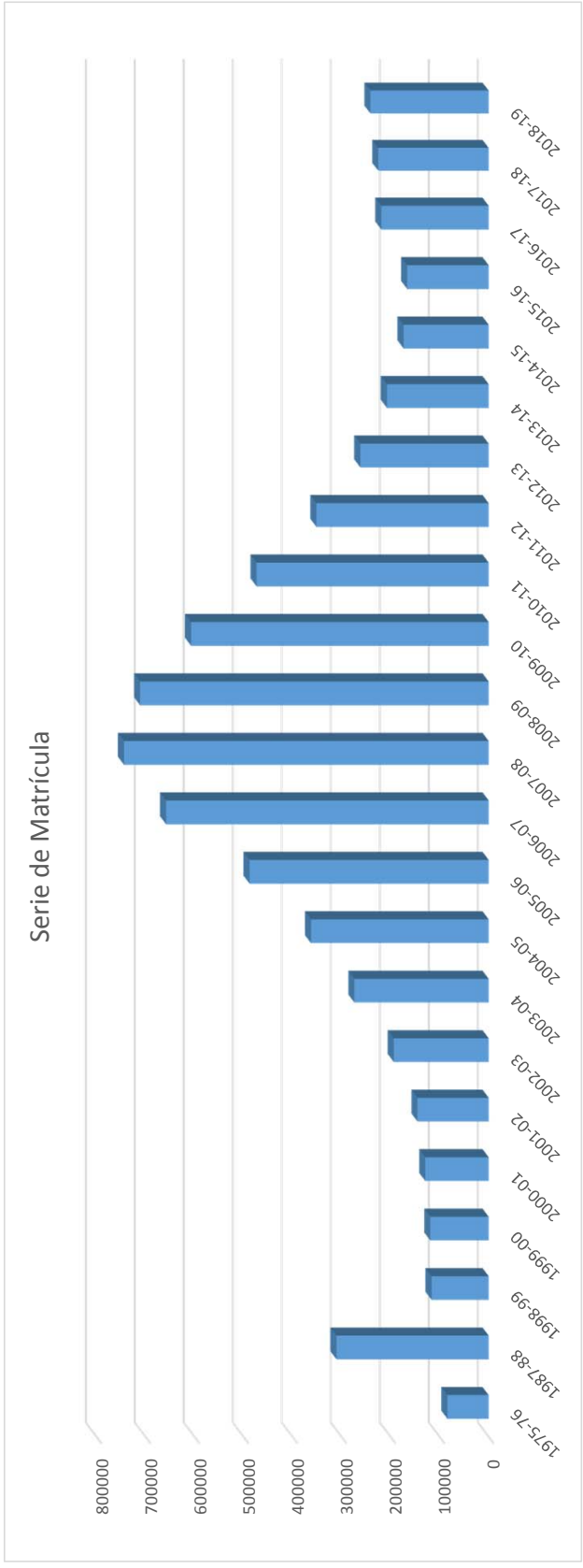


TABLA 4.2. MATRÍCULA POR COLOR DE LA PIEL, ORGANISMOS Y TIPO DE CURSO/ 2018-19

Fecha de actualización: 30 de enero de 2019

IES	Total				DIURNO				CPE				Continuidad de Estudios				Enseñanza a Distancia			
	TOTAL	B	M	N	TOTAL	B	M	N	TOTAL	B	M	N	TOTAL	B	M	N	TOTAL	B	M	N
TOTAL	237442	150603	53455	33384	139769	92371	26650	20748	89904	53857	24454	11593	1	1	0	0	7768	4374	2351	1043
%		63,4	22,5	14,1		66,1	19,1	14,8		59,9	27,2	12,9		100,0	0,0	0,0		56,3	30,3	13,4
MES	151382	97465	37241	16676	60757	43588	11976	5193	82856	49502	22914	10440	1	1	0	0	7768	4374	2351	1043
%		64,4	24,6	11,0		71,7	19,7	8,5		59,7	27,7	12,6		100,0	0,0	0,0		56,3	30,3	13,4
C.MÉDICAS	84376	51994	15936	16446	78232	48214	14563	15455	6144	3780	1373	991					0			
%		61,6	18,9	19,5		61,6	18,6	19,8		0,0	0,0	0,0								
ISA	1379	970	210	199	611	455	80	76	768	515	130	123					0			
%		70,3	15,2	14,4		74,5	13,1	12,4		67,1	16,9	16,0								
ESPÑL	136	60	37	39	0				136	60	37	39					0			
%		44,1	27,2	28,7						44,1	27,2	28,7								
ISRI	169	114	31	24	169	114	31	24	0	0	0	0	0				0			
%		67,5	18,3	14,2		67,5	18,3	14,2		0,0	0,0	0,0								

Nota: Con relación al curso anterior los Blancos disminuyeron en 3,5 mientras que los Mestizos aumentaron en 1,3 y los Negros en 0,2 puntos.

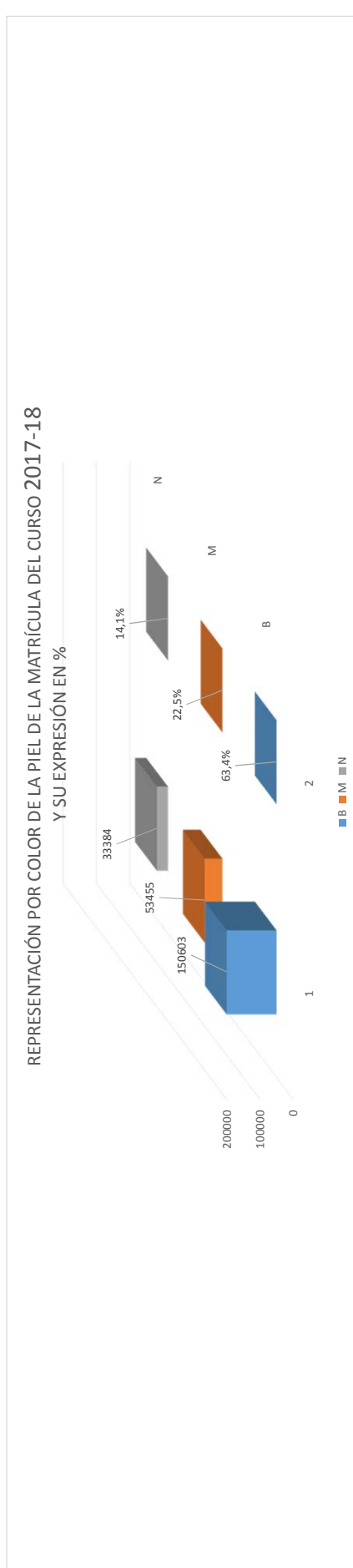


TABLA 4.2.1. MATRÍCULA POR COLOR DE LA PIEL, IES Y TIPO DE CURSO/CURSO 2018-19

Fecha de actualización: 30 de enero de 2019

		Total			Diurno			P.E			EaD			CE		
	B	M	N	B	M	N	B	M	N	B	M	N	B	M	N	
Total E.S.	150603	53455	33384	92371	26650	20748	53857	24454	11593	4374	2351	1043	1	0	0	
Total MES	97465	37241	16676	43588	11976	5193	49502	22914	10440	4374	2351	1043	1	0	0	
UPR	5952	718	939	2753	247	335	2864	419	554	334	52	50	1			
UIJ	880	525	263	124	102	97	641	367	138	115	56	28				
UA	2402	416	593	650	82	75	1686	325	509	66	9	9				
UNAH	3520	772	513	1323	198	114	2060	531	371	137	43	28				
CUJAE	5339	1168	777	4166	749	477	1173	419	300							
UH	10502	2891	1732	6621	1186	659	2371	889	557	1510	816	516				
UCI	2393	735	355	2071	643	289	322	92	66							
UCPEIV	2833	1471	957	1120	398	246	1713	1073	711							
UCCFD	1844	902	1001	1260	399	270	584	503	731	472	94	73				
UM	5929	983	923	2531	256	247	2926	633	603	181	21	16				
UCLV	8162	775	599	5096	351	285	2885	403	298	196	31	19				
UCf	3955	841	555	1274	188	147	2485	622	389	316	43	9				
UNISS	4603	417	325	805	33	20	3482	341	296	189	25	38				
UNICA	2869	412	330	910	70	97	1770	317	195	164	138	2				
UC	9948	1579	1292	3226	368	337	6642	1198	940	80	13	15				
ULT	5043	1117	366	1592	294	95	3295	797	265	156	26	6				
UHo	9727	1375	553	3014	349	173	6547	1003	372	166	23	8				
UMoa	937	379	154	466	172	125	470	207	28	1		1				
UDG	4364	5258	162	1875	1890	59	2325	3230	101	88	293	99				
UO	4820	8701	2761	2356	2820	760	2376	5588	1902	203	668	126				
UG	1443	5806	1526	355	1181	286	885	3957	1114							
Otros OACE	53138	16214	16708	48783	14674	15555	4355	1540	1153	0	0	0	0	0	0	
MINSAP	51994	15936	16446	48214	14563	15455	3780	1373	991	0	0	0	0	0	0	
UCMPR	3973	176	384	3699	149	332	274	27	52							
FCMART	1392	845	375	1253	757	328	139	88	47							
FCMMAY	1157	200	134	976	181	104	181	19	30							
ELAM	178	106	584	178	106	584										
UCMH	8336	2706	6950	7393	2205	6482	943	501	468							
UCVM	2885	514	395	2651	449	318	234	65	77							
UCMVC	5663	394	421	5295	353	381	368	41	40							
UCMCF	2378	322	339	2093	279	305	285	43	34							
UCMSS	2309	254	1083	2095	232	1058	214	22	25							
UCMCA	2462	282	250	2277	244	215	185	38	35							
UCMC	4434	588	454	4220	558	411	214	30	43							
UCMLT	3320	392	156	3114	361	139	206	31	17							
UCMHG	5957	742	414	5645	687	390	312	55	24							
UCMG	3393	2937	116	3270	2776	111	123	161	5							
UCMSC	2904	2003	3588	2820	1824	3509	84	179	79							
UCMGT	1253	3475	803	1235	3402	788	18	73	15							
ISA	970	210	199	455	80	76	515	130	123							
ISRI	114	31	24	114	31	24										
ESPñL	60	37	39				60	37	39							

TABLA 4.3. MATRÍCULA EN SEDES CENTRALES Y MUNICIPIOS POR ORGANISMOS Y TIPOS DE CURSOS/CURSO 2018-19

Fecha de actualización: 30 de enero de 2019

ORGANISMOS	Total General	Sedes Centrales					Municipios				
		Total	Diurno	CPE	C.Estudios	E. Distancia	Total	Diurno	CPE	C. Estudios	E. Distancia
Total	240813	198936	132933	60447	0	5556	41877	10207	29457	1	2212
MES	151914	120901	61289	54056	0	5556	31013		28800	1	2212
MINSAP	87215	76599	70869	5730			10616	10202	414		
MINCULT	1379	1131	606	525			248	5	243		
PCC	136	136		136			0				
MINREX	169	169	169				0				

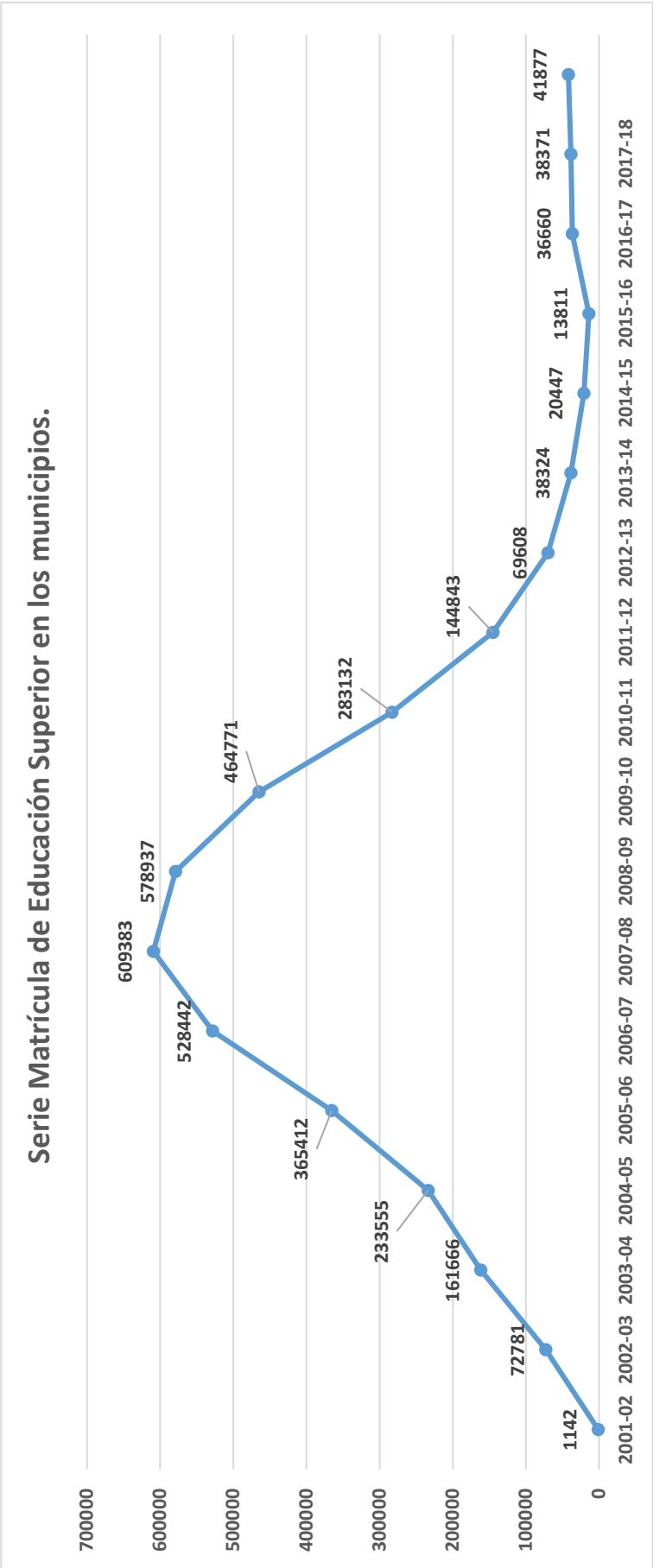


TABLA 4.4. MATRÍCULA POR IES, MUJERES Y TIPOS DE CURSOS/CURSO 2018-19

Fecha de actualización: 30 de enero de 2019

Centros	TOTAL		Ciclo Corto		DIURNO		POR ENCUENTROS		C. ESTUDIOS		E. DISTANCIA	
	TOTAL	MUJERES	TOTAL	MUJERES	TOTAL	MUJERES	TOTAL	MUJERES	TOTAL	MUJERES	TOTAL	MUJERES
TOTAL	240813	150701	3371	2894	139769	83179	89904	59388	1	0	7768	5240
MES	151914	90854	532	368	60757	31392	82856	53854	1	0	7768	5240
UPR	7609	4690	95	75	3335	1736	3837	2585	1	0	436	294
UIJ	1668	976			323	180	1146	680			199	116
UA	3411	2273			807	474	2520	1739			84	60
UNAH	4805	2957			1635	895	2962	1928			208	134
CUJAE	7284	2782			5392	2135	1892	647				
UH	15125	10018			8466	5573	3817	2487			2842	1958
UCI	3483	1260	129	40	3003	1072	480	148				
UCPEJV	5261	3604	28	28	1764	1113	3497	2463				
UCCFD	3747	1157			1929	515	1818	642				
UM	7835	4887			3034	1650	4162	2756			639	481
UCLV	9536	5342	28	11	5732	2767	3586	2419			218	145
UCf	5351	3374			1609	815	3496	2379			246	180
UNISS	5345	3318			858	466	4119	2649			368	203
UNICA	3611	2123			1077	460	2282	1492			252	171
UC	12819	7406			3931	1878	8780	5469			108	59
ULT	6526	4107	58	46	1981	1120	4357	2814			188	127
UHo	11655	7217			3536	1856	7922	5258			197	103
UMoa	1470	624			763	272	705	351			2	1
UDG	9784	6418			3824	2198	5656	4032			304	188
UO	16282	10455	133	123	5936	3126	9866	6883			480	323
UG	8775	5866	61	45	1822	1091	5956	4033			997	697
Otros OACE	88899	59847	2839	2526	79012	51787	7048	5534	0	0	0	0
MINSAP	87215	58871	2839	2526	78232	51304	6144	5041	0	0	0	0
UCMPR	4648	3187	115	94	4180	2807	353	286				
FCMART	2732	1940	120	105	2338	1608	274	227				
FCMMAY	1564	1122	73	67	1261	853	230	202				
ELAM	868	465			868	465	0	0				
UCMH	18777	11721	785	707	16080	9484	1912	1530				
UCMM	4039	2874	245	223	3418	2335	376	316				
UCMVC	6757	4694	279	254	6029	4061	449	379				
UCMCF	3164	2233	125	111	2677	1832	362	290				
UCMSS	3835	2670	189	160	3385	2281	261	229				
UCMCA	3085	2195	91	84	2736	1899	258	212				
UCMC	5720	3911	244	204	5189	3474	287	233				
UCMLT	3970	2645	102	93	3614	2368	254	184				
UCMHG	7424	5110	311	288	6722	4469	391	353				
UCMG	6547	4395	101	82	6157	4096	289	217				
UCMSC	8509	5978	14	14	8153	5671	342	293				
UCMGT	5576	3731	45	40	5425	3601	106	90				
ISA	1379	788			611	372	768	416				
ISRI	169	111			169	111						
ESPÑL	136	77					136	77				

TABLA 4.5. MATRÍCULA POR RÉGIMEN DE ESTUDIO Y MUJERES/CURSO 2018-19

Fecha de actualización: 30 de enero de 2019

IES	TOTAL		DIURNO						
	TOTAL	MUJERES	BECADOS			EXTERNOS		SEMINTERNOS	
			TOTAL	MUJERES	% Mat D.	TOTAL	MUJERES	TOTAL	MUJERES
T O T A L	240813	150701	62520	34809	45	135465	87829	42828	28063
TOTAL MES	151914	90854	30431	15155	49	108598	68923	12885	6776
UPR	7704	4690	1891	930	45	5632	3709	181	51
UIJ	1668	976	0	0	0	1345	796	323	180
UA	3411	2273	484	264	68	2592	1799	335	210
UNAH	4805	2957	1147	559	66	3171	2062	487	336
CUJAE	7284	2782	1722	705	29	1900	654	3662	1423
Total UH	15125	10018	2532	1642	31	12588	8373	5	3
UH	13962	9282	2061	1374	29	11901	7908		
ISDi	700	492	213	151	33	482	338	5	3
InsTEC	463	244	258	117	74	205	127		
UCI	3612	1260	2980	1069	111	632	191		
UCPEJV	5289	3604	188	160	10	1365	894	3736	2550
UCCFD	3747	1157	0	0	0	3747	1157		
UM	7835	4887	1639	886	53	6195	4001	1	0
UCf	5351	3374	778	371	13	4554	2990	19	13
UCLV	9564	5342	4053	1970	240	3902	2586	1609	786
UNISS	5345	3318	339	181	32	4913	3097	93	40
UNICA	3611	2123	325	128	21	2517	1654	769	341
UC	12819	7406	2019	938	52	9850	6090	950	378
ULT	6584	4107	915	481	49	5652	3616	17	10
UHo	11655	7217	1939	1006	54	9716	6211		
UMoa	1470	624	573	163	61	897	461		
UDG	9784	6418	3020	1673	86	6266	4375	498	370
UO	16415	10455	3072	1569	46	13204	8846	139	40
UG	8836	5866	815	460	51	7960	5361	61	45
Total Otros	88899	59847	32089	19654	43	26867	18906	29943	21287
Total C. Médicas	87215	58871	31879	19539	43	25585	18132	29751	21200
UCMPR	4648	3187	1875	953	52	2168	1709	605	525
FCMART	2732	1940	452	277	23	413	336	1867	1327
FCMMAY	1564	1122	222	136	8	769	577	573	409
ELAM	868	465	868	465	6				
UCMH	18777	11721	5362	2291	405	226	145	13189	9285
UCMM	4039	2874	1894	1308	60	981	752	1164	814
UCMCF	3164	2233	1420	974	24	1079	816	665	443
UCMVC	6757	4694	3204	2134	132	3325	2368	228	192
UCMSS	3835	2670	1531	985	53	1780	1364	524	321
UCMCA	3085	2195	991	689	37	205	163	1889	1343
UCMC	5720	3911	2173	1433	46	2311	1566	1236	912
UCMLT	3970	2645	1316	791	37	1043	743	1611	1111
UCMHG	7424	5110	3293	2146	52	3480	2384	651	580
UCMG	6547	4395	2478	1635	40	882	605	3187	2155
UCMSC	8509	5978	3329	2337	41	4352	2962	828	679
UCMGT	5576	3731	1471	985	28	2571	1642	1534	1104
ISA	1379	788	173	91	29	1040	626	166	71
ISRI	169	111	37	24	23	106	71	26	16
ESPÑL	136	77			0	136	77		

TABLA 4.6. MATRÍCULA POR CARRERAS, TIPO DE CURSO Y MUJERES/CURSO 2018-19

Fecha de actualización: 30 de enero de 2019

Carreras	TOTAL		%	Diurno		P. Encuentros		C. Estudios		E. Distancia	
	TOTAL	MUJERES		TOTAL	MUJERES	TOTAL	MUJERES	TOTAL	MUJERES	TOTAL	MUJERES
TOTAL	237442	147807	62,2	139769	83179	89904	59388	1	0	7768	5240
TOTAL MES	151382	90486	59,8	60757	31392	82856	53854	1		7768	5240
CIENCIAS TÉCNICAS (19)	30367	11144	36,7	20888	7742	9479	3402	0	0	0	0
Arquitectura y Urbanismo	1337	730	54,6	1337	730						
Ingeniería Automática	1109	159	14,3	875	124	234	35				
Ingeniería Biomédica	307	122	39,7	307	122						
Ingeniería Civil	2883	1244	43,1	1982	841	901	403				
Ingeniería Eléctrica	1816	154	8,5	1263	107	553	47				
Ingeniería en Ciencias Informáticas	3400	1175	34,6	2920	1027	480	148				
Ingeniería en Metalurgia y Materiales	390	163	41,8	249	95	141	68				
Ingeniería en Minas	205	84	41,0	125	50	80	34				
Ingeniería en Telecomunicaciones y Electrónica	1738	477	27,4	1180	343	558	134				
Ingeniería Geofísica	151	76	50,3	151	76						
Ingeniería Geológica	390	196	50,3	322	161	68	35				
Ingeniería Hidráulica	985	399	40,5	795	321	190	78				
Ingeniería Industrial	5844	3100	53,0	2965	1638	2879	1462				
Ingeniería Informática	3845	1037	27,0	1922	467	1923	570				
Ingeniería Mecánica	3295	245	7,4	2337	181	958	64				
Ingeniería Química	1889	1245	65,9	1375	921	514	324				
Ingeniería Bioinformática	83	45	54,2	83	45						
Ingeniería Física	0	0	0,0	0	0						
Diseño de Comunicación Visual	350	236	67,4	350	236						
Diseño Industrial	350	257	73,4	350	257						
CIENCIAS NATURALES Y MATEMÁTICA (14)	4350	2521	58,0	4027	2287	323	234	0	0	0	0
Biología	402	284	70,6	402	284						
Bioquímica y Biología Molecular	246	177	72,0	246	177						
Ciencias Alimentarias	520	374	71,9	368	267	152	107				
Ciencias de la Computación	645	152	23,6	645	152						
Ciencias Farmacéuticas	721	583	80,9	551	456	170	127				
Física	197	40	20,3	197	40						
Física Nuclear Aplicada	96	30	31,3	96	30						
Geografía	264	148	56,1	264	148						
Meteorología	148	105	70,9	147	105	1	0				
Microbiología	215	169	78,6	215	169						
Química	468	296	63,2	468	296						

TABLA 4.6. MATRÍCULA POR CARRERAS, TIPO DE CURSO Y MUJERES/CURSO 2018-19

Fecha de actualización: 30 de enero de 2019

Carreras	TOTAL		%	Diurno		P. Encuentros		C. Estudios		E. Distancia	
	TOTAL	MUJERES		TOTAL	MUJERES	TOTAL	MUJERES	TOTAL	MUJERES	TOTAL	MUJERES
Radioquímica	97	59	60,8	97	59						
Ingeniería en Tecnologías Nucleares y Energéticas	122	50	41,0	122	50						
Matemática	209	54	25,8	209	54						
CIENCIAS AGROPECUARIAS (5)	11740	5208	44,4	4050	1741	7607	3418	0	0	83	49
Agronomía	6475	2804	43,3	2322	934	4153	1870				
Ingeniería Agrícola	426	134	31,5	275	73	151	61				
Ingeniería Forestal	685	338	49,3	362	181	323	157				
Ingeniería en Procesos Agroindustriales	1939	856	44,1			1856	807			83	49
Medicina Veterinaria y Zootecnia	2215	1076	48,6	1091	553	1124	523				
CIENCIAS ECONÓMICAS (3)	19931	13256	66,5	6828	4392	10491	7164	0	0	2612	1700
Contabilidad y Finanzas	12340	8584	69,6	3275	2134	7360	5274			1705	1176
Economía	3551	2206	62,1	2038	1225	1467	946			46	35
Turismo	4040	2466	61,0	1515	1033	1664	944			861	489
CIENCIAS SOCIALES Y HUMANÍSTICAS (17)	22050	16275	73,8	8187	6449	8789	6335	1	0	5073	3491
Ciencias de la Información	1561	1225	78,5	323	269	644	517			594	439
Comunicación Social	2270	1741	76,7	542	460	1538	1139			190	142
Derecho	8363	6005	71,8	2831	2234	2677	1863			2855	1908
Estudios Socioculturales	1080	830	76,9	341	298	467	351			272	181
Facultad Preparatoria	2	0	0,0	2	0						
Filosofía Marxista Leninista	187	124	66,3	187	124						
Gestión Sociocultural para el desarrollo	2091	1590	76,0	375	329	1092	798			624	463
Historia	1251	783	62,6	370	239	343	186			538	358
Historia del Arte	256	223	87,1	256	223						
Lengua Alemana (Con segunda Lengua Extranjera)	103	75	72,8	103	75						
Lengua Alemana (Preparatoria)	42	31	73,8	42	31						
Lengua Española para Estudiantes no Hispanohablantes	62	23	37,1	62	23						
Lengua Francesa (Con segunda Lengua Extranjera)	75	63	84,0	75	63						
Lengua Francesa (Preparatoria)	36	29	80,6	36	29						
Lengua Inglesa (Con segunda Lengua Extranjera)	601	438	72,9	601	438						
Lengua Inglesa (Preparatoria)	179	148	82,7	179	148						
Lengua Rusa (Con segunda Lengua Extranjera)	51	40	78,4	51	40						
Lengua Rusa (Preparatoria)	25	23	92,0	25	23						
Letras	253	205	81,0	253	205						
Periodismo	522	370	70,9	522	370						
Psicología	2128	1656	77,8	694	571	1434	1085				

TABLA 4.6. MATRÍCULA POR CARRERAS, TIPO DE CURSO Y MUJERES/CURSO 2018-19

Fecha de actualización: 30 de enero de 2019

Carreras	TOTAL		%	Diurno		P. Encuentros		C. Estudios		E. Distancia	
	TOTAL	MUJERES		TOTAL	MUJERES	TOTAL	MUJERES	TOTAL	MUJERES	TOTAL	MUJERES
Preservación y Gestión del Patrimonio Histórico Cultural	264	161	61,0			263	161	1	0		
Sociología	648	492	75,9	317	257	331	235	0	0		
CIENCIAS PEDAGÓGICAS (29)	46670	36949	79,2	11261	7423	35409	29526	0	0	0	0
Educación Agropecuaria	241	149	61,8	1	1	240	148				
Educación Artística	753	492	65,3	465	319	288	173				
Educación Biología	1450	1053	72,6	629	409	821	644				
Educación Biología-Geografía	210	106	50,5	161	62	49	44				
Educación Biología-Química	148	112	75,7	104	73	44	39				
Educación Construcción	581	294	50,6	46	10	535	284				
Educación Economía	1180	842	71,4	407	263	773	579				
Educación Eléctrica	341	36	10,6	95	2	246	34				
Educación en Física	227	100	44,1	86	30	141	70				
Educación Español-Literatura	2461	2189	88,9	832	691	1629	1498				
Educación Especial	1687	1531	90,8	400	364	1287	1167				
Educación Geografía	653	347	53,1	280	101	373	246				
Educación Informática	2044	861	42,1	641	202	1403	659				
Educación Instructor de Arte	1012	577	57,0			1012	577				
Educación Laboral	252	177	70,2	35	16	217	161				
Educación Laboral-Informática	332	68	20,5	289	49	43	19				
Educación Lengua Extranjera	5234	3532	67,5	2809	1877	2425	1655				
Educación Lengua Extranjera: Inglés para profesores de Ed	194	101	52,1			194	101				
Educación Logopedia	1132	1038	91,7	1036	947	96	91				
Educación Marxismo Leninismo e Historia	1780	1105	62,1	542	236	1238	869				
Educación Matemática	402	151	37,6	121	29	281	122				
Educación Matemática-Física	159	54	34,0	111	19	48	35				
Educación Mecánica	295	39	13,2	87	0	208	39				
Educación Mecanización	78	17	21,8	17	0	61	17				
Educación Pedagogía-Psicología	1549	1350	87,2	1123	986	426	364				
Educación Preescolar	7395	7381	99,8	367	366	7028	7015				
Educación Primaria	14099	12749	90,4	197	168	13902	12581				
Educación Química	582	359	61,7	262	128	320	231				
Educación Química Industrial	199	139	69,8	118	75	81	64				
CIENCIAS DE LA CULTURA FÍSICA Y EL DEPORTE (1)	16274	5133	31,5	5516	1358	10758	3775	0	0	0	0
Cultura Física	16274	5133	31,5	5516	1358	10758	3775				
OTROS OACE	86060	57321	66,6	79012	51787	7048	5534	0	0	0	0

TABLA 4.6. MATRÍCULA POR CARRERAS, TIPO DE CURSO Y MUJERES/CURSO 2018-19

Fecha de actualización: 30 de enero de 2019

Carreras	TOTAL		%	Diurno		P. Encuentros		C. Estudios		E. Distancia	
	TOTAL	MUJERES		TOTAL	MUJERES	TOTAL	MUJERES	TOTAL	MUJERES	TOTAL	MUJERES
Ciencias Médicas	84376	56345	66,8	78232	51304	6144	5041	0	0	0	0
Medicina	63313	40068	63,3	63313	40068						
Enfermería	6496	5266	81,1	3934	3115	2562	2151				
Estomatología	5577	3916	70,2	5577	3916						
Psicología	0	0	0,0	0	0						
Tecnologías de la Salud	8990	7095	78,9	5408	4205	3582	2890				
ISRI	169	111	65,7	169	111						
ISA	1379	788	57,1	611	372	768	416				
ESPÑL	136	77	56,6	0	0	136	77				

TABLA 4.8. MATRÍCULA DEL CURSO DIURNO, POR CARRERAS, AÑO DE ESTUDIO Y MUJERES/CURSO 2018-19

Fecha de actualización: 30 de enero de 2019

Carreras/Entidades	Totales		DIURNO					
	Total	Muj	Años de Estudio					
			1ro.	2do.	3ro.	4to.	5to.	6to.
TOTAL EDUCACIÓN SUPERIOR	139769	83179	29867	27569	26991	24650	22396	8296
TOTAL MES	60757	31392	16621	12937	11509	10416	9185	89
CIENCIAS TÉCNICAS	20888	7742	5695	4538	3949	3389	3317	0
Arquitectura y Urbanismo	1337	730	305	283	270	229	250	0
CUJAE	578	363	138	119	122	91	108	0
UCLV	258	138	57	56	47	49	49	0
UC	224	109	47	48	50	42	37	0
UO	277	120	63	60	51	47	56	0
Ingeniería Automática	875	124	229	221	158	136	131	0
CUJAE	469	78	107	120	84	72	86	0
UCLV	198	25	55	42	32	38	31	0
UO	208	21	67	59	42	26	14	0
Ingeniería Biomédica	307	122	85	59	76	58	29	0
CUJAE	154	64	49	37	27	27	14	0
UO	153	58	36	22	49	31	15	0
Ingeniería Civil	1982	841	496	431	422	301	332	0
CUJAE	608	279	132	154	116	98	108	0
UM	216	112	61	42	48	33	32	0
UCLV	330	145	74	77	62	59	58	0
UNICA	122	45	32	20	29	26	15	0
UC	280	106	86	50	68	35	41	0
UHo	172	61	56	33	31	22	30	0
UO	254	93	55	55	68	28	48	0
Ingeniería Eléctrica	1263	107	328	249	222	220	244	0
CUJAE	417	33	123	90	54	71	79	0
UCLV	257	9	50	44	59	45	59	0
UC	199	12	50	43	43	30	33	0
UMoa	145	24	41	22	23	38	21	0
UO	245	29	64	50	43	36	52	0
Ingeniería en Ciencias Informáticas	2920	1027	957	774	505	414	270	0
UCI	2920	1027	957	774	505	414	270	0
Ingeniería en Metalurgia y Materiales	249	95	69	37	52	41	50	0
CUJAE	143	45	48	21	30	25	19	0
UMoa	106	50	21	16	22	16	31	0
Ingeniería en Minas	125	50	26	24	21	25	29	0
UMoa	125	50	26	24	21	25	29	0
Ingeniería en Telecomunicaciones y Electrónica	1180	343	275	262	232	211	200	0
UPR	163	49	38	36	30	42	17	0
CUJAE	490	162	112	108	99	72	99	0
UCLV	266	61	49	53	59	54	51	0
UO	261	71	76	65	44	43	33	0
Ingeniería Geofísica	151	76	47	34	31	19	20	0
CUJAE	151	76	47	34	31	19	20	0
Ingeniería Geológica	322	161	70	68	59	71	54	0
UPR	173	91	37	38	37	40	21	0
UMoa	149	70	33	30	22	31	33	0
Ingeniería Hidráulica	795	321	229	157	143	131	135	0
CUJAE	386	170	121	76	63	67	59	0
UCLV	125	34	36	22	27	21	19	0
UNICA	73	21	14	13	18	15	13	0
UO	211	96	58	46	35	28	44	0
Ingeniería Industrial	2965	1638	714	616	595	492	548	0
UPR	158	67	33	45	22	19	39	0
UNAH	202	125	46	42	35	37	42	0
CUJAE	561	347	138	132	109	94	88	0
UM	348	228	79	69	83	60	57	0

TABLA 4.8. MATRÍCULA DEL CURSO DIURNO, POR CARRERAS, AÑO DE ESTUDIO Y MUJERES/CURSO 2018-19

Fecha de actualización: 30 de enero de 2019

Carreras/Entidades	Totales		DIURNO					
	Total	Muj	Años de Estudio					
			1ro.	2do.	3ro.	4to.	5to.	6to.
UCLV	352	207	87	62	97	44	62	0
UCf	182	103	33	41	42	27	39	0
UC	151	76	39	29	28	27	28	0
ULT	186	79	50	41	34	33	28	0
UHo	337	170	101	78	50	49	59	0
UDG	103	54	0	0	34	30	39	0
UO	254	126	65	54	45	44	46	0
UG	131	56	43	23	16	28	21	0
Ingeniería Informática	1922	467	580	440	361	273	268	0
UPR	98	27	31	25	18	15	9	0
UIJ	55	12	25	15	8	3	4	0
UNAH	95	32	31	18	17	15	14	0
CUJAE	458	95	163	91	81	65	58	0
UM	139	41	40	32	27	23	17	0
UCLV	126	27	33	29	37	14	13	0
UCf	99	28	28	19	18	18	16	0
UNISS	93	24	27	19	19	12	16	0
UNICA	71	16	3	26	10	17	15	0
UC	209	54	64	43	35	36	31	0
ULT	64	11	27	17	13	4	3	0
UHo	131	24	36	23	27	12	33	0
UMoa	0	0	0	0	0	0	0	0
UDG	66	21	17	13	15	8	13	0
UO	100	24	29	34	9	17	11	0
UG	118	31	26	36	27	14	15	0
Ingeniería Mecánica	2337	181	707	416	406	402	406	0
UPR	134	7	42	22	15	25	30	0
CUJAE	455	39	147	74	78	72	84	0
UM	252	22	89	47	25	48	43	0
UCLV	253	9	79	43	51	31	49	0
UCf	183	7	31	29	41	39	43	0
UC	229	8	44	60	43	45	37	0
UHo	199	22	66	36	31	31	35	0
UMoa	204	48	69	33	45	30	27	0
UDG	180	11	55	29	41	35	20	0
UO	248	8	85	43	36	46	38	0
Ingeniería Química	1375	921	361	302	258	227	227	0
CUJAE	522	384	151	122	79	92	78	0
UM	172	119	51	36	29	28	28	0
UCLV	172	109	39	37	35	26	35	0
UCf	132	72	29	26	26	26	25	0
UC	163	102	35	34	23	35	36	0
UO	214	135	56	47	66	20	25	0
Ingeniería Bioinformática	83	45	57	26	0	0	0	0
UCI	83	45	57	26	0	0	0	0
Ingeniería Física	0	0	0	0	0	0	0	0
UH	0	0	0	0	0	0	0	0
Diseño de Comunicación Visual	350	236	79	73	61	66	71	0
UH	350	236	79	73	61	66	71	0
Diseño Industrial	350	257	81	66	77	73	53	0
UH	350	257	81	66	77	73	53	0
CIENCIAS NATURALES Y MATEMÁTICA	4027	2287	1325	796	679	668	559	0
Biología	402	284	98	88	71	84	61	0
UH	244	168	57	54	44	52	37	0
UCLV	64	44	7	16	9	17	15	0
UO	94	72	34	18	18	15	9	0

TABLA 4.8. MATRÍCULA DEL CURSO DIURNO, POR CARRERAS, AÑO DE ESTUDIO Y MUJERES/CURSO 2018-19

Fecha de actualización: 30 de enero de 2019

Carreras/Entidades	Totales		DIURNO					
	Total	Muj	Años de Estudio					
			1ro.	2do.	3ro.	4to.	5to.	6to.
Bioquímica y Biología Molecular	246	177	55	46	48	49	48	0
UH	246	177	55	46	48	49	48	0
Ciencias Alimentarias	368	267	88	89	75	59	57	0
UH	237	182	61	49	52	39	36	0
UC	131	85	27	40	23	20	21	0
Ciencias de la Computación	645	152	233	113	92	113	94	0
UH	413	91	152	72	53	82	54	0
UCLV	157	45	48	32	32	23	22	0
UO	75	16	33	9	7	8	18	0
Ciencias Farmacéuticas	551	456	169	116	113	84	69	0
UH	311	251	106	63	58	47	37	0
UCLV	136	116	29	31	32	25	19	0
UO	104	89	34	22	23	12	13	0
Física	197	40	76	31	34	30	26	0
UH	149	32	71	20	25	22	11	0
UCLV	24	1	5	5	5	2	7	0
UO	24	7	0	6	4	6	8	0
Física Nuclear Aplicada	96	30	41	17	20	10	8	0
UH	96	30	41	17	20	10	8	0
Geografía	264	148	70	52	49	45	48	0
UH	264	148	70	52	49	45	48	0
Meteorología	147	105	67	29	1	24	26	0
UH	147	105	67	29	1	24	26	0
Microbiología	215	169	55	44	50	36	30	0
UH	215	169	55	44	50	36	30	0
Química	468	296	156	104	62	73	73	0
UH	293	190	108	60	40	43	42	0
UCLV	83	45	18	24	8	17	16	0
UO	92	61	30	20	14	13	15	0
Radioquímica	97	59	51	11	14	14	7	0
UH	97	59	51	11	14	14	7	0
Ingeniería en Tecnologías Nucleares y Energéticas	122	50	54	22	22	12	12	0
UH	122	50	54	22	22	12	12	0
Matemática	209	54	112	34	28	35	0	0
UH	146	42	86	24	13	23	0	0
UCLV	20	5	5	7	6	2	0	0
UHo	22	1	13	3	2	4	0	0
UO	21	6	8	0	7	6	0	0
CIENCIAS AGROPECUARIAS	4050	1741	934	760	768	814	774	0
Agronomía	2322	934	550	406	433	452	481	0
UPR	217	80	65	34	32	37	49	0
UIJ	25	6	7	6	6	3	3	0
UA	71	22	18	13	4	17	19	0
UNAH	191	72	42	33	31	45	40	0
UM	185	84	41	24	45	28	47	0
UCLV	138	49	36	27	37	20	18	0
UCf	124	33	28	26	27	25	18	0
UNISS	49	15	6	0	7	22	14	0
UNICA	104	29	10	6	18	26	44	0
UC	98	23	13	25	19	22	19	0
ULT	162	73	62	25	17	28	30	0
UHo	180	63	43	43	43	23	28	0
UDG	434	228	90	74	80	94	96	0
UO	229	114	64	55	40	34	36	0
UG	115	43	25	15	27	28	20	0
Ingeniería Agrícola	275	73	56	65	49	48	57	0

TABLA 4.8. MATRÍCULA DEL CURSO DIURNO, POR CARRERAS, AÑO DE ESTUDIO Y MUJERES/CURSO 2018-19

Fecha de actualización: 30 de enero de 2019

Carreras/Entidades	Totales		DIURNO					
	Total	Muj	Años de Estudio					
			1ro.	2do.	3ro.	4to.	5to.	6to.
UNAH	126	32	23	35	20	25	23	0
UCLV	64	17	19	17	10	8	10	0
UNICA	15	1	0	4	5	0	6	0
UDG	70	23	14	9	14	15	18	0
Ingeniería Forestal	362	181	83	59	65	84	71	0
UPR	105	45	23	12	27	19	24	0
UNISS	37	19	8	8	4	12	5	0
UDG	142	68	30	18	22	40	32	0
UG	78	49	22	21	12	13	10	0
Medicina Veterinaria y Zootecnia	1091	553	245	230	221	230	165	0
UNAH	378	180	88	88	67	78	57	0
UCLV	125	65	24	24	27	25	25	0
UC	240	118	53	42	57	61	27	0
UDG	348	190	80	76	70	66	56	0
CIENCIAS ECONÓMICAS	6828	4392	1775	1423	1285	1263	1082	0
Contabilidad y Finanzas	3275	2134	861	692	621	577	524	0
UPR	184	125	46	42	34	29	33	0
UIJ	71	53	19	14	16	13	9	0
UA	128	93	39	22	24	20	23	0
UNAH	133	101	32	29	27	22	23	0
UH	728	446	162	171	128	149	118	0
UM	245	159	80	43	47	36	39	0
UCLV	185	120	45	50	33	28	29	0
UCf	88	61	15	22	18	11	22	0
UNISS	74	49	12	10	13	18	21	0
UNICA	107	70	32	26	23	26	0	0
UC	213	134	67	52	44	38	12	0
ULT	115	75	31	24	25	16	19	0
UHo	240	162	69	56	33	50	32	0
UMoa	25	22	0	0	0	0	25	0
UDG	366	230	102	64	86	58	56	0
UO	195	132	51	35	46	25	38	0
UG	178	102	59	32	24	38	25	0
Economía	2038	1225	530	403	376	380	349	0
UPR	170	102	38	29	40	28	35	0
UH	514	286	135	84	91	104	100	0
UM	261	173	72	69	53	41	26	0
UCLV	202	125	53	35	34	42	38	0
UCf	100	59	10	24	24	26	16	0
UNISS	0	0	0	0	0	0	0	0
UC	159	94	33	26	28	31	41	0
ULT	105	64	32	20	24	18	11	0
UHo	191	114	62	47	30	33	19	0
UDG	120	74	40	20	18	24	18	0
UG	14	13	14	0	0	0	0	0
UO	202	121	41	49	34	33	45	0
Turismo	1515	1033	384	328	288	306	209	0
UH	465	319	103	97	90	93	82	0
UM	130	87	26	27	26	32	19	0
UCLV	205	140	48	46	38	33	40	0
UNICA	115	73	24	36	28	27	0	0
UC	318	236	79	69	51	75	44	0
UO	24	18	24	0	0	0	0	0
UHo	258	160	80	53	55	46	24	0
CIENCIAS SOCIALES Y HUMANÍSTICAS	8187	6449	2226	1714	1556	1492	1199	0
Ciencias de la Información	323	269	71	63	62	73	54	0

TABLA 4.8. MATRÍCULA DEL CURSO DIURNO, POR CARRERAS, AÑO DE ESTUDIO Y MUJERES/CURSO 2018-19

Fecha de actualización: 30 de enero de 2019

Carreras/Entidades	Totales		DIURNO					
	Total	Muj	Años de Estudio					
			1ro.	2do.	3ro.	4to.	5to.	6to.
UH	184	152	44	38	28	42	32	0
UCLV	53	41	6	8	14	17	8	0
UC	42	34	9	10	12	6	5	0
UMoa	9	8	0	0	0	0	9	0
UHo	35	34	12	7	8	8	0	0
Comunicación Social	542	460	167	119	100	82	74	0
ULT	72	61	26	15	14	9	8	0
UO	103	91	41	19	15	13	15	0
UCLV	104	96	28	22	24	15	15	0
UH	263	212	72	63	47	45	36	0
Derecho	2831	2234	638	620	555	584	434	0
UPR	146	127	35	38	25	27	21	0
UIJ	80	65	18	22	13	9	18	0
UA	112	91	32	24	20	22	14	0
UNAH	137	114	35	25	27	28	22	0
UH	574	421	116	114	116	113	115	0
UM	144	121	30	34	28	28	24	0
UCLV	248	194	40	69	55	54	30	0
UCf	129	106	33	25	22	29	20	0
UNISS	113	91	23	23	18	30	19	0
UNICA	73	60	0	18	26	13	16	0
UC	189	151	45	29	45	43	27	0
ULT	143	114	38	30	32	24	19	0
UHo	178	136	55	42	20	35	26	0
UDG	194	158	50	46	42	34	22	0
UO	204	157	53	52	36	43	20	0
UG	167	128	35	29	30	52	21	0
Estudios Socioculturales	341	298	57	48	30	133	73	0
UPR	18	15	0	0	0	14	4	0
UA	9	9	0	0	0	9	0	0
UNAH	75	69	21	16	12	13	13	0
UM	25	20	0	0	0	13	12	0
UCLV	17	15	0	0	0	15	2	0
UCf	21	16	0	0	0	12	9	0
UNISS	12	12	0	0	0	7	5	0
UC	14	11	0	0	0	10	4	0
ULT	13	11	0	0	0	8	5	0
UHo	17	14	0	0	0	12	5	0
UDG	120	106	36	32	18	20	14	0
Facultad Preparatoria	2	0	2	0	0	0	0	0
UNAH	2	0	2	0	0	0	0	0
Filosofía Marxista Leninista	187	124	52	39	35	38	23	0
UH	126	79	33	30	21	22	20	0
UCLV	21	12	5	4	2	7	3	0
UO	40	33	14	5	12	9	0	0
Gestión Sociocultural para el desarrollo	375	329	130	133	112	0	0	0
UPR	47	41	20	13	14	0	0	0
UA	59	54	15	22	22	0	0	0
UM	56	50	22	20	14	0	0	0
UCLV	28	28	0	13	15	0	0	0
UCf	57	47	22	19	16	0	0	0
UNISS	7	6	0	6	1	0	0	0
UC	51	42	20	17	14	0	0	0
ULT	40	37	16	13	11	0	0	0
UHo	30	24	15	10	5	0	0	0
Historia	370	239	79	86	74	64	67	0

TABLA 4.8. MATRÍCULA DEL CURSO DIURNO, POR CARRERAS, AÑO DE ESTUDIO Y MUJERES/CURSO 2018-19

Fecha de actualización: 30 de enero de 2019

Carreras/Entidades	Totales		DIURNO					
	Total	Muj	Años de Estudio					
			1ro.	2do.	3ro.	4to.	5to.	6to.
UH	189	123	42	48	36	30	33	0
UCf	52	39	6	9	12	11	14	0
UC	29	8	4	7	4	7	7	0
UHo	46	28	10	8	14	7	7	0
UO	54	41	17	14	8	9	6	0
Historia del Arte	256	223	81	50	44	42	39	0
UH	161	134	44	35	33	23	26	0
UO	95	89	37	15	11	19	13	0
Lengua Alemana (Con segunda Lengua Extranjera)	103	75	25	14	22	20	22	0
UH	103	75	25	14	22	20	22	0
Lengua Alemana (Preparatoria)	42	31	42	0	0	0	0	0
UH	42	31	42	0	0	0	0	0
Lengua Española para Estudiantes no Hispanohablantes	62	23	18	18	16	10	0	0
UH	62	23	18	18	16	10	0	0
Lengua Francesa (Con segunda Lengua Extranjera)	75	63	11	16	15	17	16	0
UH	75	63	11	16	15	17	16	0
Lengua Francesa (Preparatoria)	36	29	36	0	0	0	0	0
UH	36	29	36	0	0	0	0	0
Lengua Inglesa (Con segunda Lengua Extranjera)	601	438	141	105	129	108	118	0
UH	140	104	27	31	32	24	26	0
UM	115	85	51	14	19	19	12	0
UCLV	84	62	17	12	21	20	14	0
UCf	12	11	0	0	0	0	12	0
UC	86	55	17	16	18	14	21	0
UHo	95	69	15	17	19	21	23	0
UO	69	52	14	15	20	10	10	0
Lengua Inglesa (Preparatoria)	179	148	179	0	0	0	0	0
UH	50	41	50	0	0	0	0	0
UCLV	27	20	27	0	0	0	0	0
UC	25	19	25	0	0	0	0	0
UHo	41	37	41	0	0	0	0	0
UO	36	31	36	0	0	0	0	0
Lengua Rusa (Con segunda Lengua Extranjera)	51	40	7	9	10	7	18	0
UH	51	40	7	9	10	7	18	0
Lengua Rusa (Preparatoria)	25	23	25	0	0	0	0	0
UH	25	23	25	0	0	0	0	0
Letras	253	205	78	58	38	43	36	0
UH	130	108	35	34	21	17	23	0
UCLV	57	41	15	13	10	12	7	0
UO	66	56	28	11	7	14	6	0
Periodismo	522	370	115	135	104	99	69	0
UH	240	169	61	46	52	52	29	0
UM	48	37	11	10	7	14	6	0
UCLV	63	41	6	23	14	12	8	0
UC	54	35	14	27	2	6	5	0
UHo	53	39	10	17	14	4	8	0
UO	64	49	13	12	15	11	13	0
Psicología	694	571	190	134	144	130	96	0
UH	430	353	121	84	82	74	69	0
UCLV	143	124	39	32	29	29	14	0
UO	121	94	30	18	33	27	13	0
Sociología	317	257	82	67	66	42	60	0
UH	198	155	48	45	45	24	36	0
UCLV	50	43	10	7	12	10	11	0
UO	69	59	24	15	9	8	13	0
CIENCIAS PEDAGÓGICAS	11261	7423	3434	2397	2119	1769	1528	14

TABLA 4.8. MATRÍCULA DEL CURSO DIURNO, POR CARRERAS, AÑO DE ESTUDIO Y MUJERES/CURSO 2018-19

Fecha de actualización: 30 de enero de 2019

Carreras/Entidades	Totales		DIURNO					
	Total	Muj	Años de Estudio					
			1ro.	2do.	3ro.	4to.	5to.	6to.
Educación Marxismo Leninismo e Historia	542	236	185	133	99	59	66	0
UPR	98	34	33	17	20	11	17	0
UA	0	0	0	0	0	0	0	0
UNAH	11	5	11	0	0	0	0	0
UCPEJV	81	28	21	24	19	7	10	0
UM	5	0	0	0	5	0	0	0
UCLV	24	11	7	7	4	0	6	0
UCf	16	9	13	3	0	0	0	0
UNISS	20	11	6	8	0	6	0	0
UNICA	0	0	0	0	0	0	0	0
UC	20	6	11	7	2	0	0	0
ULT	44	22	18	10	9	0	7	0
UHo	74	32	41	14	7	8	4	0
UDG	80	49	24	19	14	16	7	0
UO	42	22	0	11	15	4	12	0
UG	27	7	0	13	4	7	3	0
Educación Lengua Extranjera	2809	1877	895	666	486	404	358	0
UPR	330	216	108	98	52	41	31	0
UA	126	80	62	17	18	17	12	0
UNAH	54	42	12	15	16	11	0	0
UCPEJV	554	392	118	127	90	107	112	0
UM	122	75	40	22	19	21	20	0
UCLV	141	94	37	32	35	18	19	0
UCf	92	60	27	34	11	11	9	0
UNISS	128	77	37	34	21	21	15	0
UNICA	65	47	0	16	20	14	15	0
UC	153	79	83	26	28	7	9	0
ULT	156	93	55	46	20	25	10	0
UHo	223	151	131	41	19	14	18	0
UDG	270	187	65	59	48	50	48	0
UO	170	109	49	43	38	25	15	0
UG	197	155	67	48	44	18	20	0
UIJ	28	20	4	8	7	4	5	0
Educación Preescolar	367	366	94	40	79	99	55	0
UPR	88	88	6	9	28	24	21	0
UA	15	15	15	0	0	0	0	0
UCPEJV	6	6	0	0	0	6	0	0
UCLV	27	27	9	6	5	7	0	0
UNISS	0	0	0	0	0	0	0	0
UC	7	7	0	6	1	0	0	0
ULT	30	30	11	0	11	8	0	0
UHo	21	21	10	0	6	5	0	0
UDG	48	48	12	0	7	18	11	0
UO	88	88	19	19	15	20	15	0
UG	37	36	12	0	6	11	8	0
Educación Construcción	46	10	10	1	16	8	11	0
UPR	0	0	0	0	0	0	0	0
UCPEJV	9	2	0	0	0	2	7	0
UCLV	5	0	0	0	0	1	4	0
UC	1	1	0	1	0	0	0	0
ULT	12	2	5	0	7	0	0	0
UHo	19	5	5	0	9	5	0	0
Educación Economía	407	263	107	84	100	50	66	0
UPR	56	31	16	17	16	0	7	0
UA	6	0	0	0	0	0	6	0
UCPEJV	160	103	38	37	41	23	21	0

TABLA 4.8. MATRÍCULA DEL CURSO DIURNO, POR CARRERAS, AÑO DE ESTUDIO Y MUJERES/CURSO 2018-19

Fecha de actualización: 30 de enero de 2019

Carreras/Entidades	Totales		DIURNO					
	Total	Muj	Años de Estudio					
			1ro.	2do.	3ro.	4to.	5to.	6to.
UM	10	9	0	0	0	10	0	0
UCLV	4	1	0	0	0	0	4	0
UCf	0	0	0	0	0	0	0	0
UNICA	10	9	0	0	0	0	10	0
UC	1	1	0	0	0	0	1	0
ULT	19	11	0	0	13	0	6	0
UHo	36	28	15	15	6	0	0	0
UDG	0	0	0	0	0	0	0	0
UG	9	7	9	0	0	0	0	0
UO	96	63	29	15	24	17	11	0
Educación Especial	400	364	87	108	50	110	45	0
UPR	63	57	8	16	10	14	15	0
UCPEJV	34	33	18	7	3	3	3	0
UM	4	4	0	0	0	4	0	0
UCLV	35	32	14	13	0	8	0	0
UCf	25	23	14	11	0	0	0	0
UNISS	0	0	0	0	0	0	0	0
UNICA	0	0	0	0	0	0	0	0
UC	9	9	2	4	2	0	1	0
ULT	30	24	7	12	4	7	0	0
UHo	55	49	11	30	5	9	0	0
UDG	72	69	13	0	17	33	9	0
UO	61	54	0	15	9	20	17	0
UG	12	10	0	0	0	12	0	0
Educación Primaria	197	168	29	32	54	67	15	0
UPR	48	43	0	10	10	13	15	0
UCPEJV	2	2	0	2	0	0	0	0
UCLV	13	10	7	6	0	0	0	0
UC	1	1	0	1	0	0	0	0
ULT	9	7	4	0	5	0	0	0
UHo	17	12	0	0	9	8	0	0
UDG	57	47	5	7	22	23	0	0
UO	39	36	13	0	8	18	0	0
UG	11	10	0	6	0	5	0	0
Educación Eléctrica	95	2	10	12	21	0	52	0
UPR	10	0	0	7	0	0	3	0
UA	0	0	0	0	0	0	0	0
UCPEJV	16	0	0	0	3	0	13	0
UM	3	0	0	0	3	0	0	0
UCLV	0	0	0	0	0	0	0	0
UNISS	4		0	0	0	0	4	0
UC	8	0	3	5	0	0	0	0
ULT	16	1	7	0	0	0	9	0
UHo	15	0	0	0	7	0	8	0
UDG	0	0	0	0	0	0	0	0
UO	23	1	0	0	8	0	15	0
Educación Mecánica	87	0	11	6	16	13	27	14
UPR	7	0	0	0	0	0	7	0
UCPEJV	32	0	0	5	0	13	0	14
UM	4	0	0	0	4	0	0	0
UCLV	2	0	0	0	0	0	2	0
UCf	4	0	0	0	0	0	4	0
UNICA	5	0	0	0	0	0	5	0
UC	2	0	1	1	0	0	0	0
ULT	1	0	0	0	0	0	1	0
UHo	13	0	10	0	2	0	1	0

TABLA 4.8. MATRÍCULA DEL CURSO DIURNO, POR CARRERAS, AÑO DE ESTUDIO Y MUJERES/CURSO 2018-19

Fecha de actualización: 30 de enero de 2019

Carreras/Entidades	Totales		DIURNO					
	Total	Muj	Años de Estudio					
			1ro.	2do.	3ro.	4to.	5to.	6to.
UO	17	0	0	0	10	0	7	0
Educación Agropecuaria	1	1	0	0	0	0	1	0
UCPEJV	1	1	0	0	0	0	1	0
Educación Pedagogía Psicología	1123	986	323	232	212	196	160	0
UPR	98	94	19	25	18	15	21	0
UA	69	63	39	12	6	8	4	0
UNAH	49	48	9	15	16	9	0	0
UCPEJV	150	129	38	37	38	18	19	0
UM	54	45	0	10	21	12	11	0
UCLV	79	69	18	19	13	16	13	0
UCf	48	38	19	0	6	16	7	0
UNISS	69	52	27	6	13	12	11	0
UNICA	36	29	0	2	15	15	4	0
UC	86	71	38	15	10	13	10	0
ULT	106	94	38	27	12	14	15	0
UHo	49	46	11	14	6	9	9	0
UDG	81	78	24	19	15	14	9	0
UO	90	79	29	21	13	12	15	0
UG	59	51	14	10	10	13	12	0
Educación Logopedia	1036	947	330	188	171	195	152	0
UPR	91	82	19	18	17	19	18	0
UA	27	25	17	0	0	10	0	0
UNAH	9	8	0	0	9	0	0	0
UCPEJV	104	93	34	23	13	24	10	0
UM	34	32	17	0	5	12	0	0
UCLV	72	70	20	24	15	13	0	0
UCf	57	51	0	19	11	19	8	0
UNISS	61	57	18	9	6	13	15	0
UNICA	26	23	0	0	12	8	6	0
UC	70	63	25	16	15	11	3	0
ULT	104	84	36	26	12	15	15	0
UHo	124	115	64	9	19	12	20	0
UDG	67	64	20	0	11	18	18	0
UO	118	111	45	30	12	10	21	0
UG	68	66	15	14	14	10	15	0
UIJ	4	3	0	0	0	1	3	0
Educación Mecanización	17	0	0	0	4	5	8	0
UCPEJV	13	0	0	0	0	5	8	0
UHo	4	0	0	0	4	0	0	0
Educación Matemática-Física	111	19	0	0	0	27	84	0
UPR	27	2	0	0	0	6	21	0
UA	4	3	0	0	0	0	4	0
UCPEJV	15	4	0	0	0	9	6	0
UM	13	4	0	0	0	3	10	0
UCLV	3	0	0	0	0	0	3	0
UCf	1	0	0	0	0	0	1	0
UNISS	0	0	0	0	0	0	0	0
UNICA	7	1	0	0	0	5	2	0
UC	0	0	0	0	0	0	0	0
ULT	8	0	0	0	0	0	8	0
UHo	4	0	0	0	0	0	4	0
UDG	10	1	0	0	0	0	10	0
UO	11	2	0	0	0	0	11	0
UG	8	2	0	0	0	4	4	0
Educación Biología -Química	104	73	0	0	0	72	32	0
UPR	23	11	0	0	0	12	11	0

TABLA 4.8. MATRÍCULA DEL CURSO DIURNO, POR CARRERAS, AÑO DE ESTUDIO Y MUJERES/CURSO 2018-19

Fecha de actualización: 30 de enero de 2019

Carreras/Entidades	Totales		DIURNO					
	Total	Muj	Años de Estudio					
			1ro.	2do.	3ro.	4to.	5to.	6to.
UCPEJV	14	5	0	0	0	8	6	0
UM	14	10	0	0	0	7	7	0
UCLV	0	0	0	0	0	0	0	0
UNISS	0	0	0	0	0	0	0	0
UNICA	0	0	0	0	0	0	0	0
UC	2	2	0	0	0	0	2	0
ULT	12	11	0	0	0	12	0	0
UHo	8	8	0	0	0	8	0	0
UDG	19	16	0	0	0	13	6	0
UO	12	10	0	0	0	12	0	0
UG	0	0	0	0	0	0	0	0
Educación Biología -Geografía	161	62	0	0	0	66	95	0
UPR	33	12	0	0	0	9	24	0
UA	0	0	0	0	0	0	0	0
UCPEJV	9	3	0	0	0	0	9	0
UM	7	3	0	0	0	3	4	0
UCLV	9	3	0	0	0	3	6	0
UCf	4	0	0	0	0	0	4	0
UNISS	6	0	0	0	0	0	6	0
UNICA	6	1	0	0	0	0	6	0
UC	2	0	0	0	0	0	2	0
ULT	9	1	0	0	0	0	9	0
UHo	12	7	0	0	0	8	4	0
UDG	23	12	0	0	0	18	5	0
UO	33	17	0	0	0	17	16	0
UG	8	3	0	0	0	8	0	0
Educación Laboral - Informática	289	49	0	0	0	91	198	0
UPR	31	5	0	0	0	14	17	0
UA	3	1	0	0	0	0	3	0
UCPEJV	33	8	0	0	0	10	23	0
UM	10	1	0	0	0	4	6	0
UCLV	13	1	0	0	0	6	7	0
UCf	9	0	0	0	0	0	9	0
UNISS	18	2	0	0	0	6	12	0
UNICA	18	4	0	0	0	6	12	0
UC	11	2	0	0	0	3	8	0
ULT	32	5	0	0	0	12	20	0
UHo	25	3	0	0	0	0	25	0
UDG	44	11	0	0	0	23	21	0
UO	25	2	0	0	0	0	25	0
UG	17	4	0	0	0	7	10	0
Educación Química Industrial	118	75	31	16	30	30	11	0
UCPEJV	60	40	18	7	9	18	8	0
UM	8	1	0	0	6	0	2	0
UCf	1	0	0	0	0	0	1	0
UO	49	34	13	9	15	12	0	0
Educación Español Literatura	832	691	205	186	166	183	92	0
UPR	133	103	31	23	31	26	22	0
UNAH	24	23	15	9	0	0	0	0
UCPEJV	160	128	38	29	34	37	22	0
UM	12	11	0	0	2	10	0	0
UCLV	31	22	16	8	0	7	0	0
UCf	29	20	13	6	10	0	0	0
UNISS	6	6	0	6	0	0	0	0
UNICA	0	0	0	0	0	0	0	0
UC	16	9	6	4	2	3	1	0

TABLA 4.8. MATRÍCULA DEL CURSO DIURNO, POR CARRERAS, AÑO DE ESTUDIO Y MUJERES/CURSO 2018-19

Fecha de actualización: 30 de enero de 2019

Carreras/Entidades	Totales		DIURNO					
	Total	Muj	Años de Estudio					
			1ro.	2do.	3ro.	4to.	5to.	6to.
ULT	46	36	10	12	11	13	0	0
UHo	63	55	12	17	11	17	6	0
UDG	149	133	32	37	31	34	15	0
UO	84	70	12	19	19	17	17	0
UG	79	75	20	16	15	19	9	0
Educación Informática	641	202	291	157	193	0	0	0
UPR	79	21	29	23	27	0	0	0
UCPEJV	71	23	33	20	18	0	0	0
UM	9	1	0	0	9	0	0	0
UCLV	64	25	19	21	24	0	0	0
UNISS	19	6	9	0	10	0	0	0
UC	95	23	70	20	5	0	0	0
ULT	50	14	27	11	12	0	0	0
UHo	53	18	21	7	25	0	0	0
UDG	76	26	27	21	28	0	0	0
UO	51	16	17	13	21	0	0	0
UG	74	29	39	21	14	0	0	0
Educación Artística	465	319	143	112	116	94	0	0
UPR	56	31	15	17	12	12	0	0
UNAH	31	25	16	15	0	0	0	0
UCPEJV	78	53	29	19	20	10	0	0
UM	14	6	0	0	6	8	0	0
UCLV	59	35	21	16	16	6	0	0
UCf	5	1	0	0	5	0	0	0
UNISS	15	12	8	0	0	7	0	0
UC	5	1	0	2	3	0	0	0
ULT	45	29	15	13	8	9	0	0
UHo	46	23	13	14	12	7	0	0
UDG	24	24	0	0	13	11	0	0
UO	53	46	12	16	11	14	0	0
UG	34	33	14	0	10	10	0	0
Educación Matemática	121	29	54	24	43	0	0	0
UPR	22	1	10	4	8	0	0	0
UNAH	6	0	6	0	0	0	0	0
UCPEJV	26	7	0	13	13	0	0	0
UM	0	0	0	0	0	0	0	0
UCLV	7	1	0	0	7	0	0	0
UC	10	2	5	4	1	0	0	0
ULT	9	4	9	0	0	0	0	0
UHo	23	5	13	3	7	0	0	0
UG	11	8	11	0	0	0	0	0
UDG	7	1	0	0	7	0	0	0
Educación Biología	629	409	260	197	172	0	0	0
UPR	55	30	16	27	12	0	0	0
UA	14	10	14	0	0	0	0	0
UNAH	6	6	0	6	0	0	0	0
UCPEJV	65	32	19	24	22	0	0	0
UM	27	9	9	8	10	0	0	0
UCLV	24	17	12	6	6	0	0	0
UNISS	18	9	10	8	0	0	0	0
UNICA	7	5	0	7	0	0	0	0
UC	40	23	22	5	13	0	0	0
ULT	66	45	24	19	23	0	0	0
UHo	87	47	39	26	22	0	0	0
UDG	95	74	37	25	33	0	0	0
UO	58	49	24	17	17	0	0	0

TABLA 4.8. MATRÍCULA DEL CURSO DIURNO, POR CARRERAS, AÑO DE ESTUDIO Y MUJERES/CURSO 2018-19

Fecha de actualización: 30 de enero de 2019

Carreras/Entidades	Totales		DIURNO					
	Total	Muj	Años de Estudio					
			1ro.	2do.	3ro.	4to.	5to.	6to.
UG	67	53	34	19	14	0	0	0
Educación Geografía	280	101	151	92	37	0	0	0
UPR	59	14	14	24	21	0	0	0
UCPEJV	13	4	0	6	7	0	0	0
UCLV	21	4	12	9	0	0	0	0
UC	17	5	14	3	0	0	0	0
ULT	26	12	9	12	5	0	0	0
UHo	68	22	44	20	4	0	0	0
UDG	35	20	25	10	0	0	0	0
UO	11	3	11	0	0	0	0	0
UG	30	17	22	8	0	0	0	0
Educación Química	262	128	143	74	45	0	0	0
UPR	33	13	20	3	10	0	0	0
UCPEJV	41	16	0	21	20	0	0	0
UM	7	0	7	0	0	0	0	0
UCLV	5	3	0	5	0	0	0	0
UCF	11	8	11	0	0	0	0	0
UNISS	15	3	13	2	0	0	0	0
UC	19	10	7	7	5	0	0	0
ULT	6	3	6	0	0	0	0	0
UHo	44	19	27	7	10	0	0	0
UDG	38	23	23	15	0	0	0	0
UG	43	30	29	14	0	0	0	0
Educación Laboral	35	16	32	0	3	0	0	0
UPR	6	1	6	0	0	0	0	0
UCLV	7	1	7	0	0	0	0	0
UG	15	10	15	0	0	0	0	0
ULT	7	4	4	0	3	0	0	0
Educación en Física	86	30	43	37	6	0	0	0
UPR	11	5	7	4	0	0	0	0
UCPEJV	17	1	0	12	5	0	0	0
UCLV	5	1	5	0	0	0	0	0
UC	10	1	4	5	1	0	0	0
ULT	4	2	4	0	0	0	0	0
UHo	14	2	8	6	0	0	0	0
UDG	3	0	0	3	0	0	0	0
UG	22	18	15	7	0	0	0	0
CIENCIAS DE LA CULTURA FÍSICA Y EL DEPORTE	5516	1358	1232	1309	1153	1021	726	75
Cultura Física	5516	1358	1232	1309	1153	1021	726	75
UPR	265	66	34	53	46	59	41	32
UIJ	60	21	9	16	11	20	2	2
UA	164	8	43	22	30	33	36	0
UNAH	106	13	22	38	32	14	0	0
UCCFDMF	1929	515	543	434	360	301	274	17
UM	341	101	62	93	87	70	29	0
UCLV	447	87	121	121	109	65	25	6
UCf	128	23	14	20	48	39	4	3
UNISS	94	15	9	22	24	29	10	0
UNICA	217	26	26	44	55	43	49	0
UC	242	50	42	52	50	52	44	2
ULT	234	61	73	66	61	22	8	4
UHo	214	30	43	44	47	47	31	2
UDG	483	152	95	152	91	88	56	1
UO	399	145	57	91	68	97	80	6
UG	193	45	39	41	34	42	37	0
OTROS OACE	79012	51787	13246	14632	15482	14234	13211	8207

TABLA 4.8. MATRÍCULA DEL CURSO DIURNO, POR CARRERAS, AÑO DE ESTUDIO Y MUJERES/CURSO 2018-19

Fecha de actualización: 30 de enero de 2019

Carreras/Entidades	Totales		DIURNO					
	Total	Muj	Años de Estudio					
			1ro.	2do.	3ro.	4to.	5to.	6to.
CIENCIAS MÉDICAS	78232	51304	13063	14459	15302	14092	13109	8207
CIENCIAS DEL ARTE	611	372	147	139	147	115	63	0
ISRI	169	111	36	34	33	27	39	0
ESPÑL	0	0	0	0	0	0	0	0

TABLA 4.9. MATRÍCULA DEL CURSO POR ENCUENTRO, POR CARRERAS, AÑO DE ESTUDIO Y MUJERES/CURSO 2018-19

Fecha de actualización: 30 de enero de 2019

Carreras/Entidades	POR ENCUENTROS							
	Totales		Años de Estudio					
	Total	Muj	1ro.	2do.	3ro.	4to.	5to.	6to.
Total Educación Superior	89904	59388	34569	20224	25264	4244	2555	3048
Total MES	82856	53854	31431	17937	23963	4075	2423	3027
CIENCIAS TÉCNICAS	9479	3402	3599	1894	1550	791	704	941
Ingeniería Automática	234	35	93	53	30	21	12	25
CUJAE	139	21	62	23	17	12	12	13
UO	95	14	31	30	13	9	0	12
Ingeniería Civil	901	403	345	163	118	123	68	84
CUJAE	185	82	56	27	26	31	20	25
UM	115	66	37	26	10	15	18	9
UCLV	99	35	55	15	16	13	0	0
UNICA	114	56	37	19	18	17	7	16
UC	171	75	68	25	25	22	10	21
UHo	217	89	92	51	23	25	13	13
Ingeniería Eléctrica	553	47	294	96	98	21	22	22
CUJAE	154	13	64	24	22	14	11	19
UCLV	27	2	27	0	0	0	0	0
UC	134	9	58	20	35	7	11	3
UHO	54	12	54	0	0	0	0	0
UMoa	69	7	37	17	15	0	0	0
UO	115	4	54	35	26	0	0	0
Ingeniería en Ciencias Informáticas	480	148	210	142	77	13	16	22
UCI	480	148	210	142	77	13	16	22
Ingeniería en Metalurgia y Materiales	141	68	64	41	28	0	0	8
CUJAE	65	26	34	17	14	0	0	0
UMoa	76	42	30	24	14	0	0	8
Ingeniería en Minas	80	34	40	23	17	0	0	0
UMoa	80	34	40	23	17	0	0	0
Ingeniería en Telecomunicaciones y Electrónica	558	134	158	118	70	70	68	74
UPR	78	21	19	8	3	13	22	13
CUJAE	222	45	68	36	30	38	24	26
UCLV	109	30	33	19	20	7	11	19
UO	149	38	38	55	17	12	11	16
Ingeniería Geológica	68	35	40	17	11	0	0	0
UMoa	68	35	40	17	11	0	0	0
Ingeniería Hidráulica	190	78	121	34	35	0	0	0
CUJAE	84	33	40	24	20	0	0	0
UHO	57	32	57	0	0	0	0	0
UNICA	49	13	24	10	15	0	0	0
Ingeniería Industrial	2879	1462	956	496	517	264	276	370
UPR	115	58	37	12	25	0	17	24
UIJ	92	47	33	19	14	13	5	8
UA	162	77	54	46	20	18	9	15
UNAH	134	64	27	26	37	14	15	15
CUJAE	347	180	82	42	46	48	64	65
UM	359	204	138	56	38	28	45	54

TABLA 4.9. MATRÍCULA DEL CURSO POR ENCUENTRO, POR CARRERAS, AÑO DE ESTUDIO Y MUJERES/CURSO 2018-19

Fecha de actualización: 30 de enero de 2019

Carreras/Entidades	POR ENCUENTROS							
	Totales		Años de Estudio					
	Total	Muj	1ro.	2do.	3ro.	4to.	5to.	6to.
UCLV	312	204	133	46	50	25	27	31
UCf	168	81	35	28	20	25	20	40
UNISS	117	41	27	16	24	19	11	20
UC	327	134	119	64	95	15	10	24
ULT	194	88	55	40	42	20	18	19
UHo	296	168	124	47	45	20	26	34
UDG	7	1	0	0	0	0	0	7
UO	99	50	34	27	22	9	7	0
UG	150	65	58	27	39	10	2	14
Ingeniería Informática	1923	570	668	410	311	155	152	227
UPR	121	43	42	19	14	9	19	18
UIJ	81	19	34	33	14	0	0	0
UNAH	93	41	28	24	18	5	5	13
CUJAE	355	107	75	56	42	42	51	89
UM	129	33	45	28	11	11	17	17
UNICA	76	22	29	20	10	0	3	14
UC	181	43	60	39	42	14	9	17
ULT	116	22	31	25	24	23	0	13
UHo	178	37	92	33	21	11	8	13
UMoa	89	44	47	22	20	0	0	0
UDG	142	37	52	21	20	13	15	21
UO	159	44	67	49	28	5	10	0
UG	203	78	66	41	47	22	15	12
Ingeniería Mecánica	958	64	395	191	159	87	67	59
UPR	53	0	13	10	20	5	4	1
CUJAE	145	10	59	17	15	17	27	10
UM	78	9	26	20	13	2	9	8
UCLV	60	4	30	16	14	0	0	0
UCf	92	8	33	20	15	8	5	11
UNICA	36	0	20	13	3	0	0	0
UC	113	6	36	17	27	11	9	13
UHo	141	12	65	24	21	15	0	16
UMoa	93	10	47	21	12	13	0	0
UDG	39	1	20	9	10	0	0	0
UO	108	4	46	24	9	16	13	0
Ingeniería Química	514	324	215	110	79	37	23	50
CUJAE	196	130	73	46	20	20	19	18
UM	82	47	37	15	13	1	4	12
UCLV	54	27	40	14	0	0	0	0
UC	89	61	23	22	30	9	0	5
UO	93	59	42	13	16	7	0	15
CIENCIAS NATURALES Y MATEMÁTICA	323	234	121	63	40	48	24	27
Ciencias Alimentarias	152	107	59	25	20	26	12	10
UH	152	107	59	25	20	26	12	10

TABLA 4.9. MATRÍCULA DEL CURSO POR ENCUENTRO, POR CARRERAS, AÑO DE ESTUDIO Y MUJERES/CURSO 2018-19

Fecha de actualización: 30 de enero de 2019

Carreras/Entidades	POR ENCUENTROS							
	Totales		Años de Estudio					
	Total	Muj	1ro.	2do.	3ro.	4to.	5to.	6to.
Ciencias Farmacéuticas	170	127	62	38	20	22	12	16
UH	170	127	62	38	20	22	12	16
Meteorología	1	0	0	0	0	0	0	1
UH	1	0	0	0	0	0	0	1
CIENCIAS AGROPECUARIAS	7607	3418	3336	1818	2025	157	112	159
Agronomía	4153	1870	1880	1016	1114	34	43	66
UPR	193	91	88	38	32	0	10	25
UIJ	56	37	33	10	13	0	0	0
UA	143	57	68	28	47	0	0	0
UNAH	153	78	68	47	37	0	0	1
UM	411	225	261	89	58	1	0	2
UCLV	49	19	32	7	10	0	0	0
UCf	306	153	120	82	91	6	7	0
UNISS	301	118	142	73	85	0	0	1
UNICA	133	56	64	27	39	0	0	3
UC	292	105	116	70	104	2	0	0
ULT	287	97	110	87	90	0	0	0
UHo	433	186	195	96	126	16	0	0
UDG	430	194	210	127	93	0	0	0
UO	532	259	208	121	169	9	3	22
UG	434	195	165	114	120	0	23	12
Ingeniería Agrícola	151	61	86	37	28	0	0	0
UNAH	73	32	30	24	19	0	0	0
UCLV	20	6	18	2	0	0	0	0
UNICA	37	15	25	11	1	0	0	0
UDG	21	8	13	0	8	0	0	0
Ingeniería en Procesos Agroindustriales	1856	807	800	451	564	41	0	0
UA	72	32	32	16	21	3	0	0
UNAH	187	113	88	44	47	8	0	0
UM	39	15	23	2	12	2	0	0
UCf	89	45	27	26	33	3	0	0
UNISS	72	32	39	10	23	0	0	0
UNICA	130	61	59	30	32	9	0	0
UC	141	54	64	36	41	0	0	0
ULT	214	67	80	58	67	9	0	0
UHo	257	97	110	64	83	0	0	0
UDG	260	101	103	82	75	0	0	0
UO	254	129	137	36	81	0	0	0
UG	141	61	38	47	49	7	0	0
Ingeniería Forestal	323	157	151	69	103	0	0	0
UDG	114	48	34	38	42	0	0	0
UG	209	109	117	31	61	0	0	0
Medicina Veterinaria y Zootecnia	1124	523	419	245	216	82	69	93
UNAH	208	101	64	50	23	25	21	25

TABLA 4.9. MATRÍCULA DEL CURSO POR ENCUENTRO, POR CARRERAS, AÑO DE ESTUDIO Y MUJERES/CURSO 2018-19

Fecha de actualización: 30 de enero de 2019

Carreras/Entidades	POR ENCUENTROS							
	Totales		Años de Estudio					
	Total	Muj	1ro.	2do.	3ro.	4to.	5to.	6to.
UCLV	93	46	41	14	12	8	5	13
UNISS	104	33	51	23	19	0	0	11
UC	247	111	105	58	64	7	7	6
UDG	472	232	158	100	98	42	36	38
CIENCIAS ECONÓMICAS	10491	7164	4228	2222	2222	610	491	718
Contabilidad y Finanzas	7360	5274	2892	1516	1688	387	340	537
UPR	225	164	86	36	40	14	25	24
UIJ	84	61	38	16	15	1	8	6
UA	397	312	164	77	85	27	17	27
UNAH	153	115	52	20	31	14	13	23
UH	596	390	150	63	64	73	62	184
UM	248	196	119	58	31	0	17	23
UCLV	178	137	88	24	16	14	13	23
UCf	224	185	43	70	80	7	11	13
UNISS	539	419	197	108	177	12	21	24
UNICA	277	211	82	62	27	29	49	28
UC	1115	814	489	223	328	26	21	28
ULT	412	277	162	105	99	16	18	12
UHo	796	548	366	164	163	50	22	31
UMoa	112	80	58	20	26	8	0	0
UDG	462	314	159	116	127	44	0	16
UO	931	646	436	216	191	16	23	49
UG	611	405	203	138	188	36	20	26
Economía	1467	946	609	258	205	126	96	173
UPR	106	69	35	12	12	15	13	19
UH	300	173	114	49	29	37	38	33
UM	139	109	47	21	23	19	0	29
UCf	86	68	29	25	19	8	0	5
UC	211	140	83	31	43	16	12	26
ULT	91	51	24	24	24	6	0	13
UHo	173	118	66	28	26	13	23	17
UDG	94	56	64	0	0	0	0	30
UO	267	162	147	68	29	12	10	1
Turismo	1664	944	727	448	329	97	55	8
UH	217	131	78	53	59	20	0	7
UM	153	91	53	54	39	7	0	0
UCLV	174	110	56	44	24	27	23	0
UCf	91	51	30	32	29	0	0	0
UNISS	87	43	87	0	0	0	0	0
UNICA	64	30	41	22	0	0	0	1
UC	530	319	204	150	101	43	32	0
ULT	27	14	27	0	0	0	0	0
UHo	118	65	62	27	29	0	0	0
UO	203	90	89	66	48	0	0	0

TABLA 4.9. MATRÍCULA DEL CURSO POR ENCUENTRO, POR CARRERAS, AÑO DE ESTUDIO Y MUJERES/CURSO 2018-19

Fecha de actualización: 30 de enero de 2019

Carreras/Entidades	POR ENCUENTROS							
	Totales		Años de Estudio					
	Total	Muj	1ro.	2do.	3ro.	4to.	5to.	6to.
CIENCIAS SOCIALES Y HUMANIDADES	8789	6335	3106	1685	1945	693	490	870
Ciencias de la Información	644	517	250	122	172	46	23	31
UH	301	224	121	48	47	31	23	31
UNISS	37	36	0	15	22	0	0	0
UC	69	59	23	9	28	9	0	0
UHo	119	99	53	23	37	6	0	0
UMoa	118	99	53	27	38	0	0	0
Comunicación Social	1538	1139	551	362	401	94	38	92
UA	79	64	33	23	23	0	0	0
UH	319	211	134	48	75	37	8	17
UM	89	70	45	16	18	0	0	10
UCLV	34	28	30	0	0	0	0	4
UCf	131	108	39	46	27	0	2	17
UNISS	141	106	31	35	60	0	0	15
UNICA	0	0	0	0	0	0	0	0
UC	160	121	39	25	56	22	8	10
ULT	66	45	19	18	17	0	6	6
UHo	176	133	70	31	31	21	14	9
UG	85	72	27	18	36	0	0	4
UO	258	181	84	102	58	14	0	0
Derecho	2677	1863	721	432	572	275	243	434
UPR	147	102	42	21	14	18	22	30
UIJ	81	54	39	24	18	0	0	0
UA	175	130	34	34	38	19	29	21
UNAH	96	75	28	25	17	19	0	7
UH	652	399	79	55	90	81	99	248
UM	138	100	40	24	33	23	0	18
UCLV	13	10	0	0	0	0	6	7
UCf	75	57	22	21	15	4	5	8
UNISS	194	125	29	16	89	13	14	33
UC	290	192	94	68	87	10	20	11
ULT	31	26	23	8	0	0	0	0
UHo	241	180	82	41	63	16	15	24
UDG	192	150	76	20	26	36	20	14
UO	221	165	98	50	47	26	0	0
UG	131	98	35	25	35	10	13	13
Estudios Socioculturales	467	351	114	75	66	34	66	112
UPR	30	23	0	0	0	13	9	8
UIJ	98	72	41	21	28	0	0	8
UA	1	1	0	0	0	0	0	1
UNAH	71	57	27	14	16	0	3	11
UH	99	74	0	17	0	2	10	70
UM	23	17	0	0	0	0	23	0
UCf	1	1	0	0	0	0	0	1

TABLA 4.9. MATRÍCULA DEL CURSO POR ENCUENTRO, POR CARRERAS, AÑO DE ESTUDIO Y MUJERES/CURSO 2018-19

Fecha de actualización: 30 de enero de 2019

Carreras/Entidades	POR ENCUENTROS							
	Totales		Años de Estudio					
	Total	Muj	1ro.	2do.	3ro.	4to.	5to.	6to.
UNISS	3	2	0	0	0	0	0	3
UC	6	5	0	0	0	0	0	6
ULT	2	0	0	0	0	2	0	0
UHo	16	10	0	0	0	10	6	0
UDG	90	66	46	22	22	0	0	0
UO	10	7	0	1	0	0	9	0
UG	17	16	0	0	0	7	6	4
Gestión Sociocultural para el desarrollo	1092	798	554	264	274	0	0	0
UPR	71	48	37	19	15	0	0	0
UA	63	52	29	19	15	0	0	0
UM	53	38	42	11	0	0	0	0
UCLV	97	64	46	30	21	0	0	0
UCf	65	46	22	22	21	0	0	0
UNISS	184	140	92	33	59	0	0	0
UC	62	34	26	15	21	0	0	0
ULT	46	33	23	11	12	0	0	0
UHo	125	90	79	24	22	0	0	0
UO	276	217	134	62	80	0	0	0
UG	50	36	24	18	8	0	0	0
Historia	343	186	181	57	27	22	21	35
UH	186	95	53	30	25	22	21	35
UHo	76	41	62	14	0	0	0	0
UO	59	44	50	9	0	0	0	0
UC	22	6	16	4	2	0	0	0
Preservación y Gestión del Patrimonio Histórico Cultural	263	161	80	47	49	37	21	29
UH	181	109	42	35	27	27	21	29
UC	82	52	38	12	22	10	0	0
Psicología	1434	1085	487	262	337	145	76	127
UPR	0	0	0	0	0	0	0	0
UA	2	2	0	0	0	0	1	1
UNAH	1	1	0	0	0	0	0	1
UH	496	343	158	101	100	43	32	62
UM	0	0	0	0	0	0	0	0
UCLV	12	11	0	0	0	0	4	8
UCf	0							
UNISS	206	158	34	16	98	18	11	29
UNICA	0							
UC	269	209	116	59	64	19	4	7
ULT	0							
UHo	226	180	102	31	22	29	24	18
UO	221	180	77	55	53	36	0	0
UG	1	1	0	0	0	0	0	1
Sociología	331	235	168	64	47	40	2	10
UH	147	104	73	22	24	27	0	1

TABLA 4.9. MATRÍCULA DEL CURSO POR ENCUENTRO, POR CARRERAS, AÑO DE ESTUDIO Y MUJERES/CURSO 2018-19

Fecha de actualización: 30 de enero de 2019

Carreras/Entidades	POR ENCUENTROS							
	Totales		Años de Estudio					
	Total	Muj	1ro.	2do.	3ro.	4to.	5to.	6to.
UC	51	37	18	2	12	9	1	9
UO	83	59	55	28	0	0	0	0
UG	50	35	22	12	11	4	1	0
CIENCIAS PEDAGÓGICAS	35409	29526	12521	7765	13257	1516	350	0
Educación Marxismo Leninismo e Historia	1238	869	401	196	489	123	29	0
UPR	92	50	22	19	38	0	13	0
UA	48	25	15	19	10	4	0	0
UNAH	34	22	22	0	4	8	0	0
UCPEJV	125	77	40	37	40	8	0	0
UM	53	34	12	9	26	6	0	0
UCLV	82	57	48	11	14	6	3	0
UCf	86	68	16	14	42	9	5	0
UNISS	33	17	13	0	14	2	4	0
UNICA	13	12	0	3	6	4	0	0
UC	54	25	19	11	17	7	0	0
ULT	65	34	23	12	23	7	0	0
UHo	96	67	22	15	34	22	3	0
UDG	88	67	39	7	25	17	0	0
UO	284	246	88	30	144	21	1	0
UG	75	60	22	9	44	0	0	0
UIJ	10	8	0	0	8	2	0	0
Educación Lengua Extranjera	2425	1655	1035	452	624	171	143	0
UPR	214	145	88	40	36	32	18	0
UA	147	93	75	17	55	0	0	0
UNAH	88	69	37	21	20	0	10	0
UCPEJV	195	139	56	45	30	49	15	0
UM	208	134	97	30	47	0	34	0
UCLV	105	75	27	27	36	10	5	0
UCf	101	66	43	33	19	0	6	0
UNISS	128	69	68	29	17	8	6	0
UNICA	36	23	1	14	21	0	0	0
UC	186	117	98	44	44	0	0	0
ULT	126	89	59	21	30	0	16	0
UHo	201	136	91	0	81	12	17	0
UDG	170	132	52	30	63	16	9	0
UO	299	218	131	60	62	39	7	0
UG	170	121	88	27	50	5	0	0
UIJ	51	29	24	14	13	0	0	0
Educación Lengua Extranjera para Prof E. S.	194	101	49	72	73	0	0	0
UCPEJV	50	35	0	24	26	0	0	0
UNAH	42	22	19	12	11	0	0	0
UCf	10	6	0	5	5	0	0	0
UNISS	45	22	16	24	5	0	0	0
UNICA	13	6	0	4	9	0	0	0

TABLA 4.9. MATRÍCULA DEL CURSO POR ENCUENTRO, POR CARRERAS, AÑO DE ESTUDIO Y MUJERES/CURSO 2018-19

Fecha de actualización: 30 de enero de 2019

Carreras/Entidades	POR ENCUENTROS							
	Totales		Años de Estudio					
	Total	Muj	1ro.	2do.	3ro.	4to.	5to.	6to.
UC	19	6	9	2	8	0	0	0
ULT	6	3	5	1	0	0	0	0
UHo	9	1	0	0	9	0	0	0
Educación Preescolar	7028	7015	2636	1639	2588	146	19	0
UPR	455	455	207	76	151	16	5	0
UA	174	174	48	31	87	8	0	0
UNAH	332	330	117	61	141	13	0	0
UCPEJV	394	394	141	101	145	7	0	0
UM	300	300	128	49	115	8	0	0
UCLV	370	370	228	84	51	7	0	0
UCf	289	289	119	48	117	4	1	0
UNISS	277	277	139	32	101	5	0	0
UNICA	259	258	66	61	132	0	0	0
UC	644	643	206	118	306	14	0	0
ULT	351	351	142	90	110	9	0	0
UHo	910	908	299	326	276	7	2	0
UDG	628	623	252	150	217	9	0	0
UO	1002	1001	379	267	318	27	11	0
UG	565	564	143	126	291	5	0	0
UIJ	78	78	22	19	30	7	0	0
Educación Construcción	535	284	248	113	169	0	5	0
UPR	45	21	30	4	11	0	0	0
UCPEJV	85	45	38	27	20	0	0	0
UM	0	0	0	0	0	0	0	0
UCLV	5	1	0	0	0	0	5	0
UCf	12	5	0	0	12	0	0	0
UNISS	61	27	30	31	0	0	0	0
UNICA	4	3	0	0	4	0	0	0
UC	39	22	22	0	17	0	0	0
ULT	28	13	28	0	0	0	0	0
UHo	40	20	15	10	15	0	0	0
UO	74	44	34	15	25	0	0	0
UG	89	49	22	18	49	0	0	0
UIJ	53	34	29	8	16	0	0	0
Educación Economía	773	579	270	173	283	30	17	0
UPR	44	28	21	9	14	0	0	0
UA	0	0	0	0	0	0	0	0
UCPEJV	273	195	71	80	85	20	17	0
UM	6	6	0	3	3	0	0	0
UCLV	34	21	28	3	0	3	0	0
UCf	30	26	22	0	8	0	0	0
UNICA	28	22	15	13	0	0	0	0
UC	151	121	43	13	88	7	0	0
ULT	14	11	0	0	14	0	0	0

TABLA 4.9. MATRÍCULA DEL CURSO POR ENCUENTRO, POR CARRERAS, AÑO DE ESTUDIO Y MUJERES/CURSO 2018-19

Fecha de actualización: 30 de enero de 2019

Carreras/Entidades	POR ENCUENTROS							
	Totales		Años de Estudio					
	Total	Muj	1ro.	2do.	3ro.	4to.	5to.	6to.
UHo	9	7	0	0	9	0	0	0
UDG	60	44	34	20	6	0	0	0
UO	20	18	0	0	20	0	0	0
UG	44	33	0	18	26	0	0	0
UIJ	60	47	36	14	10	0	0	0
Educación Especial	1287	1167	420	316	502	48	1	0
UPR	20	19	0	0	19	0	1	0
UA	32	30	17	0	15	0	0	0
UNAH	26	26	14	3	9	0	0	0
UCPEJV	253	220	87	54	99	13	0	0
UM	115	104	16	31	60	8	0	0
UCLV	68	65	47	10	11	0	0	0
UCf	87	83	30	17	40	0	0	0
UNISS	55	52	22	21	12	0	0	0
UNICA	27	25	0	7	20	0	0	0
UC	77	59	11	9	43	14	0	0
ULT	121	111	33	24	51	13	0	0
UHo	61	52	30	31	0	0	0	0
UDG	162	147	49	73	40	0	0	0
UO	57	56	26	31	0	0	0	0
UG	104	101	38	5	61	0	0	0
UIJ	22	17	0	0	22	0	0	0
Educación Primaria	13902	12581	4578	3313	5428	532	51	0
UPR	956	847	262	202	426	56	10	0
UA	436	398	166	87	161	22	0	0
UNAH	400	361	98	92	201	9	0	0
UCPEJV	934	806	295	216	376	46	1	0
UM	554	507	219	130	192	13	0	0
UCLV	717	668	338	149	195	30	5	0
UCf	618	567	210	117	274	11	6	0
UNISS	681	608	264	135	247	30	5	0
UNICA	545	483	122	154	261	8	0	0
UC	1266	1137	393	304	548	21	0	0
ULT	1168	1003	438	247	394	80	9	0
UHo	1532	1403	446	507	547	23	9	0
UDG	1419	1318	531	395	451	42	0	0
UO	1532	1453	512	366	587	67	0	0
UG	1072	965	254	200	548	64	6	0
UIJ	72	57	30	12	20	10	0	0
Educación Eléctrica	246	34	134	37	75	0	0	0
UPR	11	1	0	4	7	0	0	0
UCPEJV	69	10	34	17	18	0	0	0
UNISS	26	0	26	0	0	0	0	0
UNICA	1	0	0	0	1	0	0	0

TABLA 4.9. MATRÍCULA DEL CURSO POR ENCUENTRO, POR CARRERAS, AÑO DE ESTUDIO Y MUJERES/CURSO 2018-19

Fecha de actualización: 30 de enero de 2019

Carreras/Entidades	POR ENCUENTROS							
	Totales		Años de Estudio					
	Total	Muj	1ro.	2do.	3ro.	4to.	5to.	6to.
UC	33	12	20	0	13	0	0	0
UHo	33	5	9	9	15	0	0	0
UO	32	3	23	0	9	0	0	0
UIJ	41	3	22	7	12	0	0	0
Educación Mecánica	208	39	109	16	83	0	0	0
UPR	3	1	0	0	3	0	0	0
UCPEJV	77	13	53	8	16	0	0	0
UCf	4	1	0	0	4	0	0	0
UNICA	5	0	0	0	5	0	0	0
UC	54	11	32	0	22	0	0	0
UHo	6	1	0	0	6	0	0	0
UDG	7	2	0	0	7	0	0	0
UO	9	1	0	0	9	0	0	0
UG	43	9	24	8	11	0	0	0
Educación Agropecuaria	240	148	89	28	123	0	0	0
UPR	21	14	8	6	7	0	0	0
UNAH	4	3	0	0	4	0	0	0
UCPEJV	76	38	45	12	19	0	0	0
UM	9	5	0	1	8	0	0	0
UCLV	16	8	16	0	0	0	0	0
UCf	3	2	0	0	3	0	0	0
UNICA	8	5	0	0	8	0	0	0
UC	3	0	0	0	3	0	0	0
UHo	26	19	9	9	8	0	0	0
UDG	18	16	0	0	18	0	0	0
UO	18	7	0	0	18	0	0	0
UG	38	31	11	0	27	0	0	0
Educación Pedagogía Psicología	426	364	244	101	73	2	6	0
UPR	46	37	36	10	0	0	0	0
UA	7	5	0	0	0	1	6	0
UNAH	97	89	39	20	38	0	0	0
UM	53	44	41	12	0	0	0	0
UCf	34	32	23	11	0	0	0	0
UNISS	58	47	39	19	0	0	0	0
UC	47	38	20	12	15	0	0	0
UG	61	51	31	11	19	0	0	0
UIJ	23	21	15	6	1	1	0	0
Educación Logopedia	96	91	67	29	0	0	0	0
UCf	33	29	21	12	0	0	0	0
UM	23	23	23	0	0	0	0	0
UO	40	39	23	17	0	0	0	0
Educación Mecanización	61	17	30	10	21	0	0	0
UCPEJV	51	16	30	10	11	0	0	0
UHo	4	1	0	0	4	0	0	0

TABLA 4.9. MATRÍCULA DEL CURSO POR ENCUENTRO, POR CARRERAS, AÑO DE ESTUDIO Y MUJERES/CURSO 2018-19

Fecha de actualización: 30 de enero de 2019

Carreras/Entidades	POR ENCUENTROS							
	Totales		Años de Estudio					
	Total	Muj	1ro.	2do.	3ro.	4to.	5to.	6to.
UO	6	0	0	0	6	0	0	0
Educación Instructores de Arte	1012	577	9	231	630	142	0	0
UPR	25	20	0	5	14	6	0	0
UA	16	11	0	0	13	3	0	0
UNAH	32	22	0	7	25	0	0	0
UCPEJV	174	0	0	74	68	32	0	0
UM	55	39	9	7	37	2	0	0
UCLV	50	34	0	17	33	0	0	0
UCf	21	16	0	0	21	0	0	0
UNISS	13	12	0	0	13	0	0	0
UNICA	8	3	0	1	5	2	0	0
UC	51	40	0	14	24	13	0	0
ULT	93	65	0	15	66	12	0	0
UHo	89	52	0	27	51	11	0	0
UDG	76	47	0	6	50	20	0	0
UO	145	106	0	21	102	22	0	0
UG	149	97	0	37	95	17	0	0
UIJ	15	13	0	0	13	2	0	0
Educación Matemática-Física	48	35	0	0	0	40	8	0
UNAH	0	0	0	0	0	0	0	0
UCPEJV	10	5	0	0	0	6	4	0
UM	5	2	0	0	0	4	1	0
UCf	0	0	0	0	0	0	0	0
UNISS	3	1	0	0	0	0	3	0
ULT	0	0	0	0	0	0	0	0
UHo	0	0	0	0	0	0	0	0
UO	30	27	0	0	0	30	0	0
Educación Biología -Química	44	39	0	0	0	40	4	0
UM	1	1	0	0	0	0	1	0
ULT	0	0	0	0	0	0	0	0
UHo	10	9	0	0	0	10	0	0
UDG	13	10	0	0	0	13	0	0
UO	20	19	0	0	0	17	3	0
Educación Biología -Geografía	49	44	0	0	0	48	1	0
UNISS	0	0	0	0	0	0	0	0
UNICA	8	4	0	0	0	7	1	0
ULT	0	0	0	0	0	0	0	0
UDG	13	12	0	0	0	13	0	0
UO	23	23	0	0	0	23	0	0
UG	5	5	0	0	0	5	0	0
Educación Laboral - Informática	43	19	0	0	0	28	15	0
UA	0	0	0	0	0	0	0	0
UM	5	3	0	0	0	5	0	0
UNISS	6	3	0	0	0	6	0	0

TABLA 4.9. MATRÍCULA DEL CURSO POR ENCUENTRO, POR CARRERAS, AÑO DE ESTUDIO Y MUJERES/CURSO 2018-19

Fecha de actualización: 30 de enero de 2019

Carreras/Entidades	POR ENCUENTROS							
	Totales		Años de Estudio					
	Total	Muj	1ro.	2do.	3ro.	4to.	5to.	6to.
UNICA	2	0	0	0	0	2	0	0
UC	24	11	0	0	0	15	9	0
ULT	0	0	0	0	0	0	0	0
UO	6	2	0	0	0	0	6	0
UG	0	0	0	0	0	0	0	0
Educación Química Industrial	81	64	29	17	35	0	0	0
UCPEJV	68	57	29	17	22	0	0	0
UO	13	7	0	0	13	0	0	0
Educación Español Literatura	1629	1498	509	282	622	166	50	0
UPR	99	85	34	18	28	0	19	0
UA	57	55	20	16	16	5	0	0
UNAH	40	36	18	10	11	0	1	0
UCPEJV	163	133	66	38	43	8	8	0
UM	76	67	25	18	26	5	2	0
UCLV	87	74	41	19	15	10	2	0
UCf	83	77	29	11	37	4	2	0
UNISS	43	39	21	0	10	11	1	0
UNICA	57	51	0	3	34	12	8	0
UC	72	66	18	7	32	15	0	0
ULT	153	147	48	17	69	19	0	0
UHo	77	69	18	17	24	14	4	0
UDG	91	86	24	16	38	13	0	0
UO	328	316	113	36	143	33	3	0
UG	191	185	34	56	92	9	0	0
UIJ	12	12	0	0	4	8	0	0
Educación Informática	1403	659	564	327	512	0	0	0
UPR	89	38	33	25	31	0	0	0
UA	43	25	0	0	43	0	0	0
UNAH	48	27	25	13	10	0	0	0
UCPEJV	142	64	56	46	40	0	0	0
UM	33	17	15	9	9	0	0	0
UCLV	71	32	30	21	20	0	0	0
UCf	93	29	40	28	25	0	0	0
UNISS	97	35	43	24	30	0	0	0
UNICA	33	12	12	9	12	0	0	0
UC	137	73	50	32	55	0	0	0
ULT	130	56	74	13	43	0	0	0
UHo	76	37	27	26	23	0	0	0
UDG	99	49	32	34	33	0	0	0
UO	156	85	62	11	83	0	0	0
UG	112	57	37	20	55	0	0	0
UIJ	44	23	28	16	0	0	0	0
Educación Matemática	281	122	124	65	91	0	1	0
UPR	20	8	10	6	4	0	0	0

TABLA 4.9. MATRÍCULA DEL CURSO POR ENCUENTRO, POR CARRERAS, AÑO DE ESTUDIO Y MUJERES/CURSO 2018-19

Fecha de actualización: 30 de enero de 2019

Carreras/Entidades	POR ENCUENTROS							
	Totales		Años de Estudio					
	Total	Muj	1ro.	2do.	3ro.	4to.	5to.	6to.
UA	7	4	0	0	7	0	0	0
UNAH	13	8	5	0	8	0	0	0
UCPEJV	53	22	30	11	12	0	0	0
UM	2	1	0	0	2	0	0	0
UCLV	36	16	27	6	3	0	0	0
UCf	8	3	0	0	8	0	0	0
UNISS	3	0	0	0	3	0	0	0
UNICA	22	8	10	12	0	0	0	0
UC	21	8	13	4	4	0	0	0
ULT	18	7	9	5	4	0	0	0
UHo	26	9	9	11	6	0	0	0
UDG	23	9	11	0	12	0	0	0
UO	11	10	0	2	9	0	0	0
UG	17	9	0	8	9	0	0	0
UIJ	1	0	0	0	0	0	1	0
Educación Biología	821	644	312	177	332	0	0	0
UPR	35	22	13	8	14	0	0	0
UA	55	45	21	12	22	0	0	0
UNAH	68	52	31	13	24	0	0	0
UCPEJV	65	49	37	17	11	0	0	0
UM	32	20	23	4	5	0	0	0
UCLV	61	44	33	6	22	0	0	0
UCf	46	42	12	16	18	0	0	0
UNISS	13	8	0	6	7	0	0	0
UNICA	21	14	1	7	13	0	0	0
UC	32	26	13	6	13	0	0	0
ULT	49	36	26	0	23	0	0	0
UHo	60	48	27	9	24	0	0	0
UDG	67	43	21	26	20	0	0	0
UO	87	83	16	24	47	0	0	0
UG	126	111	38	23	65	0	0	0
UIJ	4	1	0	0	4	0	0	0
Educación Geografía	373	246	145	55	173	0	0	0
UPR	20	8	7	3	10	0	0	0
UA	14	10	0	0	14	0	0	0
UNAH	8	4	0	0	8	0	0	0
UCPEJV	37	23	14	10	13	0	0	0
UM	10	7	0	0	10	0	0	0
UCLV	26	16	17	0	9	0	0	0
UCf	37	28	20	0	17	0	0	0
UNISS	16	5	12	0	4	0	0	0
UNICA	8	3	0	0	8	0	0	0
UC	10	6	4	6	0	0	0	0
ULT	11	3	5	0	6	0	0	0

TABLA 4.9. MATRÍCULA DEL CURSO POR ENCUENTRO, POR CARRERAS, AÑO DE ESTUDIO Y MUJERES/CURSO 2018-19

Fecha de actualización: 30 de enero de 2019

Carreras/Entidades	POR ENCUENTROS							
	Totales		Años de Estudio					
	Total	Muj	1ro.	2do.	3ro.	4to.	5to.	6to.
UHo	33	18	12	9	12	0	0	0
UDG	35	28	15	11	9	0	0	0
UO	46	37	11	16	19	0	0	0
UG	62	50	28	0	34	0	0	0
Educación Química	320	231	102	57	161	0	0	0
UPR	17	12	8	2	7	0	0	0
UNAH	11	9	0	0	11	0	0	0
UCPEJV	53	38	26	12	15	0	0	0
UM	5	5	0	0	5	0	0	0
UCLV	22	8	13	4	5	0	0	0
UCf	15	8	0	0	15	0	0	0
UNISS	5	2	0	5	0	0	0	0
UNICA	5	2	0	0	5	0	0	0
UC	14	9	6	0	8	0	0	0
ULT	9	7	3	0	6	0	0	0
UHo	18	12	0	7	11	0	0	0
UDG	38	34	0	22	16	0	0	0
UO	65	52	28	5	32	0	0	0
UG	41	32	18	0	23	0	0	0
UIJ	2	1	0	0	2	0	0	0
Educación Laboral	217	161	60	24	133	0	0	0
UPR	2	1	0	0	2	0	0	0
UCPEJV	40	30	29	8	3	0	0	0
UM	4	4	0	0	4	0	0	0
UCLV	17	12	7	5	5	0	0	0
UCf	13	7	0	0	13	0	0	0
UNISS	2	2	0	0	2	0	0	0
UNICA	6	2	0	0	6	0	0	0
ULT	11	7	3	0	8	0	0	0
UHo	12	9	0	0	12	0	0	0
UDG	27	14	4	11	12	0	0	0
UO	63	58	17	0	46	0	0	0
UG	20	15	0	0	20	0	0	0
Educación en Física	141	70	69	35	37	0	0	0
UPR	16	4	10	4	2	0	0	0
UNAH	1	0	0	0	1	0	0	0
UCPEJV	16	8	9	7	0	0	0	0
UCLV	21	7	11	10	0	0	0	0
UCf	0	0	0	0	0	0	0	0
UNISS	2	0	0	0	2	0	0	0
UNICA	3	0	3	0	0	0	0	0
UC	20	9	15	3	2	0	0	0
ULT	5	2	5	0	0	0	0	0
UHo	6	1	0	2	4	0	0	0

TABLA 4.9. MATRÍCULA DEL CURSO POR ENCUENTRO, POR CARRERAS, AÑO DE ESTUDIO Y MUJERES/CURSO 2018-19

Fecha de actualización: 30 de enero de 2019

Carreras/Entidades	POR ENCUENTROS							
	Totales		Años de Estudio					
	Total	Muj	1ro.	2do.	3ro.	4to.	5to.	6to.
UDG	6	4	0	0	6	0	0	0
UO	37	30	16	9	12	0	0	0
UG	7	5	0	0	7	0	0	0
UIJ	1	0	0	0	1	0	0	0
Educación Artística	288	173	288	0	0	0	0	0
UCPEJV	94	46	94	0	0	0	0	0
UCF	44	27	44	0	0	0	0	0
UC	15	13	15	0	0	0	0	0
ULT	25	20	25	0	0	0	0	0
UG	31	22	31	0	0	0	0	0
UHO	48	23	48	0	0	0	0	0
UCLV	31	22	31	0	0	0	0	0
CIENCIAS DE LA CULTURA FÍSICA Y EL DEPORTE	10758	3775	4520	2490	2924	260	252	312
Cultura Física	10758	3775	4520	2490	2924	260	252	312
UPR	468	150	225	84	60	19	43	37
UIJ	165	46	60	43	24	21	10	7
UA	390	137	176	86	107	10	8	3
UNAH	549	171	267	110	166	0	0	6
UCCFD	1818	642	670	405	589	47	36	71
UM	557	213	299	127	92	0	17	22
UCLV	436	156	263	102	23	12	22	14
UCf	501	165	194	149	129	10	11	8
UNISS	567	170	205	125	224	0	0	13
UNICA	254	92	103	70	43	8	12	18
UC	1249	431	469	246	459	21	23	31
ULT	488	129	149	101	179	35	13	11
UHo	841	254	421	221	155	13	15	16
UDG	293	139	74	94	85	18	16	6
UO	1330	590	626	296	364	19	12	13
UG	852	290	319	231	225	27	14	36
OTROS OACE	7048	5534	3138	2287	1301	169	132	21
MINSAP	6144	5041	2924	2073	1127	20	0	0
ISA	768	416	154	167	145	149	132	21
ISRI	0	0	0	0	0	0	0	0
ESPÑL	136	77	60	47	29	0	0	0

TABLA 4.10. MATRÍCULA DE CONTINUIDAD DE ESTUDIO, POR CARRERAS Y MUJERES/CURSO 2018-19

Fecha de actualización: 30 de enero de 2019

Carreras/Entidades	CONTINUIDAD DE ESTUDIOS	
	Totales	
	Total	Muj
MES	1	
CIENCIAS SOCIALES Y HUMANÍSTICAS	1	
Sociología	1	

TABLA 4.10. MATRÍCULA DE ENSEÑANZA A DISTANCIA, POR CARRERAS Y MUJERES/CURSO 2018-19

Fecha de actualización: 30 de enero de 2019

CONTINUIDAD DE ESTUDIOS		
Carreras/Entidades	Totales	
	Total	Muj
MES	1	
CIENCIAS SOCIALES Y HUMANÍSTICAS	1	
Sociología	1	

TABLA 4.11. MATRÍCULA DE ENSEÑANZA A DISTANCIA, POR CARRERAS Y MUJERES/CURSO 2018-19

Fecha de actualización: 30 de enero de 2019

CURSO: 2018-19		ENSEÑANZA A DISTANCIA	
		Totales	
Carreras/Entidades	Total	Muj	
MES	7768	5240	
CIENCIAS AGROPECUARIAS	83	49	
Ingeniería en Procesos Agroindustriales	83	49	
UNAH	83	49	
CIENCIAS ECONÓMICAS	2612	1700	
Contabilidad	1705	1176	
UPR	127	99	
UIJ	30	16	
UA	26	20	
UNAH	56	44	
UH	500	343	
UM	272	203	
UCLV	4	4	
UCf	76	59	
UNISS	25	18	
UNICA	34	22	
UC	22	17	
ULT	0	0	
UHo	24	14	
UMoa	2	1	
UDG	82	40	
UO	180	116	
UG	245	160	
Economía	46	35	
UNISS	46	35	
Turismo	861	489	
UIJ	25	15	
UH	492	310	
UM	2	1	
UCf			
UHo	87	47	
UNISS	255	116	
UDG			
CIENCIAS SOCIALES Y HUMANÍSTICAS	5073	3491	
Historia	538	358	
UH	535	357	
UHo	3	1	
Derecho	2855	1908	
UPR	132	83	
UIJ	85	46	
UA	54	37	
UNAH	67	40	
UH	559	391	
UM	249	193	
UCLV	160	101	
UCf	106	75	
UNISS	21	16	
UNICA	134	93	
UC	86	42	
ULT	155	105	
UMoa			

TABLA 4.11. MATRÍCULA DE ENSEÑANZA A DISTANCIA, POR CARRERAS Y MUJERES/CURSO 2018-19

Fecha de actualización: 30 de enero de 2019

CURSO: 2018-19	ENSEÑANZA A DISTANCIA	
	Totales	
Carreras/Entidades	Total	Muj
UHo	68	31
UDG	180	118
UO	256	168
UG	543	369
Ciencias de la Información	594	439
UH	566	415
UCLV	28	24
Estudios Socioculturales	272	181
UPR	9	6
UIJ	59	39
UA	2	1
UNAH	2	1
UH	0	0
UM	18	10
UCLV	26	16
UCf	12	8
UNISS	4	4
UNICA	84	56
UC		
ULT	4	3
UHo	0	0
ISMmm	0	0
UDG	42	30
UO	4	3
UG	6	4
Gestión Sociocultural para el desarrollo	624	463
UPR	168	106
UA	2	2
UCf	52	38
UNISS	17	14
ULT	29	19
UHo	15	10
UO	40	36
UG	203	164
UM	98	74
Comunicación Social	190	142
UH	190	142

TABLA 4.12. MATRÍCULA DE ESTUDIANTES EXTRANJEROS POR ORGANISMOS Y PAÍSES/CURSO 2018-19

Fecha de actualización: 30 de enero de 2019

No.		TOTALES		MES		MINSAP		MINCULT	
		Total	Mujeres	Total	Mujeres	Total	Mujeres	Total	Mujeres
128	Total General	9580	4188	1078	291	8478	3884	24	13
2	América del Norte	81	48	2	1	78	47	1	0
1	Estados Unidos	73	45	1		71	45	1	
2	Canadá	8	3	1	1	7	2		
17	América Latina	461	223	44	21	395	189	22	13
1	Argentina	3	0	2		1	0		
2	Bolivia	17	11			16	10	1	1
3	Brasil	33	15	1	1	32	14		
4	Chile	13	9	3	1	10	8		
5	Colombia	205	99	5	3	198	94	2	2
6	Costa Rica	5	3			4	2	1	1
7	Ecuador	34	18	13	8	11	5	10	5
8	El Salvador	13	8	1	1	12	7		
9	Guatemala	7	3			6	2	1	1
10	Honduras	6	4	3	2	3	2		
11	México	21	10	3	1	15	8	3	1
12	Nicaragua	47	18			47	18		
13	Panamá	7	2	3	1	4	1		
14	Paraguay	7	4			7	4		
15	Perú	25	9	4	1	20	8	1	
16	Uruguay	2	2			1	1	1	1
17	Venezuela	16	8	6	2	8	5	2	1
19	Caribe	630	371	72	23	558	348	0	0
1	Antigua y Barbuda	55	32	6	2	49	30		
2	Bahamas	26	15	5	2	21	13		
3	Barbados	13	11			13	11		
4	Belize	47	21	3	2	44	19		
5	Curazao	7	3	4		3	3		
6	Dominica	53	35	7	5	46	30		
7	Granada	44	23	4		40	23		
8	Guadalupe (1)	0	0						
9	Guyana	49	26	1		48	26		
10	Haití	112	58	28	5	84	53		
11	Martinica	2	1			2	1		
12	Jamaica	45	27			45	27		
13	Puerto Rico	1	0			1	0		
14	República Dominicana	7	5	1	1	6	4		
15	San Cristóbal y Nieves	32	22	2		30	22		
16	San Vicente y las Granad.	46	31	4	2	42	29		
17	Santa Lucía	45	32	4	2	41	30		
18	Surinam	27	19	2	2	25	17		
19	Trinidad y Tobago	19	10	1		18	10		
43	África Subsahariana	7579	3313	784	183	6795	3130	0	0
1	Angola	1828	885	691	156	1137	729		
2	Benín	25	11	5		20	11		
3	Botsuana	15	9	1		14	9		
4	Burkina Faso	12	3			12	3		
5	Burundi	11	5			11	5		
6	Cabo Verde	8	4	1		7	4		
7	Costa de Marfil	7	4			7	4		
8	Comores	16	5			16	5		
9	Camerún	4	2			4	2		
10	Congo	1974	772	15	1	1959	771		

TABLA 4.12. MATRÍCULA DE ESTUDIANTES EXTRANJEROS POR ORGANISMOS Y PAÍSES/CURSO 2018-19

Fecha de actualización: 30 de enero de 2019

No.	TOTALES		MES		MINSAP		MINCULT	
	Total	Mujeres	Total	Mujeres	Total	Mujeres	Total	Mujeres
11 Djibouti	8	4	4	3	4	1		
12 Etiopía	7	2			7	2		
13 Gabón	3	0	1		2	0		
14 Gambia	3	0			3	0		
15 Ghana	247	84			247	84		
16 Guinea Bissau	15	6	8	3	7	3		
17 Guinea Ecuatorial	37	14	30	10	7	4		
18 Guinea	21	14	4	3	17	11		
19 Kenia	3	0			3	0		
20 Leshoto	17	8			17	8		
21 Liberia	5	2			5	2		
22 Malawi	7	2			7	2		
23 Malí	16	5			16	5		
24 Mozambique	6	3	3	1	3	2		
25 Namibia	250	170			250	170		
26 Níger	18	3	1		17	3		
27 Nigeria	15	7	2		13	7		
28 R.D.Congo	57	27			57	27		
29 R. Centrafricana	9	4			9	4		
30 Santo Tomé y Príncipe	27	22			27	22		
31 Seychelles	8	6			8	6		
32 Sierra Leona	14	8			14	8		
33 Sudáfrica	2766	1177	18	6	2748	1171		
34 Sudán	5	0			5	0		
35 Sudán del Sur	24	3			24	3		
36 Somalia	1	1			1	1		
37 Tanzania	20	7			20	7		
38 Togo	18	8			18	8		
39 Uganda	6	3			6	3		
40 Zambia	19	10			19	10		
41 Zimbabue	7	5			7	5		
42 Ruanda	8	3			8	3		
43 Swazilandia	12	5			12	5		
23 Asia y Oceanía	320	141	140	60	180	81	0	0
1 Buthan	10	3			10	3		
2 Camboya	13	1			13	1		
3 China	60	22	60	22				
4 Filipinas	2	2			2	2		
5 Fiyi	26	15			26	15		
6 India	3	1			3	1		
7 Indonesia	8	4			8	4		
8 Japón	4	1	2		2	1		
9 Laos	14	1	3		11	1		
10 Maldivas	7	3			7	3		
11 Mongolia	14	9	3	2	11	7		
12 Palau	7	3			7	3		
13 Viet Nam	80	40	70	36	10	4		
14 Malasia	5	2			5	2		
15 Corea	3	2			3	2		
16 Rep. Pop. Dem. Corea	3	1	2		1	1		
17 Sri Lanka	11	6			11	6		
18 Pakistán	2	1			2	1		
19 Kiribati	4	2			4	2		
20 Islas Salomón	31	13			31	13		

TABLA 4.12. MATRÍCULA DE ESTUDIANTES EXTRANJEROS POR ORGANISMOS Y PAÍSES/CURSO 2018-19

Fecha de actualización: 30 de enero de 2019

No.	TOTALES		MES		MINSAP		MINCULT	
	Total	Mujeres	Total	Mujeres	Total	Mujeres	Total	Mujeres
21 Islas Cook	1	0			1	0		
22 Tuvalu	4	3			4	3		
23 Tonga	8	6			8	6		
11 A N y Medio Oriente	475	76	27	0	448	76	0	0
1 Irán	1	1			1	1		
2 Argelia	11	0	10		1	0		
3 Arabia Saudita	1	0	1					
4 Egipto	1	1			1	1		
5 RASD	71	19	14		57	19		
6 Líbano	5	3			5	3		
7 Chad	307	40			307	40		
8 Palestina	57	10			57	10		
9 Siria	15	1	1		14	1		
10 Yemen	5	0	1		4	0		
11 Israel	1	1			1	1		
13 Europa	34	16	9	3	24	13	1	0
1 Alemania	3	2			3	2		
2 Eritrea	1	0			1	0		
3 Bélgica	2	1	1		1	1		
4 Eslovaquia	1	1			1	1		
5 España	13	7	4	2	9	5		
6 Grecia	1	1			1	1		
7 Rusia	1	1			1	1		
8 Ucrania	2	1	2	1				
9 Francia	1	0	1					
10 Suecia	2	1			2	1		
11 Portugal	1	1			1	1		
12 Italia	5	0	1		4	0		
13 Chipre	1	0					1	

TABLA 4.13. MATRÍCULA DE ESTUDIANTES EXTRANJEROS POR REGIONES Y ORGANISMOS/ CURSO 2018-19

Fecha de actualización: 30 de enero de 2019

Países No.	REGIONES GEOGRAFICAS	TOTAL GENERAL	%	MES	MINSAP	MINCULT
128	Total	9580	100,0	1078	8478	24
17	AMÉRICA LATINA	461	4,8	44	395	22
19	CARIBE	630	6,6	72	558	0
43	ÁFRICA SUBSAHARIANA	7579	79,1	784	6795	0
11	ÁFRICA N. y MEDIO O.	475	5,0	27	448	0
23	ASIA Y OCEANÍA	320	3,3	140	180	0
2	AMÉRICA DEL NORTE	81	0,8	2	78	1
13	EUROPA	34	0,4	9	24	1

INDICE

CAPITULO V

GRADUADOS DE LA EDUCACIÓN SUPERIOR EN CUBA

CURSO 2017-18

- 5.1 Graduados por Ramas de las Ciencias, Tipo de Curso y Mujeres/Curso 2017-18. / 151**
- 5.2 Graduados por Carreras, Tipo de Curso y Mujeres /Curso 2017-18. / 152**
- 5.3 Graduados por IES, Tipo de Cursos y Mujeres /Curso 2017-18. / 154**
- 5.4 Graduados por Carrera, IES, Tipo de Cursos y Mujeres / Curso 2017-18. / 155**

"AÑO 60 DE LA REVOLUCIÓN"

ESTADISTICA
EDUCACION SUPERIOR

TABLA 5.1. GRADUADOS POR RAMAS DE LAS CIENCIAS, TIPO DE CURSOS Y MUJERES / CURSO 2017-18
 Fecha de actualización: 30 de enero de 2019

Ramas de la Ciencia	TOTAL			DIURNO		CPE		C. ESTUDIOS		E. DISTANCIA	
	TOTAL	Mujeres	est.%	TOTAL	MUJERES est.%	TOTAL	MUJERES	TOTAL	MUJERES	TOTAL	MUJERES
TOTAL	22344	13892	100	17943	11022	4041	2629	0	0	360	241
Ciencias Técnicas	4176	1579	18,7	3372	1191	804	388	0	0	0	0
Cienc. Nat. y Matemáticas	663	384	3,0	636	359	27	25	0	0	0	0
Ciencias Agropecuarias	885	397	4,0	768	347	117	50	0	0	0	0
Ciencias Económicas	1595	1157	7,1	896	622	630	479	0	0	69	56
Cienc. Soc. y Humanísticas	1955	1450	8,7	1144	892	520	373	0	0	291	185
Ciencias Pedagógicas	4121	2855	7,3	2609	1754	1512	1101	0	0	0	0
Ciencias Médicas	8098	5594	36,2	8064	5566	34	28	0	0	0	0
Cultura Física	584	312	2,6	355	224	229	88	0	0	0	0
Arte	267	164	1,2	99	67	168	97	0	0	0	0

TABLA 5.2. GRADUADOS POR CARRERAS, TIPO DE CURSOS Y MUJERES / CURSO 2017-18

Fecha de actualización: 30 de enero de 2019

Organismo/carreras	TOTAL		DIURNO		CPE		C. ESTUDIOS		E. DISTANCIA	
	Total	MUJERES	TOTAL	MUJERES	TOTAL	MUJERES	TOTAL	MUJERES	TOTAL	MUJERES
Total Nacional	22344	13910	17943	11040	4041	2629	0	0	360	241
MES	13953	8134	9754	5389	3839	2504	0	0	360	241
CIENCIAS TÉCNICAS	4176	1579	3372	1191	804	388	0	0	0	0
Ingeniería Geología	37	17	37	17	0	0	0	0	0	0
Ingeniería en Minas	22	10	22	10	0	0	0	0	0	0
Ingeniería Metalúrgica y Materiales	41	16	40	16	1	0	0	0	0	0
Ingeniería Mecánica	469	43	423	36	46	7	0	0	0	0
Ingeniería Eléctrica	296	59	272	55	24	4	0	0	0	0
Ingeniería en Automática	144	18	142	17	2	1	0	0	0	0
Ingeniería en Telecomunicaciones y Electrónica	279	66	200	46	79	20	0	0	0	0
Ingeniería Informática	493	178	324	96	169	82	0	0	0	0
Ingeniería Química	229	168	199	152	30	16	0	0	0	0
Ingeniería Industrial	894	498	509	269	385	229	0	0	0	0
Ingeniería Hidráulica	154	63	151	63	3	0	0	0	0	0
Ingeniería Civil	457	202	402	174	55	28	0	0	0	0
Arquitectura y Urbanismo	219	86	219	86	0	0	0	0	0	0
Diseño Industrial	51	25	51	25	0	0	0	0	0	0
Diseño de Comunicación Visual	44	20	44	20	0	0	0	0	0	0
Ingeniería Biomédica	18	8	18	8	0	0	0	0	0	0
Ingeniería Física	1	1	1	1	0	0	0	0	0	0
Ingeniería en Ciencias Informáticas	320	97	310	96	10	1	0	0	0	0
Ingeniería Geofísica	8	4	8	4	0	0	0	0	0	0
CIENCIAS NATURALES Y MATEMÁTICA	663	384	636	359	27	25	0	0	0	0
Radioquímica	10	3	10	3	0	0	0	0	0	0
Ciencias de la Computación	90	23	90	23	0	0	0	0	0	0
Matemática	39	14	39	14	0	0	0	0	0	0
Física	19	4	19	4	0	0	0	0	0	0
Química	80	47	80	47	0	0	0	0	0	0
Geografía	43	26	43	26	0	0	0	0	0	0
Bioquímica y Biología Molecular	51	37	51	37	0	0	0	0	0	0
Biología	86	54	86	54	0	0	0	0	0	0
Microbiología	32	28	32	28	0	0	0	0	0	0
Ciencias Alimentarias	74	59	61	47	13	12	0	0	0	0
Ciencias Farmacéuticas	107	83	93	70	14	13	0	0	0	0
Física Nuclear Aplicada	12	0	12	0	0	0	0	0	0	0
Ingeniería en Tecnologías Nucleares y Energéticas	10	1	10	1	0	0	0	0	0	0
Meteorología	10	5	10	5	0	0	0	0	0	0
CIENCIAS AGROPECUARIAS	885	397	768	347	117	50	0	0	0	0
Agronomía	521	230	459	202	62	28	0	0	0	0
Ingeniería Agropecuaria	0	0	0	0	0	0	0	0	0	0
Ingeniería Forestal	81	47	81	47	0	0	0	0	0	0
Medicina Veterinaria y Zootecnia	193	97	141	76	52	21	0	0	0	0
Ingeniería en Procesos Agroindustriales	1	1	0	0	1	1	0	0	0	0
Ingeniería en Mecanización de la Producción Agropecuaria	0	0	0	0	0	0	0	0	0	0
Ingeniería Agrícola	89	22	87	22	2	0	0	0	0	0
CIENCIAS ECONÓMICAS	1595	1157	896	622	630	479	0	0	69	56
Economía	449	316	318	225	131	91	0	0	0	0
Contabilidad y Finanzas	972	724	414	285	491	385	0	0	67	54
Turismo	174	117	164	112	8	3	0	0	2	2
CIENCIAS SOCIALES Y HUMANÍSTICAS	1929	1450	1118	892	520	373	0	0	291	185
Historia	65	38	52	34	10	4	0	0	3	0
Filosofía Marxista-Leninista	22	23	22	23	0	0	0	0	0	0
Historia del Arte	61	50	37	27	24	23	0	0	0	0
Derecho	713	509	381	304	164	112	0	0	168	93
Comunicación Social	158	129	75	61	80	65	0	0	3	3
Periodismo	76	53	76	53	0	0	0	0	0	0
Lengua Rusa (Con segunda Lengua Extranjera)	4	3	4	3	0	0	0	0	0	0
Lengua Inglesa (Con segunda Lengua Extranjera)	86	61	86	61	0	0	0	0	0	0
Lengua Alemana (Con segunda Lengua Extranjera)	21	13	21	13	0	0	0	0	0	0
Lengua Francesa (Con segunda Lengua Extranjera)	19	12	19	12	0	0	0	0	0	0
Letras	33	30	33	30	0	0	0	0	0	0
Ciencias de la Información	75	62	60	51	14	10	0	0	1	1
Sociología	49	41	46	39	3	2	0	0	0	0

TABLA 5.2. GRADUADOS POR CARRERAS, TIPO DE CURSOS Y MUJERES / CURSO 2017-18

Fecha de actualización: 30 de enero de 2019

Organismo/carreras	TOTAL		DIURNO		CPE		C. ESTUDIOS		E. DISTANCIA	
	Total	MUJERES	TOTAL	MUJERES	TOTAL	MUJERES	TOTAL	MUJERES	TOTAL	MUJERES
Psicología	219	172	102	88	114	82	0	0	3	2
Estudios Socioculturales	304	240	104	93	87	61	0	0	113	86
Lengua de Señas	0	0	0	0	0	0	0	0	0	0
Preservación y Gestión del Patrimonio Histórico Cultural	24	14	0	0	24	14	0	0	0	0
Lengua Española para No Hispanohablantes	0	0	0	0	0	0	0	0	0	0
MES (Ciencias Pedagógicas)	4121	2855	2609	1754	1512	1101	0	0	0	0
Educación Marximo Leninismo e Historia	335	253	165	112	170	141	0	0	0	0
Educación Lengua Extranjera	606	431	432	301	174	130	0	0	0	0
Educación Preescolar	242	241	107	107	135	134	0	0	0	0
Educación Construcción	20	7	19	6	1	1	0	0	0	0
Educación Economía	185	115	134	77	51	38	0	0	0	0
Educación Especial	154	142	138	128	16	14	0	0	0	0
Educación Primaria	190	177	83	78	107	99	0	0	0	0
Educación Eléctrica	81	3	81	3	0	0	0	0	0	0
Educación Mecánica	50	0	50	0	0	0	0	0	0	0
Educación Agropecuaria	16	5	5	3	11	2	0	0	0	0
Educación Pedagogía-Psicología	241	196	237	194	4	2	0	0	0	0
Educación Logopedia	237	218	237	218	0	0	0	0	0	0
Educación Mecanización	4	0	4	0	0	0	0	0	0	0
Educación Instructor de Arte	424	193	0	0	424	193	0	0	0	0
Educación Matemática-Física	147	35	123	28	24	7	0	0	0	0
Educación Biología-Química	128	86	102	67	26	19	0	0	0	0
Educación Biología-Geografía	127	80	118	76	9	4	0	0	0	0
Educación Laboral-Informática	317	121	249	71	68	50	0	0	0	0
Educación Química Industrial	40	29	40	29	0	0	0	0	0	0
Educación Español-Literatura	562	519	285	256	277	263	0	0	0	0
Educación Informática	15	4	0	0	15	4	0	0	0	0
Cultura Física	584	312	355	224	229	88	0	0	0	0
MINSAP (Ciencias Médicas)	8098	5594	8064	5566	34	28	0	0	0	0
MINREX (ISRI)	26	18	26	18	0	0	0	0	0	0
MINCULT (Artes)	267	164	99	67	168	97	0	0	0	0
PCC (Ciencias Soc. y Humanísticas)	0	0	0	0	0	0	0	0	0	0

TABLA 5.3. GRADUADOS POR IES, TIPO DE CURSOS Y MUJERES / CURSO 2017-18

Fecha de actualización: 30 de enero de 2019

Centros	TOTAL		DIURNO		POR ENCUENTROS		C. ESTUDIOS		E. DISTANCIA	
	TOTAL	MUJERES	TOTAL	MUJERES	TOTAL	MUJERES	TOTAL	MUJERES	TOTAL	MUJERES
TOTAL	22344	13910	17943	11040	4036	2627	0	0	365	243
MES	13953	8134	9754	5389	3834	2502	0	0	365	243
UPR	987	571	724	412	247	146	0	0	16	13
UA	238	161	141	82	84	71	0	0	13	8
CUJAE	1225	533	944	382	281	151	0	0		
UH	1653	1139	1176	787	410	305	0	0	67	47
UCI	320	97	310	96	10	1	0	0	0	0
UCPEJV	526	353	399	294	127	59	0	0	0	0
USCCFD	217	150	153	114	64	36	0	0	0	0
UNAH	438	272	283	171	147	96	0	0	8	5
UM	729	467	419	266	268	170	0	0	42	31
UCLV	1280	619	1029	453	212	135	0	0	39	31
UCf	500	296	288	153	186	121	0	0	26	22
UNISS	333	200	222	137	86	48	0	0	25	15
UNICA	370	247	232	159	126	79	0	0	12	9
UC	728	399	511	273	189	113	0	0	28	13
ULT	496	305	302	177	171	115	0	0	23	13
UHo	901	521	540	290	352	226	0	0	9	5
UMoa	160	55	154	54	5	0	0	0	1	1
UDG	796	492	522	290	261	195	0	0	13	7
UO	1472	873	1161	641	286	217	0	0	25	15
UG	489	321	212	137	261	178	0	0	16	6
UIJ	95	63	32	21	61	40	0	0	2	2
OTROS OACE	8391	5776	8189	5651	202	125	0	0	0	0
MINSAP	8098	5594	8064	5566	34	28	0	0	0	0
UCMPR	345	257	345	257						
FCMART	170	133	170	133						
FCMMAY	129	98	129	98						
UCMH	1033	713	1017	701	16	12				
ELAM	0	0								
UCMM	287	214	281	210	6	4				
UCMVC	753	540	753	540						
UCMCF	377	236	377	236						
UCMSS	315	228	315	228						
UCMCA	320	230	320	230						
UCMC	575	390	575	390						
UCMLT	453	303	453	303						
UCMHG	832	549	832	549						
UCMG	883	582	882	581	1	1				
UCMSC	1034	716	1023	705	11	11				
UCMGT	592	405	592	405						
ISRI	26	18	26	18						
ISA	267	164	99	67	168	97				
ESPÑL	0	0								

TABLA 5.4. GRADUADOS POR CARRERAS, IES, TIPO DE CURSOS Y MUJERES / CURSO 2017-18

Fecha de actualización: 30 de enero de 2019

CARRERAS	TOTAL	Total de Mujeres	DIURNO	Mujeres	CPE	Mujeres	CE	Mujeres	ED	Mujeres
TOTAL	22344	13910	17943	11040	4036	2627	0	0	365	243
TOTAL MES	13953	8134	9754	5389	3834	2502	0	0	365	243
CIENCIAS TÉCNICAS	4176	1579	3372	1191	804	388	0	0	0	0
Ingeniería Geología	37	17	37	17	0	0	0	0	0	0
UPR	19	8	19	8	0	0	0	0	0	0
UMoa	18	9	18	9	0	0	0	0	0	0
Ingeniería en Minas	22	10	22	10	0	0	0	0	0	0
UMoa	22	10	22	10	0	0	0	0	0	0
Ingeniería Metalúrgica y Materiales	41	16	40	16	1	0	0	0	0	0
CUJAE	18	8	18	8	0	0	0	0	0	0
UMoa	23	8	22	8	1	0	0	0	0	0
Ingeniería Mecánica	469	43	423	36	46	7	0	0	0	0
UPR	18	2	18	2	0	0	0	0	0	0
CUJAE	73	14	73	14	0	0	0	0	0	0
UM	42	5	35	4	7	1	0	0	0	0
UCLV	64	2	64	2	0	0	0	0	0	0
UCf	49	2	38	1	11	1	0	0	0	0
UC	44	0	35	0	9	0	0	0	0	0
UHo	45	8	29	3	16	5	0	0	0	0
UMoa	32	6	29	6	3	0	0	0	0	0
UDG	33	0	33	0	0	0	0	0	0	0
UO	69	4	69	4	0	0	0	0	0	0
Ingeniería Eléctrica	296	59	272	55	24	4	0	0	0	0
CUJAE	91	16	75	12	16	4	0	0	0	0
UNAH	35	28	35	28	0	0	0	0	0	0
UCLV	51	4	51	4	0	0	0	0	0	0
UC	48	3	41	3	7	0	0	0	0	0
UMoa	33	2	32	2	1	0	0	0	0	0
UO	38	6	38	6	0	0	0	0	0	0
Ingeniería en Automática	144	18	142	17	2	1	0	0	0	0
CUJAE	82	14	82	14	0	0	0	0	0	0
UCLV	31	2	31	2	0	0	0	0	0	0
UO	31	2	29	1	2	1	0	0	0	0
Ingeniería en Telecomunicaciones y Electrónica	279	66	200	46	79	20	0	0	0	0
UPR	28	9	20	6	8	3	0	0	0	0
CUJAE	113	23	78	18	35	5	0	0	0	0
UCLV	77	15	64	11	13	4	0	0	0	0
UO	50	15	38	11	12	4	0	0	0	0
UG	11	4	0	0	11	4	0	0	0	0
Ingeniería Informática	493	178	324	96	169	82	0	0	0	0
UPR	29	11	17	4	12	7	0	0	0	0
UIJ	11	7	9	5	2	2	0	0	0	0
CUJAE	173	68	89	25	84	43	0	0	0	0
UNAH	16	3	10	2	6	1	0	0	0	0
UM	40	18	24	9	16	9	0	0	0	0
UCLV	20	9	20	9	0	0	0	0	0	0
UCf	27	6	27	6	0	0	0	0	0	0
UNISS	14	8	14	8	0	0	0	0	0	0
UNICA	22	10	12	4	10	6	0	0	0	0
UC	23	11	14	7	9	4	0	0	0	0
ULT	16	1	12	0	4	1	0	0	0	0
UHo	44	10	27	5	17	5	0	0	0	0
UMoa	9	3	9	3	0	0	0	0	0	0
UDG	23	7	15	3	8	4	0	0	0	0
UO	19	4	18	4	1	0	0	0	0	0
UG	7	2	7	2	0	0	0	0	0	0
Ingeniería Química	229	168	199	152	30	16	0	0	0	0
CUJAE	106	81	88	68	18	13	0	0	0	0
UM	33	21	23	18	10	3	0	0	0	0
UCLV	21	15	21	15	0	0	0	0	0	0
UCf	15	12	15	12	0	0	0	0	0	0
UC	28	18	26	18	2	0	0	0	0	0
UO	26	21	26	21	0	0	0	0	0	0
Ingeniería Industrial	894	498	509	269	385	229	0	0	0	0
UPR	34	13	28	11	6	2	0	0	0	0
UIJ	9	5	0	0	9	5	0	0	0	0
UA	13	7	0	0	13	7	0	0	0	0
CUJAE	231	138	120	61	111	77	0	0	0	0
UNAH	18	11	0	0	18	11	0	0	0	0
UM	101	58	54	34	47	24	0	0	0	0
UCLV	132	73	84	43	48	30	0	0	0	0
UCf	52	30	23	9	29	21	0	0	0	0
UNISS	24	10	0	0	24	10	0	0		

TABLA 5.4. GRADUADOS POR CARRERAS, IES, TIPO DE CURSOS Y MUJERES / CURSO 2017-18

Fecha de actualización: 30 de enero de 2019

UC	45	29	31	19	14	10	0	0	0	0
ULT	44	27	27	19	17	8	0	0	0	0
UHo	88	54	53	33	35	21	0	0	0	0
UDG	24	7	17	6	7	1	0	0	0	0
UO	58	27	58	27	0	0	0	0	0	0
UG	21	9	14	7	7	2	0	0	0	0
Ingeniería Hidráulica	154	63	151	63	3	0	0	0	0	0
CUJAE	65	38	62	38	3	0	0	0	0	0
UCLV	33	6	33	6	0	0	0	0	0	0
UNICA	18	5	18	5	0	0	0	0	0	0
UO	38	14	38	14	0	0	0	0	0	0
Ingeniería Civil	457	202	402	174	55	28	0	0	0	0
CUJAE	151	74	137	65	14	9	0	0	0	0
UM	49	24	41	19	8	5	0	0	0	0
UCLV	76	28	76	28	0	0	0	0	0	0
UNICA	33	13	20	8	13	5	0	0	0	0
UC	41	17	34	14	7	3	0	0	0	0
UHo	62	25	49	19	13	6	0	0	0	0
UO	45	21	45	21	0	0	0	0	0	0
Arquitectura y Urbanismo	219	86	219	86	0	0	0	0	0	0
CUJAE	98	48	98	48	0	0	0	0	0	0
UCLV	46	17	46	17	0	0	0	0	0	0
UC	29	8	29	8	0	0	0	0	0	0
UO	46	13	46	13	0	0	0	0	0	0
Diseño Industrial	51	25	51	25	0	0	0	0	0	0
UH	51	25	51	25	0	0	0	0	0	0
Diseño de Comunicación Visual	44	20	44	20	0	0	0	0	0	0
UH	44	20	44	20	0	0	0	0	0	0
Ingeniería Biomedica	18	8	18	8	0	0	0	0	0	0
CUJAE	16	7	16	7	0	0	0	0	0	0
UO	2	1	2	1	0	0	0	0	0	0
Ingeniería Física	1	1	1	1	0	0	0	0	0	0
UH	1	1	1	1	0	0	0	0	0	0
Ingeniería en Ciencias Informáticas	320	97	310	96	10	1	0	0	0	0
UCI	320	97	310	96	10	1	0	0	0	0
Ingeniería Geofísica	8	4	8	4	0	0	0	0	0	0
CUJAE	8	4	8	4	0	0	0	0	0	0
CIENCIAS NATURALES Y MATEMÁTICA	663	384	636	359	27	25	0	0	0	0
Radioquímica	10	3	10	3	0	0	0	0	0	0
UH	10	3	10	3	0	0	0	0	0	0
Ciencia de la Computación	90	23	90	23	0	0	0	0	0	0
UH	49	12	49	12	0	0	0	0	0	0
UCLV	24	8	24	8	0	0	0	0	0	0
UO	17	3	17	3	0	0	0	0	0	0
Matemática	39	14	39	14	0	0	0	0	0	0
UH	20	8	20	8	0	0	0	0	0	0
UCLV	9	2	9	2	0	0	0	0	0	0
UHo	4	2	4	2	0	0	0	0	0	0
UO	6	2	6	2	0	0	0	0	0	0
Física	19	4	19	4	0	0	0	0	0	0
UH	8	2	8	2	0	0	0	0	0	0
UCLV	4	0	4	0	0	0	0	0	0	0
UO	7	2	7	2	0	0	0	0	0	0
Química	80	47	80	47	0	0	0	0	0	0
UH	42	22	42	22	0	0	0	0	0	0
UCLV	17	10	17	10	0	0	0	0	0	0
UO	21	15	21	15	0	0	0	0	0	0
Geografía	43	26	43	26	0	0	0	0	0	0
UH	43	26	43	26	0	0	0	0	0	0
Bioquímica y Biología Molecular	51	37	51	37	0	0	0	0	0	0
UH	51	37	51	37	0	0	0	0	0	0
Biología	86	54	86	54	0	0	0	0	0	0
UH	46	32	46	32	0	0	0	0	0	0
UCLV	25	12	25	12	0	0	0	0	0	0
UO	15	10	15	10	0	0	0	0	0	0
Microbiología	32	28	32	28	0	0	0	0	0	0
UH	32	28	32	28	0	0	0	0	0	0
Ciencias Alimentarias	74	59	61	47	13	12	0	0	0	0
UH	50	39	37	27	13	12	0	0	0	0
UC	24	20	24	20	0	0	0	0	0	0
Ciencias Farmacéuticas	107	83	93	70	14	13	0	0	0	0
UH	77	70	63	57	14	13	0	0	0	0
UCLV	14	13	14	13	0	0	0	0	0	0
UO	16	0	16	0	0	0	0	0	0	0
Física Nuclear Aplicada	12	0	12	0	0	0	0	0	0	0
UH	12	0	12	0	0	0	0	0	0	0
Ingeniería Tecnologías Nucleares y Energéticos	10	1	10	1	0	0	0	0	0	0

TABLA 5.4. GRADUADOS POR CARRERAS, IES, TIPO DE CURSOS Y MUJERES / CURSO 2017-18

Fecha de actualización: 30 de enero de 2019

UH	10	1	10	1	0	0	0	0	0	0
Meteorología	10	5	10	5	0	0	0	0	0	0
UH	10	5	10	5	0	0	0	0	0	0
CIENCIAS AGROPECUARIAS	885	397	768	347	117	50	0	0	0	0
Agronomía	521	230	459	202	62	28	0	0	0	0
UPR	66	26	66	26	0	0	0	0	0	0
UIJ	11	6	4	3	7	3	0	0	0	0
UA	9	5	9	5	0	0	0	0	0	0
UNAH	68	28	67	28	1	0	0	0	0	0
UM	40	25	40	25	0	0	0	0	0	0
UCLV	34	15	34	15	0	0	0	0	0	0
UCf	34	13	26	7	8	6	0	0	0	0
UNISS	21	6	20	6	1	0	0	0	0	0
UNICA	29	16	23	13	6	3	0	0	0	0
UC	17	7	17	7	0	0	0	0	0	0
ULT	22	6	22	6	0	0	0	0	0	0
UHo	45	23	33	15	12	8	0	0	0	0
UDG	44	22	44	22	0	0	0	0	0	0
UO	40	20	40	20	0	0	0	0	0	0
UG	41	12	14	4	27	8	0	0	0	0
Ingeniería Agropecuaria	0	0	0	0	0	0	0	0	0	0
Ingeniería Forestal	81	47	81	47	0	0	0	0	0	0
UPR	30	14	30	14	0	0	0	0	0	0
UDG	34	24	34	24	0	0	0	0	0	0
UG	17	9	17	9	0	0	0	0	0	0
Medicina Veterinaria y Zootecnia	193	97	141	76	52	21	0	0	0	0
UNAH	58	34	41	23	17	11	0	0	0	0
UCLV	54	23	36	16	18	7	0	0	0	0
UC	21	12	21	12	0	0	0	0	0	0
UDG	60	28	43	25	17	3	0	0	0	0
Ingeniería en Procesos Agroindustriales	1	1	0	0	1	1	0	0	0	0
UNAH	1	1	0	0	1	1	0	0	0	0
Mecanización de la Producción Agropecuaria	0	0	0	0	0	0	0	0	0	0
Ingeniería Agrícola	89	22	87	22	2	0	0	0	0	0
UNAH	23	6	21	6	2	0	0	0	0	0
UCLV	17	2	17	2	0	0	0	0	0	0
UNICA	12	8	12	8	0	0	0	0	0	0
UDG	37	6	37	6	0	0	0	0	0	0
CIENCIAS ECONÓMICAS	1595	1157	896	622	630	479	0	0	69	56
Economía	449	316	318	225	131	91	0	0	0	0
UPR	50	31	37	24	13	7	0	0	0	0
UH	124	94	81	62	43	32	0	0	0	0
UM	55	35	26	19	29	16	0	0	0	0
UCLV	24	15	24	15	0	0	0	0	0	0
UCf	14	8	14	8	0	0	0	0	0	0
UC	37	29	27	22	10	7	0	0	0	0
ULT	30	24	15	11	15	13	0	0	0	0
UHo	54	41	33	25	21	16	0	0	0	0
UDG	22	13	22	13	0	0	0	0	0	0
UO	39	26	39	26	0	0	0	0	0	0
Contabilidad y Finanzas	972	724	414	285	491	385	0	0	67	54
UPR	79	44	37	15	42	29	0	0	0	0
UIJ	17	12	6	3	11	9	0	0	0	0
UA	42	36	15	12	25	22	0	0	2	2
UH	176	134	68	49	99	77	0	0	9	8
UNAH	65	50	32	20	32	29	0	0	1	1
UM	87	75	22	19	44	40	0	0	21	16
UCLV	62	51	22	18	36	29	0	0	4	4
UCf	52	38	30	20	21	17	0	0	1	1
UNISS	19	10	19	10	0	0	0	0	0	0
UNICA	45	35	17	14	28	21	0	0	0	0
UC	61	52	18	17	35	28	0	0	8	7
ULT	48	33	19	10	25	21	0	0	4	2
UHo	79	59	29	22	45	34	0	0	5	3
UMoa	16	11	15	10	0	0	0	0	1	1
UDG	9	4	0	0	6	2	0	0	3	2
UO	62	42	35	23	20	13	0	0	7	6
UG	53	38	30	23	22	14	0	0	1	1
Turismo	174	117	164	112	8	3	0	0	2	2
UIJ	1	1	0	0	0	0	0	0	1	1
UH	70	45	63	42	7	3	0	0	0	0
UM	26	15	26	15	0	0	0	0	0	0
UCLV	29	22	29	22	0	0	0	0	0	0
UCf	1	1	0	0	0	0	0	0	1	1
UNICA	21	14	20	14	1	0	0	0	0	0
UHo	26	19	26	19	0	0	0	0	0	0
CIENCIAS SOCIALES Y HUMANÍSTICAS	1929	1450	1118	892	520	373	0	0	291	185

TABLA 5.4. GRADUADOS POR CARRERAS, IES, TIPO DE CURSOS Y MUJERES / CURSO 2017-18

Fecha de actualización: 30 de enero de 2019

Historia	65	38	52	34	10	4	0	0	3	0
UH	43	23	31	19	10	4	0	0	2	0
UNISS	1	0	0	0	0	0	0	0	1	0
UC	4	4	4	4	0	0	0	0	0	0
UHo	7	4	7	4	0	0	0	0	0	0
UO	10	7	10	7	0	0	0	0	0	0
Filosofía Marxista-Leninista	22	23	22	23	0	0	0	0	0	0
UH	9	8	9	8	0	0	0	0	0	0
UCLV	4	4	4	4	0	0	0	0	0	0
UCf	5	8	5	8	0	0	0	0	0	0
UO	4	3	4	3	0	0	0	0	0	0
Historia del Arte	61	50	37	27	24	23	0	0	0	0
UH	24	16	24	16	0	0	0	0	0	0
UA	24	23	0	0	24	23	0	0	0	0
UO	13	11	13	11	0	0	0	0	0	0
Derecho	713	509	381	304	164	112	0	0	168	93
UPR	51	40	22	20	19	13	0	0	10	7
UIJ	11	9	11	9	0	0	0	0	0	0
UA	11	6	1	1	0	0	0	0	10	5
UH	196	147	92	72	85	64	0	0	19	11
UNAH	62	50	42	38	15	10	0	0	5	2
UM	29	21	24	19	3	0	0	0	2	2
UCLV	50	37	28	22	4	2	0	0	18	13
UCf	38	30	14	12	6	4	0	0	18	14
UNISS	38	26	20	15	1	0	0	0	17	11
UNICA	25	18	18	13	0	0	0	0	7	5
UC	34	18	19	15	0	0	0	0	15	3
ULT	30	20	19	15	0	0	0	0	11	5
UHo	50	35	24	20	26	15	0	0	0	0
UDG	20	12	12	7	2	2	0	0	6	3
UO	41	25	26	18	0	0	0	0	15	7
UG	27	15	9	8	3	2	0	0	15	5
Comunicación Social	158	129	75	61	80	65	0	0	3	3
UH	74	56	38	27	36	29	0	0	0	0
UM	16	14	0	0	16	14	0	0	0	0
UCLV	16	13	10	9	6	4	0	0	0	0
UCf	2	2	0	0	0	0	0	0	2	2
ULT	16	15	13	12	2	2	0	0	1	1
UHo	18	15	0	0	18	15	0	0	0	0
UO	14	13	14	13	0	0	0	0	0	0
UG	2	1	0	0	2	1	0	0	0	0
Periodismo	76	53	76	53	0	0	0	0	0	0
UH	33	23	33	23	0	0	0	0	0	0
UM	9	7	9	7	0	0	0	0	0	0
UCLV	6	2	6	2	0	0	0	0	0	0
UC	8	6	8	6	0	0	0	0	0	0
UHo	11	8	11	8	0	0	0	0	0	0
UO	9	7	9	7	0	0	0	0	0	0
Lengua Rusa (Lengua Extranjera)	4	3	4	3	0	0	0	0	0	0
UH	4	3	4	3	0	0	0	0	0	0
Lengua Inglesa (Lengua Extranjera)	86	61	86	61	0	0	0	0	0	0
UH	18	12	18	12	0	0	0	0	0	0
UM	15	14	15	14	0	0	0	0	0	0
UCLV	10	7	10	7	0	0	0	0	0	0
UC	19	11	19	11	0	0	0	0	0	0
UHo	10	5	10	5	0	0	0	0	0	0
UO	14	12	14	12	0	0	0	0	0	0
Lengua Alemana (Lengua Extranjera)	21	13	21	13	0	0	0	0	0	0
UH	21	13	21	13	0	0	0	0	0	0
Lengua Francesa (Lengua Extranjera)	19	12	19	12	0	0	0	0	0	0
UH	19	12	19	12	0	0	0	0	0	0
Letras	33	30	33	30	0	0	0	0	0	0
UH	12	11	12	11	0	0	0	0	0	0
UCLV	7	7	7	7	0	0	0	0	0	0
UO	14	12	14	12	0	0	0	0	0	0
Ciencias de la Información	75	62	60	51	14	10	0	0	1	1
UH	48	36	34	26	13	9	0	0	1	1
UCLV	10	10	10	10	0	0	0	0	0	0
UC	9	9	9	9	0	0	0	0	0	0
UHo	1	1	0	0	1	1	0	0	0	0
UMoa	7	6	7	6	0	0	0	0	0	0
Sociología	49	41	46	39	3	2	0	0	0	0
UH	30	25	30	25	0	0	0	0	0	0
UCLV	10	9	10	9	0	0	0	0	0	0
UG	1	1	0	0	1	1	0	0	0	0
UO	8	6	6	5	2	1	0	0	0	0
Psicología	219	172	102	88	114	82	0	0	3	2

TABLA 5.4. GRADUADOS POR CARRERAS, IES, TIPO DE CURSOS Y MUJERES / CURSO 2017-18

Fecha de actualización: 30 de enero de 2019

UPR	3	2	0	0	3	2	0	0	0	0
UA	2	2	0	0	2	2	0	0	0	0
UH	117	96	70	61	47	35	0	0	0	0
UNAH	1	1	0	0	1	1	0	0	0	0
UCLV	15	11	13	10	2	1	0	0	0	0
UNISS	19	11	0	0	19	11	0	0	0	0
UNICA	1	1	0	0	1	1	0	0	0	0
UC	11	6	0	0	8	4	0	0	3	2
UHo	18	15	0	0	18	15	0	0	0	0
UO	20	17	19	17	1	0	0	0	0	0
UG	12	10	0	0	12	10	0	0	0	0
Estudios Socioculturales	304	240	104	93	87	61	0	0	113	86
UPR	24	20	8	6	10	8	0	0	6	6
UIJ	6	5	0	0	5	4	0	0	1	1
UA	10	10	9	9	0	0	0	0	1	1
UNAH	14	11	8	6	4	3	0	0	2	2
UH	55	40	0	0	19	13	0	0	36	27
UM	44	32	12	11	13	8	0	0	19	13
UCLV	26	22	9	8	0	0	0	0	17	14
UCf	21	19	9	9	8	6	0	0	4	4
UNISS	13	12	9	8	2	2	0	0	2	2
UNICA	5	4	0	0	0	0	0	0	5	4
UC	22	17	10	10	10	6	0	0	2	1
ULT	21	18	9	9	5	4	0	0	7	5
UHo	16	13	12	11	0	0	0	0	4	2
UDG	13	8	9	6	0	0	0	0	4	2
UO	5	3	0	0	2	1	0	0	3	2
UG	9	6	0	0	9	6				
Lengua de Señas	0	0	0	0	0	0	0	0	0	0
Preservación y Gestión del Patrimonio Histórico Cultural	24	14	0	0	24	14	0	0	0	0
UH	24	14	0	0	24	14	0	0	0	0
Lengua Española para No Hispanohablantes	0	0	0	0	0	0	0	0	0	0
CIENCIAS PEDAGÓGICAS	4121	2855	2609	1754	1507	1099	0	0	5	2
Educación Marximo Leninismo e Historia	335	253	165	112	170	141	0	0	0	0
UPR	44	24	35	20	9	4	0	0	0	0
UIJ	4	3	0	0	4	3	0	0	0	0
UA	9	3	9	3	0	0	0	0	0	0
UCPEJV	30	24	26	22	4	2	0	0	0	0
UM	19	19	13	13	6	6				
UCLV	16	12	6	2	10	10	0	0	0	0
UCf	21	17	0	0	21	17				
UNISS	11	8	9	7	2	1	0	0	0	0
UNICA	5	4	3	2	2	2	0	0	0	0
UC	9	6	4	2	5	4	0	0	0	0
ULT	13	6	7	3	6	3	0	0	0	0
UHo	27	16	14	6	13	10	0	0	0	0
UDG	40	34	9	6	31	28	0	0	0	0
UO	65	56	30	26	35	30	0	0	0	0
UG	22	21	0	0	22	21	0	0	0	0
Educación Lengua Extranjera	606	431	432	301	174	130	0	0	0	0
UPR	82	50	54	36	28	14	0	0	0	0
UIJ	2	1	2	1			0	0	0	0
UA	25	15	23	13	2	2	0	0	0	0
UCPEJV	112	82	85	58	27	24	0	0	0	0
UNAH	28	16	10	4	18	12	0	0	0	0
UM	27	24	17	14	10	10	0	0	0	0
UCLV	46	28	37	22	9	6	0	0	0	0
UCf	19	11	9	7	10	4	0	0	0	0
UNISS	28	23	16	13	12	10	0	0	0	0
UNICA	13	10	12	9	1	1	0	0	0	0
ULT	44	29	33	23	11	6	0	0	0	0
UHo	18	15	18	15			0	0	0	0
UC	24	17	16	9	8	8	0	0	0	0
UDG	71	59	53	42	18	17				
UO	43	30	33	22	10	8	0	0	0	0
UG	24	21	14	13	10	8	0	0	0	0
Educación Preescolar	242	241	107	107	135	134	0	0	0	0
UPR	56	56	40	40	16	16	0	0	0	0
UM	3	3	0	0	3	3	0	0	0	0
UCLV	15	15	9	9	6	6	0	0	0	0
UCf	5	5	0	0	5	5	0	0	0	0
UNISS	6	6	6	6			0	0	0	0
UNICA	5	5	0	0	5	5	0	0	0	0
UC	5	5	0	0	5	5	0	0	0	0
ULT	17	17	9	9	8	8	0	0	0	0
UHo	10	10	0	0	10	10	0	0	0	0
UDG	39	38	9	9	30	29	0	0	0	0

TABLA 5.4. GRADUADOS POR CARRERAS, IES, TIPO DE CURSOS Y MUJERES / CURSO 2017-18

Fecha de actualización: 30 de enero de 2019

UO	63	63	34	34	29	29	0	0	0	0
UG	18	18	0	0	18	18	0	0	0	0
Educación Construcción	20	7	19	6	1	1	0	0	0	0
UPR	7	1	6	0	1	1	0	0	0	0
UCPEJV	7	5	7	5						
ULT	6	1	6	1	0	0	0	0	0	0
Educación Economía	185	115	134	77	51	38	0	0	0	0
UPR	13	7	13	7	0	0	0	0	0	0
UA	12	8	6	2	6	6	0	0	0	0
UCPEJV	59	40	30	20	29	20	0	0	0	0
UM	11	10	11	10	0	0	0	0	0	0
UCLV	16	10	5	2	11	8	0	0	0	0
UCf	14	11	14	11	0	0	0	0	0	0
UNICA	10	9	10	9	0	0	0	0	0	0
UC	9	5	4	1	5	4	0	0	0	0
ULT	5	2	5	2	0	0	0	0	0	0
UHo	16	5	16	5	0	0	0	0	0	0
UDG	7	4	7	4	0	0	0	0	0	0
UO	13	4	13	4	0	0	0	0	0	0
Educación Especial	154	142	138	128	16	14	0	0	0	0
UPR	13	13	13	13	0	0	0	0	0	0
UNAH	2	1	0	0	2	1	0	0	0	0
UCPEJV	19	18	12	12	7	6	0	0	0	0
UM	6	3	6	3	0	0	0	0	0	0
UCf	6	6	6	6	0	0	0	0	0	0
UNISS	13	13	7	7	6	6				
UNICA	12	11	12	11	0	0	0	0	0	0
UC	3	3	3	3	0	0	0	0	0	0
ULT	8	8	7	7	1	1	0	0	0	0
UDG	24	22	24	22	0	0	0	0	0	0
UO	38	34	38	34	0	0	0	0	0	0
UG	10	10	10	10	0	0	0	0	0	0
Educación Primaria	190	177	83	78	107	99	0	0	0	0
UPR	45	43	31	31	14	12	0	0	0	0
UA	0	0	0	0	0	0	0	0	0	0
UCPEJV	8	7	0	0	8	7	0	0	0	0
UNAH	2	1	0	0	2	1	0	0	0	0
UM	7	7	0	0	7	7	0	0	0	0
UCf	10	9	0	0	10	9	0	0	0	0
UNISS	3	3	0	0	3	3				
UNICA	3	3	0	0	3	3	0	0	0	0
ULT	8	8	0	0	8	8	0	0	0	0
UHo	26	23	6	6	20	17	0	0	0	0
UDG	21	18	21	18	0	0	0	0	0	0
UO	46	44	25	23	21	21	0	0	0	0
UG	11	11	0	0	11	11	0	0	0	0
Educación Eléctrica	81	3	81	3	0	0	0	0	0	0
UPR	6	0	6	0	0	0	0	0	0	0
UA	15	0	15	0	0	0	0	0	0	0
UCPEJV	10	3	10	3						
UCLV	6	0	6	0	0	0	0	0	0	0
ULT	3	0	3	0	0	0	0	0	0	0
UC	3	0	3	0	0	0	0	0	0	0
UHo	16	0	16	0	0	0	0	0	0	0
UDG	11	0	11	0	0	0	0	0	0	0
UO	11	0	11	0	0	0	0	0	0	0
Educación Mecánica	50	0	50	0	0	0	0	0	0	0
UPR	10	0	10	0	0	0	0	0	0	0
UCPEJV	11	0	11	0						
UCLV	2	0	2	0	0	0	0	0	0	0
UC	4	0	4	0	0	0	0	0	0	0
ULT	3	0	3	0	0	0	0	0	0	0
UHo	10	0	10	0	0	0	0	0	0	0
UO	10	0	10	0	0	0	0	0	0	0
Educación Agropecuaria	16	5	5	3	11	2	0	0	0	0
UPR	10	2	0	0	10	2	0	0	0	0
UCPEJV	5	3	5	3						
UM	1	0	0	0	1	0	0	0	0	0
Educación Pedagogía-Psicología	241	196	237	194	4	2	0	0	0	0
UPR	16	16	16	16	0	0	0	0	0	0
UCPEJV	27	25	27	25	0	0	0	0	0	0
UA	13	11	13	11	0	0	0	0	0	0
UM	7	7	5	5	2	2	0	0	0	0
UCLV	19	13	19	13	0	0	0	0	0	0
UCf	18	15	18	15	0	0	0	0	0	0
UNISS	26	16	26	16	0	0	0	0	0	0
UNICA	11	11	11	11	0	0	0	0	0	0

TABLA 5.4. GRADUADOS POR CARRERAS, IES, TIPO DE CURSOS Y MUJERES / CURSO 2017-18

Fecha de actualización: 30 de enero de 2019

UC	15	13	15	13	0	0	0	0	0	0
ULT	18	12	18	12	0	0	0	0	0	0
UHo	18	15	16	15	2	0	0	0	0	0
UDG	15	9	15	9	0	0	0	0	0	0
UO	24	20	24	20	0	0	0	0	0	0
UG	14	13	14	13	0	0	0	0	0	0
Educación Logopedia	237	218	237	218	0	0	0	0	0	0
UPR	15	11	15	11	0	0	0	0	0	0
UA	16	16	16	16	0	0	0	0	0	0
UCPEJV	30	28	30	28	0	0	0	0	0	0
UNAH	17	16	17	16						
UCLV	21	18	21	18	0	0	0	0	0	0
UCf	10	10	10	10	0	0	0	0	0	0
UNISS	13	11	13	11						
UNICA	11	11	11	11	0	0	0	0	0	0
UC	20	19	20	19	0	0	0	0	0	0
ULT	19	18	19	18	0	0	0	0	0	0
UHo	17	16	17	16	0	0	0	0	0	0
UDG	16	14	16	14	0	0	0	0	0	0
UO	21	20	21	20	0	0	0	0	0	0
UG	11	10	11	10	0	0	0	0	0	0
Educación Mecanización	4	0	4	0	0	0	0	0	0	0
UHo	4	0	4	0	0	0	0	0	0	0
Educación Instructor de Arte	424	193	0	0	419	191	0	0	5	2
UPR	22	7	0	0	22	7	0	0	0	0
UIJ	4	2	0	0	4	2	0	0	0	0
UA	7	4	0	0	7	4	0	0	0	0
UCPEJV	52	0	0	0	52	0	0	0	0	0
UNAH	7	4	0	0	7	4	0	0	0	0
UM	10	7	0	0	10	7	0	0	0	0
UCLV	17	5	0	0	17	5	0	0	0	0
UCf	19	10	0	0	19	10	0	0	0	0
UNISS	5	2	0	0	0	0	0	0	5	2
UNICA	21	14	0	0	21	14	0	0	0	0
UC	20	14	0	0	20	14	0	0	0	0
ULT	28	17	0	0	28	17	0	0	0	0
UHo	28	8	0	0	28	8	0	0	0	0
UDG	72	46	0	0	72	46	0	0	0	0
UO	51	20	0	0	51	20	0	0	0	0
UG	61	33	0	0	61	33	0	0	0	0
Educación Matemática-Física	147	35	123	28	24	7	0	0	0	0
UPR	22	6	21	6	1	0	0	0	0	0
UA	6	1	6	1	0	0	0	0	0	0
UCPEJV	16	4	16	4	0	0	0	0	0	0
UNAH	1	1	0	0	1	1	0	0	0	0
UM	6	3	4	2	2	1	0	0	0	0
UCLV	11	2	11	2	0	0	0	0	0	0
UCf	18	3	9	3	9	0	0	0	0	0
UNISS	4	1	4	1						
UC	6	0	6	0	0	0	0	0	0	0
ULT	15	4	8	1	7	3	0	0	0	0
UHo	12	2	8	0	4	2	0	0	0	0
UDG	11	2	11	2	0	0	0	0	0	0
UO	6	1	6	1	0	0	0	0	0	0
UG	13	5	13	5	0	0	0	0	0	0
Educación Biología-Química	128	86	102	67	26	19	0	0	0	0
UPR	19	10	19	10	0	0	0	0	0	0
UCPEJV	12	8	12	8	0	0	0	0	0	0
UM	4	1	0	0	4	1	0	0	0	0
UCLV	9	6	9	6	0	0	0	0	0	0
UNISS	5	4	5	4						
UNICA	9	6	9	6	0	0	0	0	0	0
UC	2	1	2	1	0	0	0	0	0	0
ULT	10	6	9	6	1	0	0	0	0	0
UHo	12	6	5	2	7	4	0	0	0	0
UDG	6	3	6	3	0	0	0	0	0	0
UO	34	29	20	15	14	14	0	0	0	0
UG	6	6	6	6	0	0	0	0	0	0
Educación Biología-Geografía	127	80	118	76	9	4	0	0	0	0
UPR	29	14	29	14	0	0	0	0	0	0
UIJ	0	0	0	0	0	0	0	0	0	0
UA	5	1	5	1	0	0	0	0	0	0
UCPEJV	15	13	15	13	0	0	0	0	0	0
UCLV	7	4	7	4	0	0	0	0	0	0
UCf	10	5	10	5	0	0	0	0	0	0
UNICA	8	4	0	0	8	4	0	0	0	0
ULT	8	2	7	2	1	0	0	0	0	0

TABLA 5.4. GRADUADOS POR CARRERAS, IES, TIPO DE CURSOS Y MUJERES / CURSO 2017-18

Fecha de actualización: 30 de enero de 2019

UHo	6	4	6	4	0	0	0	0	0	0
UDG	6	4	6	4	0	0	0	0	0	0
UO	33	29	33	29	0	0	0	0	0	0
Educación Laboral-Informática	317	121	249	71	68	50	0	0	0	0
UPR	28	7	28	7	0	0	0	0	0	0
UA	7	2	7	2	0	0	0	0	0	0
UM	6	3	3	0	3	3	0	0	0	0
UCLV	27	6	27	6	0	0	0	0	0	0
UCPEJV	18	12	18	12						
UNISS	24	8	17	8	7	0	0	0	0	0
UNICA	8	3	6	3	2	0	0	0	0	0
UC	22	1	22	1	0	0	0	0	0	0
ULT	20	4	14	1	6	3	0	0	0	0
UHo	59	39	30	10	29	29	0	0	0	0
UDG	26	6	26	6	0	0	0	0	0	0
UO	57	24	43	15	14	9	0	0	0	0
UG	15	6	8	0	7	6	0	0	0	0
Educación Química Industrial	40	29	40	29	0	0	0	0	0	0
UCPEJV	21	16	21	16	0	0	0	0	0	0
UM	7	5	7	5	0	0	0	0	0	0
UCf	8	4	8	4	0	0	0	0	0	0
UO	4	4	4	4	0	0	0	0	0	0
Educación Español-Literatura	562	519	285	256	277	263	0	0	0	0
UPR	82	73	64	57	18	16	0	0	0	0
UIJ	9	9	0	0	9	9	0	0	0	0
UA	5	5	0	0	5	5	0	0	0	0
UCPEJV	74	65	74	65	0	0	0	0	0	0
UNAH	8	7	0	0	8	7	0	0	0	0
UM	10	8	2	1	8	7	0	0	0	0
UCLV	19	16	6	6	13	10	0	0	0	0
UCf	19	19	0	0	19	19	0	0	0	0
UNISS	18	16	15	13	3	3	0	0	0	0
UNICA	23	19	7	7	16	12	0	0	0	0
UC	21	18	13	10	8	8	0	0	0	0
ULT	24	24	9	9	15	15	0	0	0	0
UHo	15	14	15	14	0	0	0	0	0	0
UDG	98	94	33	31	65	63	0	0	0	0
UO	99	94	37	33	62	61	0	0	0	0
UG	38	38	10	10	28	28	0	0	0	0
Educación Informática	15	4	0	0	15	4	0	0	0	0
UC	15	4	0	0	15	4	0	0	0	0
UNISS	0	0	0	0	0	0	0	0	0	0
CIENCIAS DE LA CULTURA FÍSICA Y EL DEPORTE	584	312	355	224	229	88	0	0	0	0
UPR	37	11	22	8	15	3	0	0	0	0
UIJ	10	3	0	0	10	3	0	0	0	0
UA	7	6	7	6	0	0	0	0	0	0
UCCFD	217	150	153	114	64	36	0	0	0	0
UNAH	12	3	0	0	12	3	0	0	0	0
UM	19	3	0	0	19	3	0	0	0	0
UCLV	31	18	12	5	19	13	0	0	0	0
UCf	13	2	3	0	10	2	0	0	0	0
UNISS	28	6	22	4	6	2				
UNICA	20	13	11	11	9	2	0	0	0	0
UC	25	16	13	12	12	4	0	0	0	0
ULT	20	3	9	1	11	2	0	0	0	0
UHo	29	11	12	6	17	5	0	0	0	0
UDG	14	8	9	8	5	0	0	0	0	0
UO	57	37	47	32	10	5	0	0	0	0
UG	45	22	35	17	10	5	0	0	0	0
MINSAP (Ciencias Médicas)	8098	5594	8064	5566	34	28	0	0	0	0
Medicina	6442	4339	6442	4339	0	0	0	0	0	0
Estomatología	1442	1097	1442	1097	0	0	0	0	0	0
Psicología	0	0	0	0	0	0	0	0	0	0
Enfermería	162	130	132	106	30	24	0	0	0	0
Tecnología	52	28	48	24	4	4	0	0	0	0
MINREX (ISRI)	26	18	26	18	0	0	0	0	0	0
MINCULT	267	164	99	67	168	97	0	0	0	0
PCC	0	0					0	0	0	0

INDICE

CAPITULO VI

RECURSOS HUMANOS DE LA EDUCACIÓN SUPERIOR EN CUBA CURSO 2018-19

- 6.1 Recursos Humanos por Organismo y Categoría Docente y Científica / Curso 2018-19. / 164
- 6.2 Recursos Humanos por IES, Categoría Docente y Científica y Mujeres / Curso 2018-19. / 165
- 6.3 Recursos Humanos con Categorías Superiores / Curso 2018-19. / 168

"AÑO 60 DE LA REVOLUCIÓN"

ESTADISTICA
EDUCACION SUPERIOR

TABLA 6.1. RECURSOS HUMANOS POR ORGANISMO Y CATEGORÍA DOCENTE Y CIENTÍFICA/ CURSO 2018-19

Fecha de actualización: 30 de enero de 2019

ORGANISMO	A TIEMPO COMPLETO					A TIEMPO ALUMNOS		ADIESTRADOS	TC		PERSONAL NO DOCENTE
	TIT.	AUX.	ASIST.	INSTRUC.	TOTAL	PARCIAL	AYUDANTES		DOCTORES	MASTER	
TOTAL	3817	12357	22581	15000	53755	8885	9984	2304	5930	31618	31598
MES	2913	5868	6488	3361	18630	8057	1332	2196	4935	11770	19001
MINSAP	857	6414	16002	11585	34858	505	8652	66	935	19699	12167
MINCULT	23	44	63	39	169	304	0	37	39	112	257
PCC	9	20	18	9	56	0	0	5	7	33	131
MINREX	15	11	10	6	42	19	0	0	14	4	42

PROFESORES EN EL CURSO 1959-60

1046

Profesores 1975-76

6201

PERSONAL DOCENTE EN LA EDUCACIÓN SUPERIOR

(T.Completo+T.Parcial+Adiestrados)

64944

TABLA 6.2. RECURSOS HUMANOS POR IES, CATEGORÍA DOCENTE Y CIENTÍFICA Y MUJERES/ CURSO 2018-19

Fecha de actualización: 30 de enero de 2019

ORGANISMO	Total de trab.	A TIEMPO COMPLETO						A TIEMPO		ALUMNOS			TC		PERSONAL
		TIT.	AUX.	ASIST.	INSTRUC.	ATD	Inst. Aux.	TOTAL	PARCIAL	TC+TP	AYUDANTES	ADIESTRADOS	DOCTORES	MASTER	
TOTAL	85353	3817	12357	22581	15000	700	0	53755	8885	62640	9984	2304	5930	31618	31598
MES	38084	2913	5868	6488	3361	453	0	19083	8057	27140	1332	2196	4935	11770	19001
Mujeres	21100	1351	3233	3635	1847	233	0	10299	3616	13915	671	1184	2117	6629	10801
UPR	2025	138	343	489	120	24	0	1114	355	1469	0	97	246	830	911
Mujeres	1082	71	183	278	62	13	0	607	146	753	0	49	116	449	475
UA	787	16	79	209	73	9	0	386	223	609	0	0	45	188	401
Mujeres	461	4	43	142	43	7	0	239	119	358	0	0	16	125	222
UIJ	394	11	62	84	55	12	0	224	38	262	14	15	22	129	170
Mujeres	173	3	32	48	31	5	0	119	16	135	8	13	11	74	54
UNAH	1288	84	166	242	101	13	0	606	301	907	0	71	150	441	682
Mujeres	764	33	94	153	75	6	0	361	139	500	0	52	56	275	403
UH	2768	495	393	332	311	12	0	1543	883	2426	0	481	761	707	1225
Mujeres	1692	267	246	199	174	7	0	893	279	1172	0	296	410	441	799
CUJAE	1573	207	197	219	134	27	0	784	269	1053	157	256	350	394	789
Mujeres	718	67	78	91	70	11	0	317	93	410	65	116	121	184	401
UCI	3315	42	146	264	154	1	0	607	5	612	93	212	266	266	2708
Mujeres	1702	16	66	133	57	0	0	272	1	273	26	71	29	126	1430
UCPEJIV	959	164	226	155	62	24	0	631	40	671	0	47	208	349	328
Mujeres	603	101	142	100	38	17	0	398	22	420	0	0	135	222	205
UCCFD	540	47	163	89	55	8	0	362	83	445	0	37	216	216	178
Mujeres	270	19	89	34	33	4	0	179	37	216	0	27	33	89	91
UM	1613	97	245	357	151	44	0	894	597	1491	165	73	168	562	719
Mujeres	942	53	156	236	95	29	0	569	285	854	97	39	95	352	373
UCf	540	47	163	89	55	8	0	362	83	445	160	37	82	262	178
Mujeres	270	19	89	34	33	4	0	179	37	216	18	27	42	113	91
UCLV	3072	361	535	461	208	11	0	1576	344	1920	0	194	508	891	1496
Mujeres	1605	159	258	256	100	6	0	779	174	953	0	99	217	465	826
UNISS	1285	90	282	269	134	6	0	781	364	1145	47	45	134	749	504
Mujeres	717	43	171	151	74	5	0	444	177	621	32	22	66	425	273
UNICA	1218	113	179	250	114	54	0	710	258	968	96	63	155	538	508
Mujeres	731	57	118	145	68	23	0	411	141	552	68	37	83	325	320
UC	2413	173	375	477	240	37	0	1302	943	2245	0	94	201	798	1111
Mujeres	1343	88	203	290	133	12	0	726	488	1214	0	61	100	465	617
ULT	1505	79	333	313	223	38	0	986	406	1392	148	38	116	558	519
Mujeres	792	33	192	173	103	24	0	525	193	718	99	29	48	329	267
UHo	2726	161	484	531	273	51	0	1500	770	2270	0	110	303	1106	1226
Mujeres	1491	66	256	281	153	24	0	780	328	1108	0	58	119	627	711
UMoa	590	36	47	116	62	0	0	261	14	275	72	21	58	129	329
Mujeres	342	8	21	61	34	0	0	124	2	126	24	9	14	69	218
UDG	1789	97	427	460	225	35	0	1244	217	1461	0	58	167	796	545
Mujeres	1085	25	200	215	122	16	0	578	87	665	0	34	46	395	507

TABLA 6.2. RECURSOS HUMANOS POR IES, CATEGORÍA DOCENTE Y CIENTÍFICA Y MUJERES/ CURSO 2018-19

Fecha de actualización: 30 de enero de 2019

ORGANISMO	Total de trab.	A TIEMPO COMPLETO					A TIEMPO		ALUMNOS			TC		PERSONAL	
		TIT.	AUX.	ASIST.	INSTRUC.	ATD	Inst. Aux.	TOTAL	PARCIAL	TC+TP	AYUDANTES	ADIESTRADOS	DOCTORES		MASTER
UO	3951	295	659	660	350	31	0	1995	633	2628	380	93	463	1189	1956
Mujeres	2351	158	382	384	197	16	0	1137	313	1450	234	66	253	701	1214
UG	1859	81	315	395	247	8	0	1046	386	1432	0	52	135	569	813
Mujeres	1031	27	186	216	141	4	0	574	202	776	0	14	58	326	457
ESCEG	77	9	7	3	1	0	0	20	0	20	0	3	10	9	57
Mujeres	45	6	5	1	1	0	0	13	0	13	0	3	7	5	32
Otras entidades del MES	1797	70	42	24	13	0	0	149	845	994	0	99	171	94	1648
Mujeres	890	28	23	14	10	0	0	75	337	412	0	62	42	47	815
OTROS OACE	47969	904	6489	16093	11639	247	0	35372	828	36200	8652	108	995	19848	12597
Mujeres	31415	398	3836	10775	7538	175	0	22722	435	23157	4216	64	444	12001	8693
Total CIENCIAS MÉDICAS	47272	857	6414	16002	11585	247	0	35105	505	35610	8652	66	935	19699	12167
Total MUJERES C.M	31067	378	3814	10739	7515	175	0	22621	263	22884	4216	54	421	11939	8446
UCMPR	2389	18	319	761	917	10	0	2025	8	2033	993	0	16	769	364
Mujeres	1405	8	131	512	588	4	0	1243	3	1246	225	0	8	438	162
UCMART	1013	4	86	427	361	4	0	882	52	934	0	0	4	355	131
Mujeres	625	2	61	285	192	3	0	543	37	580	0	0	2	196	82
UCMMAY	621	0	88	281	140	0	0	509	0	509	0	0	1	390	112
Mujeres	462	0	48	225	123	0	0	396	0	396	0	0	1	176	66
ELAM	1073	34	131	128	30	28	0	351	0	351	64	2	45	204	722
Mujeres	799	25	99	100	22	25	0	271	0	271	23	1	34	159	528
UCMLH	11831	548	2381	2928	1827	68	0	7752	59	7811	2813	26	568	6359	4079
Mujeres	8116	242	1411	1994	1272	48	0	4967	36	5003	984	23	250	3956	3149
UCMMT	2408	20	198	865	764	8	0	1855	65	1920	885	0	30	938	553
Mujeres	1589	3	108	582	569	5	0	1267	34	1301	652	0	11	569	322
UCMVC	4110	33	534	1726	850	61	0	3204	11	3215	970	5	33	1182	906
Mujeres	2851	12	321	1183	528	50	0	2094	7	2101	708	5	12	814	757
UCMCF	1387	13	153	600	410	6	0	1182	33	1215	0	3	14	379	205
Mujeres	887	6	82	374	254	3	0	719	16	735	0	3	3	113	168
UCMSS	2216	26	453	841	589	6	0	1915	73	1988	0	0	26	1525	301
Mujeres	1453	9	297	585	393	3	0	1287	41	1328	0	0	19	336	166
UCMCA	1781	19	222	505	656	3	0	1405	0	1405	545	0	25	215	376
Mujeres	1046	12	103	284	378	2	0	779	0	779	220	0	15	118	267
UCMC	3308	37	346	934	759	8	0	2084	38	2122	398	10	31	527	1224
Mujeres	2132	19	199	612	501	6	0	1337	24	1361	231	8	19	354	795
UCMLT	1583	2	132	606	486	4	0	1230	55	1285	594	3	5	373	353
Mujeres	1045	2	80	415	331	3	0	831	20	851	385	1	3	231	214
UCMHG	4110	24	397	1460	1441	4	0	3326	80	3406	0	9	50	2314	784
Mujeres	2576	10	252	898	883	2	0	2045	35	2080	0	6	11	1747	531
UCMGR	3165	20	182	1531	1005	4	0	2742	19	2761	899	3	15	1111	423
Mujeres	1969	1	94	1001	591	3	0	1690	6	1696	462	3	1	591	279
UCMSC	4149	47	650	1451	817	33	0	2998	12	3010	491	4	55	2389	1151
Mujeres	2679	21	444	991	529	18	0	2003	4	2007	326	4	23	1670	676
UCMGT	2128	12	142	958	533	0	0	1645	0	1645	0	1	17	669	483
Mujeres	1433	6	84	698	361	0	0	1149	0	1149	0	0	9	471	284

TABLA 6.2. RECURSOS HUMANOS POR IES, CATEGORÍA DOCENTE Y CIENTÍFICA Y MUJERES/ CURSO 2018-19
Fecha de actualización: 30 de enero de 2019

ORGANISMO	Total de trab.	A TIEMPO COMPLETO						A TIEMPO PARCIAL		TC+TP	ALUMNOS		TC		PERSONAL	
		TIT.	AUX.	ASIST.	INSTRUC.	ATD	Inst. Aux.	TOTAL	PARCIAL		AYUDANTES	ADISTRADOS	DOCTORES	MASTER	NO DOCENTE	PERSONAL
ISA	426	23	44	63	39	0	0	169	304	473	0	37	39	112	257	
Mujeres	208	6	11	24	17	0	0	58	163	221	0	9	11	46	150	
ISRI	84	15	11	10	6	0	0	42	19	61	0	0	14	4	42	
Mujeres	42	7	5	6	3	0	0	21	9	30	0	0	10	2	21	
ESPñL (*)	187	9	20	18	9	0	0	56	0	56	0	5	7	33	131	
Mujeres	98	7	6	6	3	0	0	22	0	22	0	1	2	14	76	

TABLA 6.3. RECURSOS HUMANOS CON CATEGORÍAS SUPERIORES/ CURSO 2018-19

Fecha de actualización: 30 de enero de 2019

IES	CATEGORIAS PRINCIPALES					Grado Científico.			
	Total	Inv.Titular	Inv. Auxiliar	Inv. Agregado	Aspirante Inv.	Asp.	DrC	Drcs	MSc.o Esp.
Total Educación Superior	4410	459	918	2396	637	236	736	12	2964
Total MES	398	102	116	118	62	1	259	4	135
UPR	0	0	0	0	0	0	0	0	0
UA	0	0	0	0	0	0	0	0	0
UIJ	0	0	0	0	0	0	0	0	0
UNAH	2	0	2	0	0	0	2	0	0
UH	96	31	17	25	23	0	63	0	33
CUJAE	11	2	4	3	2	0	7	0	4
UCI	3	3	0	0	0	0	3	0	0
UCPEJV	0	0	0	0	0	0	0	0	0
UCCFD	0	0	0	0	0	0	0	0	0
UM	0	0	0	0	0	0	0	0	0
UCf	5	2	2	1	0	1	4	0	1
UCLV	16	3	6	5	2	0	13	0	3
UNISS	0	0	0	0	0	0	0	0	0
UNICA	0	0	0	0	0	0	0	0	0
UC	0	0	0	0	0	0	0	0	0
ULT	0	0	0	0	0	0	0	0	0
UHo	0	0	0	0	0	0	0	0	0
UMoa	0	0	0	0	0	0	0	0	0
UDG	0	0	0	0	0	0	0	0	0
UO	0	0	0	0	0	0	0	0	0
Otras entidades del MES	265	61	85	84	35	0	167	4	94
OTROS OACE	4012	357	802	2278	575	235	477	8	2829
Total CIENCIAS MÉDICAS	4012	357	802	2278	575	235	477	8	2829
UCMPR	455	2	19	221	213	58	20	0	351
UCMART	42	1	5	36	0	0	3	0	42
UCMMAY	91	1	15	64	11	4	2	0	82
ELAM	72	18	18	22	14	0	29	0	59
UCMLH	1552	279	509	572	192	0	314	7	969
UCMMT	49	0	3	36	10	0	0	0	28
UCMVC	291	10	29	231	21	32	19	0	223
UCMCF	209	8	29	172	0	0	10	0	195
UCMSS	101	1	10	66	24	9	12	0	56
UCMCA	134	2	10	96	26	0	6	0	28
UCMC	140	14	31	90	5	0	22	0	111
UCMLT	130	0	9	116	5	21	0	0	109
UCMHG	252	6	14	222	10	0	13	0	119
UCMGR	44	3	1	35	5	0	3	0	27
UCMSC	340	9	68	224	39	8	17	1	321
UCMGT	110	3	32	75	0	103	7	0	109
ISA	0	0	0	0	0	0	0	0	0
ISRI	0	0	0	0	0	0	0	0	0
ESPÑL	0	0	0	0	0	0	0	0	0

INDICE

CAPITULO VII

CURSO 2017-18

Fichas de cada centro / 170

"AÑO 60 DE LA REVOLUCIÓN"

ESTADISTICA
EDUCACION SUPERIOR

Nombre IES: Ciencias Médicas

I. Matrícula

Total de CIENCIAS MÉDICAS

	Años de Estudio								6TO
	Total	Muj	%	1er	2do	3er	4to	5to	
Total General	87215	58871	67,50100327	18826	16532	16429	14112	13109	8207

Total del C: Diurno

CIENCIAS MÉDICAS	Años de Estudio							
	Total	Muj	1er	2do	3er	4to	5to	6to
Total	78232	51304	13063	14459	15302	14092	13109	8207

TC: Diurno

Medicina	Años de Estudio							
	Total	Muj	1er	2do	3er	4to	5to	6to
Total	63313	40068	10215	11296	12067	10930	10598	8207
UCM Pinar del Rio	3311	2135	489	673	636	574	596	343
FCM de Artemisa	1816	1194	380	299	345	288	314	190
UCM La Habana	12464	6876	1662	1453	2405	2734	2275	1935
FCM de Mayabeque	881	552	135	152	185	155	160	94
UCM Matanzas	2808	1860	464	582	545	474	426	317
UCM Villa Clara	4739	3051	714	784	833	759	927	722
UCM Cienfuegos	2045	1345	396	371	455	255	277	291
UCM Santi Spiritus	2676	1728	420	512	472	466	413	393
UCM Ciego de Avila	2131	1423	378	432	430	341	328	222
UCM Camaguey	3762	2402	680	669	792	650	570	401
UCM Las Tunas	2919	1890	462	551	522	502	526	356
UCM Holguin	5830	3789	940	1155	1099	935	985	716
UCM Granma	5252	3456	764	1004	1041	857	896	690
UCM Stgo de Cuba	7002	4760	1029	1255	1385	1279	1120	934
UCM Guantánamo	4809	3142	954	884	922	661	785	603
ELAM	868	465	348	520	0	0	0	0

TC: Diurno

Enfermería	Años de Estudio							
	Total	Muj	1er	2do	3er	4to	5to	6to
Total	3934	3115	1231	949	732	636	386	0
UCM Pinar del Rio	213	164	28	39	62	54	30	
FCM de Artemisa	195	152	86	41	29	23	16	
UCM La Habana	170	122	38	30	42	45	15	
FCM de Mayabeque	4	4	0	4	0	0	0	
UCM Matanzas	120	92	16	26	38	30	10	
UCM Villa Clara	477	368	133	103	99	113	29	
UCM Cienfuegos	231	176	58	48	39	58	28	
UCM Santi Spiritus	185	148	52	40	38	31	24	
UCM Ciego de Avila	132	98	11	32	48	27	14	
UCM Camaguey	568	434	180	180	98	62	48	
UCM Las Tunas	341	248	96	93	46	76	30	
UCM Holguin	389	331	173	106	61	37	12	
UCM Granma	80	68	41	39	0	0	0	
UCM Stgo de Cuba	695	588	267	152	132	70	74	
UCM Guantánamo	134	122	52	16	0	10	56	
ELAM	0							

TC: Diurno

Estomatología	Años de Estudio							
	Total	Muj	1er	2do	3er	4to	5to	6to
Total	5577	3916	369	656	1345	1565	1642	0
UCM Pinar del Rio	214	164	22	31	46	52	63	
FCM de Artemisa	129	96	15	27	28	29	30	
UCM La Habana	1297	940	58	229	326	335	349	
FCM de Mayabeque	189	148	14	18	31	76	50	
UCM Matanzas	235	164	21	32	52	58	72	
UCM Villa Clara	410	291	22	37	81	119	151	
UCM Cienfuegos	189	138	17	22	39	61	50	
UCM Santi Spiritus	156	107	24	16	39	38	39	
UCM Ciego de Avila	178	130	14	16	64	48	36	
UCM Camaguey	481	327	32	38	110	140	161	
UCM Las Tunas	269	176	15	22	65	72	95	
UCM Holguin	391	271	23	46	99	108	115	
UCM Granma	628	411	45	49	178	193	163	
UCM Stgo de Cuba	374	253	29	37	55	104	149	
UCM Guantánamo	437	300	18	36	132	132	119	
ELAM	0							

TC: Diurno

Tecnologías de la Salud	Años de Estudio							
	Total	Muj	1er	2do	3er	4to	5to	6to
Total	5408	4205	1248	1558	1158	961	483	0
UCM Pinar del Rio	442	344	118	35	112	138	39	
FCM de Artemisa	198	166	74	64	19	18	23	
UCM La Habana	2149	1546	350	614	597	441	147	
FCM de Mayabeque	187	149	19	38	33	73	24	
UCM Matanzas	255	219	63	101	21	32	38	

UCM Villa Clara	403	351	69	97	55	91	91
UCM Cienfuegos	212	173	103	20	19	27	43
UCM Santi Spiritus	368	298	102	132	121	13	0
UCM Ciego de Avila	295	248	11	75	84	70	55
UCM Camaguey	378	311	218	104	49	0	7
UCM Las Tunas	85	54	27	58	0	0	0
UCM Holguin	112	78	0	22	48	42	0
UCM Granma	197	161	87	80	0	16	14
UCM Stgo de Cuba	82	70	0	80	0	0	2
UCM Guantánamo	45	37	7	38	0	0	0
ELAM	0						

TC: CPE		Años de Estudio						
Ciencias Médicas	Total	Muj	1er	2do	3er	4to	5to	6to
Total	6144	5041	2924	2073	1127	20	0	0

TC:PE		Años de Estudio						
Enfermería	Total	Muj	1er	2do	3er	4to	5to	6to
Total	2562	2151	1217	793	534	18	0	0
UCM Pinar del Rio	110	97	42	42	26	0	0	
FCM de Artemisa	110	99	54	39	17	0	0	
UCM La Habana	766	596	306	251	203	6	0	
FCM de Mayabeque	109	98	64	19	26	0	0	
UCM Matanzas	171	138	81	52	28	10	0	
UCM Villa Clara	215	174	80	88	46	1	0	
UCM Cienfuegos	136	115	85	28	23	0	0	
UCM Santi Spiritus	154	142	80	45	29	0	0	
UCM Ciego de Avila	119	97	57	38	24	0	0	
UCM Camaguey	153	128	104	27	22	0	0	
UCM Las Tunas	102	80	59	24	19	0	0	
UCM Holguin	244	226	112	95	37	0	0	
UCM Granma	52	45	11	22	19	0	0	
UCM Stgo de Cuba	111	106	72	23	15	1	0	
UCM Guantánamo	10	10	10	0	0	0	0	
ELAM	0							

TC: CPE		Años de Estudio						
Tecnologías de la Salud	Total	Muj	1er	2do	3er	4to	5to	6to
Total	3582	2890	1707	1280	593	2	0	0
UCM Pinar del Rio	243	189	177	54	12	0	0	
FCM de Artemisa	164	128	116	37	11	0	0	
UCM La Habana	1146	934	436	488	222	0	0	
FCM de Mayabeque	121	104	69	36	16	0	0	
UCM Matanzas	205	178	119	39	47	0	0	
UCM Villa Clara	234	205	118	83	33	0	0	
UCM Cienfuegos	226	175	104	82	40	0	0	
UCM Santi Spiritus	107	87	67	33	7	0	0	
UCM Ciego de Avila	139	115	62	54	23	0	0	
UCM Camaguey	134	105	63	50	20	1	0	
UCM Las Tunas	152	104	57	59	36	0	0	
UCM Holguin	147	127	53	58	36	0	0	
UCM Granma	237	172	102	83	52	0	0	
UCM Stgo de Cuba	231	187	120	72	38	1	0	
UCM Guantánamo	96	80	44	52	0	0	0	
ELAM	0							

		TC: Ciclo Corto			Años de estudio			
Total CICLO CORTO	Total	Mujeres	1er	2do	3er	4to	5to	6to
Total	2839	2526	2839	0	0	0	0	0
UCM Pinar del Rio	115	94	115	0	0	0	0	0
FCM de Artemisa	120	105	120	0	0	0	0	0
UCM La Habana	785	707	785	0	0	0	0	0
FCM de Mayabeque	73	67	73	0	0	0	0	0
UCM Matanzas	245	223	245	0	0	0	0	0
UCM Villa Clara	279	254	279	0	0	0	0	0
UCM Cienfuegos	125	111	125	0	0	0	0	0
UCM Santi Spiritus	189	160	189	0	0	0	0	0
UCM Ciego de Avila	91	84	91	0	0	0	0	0
UCM Camaguey	244	204	244	0	0	0	0	0
UCM Las Tunas	102	93	102	0	0	0	0	0
UCM Holguin	311	288	311	0	0	0	0	0
UCM Granma	101	82	101	0	0	0	0	0
UCM Stgo de Cuba	14	14	14	0	0	0	0	0
UCM Guantánamo	45	40	45	0	0	0	0	0
ELAM	0	0	0	0	0	0	0	0

		TC: Ciclo Corto			Años de estudio			
Enfermero Superior	Total	Mujeres	1er	2do	3er	4to	5to	6to

	Total	1452	1307	1452	0	0	0	0	0
UCM Pinar del Rio	33	31	33	0	0	0	0	0	0
FCM de Artemisa	46	41	46						
UCM La Habana	180	148	180						
FCM de Mayabeque	26	23	26						
UCM Matanzas	218	197	218						
UCM Villa Clara	173	157	173						
UCM Cienfuegos	93	83	93						
UCM Santi Spiritus	116	103	116						
UCM Ciego de Avila	57	54	57						
UCM Camaguey	144	121	144						
UCM Las Tunas	102	93	102						
UCM Holguin	187	182	187						
UCM Granma	63	60	63						
UCM Stgo de Cuba	14	14	14						
UCM Guantánamo	0	0	0						
ELAM	0								

		TC: Ciclo Corto			Años de estudio				
Análisis Clínico y Medicina Tran:	Total	Mujeres	1er	2do	3er	4to	5to	6to	
Total	283	265	283	0	0	0	0	0	0
UCM Pinar del Rio	19	15	19						
FCM de Artemisa	30	28	30						
UCM La Habana	168	158	168						
FCM de Mayabeque	9	8	9						
UCM Matanzas	18	18	18						
UCM Villa Clara	15	15	15						
UCM Cienfuegos	0	0	0						
UCM Santi Spiritus	0	0	0						
UCM Ciego de Avila	0	0	0						
UCM Camaguey	12	12	12						
UCM Las Tunas	0	0	0						
UCM Holguin	12	11	12						
UCM Granma	0	0	0						
UCM Stgo de Cuba	0	0	0						
UCM Guantánamo	0	0	0						
ELAM	0								

		TC: Ciclo Corto			Años de estudio				
Citohistopatología	Total	Mujeres	1er	2do	3er	4to	5to	6to	
Total	82	76	82	0	0	0	0	0	
UCM Pinar del Rio	16	15	16						
FCM de Artemisa	0	0	0						
UCM La Habana	37	33	37						
FCM de Mayabeque	0	0	0						
UCM Matanzas	0	0	0						
UCM Villa Clara	0	0	0						
UCM Cienfuegos	19	18	19						
UCM Santi Spiritus	0	0	0						
UCM Ciego de Avila	0	0	0						
UCM Camaguey	10	10	10						
UCM Las Tunas	0	0	0						
UCM Holguin	0	0	0						
UCM Granma	0	0	0						
UCM Stgo de Cuba	0	0	0						
UCM Guantánamo	0	0	0						
ELAM	0								

		TC: Ciclo Corto			Años de estudio				
Biofísica Médica	Total	Mujeres	1er	2do	3er	4to	5to	6to	
Total	23	22	23	0	0	0	0	0	
UCM Pinar del Rio	0	0	0						
FCM de Artemisa	0	0	0						
UCM La Habana	13	12	13						
FCM de Mayabeque	0	0	0						
UCM Matanzas	0	0	0						
UCM Villa Clara	0	0	0						
UCM Cienfuegos	0	0	0						
UCM Santi Spiritus	0	0	0						
UCM Ciego de Avila	0	0	0						
UCM Camaguey	0	0	0						
UCM Las Tunas	0	0	0						
UCM Holguin	10	10	10						
UCM Granma	0	0	0						
UCM Stgo de Cuba	0	0	0						
UCM Guantánamo	0	0	0						
ELAM	0								

		TC: Ciclo Corto			Años de estudio				
--	--	-----------------	--	--	-----------------	--	--	--	--

Electromedicina	Total	Mujeres	1er	2do	3er	4to	5to	6to
Total	96	50	96	0	0	0	0	0
UCM Pinar del Rio	21	9	21					
FCM de Artemisa	0	0	0					
UCM La Habana	24	18	24					
FCM de Mayabeque	0	0	0					
UCM Matanzas	0	0	0					
UCM Villa Clara	0	0	0					
UCM Cienfuegos	0	0	0					
UCM Santi Spiritus	13	3	13					
UCM Ciego de Avila	0	0	0					
UCM Camaguey	0	0	0					
UCM Las Tunas	0	0	0					
UCM Holguin	15	11	15					
UCM Granma	23	9	23					
UCM Stgo de Cuba	0	0	0					
UCM Guantánamo	0	0	0					
ELAM	0							

			TC: Ciclo Corto		Años de estudio			
Higiene y Epidemiología	Total	Mujeres	1er	2do	3er	4to	5to	6to
Total	322	264	322	0	0	0	0	0
UCM Pinar del Rio	16	14	16					
FCM de Artemisa	21	14	21					
UCM La Habana	75	61	75					
FCM de Mayabeque	25	24	25					
UCM Matanzas	0	0	0					
UCM Villa Clara	14	12	14					
UCM Cienfuegos	13	10	13					
UCM Santi Spiritus	36	30	36					
UCM Ciego de Avila	34	30	34					
UCM Camaguey	35	24	35					
UCM Las Tunas	0	0	0					
UCM Holguin	40	33	40					
UCM Granma	0	0	0					
UCM Stgo de Cuba	0	0	0					
UCM Guantánamo	13	12	13					
ELAM	0							

			TC: Ciclo Corto		Años de estudio			
Logofonoaudiología	Total	Mujeres	1er	2do	3er	4to	5to	6to
Total	17	17	17	0	0	0	0	0
UCM Pinar del Rio	0	0	0					
FCM de Artemisa	0	0	0					
UCM La Habana	17	17	17					
FCM de Mayabeque	0	0	0					
UCM Matanzas	0	0	0					
UCM Villa Clara	0	0	0					
UCM Cienfuegos	0	0	0					
UCM Santi Spiritus	0	0	0					
UCM Ciego de Avila	0	0	0					
UCM Camaguey	0	0	0					
UCM Las Tunas	0	0	0					
UCM Holguin	0	0	0					
UCM Granma	0	0	0					
UCM Stgo de Cuba	0	0	0					
UCM Guantánamo	0	0	0					
ELAM	0							

			TC: Ciclo Corto		Años de estudio			
Nutrición y Dietética	Total	Mujeres	1er	2do	3er	4to	5to	6to
Total	82	78	82	0	0	0	0	0
UCM Pinar del Rio	0	0	0					
FCM de Artemisa	0	0	0					
UCM La Habana	62	62	62					
FCM de Mayabeque	0	0	0					
UCM Matanzas	0	0	0					
UCM Villa Clara	20	16	20					
UCM Cienfuegos	0	0	0					
UCM Santi Spiritus	0	0	0					
UCM Ciego de Avila	0	0	0					
UCM Camaguey	0	0	0					
UCM Las Tunas	0	0	0					
UCM Holguin	0	0	0					
UCM Granma	0	0	0					
UCM Stgo de Cuba	0	0	0					
UCM Guantánamo	0	0	0					
ELAM	0							

Optometría y óptica	TC: Ciclo Corto			Años de esstudio					
	Total	Mujeres	1er	2do	3er	4to	5to	6to	
	Total	21	18	21	0	0	0	0	0
UCM Pinar del Rio	0	0	0						
FCM de Artemisa	0	0		0					
UCM La Habana	0	0		0					
FCM de Mayabeque	0	0		0					
UCM Matanzas	9	8		9					
UCM Villa Clara	0	0		0					
UCM Cienfuegos	0	0		0					
UCM Santi Spiritus	0	0		0					
UCM Ciego de Avila	0	0		0					
UCM Camaguey	0	0		0					
UCM Las Tunas	0	0		0					
UCM Holguin	12	10		12					
UCM Granma	0	0		0					
UCM Stgo de Cuba	0	0		0					
UCM Guantánamo	0	0		0					
ELAM	0								

Prótesis Estomatológica	TC: Ciclo Corto			Años de estudio					
	Total	Mujeres	1er	2do	3er	4to	5to	6to	
	Total	16	15	16	0	0	0	0	0
UCM Pinar del Rio	0	0	0						
FCM de Artemisa	0	0	0	0					
UCM La Habana	16	15	16						
FCM de Mayabeque	0	0	0						
UCM Matanzas	0	0	0						
UCM Villa Clara	0	0	0						
UCM Cienfuegos	0	0	0						
UCM Santi Spiritus	0	0	0						
UCM Ciego de Avila	0	0	0						
UCM Camaguey	0	0	0						
UCM Las Tunas	0	0	0						
UCM Holguin	0	0	0						
UCM Granma	0	0	0						
UCM Stgo de Cuba	0	0	0						
UCM Guantánamo	0	0	0						
ELAM	0								

			TC: Ciclo Corto	Años de estudio					
Radiología	Total	Mujeres	1er	2do	3er	4to	5to	6to	
Total	57	54	57	0	0	0	0	0	
UCM Pinar del Rio	0	0	0						
FCM de Artemisa	13	13	13						
UCM La Habana	30	29	30						
FCM de Mayabeque	0	0	0						
UCM Matanzas	0	0	0						
UCM Villa Clara	0	0	0						
UCM Cienfuegos	0	0	0						
UCM Santi Spiritus	0	0	0						
UCM Ciego de Avila	0	0	0						
UCM Camaguey	0	0	0						
UCM Las Tunas	0	0	0						
UCM Holguin	14	12	14						
UCM Granma	0	0	0						
UCM Stgo de Cuba	0	0	0						
UCM Guantánamo	0	0	0						
ELAM	0								

Rehabilitación Física	TC: Ciclo Corto			Años de estudio					
	Total	Mujeres	1er	2do	3er	4to	5to	6to	
	Total	15	15	15	0	0	0	0	0
UCM Pinar del Rio	0	0	0						
FCM de Artemisa	0	0		0					
UCM La Habana	15	15		15					
FCM de Mayabeque	0	0		0					
UCM Matanzas	0	0		0					
UCM Villa Clara	0	0		0					
UCM Cienfuegos	0	0		0					
UCM Santi Spiritus	0	0		0					
UCM Ciego de Avila	0	0		0					
UCM Camaguey	0	0		0					
UCM Las Tunas	0	0		0					
UCM Holguin	0	0		0					
UCM Granma	0	0		0					
UCM Stgo de Cuba	0	0		0					
UCM Guantánamo	0	0		0					
ELAM	0								

Rehabilitación Ocupacional	Total	Mujeres	TC: Ciclo Corto		Años de estudio				
			1er	2do	3er	4to	5to	6to	
Total	119	110	119	0	0	0	0	0	
UCM Pinar del Rio	0	0	0						
FCM de Artemisa	0	0	0	0					
UCM La Habana	80	80	80						
FCM de Mayabeque	0	0	0						
UCM Matanzas	0	0	0						
UCM Villa Clara	17	15	17						
UCM Cienfuegos	0	0	0						
UCM Santi Spiritus	0	0	0						
UCM Ciego de Avila	0	0	0						
UCM Camaguey	10	7	10						
UCM Las Tunas	0	0	0						
UCM Holguin	0	0	0						
UCM Granma	0	0	0						
UCM Stgo de Cuba	0	0	0						
UCM Guantánamo	12	8	12						
ELAM	0								

			TC: Ciclo Corto	Años de esstudio				
Servicios Farmacéuticos	Total	Mujeres	1er	2do	3er	4to	5to	6to
Total	211	196	211	0	0	0	0	0
UCM Pinar del Rio	10	10	10					
FCM de Artemisa	0	0	0					
UCM La Habana	61	54	61					
FCM de Mayabeque	13	12	13					
UCM Matanzas	0	0	0					
UCM Villa Clara	27	27	27					
UCM Cienfuegos	0	0	0					
UCM Santi Spiritus	24	24	24					
UCM Ciego de Avila	0	0	0					
UCM Camaguey	20	17	20					
UCM Las Tunas	0	0	0					
UCM Holguin	21	19	21					
UCM Granma	15	13	15					
UCM Stgo de Cuba	0	0	0					
UCM Guantánamo	20	20	20					
ELAM	0							

			TC: Ciclo Corto	Años de estudio					
Trabajo Social	Total	Mujeres	1er	2do	3er	4to	5to	6to	
Total	43	39	43	0	0	0	0	0	
UCM Pinar del Rio	0	0	0						
FCM de Artemisa	10	9	10						
UCM La Habana	7	5	7						
FCM de Mayabeque	0	0	0						
UCM Matanzas	0	0	0						
UCM Villa Clara	13	12	13						
UCM Cienfuegos	0	0	0						
UCM Santi Spiritus	0	0	0						
UCM Ciego de Avila	0	0	0						
UCM Camaguey	13	13	13						
UCM Las Tunas	0	0	0						
UCM Holguin	0	0	0						
UCM Granma	0	0	0						
UCM Stgo de Cuba	0	0	0						
UCM Guantánamo	0	0	0						
ELAM	0								

Nombre IES: Universidad de Pinar del Río
 Siglas: UPR
 Año de Fundación: 1976
 Nombre del Rector: Dr. Yorki Mayor Hernández
 Provincia: Pinar del Río
 Dirección: Calle José Martí No.300 Esq.27 Noviembre
 Código: 223-0-06814
 Curso: 2018-19
 Dirección de sitio web en Internet: www.upr.edu.cu

I. Matrícula

	Total	Mujeres	% Mj	1er	2do	3er	4to	5to	6to
Total General	7704	4616	59,92	2546	1494	1780	798	830	256
Total Educación Superior	7609	4616	60,67	2451	1494	1780	798	830	256
Total Educación Superior de Ciclo Corto	95	75	78,95	95	0	0	0	0	0

TC: Diurno		Años de Estudio							
Carrera		Total	Mujeres	1er	2do	3er	4to	5to	6to
	Total	3335	1736	799	729	632	570	573	32
CIENCIAS TÉCNICAS		726	241	181	166	122	141	116	0
Ingeniería Geológica		173	91	37	38	37	40	21	
Ingeniería Mecánica		134	7	42	22	15	25	30	
Ingeniería en Telecomunicaciones y Electrónica		163	49	38	36	30	42	17	
Ingeniería Informática		98	27	31	25	18	15	9	
Ingeniería Industrial		158	67	33	45	22	19	39	
CIENCIAS AGROPECUARIAS		322	125	88	46	59	56	73	0
Agronomía		217	80	65	34	32	37	49	
Ingeniería Forestal		105	45	23	12	27	19	24	
CIENCIAS ECONÓMICAS		354	227	84	71	74	57	68	0
Economía		170	102	38	29	40	28	35	
Contabilidad y Finanzas		184	125	46	42	34	29	33	
CIENCIAS SOCIALES Y HUMANÍSTICAS		211	183	55	51	39	41	25	0
Derecho		146	127	35	38	25	27	21	
Estudios Socioculturales		18	15				14	4	
Gestión Sociocultural para el desarrollo		47	41	20	13	14			
CIENCIAS PEDAGÓGICAS		1457	894	357	342	292	216	250	0
Educación Marximo Leninismo e Historia		98	34	33	17	20	11	17	
Educación Lengua Extranjera		330	216	108	98	52	41	31	
Educación Preescolar		88	88	6	9	28	24	21	
Educación Economía		56	31	16	17	16		7	
Educación Especial		63	57	8	16	10	14	15	
Educación Primaria		48	43		10	10	13	15	
Educación Eléctrica		10			7			3	
Educación Mecánica		7						7	
Educación Pedagogía-Psicología		98	94	19	25	18	15	21	
Educación Logopedia		91	82	19	18	17	19	18	
Educación Matemática-Física		27	2				6	21	
Educación Biología-Química		23	11				12	11	
Educación Biología-Geografía		33	12				9	24	
Educación Laboral-Informática		31	5				14	17	
Educación Laboral		6	1	6					
Educación Español-Literatura		133	103	31	23	31	26	22	
Educación Informática		79	21	29	23	27			
Educación Artística		56	31	15	17	12	12		
Educación Matemática		22	1	10	4	8			
Educación Biología		55	30	16	27	12			
Educación Química		33	13	20	3	10			
Educación Geografía		59	14	14	24	21			
Educación en Física		11	5	7	4				
CULTURA FÍSICA		265	66	34	53	46	59	41	32

TC: CPE		Años de Estudio							
Carrera		Total	Mujeres	1er	2do	3er	4to	5to	6to
	Total	3837	2585	1413	700	1059	216	250	199
CIENCIAS TÉCNICAS		367	122	111	49	62	27	62	56
Ingeniería Mecánica		53		13	10	20	5	4	1
Ingeniería en Telecomunicaciones y Electrónica		78	21	19	8	3	13	22	13
Ingeniería Informática		121	43	42	19	14	9	19	18

Ingeniería Industrial	115	58	37	12	25		17	24
CIENCIAS AGROPECUARIAS	193	91	88	38	32	0	10	25
Agronomía	193	91	88	38	32		10	25
CIENCIAS ECONÓMICAS	331	233	121	48	52	29	38	43
Economía	106	69	35	12	12	15	13	19
Contabilidad y Finanzas	225	164	86	36	40	14	25	24
CIENCIAS SOCIALES Y HUMANÍSTICAS	248	173	79	40	29	31	31	38
Derecho	147	102	42	21	14	18	22	30
Estudios Socioculturales	30	23				13	9	8
Gestión Sociocultural para el desarrollo	71	48	37	19	15			
CIENCIAS PEDAGÓGICAS	2230	1816	789	441	824	110	66	0
Educación Marximo Leninismo e Historia	92	50	22	19	38		13	
Educación Lengua Extranjera	214	145	88	40	36	32	18	
Educación Preescolar	455	455	207	76	151	16	5	
Educación Construcción	45	21	30	4	11			
Educación Economía	44	28	21	9	14			
Educación Especial	20	19			19		1	
Educación Primaria	956	847	262	202	426	56	10	
Educación Eléctrica	11	1		4	7			
Educación Mecánica	3	1			3			
Educación Agropecuaria	21	14	8	6	7			
Educación Instructor de Arte	25	20		5	14	6		
Educación Pedagogía-Psicología	46	37	36	10				
Educación Español-Literatura	99	85	34	18	28		19	
Educación Informática	89	38	33	25	31			
Educación Matemática	20	8	10	6	4			
Educación en Física	16	4	10	4	2			
Educación Biología	35	22	13	8	14			
Educación Química	17	12	8	2	7			
Educación Geografía	20	8	7	3	10			
Educación Laboral	2	1			2			
CULTURA FÍSICA	468	150	225	84	60	19	43	37

Carrera	TC:EaD		Años de estudio					
	Total	Mujeres	1er	2do	3er	4to	5to	6to
Total	436	294	239	65	89	12	7	24
CIENCIAS ECONÓMICAS	127	99	66	17	37	3	4	0
Contabilidad y Finanzas	127	99	66	17	37	3	4	
CIENCIAS SOCIALES Y HUMANÍSTICAS	309	195	173	48	52	9	3	24
Derecho	132	83	76	19	10	7	2	18
Estudios Socioculturales	9	6				2	1	6
Gestión Sociocultural para el desarrollo	168	106	97	29	42			

Carrera	TC:CE		Años de estudio					
	Total	Mujeres	1er	2do	3er	4to	5to	6to
Total	1	1	0	0	0	0	0	1
CIENCIAS SOCIALES Y HUMANÍSTICAS	1	1	0	0	0	0	0	1
Sociología	1	1	0	0	0	0	0	1

Carrera	TC: Ciclo Corto		Años de estudio					
	Total	Mujeres	1er	2do	3er	4to	5to	6to
Total	95	75	95	0	0	0	0	0
Profesor de Matemática para Secundaria Básica	0	0	0					
Profesor de Física para Secundaria Básica	0	0	0					
Profesor de Química para Secundaria Básica	12	9	12					
Profesor de Biología para Secundaria Básica	16	14	16					
Profesor de Geografía para Secundaria Básica	11	8	11					
Profesor de Educación Laboral para Secundaria Básica	7	4	7					
Profesor de Lengua Española para Secundaria Básica	30	28	30					
Profesor de Historia y Educación Moral y Ciudadana S/B	19	12	19					

II. RECURSOS HUMANOS

Tiempo Completo + Tiempo Parcial	1445
Tiempo Completo	1090
Titulares	138
Auxiliares	343
Asistentes	489
Instructores	120
Tiempo Parcial	355
Alumnos Ayudantes	0

III. Matrícula por régimen de estudio

Becados	1891
Seminternos	181
Externos	5632

IV. Nuevo Ingreso por régimen de estudio

	Total	Muj
Total	2235	1399
CD	737	378

Adiestrados	97
TC -Doctores	246
TC- Master	830
Personal No Docente	911

CPE	1201	807
EaD	202	139
C.Corto	95	75

V. GRADUADOS HISTÓRICOS HASTA 2017-18

	GRADUAD OS SH	En el curso 2017-18
Total General	23281	987

VI. FACULTADES, CENTROS DE INVESTIGACIÓN Y SEDES UNIVERSITARIAS

Facultades	7
Centros de Investigación	0
Filiales Universitarias	10

Nombre IES: Universidad de Artemisa
 Siglas: UA
 Año de Fundación: 2012
 Nombre del Rector: Dr. Carlos Eduardo Suárez Ponciano
 Provincia: Artemisa
 Dirección: Calle 8 C No. 703 entre 7 y Campo Artemisa
 Código: 223.0.14383
 Curso: 2018-19
 Dirección de sitio web en Internet: no tienen

I. Matrícula

	Total	Mujeres	%	1er	2do	3er	4to	5to	6to
Total General	3411	2273	66,64	1271	652	955	261	198	74

TC: Diurno		Años de Estudio							
Carrera	Total	Mujeres	1er	2do	3er	4to	5to	6to	
Total	807	474	294	132	124	136	121	0	
CIENCIAS AGROPECUARIAS	71	22	18	13	4	17	19	0	
Agronomía	71	22	18	13	4	17	19		
CIENCIAS ECONÓMICAS	128	93	39	22	24	20	23	0	
Contabilidad y Finanzas	128	93	39	22	24	20	23		
CIENCIAS SOCIALES Y HUMANÍSTICAS	180	154	47	46	42	31	14	0	
Derecho	112	91	32	24	20	22	14		
Estudios Socioculturales	9	9				9			
Gestión Sociocultural para el desarrollo	59	54	15	22	22				
CIENCIAS PEDAGÓGICAS	264	197	147	29	24	35	29	0	
Educación Lengua Extranjera	126	80	62	17	18	17	12		
Educación Preescolar	15	15	15						
Educación Economía	6						6		
Educación Pedagogía-Psicología	69	63	39	12	6	8	4		
Educación Logopedia	27	25	17			10			
Educación Matemática-Física	4	3					4		
Educación Laboral-Informática	3	1					3		
Educación Biología	14	10	14						
CULTURA FÍSICA	164	8	43	22	30	33	36		

TC: PE		Años de estudio							
Carrera	Total	Mujeres	1er	2do	3er	4to	5to	6to	
Total	2520	1739	952	511	799	120	70	68	
CIENCIAS TÉCNICAS	162	77	54	46	20	18	9	15	
Ingeniería Industrial	162	77	54	46	20	18	9	15	
CIENCIAS AGROPECUARIAS	215	89	100	44	68	3	0	0	
Agronomía	143	57	68	28	47				
Ingeniería en Procesos Agroindustriales	72	32	32	16	21	3			
CIENCIAS ECONÓMICAS	397	312	164	77	85	27	17	27	
Contabilidad y Finanzas	397	312	164	77	85	27	17	27	
CIENCIAS SOCIALES Y HUMANÍSTICAS	320	249	96	76	76	19	30	23	
Derecho	175	130	34	34	38	19	29	21	
Comunicación Social	79	64	33	23	23				
Psicología	2	2					1	1	
Estudios Socioculturales	1	1						1	
Gestión Sociocultural para el desarrollo	63	52	29	19	15				
CIENCIAS PEDAGÓGICAS	1036	875	362	182	443	43	6	0	
Educación Marximo Leninismo e Historia	48	25	15	19	10	4			
Educación Lengua Extranjera	147	93	75	17	55				
Educación Preescolar	174	174	48	31	87	8			
Educación Especial	32	30	17		15				
Educación Primaria	436	398	166	87	161	22			
Educación Biología	55	45	21	12	22				
Educación Geografía	14	10			14				
Educación Matemática	7	4			7				
Educación Instructor de Arte	16	11			13	3			
Educación Pedagogía-Psicología	7	5				1	6		
Educación Español-Literatura	57	55	20	16	16	5			
Educación Informática	43	25			43				
CULTURA FÍSICA	390	137	176	86	107	10	8	3	

Carrera	TC: EaD	Años de estudio						
	Total	Mujeres	1er	2do	3er	4to	5to	6to
Total	84	60	25	9	32	5	7	6
CIENCIAS ECONÓMICAS	26	20	2	0	20	1	2	1
Contabilidad y Finanzas	26	20	2		20	1	2	1
CIENCIAS SOCIALES Y HUMANÍSTICAS	58	40	23	9	12	4	5	5
Derecho	54	37	23	9	10	4	4	4
Estudios Socioculturales	2	1					1	1
Gestión Sociocultural para el desarrollo	2	2			2			

II. RECURSOS HUMANOS

Tiempo Completo + Tiempo Parcial	600
Tiempo Completo	377
Titulares	16
Auxiliares	79
Asistentes	209
Instructores	73
Tiempo Parcial	223
Alumnos Ayudantes	0
Adiestrados	0
TC -Doctores	45
TC- Master	188
Personal No Docente	223

III. Matrícula por régimen de estudio

Becados	484
Seminernos	335
Externos	2602

IV. Nuevo Ingreso por régimen de estudio

	Total	Muj
Total	1166	809
CD	292	202
CPE	858	594
EaD	16	13

V. GRADUADOS HISTÓRICOS HASTA 2017-18

	GRADUADOS SH	En el curso 2017-18
Total General	13080	238

Nota: Según el Registro de Graduados de la UCP "Rubén Martínez Villena"

Desagregado por tipo de curso a partir del 12/13.

VI. FACULTADES, CENTROS DE INVESTIGACIÓN Y SEDES UNIVERSITARIAS

Facultades	4
Centros de Investigación	0
Sedes Universitarias	9

Nombre IES: Universidad de la Isla de la Juventud
 Siglas: UIJ
 Año de Fundación: 2003
 Nombre del Rector: Dr. Leonardo Cruz Cabrera
 Provincia: Isla de la Juventud
 Dirección: Nueva Gerona
 Código: 223-0-7245
 Curso: 2018-19
 Dirección de sitio web en Internet: <http://www.uij.edu.cu/>

I. Matrícula

	Total	Mujeres	%	1er	2do	3er	4to	5to	6to
Total General	1668	976	58,51	602	434	364	131	83	54
Total Educación Superior	1668	976	58,51	602	434	364	131	83	54
Total Ciclo Corto	0	0	0,00	0	0	0	0	0	0

TC: Diurno

Años de Estudio

Carrera	Total	Mujeres	1er	2do	3er	4to	5to	6to
Total	323	180	82	81	61	53	44	2
CIENCIAS TÉCNICAS	55	12	25	15	8	3	4	0
Ingeniería Informática	55	12	25	15	8	3	4	
CIENCIAS AGROPECUARIAS	25	6	7	6	6	3	3	0
Agronomía	25	6	7	6	6	3	3	
CIENCIAS ECONÓMICAS	71	53	19	14	16	13	9	0
Contabilidad y Finanzas	71	53	19	14	16	13	9	
CIENCIAS SOCIALES Y HUMANÍSTICAS	80	65	18	22	13	9	18	0
Derecho	80	65	18	22	13	9	18	
CIENCIAS PEDAGÓGICAS	32	23	4	8	7	5	8	0
Educación Lengua Extranjera	28	20	4	8	7	4	5	
Educación Logopedia	4	3				1	3	
CULTURA FÍSICA	60	21	9	16	11	20	2	2

TC: PE

Años de Estudio

Carrera	Total	Mujeres	1er	2do	3er	4to	5to	6to
Total	1146	680	484	262	282	65	24	29
CIENCIAS TÉCNICAS	173	66	67	52	28	13	5	8
Ingeniería Informática	81	19	34	33	14			
Ingeniería Industrial	92	47	33	19	14	13	5	8
CIENCIAS AGROPECUARIAS	56	37	33	10	13	0	0	0
Agronomía	56	37	33	10	13			
CIENCIAS ECONÓMICAS	84	61	38	16	15	1	8	6
Contabilidad y Finanzas	84	61	38	16	15	1	8	6
CIENCIAS SOCIALES Y HUMANÍSTICAS	179	126	80	45	46	0	0	8
Derecho	81	54	39	24	18			
Estudios Socioculturales	98	72	41	21	28			8
CIENCIAS PEDAGÓGICAS	489	344	206	96	156	30	1	0
Educación Marximo Leninismo e Historia	10	8			8	2		
Educación Lengua Extranjera	51	29	24	14	13			
Educación Preescolar	78	78	22	19	30	7		
Educación Construcción	53	34	29	8	16			
Educación Economía	60	47	36	14	10			
Educación Especial	22	17			22			
Educación Primaria	72	57	30	12	20	10		
Educación Pedagogía-Psicología	23	21	15	6	1	1		
Educación Informática	44	23	28	16				
Educación Eléctrica	41	3	22	7	12			
Educación Instructor de Arte	15	13			13	2		
Educación Matemática	1						1	
Educación Español-Literatura	12	12			4	8		
Educación Biología	4	1			4			
Educación Química	2	1			2			
Educación en Física	1				1			
CULTURA FÍSICA	165	46	60	43	24	21	10	7

	TC: EaD	Años de estudio							
Carrera	Total	Mujeres	1er	2do	3er	4to	5to	6to	
	TOTAL	199	116	36	91	21	13	15	23
CIENCIAS ECONÓMICAS	55	31	12	20	14	2	2	5	
Contabilidad y Finanzas	30	16	12	8	2	1	2	5	
Turismo	25	15		12	12	1			
CIENCIAS SOCIALES Y HUMANÍSTICAS	144	85	24	71	7	11	13	18	
Derecho	85	46	9	54		6	7	9	
Estudios Socioculturales	59	39	15	17	7	5	6	9	

II. RECURSOS HUMANOS

Tiempo Completo + Tiempo Parcial	250
Tiempo Completo	212
Titulares	11
Auxiliares	62
Asistentes	84
Instructores	55
Tiempo Parcial	38
Alumnos Ayudantes	14
Adiestrados	15
TC -Doctores	22
TC- Master	129
Personal No Docente	170

III. Matrícula por régimen de estudio

Becados	0
Seminternos	323
Externos	1355

IV. Nuevo Ingreso por régimen de estudio

	Total	Muj
Total	510	284
CD	70	35
CPE	416	240
EaD	24	9

V. GRADUADOS HISTÓRICOS HASTA 2017-18

TIPO DE CURSO	GRADUADOS	En el curso 2017-18
	SH	
Total General	3054	95

VI. FACULTADES, CENTROS DE INVESTIGACIÓN Y SEDES UNIVERSITARIAS

Facultades	4
Centros de Investigación	0
Sedes Universitarias	1

Nombre IES: Universidad Agraria de La Habana "Fructuoso Rodríguez"

Siglas: UNAH

Año de Fundación: 1976

Nombre del Rector: Dra. Adianez Taboada Zamora

Provincia: Mayabeque

Dirección: Carretera Tapaste Km 31 1/2 San José

Código: 223-0-06815

Curso: 2018-19

Dirección de sitio web en Internet: www.unah.edu.cu

I. Matrícula

	Total	Mujeres	%	1er	2do	3er	4to	5to	6to
Total General	4805	2957	61,54	1632	1058	1284	413	308	110

TC: Diurno		Años de Estudio							
Carrera	Total	Mujeres	1er	2do	3er	4to	5to	6to	
Total	1635	895	411	384	309	297	234	0	
CIENCIAS TÉCNICAS	297	157	77	60	52	52	56	0	
Ingeniería Informática	95	32	31	18	17	15	14		
Ingeniería Industrial	202	125	46	42	35	37	42		
CIENCIAS AGROPECUARIAS	695	284	153	156	118	148	120	0	
Agronomía	191	72	42	33	31	45	40		
Medicina Veterinaria y Zootecnia	378	180	88	88	67	78	57		
Ingeniería Agrícola	126	32	23	35	20	25	23		
CIENCIAS ECONÓMICAS	133	101	32	29	27	22	23	0	
Contabilidad y Finanzas	133	101	32	29	27	22	23		
CIENCIAS SOCIALES Y HUMANÍSTICAS	212	183	56	41	39	41	35	0	
Derecho	137	114	35	25	27	28	22		
Estudios Socioculturales	75	69	21	16	12	13	13		
CIENCIAS PEDAGÓGICAS	190	157	69	60	41	20	0	0	
Educación Marximo Leninismo e Historia	11	5	11						
Educación Lengua Extranjera	54	42	12	15	16	11			
Educación Logopedia	9	8			9				
Educación Pedagogía-Psicología	49	48	9	15	16	9			
Educación Matemática	6		6						
Educación Español-Literatura	24	23	15	9					
Educación Artística	31	25	16	15					
Educación Biología	6	6		6					
CULTURA FÍSICA	106	13	22	38	32	14			
Facultad Preparatoria	2		2						

TC: PE		Años de estudio							
Carrera	Total	Mujeres	1er	2do	3er	4to	5to	6to	
Total	2962	1928	1104	636	937	115	68	102	
CIENCIAS TÉCNICAS	227	105	55	50	55	19	20	28	
Ingeniería Industrial	134	64	27	26	37	14	15	15	
Ingeniería Informática	93	41	28	24	18	5	5	13	
CIENCIAS AROPECUARIAS	621	324	250	165	126	33	21	26	
Agronomía	153	78	68	47	37			1	
Ingeniería Agrícola	73	32	30	24	19				
Ingeniería en Procesos Agroindustriales	187	113	88	44	47	8			
Medicina Veterinaria y Zootecnia	208	101	64	50	23	25	21	25	
CIENCIAS ECONÓMICAS	153	115	52	20	31	14	13	23	
Contabilidad y Finanzas	153	115	52	20	31	14	13	23	
CIENCIAS SOCIALES Y HUMANÍSTICAS	168	133	55	39	33	19	3	19	
Derecho	96	75	28	25	17	19		7	
Estudios Socioculturales	71	57	27	14	16		3	11	
Psicología	1	1						1	
CIENCIAS PEDAGÓGICAS	1244	1080	425	252	526	30	11	0	

Educación Marxismo Leninismo e Historia	34	22	22		4	8	
Educación Lengua Extranjera	88	69	37	21	20		10
Educación Lengua Extranjera: Inglés para profesor	42	22	19	12	11		
Educación Preescolar	332	330	117	61	141	13	
Educación Especial	26	26	14	3	9		
Educación Primaria	400	361	98	92	201	9	
Educación Agropecuaria	4	3			4		
Educación Pedagogía-Psicología	97	89	39	20	38		
Educación Instructor de Arte	32	22		7	25		
Educación Español-Literatura	40	36	18	10	11		1
Educación Informática	48	27	25	13	10		
Educación Matemática	13	8	5		8		
Educación Biología	68	52	31	13	24		
Educación Geografía	8	4			8		
Educación Química	11	9			11		
Educación en Física	1				1		
CULTURA FÍSICA	549	171	267	110	166		6

Carrera	TC: EaD		Años de estudio					
	Total	Mujeres	1er	2do	3er	4to	5to	6to
Total	208	134	117	38	38	1	6	8
CIENCIAS AGROPECUARIAS	83	49	53	15	15	0	0	0
Ingeniería en Procesos Agroindustriales	83	49	53	15	15			
CIENCIAS ECONÓMICAS	56	44	28	11	16	0	0	1
Contabilidad y Finanzas	56	44	28	11	16			1
CIENCIAS SOCIALES Y HUMANÍSTICAS	69	41	36	12	7	1	6	7
Derecho	67	40	36	12	7	1	6	5
Estudios Socioculturales	2	1						2

II. RECURSOS HUMANOS

Tiempo Completo + Tiempo Parcial	894
Tiempo Completo	593
Titulares	84
Auxiliares	166
Asistentes	242
Instructores	101
Tiempo Parcial	301
Alumnos Ayudantes	0
Adiestrados	71
TC -Doctores	150
TC- Master	441
Personal No Docente	682

III. Matrícula por régimen de estudio

Becados	1147
Semintrernos	487
Externos	3171

IV. Nuevo Ingreso por régimen de estudio

	Total	Muj
Total	1506	930
CD	378	213
CPE	1018	646
EaD	110	71

V. GRADUADOS HISTÓRICOS HASTA 2017-18

GRADUADOS SH En el curso 2017-18	
Total General	22670
	387

VI. FACULTADES, CENTROS DE INVESTIGACIÓN Y SEDES UNIVERSITARIAS

Facultades	6
Centros de Investigación	1
Sedes Universitarias	11

Nombre IES: Universidad Tecnológica de La Habana "José Antonio Echevarría"
Siglas: CUJAE
Año de Fundación: 1976
Nombre del Rector: Dra. Alicia Alonso Becerra
Provincia: La Habana
Dirección: Calle 114 S/N Central Martínez Prieto
Código: 223-0-06817
Curso: 2018-19
Dirección del sitio web en Internet: www.cujae.edu.cu

I. Matrícula

	Total	Mujeres	%	1er	2do	3er	4to	5to	6to
Total General	7284	2782	38,19	2089	1490	1225	1087	1128	265

	TC: Diurno	Años de Estudio						
Carrera	Total	Mujeres	1er	2do	3er	4to	5to	6to
Total	5392	2135	1476	1178	973	865	900	0
CIENCIAS TÉCNICAS	5392	2135	1476	1178	973	865	900	0
Ingeniería en Metalurgia y Materiales	143	45	48	21	30	25	19	
Ingeniería Mecánica	455	39	147	74	78	72	84	
Ingeniería Eléctrica	417	33	123	90	54	71	79	
Ingeniería Automática	469	78	107	120	84	72	86	
Ingeniería en Telecomunicaciones y Electrónica	490	162	112	108	99	72	99	
Ingeniería Informática	458	95	163	91	81	65	58	
Ingeniería Química	522	384	151	122	79	92	78	
Ingeniería Industrial	561	347	138	132	109	94	88	
Ingeniería Hidráulica	386	170	121	76	63	67	59	
Ingeniería Civil	608	279	132	154	116	98	108	
Arquitectura y Urbanismo	578	363	138	119	122	91	108	
Ingeniería Biomédica	154	64	49	37	27	27	14	
Ingeniería Geofísica	151	76	47	34	31	19	20	

	TC: PE	Años de Estudio							
Carrera		Total	Mujeres	1er	2do	3er	4to	5to	6to
	Total	1892	647	613	312	252	222	228	265
CIENCIAS TÉCNICAS		1892	647	613	312	252	222	228	265
Ingeniería en Metalurgia y Materiales		65	26	34	17	14			
Ingeniería Mecánica		145	10	59	17	15	17	27	10
Ingeniería Eléctrica		154	13	64	24	22	14	11	19
Ingeniería Automática		139	21	62	23	17	12	12	13
Ingeniería en Telecomunicaciones y Electrónica		222	45	68	36	30	38	24	26
Ingeniería Informática		355	107	75	56	42	42	51	89
Ingeniería Química		196	130	73	46	20	20	19	18
Ingeniería Industrial		347	180	82	42	46	48	64	65
Ingeniería Hidráulica		84	33	40	24	20			
Ingeniería Civil		185	82	56	27	26	31	20	25

II. RECURSOS HUMANOS

Tiempo Completo + Tiempo Parcial	1026
Tiempo Completo	757
Titulares	207
Auxiliares	197
Asistentes	219
Instructores	134
Tiempo Parcial	269
Alumnos Ayudantes	157
Adiestrados	256
TC -Doctores	350
TC- Master	394
Personal No Docente	789

III. Matrícula por régimen de estudio

Becados	1722
Seminernos	3662
Externos	1900

IV. Nuevo Ingreso por régimen de estudio

	Total	Muj
Total	1675	660
CD	1263	527
CPE	412	133
EaD		

V. GRADUADOS HISTÓRICOS HASTA 2016-17

	GRADUADOS SH	En el curso 2016-17
Total General	61536	1347

VI. FACULTADES, CENTROS DE INVESTIGACIÓN Y SEDES UNIVERSITARIAS

Facultades	9
Centros de Investigación	3
Sedes Universitarias	6

Nombre IES: Universidad de La Habana

Siglas: UH

Año de Fundación: 1728

Nombre del Rector: Dra. Miriam Nicado García

Provincia: La Habana

Dirección: San Lazaro Esq L. Vedado

Código: 223-0-06816

Curso: 2018-19

Dirección de sitio web en Internet: www.uh.cu

I. Matrícula

	Total	Mujeres	%	1er	2do	3er	4to	5to	6to
Total General	15125	10018	66,23	6416	2263	2092	1951	1659	744

TC: Diurno

Años de Estudio

Carrera	Total	Muj	1er	2do	3er	4to	5to	6to
Total	8466	5573	2451	1679	1512	1503	1321	0
CIENCIAS TÉCNICAS	700	493	160	139	138	139	124	0
Diseño de Comunicación Visual	350	236	79	73	61	66	71	
Diseño Industrial	350	257	81	66	77	73	53	
CIENCIAS NATURALES Y MATEMÁTICA	2980	1694	1034	563	489	498	396	0
Ciencias de la Computación	413	91	152	72	53	82	54	
Matemática	146	42	86	24	13	23		
Física	149	32	71	20	25	22	11	
Química	293	190	108	60	40	43	42	
Geografía	264	148	70	52	49	45	48	
Bioquímica y Biología Molecular	246	177	55	46	48	49	48	
Biología	244	168	57	54	44	52	37	
Microbiología	215	169	55	44	50	36	30	
Ciencias Alimentarias	237	182	61	49	52	39	36	
Ciencias Farmacéuticas	311	251	106	63	58	47	37	
Meteorología	147	105	67	29	1	24	26	
Radioquímica	97	59	51	11	14	14	7	
Física Nuclear	96	30	41	17	20	10	8	
Ingeniería en Tecnologías Nucleares y Energéticas	122	50	54	22	22	12	12	
CIENCIAS ECONÓMICAS	1707	1051	400	352	309	346	300	0
Economía	514	286	135	84	91	104	100	
Contabilidad y Finanzas	728	446	162	171	128	149	118	
Turismo	465	319	103	97	90	93	82	
CIENCIAS SOCIALES Y HUMANÍSTICAS	3079	2335	857	625	576	520	501	0
Historia	189	123	42	48	36	30	33	
Filosofía Marxista Leninista	126	79	33	30	21	22	20	
Historia del Arte	161	134	44	35	33	23	26	
Derecho	574	421	116	114	116	113	115	
Comunicación Social	263	212	72	63	47	45	36	
Periodismo	240	169	61	46	52	52	29	
Lengua Rusa (Con segunda Lengua Extranjera)	51	40	7	9	10	7	18	
Lengua Rusa (Preparatoria)	25	23	25					
Lengua Inglesa (Con segunda Lengua Extranjera)	140	104	27	31	32	24	26	
Lengua Inglesa (Preparatoria)	50	41	50					
Lengua Alemana (Con segunda Lengua Extranjera)	103	75	25	14	22	20	22	
Lengua Alemana (Preparatoria)	42	31	42					
Lengua Francesa (Con segunda Lengua Extranjera)	75	63	11	16	15	17	16	
Lengua Francesa (Preparatoria)	36	29	36					
Letras	130	108	35	34	21	17	23	
Ciencias de la Información	184	152	44	38	28	42	32	
Sociología	198	155	48	45	45	24	36	
Psicología	430	353	121	84	82	74	69	
Lengua Española para Estudiantes no Hispanohablantes	62	23	18	18	16	10		

TC: PE

Años de Estudio

Carrera	Total	Muj	1er	2do	3er	4to	5to	6to
Total	3817	2487	1123	584	580	448	338	744
CIENCIAS NATURALES Y MATEMÁTICA	323	234	121	63	40	48	24	27
Ciencias Alimentarias	152	107	59	25	20	26	12	10
Ciencias Farmacéuticas	170	127	62	38	20	22	12	16

Meteorología	1	0	0	0	0	0	0	1
CIENCIAS ECONÓMICAS	1113	694	342	165	152	130	100	224
Economía	300	173	114	49	29	37	38	33
Contabilidad y Finanzas	596	390	150	63	64	73	62	184
Turismo	217	131	78	53	59	20		7
CIENCIAS SOCIALES Y HUMANÍSTICAS	2381	1559	660	356	388	270	214	493
Historia	186	95	53	30	25	22	21	35
Derecho	652	399	79	55	90	81	99	248
Comunicación Social	319	211	134	48	75	37	8	17
Ciencias de la información	301	224	121	48	47	31	23	31
Sociología	147	104	73	22	24	27		1
Psicología	496	343	158	101	100	43	32	62
Estudios Socioculturales	99	74		17		2	10	70
Preservación y Gestión del Patrimonio Histórico Cultural	181	109	42	35	27	27	21	29

TC: EaD		Años de Estudio							
TC: EaD		Total							
Carrera		Total	Muj	1er	2do	3er	4to	5to	6to
	Total	2842	1958	2842	0	0	0	0	0
CIENCIAS ECONÓMICAS		992	653	992	0	0	0	0	0
Contabilidad y Finanzas		500	343	500					
Turismo		492	310	492					
CIENCIAS SOCIALES Y HUMANÍSTICAS		1850	1305	1850	0	0	0	0	0
Historia		535	357	535					
Derecho		559	391	559					
Comunicación Social		190	142	190					
Ciencias de la Información		566	415	566					

II. RECURSOS HUMANOS

Tiempo Completo + Tiempo Parcial	2086
Tiempo Completo	1531
Titulares	495
Auxiliares	393
Asistentes	332
Instructores	311
Tiempo Parcial	555
Alumnos Ayudantes	
Adiestrados	481
TC -Doctores	761
TC- Master	707
Personal No Docente	1225

III. Matrícula por régimen de estudio

Becados	2532
Seminternos	5
Externos	12588

IV. Nuevo Ingreso por régimen de estudio

	Total	Muj
Total	5023	3468
CD	2008	1418
CPE	750	489
EaD	2265	1561

V. GRADUADOS HISTÓRICOS HASTA 2017-18

	GRADUADOS SH	En el curso 2017-18
Total General	132187	1748

Nota: Desagregado por tipo de curso a partir del 11/12

VI. FACULTADES, CENTROS DE INVESTIGACIÓN Y SEDES UNIVERSITARIAS

Facultades	17
Centros de Investigación	5

Nombre CES: Universidad de las Ciencias Informáticas
 Siglas: UCI
 Año de Fundación: 2002
 Nombre del Rector: Dr. Walter Baluja García
 Provincia: La Habana
 Dirección: Carret. a San Antonio de los Baños, Km.2 y medio Torrens. Mcpio Boyeros.
 Código: 223-0-12709
 Curso: 2018-19
 Dirección del sitio web en Internet: www.uci.cu

I. Matrícula

	Total	Muj	%	1er	2do	3er	4to	5to	6to
Total General	3612	1260	34,8837	1297	976	604	427	286	22
Total Educación Superior	3483	1220	35,0273	1224	942	582	427	286	22
Total Educación Superior de Ciclo Corto	129	40	31,0078	73	34	22	0	0	0

TC: Diurno

Años de Estudio		Total	Muj	1er	2do	3er	4to	5to	6to
Carrera									
Total		3003	1072	1014	800	505	414	270	0
CIENCIAS TÉCNICAS		3003	1072	1014	800	505	414	270	0
Ingeniería en Ciencias Informáticas		2920	1027	957	774	505	414	270	
Ingeniería en Bioinformática		83	45	57	26				

TC: CPE

Años de Estudio		Total	Muj	1er	2do	3er	4to	5to	6to
Carrera									
Total		480	148	210	142	77	13	16	22
CIENCIAS TÉCNICAS		480	148	210	142	77	13	16	22
Ingeniería en Ciencias Informáticas		480	148	210	142	77	13	16	22

TC: CICLO CORTO

Años de Estudio		Total	Muj	1er	2do	3er	4to	5to	6to
Carrera									
Total		129	40	73	34	22	0	0	0
CIENCIAS TÉCNICAS		129	40	73	34	22	0	0	0
Curso de Redes y Seguridad Informática		129	40	73	34	22			

II. RECURSOS HUMANOS

Tiempo Completo + Tiempo Parcial	611
Tiempo Completo	606
Titulares	42
Auxiliares	146
Asistentes	264
Instructores	154
Tiempo Parcial	5
Alumnos Ayudantes	93
Adiestrados	212
TC -Doctores	71
TC- Master	322
Personal No Docente	2708

III. Matrícula por régimen de estudio

Becados	2980
Seminernos	0
Externos	632

IV. Nuevo Ingreso por régimen de estudio

	Total	Muj
Total	1054	333
CD	826	279
CPE	155	39
C. Corto	73	15

V. GRADUADOS HISTÓRICOS HASTA 2017-18

	GRADUADOS SH	En el curso 2017-18
Total General	14778	320

VI. FACULTADES, CENTROS DE INVESTIGACIÓN Y SEDES UNIVERSITARIAS

Facultades	6
Centros de Investigación	0
Sedes Universitarias	0

Nombre CES: Universidad de Ciencias de la Cultura Física y el Deporte Manuel Fajardo
 Siglas: UCCFD
 Año de Fundación: 1976-77
 Nombre del Rector: Héctor Noa Cuadro
 Provincia: La Habana
 Dirección: SANTA CATALINA NO. 12453 E/ PRIMELLES Y RANCHO BOYEROS
 Código: 223-0-07075
 Curso: 2017/2018
 Dirección del sitio web en Internet: [...](#)

I. Matrícula

	Total	Muj	%	1er	2do	3er	4to	5to	6to
Total General	3747	1157	30,88	1213	839	949	348	310	88

TC: Diurno

TC: Diurno		Años de Estudio							
	Carrera	Total	Muj	1er	2do	3er	4to	5to	6to
	Total	1929	515	543	434	360	301	274	17
CULTURA FÍSICA		1929	515	543	434	360	301	274	17
Cultura Física		1929	515	543	434	360	301	274	17

TC: CPE

TC: CPE	Años de Estudio								
Carrera	Total	Muj	1er	2do	3er	4to	5to	6to	
Total	1818	642	670	405	589	47	36	71	
CULTURA FÍSICA	1818	642	670	405	589	47	36	71	
Cultura Física	1818	642	670	405	589	47	36	71	

II. RECURSOS HUMANOS

Tiempo Completo + Tiempo Parcial	394
Tiempo Completo	354
Titulares	47
Auxiliares	163
Asistentes	89
Instructores	55
Tiempo Parcial	40
Alumnos Ayudantes	0
Adiestrados	37
TC -Doctores	216
TC- Master	216
Personal No Docente	178

III. Matrícula por régimen de estudio

Becados	0
Seminarios	0
Externos	3747

IV. Nuevo Ingreso por régimen de estudio

	Total	Muj
Total	1111	389
CD	508	173
CPE	603	216

V. GRADUADOS HISTÓRICOS HASTA 2017-18

	GRADUADOS SH	En el curso 2017-18
Total General	663	217

VI. FACULTADES, CENTROS DE INVESTIGACIÓN Y SEDES UNIVERSITARIAS

Facultades	1
Centros de Investigación	0
Sedes Universitarias	0

Nombre CES: Universidad de Ciencias Pedagógicas Enrique José Varona

Siglas: UCPEJV

Año de Fundación: 1976-77

Nombre del Rector: Dra. C. Milda Lesvia Díaz Massip

Provincia: La Habana

Dirección: 108 No. 29E08 e/ 29E Y 29F, Marianao

Código: 223-0-06828

Curso: 2018-19

Dirección del sitio web en Internet: www.ucpejv.rimed.cu

I. Matrícula

	Total	Muj	%	1er	2do	3er	4to	5to	6to
Total General	5289	3604	68,1414	1717	1279	1480	476	337	0
Total Educación Superior	5261	3576	67,9719	1689	1279	1480	476	337	0
Total Educación Superior de Ciclo Corto	28	28	100	28	0	0	0	0	0

TC: Diurno

Carrera	Años de Estudio							
	Total	Muj	1er	2do	3er	4to	5to	6to
Total	1764	1113	409	408	368	287	292	0
CIENCIAS PEDAGÓGICAS	1764	1113	409	408	368	287	292	0
Educación Marximo Leninismo e Historia	81	28	21	24	19	7	10	
Educación Lengua Extranjera	554	392	118	127	90	107	112	
Educación Preescolar	6	6				6		
Educación Primaria	2	2		2				
Educación Construcción	9	2				2	7	
Educación Economía	160	103	38	37	41	23	21	
Educación Especial	34	33	18	7	3	3	3	
Educación Eléctrica	16				3		13	
Educación Mecánica	32		5		13		14	
Educación Agropecuaria	1	1					1	
Educación Pedagogía-Psicología	150	129	38	37	38	18	19	
Educación Logopedia	104	93	34	23	13	24	10	
Educación Mecanización	13					5	8	
Educación Matemática-Física	15	4				9	6	
Educación Biología-Química	14	5				8	6	
Educación Biología-Geografía	9	3					9	
Educación Laboral-Informática	33	8				10	23	
Educación Química Industrial	60	40	18	7	9	18	8	
Educación Español-Literatura	160	128	38	29	34	37	22	
Educación Informática	71	23	33	20	18			
Educación Artística	78	53	29	19	20	10		
Educación Matemática	26	7		13	13			
Educación Biología	65	32	19	24	22			
Educación Geografía	13	4		6	7			
Educación Química	41	16		21	20			
Educación en Física	17	1		12	5			

TC: CPE

Carrera	Años de Estudio							
	Total	Muj	1er	2do	3er	4to	5to	6to
Total	3497	2463	1280	871	1112	189	45	0
CIENCIAS PEDAGÓGICAS	3497	2463	1280	871	1112	189	45	0
Educación Marximo Leninismo e Historia	125	77	40	37	40	8		
Educación Lengua Extranjera	195	139	56	45	30	49	15	
Educación Lengua Extranjera para Prof. E.S.	50	35		24	26			
Educación Preescolar	394	394	141	101	145	7		
Educación Construcción	85	45	38	27	20			
Educación Economía	273	195	71	80	85	20	17	
Educación Especial	253	220	87	54	99	13		
Educación Primaria	934	806	295	216	376	46	1	
Educación Eléctrica	69	10	34	17	18			
Educación Mecánica	77	13	53	8	16			
Educación Agropecuaria	76	38	45	12	19			

Educación Mecanización	51	16	30	10	11		
Educación Instructor de Arte	174			74	68	32	
Educación Matemática-Física	10	5				6	4
Educación Química Industrial	68	57	29	17	22		
Educación Español-Literatura	163	133	66	38	43	8	8
Educación Informática	142	64	56	46	40		
Educación Artística	94	46	94				
Educación Matemática	53	22	30	11	12		
Educación Biología	65	49	37	17	11		
Educación Geografía	37	23	14	10	13		
Educación Química	53	38	26	12	15		
Educación Laboral	40	30	29	8	3		
Educación en Física	16	8	9	7			

Carrera	TC: Ciclo Corto		Años de estudio					
	Total	Mujeres	1er	2do	3er	4to	5to	6to
Total	28	28	28	0	0	0	0	0
Profesor de Matemática para Secundaria Básica	0	0	0					
Profesor de Física para Secundaria Básica	0							
Profesor de Química para Secundaria Básica	0							
Profesor de Biología para Secundaria Básica	9	9	9					
Profesor de Geografía para Secundaria Básica	0							
Profesor de Educación Laboral para Secundaria Bás	0							
Profesor de Lengua Española para Secundaria Básic	19	19	19					
Profesor de Historia y Educación Moral y Ciudadana	0							

II. RECURSOS HUMANOS

Tiempo Completo + Tiempo Parcial	647
Tiempo Completo	607
Titulares	164
Auxiliares	226
Asistentes	155
Instructores	62
Tiempo Parcial	40
Alumnos Ayudantes	0
Adiestrados	47
TC -Doctores	208
TC- Master	349
Personal No Docente	328

III. Matrícula por régimen de estudio

Becados	188
Seminernos	3736
Externos	1365

IV. Nuevo Ingreso por régimen de estudio

	Total	Muj
Total	1663	1158
CD	402	278
CPE	1233	852
C.Corto	28	28

V. GRADUADOS HISTÓRICOS HASTA 2017-18

	GRADUADOS SH	En el curso 2017-18
Total General	66613	526

VI. FACULTADES, CENTROS DE INVESTIGACIÓN Y SEDES UNIVERSITARIAS

Facultades	6
Centros de Investigación	0
Sedes Universitarias	5

Nombre CES: Universidad de Matanzas
 Siglas: UM
 Año de Fundación: 1976
 Nombre del Rector: Dra. Leyda Finalé de la Cruz
 Provincia: Matanzas
 Dirección: Carretera a Varadero Km 3 1/2
 Código: 223-0-06818
 Curso: 2018-19
 Dirección del sitio web en Internet: www.umcc.cu

I. Matrícula

	Total	Muj	%	1er	2do	3er	4to	5to	6to
Total General	7835	4887	62,374	3022	1523	1634	735	656	265

TC: Diurno		Años de Estudio							
Carrera	Total	Muj	1er	2do	3er	4to	5to	6to	
Total	3034	1650	788	600	628	567	451	0	
CIENCIAS AGROPECUARIAS	185	84	41	24	45	28	47	0	
Agronomía	185	84	41	24	45	28	47		
CIENCIAS ECONÓMICAS	636	419	178	139	126	109	84	0	
Contabilidad y Finanzas	245	159	80	43	47	36	39		
Economía	261	173	72	69	53	41	26		
Turismo	130	87	26	27	26	32	19		
CIENCIAS PEDAGÓGICAS	357	211	73	40	90	94	60	0	
Educación Artística	14	6			6	8			
Educación Biología	27	9	9	8	10				
Educación Biología-Geografía	7	3				3	4		
Educación Biología-Química	14	10				7	7		
Educación Economía	10	9				10			
Educación Eléctrica	3				3				
Educación Español-Literatura	12	11			2	10			
Educación Especial	4	4				4			
Educación Informática	9	1			9				
Educación Laboral-Informática	10	1				4	6		
Educación Lengua Inglesa	122	75	40	22	19	21	20		
Educación Logopedia	34	32	17		5	12			
Educación Matemática-Física	13	4				3	10		
Educación Pedagogía-Psicología	54	45		10	21	12	11		
Educación Marxismo Leninismo e Historia	5				5				
Educación Mecánica	4				4				
Educación Química	7		7						
Educación Química Industrial	8	1			6		2		
CIENCIAS SOCIALES Y HUMANÍSTICAS	388	313	114	78	68	74	54	0	
Derecho	144	121	30	34	28	28	24		
Estudios Socioculturales	25	20				13	12		
Gestión Sociocultural para el desarrollo	56	50	22	20	14				
Lengua Inglesa (Con segunda Lengua Extranjera)	115	85	51	14	19	19	12		
Periodismo	48	37	11	10	7	14	6		
CIENCIAS TÉCNICAS	1127	522	320	226	212	192	177	0	
Ingeniería Civil	216	112	61	42	48	33	32		
Ingeniería Industrial	348	228	79	69	83	60	57		
Ingeniería Informática	139	41	40	32	27	23	17		
Ingeniería Mecánica	252	22	89	47	25	48	43		
Ingeniería Química	172	119	51	36	29	28	28		
CULTURA FÍSICA	341	101	62	93	87	70	29		

TC: POR ENCUENTRO		Años de estudio							
Carrera	Total	Muj	1er	2do	3er	4to	5to	6to	

Total	4162	2756	1820	850	940	160	188	204
CIENCIAS TÉCNICAS	763	359	283	145	85	57	93	100
Ingeniería Civil	115	66	37	26	10	15	18	9
Ingeniería Industrial	359	204	138	56	38	28	45	54
Ingeniería Informática	129	33	45	28	11	11	17	17
Ingeniería Mecánica	78	9	26	20	13	2	9	8
Ingeniería Química	82	47	37	15	13	1	4	12
CIENCIAS AGROPECUARIAS	450	240	284	91	70	3	0	2
Agronomía	411	225	261	89	58	1		2
Ingeniería en Procesos Agroindustriales	39	15	23	2	12	2		
CIENCIAS ECONÓMICAS	540	396	219	133	93	26	17	52
Contabilidad y Finanzas	248	196	119	58	31		17	23
Economía	139	109	47	21	23	19		29
Turismo	153	91	53	54	39	7		
CIENCIAS PEDAGÓGICAS	1549	1323	608	303	549	51	38	0
Educación Agropecuaria	9	5		1	8			
Educación Biología	32	20	23	4	5			
Educación Biología-Química	1	1					1	
Educación Economía	6	6		3	3			
Educación Español-Literatura	76	67	25	18	26	5	2	
Educación Especial	115	104	16	31	60	8		
Educación Geografía	10	7			10			
Educación Informática	33	17	15	9	9			
Educación Instructor de Arte	55	39	9	7	37	2		
Educación Laboral	4	4			4			
Educación Laboral-Informática	5	3				5		
Educación Logopedia	23	23	23					
Educación Lengua Extranjera	208	134	97	30	47		34	
Educación Marxismo Leninismo e Historia	53	34	12	9	26	6		
Educación Matemática	2	1			2			
Educación Matemática-Física	5	2				4	1	
Educación Pedagogía-Psicología	53	44	41	12				
Educación Preescolar	300	300	128	49	115	8		
Educación Química	5	5			5			
Educación Primaria	554	507	219	130	192	13		
CIENCIAS SOCIALES Y HUMANÍSTICAS	303	225	127	51	51	23	23	28
Comunicación Social	89	70	45	16	18			10
Derecho	138	100	40	24	33	23		18
Estudios Socioculturales	23	17					23	
Gestión Sociocultural para el desarrollo	53	38	42	11				
CULTURA FÍSICA	557	213	299	127	92		17	22

TC: Enseñanza a Distancia	Total							
Carrera	Total	Muj	1er	2do	3er	4to	5to	6to
Total	639	481	414	73	66	8	17	61
CIENCIAS ECONÓMICAS	274	204	184	42	23	1	2	22
Contabilidad y Finanzas	272	203	184	42	23		2	21
Turismo	2	1				1		1
CIENCIAS SOCIALES Y HUMANÍSTICAS	365	277	230	31	43	7	15	39
Derecho	249	193	132	31	41	6	9	30
Estudios Socioculturales	18	10			2	1	6	9
Gestión Sociocultural para el desarrollo	98	74	98					

II. RECURSOS HUMANOS

Tiempo Completo + Tiempo Parcial	1447
Tiempo Completo	850
Titulares	97
Auxiliares	245
Asistentes	357

III. Matrícula por régimen de estudio

Becados	1639
Seminternos	1
Externos	6195

Instructores	151
Tiempo Parcial	597
Alumnos Ayudantes	165
Adiestrados	73
TC -Doctores	168
TC- Master	562
Personal No Docente	719

IV.Nuevo Ingreso por régimen de estudio

	Total	Muj
Total	2353	1508
CD	661	362
CPE	1370	892
EaD	322	254

V. GRADUADOS HISTÓRICOS HASTA 2017-18

	GRADUADOS SH	En el curso 2017-18
Total General	31511	729

VI. FACULTADES, CENTROS DE INVESTIGACIÓN Y SEDES UNIVERSITARIAS

Facultades	6
Centros de Investigación	2
Sedes Universitarias	13

Nombre CES: Universidad Central "Martha Abreu" de las Villas
 Siglas: UCLV
 Año de Fundación: 1952
 Nombre del Rector: Dra. C. Osana Molerio Suárez
 Provincia: Villa Clara
 Dirección: Carretera a Camajuaní Km 5 1/2
 Código: 223-0-6819
 Curso: 2017/2018
 Dirección del sitio web en Internet: <http://www.uclv.edu.cu>

I. Matrícula

	Total	Muj	%	1er	2do	3er	4to	5to	6to
Total General	9564	5342	55,9	3335	1999	1865	1162	1023	180
Total Educación Superior	9536	5331	55,9	3307	1999	1865	1162	1023	180
Total Ciclo Corto	28	11	39,3	28	0	0	0	0	0

TC: Diurno	Años de Estudio							
Carrera	Total	Muj	1er	2do	3er	4to	5to	6to
Total	5732	2767	1414	1275	1207	964	866	6
CIENCIAS TÉCNICAS	2337	764	559	465	506	381	426	0
Arquitectura y Urbanismo	258	138	57	56	47	49	49	
Ingeniería Automática	198	25	55	42	32	38	31	
Ingeniería Eléctrica	257	9	50	44	59	45	59	
Ingeniería en Telecomunicaciones y Electrónica	266	61	49	53	59	54	51	
Ingeniería Civil	330	145	74	77	62	59	58	
Ingeniería Hidráulica	125	34	36	22	27	21	19	
Ingeniería Industrial	352	207	87	62	97	44	62	
Ingeniería Informática	126	27	33	29	37	14	13	
Ingeniería Mecánica	253	9	79	43	51	31	49	
Ingeniería Química	172	109	39	37	35	26	35	
CIENCIAS AGROPECUARIAS	327	131	79	68	74	53	53	0
Agronomía	138	49	36	27	37	20	18	
Ingeniería Agrícola	64	17	19	17	10	8	10	
Medicina Veterinaria y Zootecnia	125	65	24	24	27	25	25	
CIENCIAS ECONÓMICAS	592	385	146	131	105	103	107	0
Contabilidad y Finanzas	185	120	45	50	33	28	29	
Economía	202	125	53	35	34	42	38	
Turismo	205	140	48	46	38	33	40	
CIENCIAS NATURALES Y MATEMÁTICA	484	256	112	115	92	86	79	0
Biología	64	44	7	16	9	17	15	
Ciencias de la Computación	157	45	48	32	32	23	22	
Ciencias Farmacéuticas	136	116	29	31	32	25	19	
Física	24	1	5	5	5	2	7	
Matemática	20	5	5	7	6	2		
Química	83	45	18	24	8	17	16	
CIENCIAS SOCIALES Y HUMANÍSTICAS	895	717	193	203	196	191	112	0
Ciencias de la Información	53	41	6	8	14	17	8	
Comunicación Social	104	96	28	22	24	15	15	
Derecho	248	194	40	69	55	54	30	
Estudios Socioculturales	17	15				15	2	
Gestión Sociocultural para el desarrollo	28	28		13	15			
Filosofía Marxista Leninista	21	12	5	4	2	7	3	
Lengua Inglesa (Con segunda Lengua Extranjera)	84	62	17	12	21	20	14	
Lengua Inglesa (Preparatoria)	27	20	27					
Letras	57	41	15	13	10	12	7	
Periodismo	63	41	6	23	14	12	8	
Psicología	143	124	39	32	29	29	14	
Sociología	50	43	10	7	12	10	11	
CIENCIAS PEDAGÓGICAS	650	427	204	172	125	85	64	0
Educación Marximo Leninismo e Historia	24	11	7	7	4		6	
Educación Lengua Extranjera	141	94	37	32	35	18	19	
Educación Preescolar	27	27	9	6	5	7		
Educación Primaria	13	10	7	6				
Educación Construcción	5					1	4	
Educación Economía	4	1					4	
Educación Especial	35	32	14	13		8		
Educación Eléctrica	0							
Educación Mecánica	2						2	
Educación Pedagogía-Psicología	79	69	18	19	13	16	13	
Educación Logopedia	72	70	20	24	15	13		

Educación Matemática-Física	3						3	
Educación Biología-Química	0							
Educación Biología-Geografía	9	3				3	6	
Educación Laboral-Informática	13	1				6	7	
Educación Español-Literatura	31	22	16	8		7		
Educación Informática	64	25	19	21	24			
Educación Geografía	21	4	12	9				
Educación Artística	59	35	21	16	16	6		
Educación Matemática	7	1			7			
Educación Química	5	3		5				
Educación en Física	5	1	5					
Educación Biología	24	17	12	6	6			
Educación Laboral	7	1	7					
CULTURA FÍSICA	447	87	121	121	109	65	25	6

TC: CPE	Años de Estudio								
Carrera	Total	Muj	1er	2do	3er	4to	5to	6to	
Total	3586	2419	1834	705	625	172	131	119	
CIENCIAS TÉCNICAS	661	302	318	110	100	45	38	50	
Ingeniería Mecánica	60	4	30	16	14				
Ingeniería Civil	99	35	55	15	16	13			
Ingeniería en Telecomunicaciones y Electrónica	109	30	33	19	20	7	11	19	
Ingeniería Eléctrica	27	2	27						
Ingeniería Química	54	27	40	14					
Ingeniería Industrial	312	204	133	46	50	25	27	31	
CIENCIAS AGROPECUARIAS	162	71	91	23	22	8	5	13	
Agronomía	49	19	32	7	10				
Ingeniería Agrícola	20	6	18	2					
Medicina Veterinaria y Zootecnia	93	46	41	14	12	8	5	13	
CIENCIAS ECONÓMICAS	352	247	144	68	40	41	36	23	
Contabilidad y Finanzas	178	137	88	24	16	14	13	23	
Turismo	174	110	56	44	24	27	23		
CIENCIAS SOCIALES Y HUMANÍSTICAS	156	113	76	30	21	0	10	19	
Comunicación Social	34	28	30					4	
Derecho	13	10					6	7	
Psicología	12	11					4	8	
Gestión Sociocultural para el desarrollo	97	64	46	30	21				
CIENCIAS PEDAGÓGICAS	1819	1530	942	372	419	66	20	0	
Educación Marxismo Leninismo e Historia	82	57	48	11	14	6	3		
Educación Lengua Extranjera	105	75	27	27	36	10	5		
Educación Preescolar	370	370	228	84	51	7			
Educación Construcción	5	1					5		
Educación Economía	34	21	28	3		3			
Educación Especial	68	65	47	10	11				
Educación Primaria	717	668	338	149	195	30	5		
Educación Instructor de Arte	50	34		17	33				
Educación Español-Literatura	87	74	41	19	15	10	2		
Educación Informática	71	32	30	21	20				
Educación Matemática	36	16	27	6	3				
Educación Agropecuaria	16	8	16						
Educación Artística	31	22	31						
Educación Biología	61	44	33	6	22				
Educación Química	22	8	13	4	5				
Educación Geografía	26	16	17		9				
Educación en Física	21	7	11	10					
Educación Laboral	17	12	7	5	5				
CULTURA FÍSICA	436	156	263	102	23	12	22	14	

TC: Enseñanza a Distancia		Total							
Carrera	Total	Muj	1er	2do	3er	4to	5to	6to	
Total	218	145	59	19	33	26	26	55	
CIENCIAS TÉCNICAS	4	4	0	0	0	1	1	2	
Contabilidad y Finanzas	4	4				1	1	2	
CIENCIAS SOCIALES Y HUMANÍSTICAS	214	141	59	19	33	25	25	53	
Derecho	160	101	35	15	33	18	20	39	
Ciencias de la Información	28	24	24	4					
Estudios Socioculturales	26	16				7	5	14	

	TC: Ciclo Corto		Años de esstudio					
Carrera	Total	Mujeres	1er	2do	3er	4to	5to	6to

	Total	28	11	28	0	0	0	0	0
		28	11	28	0	0	0	0	0
Profesor de Matemática para Secundaria Básica		0							
Profesor de Física para Secundaria Básica		0							
Profesor de Química para Secundaria Básica		0							
Profesor de Biología para Secundaria Básica		16	10	16					
Profesor de Geografía para Secundaria Básica		12	1	12					
Profesor de Educación Laboral para Secundaria Básica		0							
Profesor de Lengua Española para Secundaria Básica		0							
Profesor de Historia y Educación Moral y Ciudadana para		0							

II. RECURSOS HUMANOS

Tiempo Completo + Tiempo Parcial	1909
Tiempo Completo	1565
Titulares	361
Auxiliares	535
Asistentes	461
Instructores	208
Tiempo Parcial	344
Alumnos Ayudantes	
Adiestrados	194
TC -Doctores	508
TC- Master	891
Personal No Docente	1496

III. Matrícula por régimen de estudio

Becados	4053
Seminternos	1609
Externos	3913

IV. Nuevo Ingreso por régimen de estudio

	Total	Muj
Total	2620	1570
CD	1204	585
CPE	1360	950
EaD	28	24
C. Corto	28	11

V. GRADUADOS HISTÓRICOS HASTA 2017-18

	GRADUADOS SH	En el curso 2017-18
Total General	58794	1280

VI. FACULTADES, CENTROS DE INVESTIGACIÓN Y SEDES UNIVERSITARIAS

Facultades	12
Centros de Investigación	5
Sedes Universitarias	7

Nombre CES: Universidad de Cienfuegos
 Siglas: UCf
 Año de Fundación: 1976
 Nombre del Rector: Dra. C. Orquidea Urquiola Sánchez
 Provincia: Cienfuegos
 Dirección: Carretera a Rodas Km 4 1/2 Cuatro Caminos
 Código: 223-0-07118
 Curso: 2018-19
 Dirección del sitio web en Internet: www.ucf.edu.cu

I. Matrícula

	Total	Muj	%	1er	2do	3er	4to	5to	6to
Total General	5351	3374	63,1	1672	1202	1562	414	372	129

TC: Diurno		Años de Estudio							
Carrera	Total	Muj	1er	2do	3er	4to	5to	6to	
Total	1609	815	346	333	337	309	281	3	
CIENCIAS TÉCNICAS	596	210	121	115	127	110	123	0	
Ingeniería Industrial	182	103	33	41	42	27	39		
Ingeniería Informática	99	28	28	19	18	18	16		
Ingeniería Mecánica	183	7	31	29	41	39	43		
Ingeniería Química	132	72	29	26	26	26	25		
CIENCIAS AGROPECUARIAS	124	33	28	26	27	25	18	0	
Agronomía	124	33	28	26	27	25	18		
CIENCIAS ECONÓMICAS	188	120	25	46	42	37	38	0	
Contabilidad y Finanzas	88	61	15	22	18	11	22		
Economía	100	59	10	24	24	26	16		
CIENCIAS SOCIALES Y HUMANÍSTICA	271	219	61	53	50	52	55	0	
Derecho	129	106	33	25	22	29	20		
Estudios Socioculturales	21	16				12	9		
Gestión Sociocultural para el desarrollo	57	47	22	19	16				
Historia	52	39	6	9	12	11	14		
Lengua Inglesa (Con segunda Lengua Extranjera)	12	11					12		
CIENCIAS PEDAGÓGICAS	302	210	97	73	43	46	43	0	
Educación Marximo Leninismo e Historia	16	9	13	3					
Educación Lengua Extranjera	92	60	27	34	11	11	9		
Educación Especial	25	23	14	11					
Educación Mecánica	4						4		
Educación Pedagogía-Psicología	48	38	19		6	16	7		
Educación Logopedia	57	51		19	11	19	8		
Educación Matemática-Física	1						1		
Educación Biología-Geografía	4						4		
Educación Laboral-Informática	9						9		
Educación Química	11	8	11						
Educación Química Industrial	1						1		
Educación Español-Literatura	29	20	13	6	10				
Educación Artística	5	1			5				
CULTURA FÍSICA	128	23	14	20	48	39	4	3	

TC: CPE		Años de Estudio							
Carrera	Total	Muj	1er	2do	3er	4to	5to	6to	
Total	3496	2379	1223	833	1157	99	81	103	
CIENCIAS TÉCNICAS	260	89	68	48	35	33	25	51	
Ingeniería Industrial	168	81	35	28	20	25	20	40	
Ingeniería Mecánica	92	8	33	20	15	8	5	11	
CIENCIAS AGROPECUARIAS	395	198	147	108	124	9	7	0	
Agronomía	306	153	120	82	91	6	7		
Ingeniería en Procesos Agroindustriales	89	45	27	26	33	3			
CIENCIAS ECONÓMICAS	401	304	102	127	128	15	11	18	

Contabilidad y Finanzas	224	185	43	70	80	7	11	13
Economía	86	68	29	25	19	8		5
Turismo	91	51	30	32	29			
CIENCIAS SOCIALES Y HUMANÍSTICAS	272	212	83	89	63	4	7	26
Comunicación Social	131	108	39	46	27		2	17
Derecho	75	57	22	21	15	4	5	8
Estudios Socioculturales	1	1						1
Gestión Sociocultural para el desarrollo	65	46	22	22	21			
CIENCIAS PEDAGÓGICAS	1667	1411	629	312	678	28	20	0
Educación Marximo Leninismo e Historia	86	68	16	14	42	9	5	
Educación Lengua Extranjera	101	66	43	33	19		6	
Educación Lengua Extranjera: Inglés para profesores de	10	6		5	5			
Educación Preescolar	289	289	119	48	117	4	1	
Educación Construcción	12	5			12			
Educación Economía	30	26	22		8			
Educación Especial	87	83	30	17	40			
Educación Primaria	618	567	210	117	274	11	6	
Educación Mecánica	4	1			4			
Educación Logopedia	33	29	21	12				
Educación Agropecuaria	3	2			3			
Educación Pedagogía-Psicología	34	32	23	11				
Educación Instructor de Arte	21	16			21			
Educación Español-Literatura	83	77	29	11	37	4	2	
Educación Informática	93	29	40	28	25			
Educación Matemática	8	3			8			
Educación Biología	46	42	12	16	18			
Educación Química	15	8			15			
Educación Geografía	37	28	20		17			
Educación Laboral	13	7			13			
Educación Artística	44	27	44					
CULTURA FÍSICA	501	165	194	149	129	10	11	8

TC: Enseñanza a Distancia		Total						
Carrera	Total	Muj	1er	2do	3er	4to	5to	6to
Total	246	180	103	36	68	6	10	23
CIENCIAS ECONÓMICAS	76	59	10	17	48	0	1	0
Contabilidad y Finanzas	76	59	10	17	48		1	
CIENCIAS SOCIALES Y HUMANÍSTICAS	170	121	93	19	20	6	9	23
Derecho	106	75	57	13	7	6	4	19
Estudios Socioculturales	12	8			3		5	4
Gestión Sociocultural para el desarrollo	52	38	36	6	10			

II. RECURSOS HUMANOS

Tiempo Completo + Tiempo Parcial	437
Tiempo Completo	354
Titulares	47
Auxiliares	163
Asistentes	89
Instructores	55
Tiempo Parcial	83
Alumnos Ayudantes	160
Adiestrados	37
TC -Doctores	82
TC- Master	262
Personal No Docente	178

III. Matrícula por régimen de estudio

Becados	778
Seminternos	19
Externos	4602

IV. Nuevo Ingreso por régimen de estudio

	Total	Muj
Total	1363	848
CD	306	145
CPE	992	656
EaD	65	47

V. GRADUADOS HISTÓRICOS HASTA 2017-18

GRADUADOS	En el curso 2017-18
SH	

Total General	17731	500
----------------------	--------------	------------

VI. FACULTADES, CENTROS DE INVESTIGACIÓN Y SEDES UNIVERSITARIAS

Facultades	7
Centros de Investigación	0
Sedes Universitarias	7

Nombre CES: Universidad de Sancti Spiritus
 Siglas: UNISS
 Año de Fundación: 1994
 Nombre del Rector: DraC. Naima Ariatne Trujillo Barreto
 Provincia: S. Spiritus
 Dirección: Comandante Manuel Fajardo S/N Olivos I Sancti Spiritus
 Código: 223-0-12651
 Curso: 2018-19
 Dirección del sitio web en Internet: <http://www.suss.co.cu>

I. Matrícula

	Total	Muj	%	1er	2do	3er	4to	5to	6to
Total General	5345	3318	62,1	1899	1063	1646	340	229	168

TC: Diurno

TC: Diurno	Años de Estudio								
Carrera	Total	Muj	1er	2do	3er	4to	5to	6to	
Total	858	466	213	161	136	195	153	0	
CIENCIAS TÉCNICAS	93	24	27	19	19	12	16	0	
Ingeniería Informática	93	24	27	19	19	12	16		
CIENCIAS AGROPECUARIAS	86	34	14	8	11	34	19	0	
Agronomía	49	15	6		7	22	14		
Ingeniería Forestal	37	19	8	8	4	12	5		
CIENCIAS ECONÓMICAS	74	49	12	10	13	18	21	0	
Contabilidad y Finanzas	74	49	12	10	13	18	21		
CIENCIAS SOCIALES Y HUMANÍSTICAS	132	109	23	29	19	37	24	0	
Derecho	113	91	23	23	18	30	19		
Estudios Socioculturales	12	12				7	5		
Gestión Sociocultural para el desarrollo	7	6		6	1				
CIENCIAS PEDAGÓGICAS	379	235	128	73	50	65	63	0	
Educación Marximo Leninismo e Historia	20	11	6	8		6			
Educación Lengua Extranjera	128	77	37	34	21	21	15		
Educación Eléctrica	4						4		
Educación Pedagogía-Psicología	69	52	27	6	13	12	11		
Educación Logopedia	61	57	18	9	6	13	15		
Educación Biología-Geografía	6						6		
Educación Laboral-Informática	18	2				6	12		
Educación Español-Literatura	6	6		6					
Educación Informática	19	6	9		10				
Educación Biología	18	9	10	8					
Educación Química	15	3	13	2					
Educación Artística	15	12	8			7			
CULTURA FÍSICA	94	15	9	22	24	29	10		

TC: CPE

TC: CPE	Años de Estudio								
Carrera	Total	Muj	1er	2do	3er	4to	5to	6to	
Total	4119	2649	1627	796	1347	124	76	149	
CIENCIAS TÉCNICAS	117	41	27	16	24	19	11	20	
Ingeniería Industrial	117	41	27	16	24	19	11	20	
CIENCIAS AGROPECUARIAS	477	183	232	106	127	0	0	12	
Agronomía	301	118	142	73	85			1	
Ingeniería en Procesos Agroindustriales	72	32	39	10	23				
Medicina Veterinaria y Zootecnia	104	33	51	23	19			11	
CIENCIAS ECONÓMICAS	626	462	284	108	177	12	21	24	
Contabilidad y Finanzas	539	419	197	108	177	12	21	24	
Turismo	87	43	87						
CIENCIAS SOCIALES Y HUMANÍSTICAS	765	567	186	115	328	31	25	80	
Derecho	194	125	29	16	89	13	14	33	
Ciencias de la Información	37	36		15	22				

Comunicación Social	141	106	31	35	60			15
Estudios Socioculturales	3	2						3
Gestión Sociocultural para el desarrollo	184	140	92	33	59			
Psicología	206	158	34	16	98	18	11	29
CIENCIAS PEDAGÓGICAS	1567	1226	693	326	467	62	19	0
Educación Marximo Leninismo e Historia	33	17	13		14	2	4	
Educación Lengua Extranjera	128	69	68	29	17	8	6	
Educación Lengua Extranjera: Inglés para profesores	45	22	16	24	5			
Educación Preescolar	277	277	139	32	101	5		
Educación Especial	55	52	22	21	12			
Educación Primaria	681	608	264	135	247	30	5	
Educación Construcción	61	27	30	31				
Educación Eléctrica	26		26					
Educación Pedagogía-Psicología	58	47	39	19				
Educación Instructor de Arte	13	12			13			
Educación Matemática-Física	3	1						3
Educación Laboral-Informática	6	3				6		
Educación Español-Literatura	43	39	21		10	11	1	
Educación Informática	97	35	43	24	30			
Educación Matemática	3				3			
Educación en Física	2				2			
Educación Biología	13	8		6	7			
Educación Química	5	2		5				
Educación Geografía	16	5	12		4			
Educación Laboral	2	2			2			
CULTURA FÍSICA	567	170	205	125	224			13

TC: Enseñanza a Distancia

Total								
Carrera	Total	Muj	1er	2do	3er	4to	5to	6to
Total	368	203	59	106	163	21	0	19
CIENCIAS ECONÓMICAS	326	169	59	106	140	21	0	0
Contabilidad y Finanzas	25	18			25			
Economía	46	35	16		30			
Turismo	255	116	43	106	85	21		
CIENCIAS SOCIALES Y HUMANÍSTICAS	42	34	0	0	23	0	0	19
Derecho	21	16			6			15
Estudios Socioculturales	4	4						4
Gestión Sociocultural para el desarrollo	17	14			17			

II. RECURSOS HUMANOS

Tiempo Completo + Tiempo Parcial	1139
Tiempo Completo	775
Titulares	90
Auxiliares	282
Asistentes	269
Instructores	134
Tiempo Parcial	364
Alumnos Ayudantes	47
Adiestrados	45
TC -Doctores	134
TC- Master	749
Personal No Docente	504

III. Matrícula por régimen de estudio

Becados	339
Seminternos	93
Externos	4913

IV. Nuevo Ingreso por régimen de estudio

	Total	Muj
Total	1653	1022
CD	204	116
CPE	1398	878
EaD	51	28

V. GRADUADOS HISTÓRICOS HASTA 2017-18

	GRADUADOS SH	En el curso 2017-18
Total General	12397	333
VI. FACULTADES, CENTROS DE INVESTIGACIÓN Y SEDES UNIVERSITARIAS		
Facultades	6	
Centros de Investigación	0	
Sedes Universitarias	7	

Nombre CES: Universidad de Ciego de Ávila "Máximo Gómez Báez"

Siglas: UNICA

Año de Fundación: 1978

Nombre del Rector: Dra. C. Celín Pérez Najera

Provincia: Ciego de Ávila

Dirección: Carretera de Morón Km 9, Ciego de Ávila

Código: 223-0-7113

Curso: 2018-19

Dirección del sitio web en Internet: www.unica.cu

I. Matrícula

	Total	Muj	%	1er	2do	3er	4to	5to	6to
Total General	3611	2123	58,793	986	828	1023	349	322	103

TC: Diurno

TC: Diurno	Años de Estudio								
	Carrera	Total	Muj	1er	2do	3er	4to	5to	6to
	Total	1077	460	141	218	259	241	218	0
CIENCIAS TÉCNICAS		266	82	49	59	57	58	43	0
Ingeniería Civil		122	45	32	20	29	26	15	
Ingeniería Hidráulica		73	21	14	13	18	15	13	
Ingeniería Informática		71	16	3	26	10	17	15	
CIENCIAS AGROPECUARIAS		119	30	10	10	23	26	50	0
Agronomía		104	29	10	6	18	26	44	
Ingeniería Agrícola		15	1		4	5		6	
CIENCIAS ECONÓMICAS		222	143	56	62	51	53	0	0
Contabilidad y Finanzas		107	70	32	26	23	26		
Turismo		115	73	24	36	28	27		
CIENCIAS SOCIALES Y HUMANÍSTICAS		73	60	0	18	26	13	16	0
Derecho		73	60		18	26	13	16	
CIENCIAS PEDAGÓGICAS		180	119	0	25	47	48	60	0
Educación Lengua Extranjera		65	47		16	20	14	15	
Educación Economía		10	9					10	
Educación Mecánica		5						5	
Educación Pedagogía-Psicología		36	29		2	15	15	4	
Educación Logopedia		26	23			12	8	6	
Educación Matemática-Física		7	1				5	2	
Educación Biología		7	5		7				
Educación Biología-Geografía		6	1					6	
Educación Laboral-Informática		18	4				6	12	
CULTURA FÍSICA		217	26	26	44	55	43	49	

TC: CPE

TC: CPE	Años de Estudio								
	Carrera	Total	Muj	1er	2do	3er	4to	5to	6to
	Total	2282	1492	714	572	738	98	80	80
CIENCIAS TÉCNICAS		275	91	110	62	46	17	10	30
Ingeniería Civil		114	56	37	19	18	17	7	16
Ingeniería Hidraulica		49	13	24	10	15			
Ingeniería Informática		76	22	29	20	10		3	14
Ingeniería Mecánica		36		20	13	3			
CIENCIAS AGROPECUARIAS		300	132	148	68	72	9	0	3
Agronomía		133	56	64	27	39			3
Ingeniería Agrícola		37	15	25	11	1			
Ingeniería en Procesos Agroindustriales		130	61	59	30	32	9		
CIENCIAS ECONÓMICAS		341	241	123	84	27	29	49	29
Contabilidad y Finanzas		277	211	82	62	27	29	49	28
Turismo		64	30	41	22				1
CIENCIAS PEDAGÓGICAS		1112	936	230	288	550	35	9	0
Educación Marximo Leninismo e Historia		13	12		3	6	4		
Educación Lengua Extranjera		36	23	1	14	21			
Educación Lengua Extranjera: Inglés para profesores c		13	6		4	9			

Educación Preescolar	259	258	66	61	132			
Educación Construcción	4	3			4			
Educación Economía	28	22	15	13				
Educación Especial	27	25		7	20			
Educación Primaria	545	483	122	154	261	8		
Educación Eléctrica	1				1			
Educación Mecánica	5				5			
Educación Agropecuaria	8	5			8			
Educación Biología-Geografía	8	4				7	1	
Educación Español-Literatura	57	51		3	34	12	8	
Educación Informática	33	12	12	9	12			
Educación Instructor de Arte	8	3		1	5	2		
Educación Laboral-Informática	2					2		
Educación Matemática	22	8	10	12				
Educación en Física	3		3					
Educación Biología	21	14	1	7	13			
Educación Química	5	2			5			
Educación Geografía	8	3			8			
Educación Laboral	6	2			6			
CULTURA FÍSICA	254	92	103	70	43	8	12	18

TC: Enseñanza a Distancia		Total						
Carrera	Total	Muj	1er	2do	3er	4to	5to	6to
Total	252	171	131	38	26	10	24	23
Ciencias Económicas	34	22	19	9	2	1	2	1
Contabilidad y Finanzas	34	22	19	9	2	1	2	1
Ciencias Sociales y Humanísticas	218	149	112	29	24	9	22	22
Derecho	134	93	61	22	7	9	20	15
Estudios Socioculturales	84	56	51	7	17		2	7

II. RECURSOS HUMANOS

Tiempo Completo + Tiempo Parcial	914
Tiempo Completo	656
Titulares	113
Auxiliares	179
Asistentes	250
Instructores	114
Tiempo Parcial	258
Alumnos Ayudantes	96
Adiestrados	63
TC -Doctores	155
TC- Master	538
Personal No Docente	508

III. Matrícula por régimen de estudio

Becados	325
Seminernos	769
Externos	2517

IV. Nuevo Ingreso por régimen de estudio

	Total	Muj
Total	836	482
CD	119	60
CPE	595	342
EaD	122	80

V. GRADUADOS HISTÓRICOS HASTA 2017-18

	GRADUADOS SH	En el curso 2017-18
Total General	16001	370

VI. FACULTADES, DEPARTAMENTOS, CENTROS DE INVESTIGACIÓN Y SEDES UNIVERSITARIAS

Facultades	7
Centros de Investigación	1
Sedes Universitarias	6

Nombre CES: Universidad de Camagüey
 Siglas: UC
 Año de Fundación: 1967
 Nombre del Rector: Dr. Santiago Lajes Choy
 Provincia: Camagüey
 Dirección: Carretera Circunvalación Norte Km 5
 Código: 223-0-06820
 Curso: 2018-19
 Dirección del sitio web en Internet: <http://www.reduc.edu.cu>

I. Matrícula

	Total	Muj	%	1er	2do	3er	4to	5to	6to
Total General	12819	7406	57,8	4391	2637	3706	1055	760	270

TC: Diurno	Años de Estudio								
	Carrera	Total	Muj	1er	2do	3er	4to	5to	6to
	Total	3931	1878	1104	851	745	672	557	2
CIENCIAS TÉCNICAS		1455	467	365	307	290	250	243	0
Arquitectura y Urbanismo		224	109	47	48	50	42	37	
Ingeniería Civil		280	106	86	50	68	35	41	
Ingeniería Eléctrica		199	12	50	43	43	30	33	
Ingeniería Industrial		151	76	39	29	28	27	28	
Ingeniería Informática		209	54	64	43	35	36	31	
Ingeniería Mecánica		229	8	44	60	43	45	37	
Ingeniería Química		163	102	35	34	23	35	36	
CIENCIAS NATURALES Y MATEMÁTICA		131	85	27	40	23	20	21	0
Ciencias Alimentarias		131	85	27	40	23	20	21	
CIENCIAS AGROPECUARIAS		338	141	66	67	76	83	46	0
Agronomía		98	23	13	25	19	22	19	
Medicina Veterinaria y Zootecnia		240	118	53	42	57	61	27	
CIENCIAS ECONÓMICAS		690	464	179	147	123	144	97	0
Contabilidad y Finanzas		213	134	67	52	44	38	12	
Economía		159	94	33	26	28	31	41	
Turismo		318	236	79	69	51	75	44	
CIENCIAS SOCIALES Y HUMANÍSTICAS		490	355	134	106	95	86	69	0
Ciencias de la Información		42	34	9	10	12	6	5	
Derecho		189	151	45	29	45	43	27	
Estudios Socioculturales		14	11				10	4	
Gestión Sociocultural para el desarrollo		51	42	20	17	14			
Historia		29	8	4	7	4	7	7	
Lengua Inglesa (Con segunda Lengua Extranjera)		86	55	17	16	18	14	21	
Lengua Inglesa (Preparatoria)		25	19	25					
Periodismo		54	35	14	27	2	6	5	
CIENCIAS PEDAGÓGICAS		585	316	291	132	88	37	37	0
Educación Marxismo Leninismo e Historia		20	6	11	7	2			
Educación Lengua Extranjera		153	79	83	26	28	7	9	
Educación Preescolar		7	7		6	1			
Educación Construcción		1	1		1				
Educación Economía		1	1					1	
Educación Especial		9	9	2	4	2		1	
Educación Primaria		1	1		1				
Educación Eléctrica		8		3	5				
Educación Mecánica		2		1	1				
Educación Pedagogía-Psicología		86	71	38	15	10	13	10	
Educación Logopedia		70	63	25	16	15	11	3	
Educación Biología-Química		2	2					2	
Educación Biología-Geografía		2						2	
Educación Laboral-Informática		11	2				3	8	
Educación Español-Literatura		16	9	6	4	2	3	1	
Educación Informática		95	23	70	20	5			
Educación Artística		5	1		2	3			
Educación Matemática		10	2	5	4	1			
Educación Geografía		17	5	14	3				
Educación en Física		10	1	4	5	1			
Educación Biología		40	23	22	5	13			
Educación Química		19	10	7	7	5			
CULTURA FÍSICA		242	50	42	52	50	52	44	2

TC: CPE	Años de Estudio								
	Carrera	Total	Muj	1er	2do	3er	4to	5to	6to
	Total	8780	5469	3271	1780	2948	378	186	217
CIENCIAS TÉCNICAS		1015	328	364	187	254	78	49	83
Ingeniería Civil		171	75	68	25	25	22	10	21
Ingeniería Eléctrica		134	9	58	20	35	7	11	3
Ingeniería Industrial		327	134	119	64	95	15	10	24
Ingeniería Informática		181	43	60	39	42	14	9	17
Ingeniería Mecánica		113	6	36	17	27	11	9	13
Ingeniería Química		89	61	23	22	30	9		5
CIENCIAS AGROPECUARIAS		680	270	285	164	209	9	7	6
Agronomía		292	105	116	70	104	2		
Ingeniería en Procesos Agroindustriales		141	54	64	36	41			

Medicina Veterinaria y Zootecnia	247	111	105	58	64	7	7	6
CIENCIAS ECONÓMICAS	1856	1273	776	404	472	85	65	54
Contabilidad y Finanzas	1115	814	489	223	328	26	21	28
Economía	211	140	83	31	43	16	12	26
Turismo	530	319	204	150	101	43	32	
CIENCIAS SOCIALES Y HUMANÍSTICAS	1011	715	370	194	292	79	33	43
Ciencias de la Información	69	59	23	9	28	9		
Comunicación Social	160	121	39	25	56	22	8	10
Derecho	290	192	94	68	87	10	20	11
Estudios Socioculturales	6	5						6
Gestión Sociocultural para el desarrollo	62	34	26	15	21			
Historia	22	6	16	4	2			
Preservación y Gestión del Patrimonio Histórico Cultural	82	52	38	12	22	10		
Psicología	269	209	116	59	64	19	4	7
Sociología	51	37	18	2	12	9	1	9
CIENCIAS PEDAGÓGICAS	2969	2452	1007	585	1262	106	9	0
Educación Marximo Leninismo e Historia	54	25	19	11	17	7		
Educación Lengua Extranjera	186	117	98	44	44			
Educación Lengua Extranjera: Inglés para profesores de Educación Superior	19	6	9	2	8			
Educación Preescolar	644	643	206	118	306	14		
Educación Contrucción	39	22	22		17			
Educación Economía	151	121	43	13	88	7		
Educación Especial	77	59	11	9	43	14		
Educación Primaria	1266	1137	393	304	548	21		
Educación Eléctrica	33	12	20		13			
Educación Mecánica	54	11	32		22			
Educación Agropecuaria	3				3			
Educación Pedagogía-Psicología	47	38	20	12	15			
Educación Instructor de Arte	51	40		14	24	13		
Educación Laboral-Informática	24	11				15	9	
Educación Español-Literatura	72	66	18	7	32	15		
Educación Informática	137	73	50	32	55			
Educación Matemática	21	8	13	4	4			
Educación Artística	15	13	15					
Educación en Física	20	9	15	3	2			
Educación Biología	32	26	13	6	13			
Educación Química	14	9	6		8			
Educación Geografía	10	6	4	6				
CULTURA FÍSICA	1249	431	469	246	459	21	23	31

TC: Enseñanza a Distancia		Total						
Carrera	Total	Muj	1er	2do	3er	4to	5to	6to
Total	108	59	16	6	13	5	17	51
CIENCIAS ECONÓMICAS	22	17	2	3	1	2	1	13
Contabilidad y Finanzas	22	17	2	3	1	2	1	13
CIENCIAS SOCIALES Y HUMANÍSTICAS	86	42	14	3	12	3	16	38
Derecho	86	42	14	3	12	3	16	38

II. RECURSOS HUMANOS

Tiempo Completo + Tiempo Parcial	2208
Tiempo Completo	1265
Titulares	173
Auxiliares	375
Asistentes	477
Instructores	240
Tiempo Parcial	943
Alumnos Ayudantes	
Adiestrados	94
TC -Doctores	270
TC- Master	893
Personal No Docente	1111

III. Matriculación por régimen de estudio

Becados	2019
Seminternc	950
Externos	9850

IV. Nuevo Ingreso por régimen de estudio

	Total	Muj
Total	3717	2121
CD	991	484
CPE	2726	1637

V. GRADUADOS HISTÓRICOS HASTA 2017-18

	GRADUADOS SH	En el curso 2017-18
Total General	34187	728

VI. FACULTADES, CENTROS DE INVESTIGACIÓN Y SEDES UNIVERSITARIAS

Facultades	9
Centros de Investigación	0
Sedes Universitarias	12

Nombre CES: Universidad de Las Tunas
 Siglas: ULT
 Año de Fundación: 1992
 Nombre del Rector: Dra. Aurora del Carmen Ramos de la Heras
 Provincia: Las Tunas
 Dirección: Avenida 30 de Noviembre S/N.
 Código: 223-0-7244
 Curso: 2018-19
 Dirección del sitio web en Internet: www.ult.edu.cu

I. Matrícula

	Total	Muj	%	1er	2do	3er	4to	5to	6to
Total General	6584	4107	62,38	2403	1405	1823	541	322	90
Total Educación Superior	6526	4061	62,23	2345	1405	1823	541	322	90
Total Ciclo Corto	58	46	79,31	58	0	0	0	0	0

TC: Diurno

TC: Diurno	Años de Estudio								
Carrera	Total	Muj	1er	2do	3er	4to	5to	6to	
Total	1981	1120	644	439	386	277	231	4	
CIENCIAS TÉCNICAS	250	90	77	58	47	37	31	0	
Ingeniería Informática	64	11	27	17	13	4	3		
Ingeniería Industrial	186	79	50	41	34	33	28		
CIENCIAS AGROPECUARIAS	162	73	62	25	17	28	30	0	
Agronomía	162	73	62	25	17	28	30		
CIENCIAS ECONÓMICAS	220	139	63	44	49	34	30	0	
Economía	105	64	32	20	24	18	11		
Contabilidad y Finanzas	115	75	31	24	25	16	19		
CIENCIAS SOCIALES Y HUMANÍSTICAS	268	223	80	58	57	41	32	0	
Derecho	143	114	38	30	32	24	19		
Comunicación Social	72	61	26	15	14	9	8		
Estudios Socioculturales	13	11				8	5		
Gestión Sociocultural para el desarrollo	40	37	16	13	11				
CIENCIAS PEDAGÓGICAS	847	534	289	188	155	115	100	0	
Educación Marximo Leninismo e Historia	44	22	18	10	9		7		
Educación Lengua Extranjera	156	93	55	46	20	25	10		
Educación Preescolar	30	30	11		11	8			
Educación Construcción	12	2	5		7				
Educación Economía	19	11			13		6		
Educación Especial	30	24	7	12	4	7			
Educación Primaria	9	7	4		5				
Educación Eléctrica	16	1	7				9		
Educación Mecánica	1						1		
Educación Pedagogía-Psicología	106	94	38	27	12	14	15		
Educación Logopedia	104	84	36	26	12	15	15		
Educación Matemática-Física	8						8		
Educación Biología-Química	12	11				12			
Educación Biología-Geografía	9	1					9		
Educación Laboral-Informática	32	5				12	20		
Educación Español-Literatura	46	36	10	12	11	13			
Educación Informática	50	14	27	11	12				
Educación Artística	45	29	15	13	8	9			
Educación Biología	66	45	24	19	23				
Educación Geografía	26	12	9	12	5				
Educación Química	6	3	6						
Educación Matemática	9	4	9						
Educación en Física	4	2	4						
Educación Laboral	7	4	4		3				
CULTURA FÍSICA	234	61	73	66	61	22	8	4	

TC: CPE

TC: CPE		Años de Estudio							
	Carrera	Total	Muj	1er	2do	3er	4to	5to	6to
	Total	4357	2814	1629	922	1401	251	80	74
CIENCIAS TÉCNICAS		310	110	86	65	66	43	18	32
Ingeniería Informática		116	22	31	25	24	23		13

Ingeniería Industrial	194	88	55	40	42	20	18	19
CIENCIAS AGROPECUARIAS	501	164	190	145	157	9	0	0
Agronomía	287	97	110	87	90			
Ingeniería en Procesos Agroindustriales	214	67	80	58	67	9		
CIENCIAS ECONÓMICAS	530	342	213	129	123	22	18	25
Economía	91	51	24	24	24	6		13
Turismo	27	14	27					
Contabilidad y Finanzas	412	277	162	105	99	16	18	12
CIENCIAS SOCIALES Y HUMANÍSTICAS	145	104	65	37	29	2	6	6
Comunicación Social	66	45	19	18	17		6	6
Gestión Sociocultural para el desarrollo	46	33	23	11	12			
Derecho	31	26	23	8				
Estudios Socioculturales	2					2		
CIENCIAS PEDAGÓGICAS	2383	1965	926	445	847	140	25	0
Educación Marximo Leninismo e Historia	65	34	23	12	23	7		
Educación Lengua Extranjera	126	89	59	21	30		16	
Educación Lengua Extranjera: Inglés para profesores de Educaciór	6	3	5	1				
Educación Preescolar	351	351	142	90	110	9		
Educación Especial	121	111	33	24	51	13		
Educación Construcción	28	13	28					
Educación Primaria	1168	1003	438	247	394	80	9	
Educación Instructor de Arte	93	65		15	66	12		
Educación Español-Literatura	153	147	48	17	69	19		
Educación Informática	130	56	74	13	43			
Educación Matemática	18	7	9	5	4			
Educación Artística	25	20	25					
Educación Biología	49	36	26		23			
Educación Geografía	11	3	5		6			
Educación en Física	5	2	5					
Educación Economía	14	11			14			
Educación Química	9	7	3		6			
Educación Laboral	11	7	3		8			
CULTURA FÍSICA	488	129	149	101	179	35	13	11

TC: Enseñanza a Distancia	Año	Total							
Carrera	Total	Muj	1er	2do	3er	4to	5to	6to	
Total	188	127	72	44	36	13	11	12	
Ciencias Sociales y Humanísticas	188	127	72	44	36	13	11	12	
Derecho	155	105	52	35	36	13	10	9	
Estudios Socioculturales	4	3					1	3	
Gestión Sociocultural para el desarrollo	29	19	20	9					

	TC: Ciclo Corto	Años de estudio							
Carrera	Total	Mujeres	1er	2do	3er	4to	5to	6to	
Total	58	46	58	0	0	0	0	0	
Profesor de Matemática para Secundaria Básica	4		4						
Profesor de Física para Secundaria Básica	0								
Profesor de Química para Secundaria Básica	6	6	6						
Profesor de Biología para Secundaria Básica	19	19	19						
Profesor de Geografía para Secundaria Básica	5	3	5						
Profesor de Educación Laboral para Secundaria Básica	3	2	3						
Profesor de Lengua Española para Secundaria Básica	13	11	13						
Profesor de Historia y Educación Moral y Ciudadana para Secunda	8	5	8						

II.RECURSOS HUMANOS

Tiempo Completo + Tiempo Parcial	1354
Tiempo Completo	948
Titulares	79
Auxiliares	333
Asistentes	313
Instructores	223
Tiempo Parcial	406

III.Matricula por régimen de estudio

Becados	915
Seminternos	17
Externos	5652

IV.Nuevo Ingreso por régimen de estudio

Total	Muj
-------	-----

Alumnos Ayudantes	148	Total	2092	1293
Adiestrados	38	CD	595	334
TC -Doctores	116	CPE	1381	875
TC- Master	558	EaD	58	38
Personal No Docente	519	C. Corto	58	46

V. GRADUADOS HISTÓRICOS HASTA 2017-18

	GRADUADOS SH	En el curso 2017-18
Total General	12904	496

VI. FACULTADES, CENTROS DE INVESTIGACIÓN Y SEDES UNIVERSITARIAS

Facultades	7
Centros de Investigación	0
Sedes Universitarias	7

Nombre CES: Universidad de Holguín
 Siglas: Uho
 Año de Fundación: 1976
 Nombre del Rector: Dra. C. Isabel Torres Torres
 Provincia: Holguín
 Ave XX Aniversario, No 4 entre Ave Jorge Dimitrov y calle E. Rpto Piedra
 Dirección: Blanca. Holguín.
 Código: 223-0-06821
 Curso: 2018-19
 Dirección del sitio web en Internet: <http://www.uho.edu.cu>

I. Matrícula

	Total	Muj	%	1er	2do	3er	4to	5to	6to
Total General	11655	7217	61,9	4550	2729	2657	858	664	197

TC: Diurno	Años de Estudio								
Carrera	Total	Muj	1er	2do	3er	4to	5to	6to	
Total	3536	1856	1202	740	619	514	459	2	
CIENCIAS TÉCNICAS	839	277	259	170	139	114	157	0	
Ingeniería Mecánica	199	22	66	36	31	31	35		
Ingeniería Informática	131	24	36	23	27	12	33		
Ingeniería Industrial	337	170	101	78	50	49	59		
Ingeniería Civil	172	61	56	33	31	22	30		
CIENCIAS NATURALES Y MATEMÁTICA	22	1	13	3	2	4	0	0	
Matemática	22	1	13	3	2	4			
CIENCIAS AGROPECUARIAS	180	63	43	43	43	23	28	0	
Agronomía	180	63	43	43	43	23	28		
CIENCIAS ECONÓMICA	689	436	211	156	118	129	75	0	
Economía	191	114	62	47	30	33	19		
Contabilidad y Finanzas	240	162	69	56	33	50	32		
Turismo	258	160	80	53	55	46	24		
CIENCIAS SOCIALES Y HUMANÍSTICAS	495	381	158	101	80	87	69	0	
Historia	46	28	10	8	14	7	7		
Derecho	178	136	55	42	20	35	26		
Periodismo	53	39	10	17	14	4	8		
Lengua Inglesa (Con segunda Lengua Extranjera)	95	69	15	17	19	21	23		
Lengua Inglesa (Preparatoria)	41	37	41						
Ciencias de la Información	35	34	12	7	8	8			
Estudios Socioculturales	17	14				12	5		
Gestión Sociocultural para el desarrollo	30	24	15	10	5				
CIENCIAS PEDAGÓGICAS	1097	668	475	223	190	110	99	0	
Educación Marximo Leninismo e Historia	74	32	41	14	7	8	4		
Educación Lengua Extranjera	223	151	131	41	19	14	18		
Educación Preescolar	21	21	10		6	5			
Educación Construcción	19	5	5		9	5			
Educación Economía	36	28	15	15	6				
Educación Especial	55	49	11	30	5	9			
Educación Primaria	17	12			9	8			
Educación Eléctrica	15				7		8		
Educación Mecánica	13		10		2		1		
Educación Pedagogía-Psicología	49	46	11	14	6	9	9		
Educación Logopedia	124	115	64	9	19	12	20		
Educación Mecanización	4				4				
Educación Matemática-Física	4						4		
Educación Biología-Química	8	8				8			

Educación Biología-Geografía	12	7				8	4	
Educación Laboral-Informática	25	3					25	
Educación Español-Literatura	63	55	12	17	11	17	6	
Educación Informática	53	18	21	7	25			
Educación Artística	46	23	13	14	12	7		
Educación Matemática	23	5	13	3	7			
Educación Biología	87	47	39	26	22			
Educación Geografía	68	22	44	20	4			
Educación Química	44	19	27	7	10			
Educación en Física	14	2	8	6				
CULTURA FÍSICA	214	30	43	44	47	47	31	2

TC: CPE	Años de Estudio								
	Carrera	Total	Muj	1er	2do	3er	4to	5to	6to
	Total	7922	5258	3214	1934	2038	344	201	191
CIENCIAS TÉCNICAS		943	350	484	155	110	71	47	76
Ingeniería Civil		217	89	92	51	23	25	13	13
Ingeniería Eléctrica		54	12	54					
Ingeniería Hidráulica		57	32	57					
Ingeniería Industrial		296	168	124	47	45	20	26	34
Ingeniería Informática		178	37	92	33	21	11	8	13
Ingeniería Mecánica		141	12	65	24	21	15		16
CIENCIAS AGROPECUARIAS		690	283	305	160	209	16	0	0
Agronomía		433	186	195	96	126	16		
Ingeniería en Procesos Agroindustriales		257	97	110	64	83			
CIENCIAS ECONÓMICAS		1087	731	494	219	218	63	45	48
Contabilidad y Finanzas		796	548	366	164	163	50	22	31
Economía		173	118	66	28	26	13	23	17
Turismo		118	65	62	27	29			
CIENCIAS SOCIALES Y HUMANÍSTICAS		979	733	448	164	175	82	59	51
Ciencias de la Información		119	99	53	23	37	6		
Comunicación Social		176	133	70	31	31	21	14	9
Derecho		241	180	82	41	63	16	15	24
Estudios Socioculturales		16	10				10	6	
Gestión Sociocultural para el desarrollo		125	90	79	24	22			
Historia		76	41	62	14				
Psicología		226	180	102	31	22	29	24	18
CIENCIAS PEDAGÓGICAS		3382	2907	1062	1015	1171	99	35	0
Educación Marximo Leninismo e Historia		96	67	22	15	34	22	3	
Educación Lengua Extranjera		201	136	91		81	12	17	
Educación Lengua Extranjera: Inglés para profesos		9	1			9			
Educación Preescolar		910	908	299	326	276	7	2	
Educación Construcción		40	20	15	10	15			
Educación Economía		9	7			9			
Educación Especial		61	52	30	31				
Educación Primaria		1532	1403	446	507	547	23	9	
Educación Eléctrica		33	5	9	9	15			
Educación Mecánica		6	1			6			
Educación Agropecuaria		26	19	9	9	8			
Educación Mecanización		4	1			4			
Educación Instructor de Arte		89	52		27	51	11		
Educación Biología-Química		10	9				10		
Educación Español-Literatura		77	69	18	17	24	14	4	
Educación Informática		76	37	27	26	23			
Educación Matemática		26	9	9	11	6			
Educación Artística		48	23	48					

Educación en Física	6	1	2	4				
Educación Biología	60	48	27	9	24			
Educación Química	18	12		7	11			
Educación Geografía	33	18	12	9	12			
Educación Laboral	12	9			12			
CULTURA FÍSICA	841	254	421	221	155	13	15	16

TC: Enseñanza a Distancia

Total

Carrera	Total	Muj	1er	2do	3er	4to	5to	6to
Total	197	103	134	55	0	0	4	4
CIENCIAS ECONÓMICAS	111	61	71	33	0	0	4	3
Contabilidad y Finanzas	24	14	9	8			4	3
Turismo	87	47	62	25				
CIENCIAS SOCIALES Y HUMANÍSTICAS	86	42	63	22	0	0	0	1
Derecho	68	31	52	15				1
Historia	3	1	3					
Gestión Sociocultural para el desarrollo	15	10	8	7				

II. RECURSOS HUMANOS

Tiempo Completo + Tiempo Parcial	2219
Tiempo Completo	1449
Titulares	161
Auxiliares	484
Asistentes	531
Instructores	273
Tiempo Parcial	770
Alumnos Ayudantes	
Adiestrados	110
TC -Doctores	303
TC- Master	1106
Personal No Docente	1226

III. Matrícula por régimen de estudio

Becados	1939
Seminternos	0
Externos	9757

IV. Nuevo Ingreso por régimen de estudio

	Total	Muj
Total	3716	2210
CD	1033	576
CPE	2599	1587
EaD	84	47

V. GRADUADOS HISTÓRICOS HASTA 2017-18

	GRADUADOS SH	En el curso 2017-18
Total General	30175	901

VI. FACULTADES, CENTROS DE INVESTIGACIÓN Y SEDES UNIVERSITARIAS

Facultades	10
Centros de Investigación	0
Sedes Universitarias	3

Nombre CES: Universidad
 Siglas: UMoa
 Año de Fundación: 1976
 Nombre del Rector: Dr. Ángel Oscar Columbié Navarro
 Provincia: Holguín
 Dirección: Las Coloradas, Moa
 Código: 223-0-06822
 Curso: 2018-19
 Dirección del sitio web en Internet: <http://www.ismm.edu.cu>

I. Matrícula

	Total	Muj	%	1er	2do	3er	4to	5to	6to
Total General	1470	624	42,4	542	296	286	161	175	10

TC: Diurno		Años de Estudio							
Carrera	Total	Muj	1er	2do	3er	4to	5to	6to	
Total	763	272	190	125	133	140	175	0	
CIENCIAS ECONÓMICAS	25	22	0	0	0	0	25	0	
Contabilidad y Finanzas	25	22					25		
CIENCIAS SOCIALES Y HUMANÍSTICAS	9	8	0	0	0	0	9	0	
Ciencia de la información	9	8					9		
CIENCIAS TÉCNICAS	729	242	190	125	133	140	141	0	
Ingeniería Eléctrica	145	24	41	22	23	38	21		
Ingeniería en Metalurgia y Materiales	106	50	21	16	22	16	31		
Ingeniería en Minas	125	50	26	24	21	25	29		
Ingeniería Geológica	149	70	33	30	22	31	33		
Ingeniería Mecánica	204	48	69	33	45	30	27		

TC: CPE		Años de Estudio							
Carrera	Total	Muj	1er	2do	3er	4to	5to	6to	
Total	705	351	352	171	153	21	0	8	
CIENCIAS ECONÓMICAS	112	80	58	20	26	8	0	0	
Contabilidad y Finanzas	112	80	58	20	26	8			
CIENCIAS SOCIALES Y HUMANÍSTICAS	118	99	53	27	38	0	0	0	
Ciencia de la información	118	99	53	27	38				
CIENCIAS TÉCNICAS	475	172	241	124	89	13	0	8	
Ingeniería Eléctrica	69	7	37	17	15				
Ingeniería en Minas	80	34	40	23	17				
Ingeniería Geología	68	35	40	17	11				
Ingeniería Informática	89	44	47	22	20				
Ingeniería Mecánica	93	10	47	21	12	13			
Ingeniería en Metalurgia y Materiales	76	42	30	24	14			8	

TC: Enseñanza a Distancia		Años de Estudio							
Carrera	Total	Muj	1er	2do	3er	4to	5to	6to	
Total	2	1	0	0	0	0	0	2	
CIENCIAS ECONÓMICAS	2	1	0	0	0	0	0	2	
Contabilidad y Finanzas	2	1						2	
CIENCIAS SOCIALES Y HUMANÍSTICAS	0	0	0	0	0	0	0	0	
Estudios Socioculturales	0								

II. RECURSOS HUMANOS

Tiempo Completo + Tiempo Parcial	275
Tiempo Completo	261
Titulares	36
Auxiliares	47
Asistentes	116
Instructores	62

III. Matrícula por régimen de estudio

Becados	573
Semintrernos	
Externos	897

IV. Nuevo Ingreso por régimen de estudio

Tiempo Parcial	14		Total	Muj
Alumnos Ayudantes	72	Total	423	166
Adiestrados	21	CD	173	57
TC -Doctores	58	CPE	250	109
TC- Master	129			
Personal No Docente	329			

V. GRADUADOS HISTÓRICOS HASTA 2017-18

	GRADUADOS SH	En el curso 2017-18
Total General	11797	160

VI. FACULTADES, CENTROS DE INVESTIGACIÓN Y SEDES UNIVERSITARIAS

Facultades	3
Centros de Investigación	0
Sedes Universitarias	0

C Universidad de Granma
 Siglas: UDG
 Año de Fundación: 1976
 Nombre del Rector: MCs. Nancy Margarita Bueno Figueras
 Provincia: Granma
 Dirección: Carretera a Manzanillo Km 17 1/2
 Código: 223-0-6823
 Curso: 2018-19
 Dirección del sitio web en Internet: www.udg.co.cu

I. Matrícula

	Total	Muj	%	1er	2do	3er	4to	5to	6to
Total General	9784	6418	65,597	3145	2232	2454	1101	711	141

TC: Diurno		Años de Estudio							
Carrera	Total	Muj	1er	2do	3er	4to	5to	6to	
Total	3824	2198	916	748	777	783	599	1	
CIENCIAS TÉCNICAS	349	86	72	42	90	73	72	0	
Ingeniería Industrial	103	54			34	30	39		
Ingeniería Informática	66	21	17	13	15	8	13		
Ingeniería Mecánica	180	11	55	29	41	35	20		
CIENCIAS AGROPECUARIAS	994	509	214	177	186	215	202	0	
Agronomía	434	228	90	74	80	94	96		
Ingeniería Agrícola	70	23	14	9	14	15	18		
Ingeniería Forestal	142	68	30	18	22	40	32		
Medicina Veterinaria y Zootecnia	348	190	80	76	70	66	56		
CIENCIAS ECONÓMICAS	486	304	142	84	104	82	74	0	
Contabilidad y Finanzas	366	230	102	64	86	58	56		
Economía	120	74	40	20	18	24	18		
CIENCIAS SOCIALES Y HUMANÍSTICAS	314	264	86	78	60	54	36	0	
Derecho	194	158	50	46	42	34	22		
Estudios Socioculturales	120	106	36	32	18	20	14		
CIENCIAS PEDAGÓGICAS	1198	883	307	215	246	271	159	0	
Educación Marximo Leninismo e Historia	80	49	24	19	14	16	7		
Educación Lengua Extranjera	270	187	65	59	48	50	48		
Educación Preescolar	48	48	12		7	18	11		
Educación Especial	72	69	13		17	33	9		
Educación Primaria	57	47	5	7	22	23			
Educación Pedagogía-Psicología	81	78	24	19	15	14	9		
Educación Logopedia	67	64	20		11	18	18		
Educación Matemática-Física	10	1					10		
Educación Biología-Química	19	16				13	6		
Educación Biología-Geografía	23	12				18	5		
Educación Laboral-Informática	44	11				23	21		
Educación Español-Literatura	149	133	32	37	31	34	15		
Educación Informática	76	26	27	21	28				
Educación en Física	3			3					
Educación Geografía	35	20	25	10					
Educación Artística	24	24			13	11			
Educación Química	38	23	23	15					
Educación Matemática	7	1			7				
Educación Biología	95	74	37	25	33				
CULTURA FÍSICA	483	152	95	152	91	88	56	1	

TC: CPE	Años de Estudio								
Carrera	Total	Muj	1er	2do	3er	4to	5to	6to	
Total	5656	4032	2073	1430	1629	296	96	132	
CIENCIAS TÉCNICAS	188	39	72	30	30	13	15	28	
Ingeniería Mecánica	39	1	20	9	10				
Ingeniería Industrial	7	1						7	
Ingeniería Informática	142	37	52	21	20	13	15	21	
CIENCIAS AGROPECUARIAS	1297	583	518	347	316	42	36	38	

Agronomía	430	194	210	127	93			
Ingeniería Forestal	114	48	34	38	42			
Medicina Veterinaria y Zootecnia	472	232	158	100	98	42	36	38
Ingeniería en Procesos Agroindustriales	260	101	103	82	75			
Ingeniería Agrícola	21	8	13		8			
CIENCIAS ECONÓMICAS	556	370	223	116	127	44	0	46
Contabilidad y Finanzas	462	314	159	116	127	44		16
Economía	94	56	64					30
CIENCIAS SOCIALES Y HUMANÍSTICAS	282	216	122	42	48	36	20	14
Derecho	192	150	76	20	26	36	20	14
Estudios Socioculturales	90	66	46	22	22			
CIENCIAS PEDAGÓGICAS	3040	2685	1064	801	1023	143	9	0
Educación Marxismo Leninismo e Historia	88	67	39	7	25	17		
Educación Lengua Extranjeras	170	132	52	30	63	16	9	
Educación Preescolar	628	623	252	150	217	9		
Educación Economía	60	44	34	20	6			
Educación Especial	162	147	49	73	40			
Educación Primaria	1419	1318	531	395	451	42		
Educación Mecánica	7	2			7			
Educación Agropecuaria	18	16			18			
Educación Instructor de Arte	76	47		6	50	20		
Educación Biología-Química	13	10				13		
Educación Biología-Geografía	13	12				13		
Educación Español-Literatura	91	86	24	16	38	13		
Educación Informática	99	49	32	34	33			
Educación Geografía	35	28	15	11	9			
Educación Matemática	23	9	11		12			
Educación en Física	6	4			6			
Educación Biología	67	43	21	26	20			
Educación Química	38	34		22	16			
Educación Laboral	27	14	4	11	12			
CULTURA FÍSICA	293	139	74	94	85	18	16	6

TC: Enseñanza a Distancia		Total							
Carrera	Total	Muj	1er	2do	3er	4to	5to	6to	
Total	304	188	156	54	48	22	16	8	
CIENCIAS ECONÓMICAS	82	40	40	14	20	0	6	2	
Contabilidad y Finanzas	82	40	40	14	20		6	2	
CIENCIAS SOCIALES Y HUMANÍSTICAS	222	148	116	40	28	22	10	6	
Derecho	180	118	92	30	20	22	10	6	
Estudios Socioculturales	42	30	24	10	8				

II. RECURSOS HUMANOS

Tiempo Completo + Tiempo Parcial	1426
Tiempo Completo	1209
Titulares	97
Auxiliares	427
Asistentes	460
Instructores	225
Tiempo Parcial	217
Alumnos Ayudantes	
Adiestrados	58
TC -Doctores	167
TC- Master	796
Personal No Docente	545

III. Matrícula por régimen de estudio

Becados	3020
Semintrernos	498
Externos	6266

IV. Nuevo Ingreso por régimen de estudio

	Total	Muj
Total	2761	1849
CD	821	477
CPE	1804	1294
EaD	136	78

V. GRADUADOS HISTÓRICOS HASTA 2017-18

	GRADUADOS SH	En el curso 2017-18
Total General	25110	796

VI. FACULTADES, CENTROS DE INVESTIGACIÓN Y SEDES UNIVERSITARIAS

Facultades	8
Centros de Investigación	0
Sedes Universitarias	11

Nombre CES: Universidad de Oriente
 Siglas: UO
 Año de Fundación: 1947
 Nombre del Rector: Dra. C.Diana Sedal Yanes
 Provincia: Stgo de Cuba
 Dirección: Ave: Patricia Lumumba S/N
 Código: 223-0-06824
 Curso: 2018-19
 Dirección del sitio web en Internet: <http://www.uo.edu.cu>

I. Matrícula

	Total	Muj	%	1er	2do	3er	4to	5to	6to
Total General	16415	10455	63,7	5849	3642	4195	1467	1095	167
Total Educación Superior	16282	10332	63,5	5716	3642	4195	1467	1095	167
Total Ciclo Corto	133	123	92,5	133	0	0	0	0	0

TC: Diurno

Carrera	Años de Estudio							
	Total	Muj	1er	2do	3er	4to	5to	6to
Total	5936	3126	1610	1244	1150	976	950	6
CIENCIAS TÉCNICAS	2425	781	654	535	488	366	382	0
Arquitectura y Urbanismo	277	120	63	60	51	47	56	
Ingeniería Automática	208	21	67	59	42	26	14	
Ingeniería Biomédica	153	58	36	22	49	31	15	
Ingeniería Civil	254	93	55	55	68	28	48	
Ingeniería Eléctrica	245	29	64	50	43	36	52	
Ingeniería en Telecomunicaciones y Electrónica	261	71	76	65	44	43	33	
Ingeniería Hidráulica	211	96	58	46	35	28	44	
Ingeniería Industrial	254	126	65	54	45	44	46	
Ingeniería Informática	100	24	29	34	9	17	11	
Ingeniería Mecánica	248	8	85	43	36	46	38	
Ingeniería Química	214	135	56	47	66	20	25	
CIENCIAS AGROPECUARIAS	229	114	64	55	40	34	36	0
Agronomía	229	114	64	55	40	34	36	
CIENCIAS ECONÓMICAS	421	271	116	84	80	58	83	0
Contabilidad y Finanzas	195	132	51	35	46	25	38	
Turismo	24	18	24					
Economía	202	121	41	49	34	33	45	
CIENCIAS NATURALES Y MATEMÁTICA	410	251	139	75	73	60	63	0
Biología	94	72	34	18	18	15	9	
Ciencias de la Computación	75	16	33	9	7	8	18	
Ciencias Farmacéuticas	104	89	34	22	23	12	13	
Física	24	7		6	4	6	8	
Matemática	21	6	8		7	6		
Química	92	61	30	20	14	13	15	
CIENCIAS SOCIALES Y HUMANÍSTICAS	921	752	307	176	166	163	109	0
Comunicación Social	103	91	41	19	15	13	15	
Derecho	204	157	53	52	36	43	20	
Filosofía Marxista Leninista	40	33	14	5	12	9		
Historia	54	41	17	14	8	9	6	
Historia del Arte	95	89	37	15	11	19	13	
Lengua Inglesa (Con segunda Lengua Extranjera)	69	52	14	15	20	10	10	
Lengua Inglesa (Preparatoria)	36	31	36					
Letras	66	56	28	11	7	14	6	
Periodismo	64	49	13	12	15	11	13	
Psicología	121	94	30	18	33	27	13	
Sociología	69	59	24	15	9	8	13	
CIENCIAS PEDAGÓGICAS	1131	812	273	228	235	198	197	0
Educación Artística	53	46	12	16	11	14		
Educación Biología	58	49	24	17	17			
Educación Biología-Geografía	33	17				17	16	
Educación Biología-Química	12	10				12		
Educación Economía	96	63	29	15	24	17	11	
Educación Eléctrica	23	1			8		15	

Educación Español-Literatura	84	70	12	19	19	17	17
Educación Especial	61	54		15	9	20	17
Educación Informática	51	16	17	13	21		
Educación Laboral-Informática	25	2					25
Educación Lengua Extranjera	170	109	49	43	38	25	15
Educación Logopedia	118	111	45	30	12	10	21
Educación Marxismo Leninismo e Historia	42	22		11	15	4	12
Educación Matemática-Física	11	2					11
Educación Mecánica	17				10		7
Educación Pedagogía-Psicología	90	79	29	21	13	12	15
Educación Preescolar	88	88	19	19	15	20	15
Educación Geografía	11	3	11				
Educación Primaria	39	36	13		8	18	
Educación Química Industrial	49	34	13	9	15	12	
CULTURA FÍSICA	399	145	57	91	68	97	80 6

TC: CPE		Años de Estudio						
Carrera	Total	Muj	1er	2do	3er	4to	5to	6to
Total	9866	6883	3932	2253	2955	469	129	128
CIENCIAS AGROPECUARIAS	786	388	345	157	250	9	3	22
Agronomía	532	259	208	121	169	9	3	22
Ingeniería en Procesos Agroindustriales	254	129	137	36	81			
CIENCIAS ECONÓMICAS	1401	898	672	350	268	28	33	50
Economía	267	162	147	68	29	12	10	1
Contabilidad y Finanzas	931	646	436	216	191	16	23	49
Turismo	203	90	89	66	48			
CIENCIAS PEDAGÓGICAS	4403	3941	1479	910	1704	279	31	0
Educación Agropecuaria	18	7			18			
Educación Biología	87	83	16	24	47			
Educación Biología-Geografía	23	23				23		
Educación Biología-Química	20	19				17	3	
Educación Construcción	74	44	34	15	25			
Educación Economía	20	18			20			
Educación Eléctrica	32	3	23		9			
Educación en Física	37	30	16	9	12			
Educación Español Literatura	328	316	113	36	143	33	3	
Educación Especial	57	56	26	31				
Educación Geografía	46	37	11	16	19			
Educación Informática	156	85	62	11	83			
Educación Instructor de Arte	145	106		21	102	22		
Educación Laboral	63	58	17		46			
Educación Laboral-Informática	6	2					6	
Educación Lengua Extranjera	299	218	131	60	62	39	7	
Educación Logopedia	40	39	23	17				
Educación Marxismo Leninismo e Historia	284	246	88	30	144	21	1	
Educación Matemática	11	10		2	9			
Educación Matemática-Física	30	27				30		
Educación Mecánica	9	1			9			
Educación Mecanización	6				6			
Educación Preescolar	1002	1001	379	267	318	27	11	
Educación Primaria	1532	1453	512	366	587	67		
Educación Química	65	52	28	5	32			
Educación Química- Industrial	13	7			13			
CIENCIAS SOCIALES Y HUMANÍSTICAS	1128	853	498	307	238	76	9	0
Comunicación Social	258	181	84	102	58	14		
Derecho	221	165	98	50	47	26		
Estudios Socioculturales	10	7		1			9	
Gestión Sociocultural para el desarrollo	276	217	134	62	80			
Historia	59	44	50	9				
Sociología	83	59	55	28				
Psicología	221	180	77	55	53	36		
CIENCIAS TÉCNICAS	818	213	312	233	131	58	41	43
Ingeniería Automática	95	14	31	30	13	9		12

Ingeniería Eléctrica	115	4	54	35	26			
Ingeniería en Telecomunicaciones y Electrónica	149	38	38	55	17	12	11	16
Ingeniería Industrial	99	50	34	27	22	9	7	
Ingeniería Informática	159	44	67	49	28	5	10	
Ingeniería Mecánica	108	4	46	24	9	16	13	
Ingeniería Química	93	59	42	13	16	7		15
CULTURA FÍSICA	1330	590	626	296	364	19	12	13

TC: Enseñanza a Distancia		Total						
Carrera	Total	Muj	1er	2do	3er	4to	5to	6to
Total	480	323	174	145	90	22	16	33
CIENCIAS ECONÓMICAS	180	116	104	47	22	1	2	4
Contabilidad y Finanzas	180	116	104	47	22	1	2	4
CIENCIAS SOCIALES Y HUMANÍSTICAS	300	207	70	98	68	21	14	29
Derecho	256	168	70	96	30	20	13	27
Estudios Socioculturales	4	3				1	1	2
Gestión Sociocultural para el desarrollo	40	36		2	38			

TC: Ciclo Corto		Años de esstudio						
Carrera	Total	Mujeres	1er	2do	3er	4to	5to	6to
Total	133	123	133	0	0	0	0	0
	133	123	133	0	0	0	0	0
Profesor de Matemática para Secundaria Básica	0							
Profesor de Física para Secundaria Básica	0							
Profesor de Química para Secundaria Básica	12	10	12					
Profesor de Biología para Secundaria Básica	22	22	22					
Profesor de Geografía para Secundaria Básica	10	8	10					
Profesor de Educación Laboral para Secundaria Bá	0							
Profesor de Lengua Española para Secundaria Bás	52	51	52					
Profesor de Historia y Educación Moral y Ciudadar	37	32	37					

II. RECURSOS HUMANOS

Tiempo Completo + Tiempo Parcial	2597
Tiempo Completo	1964
Titulares	295
Auxiliares	659
Asistentes	660
Instructores	350
Tiempo Parcial	633
Alumnos Ayudantes	380
Adiestrados	93
TC -Doctores	463
TC- Master	1189
Personal No Docente	1956

III. Matrícula por régimen de estudio

Becados	3072
Semintrernos	139
Externos	13204

IV. Nuevo Ingreso por régimen de estudio

	Total	Muj
Total	5105	3348
CD	1425	802
CPE	3418	2335
EaD	129	88
C. Corto	133	123

V. GRADUADOS HISTÓRICOS HASTA 2017-18

	GRADUADOS SH	En el curso 2017-18
Total General	65279	1472

VI. FACULTADES, CENTROS DE INVESTIGACIÓN Y SEDES UNIVERSITARIAS

Facultades	13
Centros de Investigación	2
Sedes Universitarias	8

Nombre CES: Universidad de Guantánamo
 Siglas: UG
 Año de Fundación: 1993
 Nombre del Rector: Dr. Alberto Turro Breff
 Provincia: Guantánamo
 Dirección: Carretera a Santiago de Cuba. Km 2 1/2
 Código: 223-0-11032
 Curso: 2018-19
www.cug.co.cu

I. Matrícula

	Total	Muj	%	1er	2do	3ro	4to	5to	6to
Total General	8836	5866	66,4	2884	1911	2974	581	352	134
Total Educación Superior	8775	5821	66,3	2859	1875	2974	581	352	134
Total Ciclo Corto	61	45	73,8	25	36	0	0	0	0

TC: Diurno		Años de Estudio							
	Carrera	Total	Muj	1er	2do	3er	4to	5to	6to
	Total	1822	1091	579	373	301	339	230	0
CIENCIAS TÉCNICAS		249	87	69	59	43	42	36	0
Ingeniería Industrial		131	56	43	23	16	28	21	
Ingeniería Informática		118	31	26	36	27	14	15	
CIENCIAS AGROPECUARIAS		193	92	47	36	39	41	30	0
Agronomía		115	43	25	15	27	28	20	
Ingeniería Forestal		78	49	22	21	12	13	10	
CIENCIAS ECONÓMICAS		192	115	73	32	24	38	25	0
Economía		14	13	14					
Contabilidad y Finanzas		178	102	59	32	24	38	25	
CIENCIAS SOCIALES Y HUMANÍSTICAS		167	128	35	29	30	52	21	0
Derecho		167	128	35	29	30	52	21	
CIENCIAS PEDAGÓGICAS		828	624	316	176	131	124	81	0
Educación Artística		34	33	14		10	10		
Educación Biología		67	53	34	19	14			
Educación Biología-Geografía		8	3				8		
Educación Español-Literatura		79	75	20	16	15	19	9	
Educación Especial		12	10				12		
Educación Informática		74	29	39	21	14			
Educación Geografía		30	17	22	8				
Educación Química		43	30	29	14				
Educación Economía		9	7	9					
Educación Laboral-Informática		17	4				7	10	
Educación Lengua Extranjera		197	155	67	48	44	18	20	
Educación Logopedia		68	66	15	14	14	10	15	
Educación Marxismo Leninismo e Historia		27	7		13	4	7	3	
Educación Matemática-Física		8	2				4	4	
Educación Laboral		15	10	15					
Educación Pedagogía-Psicología		59	51	14	10	10	13	12	
Educación Matemática		11	8	11					
Educación Preescolar		37	36	12		6	11	8	
Educación Primaria		11	10		6		5		
Educación en Física		22	18	15	7				
CULTURA FÍSICA		193	45	39	41	34	42	37	

TC: CPE		Años de Estudio							
	Carrera	Total	Muj	1er	2do	3er	4to	5to	6to
	Total	5956	4033	1893	1268	2345	228	100	122
CIENCIAS TÉCNICAS		353	143	124	68	86	32	17	26
Ingeniería Industrial		150	65	58	27	39	10	2	14
Ingeniería Informática		203	78	66	41	47	22	15	12
CIENCIAS AGROPECUARIAS		784	365	320	192	230	7	23	12
Agronomía		434	195	165	114	120		23	12
Ingeniería en Procesos Agroindustriales		141	61	38	47	49	7		
Ingeniería Forestal		209	109	117	31	61			
CIENCIAS ECONÓMICAS		611	405	203	138	188	36	20	26
Contabilidad y Finanzas		611	405	203	138	188	36	20	26
CIENCIAS SOCIALES Y HUMANÍSTICAS		334	258	108	73	90	21	20	22
Comunicación Social		85	72	27	18	36			4
Derecho		131	98	35	25	35	10	13	13
Estudios Socioculturales		17	16				7	6	4
Psicología		1	1						1
Sociología		50	35	22	12	11	4	1	
Gestión Sociocultural para el desarrollo		50	36	24	18	8			
CIENCIAS PEDAGÓGICAS		3022	2572	819	566	1526	105	6	0
Educación Agropecuaria		38	31	11		27			
Educación Biología		126	111	38	23	65			
Educación Biología-Geografía		5	5				5		
Educación Español-Literatura		191	185	34	56	92	9		

Educación Especial	104	101	38	5	61				
Educación Geografía	62	50	28		34				
Educación Construcción	89	49	22	18	49				
Educación Economía	44	33		18	26				
Educación en Física	7	5			7				
Educación Informática	112	57	37	20	55				
Educación Instructor de Arte	149	97		37	95	17			
Educación Laboral	20	15			20				
Educación Lengua Extranjera	170	121	88	27	50	5			
Educación Marximo Leninismo e Historia	75	60	22	9	44				
Educación Matemática	17	9		8	9				
Educación Artística	31	22	31						
Educación Mecánica	43	9	24	8	11				
Educación Pedagogía Psicología	61	51	31	11	19				
Educación Preescolar	565	564	143	126	291	5			
Educación Primaria	1072	965	254	200	548	64	6		
Educación Química	41	32	18		23				
CULTURA FÍSICA	852	290	319	231	225	27	14	36	

TC: Enseñanza a Distancia	Año de Estudio	Total							
		Carrera	Total	Muj	1er	2do	3er	4to	5to 6to
		Total	997	697	387	234	328	14	22 12
CIENCIAS ECONÓMICAS			245	160	106	37	83	7	10 2
Contabilidad y Finanzas			245	160	106	37	83	7	10 2
CIENCIAS SOCIALES Y HUMANÍSTICAS			752	537	281	197	245	7	12 10
Derecho			543	369	231	141	148	7	6 10
Estudios Socioculturales			6	4					6
Gestión Sociocultural para el desarrollo			203	164	50	56	97		

Carrera	Total	TC: Ciclo Corto						
		Años de estudio						
		Mujeres	1er	2do	3er	4to	5to	6to
Total	61	45	25	36	0	0	0	0
	61	45	25	36	0	0	0	0
Profesor de Matemática para Secundaria Básica	0							
Profesor de Física para Secundaria Básica	0							
Profesor de Química para Secundaria Básica	0							
Profesor de Biología para Secundaria Básica	35	22	13	22				
Profesor de Geografía para Secundaria Básica	0							
Profesor de Educación Laboral para Secundaria Básica	0							
Profesor de Lengua Española para Secundaria Básica	21	20	12	9				
Profesor de Historia y Educación Moral y Ciudadana para Secundaria Básica	5	3		5				

II. RECURSOS HUMANOS

Tiempo Completo + Tiempo Parcial	1424
Tiempo Completo	1038
Titulares	81
Auxiliares	315
Asistentes	395
Instructores	247
Tiempo Parcial	386
Alumnos Ayudantes	
Adiestrados	52
TC -Doctores	135
TC- Master	569
Personal No Docente	813

III. Matrícula por régimen de estudio

Becados	815
Seminternos	61
Externos	7960

IV. Nuevo Ingreso por régimen de estudio

	Total	Muj
Total	2574	1663
CD	548	357
CPE	1645	1052
EaD	356	244
C. Corto	25	10

V. GRADUADOS HISTÓRICOS HASTA 2017-18

	GRADUADOS	En el curso 2017-18
	SH	
Total General	11376	489

VI. FACULTADES, CENTROS DE INVESTIGACIÓN Y SEDES UNIVERSITARIAS

Facultades	7
Centros de Investigación	0
Sedes Universitarias	9