



































©andengine.org

Manufacturer	Model	Android-Version	CPU-Clock (MHz)	Tests-Samples	Sprite	Animation	ShapeModifier	TickerText	ParticleSystem	Box2D-Physics	Average
Samsung	Galaxy S	2.1	 1000	 1	25,37	28,27	35,90	25,12	40,27	31,07	31,00
HTC	Nexus One	2.2	 1000	 3	14,92	16,31	19,31	18,94	25,53	24,27	19,88
HTC	Nexus One	2.2 MoDaCo r20	 1000	 1	17,27	15,53	18,84	17,78	21,47	20,80	18,62
HTC	Droid Incredible	2.1	 1000	 1	13,38	11,92	15,44	15,87	15,81	?	14,48
HTC	Desire	2.1	 1000	 1	?	11,74	15,08	?	15,92	?	14,25
HTC	Nexus One	2.1	 1000	 2	14,48	11,50	15,97	14,29	?	?	14,06
HTC	Legend	2.1	 600	 1	?	?	9,73	21,89	10,12	?	13,91
Motorola	Milestone/Droid	2.1	 550	 2	10,07	9,78	17,58	6,61	15,28	15,01	12,39
Sony Ericsson	x10i	1.6	 1000	 1	13,30	8,73	12,23	?	15,03	?	12,32
HTC	Evo 4G /Supersonic	2.1	 1000	 1	?	11,02	14,98	10,80	?	?	12,26
HTC	Hero	Hiapk 2.18	 528	 0	?	?	?	?	6,56	5,44	6,00
HTC	Hero	VanillaEclair 4.0	 528	 0	5,04	5,15	6,45	6,18	?	?	5,70
HTC	Dream (G1)	Cyanogen 2.1	 528	 1	5,01	4,57	6,94	5,48	6,12	5,43	5,59
Samsung	Galaxy Spica	2.1	 800	 0	?	?	?	?	?	5,26	5,26
HTC	Dream (G1)	1.6	 528	 2	3,97	4,02	5,21	6,68	5,54	4,44	4,98
HTC	Magic/myTouch3G	1.6	 528	 1	4,12	1,88	5,57	4,76	?	?	4,08
HTC	Tattoo	1.6	 528	 2	3,92	2,47	5,52	1,57	3,42	4,95	3,64