

Краткая инструкция.

Начало работы:

1. Выключите передачу данных на устройстве и iMessage (для iPhone) иначе смартфон может самостоятельно подключиться к интернету или послать SMS, что приведет к значительному снятию денег с баланса.
2. Проверьте баланс: *111#
3. Создайте кабинет на сайте оператора orange.es и проверьте, активирован ли выбранный Вами интернет-пакет.
4. Проверьте правильность настройки APN

Точка доступа (APN): **orangeworld**

Альтернативное имя точки доступа (APN): **internet**

Логин: **orange**

Пароль: **orange**

Проверить баланс бесплатно возможно 5 раз в месяц. Каждая дополнительная проверка баланса будет стоить €0,25.

Срок действия сим-карты - 11 месяцев после последнего пополнения баланса, если на балансе менее 1,21 евро, то срок действия 5 мес.

Минимальный размер пополнения – 5€.

ОБЯЗАТЕЛЬНО! По окончании поездки:

- Если баланс карты превышает стоимость подключенного интернет пакета, то рекомендуем Вам сменить тарифный план на Llama без абонентской платы.
- Если баланс карты меньше стоимости подключенного интернет пакета, то Вы можете оставить карту с уже имеющимся тарифом.

Создание личного кабинета на сайте оператора Orange:

1. Пройдите по

ссылке: https://areaprivada.orange.es/ecare/pub/user/password_black.htm

В настройках телефона выключите передачу данных и iMessage (для iPhone). Затем установите сим-карту в телефон.

2. На открывшейся странице введите номер телефона (указан на SIM-карте, начинается на цифру 6. Далее нажмите кнопку **solicitor contraseña**.

solicita tu contraseña

si eres cliente de móvil

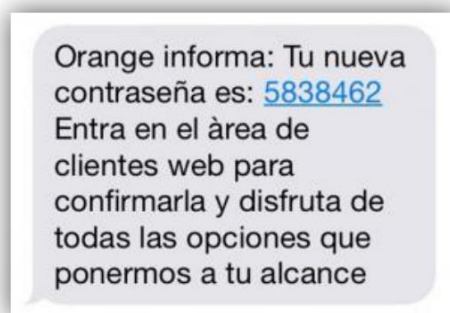
Introduce tu número de teléfono Orange aquí y mantén tu móvil cerca. A continuación, te enviaremos tu nueva contraseña por SMS

nº de teléfono solicitar contraseña

ejemplo: 656101010

Si lo prefieres, puedes conseguir tu contraseña enviando desde tu móvil un SMS **gratuito** al 222 con la palabra CLAVE seguida de un espacio y la contraseña que tú quieras (entre 6 y 8 dígitos numéricos)

На телефон поступит SMS-сообщение, содержащее пароль к личному кабинету.

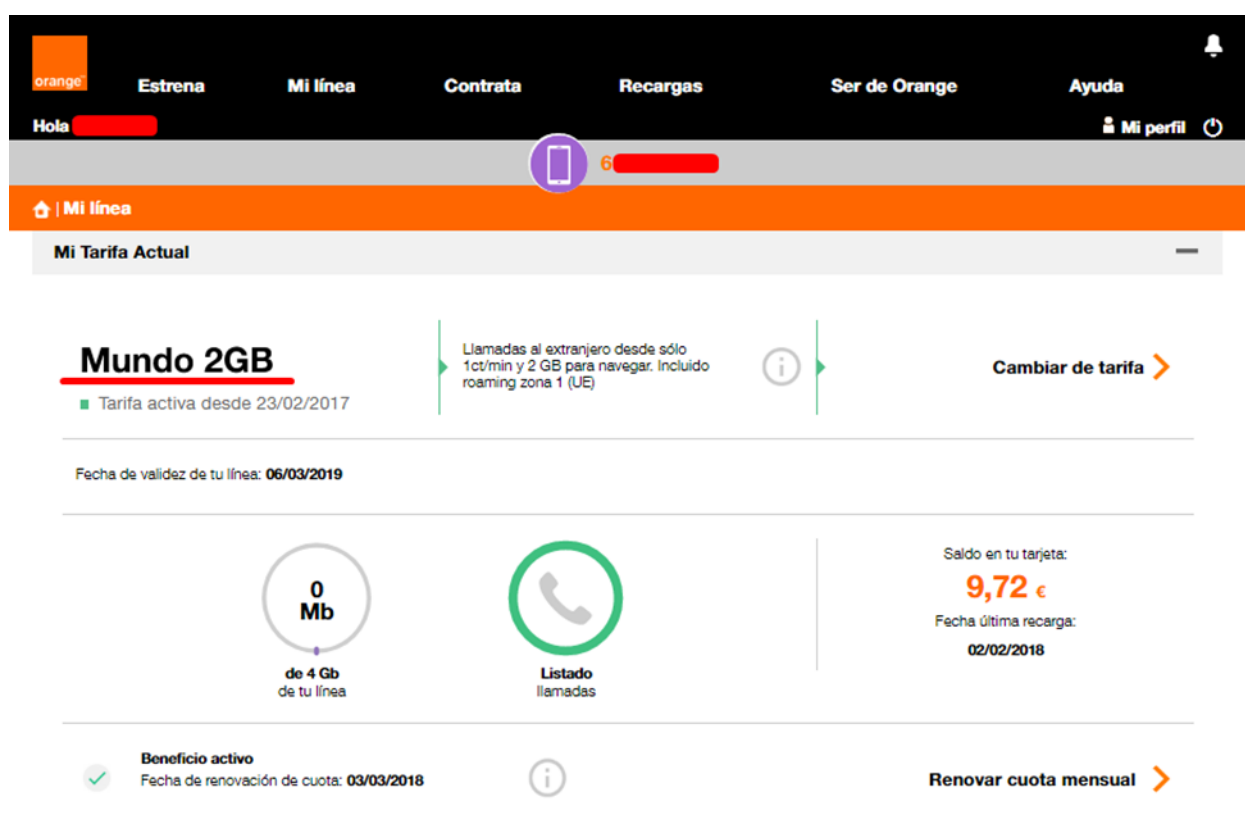


3. Введите полученный код на следующей странице и нажмите кнопку **confirmar contraseña**.



После этого открывается личный кабинет, в котором отображается текущий баланс SIM-карты и Ваш текущий тарифный план.

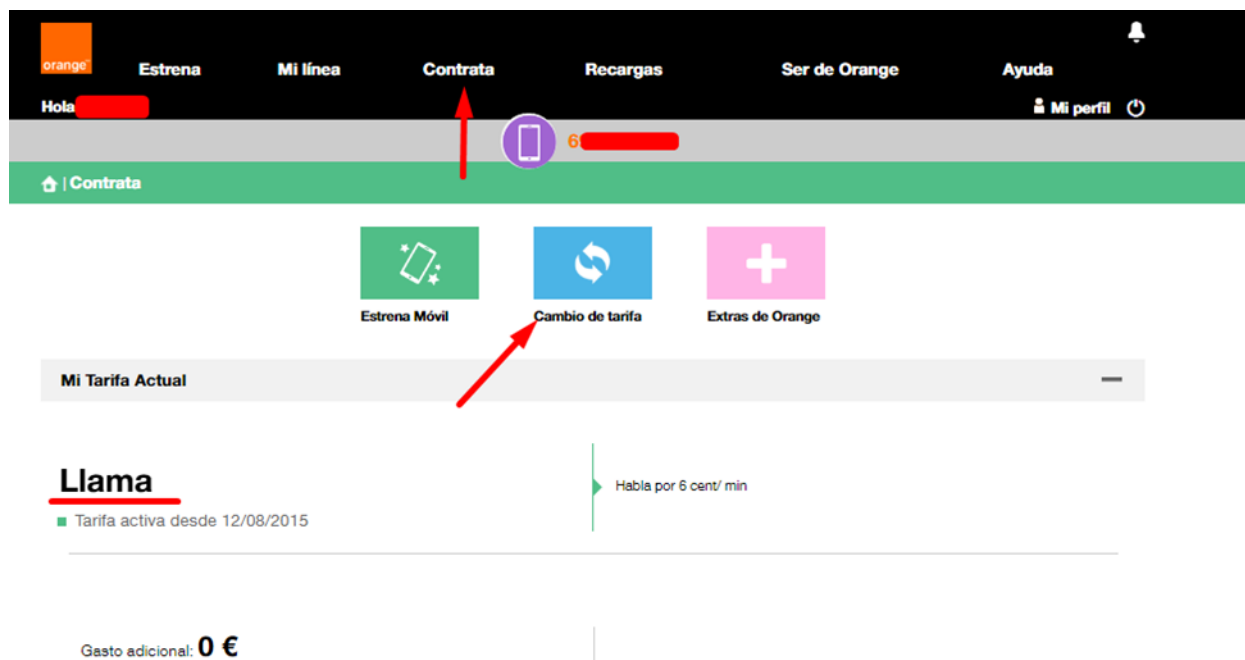
Тарифный план должен соответствовать выбранному Вами пакету:



Если нужный Вам пакет не отображается, Вы можете связаться с нами или подключить пакет самостоятельно.

Самостоятельное подключение интернет-пакетов.

- 1) На главной странице личного кабинета выберите вкладку **Contrata** и нажмите кнопку **Cambiar de tarifa**.



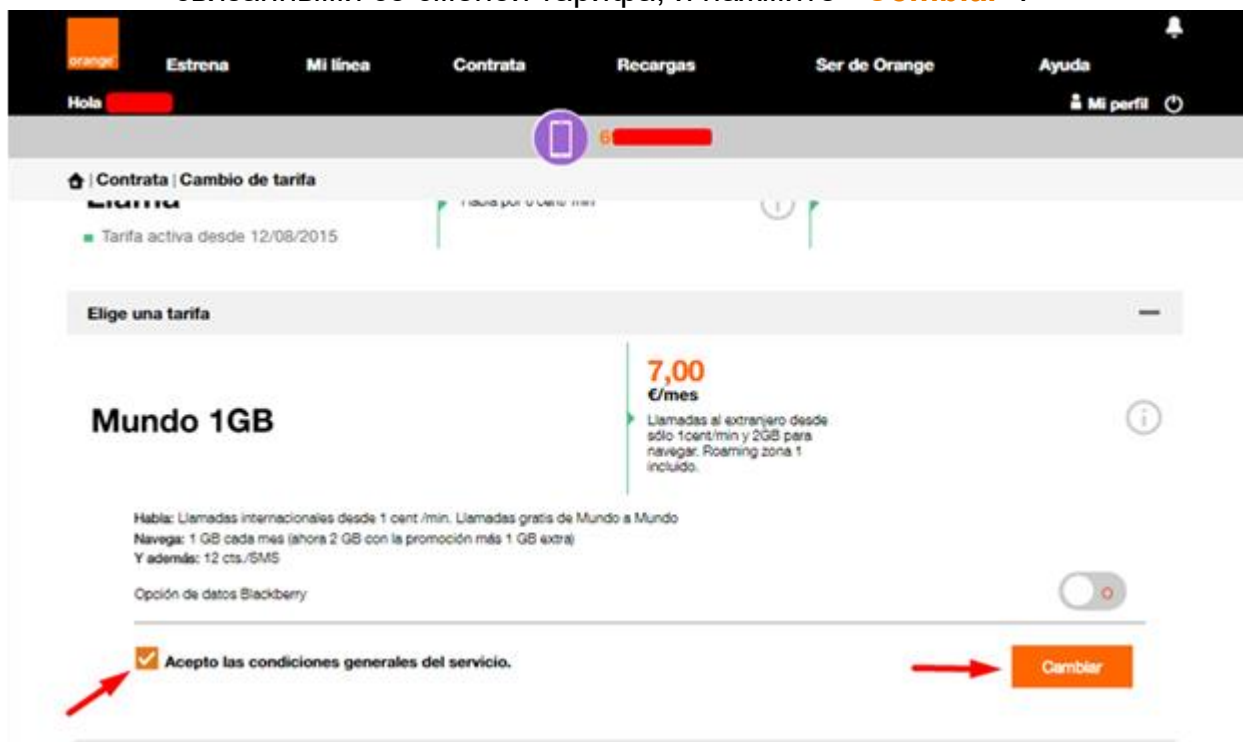
На следующей странице выберите нужный Вам тариф и нажмите кнопку **Seleccionar**

The screenshot shows the Orange mobile app interface. At the top, there is a navigation bar with the Orange logo and several menu items: Estrena, Mi línea, Contrata, Recargas, Ser de Orange, and Ayuda. Below the navigation bar, there is a status bar showing the user's name and a profile icon. The main content area displays three international tariffs:

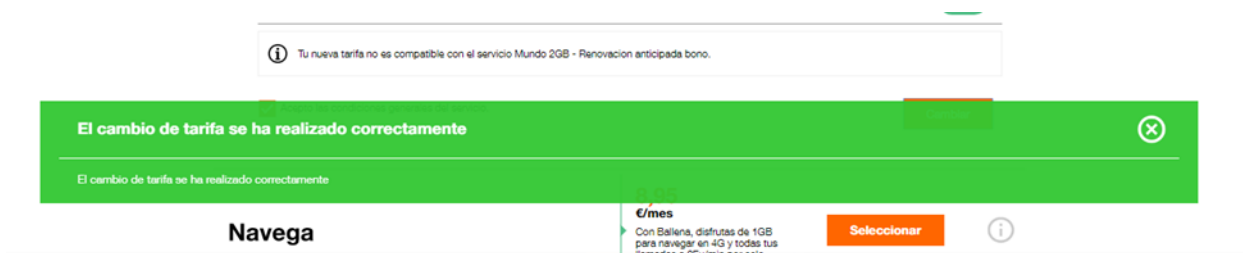
Tarifa	Precio	Descripción	Acción
Mundo 1GB	7,00 €/mes	Llamadas al extranjero desde sólo 1cent/min y 2GB para navegar. Roaming zona 1 incluido.	Seleccionar
Mundo Rumania	15,00 €/mes	400 minutos para llamar a fijos y móviles de España, Rumania e Italia. Llamadas gratis entre líneas Mundo y desde España a líneas de Orange Rumania. 4 GB de navegación a velocidad 4G. Tanto los 400 minutos como el 4 GB puedes utilizarlos en Rumania sin costes añadidos de roaming.	Seleccionar
Mundo 2GB	10,00 €/mes	Llamadas al extranjero desde sólo 1ct/min y 2 GB para navegar, incluido roaming zona 1 (UE)	Seleccionar

A red arrow points to the "Seleccionar" button for the "Mundo 1GB" tariff.

3) Далее поставьте галочку, что Вы соглашаетесь с условиями, связанными со сменой тарифа, и нажмите «Combiar».



4) После успешной смены тарифа Вы увидите на экране уведомление

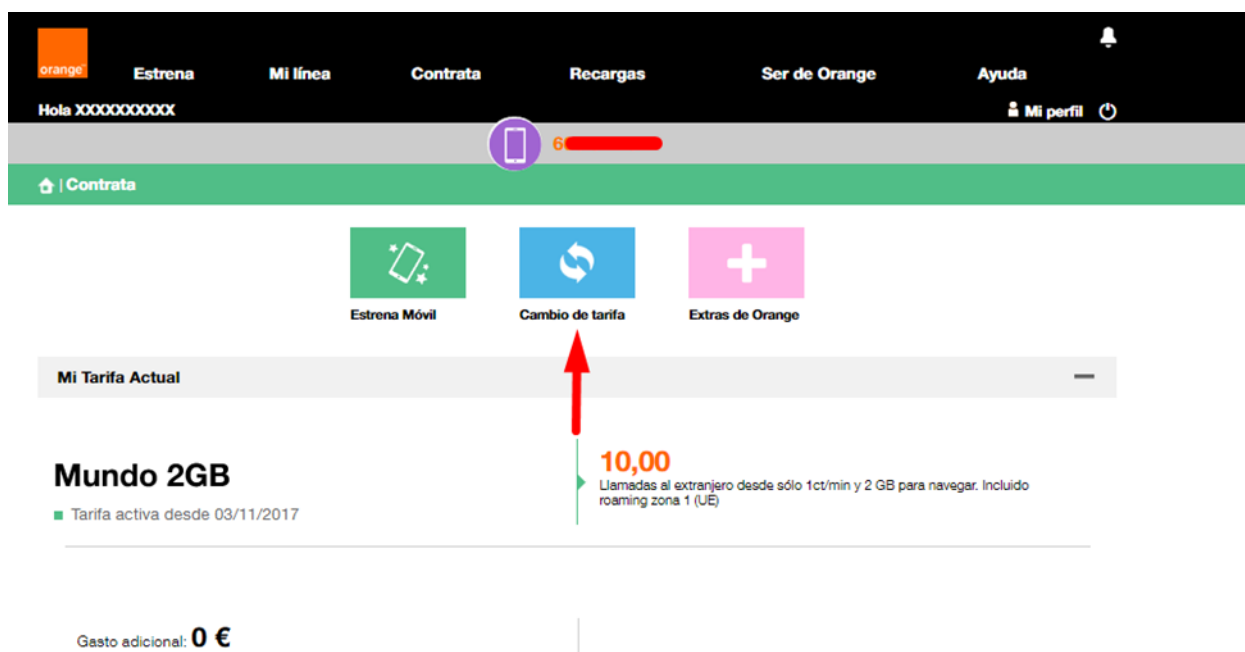


В ответ поступит SMS-подтверждение об активации интернет-пакета.

- Если Вы израсходовали трафик до истечения 30 дней, то можно переподключить этот пакет или выбрать другой пакет (без ограничений).
- По окончании 30 дней пакет автоматически пролонгируется.
- **ОБЯЗАТЕЛЬНО!** По окончании поездки:
 - Если баланс карты превышает стоимость подключенного интернет пакета, то рекомендуем Вам сменить тарифный план на Llama без абонентской платы.
 - Если баланс карты меньше стоимости подключенного интернет пакета, то Вы можете оставить карту с уже имеющимся тарифом.

Отключение автоматической пролонгации интернет-пакетов:



4. На главной странице личного кабинета выберите вкладку **Contrata** И нажмите кнопку **Cambio de tarifa**.






На следующей странице выберите нужный Вам тариф и нажмите кнопку **Seleccionar**.

Go Run	14,95 €/mes 2,5 GB para navegar a velocidad 4G, 40 minutos en llamadas nacionales y el resto de llamadas a 6cent/min por solo 14,95 €/mes. Incluido roaming zona 1 (UE)	Seleccionar	
Llama	Habla por 6 cent/ min	Seleccionar	
Navega	8,95 €/mes Con Ballena, disfrutas de 1GB para navegar en 4G y todas tus llamadas a 0Eu/min por solo 8,95€/30 días	Seleccionar	

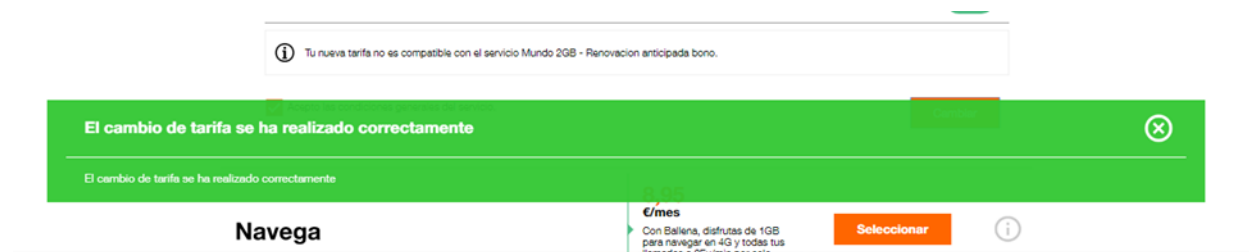
Переведите бегунок в активное положение и нажмите «Continuar».

Llama	Habla por 6 cent/ min	
Opción de datos BlackBerry		
	Continuar	

Поставьте галочку, что Вы соглашаетесь с условиями, связанными со сменой тарифа, и нажмите «Cambiar».

Llama	Habla por 6 cent/ min	
Opción de datos BlackBerry		
<div> Tu nueva tarifa no es compatible con el servicio Mundo 2GB - Renovación anticipada bono.</div>		
<input checked="" type="checkbox"/> Acepto las condiciones generales del servicio.		Cambiar

После успешной смены тарифа Вы увидите на экране уведомление.



В ответ поступит SMS-подтверждение об изменении интернет-пакета.

Внимание! Изменить тарифный план, за все время пользования картой, бесплатно возможно 5 раз. Каждое дополнительное изменение тарифного плана стоит до €6