

微抖音实战案例使用手册

1. 电脑打开官网

进入官网 <http://100boot.cn> 点击控制台



2. 微信扫一扫登陆

扫码登录



打开微信，扫一扫登陆!

© 2018 上海荣智网络科技有限公司 沪ICP备18015160号

3. 点击小程序设置

默认应用

🔑 复制Key

📊 可访问100次

🗨️ 小程序设置

今日可用次数



100%

100%

记得点击“复制Key” 粘贴到你的案例当中哦

4. 登录微信后台复制小程序ID和小程序密钥

设置

[基本设置](#)[开发设置](#)[第三方服务](#)[接口设置](#)[开发者工具](#)[关联设置](#)

开发者ID

开发者ID

AppID(小程序ID) wxce2310ce4

AppSecret(小程序密钥)

5. 粘贴到下图对应的输入框中

微信小程序账号服务配置

复制小程序后台开发者ID到这里

AppID: *

小程序ID

AppSecret: *

小程序密钥

保存

6.设置微信的可信域名

request合法域名:	100boot.cn
socket合法域名:	100boot.cn
uploadFile合法域名:	100boot.cn
downloadFile合法域名:	100boot.cn

7. 源码下载

进入官网 <http://100boot.cn> 选择案例

仿抖音

抖音小程序实战案例

进一步了解 > 案例 >

微商城

小程序在线商城案例

进一步了解 > 案例 >

8. 点击下载源码

每日免费100次

免费

立即申请

版本历史

源码下载

已下载100次

说明

错误码参照

联系我们

9. 新建小程序项目



小程序项目

编辑、调试小程序

项目目录

C:\Users\qiaosj\Downloads\douyin-mi



AppID

你的小程序ID

若无 Appid 可 [注册](#) 或体验：[小程序](#) / [小游戏](#)

项目名称

抖音精选

确定

10. 填写小程序ID和名称



小程序项目

编辑、调试小程序

项目目录

C:\Users\qiaosj\Downloads\douyin-mi

AppID

wxce2[REDACTED]10ce4

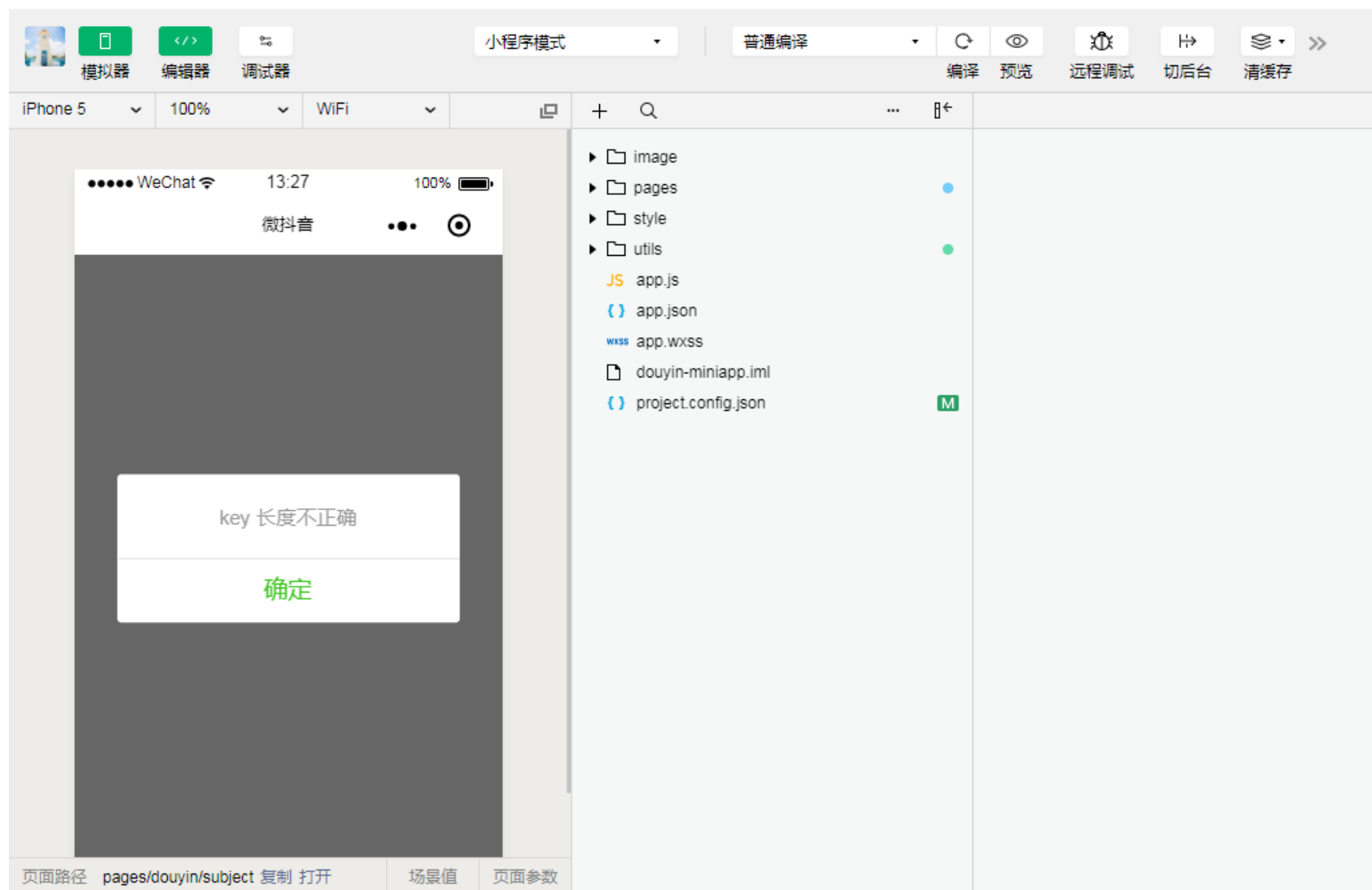
若无 Appid 可 [注册](#) 或体验：[小程序](#) / [小游戏](#)

项目名称

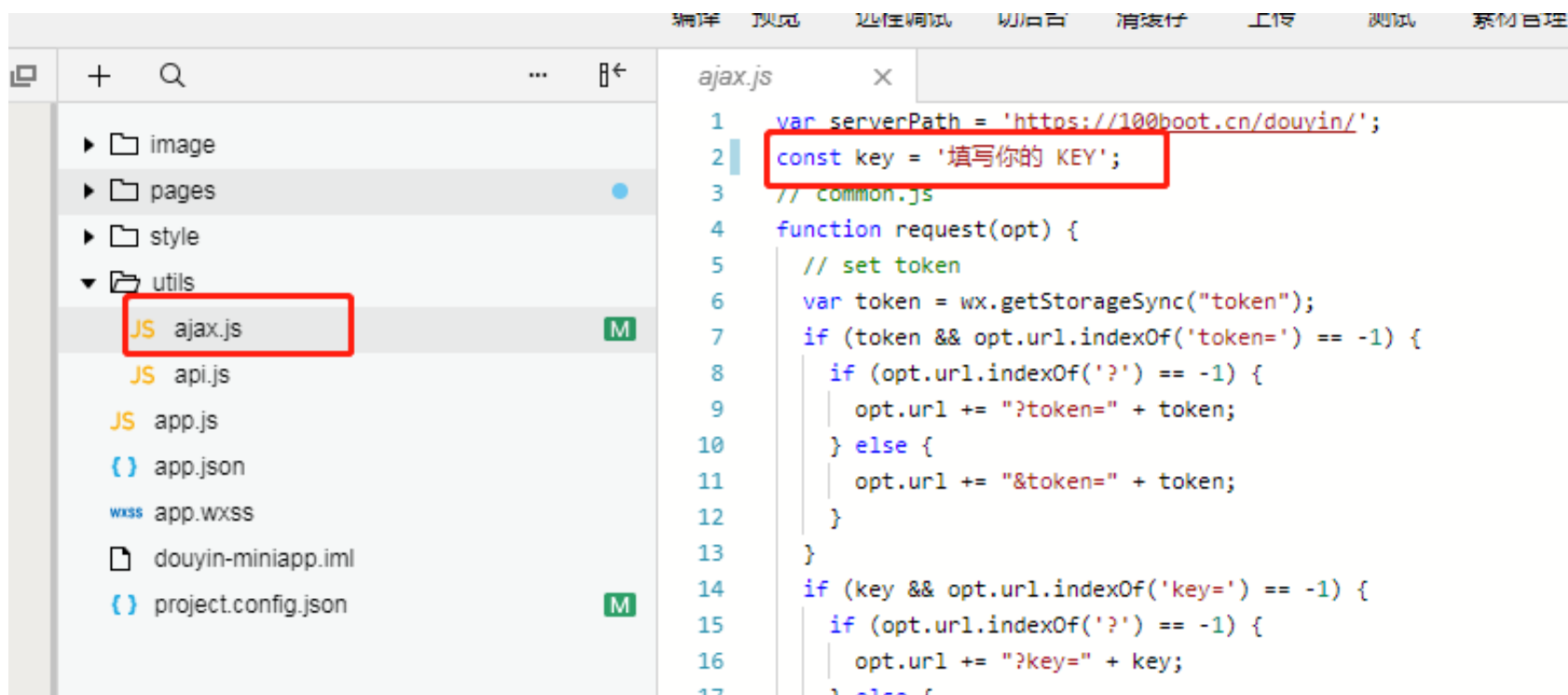
微抖音

确定

11. 打开后看到这样一个页面

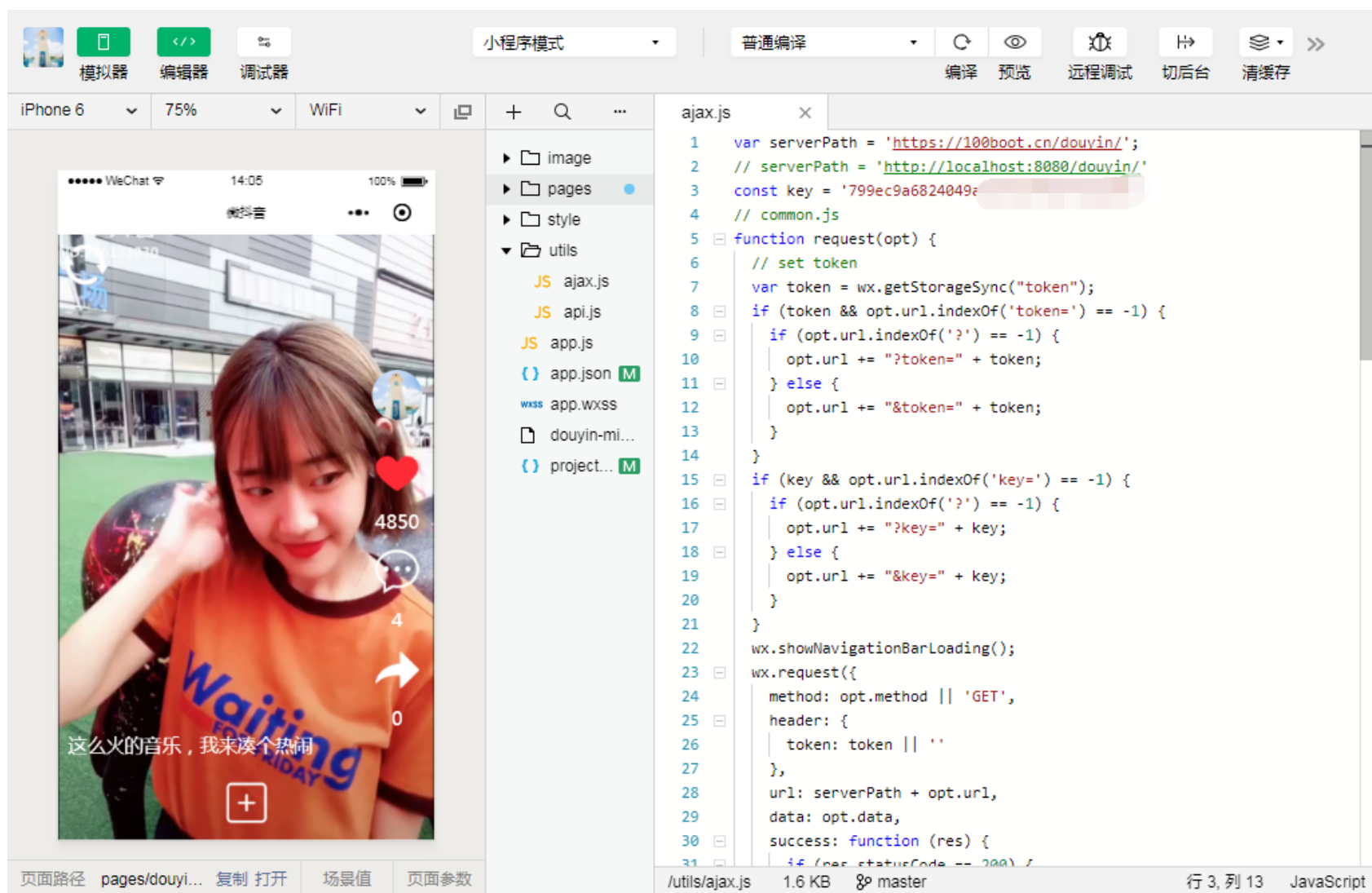


12. 设置自己的Key



特别提醒商城的key要粘贴到util.js 中哦

13. 数据访问成功



####更多精彩内容

[微信小程序电商实战-入门篇](#)

[微信小程序电商实战-首页（上）](#)

[微信小程序电商实战-首页（下）](#)

[微信小程序电商实战-商品详情（上）](#)

[微信小程序电商实战-商品详情加入购物车（下）](#)

[微信小程序电商实战-商品列表流式布局](#)

[微信小程序实战篇：基于wxcharts.js绘制移动报表](#)

关注我们

如果需要源码可以关注“IT实战联盟”公众号并留言（源码名称+邮箱），小萌看到后会联系作者发送到邮箱，也可以加入交流群和作者互撩哦~~~



IT 实战联盟