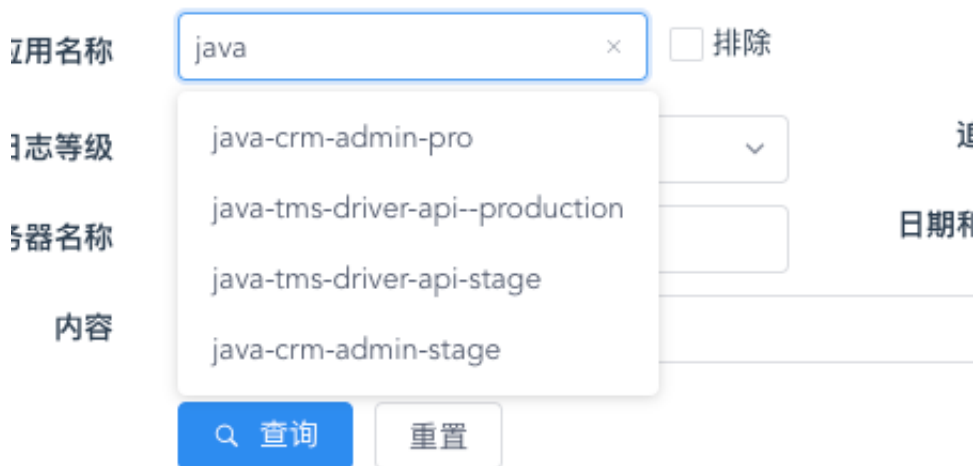


1.应用名称支持模糊搜索



The screenshot shows a search form with the following fields and options:

- 应用名称** (Application Name): A text input containing "java" with a clear button (X).
- 日志等级** (Log Level): A dropdown menu.
- 服务器名称** (Server Name): A text input.
- 日期和时间** (Date and Time): A date range selector.
- 排除** (Exclude): A checkbox.
- 内容** (Content): A text input.
- 查询** (Search): A blue button.
- 重置** (Reset): A button.

A dropdown menu is open below the "应用名称" field, showing the following suggestions:

- java-crm-admin-pro
- java-tms-driver-api--production
- java-tms-driver-api-stage
- java-crm-admin-stage

2.勾选排除相当于反选，例如填写应用名称sso,勾选排除，表示查询结果不包含这个应用



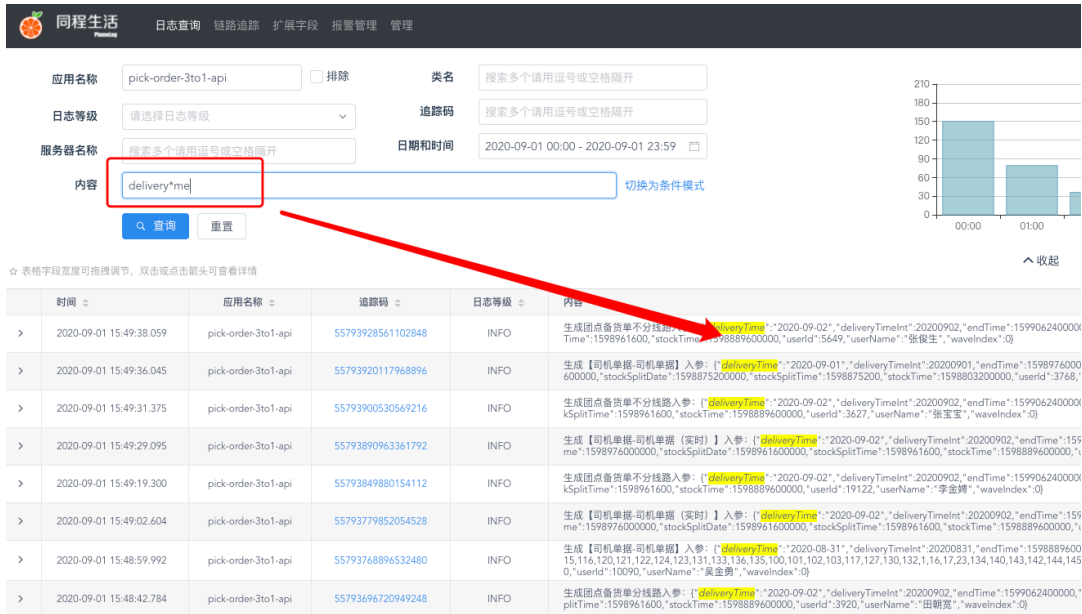
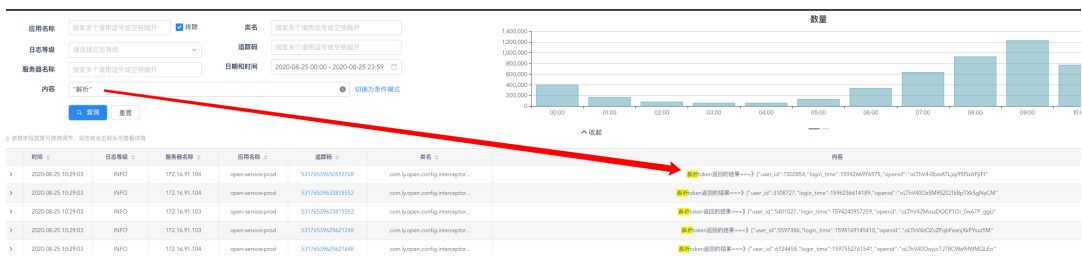
The screenshot shows the search form with the "排除" (Exclude) checkbox checked. A red arrow points to the checkbox. The form fields are:

- 应用名称** (Application Name): sso
- 日志等级** (Log Level): 请选择日志等级
- 服务器名称** (Server Name): 搜索多个请用逗号或空格隔开
- 日期和时间** (Date and Time): 2020-08-25 00:00 - 2020-08-25 23:59
- 扩展字段** (Extended Fields): 选择扩展字段
- 内容** (Content): 输入搜索内容
- 类名** (Class Name): 搜索多个请用逗号或空格隔开
- 追踪码** (Tracking Code): 搜索多个请用逗号或空格隔开
- 排除** (Exclude): ☒
- 查询** (Search): A blue button.
- 重置** (Reset): A button.
- 切换为条件模式** (Switch to Condition Mode): A link.

☆ 表格字段宽度可拖拽调节，双击或点击箭头可查看详情

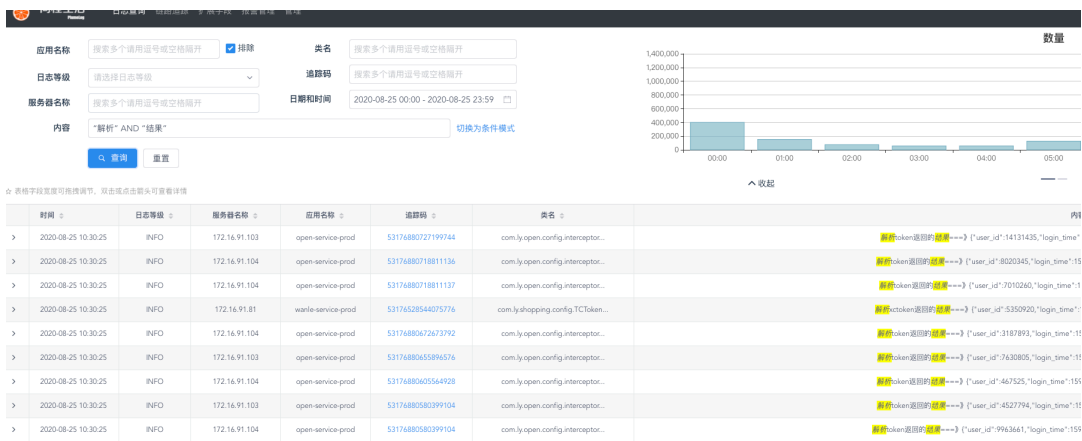
时间	日志等级	服务器名称	应用名称	追踪码	类名
----	------	-------	------	-----	----

3.内容查询如果遇到中文，或者不想搜索内容被分词，需要加上“”号，表示为一个关键字,*? 可以做匹配例如 delivery*me , delivery*



4.组合查询语句用法

可以用“”加 AND OR NOT 来衔接多个条件，例如 “条件1” AND “条件2” NOT “条件3” 表示包含条件1并且包含条件2但是不包含条件3



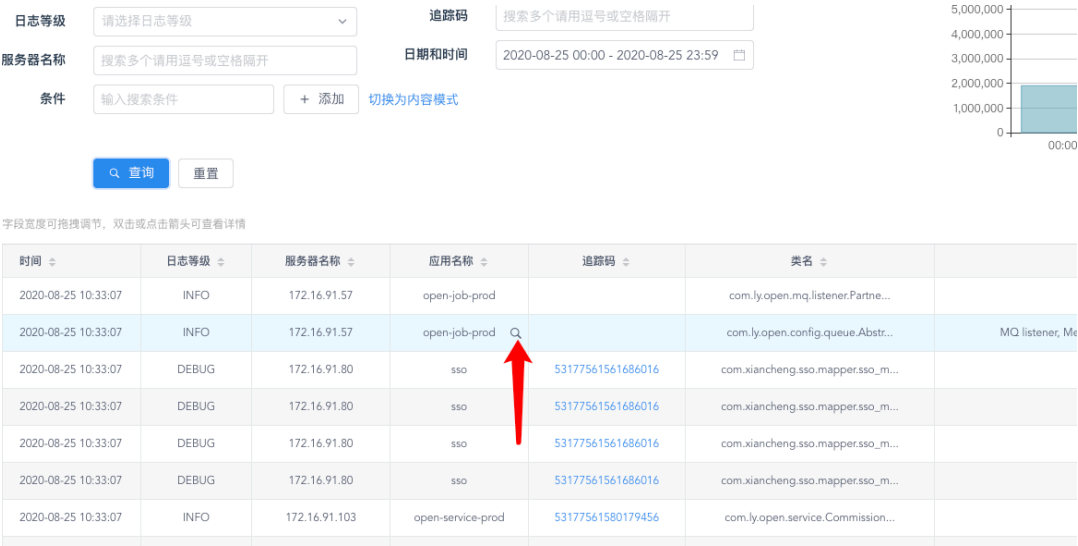
5.条件模式用法

条件模式就是组合查询的方便模式，该模式是上面语法的功能化




6.便捷筛选

点击列旁边的放大镜按钮完成快速筛选，点击追踪码的按钮，可以删选本次调用的上下文信息



7.简单的链路追踪

点击追踪码，可以查看本条日志的链路调用情况，前提需要接入链路模块，直接入日志模块无法有链路信息

 同程生活

日志查询 链路追踪 扩展字段 报警管理 管理

追踪码 53177561561686016 查询

ApiResponse com.xiancheng.sso.controller.TokenController.getUserInfoByToken(CommonRequest)

应用名称: sso (172.16.91.80) 花费时间: 22ms

boolean com.xiancheng.sso.service.TokenService.checkTokenExpired(String,TokenUser)

应用名称: sso (172.16.91.80) 花费时间: 3ms

String com.xiancheng.sso.service.common.RedisManageService.getToken(String)

应用名称: sso (172.16.91.80) 花费时间: 1ms

void com.xiancheng.sso.service.common.RedisManageService.setToken(String,long)

应用名称: sso (172.16.91.80) 花费时间: 2ms

HashMap com.xiancheng.sso.service.TokenService.getUserInfoByToken(int,String)

应用名称: sso (172.16.91.80) 花费时间: 19ms

List com.xiancheng.sso.service.TcRoleService.getAllRoleIdByUserId(int,String)

应用名称: sso (172.16.91.80) 花费时间: 3ms

List com.xiancheng.sso.service.TcRoleResourceService.getResourceTreeByRoleIds(List,String)

应用名称: sso (172.16.91.80) 花费时间: 6ms

List com.xiancheng.sso.service.TcRoleService.getAllRoleGroupList(int,String)

应用名称: sso (172.16.91.80) 花费时间: 2ms

void com.xiancheng.sso.config.CrossOriginFilter.doFilter(ServletRequest,ServletResponse,FilterChain)

应用名称: sso (172.16.91.80) 花费时间: 1ms

void com.xiancheng.sso.config.TokenValidFilter.doFilter(ServletRequest,ServletResponse,FilterChain)


应用名称: sso (172.16.91.80)

boolean com.xiancheng.sso.config.PlumelogInterceptor.preHandle(HttpServletRequest,HttpServletResponse,Object)

应用名称: sso (172.16.91.80)

8.扩展字段功能

选择应用名称增加扩展字段

 同程生活

日志查询 链路追踪 扩展字段 报警管理 管理

选择应用名称: sso

+ 添加字段

扩展字段	字段名	操作
orderid	订单号	删除

代码里用 `MDC.put("orderid", "1");` 实现扩展字段数据记录，例子是比如
需要根据订单号追踪上下文

[帮助](#)
[帮助中心](#)
[联系我们](#)
[反馈](#)
[隐私政策](#)
[用户协议](#)
[网站地图](#)
[关于](#)
[加入我们](#)
[联系我们](#)
[反馈](#)
[隐私政策](#)
[用户协议](#)
[网站地图](#)
[关于](#)
[加入我们](#)

支持企业微信，钉钉群机器人报警功能，按照下面单元格配置报警信息即可

1.应用名称 需要错误报警的应用名称 (appName)

3.接收人 填手机号码，所有人填写ALL

5.错误数量 错误累计超过多少条报警

6.时间间隔 错误在多少秒内累计到上面错误数量开始报警

报警记录里为报警历史记录，点击可以直接连接到错误内容

添加报警设置

* 应用名称

输入应用名称

模块名称

输入模块名称

* 接收者

输入接收者（逗号分隔）；如果包含all表示@所有人

* 平台

请选择报警平台

* 钩子

输入钉钉钩子地址

* 错误数量

10

* 时间间隔

60

状态

开启

关闭

添加

10.查看日志数量

运行数据

链路数据

删除所选

<input type="checkbox"/>	健康	时间	条数	大小
<input type="checkbox"/>	▼ ●	2020-08-25	29528630	10.2gb (20.6gb)
	open-service-prod sso pickorder-admin-api wms-api-prod java-crm-admin-stage resource-admin-pro wanle-service-prod wanle-backend-prod open-job-prod booking-admin-prod	8034484条 8012150条 3205051条 2901946条 2548708条 1500001条 634822条 552866条 445906条 295125条		
<input type="checkbox"/>	> ●	2020-08-24	123463908	33.5gb (67gb)
<input type="checkbox"/>	> ●	2020-08-23	108135140	29.5gb (59.1gb)
<input type="checkbox"/>	> ●	2020-08-22	114979820	31.9gb (63.8gb)
<input type="checkbox"/>	> ●	2020-08-21	122865605	33.7gb (67.5gb)
<input type="checkbox"/>	> ●	2020-08-20	128110138	34.9gb (70gb)
<input type="checkbox"/>	> ●	2020-08-19	128663152	35.2gb (70.5gb)

11.如何接入

官方文

档：<https://gitee.com/frankchenlong/plumelog/blob/master/FASTSTART.md>