

CD2021

協同產品設計實習

Stage1-bg13

人力軌道車

四設計二乙 40823223 梁恆誌

四設計二乙 40823224 蕭君亦

## 倉儲與網站

小組倉儲：<https://github.com/40823223/stage1-bg13>

小組網站：<https://40823223.github.io/stage1-bg13/content/index.html>

40823223 梁恆誌

倉儲：<https://github.com/40823223/cd2021>

網站：<https://40823223.github.io/cd2021/content/index.html>


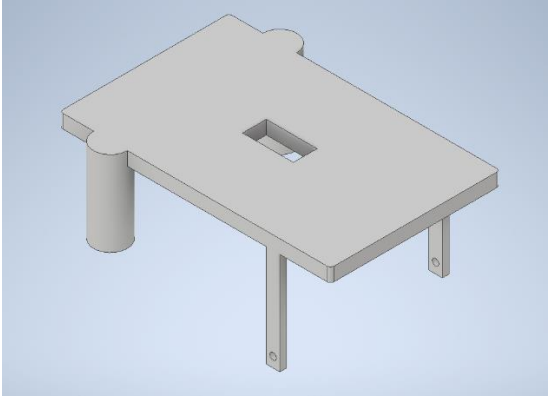




40823224 蕭君亦

倉儲：<https://github.com/40823224/cd2021>

網站：<https://40823224.github.io/cd2021/content/index.html>

# 人力軌道車





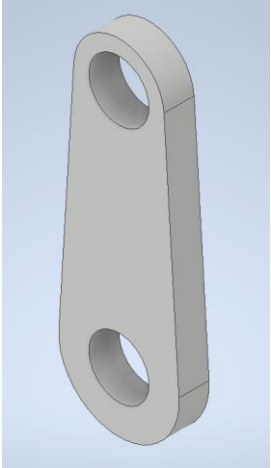



## 第一版


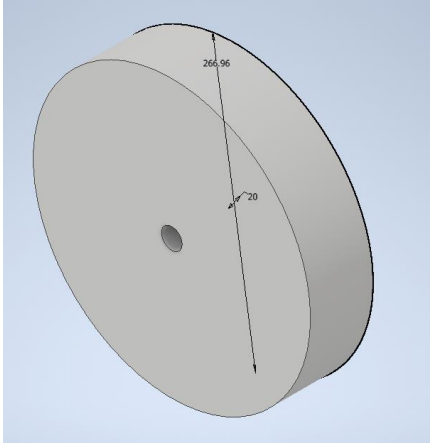
	
組合圖	本體
	
前後輪傳動	前輪橫桿
	
輪子轉接	輪子

模擬影片：

[https://www.youtube.com/watch?v=LZOSuJbeLGc&ab\\_channel=%E6%A2%81%E6%81%86%E8%AA%8C](https://www.youtube.com/watch?v=LZOSuJbeLGc&ab_channel=%E6%A2%81%E6%81%86%E8%AA%8C)

## 第二版

	
組合圖	本體
	
拉桿	拉桿軸心
	
旋轉接頭	連桿
	
輪子	輪桿轉接

	
輪軸	齒輪

模擬影片：

[https://www.youtube.com/watch?v=28EcMEL3JRE&ab\\_channel=%E6%A2%81%E6%81%86%E8%AA%8C](https://www.youtube.com/watch?v=28EcMEL3JRE&ab_channel=%E6%A2%81%E6%81%86%E8%AA%8C)

## 心得

兩人分組作業跟之前的比較不一樣，要快速的製作出一項專案，期許我們可以對倉儲協同的操作可以更加熟悉，並且可以更加熟練的使用模擬軟體，為之後的 4 人及 8 人分組作業打好基礎。