

Pendahuluan

Sebelum menggunakannya, terlebih dahulu penting bagi kita tahu cara menginstall aplikasi ini. Aplikasi ini cukup mudah untuk diinstall karena tidak memerlukan akses tertentu cukup jaringan yang ada di wifi untuk mengunduhnya. Berikut yang diperlukan untuk mengunduh:

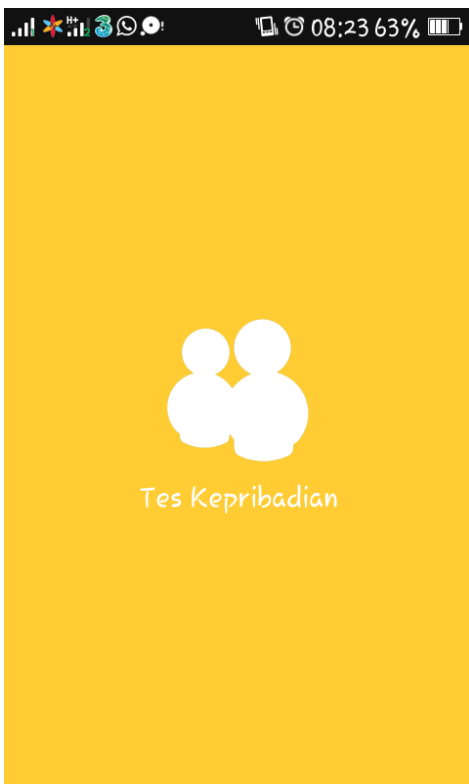
1. PlayStore.
2. Koneksi internet.

Setelah download aplikasi, otomatis aplikasi sudah terinstall di handphone android anda.

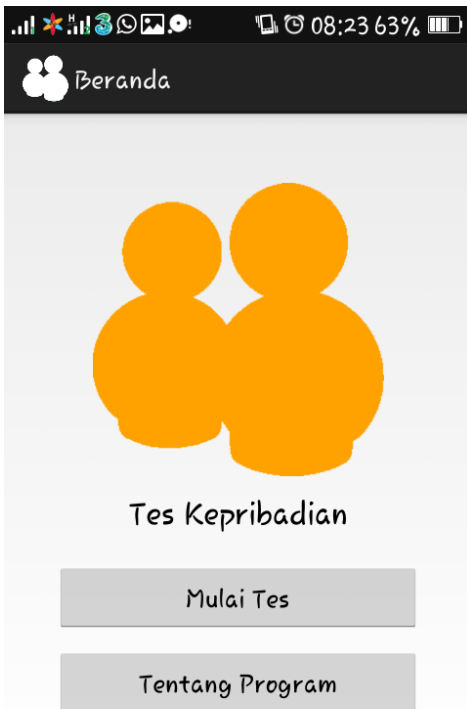
User Manual

Berikut adalah user manual atau cara penggunaan manual dalam menggunakan aplikasi ini.

1. Tampilan Awal



Dalam tampilan awal anda akan disuguhkan splash selama 5 detik untuk ke menu utama. Tampilan awal dengan logo orang dan tulisan “Tes Kepribadian” dengan warna putih dan background orange.



Gambar disamping adalah menu utama. Di beranda ada logo beranda dan tulis tes kepribadian. Ada dua pilihan yang ada di menu utama (Beranda) yaitu:

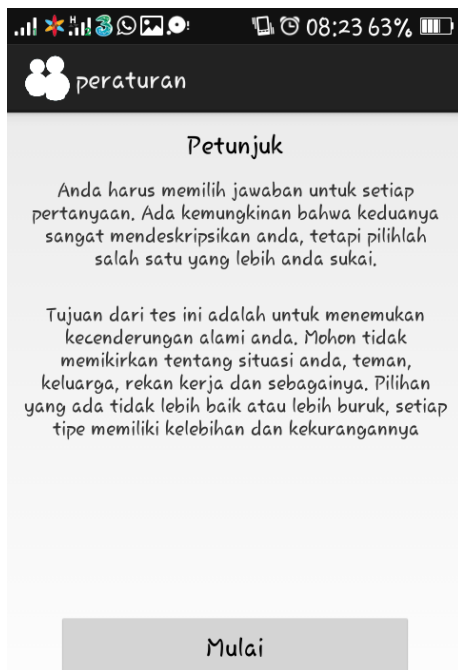
1. Mulai Tes

Ketika mulai tes anda pilih, maka akan langsung masuk pada peraturan tes yang akan menjelaskan lebih detail sebelum tes dimulai.

2. Tentang Program

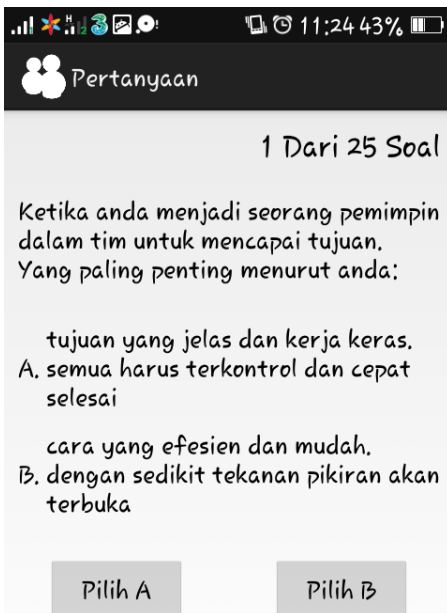
Ketika menu ini anda pilih. Anda akan masuk ke menu tentang program yang berisi informasi program.

2. Peraturan



Di menu peraturan akan ada petunjuk sebelum anda memulai tes. Dan ada tombol mulai untuk memulai tes yang berisi tentang pertanyaan-pertanyaan seputar kepribadian anda.

3. Pertanyaan (Tes)



Pada bagian tes adalah menu yang penting disini. Pada menu ini akan ada beberapa pertanyaan tentang kepribadian anda.

Hanya ada dua pilihan pada menu ini. Anda harus memilih tentang bagaimana kesesuaian anda. Hingga pertanyaan berakhir dan muncul di menu hasil secara otomatis.

4. Hasil



Setelah anda menjawab beberapa pertanyaan dari menu sebelumnya. Anda akan langsung ke menu hasil yang akan ada nilai tentang tes kepribadian anda. Disini akan terlihat kecenderungan kepribadian anda.

Pada tampilan menu ini ada dua tombol yaitu penjelasan dan tips karir.

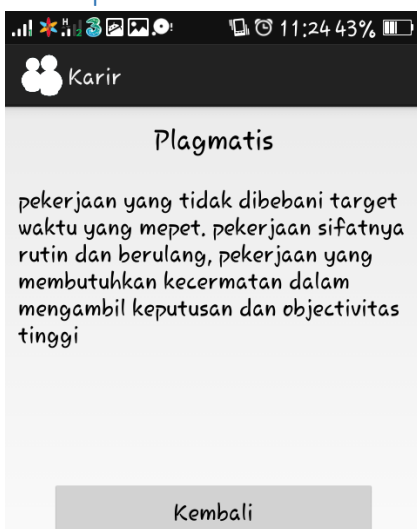
5. Penjelasan



Berisi tentang penjelasan kepribadian anda. Akan sesuai dengan kecocokan apa yang anda pilih dalam tes.


Jika anda menekan tombol kembali, anda akan kembali ke menu hasil

6. Tips Karir



Pada tips karir anda akan di berikan penjelasan tentang hal yang cocok dengan anda dan karir yang anda pilih.

7. Tentang Program



Saat anda menekan tombol tentang program pada menu utama, anda akan ke menu tentang program. Disini ada penjelasan tentang program aplikasi ini. Juga ada referensi buku terkait program ini.

Penutup

Demikian penjelasan user manual yang singkat ini, semoga bermanfaat dan semakin baik kedepannya.