

Tema: Sistema de Gerenciamento de Confeitaria

Cadastros

- Bolo
 - Cliente
 - Funcionário
-

Processos

• Realizar pedido

- Um determinado cliente poderá ter no máximo 3 pedidos em aberto (com o status PENDENTE).
- A data do pedido deve ser igual ou maior que a data atual.
- Na edição, a data do pedido deve ser igual ou maior que a data já cadastrada.
- Pedidos com o status CONCLUIDO ou CANCELADO não podem ser alterados.

• Confirmar entrega de pedido

- Ao ser confirmada a entrega, o pedido deverá ter seu status alterado para CONCLUIDO.
- Caso a data da confirmação do pedido seja a mesma do pedido, o cliente ganhará 20% de desconto sobre o valor total do pedido.
- A data da confirmação deve ser igual ou maior que a data atual .
- Na edição, a data da confirmação deve ser igual ou maior que a data já cadastrada.
- Caso a confirmação de um pedido seja excluída, o pedido associado à ela também será excluído.

Na confirmação da entrega do pedido será escolhido o cliente e listados todos os pedidos pendentes desse cliente. Deve-se escolher o cliente, o pedido que se deseja confirmar, informar a data atual, etc.

- **Realizar pedido de compra de ingredientes**

- Um determinado funcionário poderá ter no máximo 2 pedidos em aberto (com o status PENDENTE).
 - A soma do valor total em pedidos de um funcionário em um determinado mês não pode ultrapassar 500 reais.
 - A data do pedido de compra deve ser igual ou maior que a data atual.
 - Na edição, a data do pedido de compra deve ser igual ou maior que a data já cadastrada.
 - Pedidos de compra com o status CONCLUIDO ou CANCELADO não podem ser alterados.
-

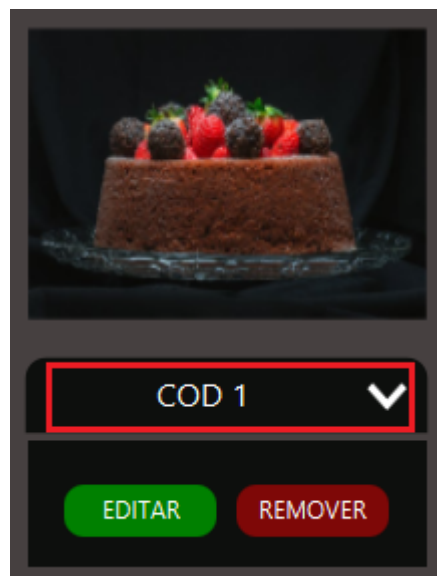
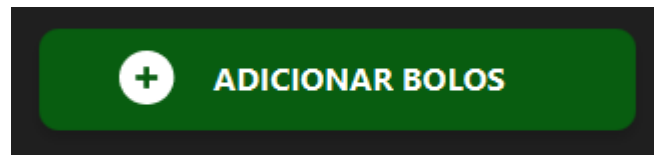
Relatórios

- Listar receita por mês
 - Listar total de pedidos por cliente
 - Listar total de pedidos por sabor de bolo
-

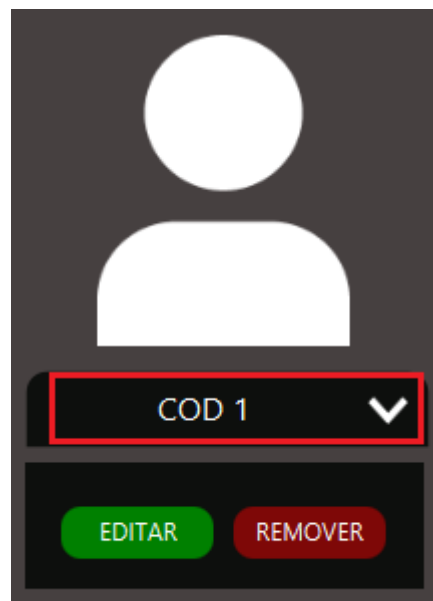
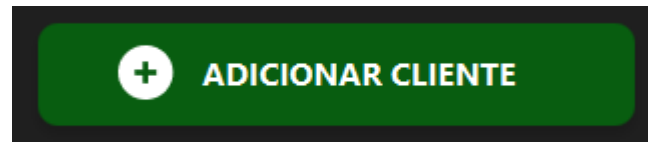
Gráfico

- Bolos mais pedidos
- Métodos de pagamento mais utilizados
- Total de Pedidos por mês

CRUD Bolo


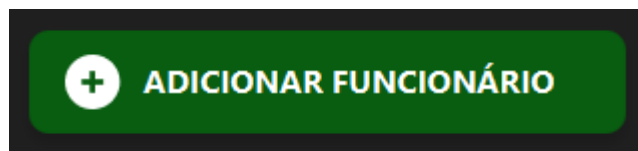


CRUD Cliente

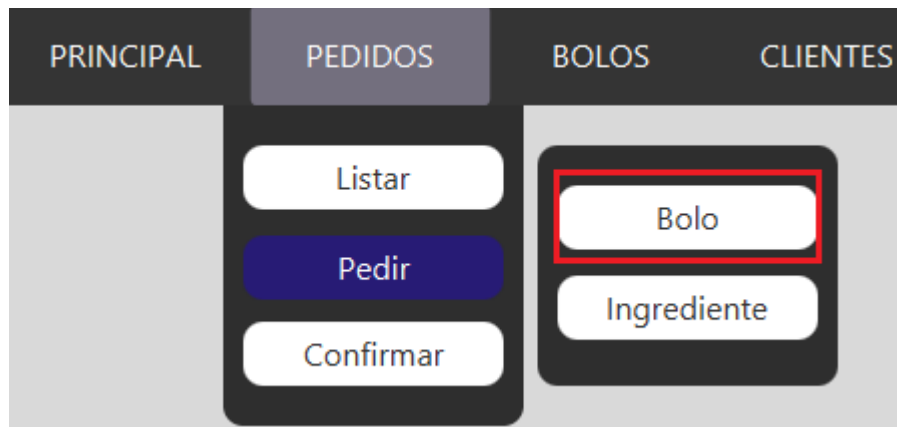


CRUD Funcionário

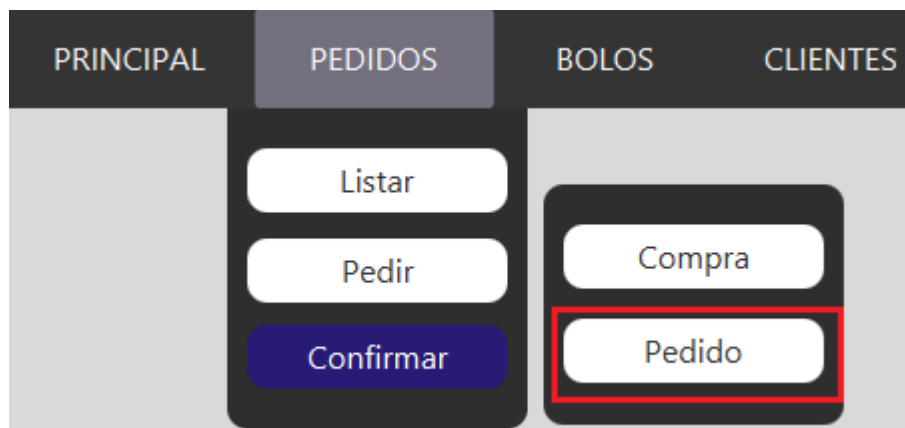
Obs.: Apenas Gerentes conseguem gerenciar Funcionários.



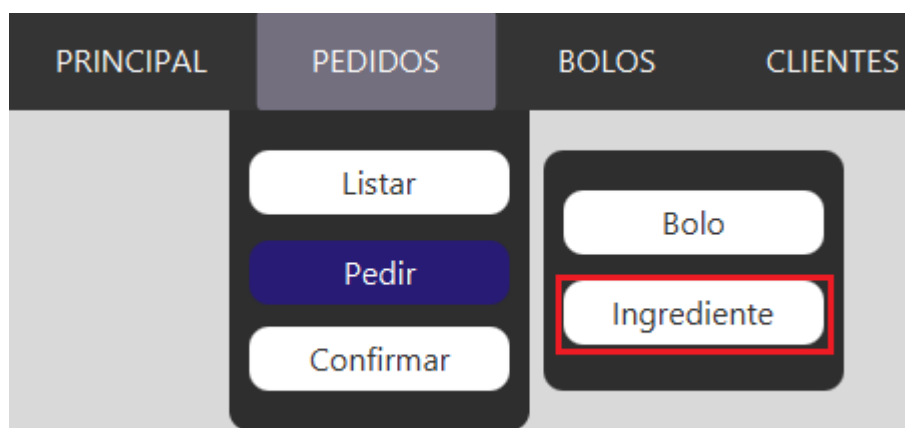
Processo realizar pedido



Processo confirmar pedido



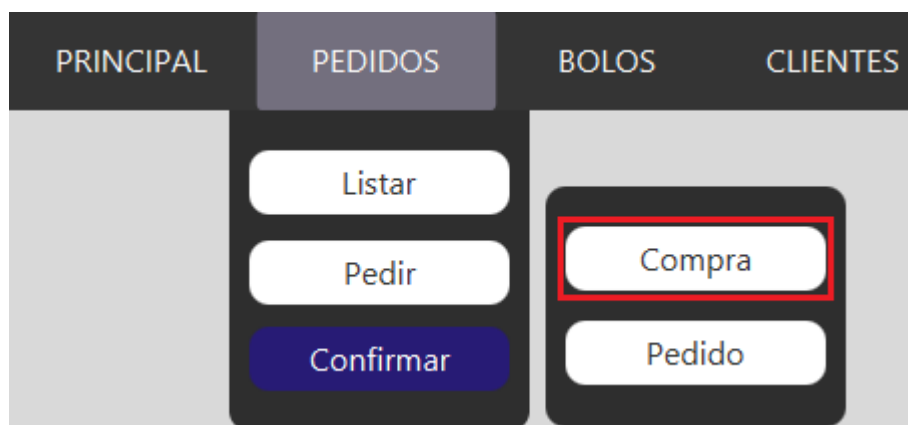
Processo realizar pedido de compra de ingredientes



Listagem dos processos, onde também é possível alterá-los e removê-los



Também é possível confirmar um pedido de compra de ingrediente



Para acessar os relatórios



Para acessar os gráficos



Extra: para acessar o chat



Pré-requisitos: ligar o servidor