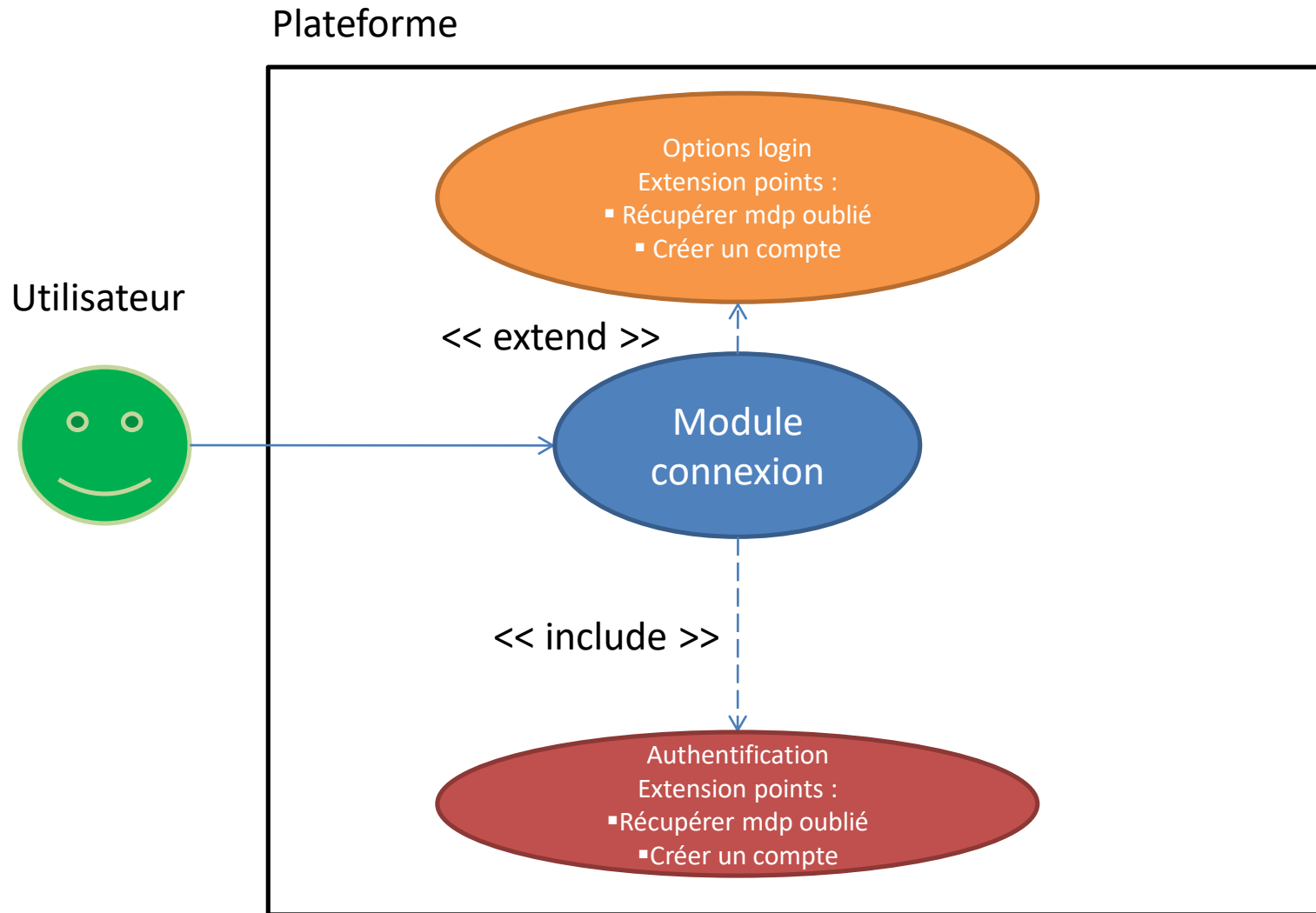


Module 3 :

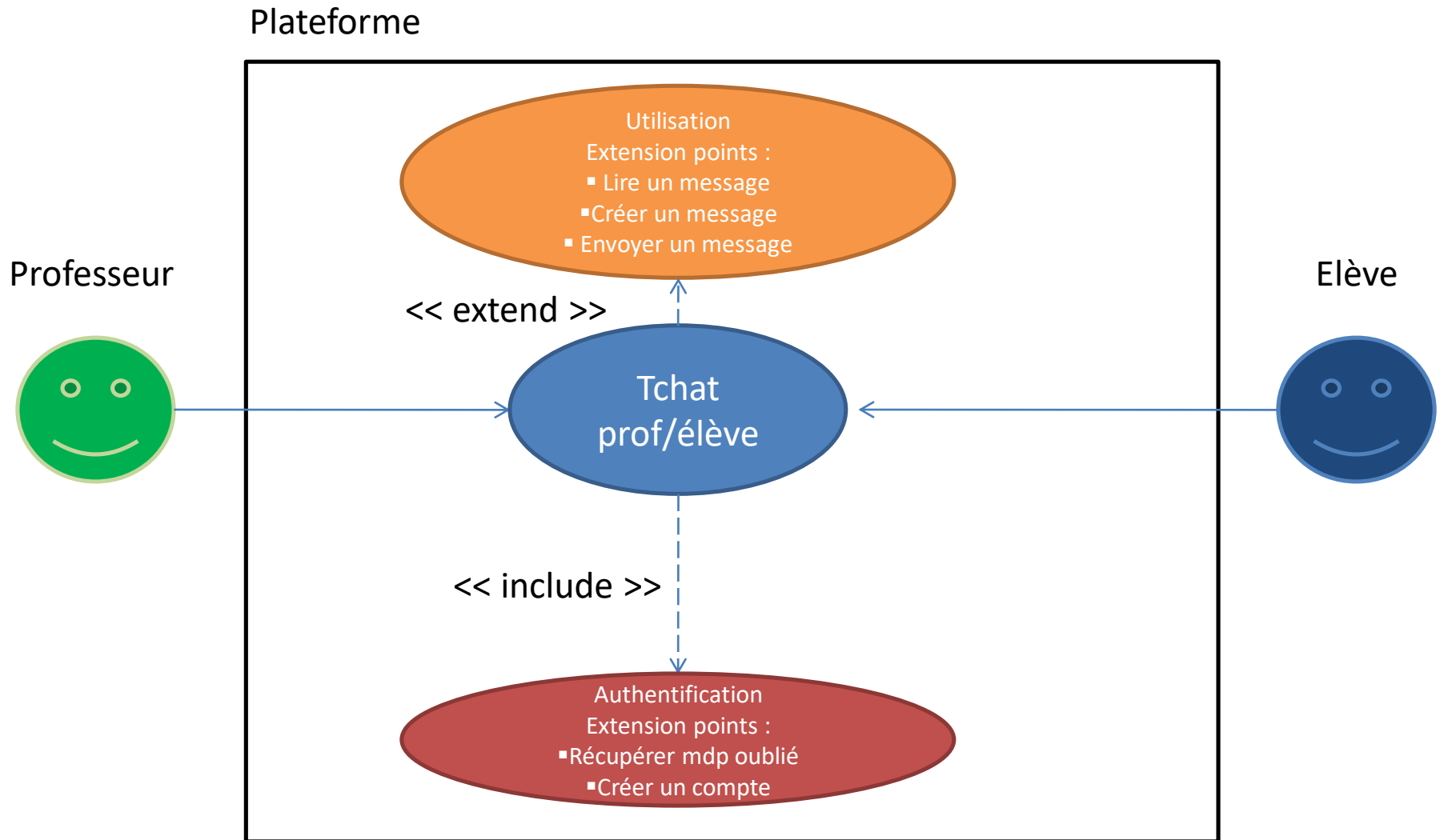
**Concevez une application Python
adaptée aux besoins d'un client**

User case

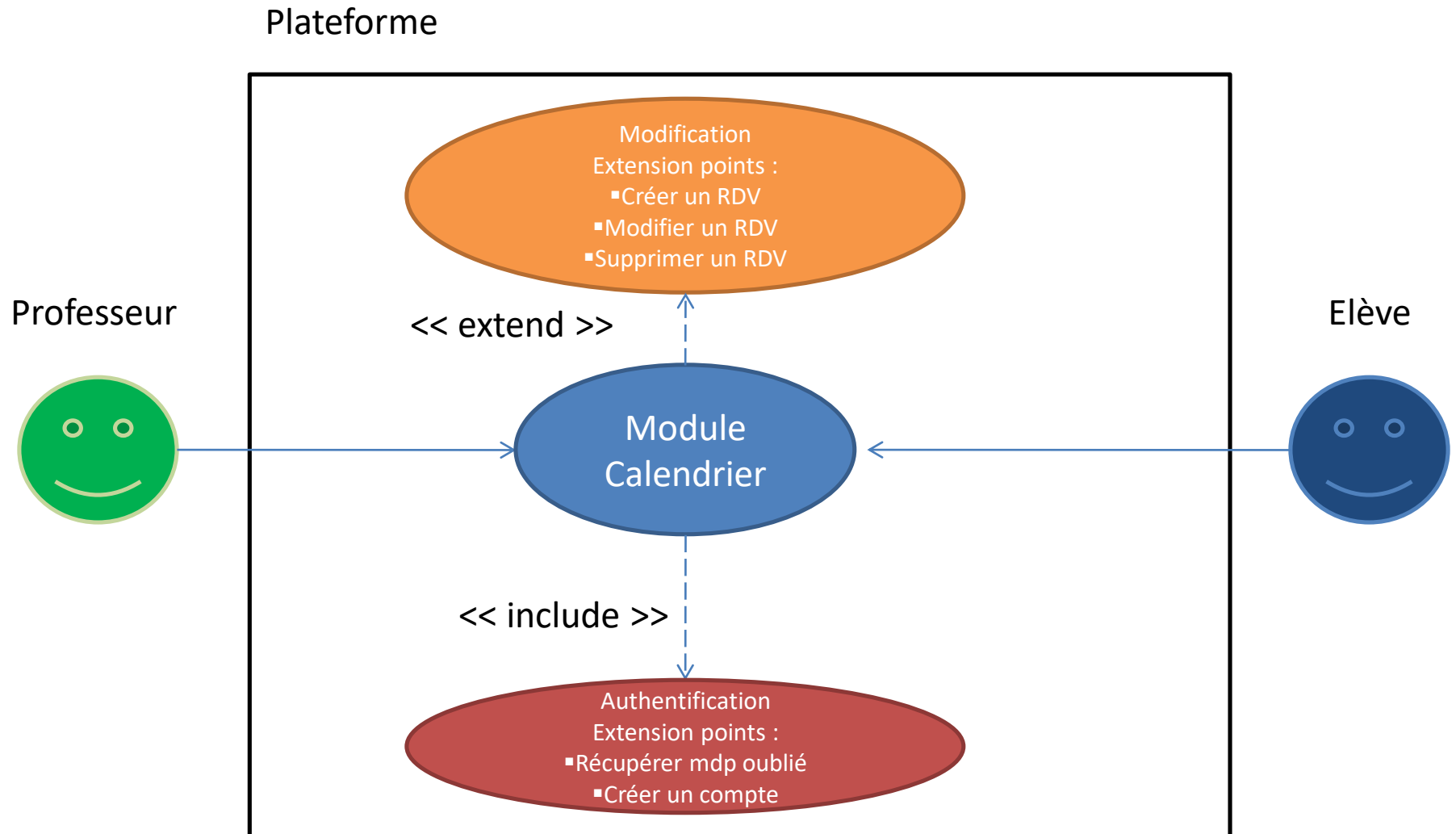
Cas d'usages : Connexion



Cas d'usages : Tchat



Cas d'usages : Calendrier



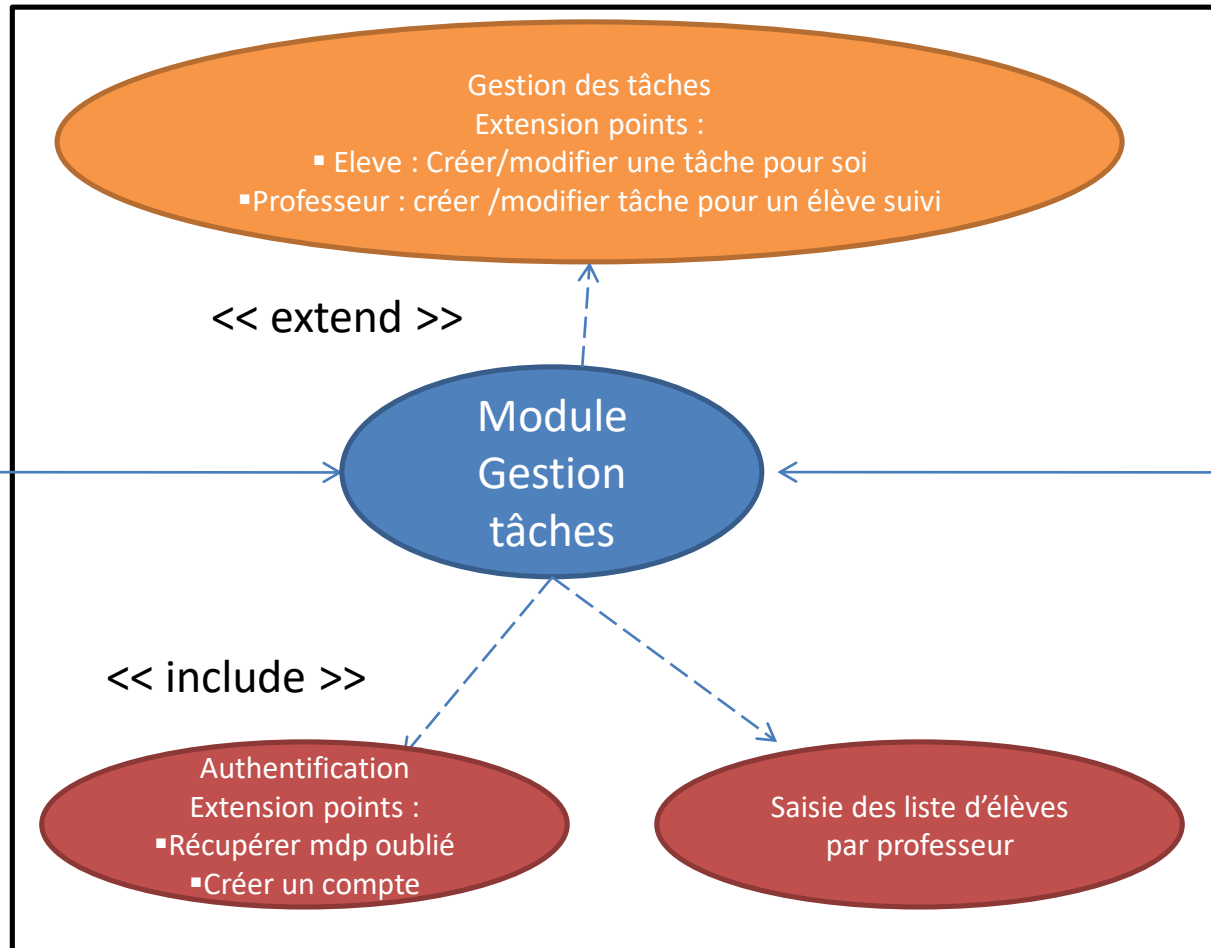
Cas d'usages : Gestion des tâches

Plateforme

Professeur



Elève



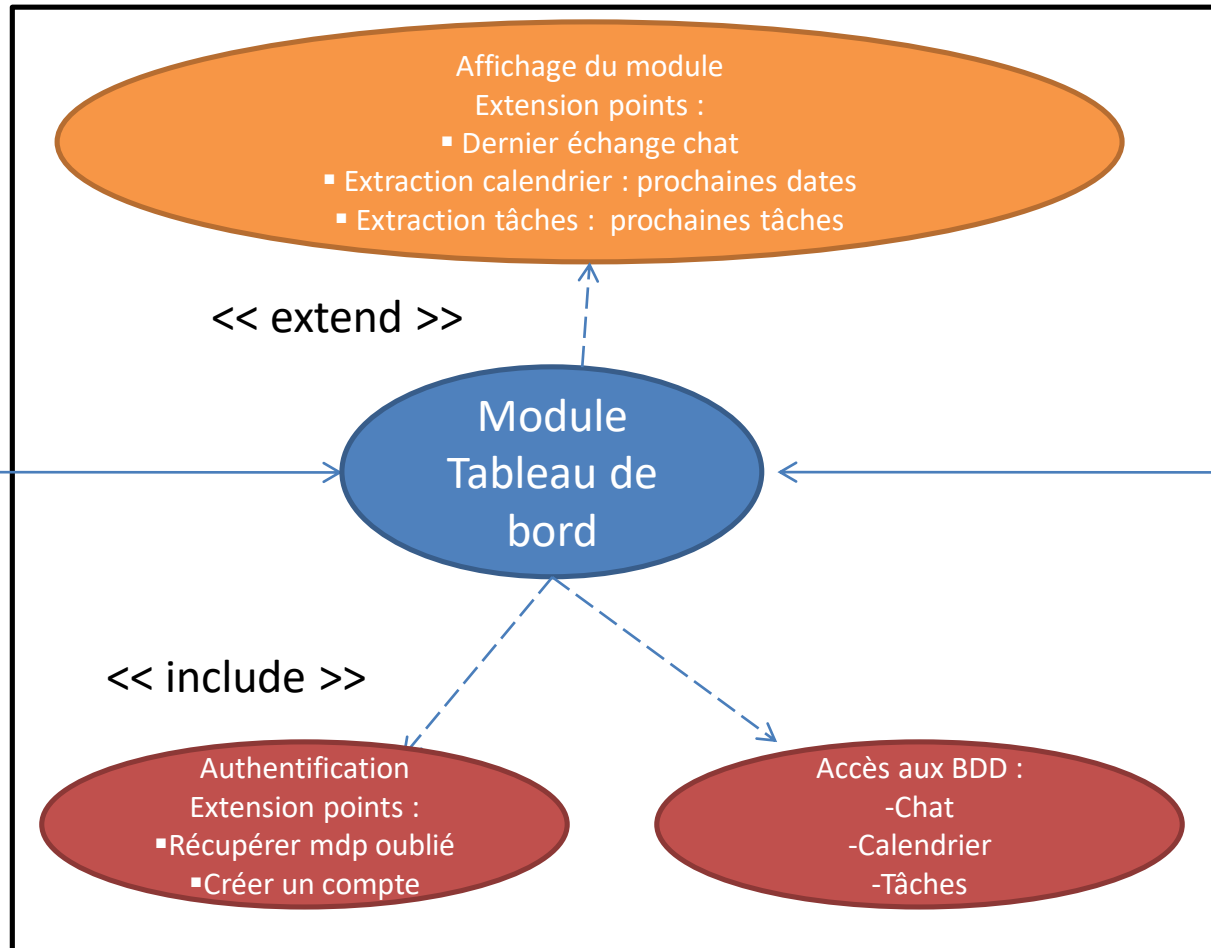
Cas d'usages : Tableau de bord

Plateforme

Professeur



Elève



User story

USER STORY #1 : CONNEXION

En tant qu'utilisateur élève ou professeur
Je veux avoir accès à mon compte
Afin d'utiliser la solution

Critères d'acceptation :

scénario1 : Connexion avec identifiant

Etant donné que j'ai mes identifiants (mot de passe et identifiant utilisateur)
Lorsque je les saisi dans la page de connexion
Alors je dois me connecter avec succès

scénario2 : Connexion avec oubli de mot de passe

Etant donné que j'ai oublié mon mot de passe
Lorsque je clique sur « mot de passe oublié? »
Alors je reçois mon mot de passe sur mon adresse mail

scénario3 : Connexion sans compte

Etant donné que je n'ai pas d'identifiant
Lorsque je me tente de me connecter
Alors je dois me créer un compte en cliquant sur s'inscrire

USER STORY #2 : TCHAT

En tant qu'utilisateur élève ou professeur
Je veux avoir accès au tchat
Afin d'échanger avec mon professeur ou mes élèves

Critères d'acceptation :

scénario1 : Accès au Tchat

Etant donné que je suis connecté
Lorsque je vais sur la page de Tchat
Alors je dois avoir accès aux messages reçus

scénario2 : Envoi d'un message

Etant donné que je suis connecté
Lorsque j'écris un message à un de mes élèves
Alors j'appuie sur envoyer pour qu'il le recoive

USER STORY #3 : CALENDRIER

En tant qu'utilisateur élève ou professeur

Je veux avoir accès à mon calendrier

Afin de le consulter ou d'ajouter, modifier ou supprimer un rendez-vous

Critères d'acceptation :

scénario1 : Accès au Calendrier

Etant donné que je suis connecté sur mon compte

Lorsque je vais sur la page du calendrier

Alors je peux consulter mes RDV planifiés

scénario2 : Ajout d'un RDV

Etant donné que je suis connecté

Lorsque je me rends sur la page de calendrier

Alors j'appuie sur ajouter un rendez-vous pour saisir les informations de mon RDV puis j'appuie sur OK

scénario2 : Modification / suppression d'un RDV

Etant donné que je suis connecté

Lorsque je me rends sur la page de calendrier

Alors j'appuie sur modifier/supprimer un rendez-vous pour sélectionner le RDV visé, puis j'appuie sur OK

USER STORY #4 : GESTION TÂCHES

En tant qu'utilisateur élève ou professeur

Je veux avoir accès aux tâches qui me sont liées (en créateur ou responsable)

Afin de les consulter, en ajouter, en modifier ou en supprimer

Critères d'acceptation :

scénario1 : Accès aux tâches

Etant donné que je suis connecté sur mon compte

Lorsque je vais sur la page des tâches

Alors je peux consulter les tâches qui me sont rattachées en tant qu'élève ou attribuées en tant que professeur

scénario2 : Ajout d'une tâche

Etant donné que je suis connecté sur mon compte

Lorsque je me rends sur la page de tâches

Alors j'appuie sur ajouter une tâche pour saisir les informations de la tâche puis j'appuie sur OK

scénario2 : Modification / suppression d'une tâche

Etant donné que je suis connecté

Lorsque je me rends sur la page de tâches

Alors j'appuie sur modifier/supprimer une tâche pour sélectionner la tâche visée, puis j'appuie sur OK

USER STORY #5 : TABLEAU DE BORD

En tant qu'utilisateur élève ou professeur

Je veux avoir accès à mon tableau de bord

Afin de consulter mes échanges non lus, mes tâches en cours, mes rdv à venir

Critères d'acceptation :

scénario1 : Accès au tableau de bord

Etant donné que je suis connecté sur mon compte

Lorsque je vais sur la page du tableau de bord

Alors je peux consulter le statut des différents modules (tchat, tâches, calendrier)

scénario2 : Accès au tchat

Etant donné que je suis connecté sur mon compte

Lorsque je me rends sur la page du tableau de bord et que je vois des messages non lus

Alors je peux cliquer sur les messages pour ouvrir la conversation visée

scénario3 : Accès aux tâches

Etant donné que je suis connecté sur mon compte

Lorsque je me rends sur la page du tableau de bord et que je vois des tâches en cours

Alors je peux cliquer sur la tâche pour ouvrir la tâche visée

scénario4 : Accès aux RDV

Etant donné que je suis connecté sur mon compte

Lorsque je me rends sur la page du tableau de bord et que je vois des RDV à venir

Alors je peux cliquer sur le RDV pour ouvrir le RDV visé

Wireframe
PC / mobile

TCHAT / CALENDRIER / TACHES

https://azlkfnk446516.invisionapp.com/freehand/Pages-taches-tchat-calendrier-RoEw7UKJX?dsid_h=c74c19b6eafe0e468eadade8aa3651aa37d04bc3b7f8763d4544b1403e7ce069&uid_h=2abdf69b83f8040f7f326caef4e49e6830c6f29ce78da908c16afeabfbef0449

CONNEXION

https://azlkfnk446516.invisionapp.com/freehand/Page-connexion--8wtDElwfG?dsid_h=f3472e98721022e708bab4dec6854ee9ddb24e8838b8fc68963c01c2f25f4dd0&uid_h=2abdf69b83f8040f7f326caef4e49e6830c6f29ce78da908c16afeabfbef0449

TABLEAU DE BORD

https://azlkfnk446516.invisionapp.com/freehand/Page-Tableau-de-bord---Desktop-cOM5fRLTc?dsid_h=f3ea70bc9c52ecd894b083e9057db98c5fe476ca25bea954d7095aef30fdea2c&uid_h=2abdf69b83f8040f7f326caef4e49e6830c6f29ce78da908c16afeabfbef0449

Kanban

4rchiTech

Projects

@4rchiTech's Project OCR module 3

Search or jump to...

@4rchiTech's Project OCR module 3

View 1

New view

Beta Give feedback

Filter by keyword or by field

Backlog 0

Analyze 15

Develop 0

Test 0

Done 0

Draft

Page de Calendrier: Création de la page affichant le calendrier de l'utilisateur

Draft

Page de Tableau de bord: Création de la page affichant un résumé des pages : calendrier (prochains RDV), actions(tâches à réaliser), tchat(derniers messages non lus)

Draft

Page de Connexion : création de la page de connexion pour utilisateur

Draft

Page de Connexion : création du bouton mot de passe oublié

+ Add item

Draft

Page de Connexion : création du bouton créer un compte

Draft

Page de Calendrier: Ajouter un événement dans son propre calendrier (en tant que étudiant/tuteur)

Draft

Page de Calendrier: Supprimer un événement dans son propre calendrier (en tant que étudiant/tuteur)

Draft

Page de Calendrier: Modifier un événement dans son propre calendrier (en tant que étudiant/tuteur)

+ Add item

Draft

Page de Tchat : Création de la page pour consulter les conversation liées au compte utilisateur

Draft

Page de Tchat : Création de la fonction pour répondre

Draft

Page de Tchat : Création de la fonction pour ajouter une pièce jointe

Draft

Page de Tâches : Création de la page de gestion des tâches pour consultation par utilisateur

+ Add item

Draft

Page de Tâches : Création de la fonction permettant d'ajouter une action, un élève ne peut ajouter des tâches que pour lui, un professeur peut assigner des tâches à plusieurs élèves

Draft

Page de Tâches : Création de la fonction permettant de modifier une/des actions, un élève ne peut modifier qu'une/des tâches que pour lui, un professeur peut modifier une/des tâches de plusieurs élèves

Draft

Page de Tâches : Création de la fonction permettant de supprimer une/des actions; un élève ne peut supprimer qu'une/des tâches que pour lui, un professeur peut supprimer une/des tâches pour plusieurs élèves

+ Add item