




BASIC DESIGN

QINID



Nombre..... Francisco

Fecha..... Viernes, 11 de Junio de 2021 20:35

HISTORIA GRÁFICA DEL PROCESO DE DESCUBRIMIENTO DEL "DISEÑO HUMANO"

1 Piensa el motivo por el que estás aquí

2 Introduce tus datos en el enlace adjunto

3

Recibirás tu diseño por correo



ETAPA 1

ENTENDE



INTERIORIZA

PRÁCTICA



DESCUBRIR

ETAPA 2



CENTROS

PERFIL 2
Tu Definición Personal

ETAPA 3



CRUZ

Tus Cualidades Personales

PUERTAS

CANALES

Tus Características Vitales

BÚSQUEDA

Estar en el lugar adecuado

Con la persona correcta



Haciendo lo que me gusta



Has empezado el primer paso para descubrir tu diseño humano, si lo deseas puedes seguir avanzando con el Master Design y el Book Design



INSTRUCCIONES GUÍA PARA COMPRENDER TU DISEÑO "BASIC DESIGN"



ETAPA 1

- 1.1 TIPO:** El Diseño Humano define cinco grandes grupos en la población mundial. Definido tu tipo, con una breve explicación, pasamos al siguiente paso
- 1.2 ESTRATEGIA:** La manera que el diseño propone para afrontar la vida de forma correcta en base al tipo que te corresponde. Hay un indicador, verde o rojo, para que puedas entender los detonantes sencillos que te hacen ser consciente si estas bien o mal en cada situación que vives. Cada tipo tiene su propia estrategia, es importante aceptar que no todas las personas reaccionan de la misma manera.
- 1.3 AUTORIDAD:** Es la forma sencilla y adecuada de que tu tipología aprenda a tomar las decisiones que te son adecuadas para tener una vida acorde a lo que necesitas en cada momento. Cada tipo puede tener diferentes autoridades, eso nos hace únicos, auténticos.
- 1.4 DEFINICIÓN:** Cuantifica las activaciones energéticas que posees y cómo interaccionan, dibujan tu plano energético. Las definiciones básicas son cinco, pero sus posibles combinaciones son innumerables, lo que nos hace cada vez más auténticos.

Has dado el primer paso desde el "Human Basic Design". Este paso es esencial entenderlo e interiorizarlo para poder ampliar la información que irá apareciendo en las siguientes etapas y para transitar correctamente el resto del camino. Esta información es BÁSICA.

ETAPA 2

- 2.1 RAVE:** Sigüiente paso, tu "RAVE". Es tu plano energético. Aquí esta toda la información que iremos descubriendo. En el verás los centros, canales y puertas y como están distribuidos y activados.
- 2.2 CENTROS:** Representados por nueve figuras geométricas, se distribuyen por el plano estratégicamente para definirte. Son bloque de energía diferenciada y con tus cualidades propias y únicas. Cada centro tienes tus cualidades concretas y puede estar activado (coloreado) o no (en blanco), lo que te da una compleja e infinita variable de composiciones.
- 2.3 PERFIL:** Doce diferentes. Nos muestran la energía que posee nuestro "verdadero personaje", ese que tendríamos que vivir en su formato original. El trabajo en esta etapa es despojarnos del que nos han impuesto la sociedad, la religión y el entorno, para poder actuar de la manera en la que estamos definidos perfectamente y así poder hacer una actuación brillante. "Quítate esa ropa vieja que te sienta mal y quédate con la tuya propia, de esta forma brillarás y además iluminarás", te sentirás a gusto.

ETAPA 3

- 3.1 LA CRUZ:** Muestra nuestro propósito en esta vida. Está configurado por las cuatro puertas principales de nuestro plano y configuran nuestra cruz.
- 3.2 PUERTAS:** Las cuatro puertas principales de tu Diseño marcan las cualidades más poderosas que configuran tu plano energético. Estas puertas nos dan una información muy clara de cómo reconocernos e iniciar el camino en la dirección correcta, además de la guía clara de cómo relacionarnos con los demás, entendiendo como funciona la mecánica de interrelación.
- 3.3 CANALES:** Cuando dos puertas se conectan se forma un canal y a su vez se activan los centros a los que esas dos puertas pertenecen creando una configuración de energía consistente y clara que llamamos canales y que son la muestra de nuestras características vitales. En el plano del Diseño Humano hay treinta y seis canales que distribuyendo tu energía a través de todos tus circuitos de energía.



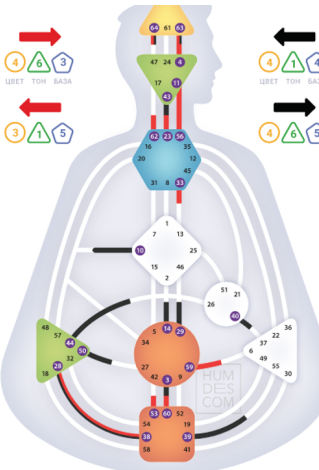

































Con **Basic Design** has entrado en contacto con las bases principales del funcionamiento de este poderoso sistema de autoconocimiento. Si te interesa profundizar más, puedes pasar a los siguientes niveles que te proponemos desde **Q|N|D**

(www.qnd.es)

Estar en el lugar adecuado | Con la persona correcta | Haciendo lo que te gusta

Francisco -----		21-10-1960	06:00	Esparreguera, Spain
MI TIPO	GENERADOR	Eres una persona con energía. Con fuerza para realizar y poner en marcha actividades de todo tipo. Sabes responder a la vida y has de despertar a las propuestas correctas que irán apareciendo con el transcurso del tiempo		
	¿CUANTOS HAY COMO TÚ?			
	2,884,236,073	Esta cifra muestra los millones de personas que son de tu mismo tipo. Recuerda que eres únic@		
ESTRATEGIA	MI MANERA DE AFRONAR LA VIDA CORRECTAMENTE	No inicies nada, espera a responder a las invitaciones externas que te irán apareciendo a lo largo de la vida y actúa según te indica tu autoridad	CORRECTO	INCORRECTO
			SATISFACCIÓN	FRUSTRACIÓN
AUTORIDAD	MI FORMA ADECUADA DE TOMAR DECISIONES	Sacral: tu decisión correcta es esa que te resuena en tu vientre con esa energía especial y notas ese brillo interior que te dice que eso es correcto para ti		
DEFINICIÓN	Es la forma en que nuestras áreas de energía se conectan entre sí			Doble

MIS CENTROS ENERGÉTICOS

Tienes 9 centros y cada uno con sus características concretas. Los coloreados o activados emiten y los que están en blanco o abiertos reciben la información y energía de tu entorno o personas que te rodean				
CABEZA		Es donde aparecen tus preguntas, tus dudas y la presión para que se expanda tu conciencia	 56.4	
INSPIRACIÓN CREATIVIDAD			 60.4	
GARGANTA		Expresa tus sentimientos, pensamientos y emociones en forma de palabras y hechos	 64.6	
EXPRESIÓN ACCIÓN			 63.6	
CORAZÓN		Muestra tu capacidad de supervivencia material y el impulso de la voluntad hacia tu autoestima	 53.3	
EGO FUERZA VOLUNTAD			 62.1	
SACRAL		Es la energía vital que pone en marcha tu capacidad creadora. Y donde se activa tu impulso sexual	 33.1	
ENERGÍA ACTIVIDAD			 23.5	
RAÍZ		Aquí esta tu conexión a la tierra, la energía de crecer y donde generas tu adrenalina y tu estrés	 11.3	
ADRENALINA IMPULSO INICIADOR			 38.5	
			 4.2	
			 28.5	
			 59.5	
			 50.2	
			 3.2	
			 64.4	
			 63.4	
			 28.6	
			 43.3	
			 14.6	
			 39.4	
			 10.1	
			 38.4	
			 29.1	
			 44.1	
			 40.2	
AJNA			Analiza e investiga mi vida de forma intelectual, racional y auto reflexiva. (la mente)	
PENSAMIENTO RAZONAMIENTO				
GI			Marca mi identidad del ser, el amor a la humanidad y la dirección hacia la fuente superior	
DIRECCIÓN AMOR				
PLEXO			Es el espacio donde se generan tus emociones sensaciones y sentimientos	
EMOCIONES SENSACIONES				
BAZO			Aquí encuentras tu conciencia del cuerpo, el instinto tu intuición, tus gustos y miedos	
INSTINTO INTUICIÓN				
LA GRAN BÚSQUEDA		Estar en el lugar correcto Con la persona adecuada Haciendo lo que te gusta		
PERFIL		MI PERSONAJE AUTENTICO	2 4 2/4 - Ermitaño/Oportunista	

INCONSCIENTES		MIS PUERTAS RINCIPALES	CONSCIENTES
56 -- ESTIMULACIÓN		LAS CUALIDADES PERSONALES QUE ME DEFINEN	50 -- VALORES
60 -- ACEPTACIÓN			3 -- INNOVACIÓN
CRUZ	MI VERDADERO PROPÓSITO	Cruz Angulo Derecho de las Leyes 3	
MIS CANALES ACTIVOS		DEFINEN MIS CARACTERÍSTICAS VITALES	
1	3-60 MUTACIÓN: SABES CREAR UN PUENTE DE TRANSICIÓN ENTRE LO VIEJO Y LO NUEVO		
2	4-63 LOGICA: TU COMBUSTIBLE MENTÁL SON LAS DUDAS QUE CUESTIONAS E INDAGAS		
3	28-38 LUCHA: BUSCAS UN RETO POR EL QUE LUCHAR EMPUJANDO AL GRUPO QUE TE ACOMPAÑA		
4	23-43 ESTRUCTURAR: APORTAS CONCEPTOS INNOVADORES, ORGANIZADOS Y EFICIENTES A LA COMUNIDAD		
5	11-56 CURIOSIDAD: ERES EL ETERNO BUSCADOR DEL FUNCIONAMIENTO DE LAS COSAS		
6			
7			
8			
9			
NOTAS Y RESUMEN			