

# CLOSER

WE ARE ALONE  
BUT TOGETHER

프로젝트 시나리오 시연

by 3반 3조

# INDEX

- 회 원 가 입
- 로 그 인
- 프 로 필
- 뉴 스 피 드
- 게 시 판
- 알 림
- 검 색
- D M
- 기 타

## # 회원가입

01

02

03

04

05

06

07

08

09

←

아이디\*

아이디를 입력하세요 중복확인

닉네임\*

닉네임을 입력하세요 중복확인

비밀번호\*

비밀번호를 입력하세요

비밀번호 확인\*

비밀번호 확인

이메일\*

이메일을 입력하세요

저는 전라북도 무주군 설천면 주민입니다!

휴대전화 번호(- 없이) \*

휴대전화 번호를 입력하세요(- 없이)

자취 경력\*

>> 자취해본 적 없음!

>> -- 연도를 선택해주세요 -- 부터 자취하는 중

회원가입

- 회원가입 시 아이디, 닉네임, 비밀번호, 비밀번호 확인, 이메일, 위치, 휴대전화 번호, 자취 경력 정보를 입력합니다.

## # 회원가입

01

02

03

04


05

06

07


08

09




아이디 중복확인을 해주세요

OK




이미 사용중인 아이디입니다.

OK




이미 사용중인 닉네임입니다.

OK



닉네임 중복확인을 해주세요

OK




비밀번호 확인이 일치하지 않습니다

OK

휴대전화 번호(- 없이) \*

010-7774-8554


자취 경력\*

 숫자를 입력하세요.

이메일\*

ssafy1|

저는 서울

 이메일 주소에 '@'를 포함해 주세요. 'ssafy1'에 '@'가 없습니다.

니다!

- 아이디와 닉네임은 db에 저장되어 있는지 **중복확인**을 합니다.
- 비밀번호와 비밀번호 확인이 **일치**해야 합니다.
- 이메일과 전화번호는 **지정한 형식**으로만 입력할 수 있다.
- 위의 조건을 만족하지 못하면 **경고창**이 나옵니다.

## # 회원가입

01

02

03

04

05

06

07

08

09

←

아이디\*

tjatn1209 확인완료

닉네임\*

민수짱 확인완료

비밀번호\*

.....

비밀번호 확인\*

.....

이메일\*

tjatn304905@naver.com

저는 전라북도 무주군 설천면 주민입니다!

휴대전화 번호(- 없이) \*

01041535026

자취 경력\*

>> 자취해본 적 없음!

>> 2018년 ▼ 부터 자취하는 중

회원가입

- 모든 정보를 입력하면 회원가입 **버튼의 색깔**이 바뀝니다.
- 조건을 모두 만족한다면 회원가입 버튼을 눌러 회원가입을 완료할 수 있습니다.

## # 로그인

01

02

03

04

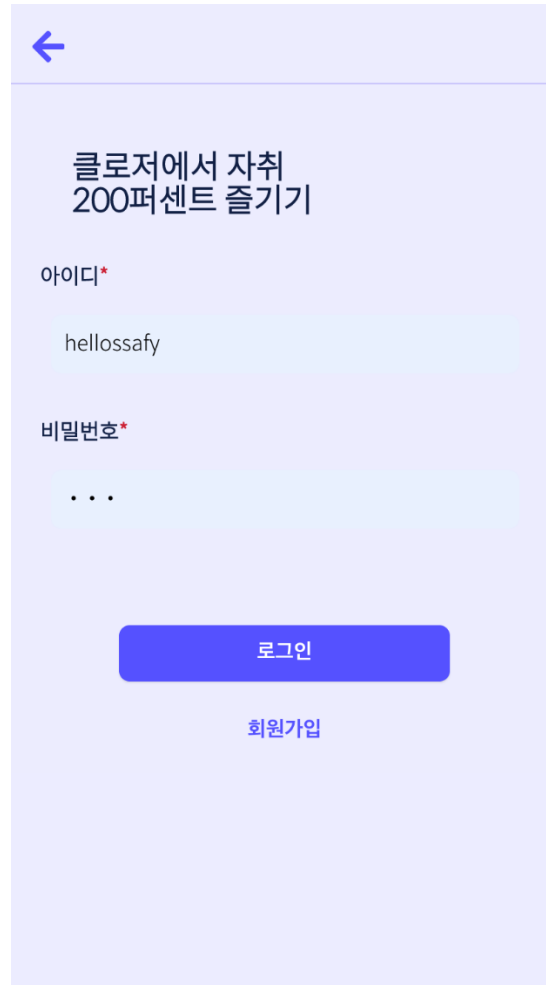
05

06

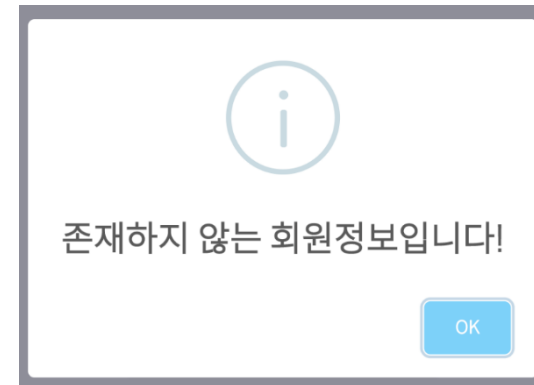
07

08

09



A mockup of a mobile login screen. At the top left is a blue back arrow. Below it is the title '클로저에서 자취 200퍼센트 즐기기'. There are two input fields: the first is labeled '아이디\*' and contains the text 'hellossafy'; the second is labeled '비밀번호\*' and contains three dots. Below the input fields is a blue '로그인' button. At the bottom is a blue link labeled '회원가입'.



- 가입된 아이디, 비밀번호를 입력하여 로그인할 수 있습니다.
- 아이디, 비밀번호가 db에 저장되어 있지 않거나, 두 정보가 일치하지 않으면 경고창이 뜨고 로그인에 실패하게 됩니다.

## # 프로필 - 기본 정보

01

02

03

04

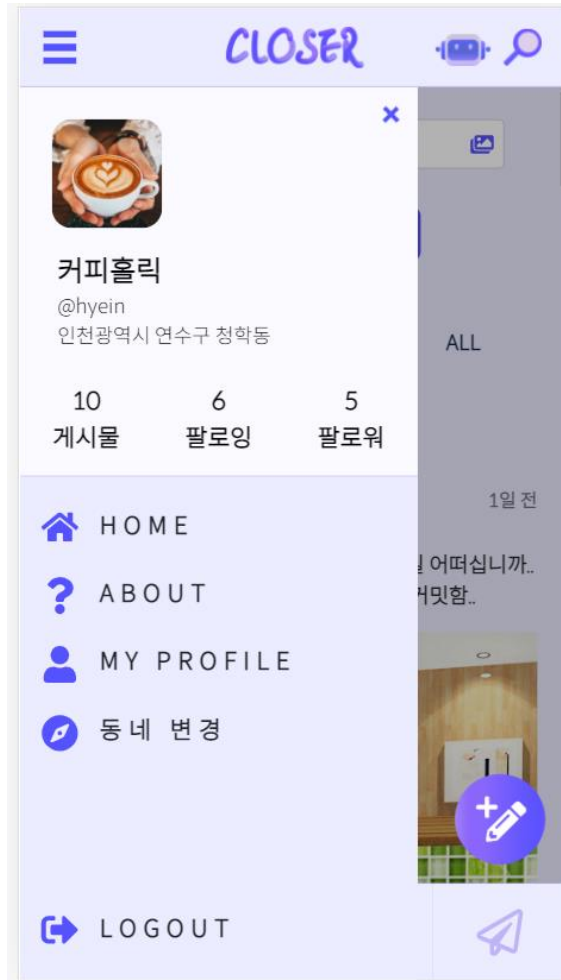
05

06

07

08

09



- 로그인을 하면 **사이드바**를 열어 본인의 **프로필 페이지**에 접속할 수 있습니다.
- 프로필 페이지에서 **프로필 사진**, **닉네임**, **아이디**, **한줄소개**, **위치**, **자취 경력**, **팔로잉**, **팔로워**, **내 피드**, **내 포스트**, **북마크**를 열람 할 수 있고, **프로필 수정**과 **프로필 공유**를 할 수 있습니다.

## # 프로필 - 뱃지

01

02

03

04

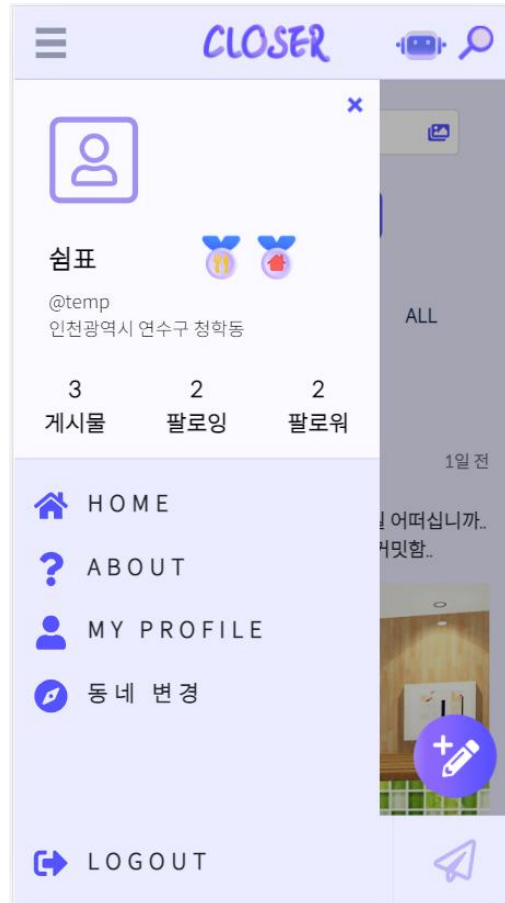
05

06

07

08

09



- 뱃지는 자취게시판의 세부 게시판인 한끼레시피, 자취팁, 홈데코 게시판에서 각각 저번 달에 받은 좋아요와 북마크 개수 합산 상위 10명에게 주어집니다.
- 사이드바와 프로필페이지에 가지고 있는 뱃지가 표시됩니다.



## # 프로필 - 프로필 수정

01

02

03

04

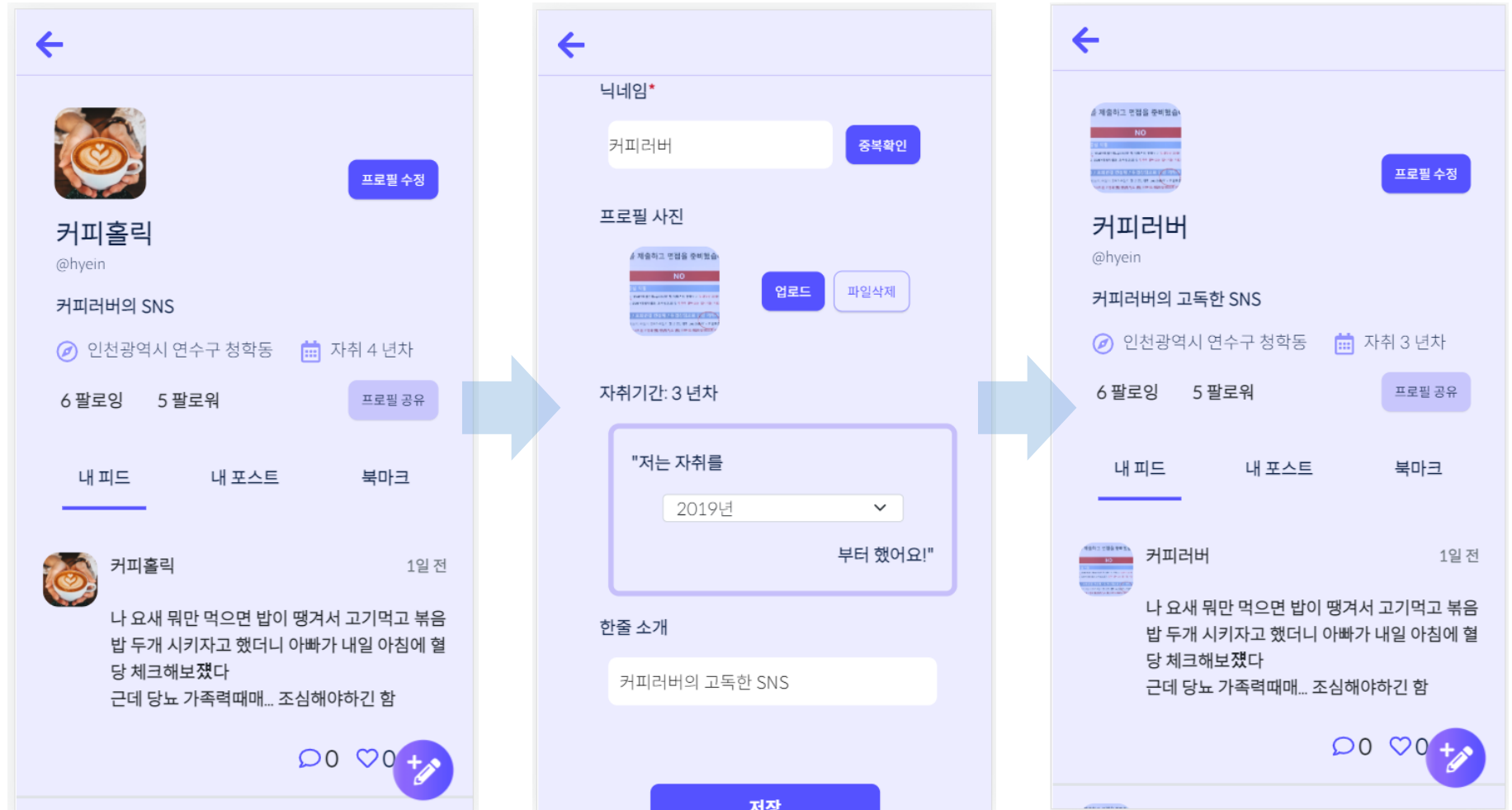
05

06

07

08

09



- 프로필 수정 페이지에서 닉네임, 프로필 사진, 자취 경력, 한줄소개를 수정할 수 있습니다.

## # 프로필 - 내 활동 보기

01

02

03

04

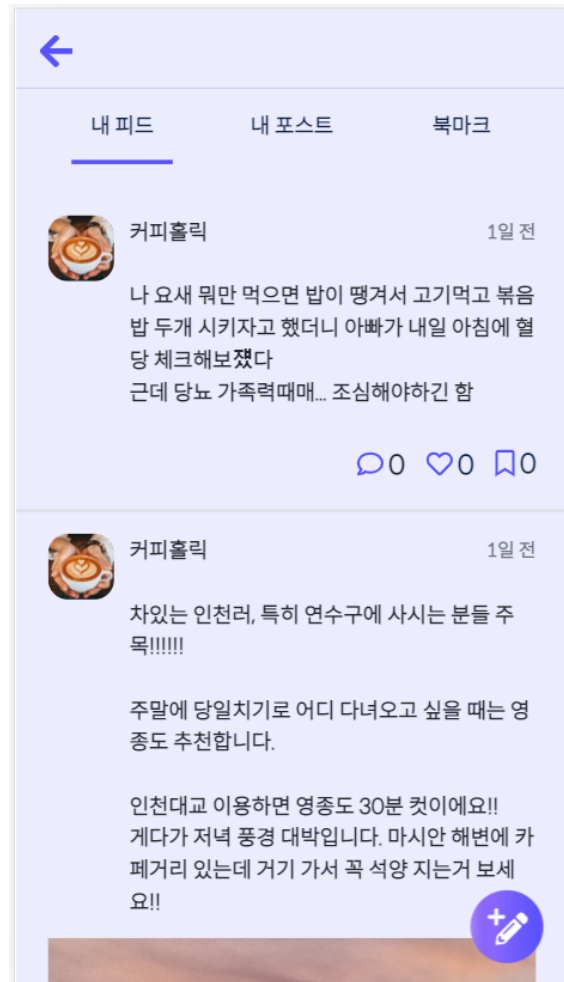
05

06

07

08

09



- 내피드, 내포스트, 북마크 탭을 이용하여 각각 자신이 작성한 피드, 포스트, 그리고 북마크한 게시물을 볼 수 있습니다.

## # 프로필 - 동네 변경

01

02

03

04

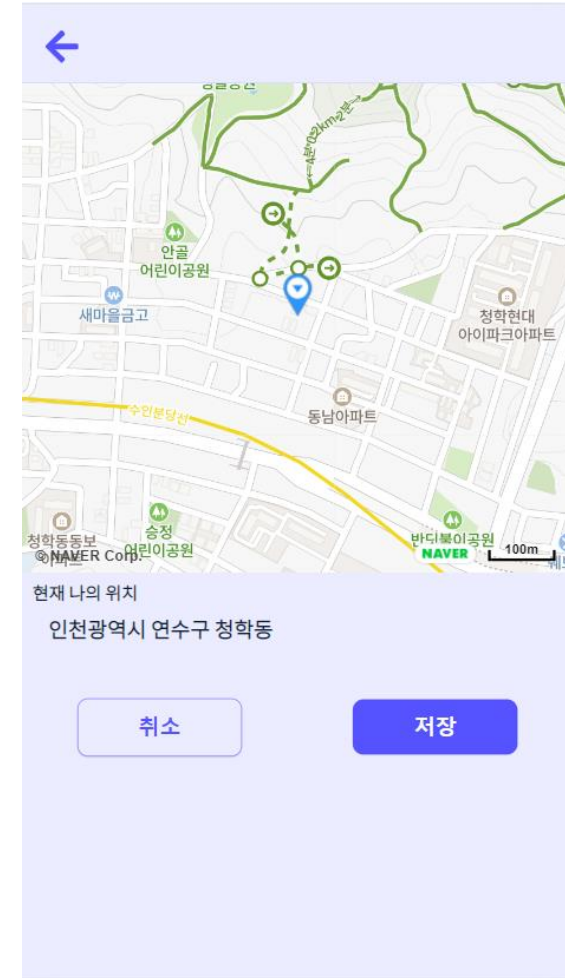
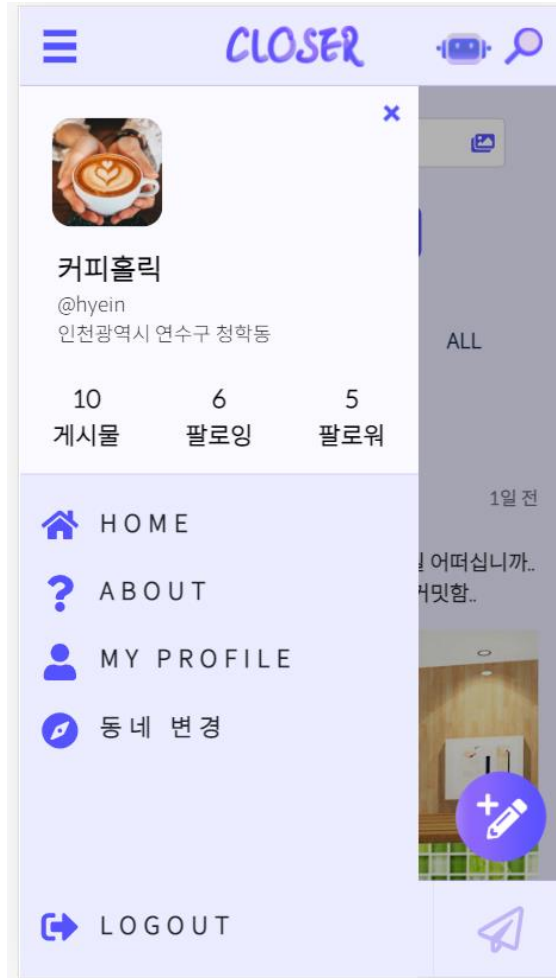
05

06

07

08

09



- **사이드바를 열어 동네 변경 페이지로 이동할 수 있습니다.**
- 자신의 **현재 위치가 지도에 표시**되며, 기존 위치와 현재 위치가 다른 경우 **저장 버튼을 눌러 위치 변경을 할 수 있습니다.**

## # 프로필 - 팔로우

01

02

03

04

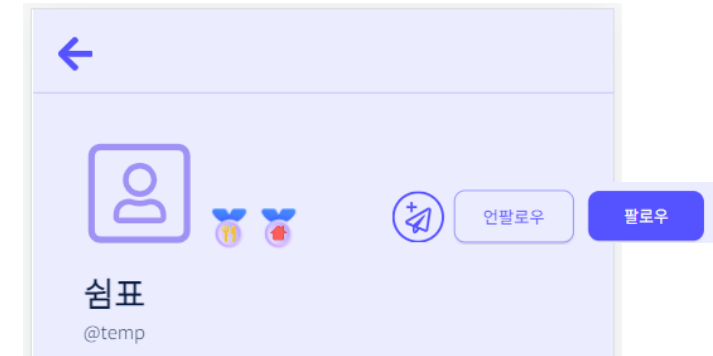
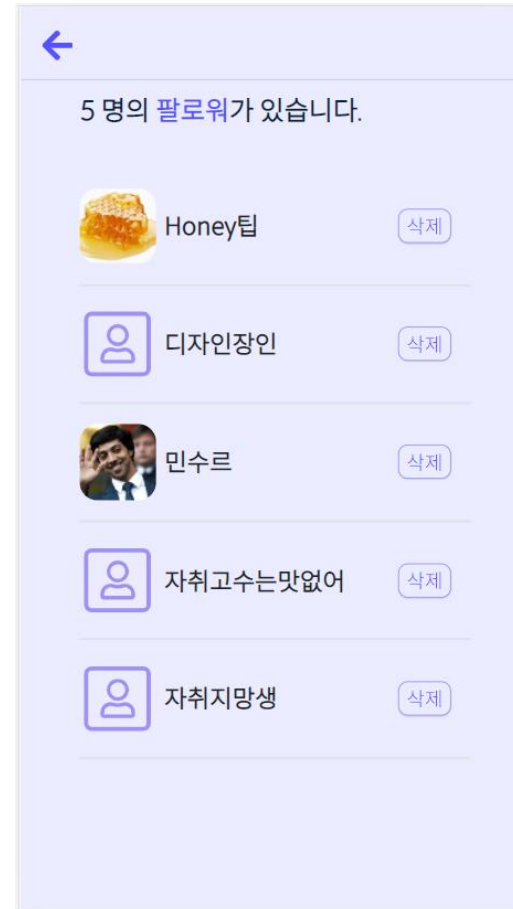
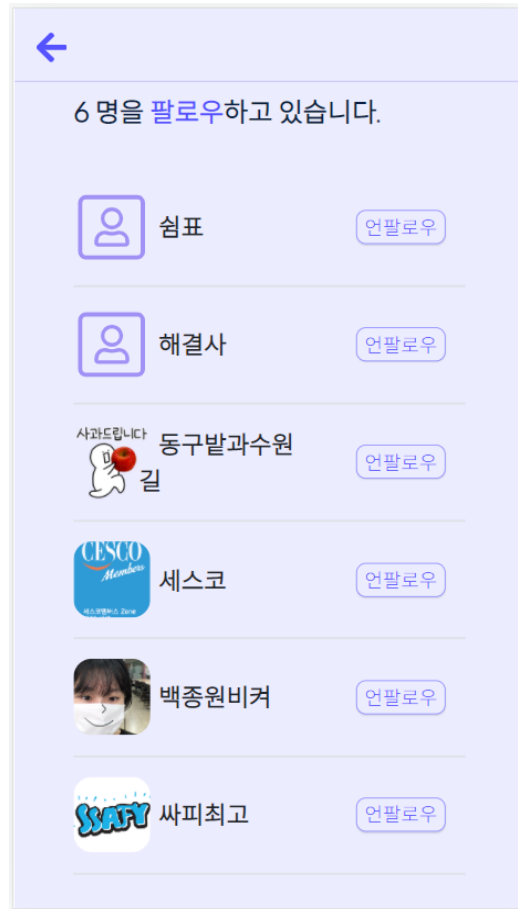
05

06

07

08

09



- 팔로잉, 팔로워 리스트 각각을 조회할 수 있고, 팔로잉 리스트에서 언팔로우, 팔로워 리스트에서 삭제(상대방의 팔로잉 취소)를 할 수 있습니다.
- 각 리스트의 프로필 사진, 닉네임을 클릭하면 그 사람의 프로필 페이지로 연결되며, 그곳에서 팔로우/언팔로우를 할 수 있습니다.

## # 뉴스피드

01

02

03

04

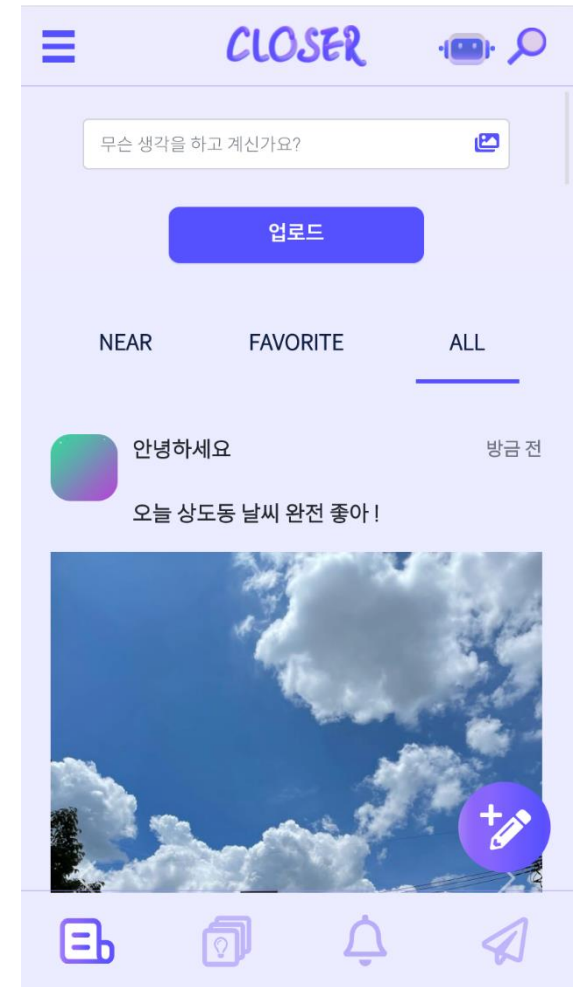
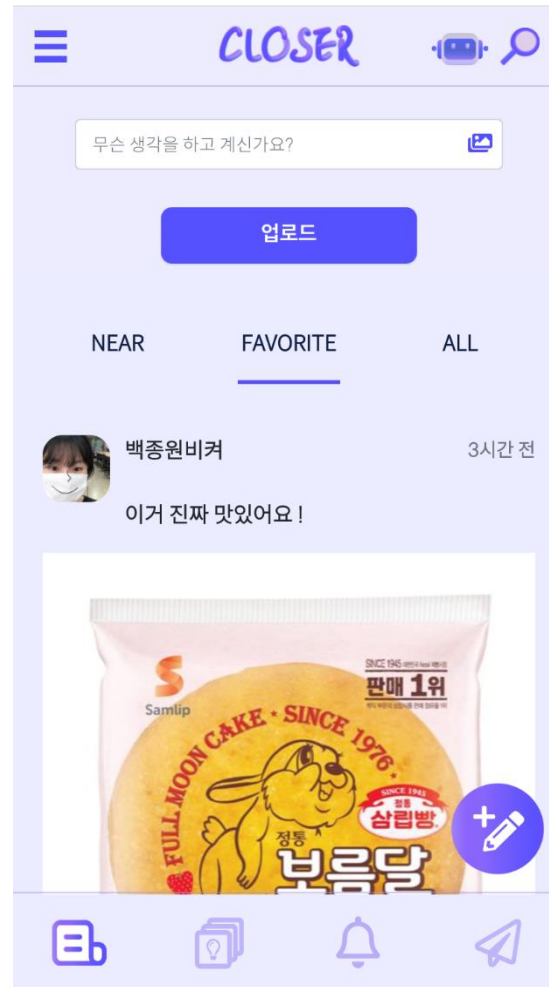
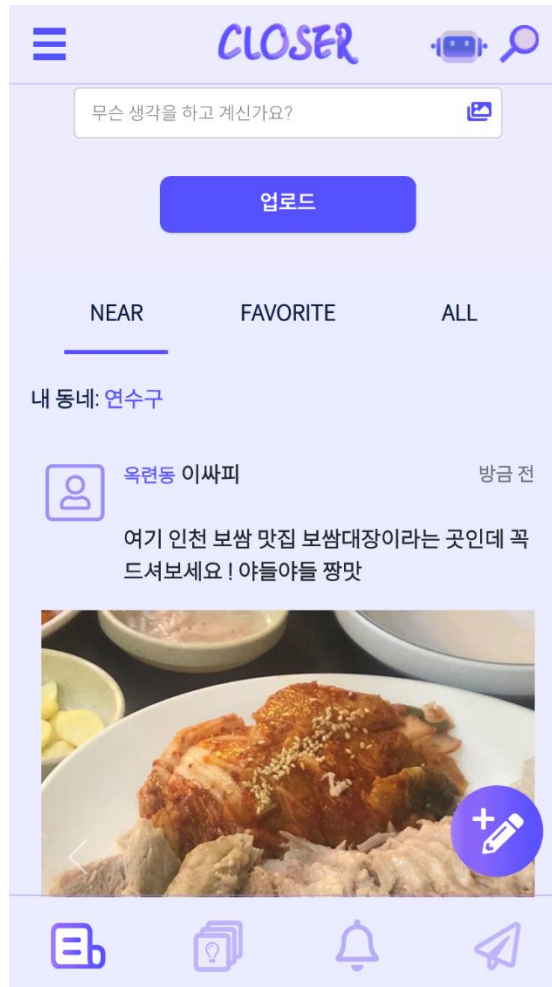
05

06

07

08

09



- **NEAR** 같은 같은 동네 자취생들과 일상을 공유할 수 있고, **FAVORITE** 에서 내가 팔로우한 사람들의 글을 편리하게 모아서 볼 수 있다. **ALL**에선 같은 동네 외의 모든 유저들의 글을 볼 수 있다.

## # 뉴스피드 - 글작성 / 확인

01

02

03

04

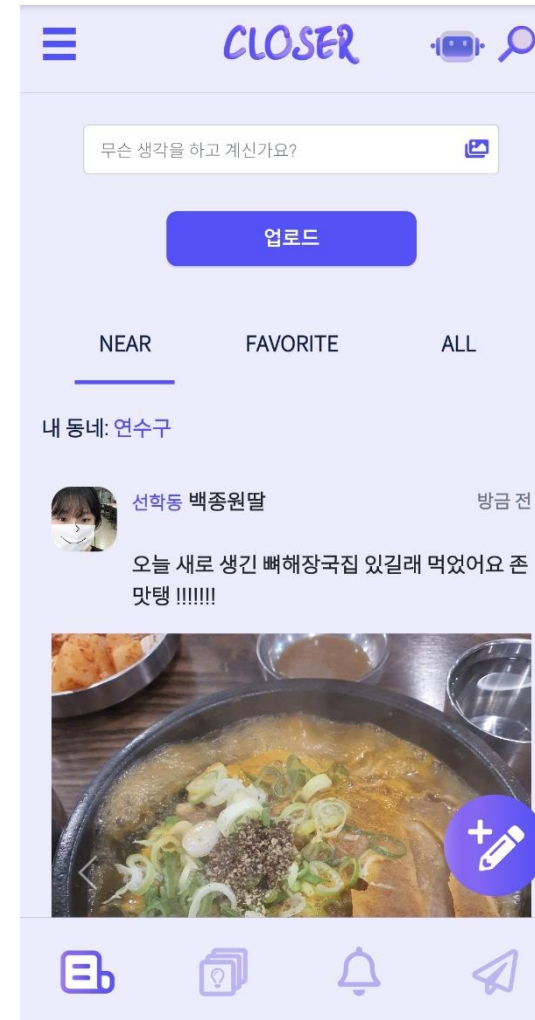
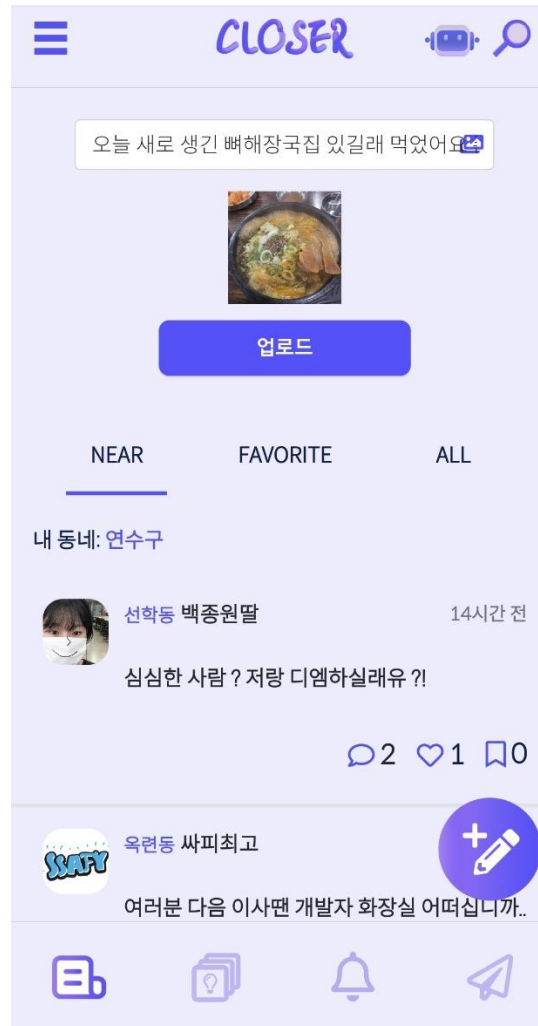
05

06

07

08

09



- 뉴스피드 업로드 창에서 바로 사진과 함께 **일상글을 공유**할 수 있고,  
바로 **NEAR 목록**에 글 업로드가 가능하다.



## # 뉴스피드 - 글작성 / 확인

01

02

03

04


05

06

07

08

09





Content

오늘의 저녁은 닭한마리 ! 닭한마리에 칼국수  
사리는 진리죠 ㅋㅋ

Image



파일 선택

IMG\_20...96.webp

업로드



- 글 작성 버튼을 눌러 새로운 창에서 글 작성 또한, 가능하고 동일하게 NEAR 목록에 들어가게 된다.

## # 게시판

---

01

02

03

04

05

06

07

08

09



## # 알림

01

02

03

04


05

06

07

08

09



- 알림 창에 들어왔을 때, **다른 유저**가 내 글을 좋아요, 댓글, 북마크한 알림을 받을 수 있다.
- '**모두 읽음으로 표시**' 했을 때 알림이 사라지고 '**전체**' 를 눌렀을 때 **모든 알림**을 다시 볼 수 있다.

## # 알림 - 클로저봇

01

02

03

04

05

06

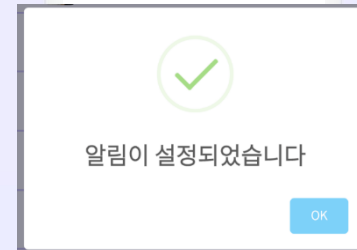

07

08

09

The screenshot shows the CLOSER app interface. At the top, there's a menu icon, the word "CLOSER", and a search icon. Below this, a text prompt says "받고싶은 알림과 날짜를 입력하면 클로저봇이 알려드려요!". A red box highlights the input field containing the text "장보는 날". Below the input field, there are two radio buttons: "매월" (selected) and "매주". A dropdown menu shows "3" and "일". At the bottom, there is a blue button labeled "알림 받기".

The screenshot shows the CLOSER app interface. At the top, there's a menu icon, the word "CLOSER", and a search icon. Below this, a text prompt says "받고싶은 알림과 날짜를 입력하면 클로저봇이 알려드려요!". A red box highlights the input field containing the text "쓰레기 버리는 날". Below the input field, there are two radio buttons: "매월" and "매주" (selected). A dropdown menu shows "수" and "요일". At the bottom, there is a blue button labeled "알림 받기".



The screenshot shows the CLOSER app interface. At the top, there's a menu icon, the word "CLOSER", and a search icon. Below this, there are two tabs: "미확인" (with a red notification badge) and "전체". A blue button "모두 읽음으로 표시" is visible. A red box highlights a list of notifications. The first notification has a robot icon, a bell icon, and the text "장보는 날 (은)는 날입니다" with the date "오늘". The second notification has a robot icon, a bell icon, and the text "쓰레기 버리는 날 (은)는 날입니다" with the date "오늘".

- 클로저봇에게 **매월 / 매주** 지속적으로 까먹지 말아야 할 **일정을 지정**하여 **알림**을 받을 수 있다.

## # 검색 - 일반 검색

01

02

03

04

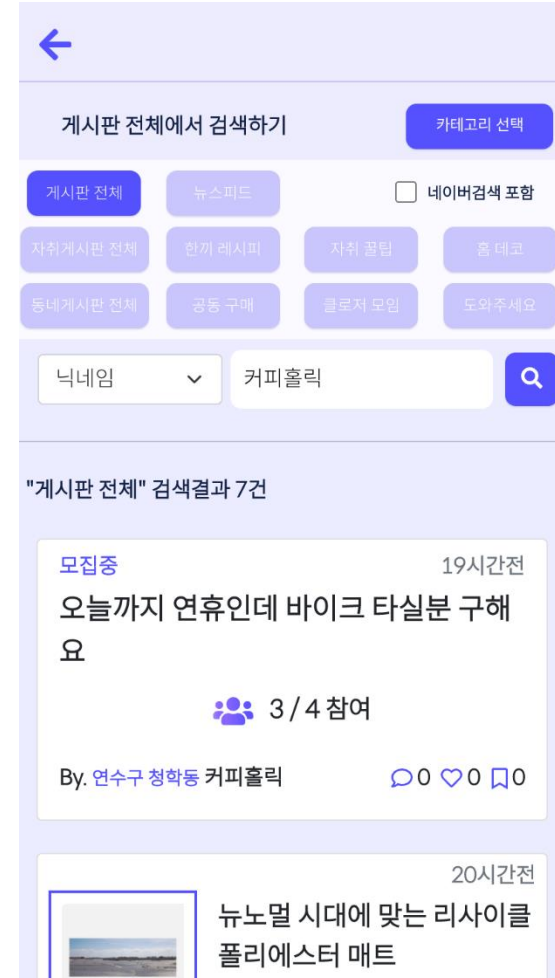
05

06

07

08

09



- 상단바의 **돋보기 버튼**을 클릭해서 **검색 페이지**에 접속할 수 있습니다.
- 검색할 **카테고리**를 **선택**하고, **제목과 내용**에서 검색할지, **닉네임**으로 검색할 건지 선택합니다.
- 검색을 실행하면 검색 결과 리스트가 보여집니다.

## # 검색 - 네이버 검색

01

02

03

04

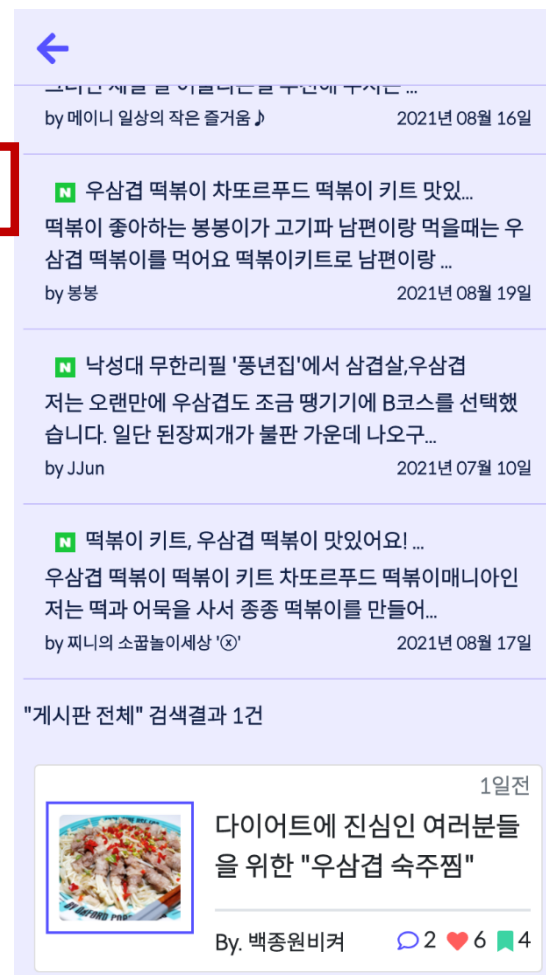
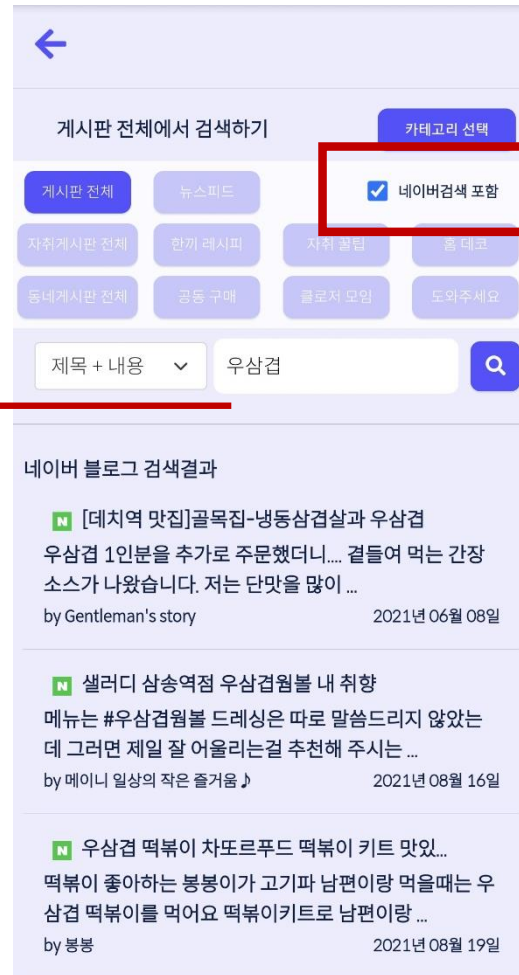
05

06

07

08

09



- 클로저 내 정보가 부족한 경우 네이버검색 포함을 체크하여 네이버 블로그 검색 결과도 볼 수 있습니다.
- 게시글 검색 시 네이버 검색결과 상위 5개 리스트가 주어지고 게시글을 클릭해서 해당 블로그 게시글로 이동할 수 있습니다.

## # DM - 1:1

01

02

03

04

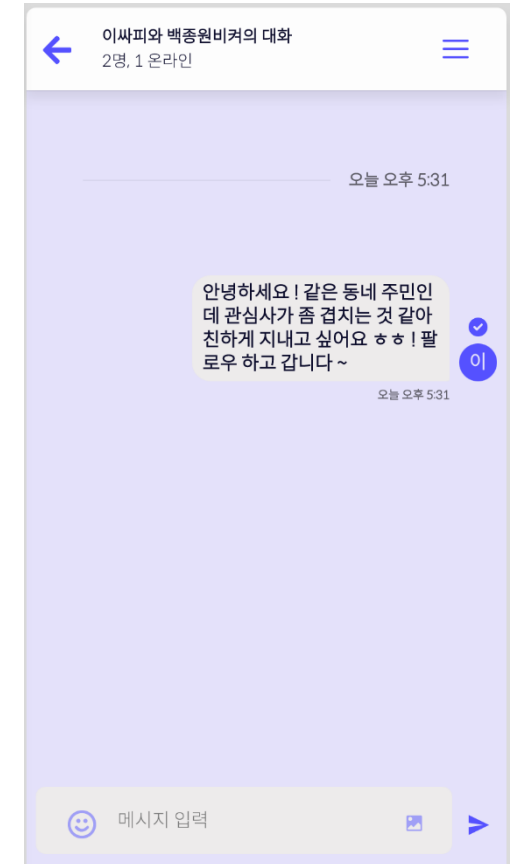

05

06

07

08

09



- 다른 유저의 프로필에 들어가 1:1 DM 을 요청하고 소통할 수 있다.

## # DM - 단체 메시지

01

02

03

04

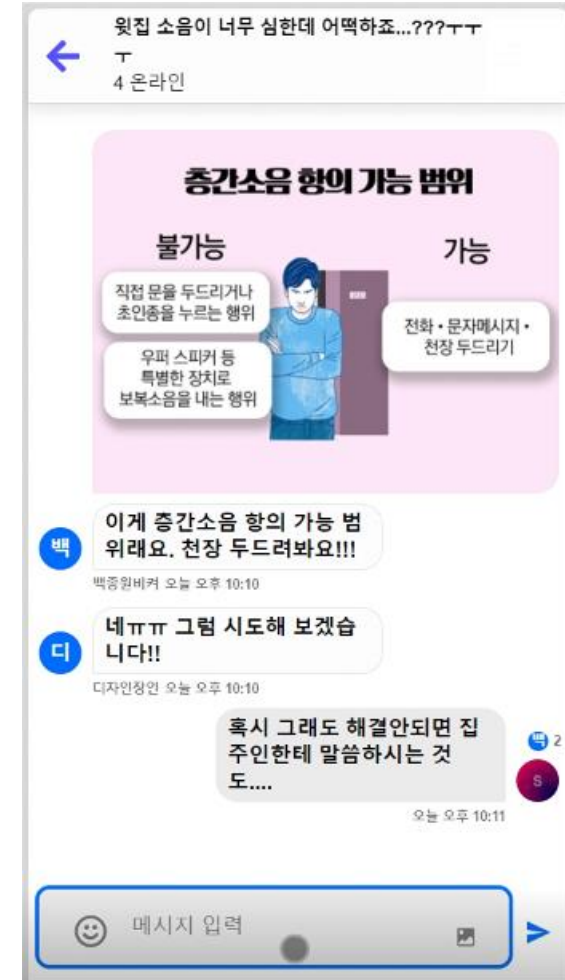
05

06

07

08

09



- 지역게시판에서 참여하기를 선택한 경우, 단체채팅방에 참여할 수 있습니다.
- 채팅방은 화면 하단의 네비게이션바에서 DB 탭을 클릭해 지난 대화 목록을 볼 수 있습니다.

## # 기타 - 사이드바

01

02

03

04

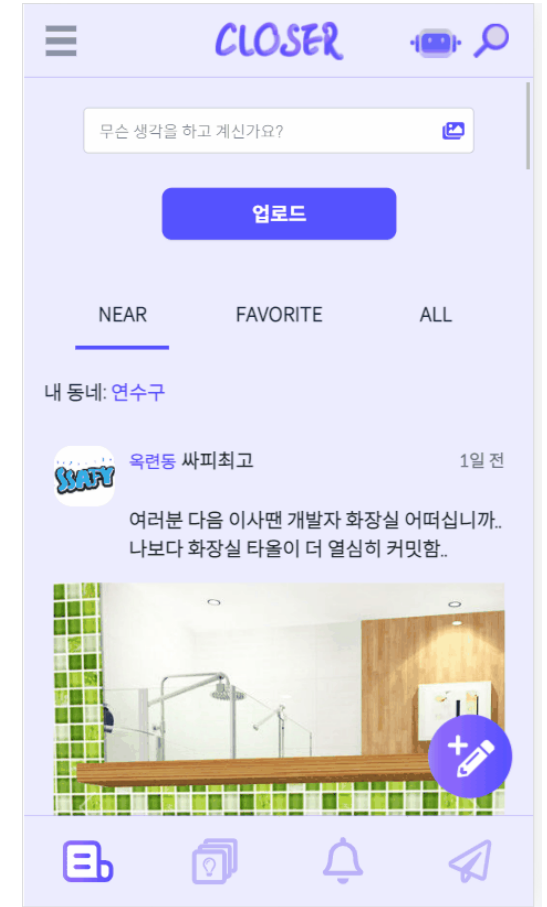
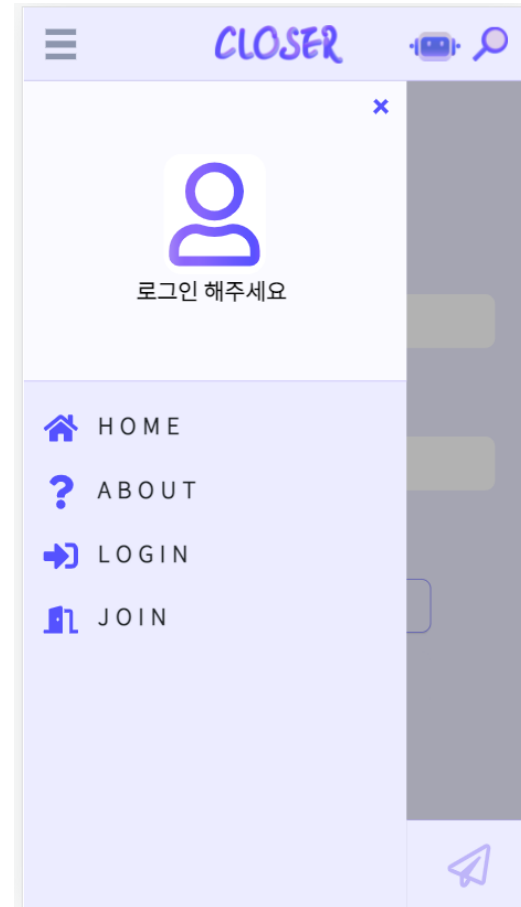
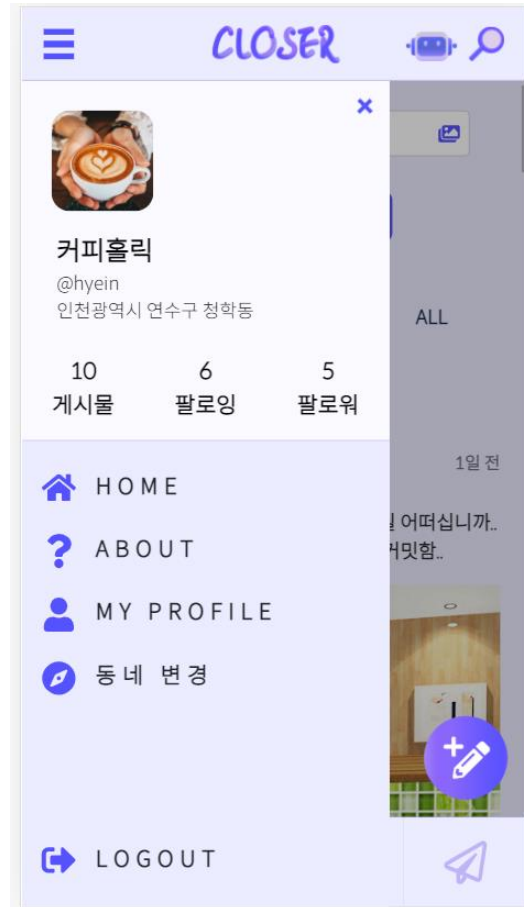
05

06

07

08

09



- 로그인 시 간단한 유저 정보와 홈, About, 프로필, 동네 변경 페이지로 이동할 수 있는 메뉴, 로그아웃 메뉴가 보여집니다.
- 로그아웃 시 홈, About, 로그인, 회원가입 페이지로 이동할 수 있는 메뉴가 보여집니다.
- 슬라이드쇼로 전환하여 마지막 gif 파일로 사이드바의 움직임을 볼 수 있습니다.

## # 기타 - About 페이지

01

02

03

04



05

06

07

08

09



- About 페이지는 클로저 웹 애플리케이션의 주요 서비스를 소개하는 페이지입니다.
- 슬라이드쇼로 전환하여 마지막 gif 파일로 About 페이지의 움직임을 볼 수 있습니다.
- 비로그인 사용자에게는 상단에 회원가입, 로그인 버튼이 보여집니다.
- 로그인 사용자에게는 상단에 메인, 내 프로필로 이동할 수 있는 버튼이 보여집니다.



## # 기타 - About 페이지

01

02

03

04

05

06

07

08

09



"클로저는 동네인증기반  
자취 커뮤니티 서비스입니다"



지역 기반 뉴스피드로  
이웃과 실시간 교류!

NEAR : 근처 이웃들의 뉴스피드

ALL : 모든 뉴스피드 게시물

FAVORITE : 내가 팔로우한 사람들의 뉴스피드



자취게시판에서  
꿀팁은 폭넓게,  
지역게시판에서  
모임은 가깝게!

자취게시판

한끼레시피 : 프로 자취러들의 요리레시피

자취팁 : 자취생에게 필요한 꿀팁만 모아모아!

홈데코팁 : 설레는 첫 자취, 꾸미기를 도와줄게!

지역게시판

공동구매 : 1인 가구, 여럿이 사서 하나씩 갖자!

클로저모임 : 동네 친구가 필요하다면!

도와주세요 : 이웃이어야 가능한 부탁!



SNS 알람과 함께,  
집안일 알림을 받아보세요!

클로저봇

공과금 납부일, 분리수거 배출일 등

자취생이 까먹기 쉬운 날짜를

클로저봇이 매주 혹은 매달 알려드려요!



뉴스피드에서  
친해진 이웃은 1:1 채팅,

클로저 모임으로  
만난 이웃은 단체 채팅!