

프로젝트 명

작성자	작성일	검 토자	검 토일

◆ Document History

서비스명		문서명		화면기획서	
최초 작성일자		최종 변경일자			
보안등급		<input type="checkbox"/> 비보안 <input checked="" type="checkbox"/> 내부전용 <input type="checkbox"/> 대외비			
버전	일자	내용			작성자

◆ 일정계획



현업 업무협의 (7/24)	요구사항 확정 (~7/29)	분석/설계 (~7/31)	확정 (~8/1)	디자인 & 개발 (8/1~9/30)		업무적합도 검증 (10/1)	운영이관 (10/2)	Service 개시 (10/2~)
Key Task								
<div><div>• 요청서 내용 Review</div><div>• 개발범위 방향 협의</div><div>• 진행일정 협의</div></div>	<div><div>• 요구사항 확정</div><div>• 개발범위 확정</div><div>• 진행일정 공유</div></div>	<div><div>• Function Design</div><div>• Technical Design</div></div>	<div><div>• 개발 Spec 확정</div></div>	<div><div>• 개발 진행 :</div><div>DB 설계</div><div>기능 설계</div><div>개발 및 단위 테스트</div></div>	<div><div>• 통합테스트</div><div>• 현업 시연</div></div>	<div><div>• 운영 체계 구축</div><div>• 운영서버 Deploy</div><div>• 운영담당자 이관</div></div>	<div><div>• 서비스 모니터링 체계 구축</div></div>	
고객 협의사항								
<div><div>• 요구사항 명확화</div></div>	<div><div>• 개발 범위 및 기간 확정</div></div>	<div><div>• N/A</div></div>	<div><div>• 기능 충족요건 확인</div></div>	<div><div>• 단위 테스트 진행</div></div>	<div><div>• 유용성 검증</div></div>	<div><div>• 모니터링</div></div>		
참여인원								
<div><div>• 클라이언트 – 담당자</div><div>• 관계자</div><div>• 개발업체</div><div>– *** 과장</div><div>– *** 이사</div><div>– Daniel.J 대리</div></div>	<div><div>• 클라이언트 – 담당자</div><div>• 관계자</div><div>• 개발업체</div><div>– Daniel.J 대리</div></div>	<div><div>• 기획 – 1명</div><div>• DB – 1명</div><div>• 개발업체</div><div>– *** 과장</div><div>– *** 이사</div><div>– Daniel.J 대리</div></div>	<div><div>• 클라이언트 – 담당자</div><div>• 관계자</div><div>• 개발업체</div><div>– Daniel.J 대리</div></div>	<div><div>• 기획 – 1명</div><div>• 디자인 – 1명</div><div>• 프로그래밍 – 1명</div></div>	<div><div>• 클라이언트 – 담당자</div><div>• 관계자</div><div>• 유지보수</div><div>– *** 부장</div></div>	<div><div>• 클라이언트 – 담당자</div><div>• 관계자</div><div>• 유지보수</div><div>– *** 부장</div></div>	<div><div>• 클라이언트 – 담당자</div><div>• 관계자</div><div>• 회원</div><div>• 운영담당자</div><div>• 개발자</div><div>• 운영진행</div><div>• 유지보수</div><div>– *** 부장</div></div>	

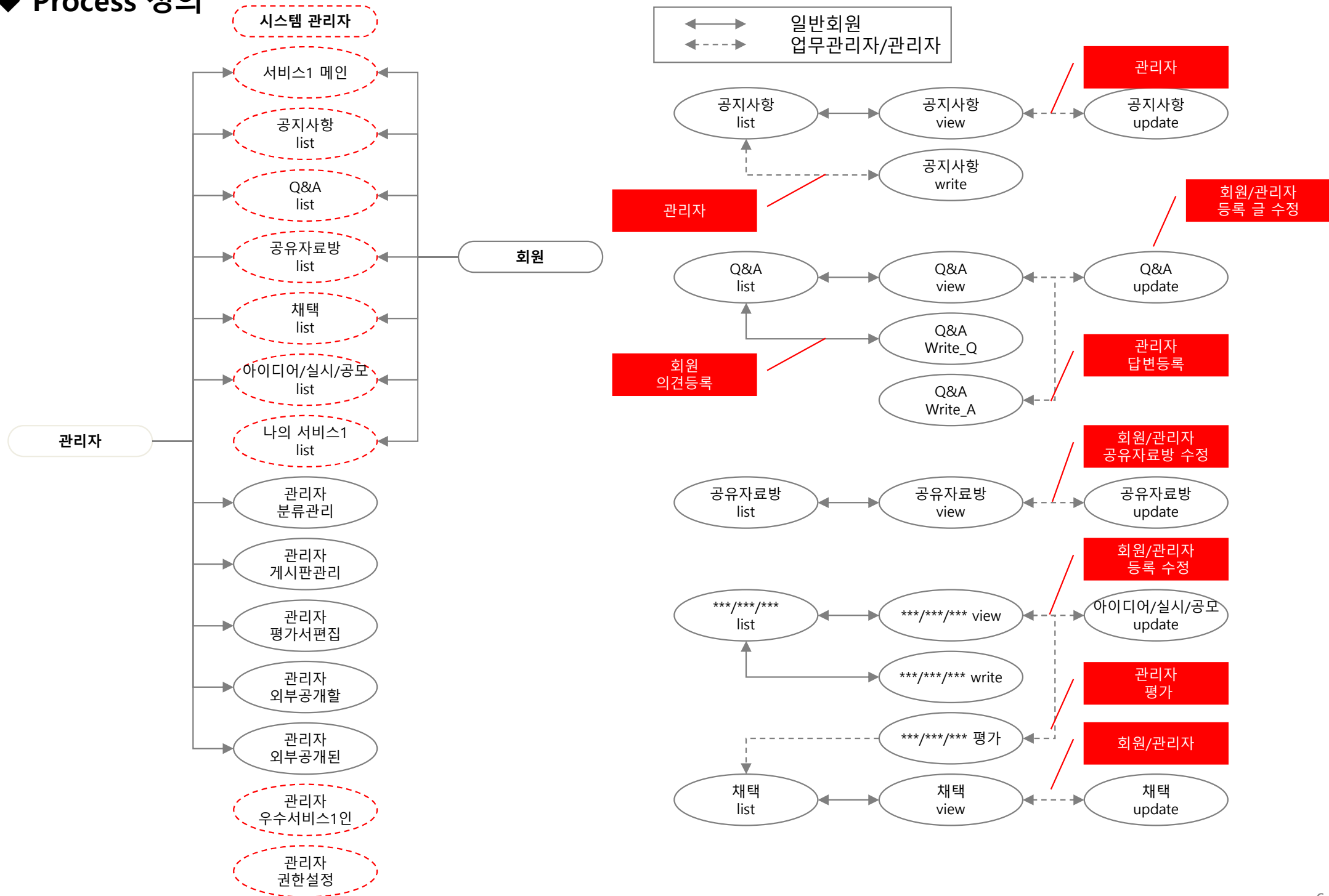
◆ INDEX

[illegible]

◆ 요구사항 정의

No	RFP	확정여부	비고
1	•요구사항1 내용	미정	2008-09-15 협의 후 결정
2	•요구사항2 내용	확정	화면설계 적용
3	•요구사항3 내용	확정	화면설계 적용(1안)
4	•요구사항4 내용	확정	화면설계 적용
5	•요구사항5 내용	확정	2008-07-29 회의결과 반영
6	•요구사항6 내용	확정	화면설계 적용
7	•요구사항7 내용	확정	화면설계 적용
8	•요구사항8 내용	확정	화면설계 적용
9	•요구사항9 내용	확정	화면설계 적용(1안)
10	•요구사항10 내용	확정	2008-07-29 회의결과 반영
11	•요구사항11 내용	확정	화면설계 적용

◆ Process 정의



1. 화면설계 정의

1. 기본
2. 기본화면 레이아웃
3. 공통요소 정의
4. 공통효과 정의
5. 공통기능 정의

1. 기본

- 개발 요소 기본 정의

플랫폼	- 모바일 웹 (HTML5)
제스처 및 애니메이션	- 적용하지 않음
대응 Device	- 5"크기의 해상도를 기준으로 함. (국내 출시 안드로이드 폰 목록 참조) - 5"이하: 모바일 웹으로 서비스 (www.m.pulse.com) - 5"이상: 웹과 동일 서비스 제공
폰트 및 디자인	- 기존 웹과 동일
기타	- 아이폰 / 안드로이드 웹 브라우저를 통한 홈화면 추가 기능 (바탕화면에 바로가기 아이콘 생성) - 현재 홈화면 바로가기 아이콘 파비콘 사이즈 (아이폰/패드): 57*57 (안드로이드): 128*128 - 참조 자료: http://blog.naver.com/kty4523?Redirect=Log&logNo=50132801321

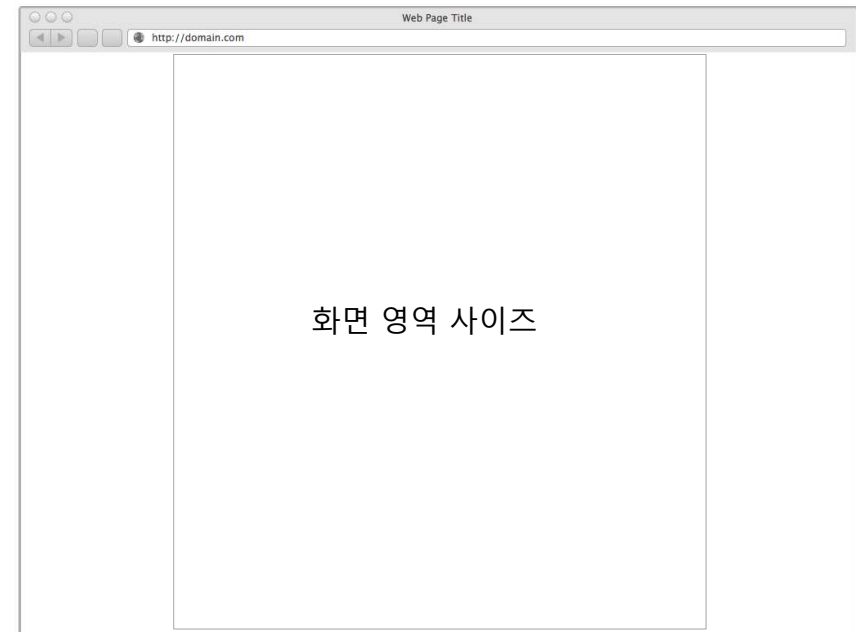
2. 기본화면 레이아웃

- 플랫폼 공통 UI (아이폰/안드로이드 공통)
 - 모바일 웹의 특성에 맞게 개발
 - 디자인은 아이폰4 기준 해상도로 제작 필요함. (640x960)

아이폰 OS



- 기본 단말기 : iPhone 3GS
- 기본 해상도 : 320x480



2. 기본화면 레이아웃


- List (Title, Navigation, Ticker) 및 표, Menu (Tab, Button)

3. 공통요소 정의

- Keyboard 및 Date picker정의

4. 공통효과 정의

- 로딩바 호출 및 Dimm처리
→ 1초 이상 딜레이 시 로딩바 호출.



팝업 호출 시 Dimm 처리 필요한 모든 화면

Color : Black
Alpha : 30%로 통일.

5. 공통기능 정의


- Pop-up (Pop-over, Push) 및 Alert 정의

1. Menu Depth

1. 메뉴리스트
2. 메뉴리스트
3. 메뉴리스트

- 기획의도 및 Concept

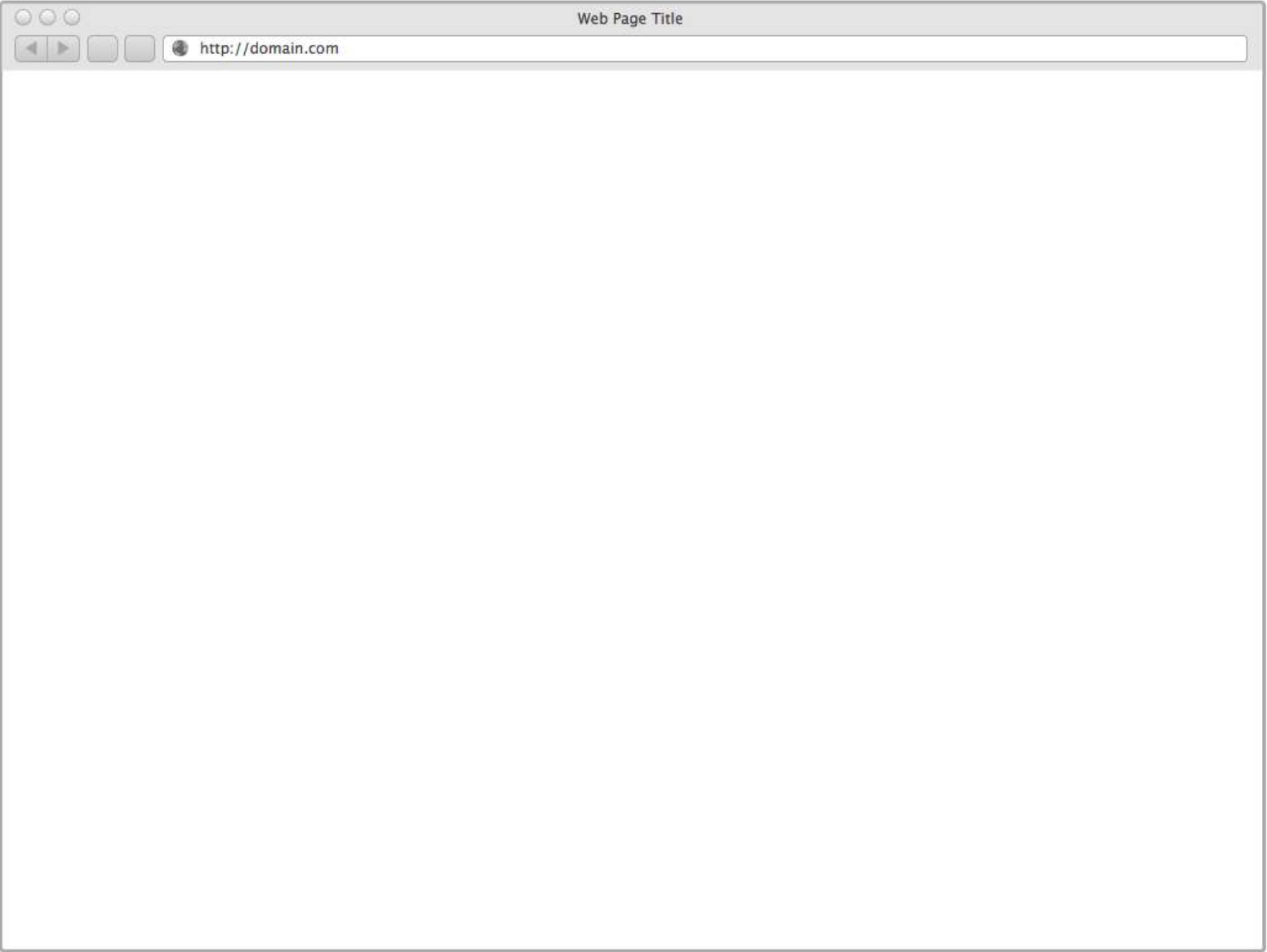
- Menu name



Description	
Check List	

INDEX

- Menu name



Description	
Check List	