

คู่มือการใช้งานระบบผู้เชี่ยวชาญ

หัวข้อ

- 1.การสมัครสมาชิก
- 2.การเข้าสู่ระบบ
- 3.การเลือกรายการสาเหตุของอุบัติเหตุ
- 4.การเลือกอาการ
- 5.การแสดงผลการปฐมพยาบาล

1.การสมัครสมาชิก

เมื่อผู้ใช้เข้ามาในระบบก็จะเป็นหน้า login

เข้าสู่ระบบ

USERNAME :

PASSWORD :

LOGIN

สมัครสมาชิก

ให้ผู้ใช้งานกดที่ปุ่ม “สมัครสมาชิก”

จากนั้นให้ผู้ใช้กรอกข้อมูลการสมัครสมาชิก แล้วกด “Submit” เพื่อยืนยันการสมัคร

สมัครสมาชิก

NICKNAME	:	<input type="text" value="nickname"/>
USERNAME	:	<input type="text" value="username"/>
PASSWORD	:	<input type="password" value="password"/>

SUBMIT **กลับไปหน้า LOGIN**

2.การเข้าสู่ระบบ

เมื่อผู้ใช้สมัครสมาชิกเรียบร้อยแล้ว สามารถใช้ username และ password เข้าสู่ระบบได้เลย

เข้าสู่ระบบ

USERNAME	:	<input type="text" value="admin"/>
PASSWORD	:	<input type="password" value="....."/>

LOGIN **สมัครสมาชิก**

หน้าตาของระบบ

ระบบผู้เชี่ยวชาญการปฐมพยาบาล

หน้าแรกเกี่ยวกับคู่มือการใช้งานระบบความรู้ทั่วไปWelcome: อนุวัฒน์ออกจากระบบ





ระบบผู้เชี่ยวชาญการปฐมพยาบาล

ระบบนี้พัฒนาขึ้นเพื่อเป็นการนำความรู้ในวิชาระบบผู้เชี่ยวชาญ มาสร้างเป็นตัวระบบที่สามารถใช้งานได้จริง
ซึ่งสามารถอ่านข้อมูลการใช้งานระบบได้โดยการคลิกปุ่มด้านล่างนี้

คลิกการใช้งานระบบ..»

เลือกสาเหตุของอาการ

หากอยู่ใช้งานทราบสาเหตุของอาการบาดเจ็บโปรดเลือกสาเหตุตามด้านล่างนี้



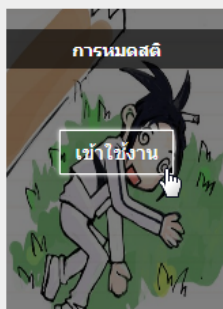
3.การเลือกรายการสาเหตุของอุบัติเหตุ ที่ต้องการทราบการปฐมพยาบาล

โดยระบบจะมีหมวดของสาเหตุอยู่ 9 หมวด ก็คือ

- การหมดสติ
- สารพิษ (เคมี)
- สารพิษ (สัตว์)
- กระจกหัก
- ถูกยิงหรือถูกแทง
- สิ่งแปลกปลอมเข้าสู่ร่างกาย
- จมน้ำ
- ไฟไหม้ น้ำร้อนลวก
- สถานที่อันตราย เช่น บริเวณไฟฟ้าแรงสูง หรือ ไฟไหม้

เลือกสาเหตุของอาการ

หากผู้ใช้งานทราบสาเหตุพื้นของอาการบาดเจ็บโปรดเลือกสาเหตุตามด้านล่างนี้



4.การเลือกอาการ เลือกอาการที่ต้องการ แล้วกดถัดไป

สารพิษ (เคมี)

โปรดเลือกลักษณะอาการของผู้ป่วยตามหัวข้อด้านล่างนี้

- การปฐมพยาบาลผู้ที่ได้รับสารพิษทางปาก
- การปฐมพยาบาลผู้ที่ได้รับสารพิษทางการหายใจ
- การปฐมพยาบาลเมื่อสารเคมีสัมผัสกับร่างกาย

ถัดไป

ก็จะพบกับอาการย่อย แต่ถ้าหากในอาการนั้นๆไม่มีอาการย่อย ก็ให้กดถัดไปได้เลย

สารพิษ (เคมี)

โปรดเลือกลักษณะอาการย่อย ของผู้ป่วยตามหัวข้อด้านล่างนี้ ***ในกรณีที่ไม่มีอาการย่อย ในกดถัดไปเพื่อทราบวิธีการปฐมพยาบาลได้เลย

- การปฐมพยาบาลผู้ที่ได้รับสารกัดเนื้อ (Corrosive substances) เช่น กรดซัลฟริก กรดไฮโดรคลอริก โซเดียมคาร์บอเนต
- การปฐมพยาบาลผู้ที่ได้รับสารพอกน้ำมันปีโตเลียม ได้แก่ น้ำมันก๊าด เบนซิน ยาฆ่าแมลงชนิดน้ำมัน เช่น DDT.
- การปฐมพยาบาลผู้ที่ได้รับ ยาแก้ปวด ลดไข้

ย้อนกลับ

ถัดไป

กระดุกหัก

โปรดเลือกลักษณะอาการย่อย ของผู้ป่วยตามหัวข้อด้านล่างนี้

***ในกรณีที่ไม่มีอาการย่อย ในกดถัดไปเพื่อทราบวิธีการปฐมพยาบาลได้เลย

☐ กระดุกโผล่ลาร้าหัก (ไม่พบอาการย่อยในกรณีนี้)

ย้อนกลับ

ถัดไป

5.การแสดงผลการปฐมพยาบาล

เมื่อผู้ใช้ระบบการย่อยสมบูรณ์แล้วก็มีวิธีการปฐมพยาบาล ให้นำไปปฏิบัติเพื่อช่วยเหลือผู้ป่วยหรือผู้บาดเจ็บ

พร้อมทั้งมีสื่อแนะนำเพื่อความเข้าใจ

การปฐมพยาบาล

ให้แจ้งเจ้าหน้าที่ที่เกี่ยวข้องทันที จากนั้นให้ดำเนินการปฐมพยาบาลเบื้องต้น โดยทำการช่วยหายใจ โดยวิธี CPR (Cardiopulmonary Resuscitation) ด้วยการปั๊มหัวใจและผายปอด (Mouth-to-Mouth) ให้แก่ผู้บาดเจ็บ ซึ่งจะช่วยให้เลือดได้รับออกซิเจนเพิ่มมากขึ้นและมีการไหลเวียนเข้าสู่สมองและอวัยวะสำคัญอื่นๆ ก่อนที่จะถึงมือแพทย์ผู้เชี่ยวชาญ ทั้งนี้ ในกรณีที่ศีรษะ ลำคอหรือหลังของผู้บาดเจ็บได้รับการบาดเจ็บด้วย ผู้ให้การปฐมพยาบาลจะต้องระมัดระวังไม่ให้ศีรษะ ลำคอหรือหลังของผู้บาดเจ็บมีการเคลื่อนไหว ซึ่งทำได้โดยดึงขากรรไกรล่างหรือคางของผู้บาดเจ็บไปข้างหน้าเพื่อเปิดทางให้อากาศเดินทางเข้าได้สะดวก

สื่อประกอบการทำ CPR

