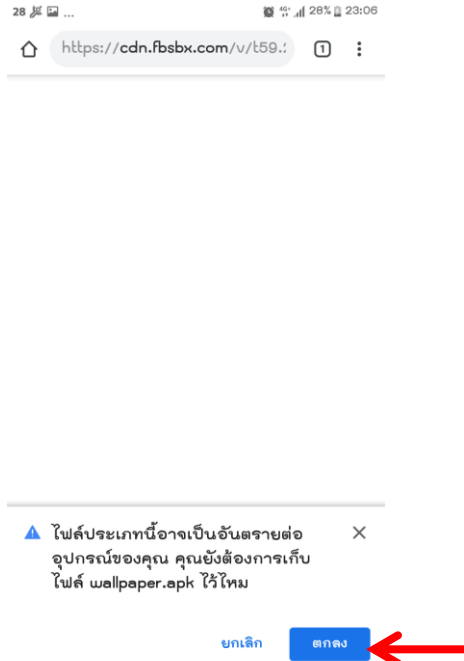


คู่มือการใช้งาน wallpaper

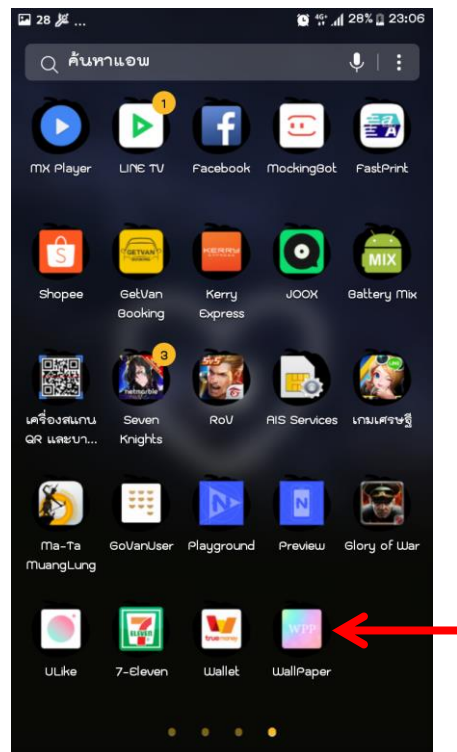
1.ดาวน์โหลดไฟล์ Application wallpaper.apk <https://drive.google.com/open?id=1ocCHOs6gBK82>



2.ทำการติดตั้ง Application wallpaper




3.เปิด Application wallpaper



4.กด เริ่มต้นการใช้งาน




5.หากต้องการดูรูปภาพที่ถูกอัปโหลดให้กด WALLPAPER




5.1แสดงรูปภาพที่ถูกอัปทั้งหมด




6. หากต้องการอัปโหลดรูปภาพให้กด เลือกรูปภาพ




7. ตั้งชื่อรูปภาพ



8.อัฟโหลด



9 กด WALLPAPER รูปภาพที่ได้ทำการอัฟโหลด



10. ต้องการลบรูปภาพให้ทำการ กดค้างที่รูปภาพ เมนูจะปรากฏ เลือกลบรูปภาพ



11. ต้องการดาวน์โหลดให้ การ กดค้างที่รูปภาพ เมนูจะปรากฏ เลือกดาวน์โหลด

