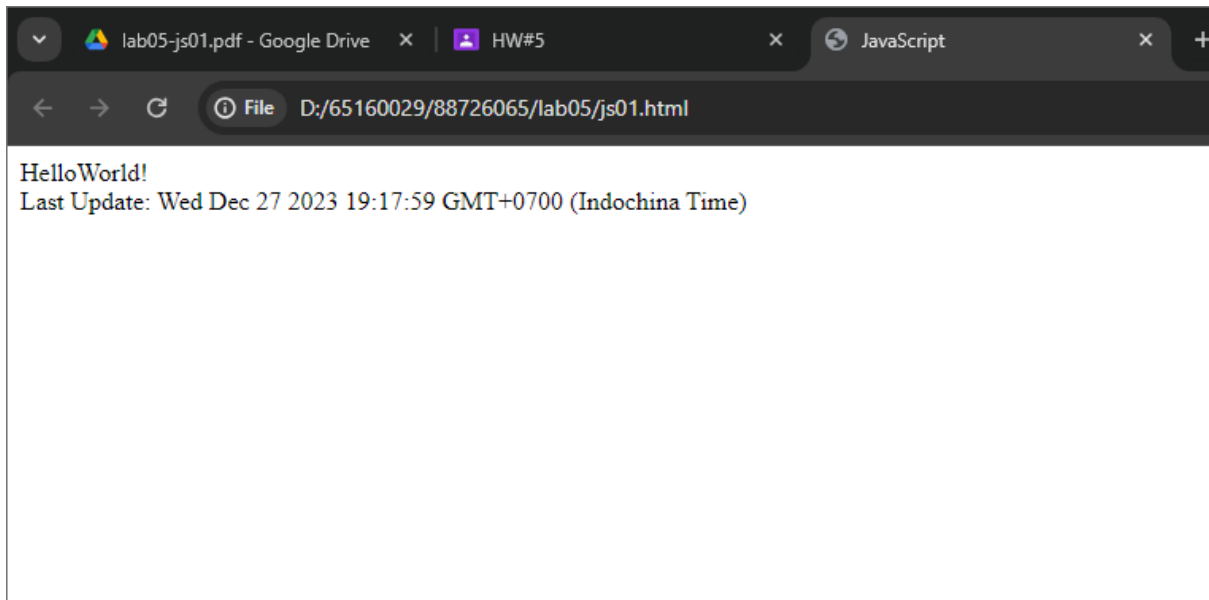


## 65160029 ชมพูนุท เรืองฤทธิ์

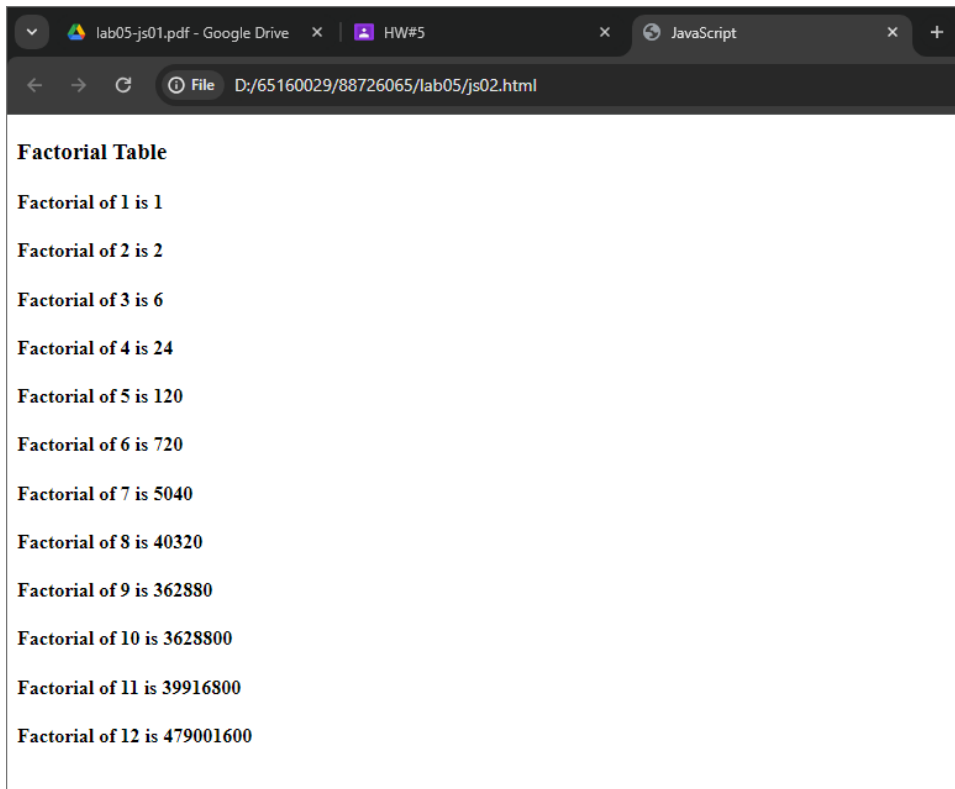
### js01.html

หน้าเว็บถูกโหลด JavaScript จะใช้ document.write เพื่อเขียนข้อความ Hello World! และ Last Update:[วันที่และเวลาปัจจุบัน] ลงในหน้าเว็บ



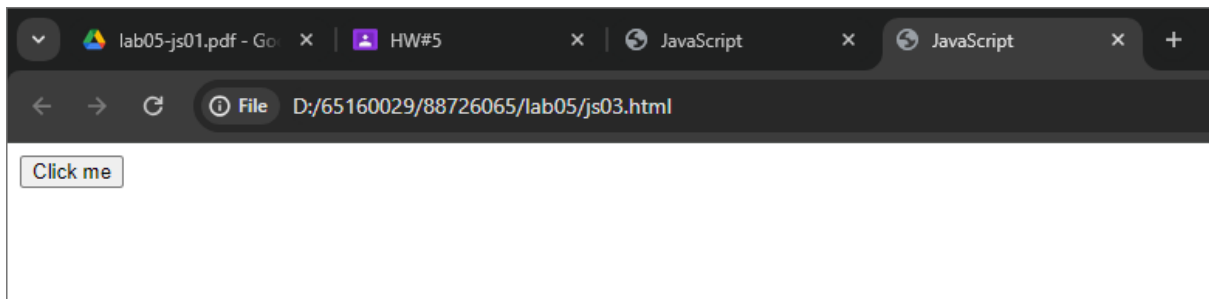
### js02.html

ทำงานโดยแสดงตารางค่า Factorial จาก 1 ถึง 12 บนหน้าเว็บ โดย JavaScript ทำการคำนวณ Factorial และแสดงผลลัพธ์ในรูปแบบของตาราง HTML

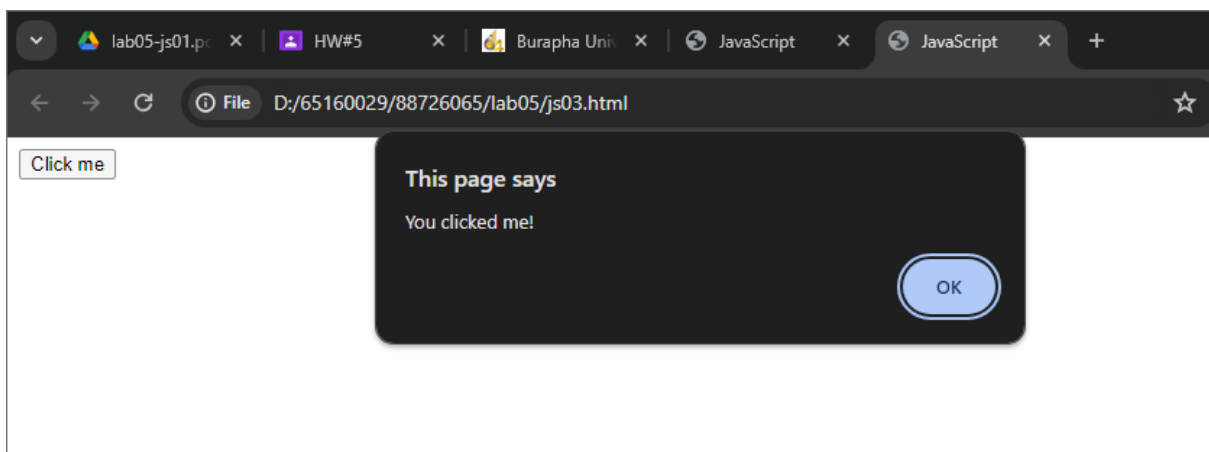


## js03.html

สร้างหน้าเว็บที่มีปุ่ม Click me

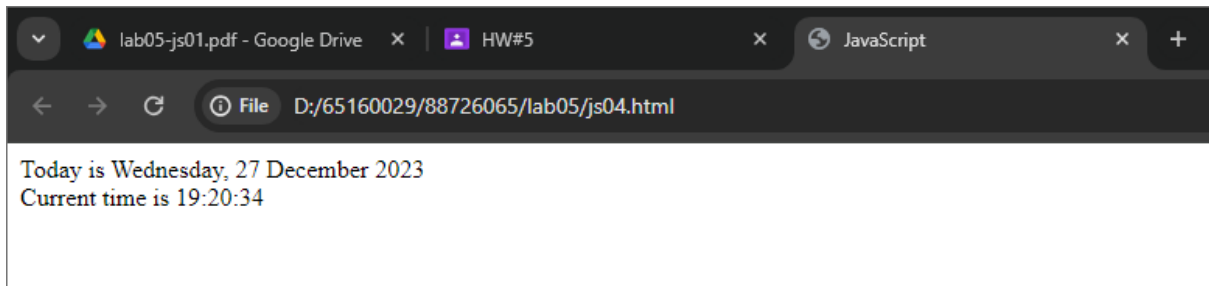


และเมื่อคลิกปุ่ม จะมี Alert แสดงข้อความ You clicked me! ขึ้นมา



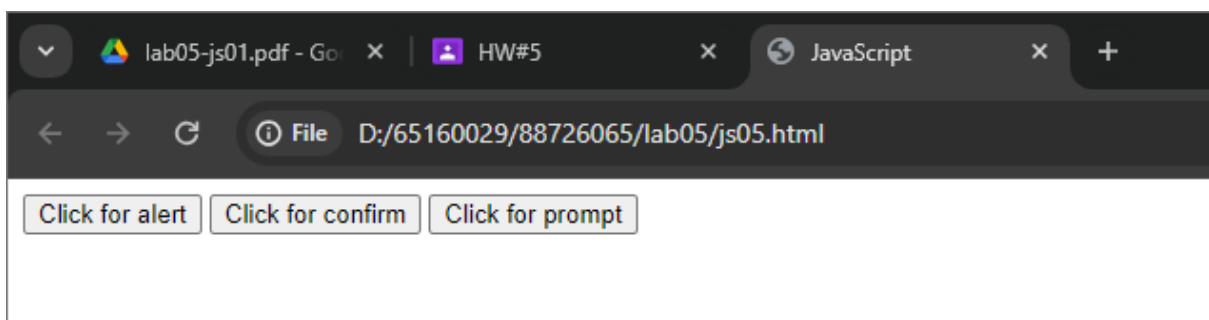
## js04.html

แสดงวันที่และเวลาปัจจุบันเมื่อหน้าเว็บถูกโหลด โดยมีฟังก์ชัน outputDate ที่ทำการดึงข้อมูลเวลาและวันที่จาก object Date และแสดงผลในรูปแบบข้อความบนหน้าเว็บ

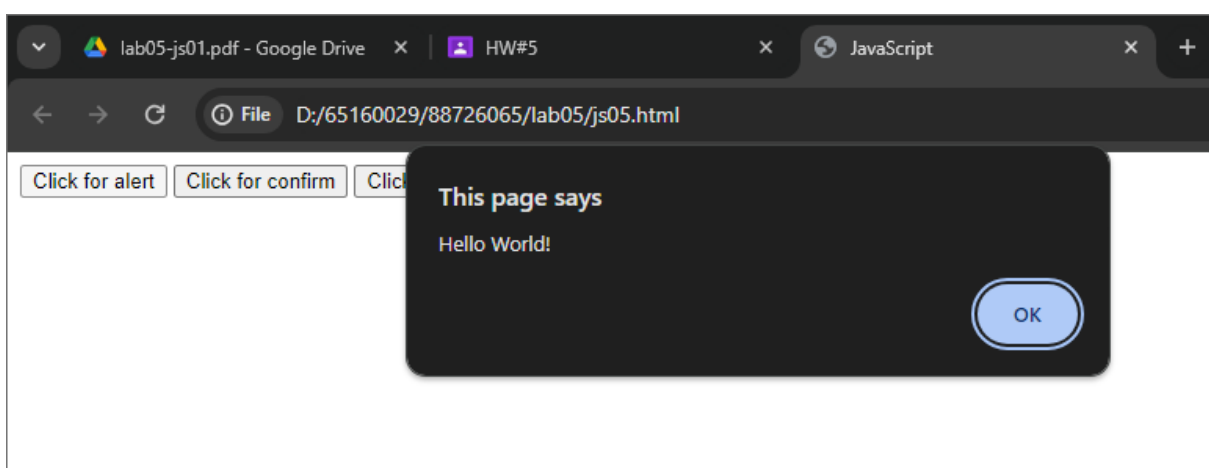


## js05.html

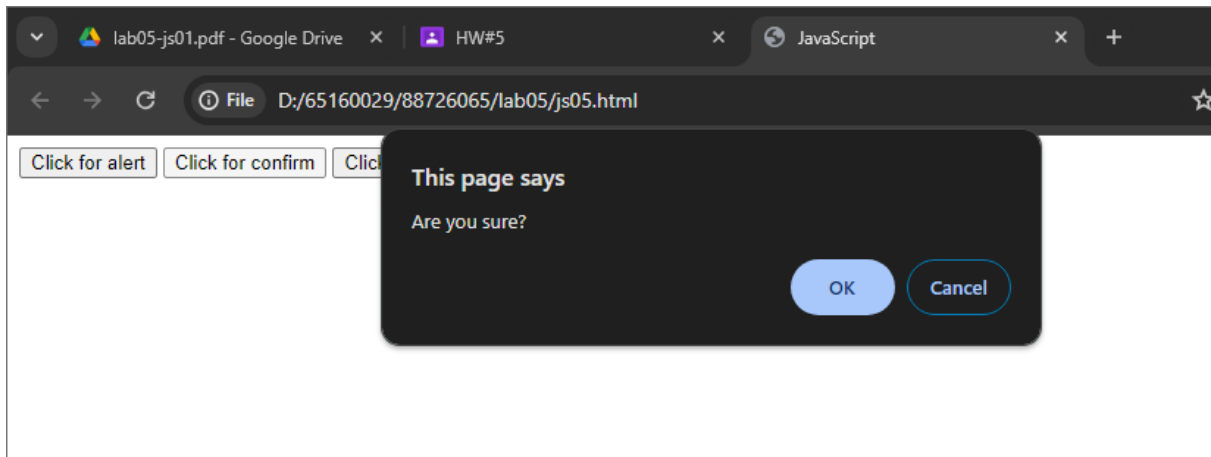
แสดงหน้าเว็บที่มีฟังก์ชัน JavaScript สำหรับแสดง Alert Confirm และ Prompt



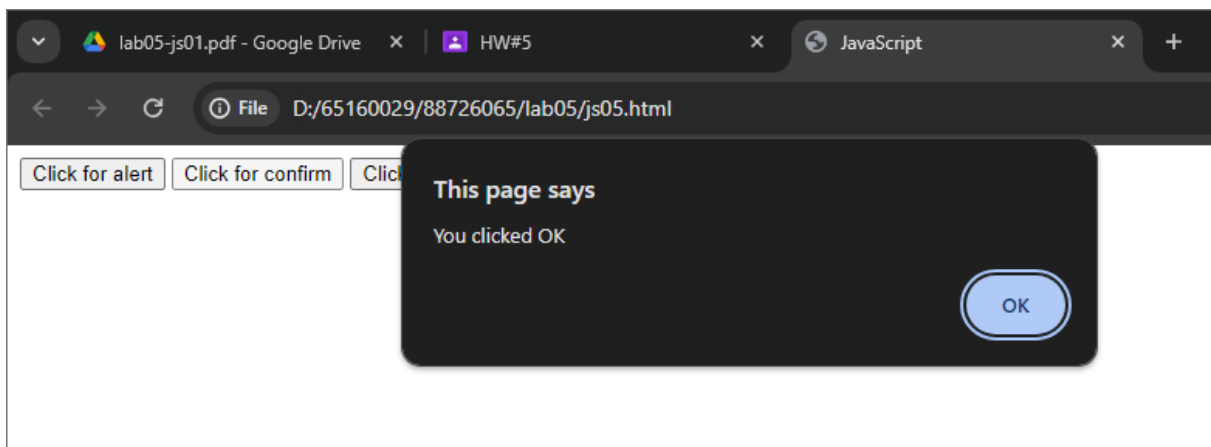
คลิกปุ่ม Click for alert จะเรียกฟังก์ชัน alert ทำให้แสดงข้อความ Hello World!



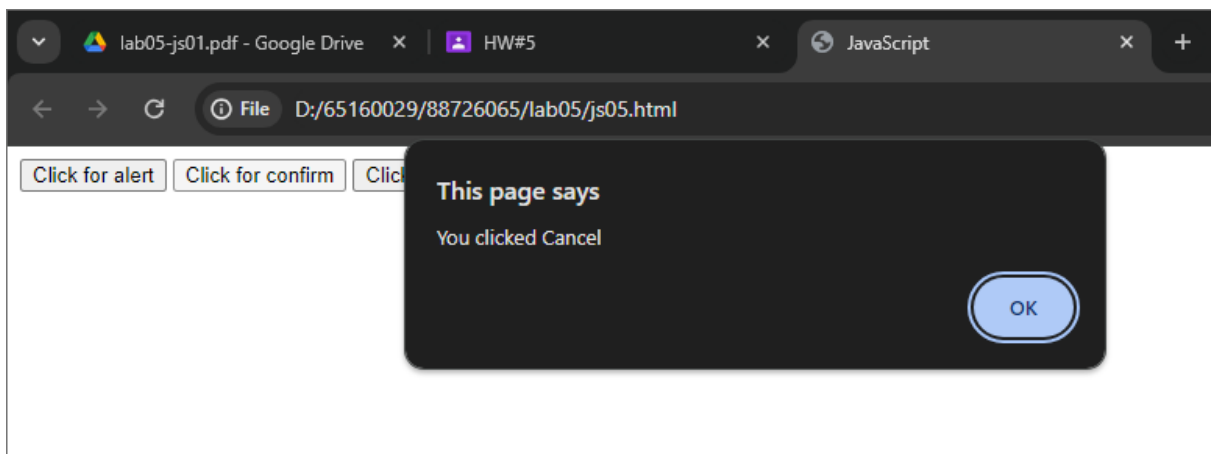
คลิกปุ่ม Click for confirm จะเรียกฟังก์ชัน confirm ถามผู้ใช่ว่า Are you sure?



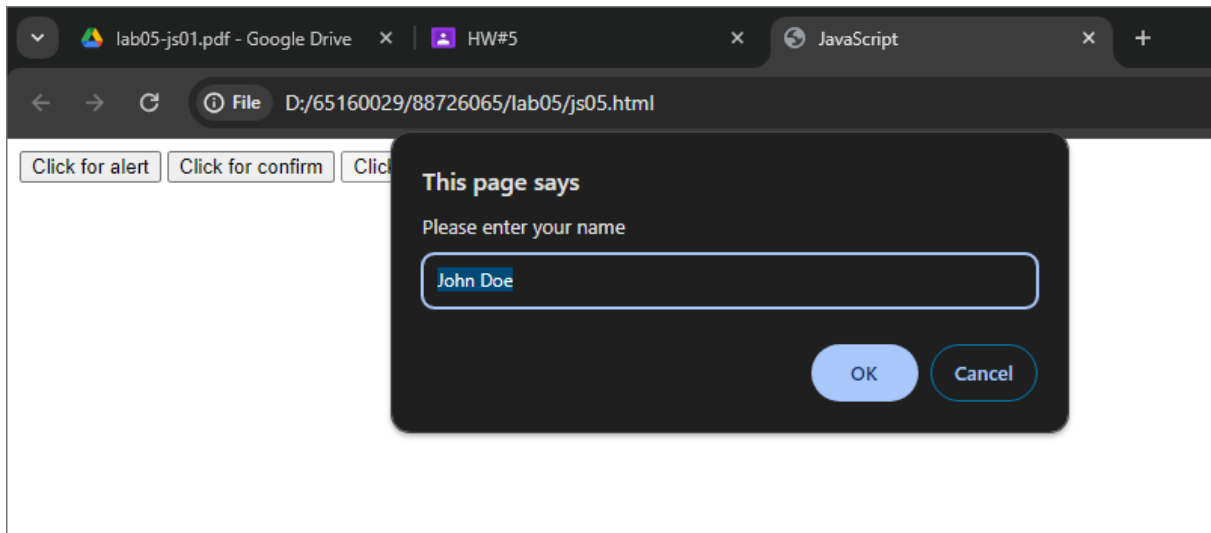
คลิก ปุ่ม OK จะแสดง You clicked OK



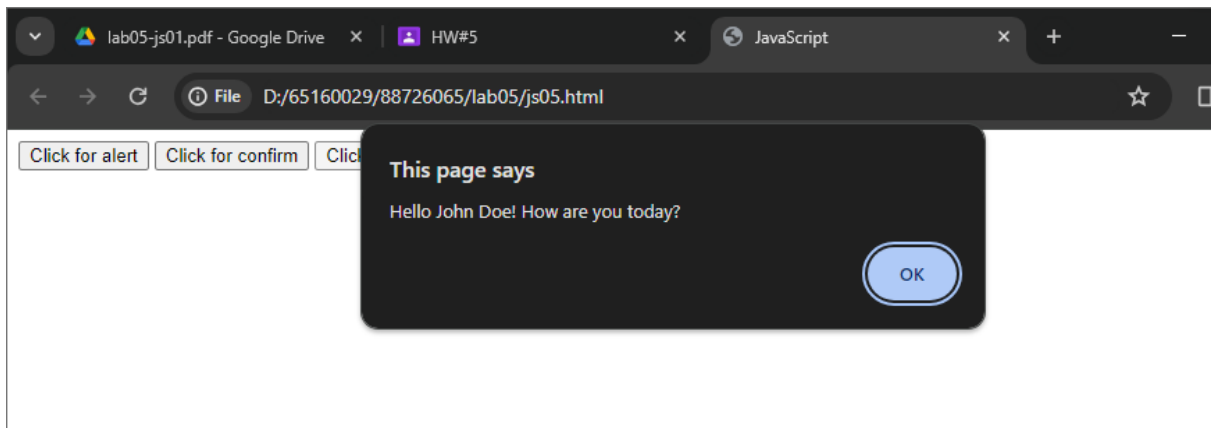
ถ้าคลิก ปุ่ม Cancel จะแสดง You clicked Cancel



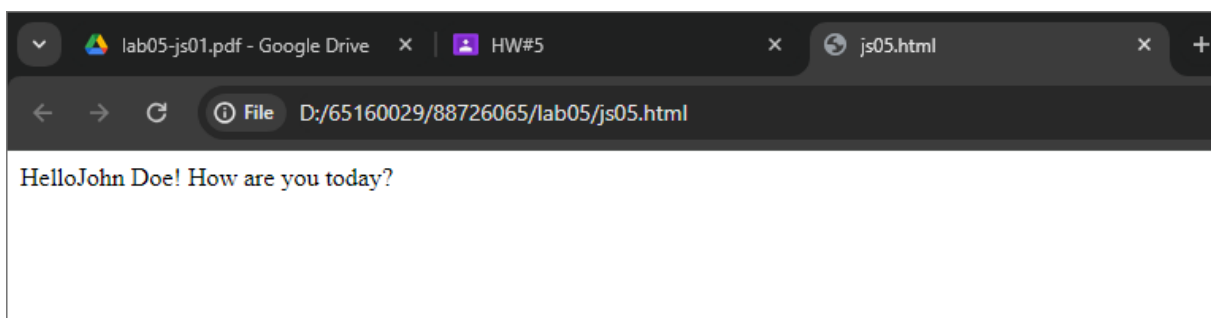
คลิกปุ่ม Click for prompt จะเรียกฟังก์ชัน prompt เมื่อคลิกจะมีให้ผู้ใช้ป้อนชื่อ



เมื่อป้อนชื่อแล้วกด Ok จะแสดง alert ต้อนรับและเขียนข้อความ Hello[ชื่อ]! How are you today?



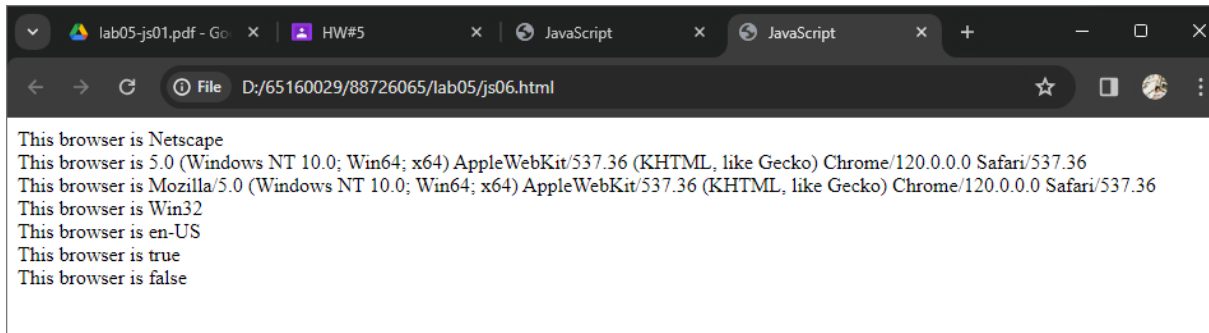
เมื่อ Ok อีกครั้ง จะแสดงข้อความ Hello[ชื่อ]! How are you today? บนหน้าเว็บ



## js06.html

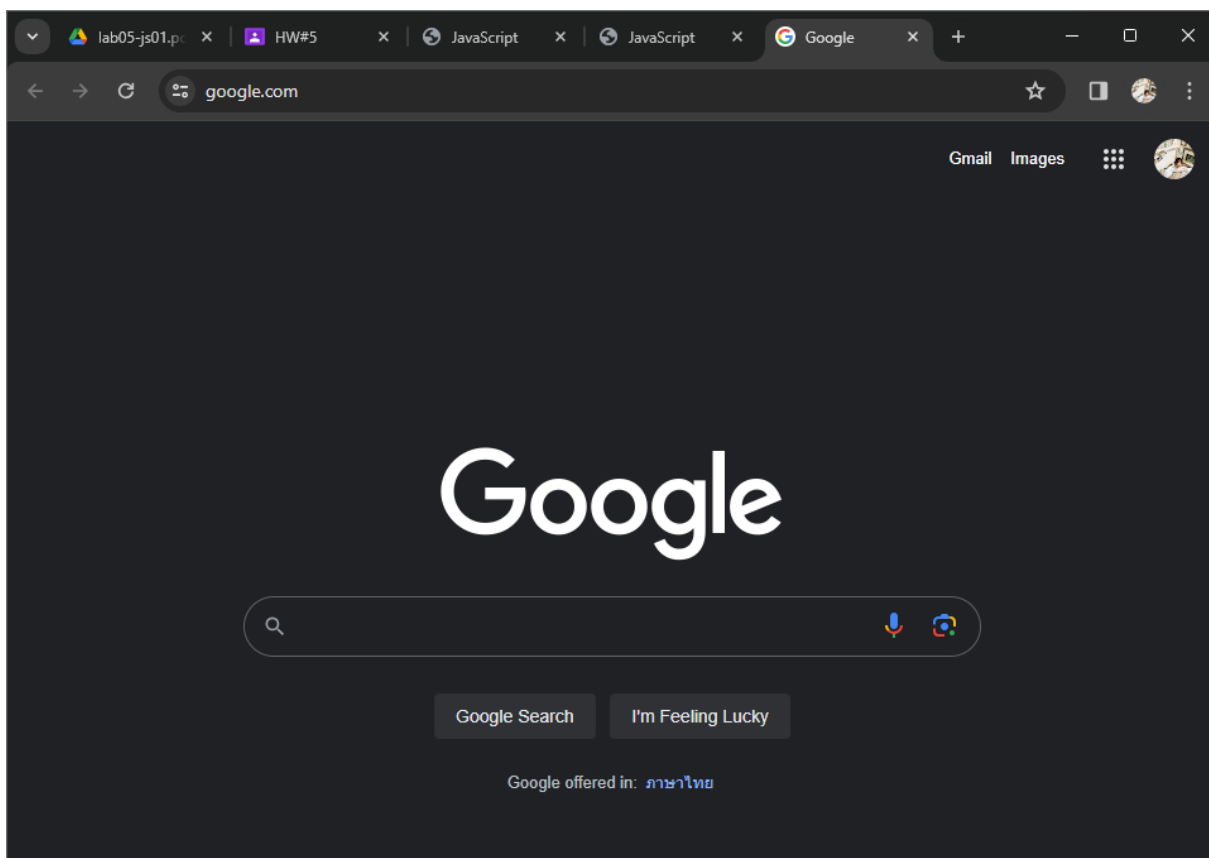
แสดงข้อมูลเกี่ยวกับเบราว์เซอร์ของผู้ใช้ เช่น navigator.appName แสดงชื่อของเบราว์เซอร์ navigator.appVersion แสดงรายละเอียดเวอร์ชันของเบราว์เซอร์

navigator.userAgent แสดงข้อมูลสตริงที่ระบุตัวตนของเบราว์เซอร์ navigator.platform แสดงข้อมูลเกี่ยวกับแพลตฟอร์มที่เบราว์เซอร์ทำงานอยู่ navigator.language แสดงภาษาที่ถูกตั้งค่าในเบราว์เซอร์ navigator.onLine แสดงสถานะการเชื่อมต่อออนไลน์หรือออฟไลน์ของผู้ใช้ navigator.javaEnabled() แสดงผลลัพธ์จริงหรือเท็จเกี่ยวกับการเปิดหรือปิดการใช้งาน Java ในเบราว์เซอร์




## js07.html

ตรวจสอบความสูงของหน้าต่างของเบราว์เซอร์และเปลี่ยนหน้าเว็บไปที่ URL ที่กำหนดซึ่งเป็นการเปลี่ยนเส้นทางไปยัง Google หรือ Facebook ขึ้นอยู่กับความสูงของขนาดเบราว์เซอร์

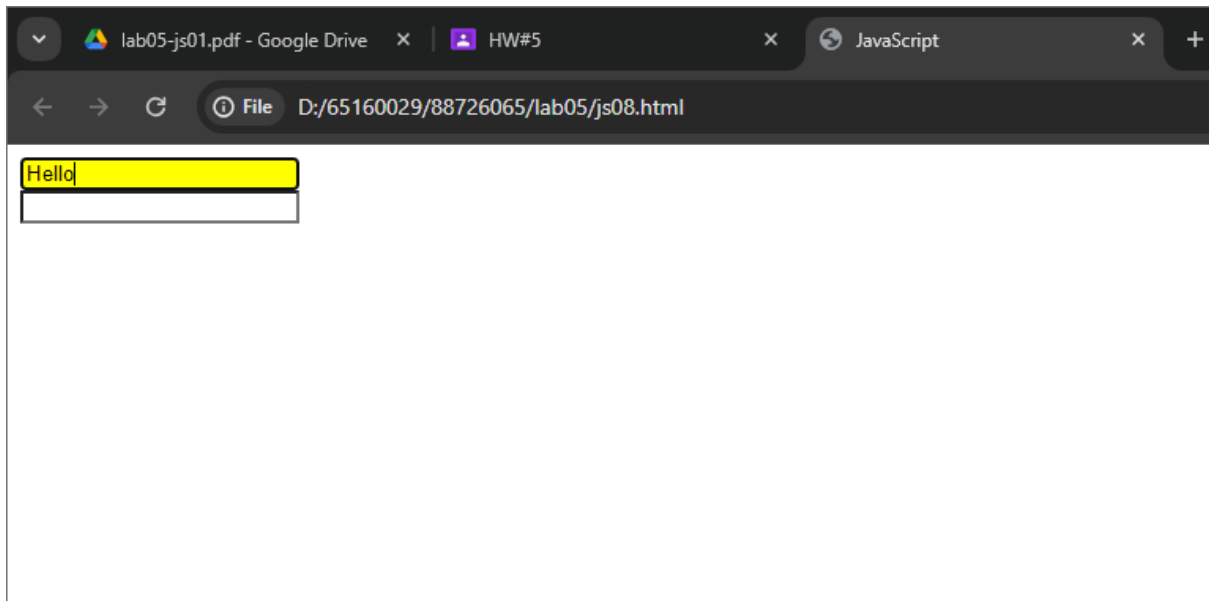


หากปรับให้ขนาดหน้าต่างเล็กกว่า 500 จะแสดงหน้าเว็บ facebook



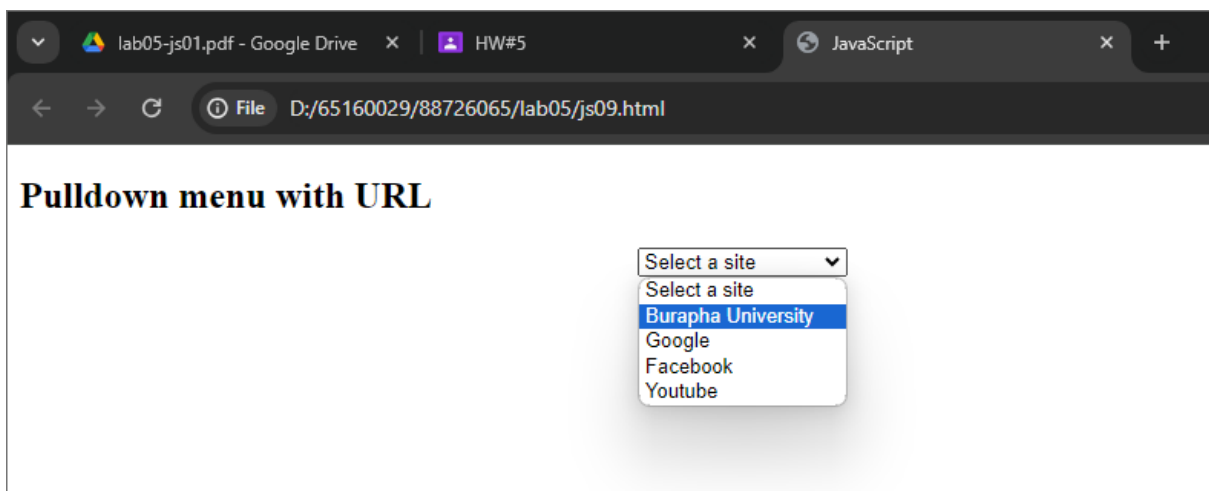
js08.html

เพื่อเพิ่มการเน้นสีเพิ่มเติมเมื่อฟิลด์ข้อความได้รับการโฟกัส (onfocus) และลื่นโฟกัส (onblur)



## js09.html

สร้างแบบฟอร์มด้วยปุ่ม dropdown ที่มีตัวเลือกต่างๆและเมื่อผู้ใช้เลือกตัวเลือกจะทำการเปลี่ยนแปลงทิศทาง URL ไปยังเว็บไซต์ที่เลือก

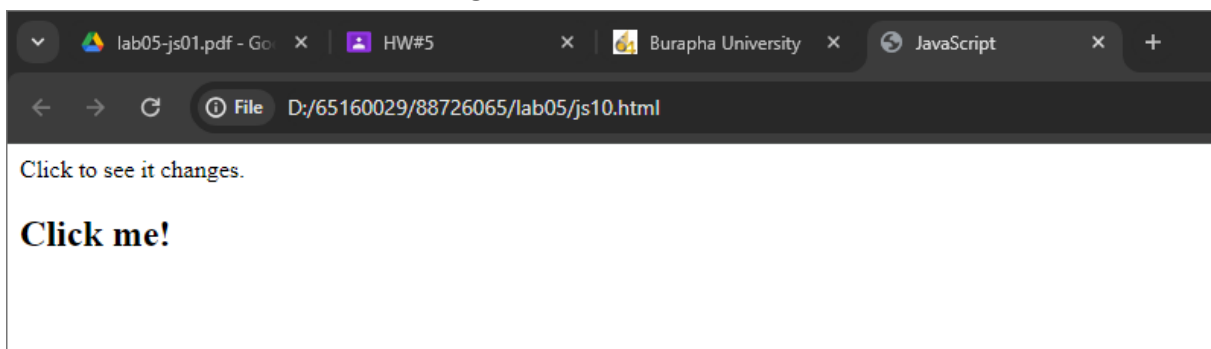




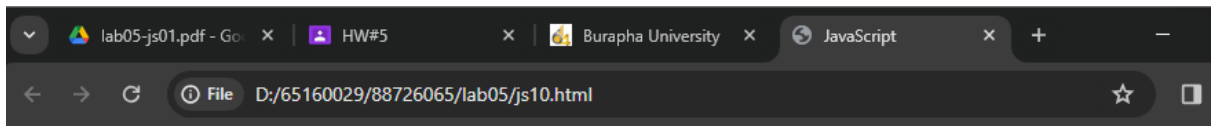


js10.html

แสดงข้อความ Click to see it changes. มีข้อความ Click me! ที่สามารถคลิกได้



และเมื่อคลิกที่ข้อความนั้นจะทำให้ข้อความเปลี่ยนไปแสดงค่าใน array ตามลำดับและวนกลับมาที่ค่าแรกหลังจากค่าสุดท้าย



Click to see it changes.

**Hello**