

So senden Sie Artikel an uns zurück


- Drucken Sie das Etikett aus.
- Legen Sie die Rücksendungsübersicht mit dem Barcode in Ihre Sendung und kleben Sie das Adressetikett außen auf die Rücksendung.
- Verpacken Sie die Artikel sorgfältig - am besten in der Originalverpackung beziehungsweise dem Karton von Amazon.
- Prüfen Sie, dass das Etikett sicher auf der Adressseite Ihrer Sendung angebracht ist. Achten Sie darauf, dass vorherige Adressen und Barcodes überdeckt werden und das Rücksendeetikett nicht über den Rand hinausragt.
- Bringen Sie das Paket zur Post. Für die Aufgabe Ihrer Sendung können Sie auch die Post Versandbox in allen SBZonen der Post Geschäftsstellen nutzen. Das Frankieren der Sendung ist mit dem vorfrankierten Rücksendeetikett nicht erforderlich.
- Um einen sicheren Transport zu gewährleisten, muss die Batterie im Inneren des Produkts zurückgegeben werden.


Rücksendeetikett

Schneiden Sie dieses Etikett aus und kleben Sie es außen auf Ihre Rücksendung.


Retourpaket


Absender  
Stefan Seidel  
Pfluggasse 3/13  
1090 Wien

  
Post  
Label Authorization




Empfänger:  
Amazon Retourenservice -  
Paketfach Amazon D  
1005 Wien

RETPA  


10 22315 04767066 07 1005 9  
DG8ZWHPMRRMA  


Rücksendungsübersicht

Schneiden Sie diesen Teil aus und legen Sie ihn Ihrer Sendung bei.

DG8ZWHPMRRMA  


Artikelbeschreibung	Anzahl
Skullcandy S6CRW-K591 Bluetooth-Kopfhörer Coral/schwarz	1

