

CSS Grid Layout



**ACOMPÁÑAME A VER
ESTA TRISTE HISTORIA**



Curso de React.js



[Leer mas opiniones \(128\)](#)

React es una de las librerías más utilizadas hoy en día para crear aplicaciones web. En este curso podrás dominar la creación de aplicaciones a través de un proyecto que te ayudará a explotar todas las capacidades de esta librería.

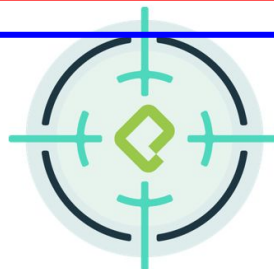
Regístrate a Platzi

Comienza ahora




Proyección profesional

El 80% de nuestros estudiantes obtienen un mejor empleo



Enfoque

Cumple tus objetivos con nuestra metodología de aprendizaje



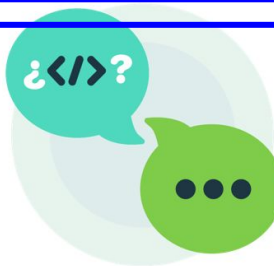
Diploma de certificación

Tendrás un diploma de certificación al aprobar un curso o una carrera



App y contenido offline

No interrumpas tu aprendizaje, sigue aprendiendo mientras te mueves



Mentoría permanente

Acompañamos tu proceso de aprendizaje respondiendo todas tus dudas



Material exclusivo

Refuerza lo aprendido con lecturas, ejercicios y retos reales



入れます

唯一のカップに茶を注ぎました。



意図

簡単にカッパのための愛
意を



心のこもった

これだけは、淹れを怠りし
ました



今カッパはあなたに捧げ

今カッパはあなたに捧げ今カッパはあなたに捧げ

もっと知りたいですか？

行きます

INTO THE NEW

SHOP NOW

0

NEW SEASON
2016

SHOW NOW

ALL FURNITURE
45% OFF

SHOW NOW

SMALL MARBLE

SHOW NOW



FREE SHIPPING

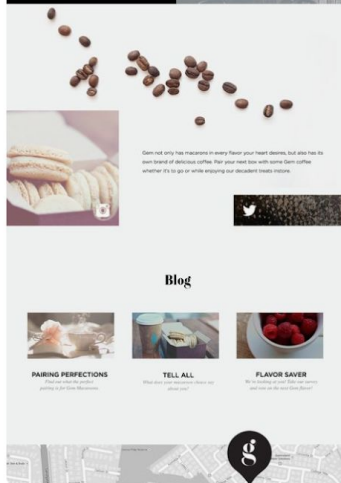
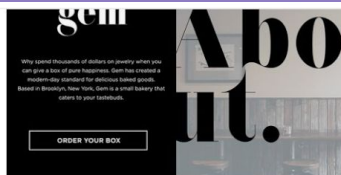

Magna aliqua enim ad
minim veniam, quis nostrud
exercitation.

PAYMENT SECURED


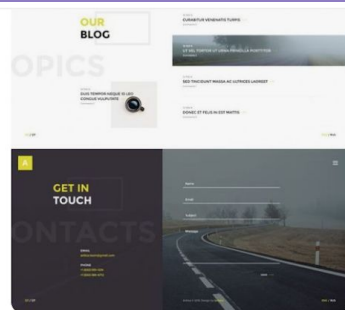
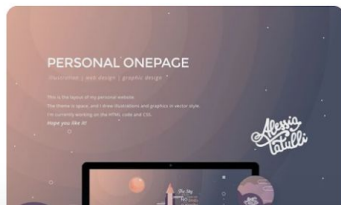
Test ut perspiciatis unde
omnis iste natus error voluptatem
accusantium doloremque



SHOP THIS LOOK
STARTING FROM \$5



by Kevin Craft



La triste historia de CSS

Relative

Floats tables

Inline-Block

Absolute

Flex

CSS Grid Layout



Curso de React.js

React es una de las librerías más utilizadas hoy en día para crear aplicaciones web. En este curso podrás dominar la creación de aplicaciones a través de un proyecto que te ayudará a explotar todas las capacidades de esta librería.

countdown

Lorem ipsum dolor sit amet consectetur adipisicing elit. Molestiae doloribus nobis nostrum ullam saepe fugit maxime ad illo! Saepe nesciunt quod iusto doloribus deleniti ea aut, voluptatem maiores! Quae, cum.

Gracias CSS-Tricks

<https://css-tricks.com/snippets/css/complete-guide-grid/>

Grid Container

Elemento padre donde se asigna
un { display: grid; }


```
<div class="container">  
  <div class="item item-1"></div>  
  <div class="item item-2"></div>  
  <div class="item item-3"></div>  
</div>
```

Grid Item

Hijos directos de un Grid container

```
<div class="container">  
  <div class="item"></div>  
  <div class="item">  
    <p class="sub-item"></p>  
  </div>  
  <div class="item"></div>  
</div>
```

Grid Line



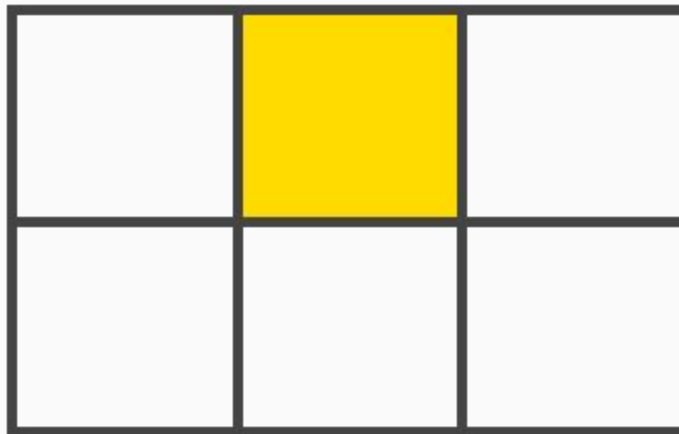
Líneas divisorias horizontales y verticales

Grid Track



Espacio entre dos líneas adyacentes, filas y columnas

Grid Cell



Espacio en dos filas adyacentes y 2 columnas adyacentes

Grid Area






Espacio que rodeado por 4 grid lines

CSS Grid Layout - CR

Global72.4% + 4.31% = 76.71%

unprefixed:72.4%

Method of using a grid concept to lay out content, providing a mechanism for authors to divide available space for layout into columns and rows using a set of predictable sizing behaviors. Includes support for all **grid-*** properties and the **fr** unit.

Current aligned	Usage relative	Date relative	Show all						
IE	Edge*	Firefox	Chrome	Safari	iOS Safari*	Opera Mini*	Chrome for Android	UC Browser for Android	Samsung Internet
			149 						
			61		9.3				
			62		10.2				
	215 	57	63	10.1	10.3				4
211 	16	58	64	11	11.2	all	64	11.4	6.2
	17	59	65	11.1	11.3				
		60	66	TP					
		61	67						

¡Comencemos!

Header

The diagram illustrates a common web page layout. It features a blue header bar at the top, a green footer bar at the bottom, and a central content area. To the left of the content area is an orange sidebar for navigation. All sections have rounded corners. The entire layout is set against a light purple background.

Left Navigation

Content

Footer