


하마롱

3조 민유진 이다희 이래규 한유진



참조한 사이트

라뒤레 :

<https://www.laduree.fr/coffrets-de-macarons-en-expedition-a-composer>

성심당 :

<https://www.sungsimdangmall.co.kr/>

아마 :

<https://amagwaja.com/>

서브웨이:

<https://www.subway.co.kr/>

도미노 :

https://web.dominos.co.kr/event/entry/2019?gclid=EAlaIQobChMI1dfb6P_K_AIVzNpMAh3dNg9CEAAYASAAEgKx7_D_BwE

본마망쎈 : <https://www.bonnemaman.us/our-products.html?p=3>

> 하마롱 프로젝트

index

목차

메인 페이지

설명

① 페이지 진입 시 보이는 로그인

메뉴

> '로그인' 클릭 시 p.4로 이동

> '회원가입' 클릭 시 p.7로 이동

② 로그인 후 보이는 메뉴

> '장바구니' 클릭 시 p.20로 이동

> '로그아웃' 클릭 시 리로드, ① 노출

> '마이페이지' 클릭 시 p.33로 이동

③ 전체 메뉴

- 클릭시 하얀 배경과 함께 모든 소메뉴 노출,
메뉴 아이콘 부분을 엑스 아이콘으로 변경

④ 대메뉴 - 1

- 호버시 아래 소메뉴 개별 노출
- 소메뉴 부분으로 커서 가져갈 시
연속해서 노출

⑤ 대메뉴 - 2

- 소메뉴가 없는 메뉴

- 클릭시 바로 해당 페이지로 이동

⑥ 풋터

- 세번째 줄의 이용약관,
개인정보처리방침 클릭시 해당 팝업
노출



① [로그인](#) [회원가입](#)

② [장바구니](#) [로그아웃](#) [마이페이지](#)

≡ 전체메뉴

④ [선물세트](#)

④ [메뉴 소개](#)

⑤ [이벤트/프로모션](#)

⑤ [제작일정](#)

④ [게시판](#)



③

[마카롱 선물상자](#)
[구성 선물 상자](#)

[전체메뉴](#)
[마카롱](#)
[쿠키](#)
[빵](#)
[티타임](#)



이벤트 페이지로 이동



캘린더 페이지로
이동

[공지](#)
[FAQ](#)

루프 동영상

⑥

상호 : 하마롱 | 대표 : 3조 | 전화 : 02-123-4567 | 이메일 : hamaron@gmail.com

주소 : 서울시 강남구 마카롱로 789길 1층 | 사업자등록번호 : 456-15-00225 | 통신판매 : 2023-

서울강남-0022

이요약관

개인정보처리방침

사업자정보확인

Copyright © 2023 하마롱 All rights reserved.



> 하마롱 프로젝트

index

목차

메인 페이지

설명

① 페이지 진입 시 보이는 로그인

메뉴

> '로그인' 클릭 시 p.4로 이동

> '회원가입' 클릭 시 p.7로 이동

② 로그인 후 보이는 메뉴

> '장바구니' 클릭 시 p.20로 이동

> '로그아웃' 클릭 시 리로드, ① 노출

> '마이페이지' 클릭 시 p.33로 이동

③ 전체 메뉴

- 클릭시 하얀 배경과 함께 모든
소메뉴 노출,
메뉴 아이콘 부분을 엑스 아이콘으로
변경

④ 대메뉴 - 1

- 호버시 아래 소메뉴 개별 노출
- 소메뉴 부분으로 커서 가져갈 시
연속해서 노출

⑤ 대메뉴 - 2

- 소메뉴가 없는 메뉴

- 클릭시 바로 해당 페이지로 이동

⑥ 풋터

- 세번째 줄의 이용약관,
개인정보처리방침 클릭시 해당 팝업
노출



① [로그인](#) [회원가입](#)

② [장바구니](#) [로그아웃](#) [마이페이지](#)

≡ 전체메뉴

④ [선물세트](#)

④ [메뉴 소개](#)

⑤ 투표

⑤ [제작일정](#)

④ [게시판](#)



③

[마카롱 선물상자](#)
[구성 선물 상자](#)

[전체메뉴](#)
[마카롱](#)
[쿠키](#)
[빵](#)
[티타임](#)



이벤트 페이지로 이동



캘린더 페이지로
이동

[공지](#)
[FAQ](#)
[이벤트/프로모션](#)

루프 동영상



⑥

상호 : 하마롱 | 대표 : 3조 | 전화 : 02-123-4567 | 이메일 : hamaron@gmail.com

주소 : 서울시 강남구 마카롱로 789길 1층 | 사업자등록번호 : 456-15-00225 | 통신판매 : 2023-
서울강남-0022

이요약관 개인정보처리방침
Copyright © 2023 하마롱 All rights reserved.



설명
로그인 페이지 진입시 보이는 화면

① 아이디와 비밀번호를 입력
> ‘로그인’ 성공시 메인페이지 p.3으로 이동
> ‘로그인’ 실패시
alert(아이디/비밀번호가 다릅니다.)

② 아이디 찾기. 비밀번호 찾기.
회원가입 버튼
> ‘아이디 찾기’ 클릭 시 p.5로 이동
> ‘비밀번호 찾기’ 클릭 시 p.6로 이동
> ‘회원가입’ 클릭시 p.7로 이동

③ 소셜 로그인 버튼
> //미정 사이트 사용 방법 따라가기

≡ 전체메뉴

선물세트

메뉴 소개

이벤트/프로모션

제작일정

게시판

LOGIN

아이디

비밀번호

① [로그인](#)

②

[아이디 찾기](#)

[비밀번호 찾기](#)

[회원가입](#)

③

TALK

카카오톡으로 로그인

N

네이버로 로그인

① 아이디/비밀번호가 다릅니다.

확인





목차
메인 → 로그인 → 아이디 찾기

설명
[아이디 찾기] 클릭 시 보이는 화면

①
[아이디 찾기] 버튼 클릭하고
이름과 전화번호가 일치하면 해당
컨펌창 노출
>confirm창의 ‘네’ 클릭 시 로그인 화면
p.4 로 이동

②
[아이디 찾기] 버튼 클릭 시
이름과 전화번호가 일치하지
않으면 해당 alert창 노출
> alert창의 ‘확인’ 클릭 시 현재
페이지에 남음.

≡ 전체메뉴

선물세트

메뉴 소개

이벤트/프로모션

제작일정

게시판

아이디 찾기

이름

이메일

—

—

아이디 찾기

①

전화번호로 아이디를 보냈습니다.
다시 로그인 하시겠습니까?

네

아니요

②

이름과 전화번호가 일치하지 않습니다.
다시 입력해주세요

확인





목차
메인 → 로그인 → 비밀번호 찾기

설명
[비밀번호 찾기] 클릭 시 보이는 화면

①
[비밀번호 찾기] 버튼 클릭하고
이름과 전화번호가 일치하면 해당
컨펌창 노출
>confirm창의 ‘네’ 클릭 시 로그인 화면
p.4 로 이동

②
[비밀번호 찾기] 버튼 클릭 시
이름과 전화번호가 일치하지
않으면 해당 **alert**창 노출
> **alert**창의 ‘확인’ 클릭 시 현재
페이지에 남음.

≡ 전체메뉴

선물세트

메뉴 소개

이벤트/프로모션

제작일정

게시판

비밀번호 찾기

①

전화번호로 아이디를 보냈습니다.
다시 로그인 하시겠습니까?

네

아니요

②

아이디, 이름, 전화번호가 일치하지
않습니다. 다시 입력해주세요.

확인

아이디

이름

전화번호

 — —

비밀번호 찾기





목차
메인 → 회원가입 → 약관동의

설명
회원가입 클릭 시 보이는 첫번째
화면 약관동의 페이지

① 전체선택 버튼

- 전체선택 클릭시 전부 선택
- 항목 개별 선택 가능
- 항목을 한 번 더 누르면 해제
- 둘 중 하나가 해제되면 전체선택도 해제

② 다음 버튼

클릭시 회원정보입력 페이지로 이동
> ‘다음’ 클릭 시 **p.8** 로 이동
> 필수 항목이 선택되지 않을 시 **alert**창

≡ 전체메뉴

선물세트

메뉴 소개

이벤트/프로모션

제작일정

게시판

①



전체선택

It is a long established fact that a reader will be distracted by the readable content of a page when looking at its layout. The point of using Lorem Ipsum is that it has a more-or-less normal distribution of letters, as opposed to using 'Content here, content here', making it look like readable English. Many desktop publishing packages and web page editors now use Lorem Ipsum as their default model text, and a search for 'lorem ipsum' will uncover many web sites still in their infancy. Various versions have evolved over the years, sometimes by accident, sometimes on purpose (injected humour and the like).



개인정보동의 (필수)

There are many variations of passages of Lorem Ipsum available, but the majority have suffered alteration in some form, by injected humour, or randomised words which don't look even slightly believable. If you are going to use a passage of Lorem Ipsum, you need to be sure there isn't anything embarrassing hidden in the middle of text. All the Lorem Ipsum generators on the Internet tend to repeat predefined chunks as necessary, making this the first true generator on the Internet. It uses a dictionary of over 200 Latin words, combined with a handful of model sentence structures, to generate Lorem Ipsum which looks reasonable.



프로모션 정보 수신 (선택)

필수 약관동의를 해주세요

확인

②

설명 **회원정보입력페이지**

① 아이디 중복 검사

ajax 이용 실시간으로 아이디중복검사

② 비밀번호 확인

③성별 라디오 버튼 / 여자고정

④생년월일 셀렉트박스사용

연도 : 1900 ~ 오늘까지

⑤이메일 입력란

이메일,도메인(직접입력시) .(마침표)

제외 특수문자 입력 불가

오로지 숫자, 영문

⑤-1이메일 도메인

셀렉트박스 선택

선택시 바로 앞의 칸에 자동 입력

직접입력 선택시 앞 칸에 스스로 입력

가능

⑥휴대폰번호

p1은 010 고정

숫자만 입력가능

⑦우편번호 입력란

우측 버튼 클릭시 우편번호 검색 기능
노출.

다음 우편번호 API사용

선택시 첫번째 주소까지 자동 입력

⑦-1 사용자 직접입력

⑧ 가입하기 버튼 누르면 p.9로 이동

⑧-1 모든 정보를 입력하지 않고

[가입하기]버튼을 누르면 alert창 노출



≡ 전체메뉴

선물세트

⑧-1

모든 정보를 입력해주세요

확인

제작일정

로그인

회원가입

게시판

필수입력

아이디

①

중복된 아이디입니다. | **사용가능한 아이디입니다.** |
4자~20자로 입력하세요

비밀번호

비밀번호 확인

②

비밀번호가 일치하지 않습니다 | 비밀번호가 일치합니다.

성별

③

☒ 여자 ☐ 남자

이름

생년월일

④

선택 년 선택 월 선택 일

이메일

⑤

@ 선택

⑤-1

직접입력
gmail.com
naver.com
daum.net

휴대폰

⑥

010 - -

주소

⑦

우편번호 찾기

⑦

⑦-1

⑧

가입하기

목차

메인 → 회원가입 → 약관동의
→ 회원정보입력 → 가입완료

설명 가입완료 페이지

① 환영메시지 노출

② [메인으로] 버튼
> 클릭시 **p.3** 메인 페이지로 이동

≡ 전체메뉴

선물세트

메뉴 소개

이벤트/프로모션

제작일정

게시판



① 회원 가입이 완료되었습니다

‘000’ 님 환영합니다.

②

[로그인으로](#)

> **하마롱 프로젝트**

/product/product_list?querystring

목차

메인 → 선물세트 →

마카롱 선물상자 → 상품선택

설명

① [마카롱 선물상자]클릭 시 보이는 상품 메뉴.

- 상품 클릭할때 미로그인시 confirm창으로 로그인 묻기

> 네 : 로그인창 (p.4)으로 이동

>아니오 : 클릭 시 현재 페이지에 남음.

- 상품 클릭할때 로그인 되어있을 시
> p.11 박스에 마카롱 선물상자에 담은 페이지로 이동

② [구성 선물상자] 클릭 시 보이는 상품 메뉴.

> 클릭 시 구성된선물세트 (고객 커스텀 불가) 상세페이지 p.19로 이동

③ 장바구니담기

미로그인 : 로그인창으로보내고 (p.4)

로그인을 하면 다시현재페이지로

돌아옴

로그인회원 : 아이콘 클릭시

confirm창으로 장바구니 페이지로 이동 여부 확인

[네] > p.20(장바구니페이지)

[아니요] > 현재 페이지

④ 커스텀 마카롱 배너

> 로그인되지 않은 상태에서 클릭 시 alert창으로 알림

> 로그인된 상태에서 클릭 시 p.14 커스텀 마카롱 페이지 로 이동



로그인

회원가입

≡ 전체메뉴

선물세트

메뉴 소개

이벤트/프로모션

제작일정

게시판

[마카롱 선물상자](#)
[구성 선물 상자](#)

④ [커스텀 마카롱 제작하기 배너](#)

① [마카롱](#)
[선물상자](#)
[10구](#)

[마카롱](#)
[선물상자](#)
[5구](#)

② [구성](#)
[선물상자](#)

[구성](#)
[선물상자](#)

③ 상품이 장바구니에 담겼습니다.
장바구니로 이동하시겠습니까?

[네](#)

[아니요](#)

★ 마카롱 선물 상자 - (상자크기)상품 누르면 페이지 전환 - 장바구니 바로가기 없음 - 커스텀 페이지 전환

★ 구성 선물 상자 - 구성해놓은 상품 누르면 상세페이지 이동(위 몇개 이런 소개) - 장바구니 바로가기 가능

①

로그인하지 않으면
선물상자를 만들 수 없습니다.
로그인하시겠습니까?

[네](#)

[아니요](#)

④

로그인한 회원만 마카롱을
커스텀할 수 있습니다.

[확인](#)

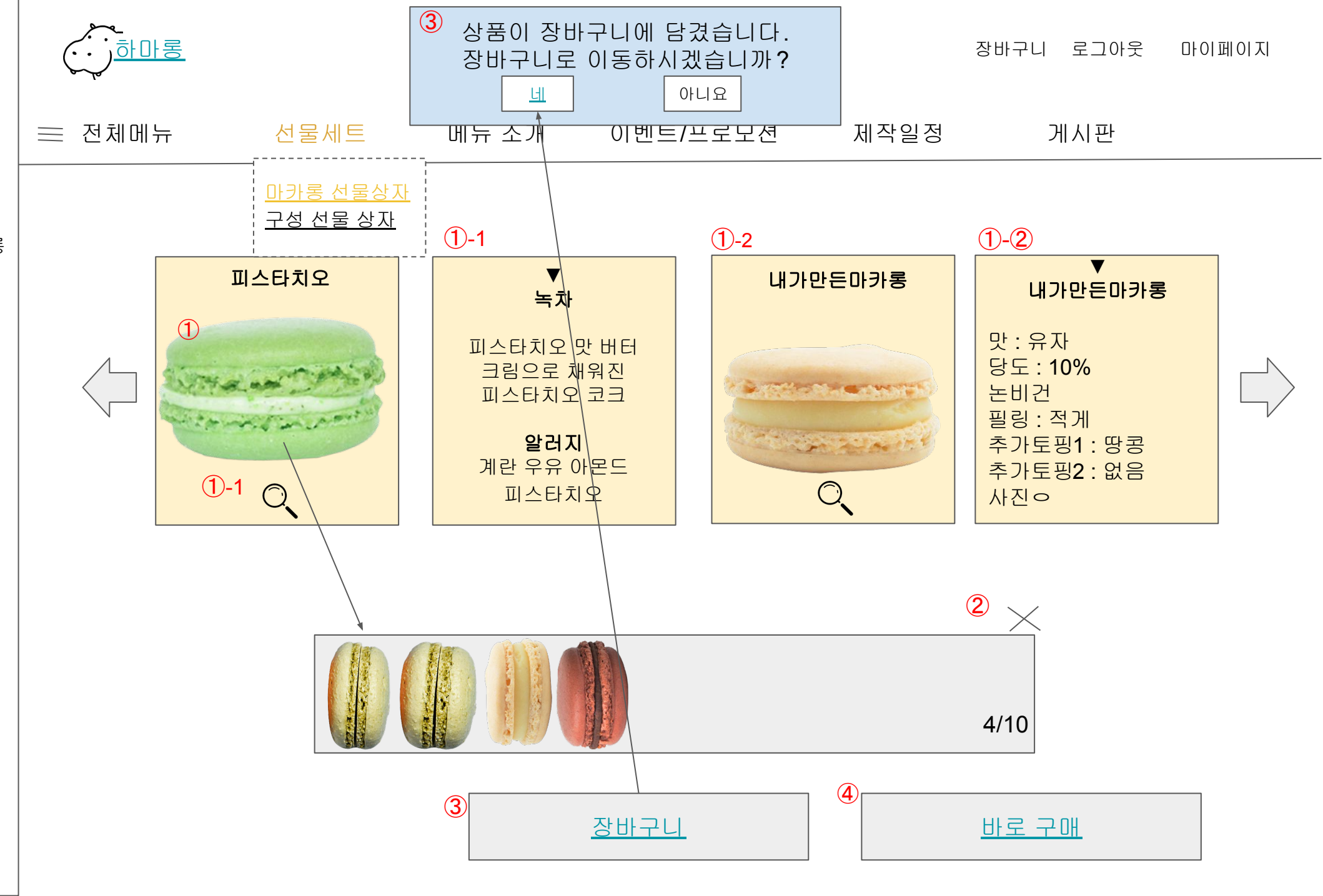
> 하마롱 프로젝트
/product/product_list?querystring
 목차
 메인 → 선물세트 → 마카롱 선물상자 → 상품선택 설명
 마카롱 선물세트 구성화면
 //로그인한 회원만 들어올 수 있음

① 한 번 클릭 : 상자에 클릭한 마카롱 사진이 들어감
 ①-1 돋보기 클릭시 위로 슬라이드 되며 제품 상세 설명 보기가 나옴
 역상각형 클릭시 슬라이드가 다시 내려오며 사진 노출
 ①-2 사용자 마카롱
 -화살표를 누르면 슬라이드
 -제일 마지막칸에는 이용자가 커스텀한 마카롱과 저장한 이름으로 노출
 일반 마카롱과 마찬가지로 돋보기 클릭시 옵션 보여줌

② 박스
 -박스의 마카롱 하나를 클릭하면 박스에서 빠짐.
 -마카롱 박스 위 'x' 누르면 담아둔 마카롱 전부 사라지며 초기화.
 -얼마나 담았는지 n/박스에 할당된 마카롱수량 으로 표시

③[장바구니] 클릭 시 팝업창
 > 네: 장바구니 p.20으로 이동
 > 아니요 : 장바구니에 담기고 현재 페이지 그대로 남음

④ [바로 구매]
 >클릭시 바로구매 p.21로 이동



① **전체** 상품 소개란
전체 상품 소개. 사진 클릭하면 제품
상세페이지 (p.19)로 이동

② **new**표시
상품 이미지를 입력할 때
이미지 자체에 **new** 넣어 입력.

③ **장바구니** 표시
- 로그인 : 로그인창으로보내고 (p.4)
로그인을 하면 다시현재페이지로
돌아옴
- 로그인회원 : 아이콘 클릭시 **confirm**창
장바구니 페이지로 이동 여부 확인

[네] > **p.20** 이동
[아니요] > 장바구니에 제품 담고 현재
페이지에 남음

④ **정렬**하기
- 베스트, 신상품으로 정렬할 수
있습니다.



≡ 전체메뉴

선물세트

메뉴 소개

이벤트/프로모션

제작일정

게시판

③ 상품이 장바구니에 담겼습니다.
장바구니로 이동하시겠습니까?
[네](#) [아니요](#)

로그인

회원가입

전체메뉴

마카롱
쿠키
빵
티타임

①



마카롱1



마카롱2



마카롱3



마카롱4

④

정렬

③



쿠키1



쿠키2



쿠키3



쿠키4



빵1



빵2

new

②



빵3



빵4


설명
① 커스텀 마카롱
> 로그인되지 않은 상태에서 클릭 시 **alert**창으로 알리고 확인시에도 페이지에 남아있음

> 로그인된 상태에서 클릭 시 **p.14** 커스텀한 마카롱리스트페이지로 이동

② 일반 마카롱
> 클릭 시 **제품 상세보기** 페이지 **p.19**로 이동

*장바구니 담기는 앞에 설명한 것과 동일
- 미로그인 : 로그인창으로보내고 (**p.4**) 로그인을 하면 다시현재페이지로 돌아옴

- 로그인회원 : 아이콘 클릭시 **alert**창 장바구니 페이지로 이동 여부 확인
[네] > **p.20** 이동
[아니요] > 장바구니에 제품 담고 현재 페이지에 남음



로그인회원가입

전체메뉴선물세트메뉴 소개이벤트/프로모션제작일정게시판


로그인한 회원만 마카롱을 커스텀할 수 있습니다.

확인


전체메뉴
마카롱
쿠키
빵
티타임

① 커스텀 마카롱


②



마카롱1



마카롱2



마카롱3

목차
메인 → 메뉴 → 마카롱→ 커스텀
설명
마카롱 커스텀 메뉴 화면
//로그인한 회원만 들어올 수 있음

- ① [만들기] 버튼
마카롱 만들기 화면으로 이동
> 클릭 시 **p.15**로 이동
마카롱은 10개까지 만들 수 있음
10개 초과 시 alert창 :마카롱커스텀은 10개만 할 수 있습니다.
>현재페이지남기
- ② 마카롱 목록
이용자가 여태 만든 마카롱 목록 노출
이름은 중복 불가, 특수문자 불가
- ③ [수정 버튼]
만든 마카롱을 수정할 수 있는 버튼
> 클릭 시 저장된 정보를 가지고 **p.15**로 이동
- ④ [삭제 버튼] 클릭시
이용자가 만든 마카롱을 정말 삭제할 것인지 확인하는 **confirm** 창 뜸.
> ‘네’ 클릭 시 페이지 리로드, 해당 목록 삭제
> ‘아니요’ 클릭 시 **confirm**창 끄
- ⑥[장바구니버튼] 클릭 시
장바구니로 이동할지 묻는 **confirm** 창
> 네: 장바구니 **p.20**으로 이동
> 아니요: 장바구니에 담기고 현재 페이지 그대로 남음

내가 만든 마카롱



①

만들기

선택	번호	이미지	이름	맛	가격	수정/삭제
<input checked="" type="checkbox"/>	1		내가만든마카롱	유자	6000	<div>③수정</div> <div>④삭제</div>
<input type="checkbox"/>	2		레벨	석류	6000	<div>수정</div> <div>삭제</div>
<input type="checkbox"/>	3		레벨2	석류	6000	<div>수정</div> <div>삭제</div>
<input type="checkbox"/>	4		13123	녹차	6000	<div>수정</div> <div>삭제</div>
<input type="checkbox"/>	5		룰루	피스타치오	6000	<div>수정</div> <div>삭제</div>
<input type="checkbox"/>	6					
<input type="checkbox"/>	7					
<input type="checkbox"/>	8					
<input type="checkbox"/>	9					
<input type="checkbox"/>	10					

④정말 삭제하시겠습니까?

네

아니요

⑤장바구니 담기

⑤ 상품이 장바구니에 담겼습니다.
장바구니로 이동하시겠습니까?

네

아니요

- ① 이름 입력란
이름은 자신이 만든 다른 마카롱들과
중복 불가, 특수문자 입력불가
(숫자,글자만 가능)
- ② 당도 조절
슬라이드로 조절 가능. 숫자 자동 변동
- ③ 특수옵션 선택란
특수 옵션 선택란. 한번에 하나만 선택
가능
- ④ 맛 선택란
선택박스로 원래 있는 맛 중 선택
가능
맛과 코크색은 고정.
고른 맛에 따라 메인이미지 변경됨
- ⑤ 추가 토핑 선택란
추가 토핑 최대 두개까지 선택 가능
두개 이상 선택시 체크 되지 않음
- ⑥ 이미지 입력란
이미지 찾아보기 버튼으로만 입력 가능
이미지를 첨부하면 그대로 마카롱에
레터링
- ⑦ 가격
옵션 선택에 따른 가격 변동 없음. 가격
표시란

- ⑧ 저장 버튼
>저장버튼 클릭시 마카롱 목록에 추가한 후,
마카롱 커스텀 목록으로 이동



마카롱 커스텀 추가/수정



① 이름 (최대 7자)

② 당도 50 퍼센트

③

비건 유무 ☒ 비건 ☐ 일반

필링량 ☒ 적게 ☐ 보통 ☐ 많이

④ 맛

⑤ 추가 토핑 (최대 2개)

초콜릿 ☐

딸기 ☐

프레첼 ☐

⑥ 레터링 이미지 :

⑦ 가격 : 6000 원

이름을 입력해주세요.

확인

⑧

설명

① 쿠키 소개란
> 클릭 시 제품 상세보기 페이지
p.19로 이동

*장바구니 담기는 앞에 설명한
것과 동일
미로그인 : 로그인창으로보내고 (p.4)
로그인을 하면 다시현재페이지로
돌아옴

로그인회원 : 아이콘 클릭시 alert창
장바구니 페이지로 이동 여부 확인
[네] > p.20 이동
[아니요] > 장바구니에 제품 담고 현재
페이지에 남음



≡ 전체메뉴

선물세트

메뉴 소개

이벤트/프로모션

제작일정

게시판

- 전체메뉴
- 마카롱
- 쿠키
- 빵
- 티타임

①



쿠키1



쿠키2



쿠키3



쿠키4

·
·
·

목차
메인 → 메뉴소개 → 빵

설명

① **빵 소개란**
> 클릭 시 제품 상세보기 페이지
p.19로 이동

*장바구니 담기는 앞에 설명한
것과 동일
미로그인 : 로그인창으로보내고 (p.4)
로그인을 하면 다시현재페이지로
돌아옴

로그인회원 : 아이콘 클릭시 alert창
장바구니 페이지로 이동 여부 확인
[네] > p.20 이동
[아니요] > 장바구니에 제품 담고 현재
페이지에 남음

≡ 전체메뉴

선물세트

메뉴 소개

이벤트/프로모션

제작일정

게시판

전체메뉴
마카롱
쿠키
빵
티타임

①



빵1



빵2



빵3



빵4

·
·
·

설명

① 티타임 상품
> 클릭 시 제품 상세보기 페이지
p.19로 이동

*장바구니 담기는 앞에 설명한
것과 동일
미로그인 : 로그인창으로보내고 (p.4)
로그인을 하면 다시현재페이지로
돌아옴

로그인회원 : 아이콘 클릭시 alert창
장바구니 페이지로 이동 여부 확인
[네] > p.20 이동
[아니요] > 장바구니에 제품 담고 현재
페이지에 남음



전체메뉴
마카롱
쿠키
빵
티타임

①



잼1



잼2



잼3



잼4



티1



티2



티3



티4

설명
① 제품 상세 이미지
- 클릭한 제품에 따라 노출 이미지 다름

② 클릭한 제품명과 설명 노출

③ 제품 상세 정보
- 클릭시 팝업창으로 해당 정보 노출

④ 수량 설정
- 클릭시 수량과 가격이 바뀐다

⑤
> 장바구니
클릭시 장바구니로 이동하시겠습니까 ?
alert 노출
> 네: 장바구니 p.20으로 이동
> 아니요: 장바구니에 담기고 현재 페이지 그대로 남음

>바로구매
바로구매 페이지로 이동 p.21

상세페이지 아래쪽에 리뷰 노출



⑤

상품이 장바구니에 담겼습니다.
장바구니로 이동하시겠습니까?

네

아니요



①
이미지 추가

②
제품 이름

제품 설명
제품 설명
제품 설명
제품 설명
제품 설명
제품 설명
제품 설명
제품 설명

③
원산지·영양성분·알레르기 유발성분 정보
→

제품이름:
영양성분 : 340kcal
원산지 : ...
알러지 : a,b, c, d, e...

유통기한
당일 섭취 권장 식품

보관방법
직사광선을 피하고 서늘한 곳 보관

5000 원

④

상품명 : 녹차 마카롱

-

2

+

⑤

총 상품 금액

10000원

장바구니

[바로구매](#)

① 주문에 필요한 정보들

전체 선택 기능 有
옵션 변경 필요 없음

② 수량선택란

셀렉트 박스로 선택 가능 최대 ?개

③ 삭제 **alert**

이용자가 만든 마카롱을 정말 삭제할 것인지 확인하는 **alert**

> '네' 클릭 시 페이지 리로드, 해당 목록 삭제

> '아니요' 클릭 시 팝업 끄

>삭제한 뒤 장바구니에 담긴 상품이 없으면
'장바구니에 상품이 없습니다' 텍스트만 보임.

④ 주문

전체 주문/ 선택상품 주문 분리

> 클릭 시 **p.21**로 이동

⑤ 적립금

총 결제 금액의 1퍼센트 적립



장바구니

정말 삭제하시겠습니까?

네

아니요

1

장바구니

2

주문/작성

3

주문완료

①



상품명/옵션

수량

상품가

주문금액

주문관리



커스텀마카롱
맛 : 녹차
토핑 : 오레오

②

2



7000

14000

③

삭제

총 주문금액 **14000원**



할인 금액

0원



총 결제 금액

14000원

⑤

적립

140 P

④

전체주문

선택상품 주문

목차

주문/결제

설명

① 단계 표시란

바로구매로 구매창에 들어왔을 시
아랫줄로 노출

② 포인트 사용

- 오른쪽에 보유 포인트량 표시
- 사용자는 텍스트로 포인트 사용량을
직접 입력하거나,
- 모두 사용 버튼을 통해 전부 사용 할
수 있음



[장바구니](#)

[로그아웃](#)

[마이페이지](#)

≡ 전체메뉴

선물세트

메뉴 소개

이벤트/프로모션

제작일정

게시판

주문/결제

①



상품명/옵션	수량	상품가	주문금액
--------	----	-----	------



커스텀 마카롱
맛 : 녹차
토판 : 오레오

2

7000

14000

총 주문금액 **14000원**



할인 금액 **0원**



총 결제 금액 **14000원**

②

포인트

P

모두사용

(0 P)

적립

140 P

> **하마롱 프로젝트**

[order/order_form](#)

목차

주문/결제

설명

③ 주문자 정보란

주문자 이름과 휴대폰 번호 변경 가능
저장된 회원정보 디폴트 입력

④ 받는사람 정보 동일 체크박스

- 체크시 받는이 이름, 휴대폰번호,
주소까지 자동으로 채워짐

⑤ 배송희망일

- 빈칸 클릭 시 달력이 나오며 선택 가능

주문하시는 분 (보내는 분)

③

이름	<input type="text" value="남도일"/>
휴대폰번호	<input type="text" value="010-0000-0000"/>

받으시는 분 (상품 받으실 분)

④

☐ 주문자 정보와 동일

받으시는분 이름	<input type="text"/>
휴대폰번호	<input type="text" value="휴대폰 입력 (숫자만)"/>
주소	<div><input type="text"/><input type="button" value="우편번호 찾기"/></div> <input type="text"/> <input type="text"/>
요청사항	<input type="text" value=""/> <div>0자/40자</div>
배송 희망일	<div><div>⑤</div><div><div>2023-01-12 오후 07:30</div><div>2023년 01월</div><div><div>↑</div><div>↓</div><div><div>일</div><div>월</div><div>화</div><div>수</div><div>목</div><div>금</div><div>토</div></div><div><div>1</div><div>2</div><div>3</div><div>4</div><div>5</div><div>6</div><div>7</div></div><div><div>8</div><div>9</div><div>10</div><div>11</div><div>12</div><div>13</div><div>14</div></div><div><div>15</div><div>16</div><div>17</div><div>18</div><div>19</div><div>20</div><div>21</div></div><div><div>22</div><div>23</div><div>24</div><div>25</div><div>26</div><div>27</div><div>28</div></div><div><div>29</div><div>30</div><div>31</div><div>1</div><div>2</div><div>3</div><div>4</div></div></div></div></div>

> 하마롱 프로젝트

order/order_form

목차
주문/결제

설명
⑦ 결제 선택란
총 결제 금액과 결제 방법을 보여준다.

⑧ 약관 동의란
- 필수로 체크해야 결제가 가능하다.

⑨ 결제 진행 버튼
- 필수 입력을 하지 않았을 시 아래와 같은 alert창이 뜬다.
> 이상이 없다면 클릭 시 p.24로 이동

⑩ 주의문구
주문제작 특성상
결제취소불가하다는 문구

결제 선택

⑦ 총 결제 금액	14000원
결제 방법	<input checked="" type="radio"/> 신용카드

⑧ ☒ (필수) 결제서비스 약관에 동의하며, 원활한 배송을 위한 개인정보 제공에 동의합니다. [약관보기]

필수 입력란을 확인해주세요.

확인

⑨ 결제 진행

⑩ ※주의 제품 특성상 결제가 진행되면
결제취소가불가능합니다.



설명
① 주문번호
- 주문시 자동으로 생성되는 번호

② 구매내역 버튼
- 마이페이지 - 구매내역으로 이동하는 버튼
> **클릭 시 p.33로 이동**



- 1장바구니

2주문/결제

3**주문완료**
- 1주문/결제

2**주문완료**

주문/결제가 정상적으로 완료되었습니다.

주문번호	총 결제 금액	
① 5342315374534	14000 원	
	신용카드 14000원	포인트 사용 0 P

②
[구매 내역 보기](#)

① 이벤트 분류 탭
기간에 따라 탭 클릭시 보여지는
목록이 다름

② 이벤트 표시란
이미지, 제목,기간으로 구성
- 진행중인 이벤트는 컬러
- 진행완료된 이벤트는 흑백으로
표시

>게시글 클릭 시 게시글 상세페이지 p.26로
이동



이벤트 • 프로모션

①

전체	진행중 이벤트	종료 이벤트
----	---------	--------

②

이미지

[딸기 시즌 안내](#)
2023.01.01 ~ 2023.01.30

이벤트2
2023.01.01 ~ 2023.01.30

이미지

이벤트3
2022.10.01 ~ 2023.01.01

- ① [이벤트] 제목
- ② 작성자
- ③ 조회수
- ④ 이벤트 기간설정
- ⑤ 이벤트 공지내용
(이미지+텍스트 가능)
- ⑥ 이벤트 목록으로 가기 버튼
> [클릭 시 p.25 이동](#)



① [이벤트] 딸기 시즌 안내

② 관리자	③ 조회수 : 2434	④ 이벤트 기간 : 2023-01-16~
-------	--------------	------------------------

⑤

< [목록으로 가기](#)



목차
메인>제작일정

설명
① 이벤트 프로모션, 특별 시즌, 휴업일 등 기간을 한 눈에 볼 수 있도록 하는 캘린더

② 유저는 그 달과 전달, 다음 달의 캘린더만 볼 수 있다.

③제목 클릭하면 공지나 프로모션의 상세 페이지로 이동

② 이전달 ② 1월 일정 ② 다음달

일	월	화	수	목	금	토
1	2	3	4	5	6	7
피스타치오 시즌				🙏겨울 휴가🙏		
8	9	10	11	12	13	14
15	16	17	18	19	20	21
22	23	24	25	28	27	28
		③ <u>딸기 특별 시즌</u>				
29	30	31				

- 설명
- ①
페이지 진입 시 공지사항 게시판
- ②
제목과 내용 키워드 검색가능
- ③
페이지번호 5번까지 노출



공지
FAQ

공지사항

전해드려야 할 중요한 이야기들과
이벤트 안내가 이루어집니다.

번호	제목	작성자	조회수	등록일
공지	'하마롱' 온·오프라인 이용 안내	관리자	38720	22.05.20
공지	배송 관련 안내	관리자	38720	22.05.20
125				
124				

②

제목+내용

설명

- ① [공지사항] 제목
- ② 작성자
- ③ 조회수
- ④ 공지사항 작성일
- ⑤ 공지사항 내용(텍스트만 노출)
- ⑥ 공지사항 [목록으로 가기] 버튼
> 클릭 시 p.28 이동



공지
FAQ

① [공지사항] 배송 관련 안내

②관리자: admin1	③조회수 : 2434	④작성일 : 2023-01-16
--------------	-------------	-------------------

⑤물량 폭주로 인해 배송이 지연되고 있습니다.
정말 죄송합니다.

⑥ < [목록으로 가기](#)

- ① **FAQ**
- 클릭 시 해당 질문항목의 답변 전부 노출
 - 한 번 더 클릭하면 슬라이드가 닫힘.
 - 다른 질문 클릭한다고 이미 연 슬라이드가 닫히지 않음



공지

FAQ

FAQ

①

Q. 상품 보관

A.

당일생산, 당일판매를 기본으로 하고 있습니다.
수령일 당일 모든 섭취가 어려울경우 제품 특성에 맞게 냉동보관 권유드립니다.
냉동보관시 상품 품질 떨어질수 있으며, 가급적 빠른섭취 부탁드립니다.

Q. 품질상품 재입고

A.

고객센터 통해 문의 가능하며 일부 제품은 별도 예약으로 도와드릴 수 있습니다.
쇼핑몰 내에 없는 제품 또한 고객센터에서 별도 확인 후 주문예약 가능합니다.
감사합니다.



공지
FAQ

Q. 적립금 정책
<p>A.</p> <p>적립금은 상품 배송완료후 구매확정시 5% 적립금을 지급하고 있습니다. 3,000점 이상부터 현금처럼 이용가능하며, 최대 50,000점까지 사용 가능합니다.</p> <p>24개월동안 이용하지 않을 경우 소멸되며, 회원 탈퇴시에도 회원 자격이 상실되므로 보유 적립금은 모두 소멸되는 점 양해부탁드립니다.</p>
Q. 휴대전화 인증
<p>A.</p> <p>온라인쇼핑에서는 보다 안전한 거래를 위해, 본인확인을 실시하고 있습니다. 고객님의 명의도용 등으로 인한 개인정보의 악용 방지를 위한 최고 방안으로 불편하시더라도 반드시 인증받기를 권장합니다.</p>
Q. 회원탈퇴 후 재가입
<p>A.</p> <p>탈퇴 후 재가입은 가능하지만, 보유하고 있는 적립금과 위시리스트의 저장상품들은 자동 소멸됩니다. 탈퇴 후 3개월 내(90일) 재가입시 신규회원가입혜택이 지급되지 않습니다</p>



공지
FAQ

Q. 배송상태 확인

A.

택배사를 통한 상품출고 송장등록시 고객님의 **sms** 를 발송해드리고 있습니다
※운송장 등록 후, 택배사 사정에 따라 실제 송장조회가 반영되는데 까지 영업일기준 **1일** 정도 소요될 수 있습니다.
택배사에서 집하된 상품이 배송중 위치추적이 어렵거나, 흐름조화가 어려울 경우
실제 배송을 담당하고 있는 택배사 또는 성심당 고객센터로 문의 부탁드립니다.

- 1. 롯데택배 : **1588-2121**
- 2. 하마롱 고객센터 : **1588-8069**

감사합니다.

Q. 배송지 변경

A.

배송지 변경은 상품이 발송되기 전 단계에서만 고객센터를 통해 변경이 가능합니다.
최종 발송대기 상태에서는 변경이 불가능합니다.
고객센터(**1588-8069**)를 통해 상품의 발송여부를 확인 후 배송지를 변경할 수 있습니다.

Q. 배송일, 배송시간

A.

예약 배송이 가능하며, 선택가능한 날짜 범위 내에서 주문 가능합니다.
선택이 안되는 날짜는 예약이 마감된 날짜 이오니 양해부탁드립니다.
특정일이나 주문꼭주시 예약 조기마감 될 수 있습니다.
시간지정은 **1차, 2차**로 가능하며 정확한 시간 지정은 어려운 부분 있습니다.
배송기사 및 택배사 사정에 따라 변동 있습니다.

> **하마롱 프로젝트**

/mypage/order_list

목차

메인 →로그인 →마이페이지
→MY쇼핑 →구매내역

설명

① 마이페이지 클릭하면 보이는 화면.
구매 내역리스트를 보여줌
리스트에는 주문번호, 주문일자,
이미지,상품명, 가격,수량, 주문일자,
배송상태, [환불], [리뷰작성] 버튼이
있음
>배송완료가 되어 [환불], [리뷰작성]
버튼 노출

② 전체, 1개월, 3개월, 6개월, 1년
탭 클릭 시 해당기간의 주문목록이
노출됨.
탭 클릭하지 않으면 전체주문목록

③ 환불 클릭 시
환불하시겠습니까 ? confirm
[네] 클릭 시-> 환불사유체크팝업창
p.34가 뜸
아니요> 팝업창 끄기

④ 리뷰작성 버튼 클릭시
리뷰작성 팝업창
> p.44의 리뷰작성팝업창이 뜸

⑤ 제목 클릭시 주문상세보기
페이지 > p.35 로 이동



≡ 전체메뉴

선물세트

메뉴 소개

이벤트/프로모션

제작일정

게시판

장바구니

로그아웃

마이페이지

마이페이지

MY 쇼핑

구매내역

환불내역

포인트 내역

MY 활동

커스텀 마카롱 관리

리뷰관리

1대1 문의

MY 정보

개인정보 수정

배송지 관리

회원 탈퇴

① 구매내역

②

전체	1개월	3개월	6개월	1년
----	-----	-----	-----	----

주문번호 주문일자	상품이미지	제목(상품명)	가격	수량	배송상태	관리
AA11 2022/01/05		⑤ 초코마카롱 외 12..	120000원	1	배송중	배송중
CB11 2021/05/07		마카롱세트 외 12..	120000원	1	배송완료	③ 환불 ④ 리뷰작성

③

환불 하시겠습니까?

네

아니요

목차
메인 →로그인 → 마이페이지
→MY쇼핑 → 취소/환불 내역

설명
①
환불 내역 페이지에서 [환불]버튼
클릭하고 **confirm** 창 확인 클릭시
나오는 환불사유체크 팝업창

②
체크박스 선택한 뒤(하나만)
[제출하기]클릭

③
[제출하기] 클릭시 뜨는
'환불요청이 완료되었습니다'
alert창



마이페이지
MY 쇼핑
구매내역
환불내역
포인트 내역
MY 활동
커스텀 마카롱 관리
리뷰관리
1대1 문의
MY 정보
개인정보 수정
배송지 관리
회원 탈퇴

검색기간

①

1개월

주문번호
관리

AA11
2022/01/05

CB11
2021/05/07

어떤 문제가 있나요?	
배송문제	
<input type="checkbox"/>	배송된 장소에 박스가 분실됨
<input type="checkbox"/>	선택한 주소가 아닌 다른 주소로 배송됨
상품문제	
<input checked="" type="checkbox"/>	상품이 설명과 다름
<input type="checkbox"/>	상품의 구성품/부속품이 들어있지 않음
<input type="checkbox"/>	다른 상품이 배송됨
<input type="checkbox"/>	상품이 파손됨
단순변심	
<input type="checkbox"/>	상품이 마음에 들지 않음
②제출하기	

③

환불 요청이 완료되었습니다.

확인

전체

장 주문일자



목차
메인 → 로그인 → 마이페이지
→ MY쇼핑 → 구매내역 →
주문상세

설명
①
구매내역의 제목을 클릭하면
보이는 주문상세화면

②
-주문번호 : 번호생성규칙미정
-주문상태 : -배송준비중,
배송중,배송완료
-송장번호

③
예약배송희망일
없으면 없음/있으면날짜

④
상품명, 가격, 개수, 옵션들

-당도/비건옵션/필링
-토픽
있으면 토픽이름 기재
없으면 없음

≡ 전체메뉴

선물세트

메뉴 소개

이벤트/프로모션

제작일정

게시판

마이페이지

MY 쇼핑

구매내역

환불내역

포인트 내역

MY 활동

커스텀 마카롱 관리

리뷰관리

1대1 문의

MY 정보

개인정보 수정

배송지 관리

회원 탈퇴

주문상세 ①

주문일자	2022.12.16	주문번호	5342315374534	
주문상태	배송준비 / 배송중 / 배송완료 ③		예약배송희망일	
송장번호	541882375756554		없음 / 2023.01.01	
상품사진	④ 상품명	녹차마카롱	당도 : 99 / 비건옵션 : 비건 / 필링 : 많이	
	가격	7000	토픽 1 : 오레오 / 토픽 2 : 없음	
	개수	2	이미지 : 레터링이미지파일명 / 이미지없음	
상품사진	상품명	딸기마카롱	당도 : / 비건옵션 : / 필링양 :	
	가격	7000	토픽 1 : / 토픽 2 :	
	개수	2	이미지 : 레터링이미지파일명 / 이미지없음	

> **하마롱 프로젝트**

/mypage/order_detail

목차

메인 →로그인 → 마이페이지
→MY쇼핑 → 구매내역 →
주문상세페이지 (하단)

설명

①
(우편번호) 주소
형식으로 적음

②
카드명 / 할부 기간

③
총상품가격에서 사용한
포인트를 뺀 최종결제금액
- 배송비 따로 받지 않음

④
클릭시 구매내역목록 으로 이동
> p.33 으로 이동

	개수	2	이미지 : 레터링이미지파일명 / 이미지없음	
--	----	---	-------------------------	--

받는사람정보			
받는 사람	김ㅇㅇ		
연락처	010-0000-1111		
받는 주소	① (우편번호) ㅇㅇ도 ㅇㅇ시 ㅇㅇ구 ㅇㅇ동 ㅇㅇ아파트 ㅇ동 ㅇ호		
배송요청사항	부재시 문앞에 놔주세요		
결제정보			
결제수단	② ㅇㅇ카드/일시불	총상품가격	28000원
		포인트사용	- 0원
		③ 총결제금액	28000원

④ < [목록으로 가기](#)

목차
메인 →로그인 → 마이페이지
→MY쇼핑 → 환불내역

설명
①
마이페이지 클릭하면 보이는 화면.
환불한 내역리스트를 보여줌

②
주문번호, 주문일자, 이미지, 상품명,
가격, 수량, 환불완료 명시

③제목 클릭시
환불내역상세페이지 p.38로 이동



≡ 전체메뉴 선물세트 메뉴 소개 이벤트/프로모션 제작일정 게시판

- 마이페이지
- MY 쇼핑
- 구매내역
- 환불내역
- 포인트 내역
- MY 활동
- 커스텀 마카롱 관리
- 리뷰관리
- 1대1 문의
- MY 정보
- 개인정보 수정
- 배송지 관리
- 회원 탈퇴

① 환불내역

② 주문번호 주문일자	상품이미지	제목(상품명)	가격	수량	관리
AA11 2021/01/05		초코마카롱 외 12..	120000원	1	환불완료
CB11 2020/01/03		마카롱세트 외 12..	120000원	1	환불완료

목차
메인 →로그인→
마이페이지→MY쇼핑 →
환불내역 →환불문의확인

- 설명
작성한 리뷰를 볼 수 있음
- ① 리뷰 보기
- 리뷰관리에서 상품 클릭 시 노출되는 팝업
- ② 답변란
- 관리자의 답변 노출



≡ 전체메뉴 선물세트 메뉴 소개 이벤트/프로모션 제작일정 게시판

마이페이지

MY 쇼핑

구매내역

환불내역

포인트 내역

MY 활동

커스텀 마카롱 관리

리뷰관리

1대1 문의

MY 정보

개인정보 수정

배송지 관리

회원 탈퇴

환불 확인

환불상세 ①				
주문일자	2022.12.16	주문번호	5342315374534	
주문상태	환불완료		배송일	2023.01.01
송장번호	541882375756554			
상품사진	④상품명	녹차마카롱	당도 : 99 / 비건옵션 : 비건 / 필링 : 많이	
	가격	7000	토평1 : 오레오 / 토평2 : 없음	
	개수	2	이미지 : 레터링이미지파일명 / 이미지없음	
상품사진	상품명	딸기마카롱	당도 : / 비건옵션 : / 필링양 :	
	가격	7000	토평1 : / 토평2 :	
	개수	2	이미지 : 레터링이미지파일명 / 이미지없음	

목차
메인 메인 →로그인 →
마이페이지 →MY쇼핑 →
포인트 내역

설명
①
포인트 잔액과
포인트 적립,사용내역을 보여주는
페이지

②
사용가능포인트를 크게 보여준다.

③
-연,월,일
-[포인트사용/적립]
-몇 포인트 사용/적립했는지
-포인트 적립, 사용 사유
-잔여포인트



마이페이지

MY 쇼핑

구매내역

환불내역

포인트 내역

MY 활동

커스텀 마카롱 관리

리뷰관리

1대1 문의

MY 정보

개인정보 수정

배송지 관리

회원 탈퇴

①

② 사용가능 포인트

2100

③ 포인트 적립 및 사용 내역

2021.03.05	
포인트사용	-1000
마카롱10구세트	잔여포인트 : 2100

2021.02.17	
포인트적립	100
마카롱10구세트	잔여포인트 : 3100

2021.12.23	
포인트적립	2000
이벤트 당첨	잔여포인트 : 3000

<< < 1 2 3 4 5 6 7 8 9 10 > >>

> **하마롱 프로젝트**

/mypage/custom_list

목차

메인 → 로그인 → 마이페이지
→ MY활동 → 커스텀 마카롱
관리

설명

커스텀한 마카롱 관리하는 페이지

①

[만들기] 버튼

마카롱 만들기 화면으로 이동

> 클릭 시 p.41로 이동

>마카롱은 10개까지 만들 수 있음
10개 초과>

alert창 :마카롱커스텀은 10개만 할
수 있습니다.

② 마카롱 목록

이용자가 여태 만든 마카롱 목록 노출
이름은 중복 불가

③ 수정 버튼

만든 마카롱을 수정할 수 있는 버튼

> 클릭 시 저장된 정보를 가지고 p.41로 이동

④ 삭제 버튼

마카롱 만들기 화면으로 이동

> 클릭 시 ⑤ 삭제 confirm

⑤ 삭제 confirm

이용자가 만든 마카롱을 정말 삭제할
것인지 확인하는 confirm

> ‘네’ 클릭 시 페이지 리로드, 해당 목록 삭제

> ‘아니요’ 클릭 시 confirm창 끄



≡ 전체메뉴

선물세트

마카롱 커스텀은 10개만 가능합니다.

확인

장바구니

로그아웃

마이페이지

제작일정

게시판

마이페이지

MY 쇼핑

구매내역

환불내역

포인트 내역

MY 활동

커스텀 마카롱 관리

리뷰관리

1대1 문의

MY 정보

개인정보 수정

배송지 관리

회원 탈퇴

② 나의 커스텀 마카롱 관리

번호	이미지	이름	맛	가격	수정/삭제	
1		123	초코	3500	③ 수정	④ 삭제
2		1ㄱㅋㅋ	피스타치오	3000	수정	삭제
3		1ㄱㄴㅇㄹ	바닐라	3000	수정	삭제
4		13123	녹차	4000	수정	삭제

① 만들기

⑤정말 삭제하시겠습니까?

네

아니요

① 이름 입력란

이름은 자신이 만든 다른 마카롱들과 중복 불가, 특수문자 입력불가 (숫자,글자만 가능)

② 당도 조절

슬라이드로 조절 가능. 숫자 자동 변동

③ 특수옵션 선택란

특수 옵션 선택란. 한번에 하나만 선택 가능

④ 맛 선택란

셀렉트박스로 원래 있는 맛 중 선택 가능

맛과 코크색은 고정.

고른 맛에 따라 메인이미지 변경됨

⑤ 추가 토핑 선택란

추가 토핑 최대 두개까지 선택 가능
두개 이상 선택시 체크 되지 않음

⑥ 이미지 입력란

이미지 찾아보기 버튼으로만 입력 가능
이미지를 첨부하면 그대로 레터링

⑦ 가격

옵션 선택에 따른 가격 변동 없음. 가격 표시란

⑧ 저장 버튼

>저장버튼 클릭시 저장되었습니다. alert 창

⑨ 저장 alert 창

확인 > 마카롱 목록에 추가한 후, 마카롱 커스텀 목록 p.40로 이동



⑨ 저장되었습니다

확인

장바구니

로그아웃

마이페이지

≡ 전체메뉴

선물세트

메뉴 소개

이벤트/프로모션

제작일정

게시판

마카롱 커스텀 추가/수정



① 이름 (최대 7자)

중복 불가

② 당도



50

퍼센트

③ 비건 유무

☒ 비건 ☐ 일반

필링량

☒ 적게 ☐ 보통 ☐ 많이

④ 맛

유자



⑤ 추가 토핑 (최대 2개)

초콜릿



딸기



프레첼



⑥

레터링 이미지 :

// 입력 불가

이미지

찾아보기

⑦

가격 :

6000 원

⑧

저장하기

목차

메인 → 로그인 → 마이페이지
→ **MY활동** → 리뷰관리

설명

① 내가 쓴 리뷰를 보는 페이지
구매내역리스트를 구매순 정렬

② 구매내역리스트
상품사진, 상품명, 상품옵션, 구매일
>클릭시 **p.43** 팝업창 노출

③ 리뷰작성, 수정 버튼
작성x > [리뷰작성]
작성o > [리뷰 수정] 버튼 노출

[리뷰 작성/수정] 버튼 클릭시>
리뷰 작성/수정 **p.44**팝업창 팝업됨

④ 리뷰 삭제 버튼
삭제 확인 **confirm** 창
네> 리뷰삭제하고 나의 리뷰 리스트
리로드



≡ 전체메뉴

선물세트

정말 삭제하시겠습니까?

네

아니요

장바구니

로그아웃

마이페이지

제작일정

게시판

마이페이지

MY 쇼핑

구매내역

환불내역

포인트 내역

MY 활동

커스텀 마카롱 관리

리뷰관리

1대1 문의

MY 정보



개인정보 수정

배송지 관리

회원 탈퇴

① 나의 리뷰

②

	마카롱 10구세트	<div>③리뷰 작성</div> <div>④삭제</div>
	커스텀마카롱 (ㄴㄴㅇㄹ2), 딸기, 피스타치오, 녹차 ...	
	2023.01.17 구매	
	바닐라 마카롱	<div>③리뷰 수정</div> <div>삭제</div>
	바닐라 마카롱	
	2022.10.13 구매	

> 하마롱 프로젝트

팝업

목차

마이페이지 → 리뷰 팝업

설명

작성한 리뷰를 볼 수 있음

① 리뷰 보기

- 리뷰관리에서 상품 클릭 시 노출되는
팝업

x 누르면 팝업 꺼짐

② 이미지란

- 내가 입력한 이미지의 파일명 노출

①

리뷰 보기



리뷰 제목 : 배송이 느려요

작성자 : test**

상품명 : 초코 마카롱

평점 : ★ ★ ☆ ☆ ☆

내용 : 느리지만 맛은 있어요

② 이미지

dlfkjweoifujhoiafj.jpg

3512errer5w611.png

목차
마이페이지 → 리뷰작성/수정

설명

- ① 리뷰 작성및 수정
 - 리뷰작성, 수정 버튼을 누르면 뜨는 페이지.
- ② 작성자, 상품명
 - 아이디 4자리까지 자동 노출
 - 상품명 자동 입력
- ③ 평점
 - 평점 선택 가능
- ④ 이미지 선택란
 - 최대 두장 입력 가능
- ⑤ 등록 버튼
 - 입력한 리뷰 등록.

>클릭시 등록되었습니다. alert 창, 등록되고 뒤로가기






≡ 전체메뉴 선물세트 메뉴 소개 이벤트/프로모션 제작일정 게시판

① 리뷰 작성 / 수정

리뷰 제목 : 배송이 느려요

② 작성자 : test**

상품명 : 초코 마카롱

③ 평점 :     

내용 :

④ 이미지 추가

// 입력 불가

이미지
찾아보기

// 입력 불가

이미지
찾아보기

등록되었습니다.

확인

⑤ 등록

목차
메인 → 로그인 → 마이페이지
→ **MY활동** → 1:1문의

- 설명
- ① 번호
- 자동으로 번호 매겨지며 내림차순
최신순으로 정렬
- ② 제목
- 제목 클릭시 1:1 문의 내용 팝업창
팝업으로 조회 가능
- ③ 답변상태
- 관리자페이지에서 답변 여부에 따라
상태 변경
- ④ 문의하기
>클릭시 p.47 문의 페이지로 이동



≡ 전체메뉴 선물세트 메뉴 소개 이벤트/프로모션 제작일정 게시판

마이페이지

MY 쇼핑

구매내역

환불내역

포인트 내역

MY 활동

커스텀 마카롱 관리

리뷰관리

1대1 문의

MY 정보

개인정보 수정

배송지 관리

회원 탈퇴

1대1문의

① 번호	분류	② 제목	작성일	③ 답변상태
5	회원	문의입니다.	2022-10-18 18:06:19	답변완료
4	상품	마카롱을 이따구로 파네...	2022-10-18 18:06:19	답변대기중
3				
...				

④ [문의하기](#)

<< < 1 2 3 4 5 > >>

> 하마롱 프로젝트

팝업

목차

마이페이지 → 1대1 문의 팝업

설명

작성한 1:1 문의를 볼 수 있음

① 1:1 문의 보기

- 1:1 문의 게시판에서 제목 클릭 시
노출되는 팝업

② 답변란

- 관리자의 답변 노출

①

1대1 문의 보기



분류	계정 문제	답변상태	답변완료	작성일	2022-10-18 18:06:19
문의 제목	문의입니다.				
문의 내용	회원 비밀번호 변경은 어디서 해요?				
첨부 이미지	-				
답변인	admin1			답변 일시	2022-10-20 19:16:59
답변 제목	A.문의입니다.				
답변 내용	안녕하세요 회원님 비밀번호 변경은 [마이페이지 → 개인정보수정]에서 하실 수 있습니다. 감사합니다				

②

목차
메인 → 로그인 → 마이페이지
→ MY활동 → 1:1문의

- 설명
- ① 제목, 문의 내용
- 사용자 입력 가능 부분
 - ② 분류
선택트 박스로 선택
- 회원 / 적립금 / 환불 / 상품문의 / 주문, 결제, 배송
 - ③ 답변내용
- 예/아니요 라디오버튼
(아니요 : 디폴트)
 - ④ 확인 버튼
- 확인 버튼 클릭 시 1대1문의 목록에 새로운 문의 등록
- 취소 버튼 클릭 시 1대1문의 등록되지 않고 목록으로 이동
 - ⑤ 목록으로 가기
>클릭시 p.45 1대1 문의 페이지로 이동



≡ 전체메뉴

선물세트

메뉴 소개

이벤트/프로모션

제작일정

게시판

마이페이지

MY 쇼핑

구매내역

환불내역

포인트 내역

MY 활동

커스텀 마카롱 관리

리뷰관리

1대1 문의

MY 정보

개인정보 수정

배송지 관리

회원 탈퇴

1대1문의

① 제목	마카롱을 이따구로 파네 ...	
② 분류	문의하실 내용을 선택하세요 <input type="button" value="V"/>	
① 문의 내용	마카롱을 이따구로 파네 .??? 망해라	
이미지 첨부	<input type="text" value="// 입력 불가"/>	<input type="button" value="이미지 찾아보기"/>
	<input type="text" value="// 입력 불가"/>	<input type="button" value="이미지 찾아보기"/>

[< 목록으로 가기](#)

확인

취소

등록되었습니다.

확인

설명

① 아이디 수정 불가 readonly

사용하며 기존의 아이디 값을
받아와서 표시

② 현재 비밀번호가 맞아야 수정이
가능하도록 설정

② - ① 비밀번호 두 번 입력하게 해
일치여부 표시

③ 이메일, 휴대폰, 주소

기본값으로 기존 값이 들어가 있으며
사용자가 수정가능

회원가입폼 (p.8)과 기능 동일

④ [수정하기] 버튼 클릭

현재 비밀번호가

>틀릴 경우

‘비밀번호가 일치하지 않습니다’ alert

>맞을경우

‘수정되었습니다.’ alert



마이페이지

MY 쇼핑

구매내역

환불내역

포인트 내역

MY 활동

커스텀 마카롱 관리

리뷰관리

1대1 문의

MY 정보

개인정보 수정

배송지 관리

회원 탈퇴

아이디

test1 (수정불가)

①

현재 비밀번호

②

변경 비밀번호

비밀번호 확인

비밀번호가 일치하지 않습니다 | 비밀번호가 일치합니다.

이메일

test1

@

nate.com

선택

gmail.com
naver.com
daum.net
직접입력

휴대폰

010

–

1111

–

2222

주소

12323

우편번호 찾기

○○도 ○○시 ○○로 122 ○○마을 ○단지

000동 000호

④

수정하기

④비밀번호가 일치하지 않습니다

확인

④ 수정되었습니다.

확인

목차
메인 → 로그인 - 마이페이지
-MY 정보 - 배송지 관리

- 설명
- ① 마이페이지 클릭 -> MY 정보
-> 배송지 관리 클릭
- ② 보이는 배송지는 기본배송지로 설정
- ③ 수정 클릭시 팝업창
수정완료시 팝업창 닫힘

- ④ [배송지추가]클릭 시
받는 사람, 우편번호찾기, 휴대폰
번호, 배송 요청사항 항목
팝업창뜸

각 항목 입력 후 기본 배송지로
선택을 체크하면 기본배송지로
설정됨

- ⑤ 저장하기 클릭 시
팝업창 닫히고 배송지 추가전
화면으로 돌아감



≡ 전체메뉴

선물세트

메뉴 소개

이벤트/프로모션

제작일정

게시판

마이페이지

MY 쇼핑

구매내역

환불내역

포인트 내역

MY 활동

커스텀 마카롱 관리

리뷰관리

1대1 문의

MY 정보

개인정보 수정

[배송지 관리](#)

회원 탈퇴

홍길동

② 기본배송지

서울특별시 강남구 어저구
문 앞

③ 수정

④ + 배송지

받는 사람

우편번호 찾기

휴대폰 번호

배송 요청사항

Q

+

>

☐ 기본 배송지로 선택

⑤ 저장하기

배송지 수정하기 X

홍길동

기본배송지

서울특별시 ○...

홍길동

기본배송지 설정

다른배송지

부산광역시 ○...

수정 완료

목차
메인 → 로그인 - 마이페이지
-MY 정보 - 회원탈퇴
설명
① [회원탈퇴신청] 버튼
아이디와 비밀번호만
입력받음
[회원탈퇴신청]버튼 클릭시

② 아이디와 비밀번호가 일치
> 사이트에서 탈퇴되었습니다 alert창

③ 확인
> 강제로로그아웃시키고
> main 페이지(p.3)로 이동

④ 아이디와 비밀번호가 불일치
alert창
'아이디/비밀번호가 일치하지
않습니다'



≡ 전체메뉴

선물세트

메뉴 소개

이벤트/프로모션

제작일정

게시판

마이페이지

MY 쇼핑

구매내역

환불내역

포인트 내역

MY 활동

커스텀 마카롱 관리

리뷰관리

1대1 문의

MY 정보

개인정보 수정

배송지 관리

회원 탈퇴

회원 탈퇴 신청

아이디	<input type="text"/>
비밀번호	<input type="password"/>

회원탈퇴를 신청하시면 즉시탈퇴 처리됩니다.

① **회원탈퇴신청**

②사이트에서 탈퇴되었습니다.

③[확인](#)

④아이디/비밀번호가 일치하지 않습니다

확인



목차
메인 → 투표
설명

- ① [회원탈퇴신청] 버튼
아이디와 비밀번호만
입력받음
[회원탈퇴신청]버튼 클릭시
- ② 아이디와 비밀번호가 일치
> 사이트에서 탈퇴되었습니다 **alert**창
- ③ 확인
> 강제로로그아웃시키고
> **main** 페이지(p.3)로 이동
- ④ 아이디와 비밀번호가 불일치
alert창
'아이디/비밀번호가 일치하지
않습니다'

≡ 전체메뉴

[선물세트](#)

[메뉴 소개](#)

투표

[제작일정](#)

[게시판](#)

2월 추가 토핑 투표

기간 : 2023.02.01 ~ 2023.02.28

포도

샤인머스켓

누텔라

마카다미아

* 원하는 토핑을 선택해주세요. 1위를 한 토핑은 다음달 토핑 선택칸에 추가됩니다!

원하는 토핑을 적어주세요

* 제출하신 토핑은 다음달 투표에 반영됩니다.

투표는 아이디당 한 번만 가능합니다
정말 투표하시겠습니까?

확인

투표하기

목차
메인 → 게시판 - 토너먼트
설명

① **[회원탈퇴신청] 버튼**
아이디와 비밀번호만
입력받음
[회원탈퇴신청]버튼 클릭시

② 아이디와 비밀번호가 일치
> **사이트에서 탈퇴되었습니다 alert창**

③ 확인
> **강제로로그아웃시키고**
> **main 페이지(p.3)로 이동**

④ 아이디와 비밀번호가 불일치
alert창
'아이디/비밀번호가 일치하지
않습니다'



≡ 전체메뉴

[선물세트](#)

[메뉴 소개](#)

[투표](#)

[제작일정](#)

[게시판](#)

2월 토너먼트 진행중

기간 : 2023.02.01 ~ 2023.02.28

이미지

2월의 레시피 투표
2023.02.01 ~ 2023.02.28

이미지

1월의 레시피 투표
2023.01.01 ~ 2023.01.30

이미지

12월의 레시피 투표
2022.10.01 ~ 2023.01.01

이미지

11월의 레시피 투표
2023.01.01 ~ 2023.01.30

이미지

10월의 레시피 투표
2023.01.01 ~ 2023.01.30

이미지

9월의 레시피 투표
2022.10.01 ~ 2023.01.01



목차

메인 → 게시판 - 토너먼트

설명

① [회원탈퇴신청] 버튼

아이디와 비밀번호만

입력받음

[회원탈퇴신청]버튼 클릭시

② 아이디와 비밀번호가 일치

> 사이트에서 탈퇴되었습니다 alert창

③ 확인

> 강제로로그아웃시키고

> main 페이지(p.3)로 이동

④ 아이디와 비밀번호가 불일치

alert창

'아이디/비밀번호가 일치하지 않습니다'

≡ 전체메뉴

[선물세트](#)

[메뉴 소개](#)

투표

[제작일정](#)

[게시판](#)

인기순 ▼

이미지

제 마카롱 투표 부탁

이미지

진짜 맛있는 마카롱..

이미지

대박 레시피

이미지

나만 알고싶은 레..

이미지

제 마카롱 투표 부탁

이미지

진짜 맛있는 마카롱..

한 달내에 구매한 레시피만 게시할 수 있습니다.

확인

대박 레시피

나만 알고싶은 레..

레시피 제출

<< < 1 2 3 4 5 > >>



목차

메인 → 게시판 - 토너먼트

설명

① [회원탈퇴신청] 버튼
아이디와 비밀번호만
입력받음
[회원탈퇴신청]버튼 클릭시

② 아이디와 비밀번호가 일치
> 사이트에서 탈퇴되었습니다 alert창

③ 확인
> 강제로로그아웃시키고
> main 페이지(p.3)로 이동

④ 아이디와 비밀번호가 불일치
alert창
'아이디/비밀번호가 일치하지
않습니다'

≡ 전체메뉴

[선물세트](#)

[메뉴 소개](#)

투표

[제작일정](#)

[게시판](#)

제목	내가 만든 마카롱이 최고다.				
마카롱 가져오기	<div>초코1번</div> <div>▼</div>				
맛	유자	비건 유무	Y	필링량	많이
당도	50%	추가토픽	초코, 딸기	레터링 이미지	없음
내용	<div>뽑아주세요!</div> <div>제 마카롱 진짜 맛있어요 비건이라 건강하기도 합니다.</div>				
첨부 이미지	<div>// 입력 불가</div> <div>이미지 찾아보기</div> <div>// 입력 불가</div> <div>이미지 찾아보기</div>				

한 달에 한 번만 게시할 수 있습니다.

확인

업로드



목차

메인 → 게시판 - 토너먼트

설명

① **[회원탈퇴신청] 버튼**

아이디와 비밀번호만

입력받음

[회원탈퇴신청] 버튼 클릭시

② 아이디와 비밀번호가 일치

> **사이트에서 탈퇴되었습니다 alert창**

③ **확인**

> **강제로로그아웃시키고**

> **main 페이지(p.3)로 이동**

④ 아이디와 비밀번호가 불일치

alert창

'아이디/비밀번호가 일치하지 않습니다'

≡ 전체메뉴

[선물세트](#)

[메뉴 소개](#)

투표

[제작일정](#)

[게시판](#)

내가 만든 마카롱이 최고다.

작성자	test***	조회수	2434	작성일	2023-01-16
맛	유자	비건 유무	Y	필링량	많이
당도	50%	추가토픽	초코, 딸기	레터링 이미지	없음

뽑아주세요!

제 마카롱 진짜 맛있어요 비건이라 건강하기도 합니다.

이미지

이미지

투표는 취소할 수 없습니다.
정말 투표하시겠습니까?

확인

투표하기

< [목록으로 가기](#)

> **하마롱 프로젝트**

경로
admin_login.jsp

목차
관리자 로그인 페이지

설명
관리자 페이지 처음 접속 시 보이는 화면

① [관리자 계정] 클릭 시 관리자 메인페이지로 이동
> 모든 관리자 페이지는 로그인 후 이용가능

② [사용자 페이지] 클릭 시 쇼핑몰 메인 페이지(하마롱 프론트 페이지)로 이동

③ 관리자 로그인 시 세션 시간 **15분**으로 설정

④ 아이디/비밀번호 입력
> '로그인' 실패 시 alert(아이디/비밀번호가 다릅니다.)

⑤ [로그인] 버튼 클릭하고 로그인 성공시 관리자 메인페이지로 이동
> '확인' 클릭 시 p.52로 이동

① 관리자 계정

관리자 로그인 페이지

② 사용자페이지

③ 로그인

로그아웃 15:00

④

아이디/비밀번호가 다릅니다.

확인

아이디

비밀번호

⑤

로그인

경로
/index.jsp

목차
관리자 로그인
→ 관리자 메인 페이지①

설명
관리자 로그인 시 보여지는
관리자 메인 페이지
①

주문관리	어제의 매출		1대1 문의 내역	
주문 내역				
환불 문의	판매	20,000,000	미답변 문의	2건
배송관리	지출	5,000,000	오늘의 문의	10건
상품 관리	총 매출	15,000,000	답변 완료 문의	8건
상품 목록	일일 판매량		주문량	
커스텀 상품	커스텀	12개	어제의 주문량	100건
상품 재고 관리	마카롱	37개	오늘 주문량	120건
회원 관리	쿠키	6개		
회원목록	티타임	3개		
1대1 문의	세트	2개		
투표관리				
투표 후보 관리				
투표 결과 통계				
게시판 관리				
공지사항/이벤트 관리				
FAQ 관리				
리뷰 관리				

경로
/index.jsp

목차
관리자 로그인
→ 관리자 메인 페이지①

설명
주문관리의 주문내역 페이지

①
select 박스로 검색 가능
- 주문번호, 고객 ID, 고객 이름

②
주문번호 :
날짜 + 영문2글자 (랜덤)+일련번호
날짜로 검색 : ▲ or ▼클릭해서 검색

③
상세버튼 클릭 시
주문상세내역으로 이동

주문관리

주문내역

환불 문의

배송관리

상품관리

상품 목록

커스텀 상품

상품 재고 관리

회원 관리

회원목록

1대1 문의

투표관리

투표 후보 관리

투표 결과 통계

게시판 관리

공지사항/이벤트 관리

FAQ 관리

주문내역

전체▼

주문번호, id, 이름

검색

▲ = 클릭시 오름차순 정렬 ▼ = 클릭시 내림차순 정렬

주문번호 ▼	주문내역	고객 아이디	고객 이름	결제 금액	주문 상태	접수 시간	상세
230130DF1002	초코마카롱 외	test1	이광수	120000	배송 준비중▼	2023.02.01 01:32	상세
230130DH1001	바닐라 마카롱	test2	황진이	130000	배송 완료▼	2023.01.30 05:25	상세

<< < 1 2 3 4 5 > >>

경로
/index.jsp

목차
관리자 로그인
→ 관리자 메인 페이지①

설명

관리자 로그인 시 보여지는
관리자 메인 페이지
①
신규 주문 내역 /1:1문의 내역/
신규 가입 내역
>각 내역에 쉽게 접근 가능
> [00건] 클릭 시
신규주문내역 /1:1문의내역/
신규가입내역 팝업 뜸
> 신규주문내역은 배송준비중 상태만
보임
> 1:1문의내역은 미답변 상태만 보임
> 53p.로 이동

주문일자	2022-12-16	구매코드	AA12
아이디	test1	상태	배송 중
상품명	딸기 마카롱	개수	10개
	12구 선물세트(바닐라1...)		1개
	초코 쿠키		2개
가격 합계	56000원	사용 포인트	0P
결제수단	신용카드	배송 희망일	없음
보내는 이	유재석	휴대번호	010-1234-5678
받는이	이광수	받는이 연락처	010-1111-1111
우편번호	12345	송장 번호	16456465522
주소	서울특별시 서초구 가가아파트		
주소 상세	123동1235호		
배송 요청 사항	경비실에 맡겨주세요		

< 뒤로 가기

> 하마롱 프로젝트

경로
/index.jsp

목차
관리자 로그인
→ 관리자 메인 페이지①

설명

관리자 로그인 시 보여지는
관리자 메인 페이지
①

신규 주문 내역 /1:1문의 내역/
신규 가입 내역

>각 내역에 쉽게 접근 가능

> [00건] 클릭 시

신규주문내역 /1:1문의내역/
신규가입내역 팝업 뜸

> 신규주문내역은 배송준비중 상태만
보임

> 1:1문의내역은 미답변 상태만 보임

> 53p.로 이동

환불사유
a:상품분할
b:오배송
c:상품누락
d: 상품파손
e: 단순변심

환불 상태

주문관리

주문 내역

환불 문의

배송관리

상품 관리

상품 목록

커스텀 상품

상품 재고 관리

회원 관리

회원목록

1대1 문의

투표관리

투표 후보 관리

투표 결과 통계

게시판 관리

공지사항/이벤트 관리

FAQ 관리

리뷰 관리

환불 내역

사용자페이지 로그아웃

전체

▼

주문번호, id, 이름

검색

▲ = 클릭시 오름차순 정렬 ▼ = 클릭시 내림차순 정렬

주문번호 ▼	고객 아이디	환불 내역	환불사유	결제 금액	환불 상태	접수 시간	상세
230130DF1002	test1	초코마카롱 외	오배송	120000	환불완료 ▼	2023.02.01 01:32	상세
230130DH1001	test2	바닐라 마카롱	상품 누락	130000	환불대기 ▼	2023.01.30 05:25	상세
230130DH1001	test3	바닐라 마카롱	상품 파손	130000	환불취소 ▼	2023.01.30 05:25	상세

경로
/index.jsp

목차
관리자 로그인
→ 관리자 메인 페이지①

설명

관리자 로그인 시 보여지는
관리자 메인 페이지
①
신규 주문 내역 /1:1문의 내역/
신규 가입 내역
> 각 내역에 쉽게 접근 가능
> [00건] 클릭 시
신규주문내역 /1:1문의내역/
신규가입내역 팝업 뜸
> 신규주문내역은 배송준비중 상태만
보임
> 1:1문의내역은 미답변 상태만 보임
> 53p.로 이동

접수 시간	2023.01.30 / 05:25	주문번호	230130DF1002
아이디	test1	환불 상태	환불완료
상품명	딸기 마카롱	개수	10개
	12구 선물세트(바닐라1...)		1개
	초코 쿠키		2개
가격 합계	56000원	사용 포인트	0P
결제수단	신용카드	환불사유	상품 오배송
보내는 이	유재석	휴대번호	010-1234-5678
받는이	이광수	받는이 연락처	010-1111-1111
우편번호	12345	송장 번호	16456465522
주소	서울특별시 서초구 가가아파트		
주소 상세	123동1235호		

> **하마롱 프로젝트**

경로
product /product_list.jsp

목차
상품관리 - 상품 목록/수정

- 설명
- ① 상품 검색 **SELECT** 박스
 - 전체 →디폴트
 - 상품코드
 - 분류
 - 상품명

- ② [상품] 클릭시
상품 수정 페이지로 이동
>상품 목록 각 행에 링크걸어서 페이지 이동가능
> **p.58로 이동**

- ③ [상품 추가 등록] 클릭시
상품 추가 페이지로 이동
> **p.59로 이동**

주문관리
주문 내역
환불 문의
상품 관리
상품 목록
커스텀 상품
상품 재고 관리
회원 관리
회원목록
1대1 문의
투표관리
투표 후보 관리
투표 결과 통계
게시판 관리
공지사항/이벤트 관리
FAQ 관리
리뷰 관리
통계 관리

상품 목록 페이지

사용자페이지로그아웃

전체▼

검색

③ 상품추가등록

①▲ = 클릭시 오름차순 정렬 ▼ = 클릭시 내림차순 정렬

상품코드 ▲	분류 ▲	상품명 ▼	개수 ▲	가격 ▲	할인가 ▲	게시여부 ▲
② AA01	쿠키	초코 쿠키	30개	1000	-	‘Y’
BB01	마카롱	딸기 마카롱	15개	1200	10%	‘N’

전체

▼

<< < 1 2 3 4 5 > >>

경로
product / product_up.jsp

목차
상품관리 - 상품 목록 /수정
→ 상품 수정 페이지

설명
① ✓ 표시 관리자 수정 가능

②
상품 코드는 관리자가 분류를
선택하면 자동으로 만들어 지도록
설정
> 상품 분류 select 박스로 선택가능

③ 게시 여부
- Y = 게시 - 디폴트
- N = 미게시

④
[상품수정완료] 클릭 시
상품목록 페이지로 이동
> p.57로 이동

상품코드	② AA01	분류	② 쿠키 ▼
상품명	초코쿠키 ① ✓	게시여부	③ 'Y' ▼
가격	1000원 ✓	할인가	10% ✓
상품 개수	30 개	당일 판매수	5개
이미지1	aa01.png ✓	이미지2	aa01_sm.png ✓
알려지 유발 재료	✓	평균 점수	4.8
상세 설명	✓		

< 목록으로 가기

④
상품 수정 완료

> **하마롱 프로젝트**

경로
product /product_in.jsp

목차
상품관리 - 상품 목록 수정
→ 상품 추가 페이지

설명
상품 수정페이지 품과 동일

① ☒ 표시 관리자 추가 가능

②
상품 코드는 관리자가 분류를
선택하면 자동으로 만들어 지도록
설정
> 상품 분류 select 박스로 선택가능

③ 게시 여부
- Y = 게시 - 디폴트
- N = 미게시

④
[상품 추가 완료] 클릭 시
상품목록 페이지로 이동
> **p.57로 이동**

상품코드	② AA01	분류	② 쿠키 <input type="button" value="v"/>
상품명	- ① <input checked="" type="checkbox"/>	게시여부	③ 'Y' <input type="button" value="v"/>
가격	- 원 <input checked="" type="checkbox"/>	할인가	0% <input checked="" type="checkbox"/>
상품 개수	- 개	당일 판매수	0개
이미지1	- <input checked="" type="checkbox"/>	이미지2	- <input checked="" type="checkbox"/>
알려지 유발 재료	<input checked="" type="checkbox"/>	평균 점수	-
상세 설명	<input checked="" type="checkbox"/>		

< 목록으로 가기

④

> 하마롱 프로젝트

경로
product /
custom_product_list.jsp

목차
상품관리 - 커스텀 상품
→ 회원 커스텀 마카롱 관리

설명
회원이 만든 커스텀 상품
레시피를 관리하는 페이지

- ① select 박스
- 전체 → 디폴트
 - 아이디 검색
 - 이름 검색
 - 맛 검색

②
[커스텀 상품 목록] 클릭 시
회원 커스텀 마카롱 관리 팝업
> p.61의 팝업창이 팝업

③
삭제 클릭시 confirm창
confirm(삭제하시겠습니까?)
> ‘확인’클릭 시 상품 삭제

주문관리

관리사 계정
주문 내역

환불 문의

상품 관리

상품 목록

커스텀 상품

상품 재고 관리

회원 관리

회원목록

1대1 문의

투표관리

투표 후보 관리

투표 결과 통계

게시판 관리

공지사항/이벤트 관리

FAQ 관리

리뷰 관리

통계 관리

회원 커스텀 마카롱 관리

사용자페이지 로그아웃

전체

▼

검색

▲ = 클릭시 오름차순 정렬 ▼ = 클릭시 내림차순 정렬

아이디 ▲	이미지	이름 ▲	맛 ▲	가격 ▲	관리
② test1		나만의 마카롱1	초코	3500	③ 수정
test1		나만의 마카롱2	피스타치오	3000	수정
test2		아리만드는거맞아?	바닐라	3000	수정
test2		내마카롱	녹차	4000	수정

③

삭제하시겠습니까?

확인

취소

목차
상품관리 - 커스텀 상품
→ 회원 커스텀 마카롱
상세페이지

설명
회원이 만든 커스텀 레시피를
확인하는 페이지

①
팝업창에서 관리자가
모든 항목 수정 불가능함
> 입력 불가

②
'x' 클릭 시 팝업꺼
> p. 60 회원 커스텀 마카롱
관리페이지로

상

상

커

상

회

회

결

게

공

리

1:

통

연

파

회원 커스텀 마카롱 상세페이지 (팝업)



이름

당도

비건 유무

필링량

맛

추가 토핑

가격 :

커스텀 마카롱1

50

 퍼센트

☒ 비건

☐ 일반

☒ 적게

☐ 보통

☐ 많이

유자

초코
딸기

6000 원

경로
product/product_stock

목차
상품 관리 - 상품 재고 관리

설명
상품의 제작 / 폐기 개수를
관리하는 페이지

- ① select 버튼
- 전체 →디폴트
 - 상품코드
 - 상품명

② ✓ 표시 관리자가 직접
입력하여 수정가능
> ‘수정’ 클릭 시 수정내용 저장

관리자계정

상품 재고 페이지

사용자페이지

로그아웃

주문관리

주문 내역

환불 문의

상품 관리

상품 목록

커스텀 상품

상품 재고 관리

회원 관리

회원목록

1대1 문의

투표관리

투표 후보 관리

투표 결과 통계

게시판 관리

공지사항/이벤트 관리

FAQ 관리

리뷰 관리

통계 관리

전체▼

검색

①

⇒▲클릭시 오름차순 정렬 ▼ = 클릭시 내림차순 정렬

<input type="checkbox"/>	상품 코드▲	상품명▲	제품 개수▲	판매된 개수▲	판매 가능 개수▲	폐기 개수 ▲	관리 ▲
<input type="checkbox"/>	AA01	초코 쿠키	30 0 개	10개	15개	5개✓	<div>수정✓</div>
<input type="checkbox"/>	BB01	딸기 마카롱	15개	8개	6개	1개	<div>수정</div>
<input type="checkbox"/>	BB12	민트 마카롱	15개	10개	0개	5개	<div>수정</div>

장사 마감

<<

<

1

2

3

4

5

>

>>

> 하마롱 프로젝트

경로
member/member_list
목차
회원 관리 - 회원 목록 페이지

설명
회원 아이디, 이름, 휴대번호,
비밀번호, 가입일시, 회원 상태
데이터 필요
회원 정보 삭제 불가(상태 =탈퇴)
으로 삭제 처리

① select 버튼
> 전체 - 디폴트
> 아이디 검색 활성화
> 이름 검색 활성화

② 클릭 시
회원 정보 뷰 팝업 발생
> p.64로 이동

③ 회원 정보
-정상, 휴면, 탈퇴
회원상태 확인가능
> 회원정보 수정페이지에서 상태변경

④ [수정] 클릭 시
회원 정보 수정 페이지 이동
> p.65로 이동

주문관리
관리사계정
주문 내역

환불 문의

상품 관리

상품 목록
커스텀 상품
상품 재고 관리

회원 관리

회원목록

1대1 문의

투표관리

투표 후보 관리
투표 결과 통계

게시판 관리

공지사항/이벤트 관리
FAQ 관리
리뷰 관리

통계 관리

회원 목록 페이지

사용자페이지 로그아웃

①

전체▼

검색

▲ = 클릭시 오름차순 정렬 ▼ = 클릭시 내림차순 정렬

아이디	이름	휴대번호	이메일	비밀번호	가입일시 ▲	상태 ▲	관리
② test1	홍길동	010-0111-1234	hong@naver.com	123456	2021-09-11	③ 정상	④ 수정
test2	홍길동	010-0111-1234	hong@naver.com	123456	2021-09-11	휴면	수정
test3	홍길동	010-0111-1234	hong@naver.com	123456	2021-09-11	탈퇴	수정
test4	홍길동	010-0111-1234	hong@naver.com	123456	2021-09-11	정상	수정

> 하마롱 프로젝트

경로
member/member_up

목차
회원관리 - 회원 목록 페이지
→ 회원 정보 수정 페이지

설명
회원 정보 수정/ 탈퇴를
처리하는 페이지

① ✓ 표시 관리자 수정 가능

② 회원 상태 수정
> 정상, 휴면, 탈퇴

③ 결제 내역상세페이지
> 구매 내역 코드, 구매 날짜
최신 2개가 보이도록 설정
>[최근 구매 내역] 클릭 시 해당
결제내역 상세 페이지[팝업]로 이동
> p.67로 이동

④ [수정 완료] 클릭 시
회원 목록 페이지로 이동
> p.63로 이동

아이디	test1	비밀번호	*****	<div>초기화</div>
이름	홍길동 ①✓	휴대번호	010-5678-1234	
이메일	good@naver.com	메일 수신여부	예	
주소 번호	51476	ip주소	112.100.100.10	
주소	서울특별시 강남구			
상세주소	테헤란로5길 24 장연빌딩 3층 ③			
보유 포인트	0P	최근 구매 내역	AA05	2023-01-18
상태	② <div>정상 ▼</div> ✓		BB15	2022-11-30

이전 목록으로

④ 수정완료

주문관리

주문 내역

환불 문의

상품 관리

상품 목록

커스텀 상품

상품 재고 관리

회원 관리

회원목록

1대1 문의

투표관리

투표 후보 관리

투표 결과 통계

게시판 관리

공지사항/이벤트 관리

FAQ 관리

리뷰 관리

통계 관리

1대1문의

사용자페이지

로그아웃

전체▼

주문번호, id, 이름

검색

▲ = 클릭시 오름차순 정렬

▼ = 클릭시 내림차순 정렬

번호	회원 ID	질문 분류	제목	질문 일자	답변 여부 ▲	상세
2	test1	회원	문의입니다.	2023.02.01 01:32	‘N’	<div>상세</div>
1	test2	상품	마카롱을 이따구로 파네	2023.01.30 05:25	‘Y’	<div>상세</div>

<<

<

1

2

3

4

5

>

>>

경로
/index.jsp

목차
관리자 로그인
→ 관리자 메인 페이지①

설명

관리자 로그인 시 보여지는
관리자 메인 페이지
①
신규 주문 내역 /1:1문의 내역/
신규 가입 내역
> 각 내역에 쉽게 접근 가능
> [00건] 클릭 시
신규주문내역 /1:1문의내역/
신규가입내역 팝업 뜸
> 신규주문내역은 배송준비중 상태만
보임
> 1:1문의내역은 미답변 상태만 보임
> 53p.로 이동

1:1 문의			
작성자	test1	작성일	2023-01-17
분류	제품관련		
이메일	test1@naver.com	답변상태	미답변
제목	마카롱 문의 드립니다		
내용	마카롱 얼마나.. 이미지(보여짐)		

답변 내용			
작성자	admin1	답변일	2023-01-18
제목	마카롱 답변 드립니다		
내용	마카롱..		

> 하마롱 프로젝트

경로
total /total_amount.jsp

목차

통계 관리 - 분류별 판매량

설명

제품 별로 판매량과 매출을
표시한 페이지

- ① select 박스
- 전체 -디폴트
 - 쿠키
 - 마카롱
 - 빵
 - 티타임
 - 세트상자

② 기간 변경시 해당 기간동안
판매량과 평점 등이 매출순으로
정렬

주문관리

주문 내역

환불 문의

상품 관리

상품 목록

커스텀 상품

상품 재고 관리

회원 관리

회원목록

1대1 문의

투표관리

투표 후보 관리

투표 결과 통계

게시판 관리

공지사항/이벤트 관리

FAQ 관리

리뷰 관리

투표 후보 관리 페이지

추가하기				
일련번호	투표 진행 날짜	투표 제목	수정	노출
225477	23.03.01 ~ 23.03.31	3월 추가 토핑 투표	수정하기	N
225477	23.02.01 ~ 23.02.28	2월 추가 토핑 투표	수정하기	Y
452457	23.01.01 ~ 23.01.31	1월 추가 토핑 투표	수정하기	N
785562	22.12.01 ~ 22.12.31	12월 추가 토핑 투표	수정하기	N
689678	22.11.01 ~ 22.11.30	11월 추가 토핑 투표	수정하기	N

> 하마롱 프로젝트

경로
total /total_amount.jsp

목차

통계 관리 - 분류별 판매량

설명

제품 별로 판매량과 매출을
표시한 페이지

- ① select 박스
 - 전체 -디폴트
 - 쿠키
 - 마카롱
 - 빵
 - 티타임
 - 세트상자
- ② 기간 변경시 해당 기간동안
판매량과 평점 등이 매출순으로
정렬

주문관리

주문 내역

환불 문의

상품 관리

상품 목록

커스텀 상품

상품 재고 관리

회원 관리

회원목록

1대1 문의

투표관리

투표 후보 관리

투표 결과 통계

게시판 관리

공지사항/이벤트 관리

FAQ 관리

리뷰 관리

통계 관리

투표 후보 관리 페이지

등록일	2022-09-12	분류	투 표
작성자	admin1	공개 여부	공개 ▼
투표 시작일	2022-10-10	투표 종료일	2023-11-10
제목	2월 추가 토핑 투표		
내용	* 원하는 토핑을 선택해주세요 . 1위를 한 토핑은 다음달 토핑 선택칸에 추가됩니다!		
투 표 후보	후보1	<input type="text"/>	// 입력 불가 <div>이미지 찾아보기</div>
	후보2	<input type="text"/>	// 입력 불가 <div>이미지 찾아보기</div>
	후보3	<input type="text"/>	// 입력 불가 <div>이미지 찾아보기</div>
	후보4	<input type="text"/>	// 입력 불가 <div>이미지 찾아보기</div>

< 목록으로 가기

수정완료

- ① select 박스
- 전체 -디폴트
 - 쿠키
 - 마카롱
 - 빵
 - 티타임
 - 세트상자

- ② 기간 변경시 해당 기간동안
판매량과 평점 등이 매출순으로
정렬

주문관리
주문 내역
환불 문의
상품 관리
상품 목록
커스텀 상품
상품 재고 관리
회원 관리
회원목록
1대1 문의
투표관리
투표 후보 관리
투표 결과 통계
게시판 관리
공지사항/이벤트 관리
FAQ 관리
리뷰 관리
통계 관리

투표 후보 관리 페이지

사용자페이지로그아웃

1월

▼

1월 투표 결과

총 25405명 투표

로투스

21.8%

딸기

34.5%

초코

10.9%

누텔라

32.7%

아이디	제출 토픽
test1	로투스잼
test2	딸기잼이 아닌 마늘잼

> 하마롱 프로젝트

경로
bbs / notice_list

목차
게시판관리
→ 공지/이벤트 관리 페이지

설명
공지/ 이벤트 게시판을 관리하는
페이지

- ① select 버튼
- 전체 → 디폴트
 - 분류순 검색
 - 제목 검색
 - 작성자 검색

②
해당 공지 클릭 시
공지 뷰 팝업
> p.69로 이동

③
[공지 작성] 클릭 시
공지 작성 페이지로 이동
> p.70로 이동

④
[수정] 클릭 시
공지 수정 페이지로 이동
> p.72로 이동

주문관리
주문 내역
환불 문의
상품 관리
상품 목록
커스텀 상품
상품 재고 관리
회원 관리
회원목록
1대1 문의
투표관리
투표 후보 관리
투표 결과 통계
게시판 관리
공지사항/이벤트 관리
FAQ 관리
리뷰 관리
통계 관리

①

전체▼

검색

③공지작성

▲ = 클릭시 오름차순 정렬 ▼ = 클릭시 내림차순 정렬

번호	분류 ▲	제목 ▲	게시여부 ▲	작성자	등록일 ▲	관리
②1	공지	설날 휴무 안내	‘Y’	admin1	2022-09-12	④수정
2	이벤트	신규 가입 이벤트	‘N’	admin2	2021-12-12	수정

> 하마롱 프로젝트

목차
게시판 관리 - 공지/이벤트 관리
페이지 - 공지 뷰 페이지

설명
공지사항을 뷰 페이지

① 팝업창에서 관리자가
모든 항목 수정 불가능함
> 입력 불가

②
'x' 클릭 시 팝업꺼
> p. 17로 이동

등록일	2022-09-12	분류	공지
작성자	admin1	게시여부	미공개
제목	설날 휴무 안내		
내용	설날에 휴무....		
이미지			

<< 목록으로 가기

경로
bbs / notice_in.jsp

목차
게시판 관리 - 공지/이벤트 관리
페이지 - 공지 작성 페이지

설명
공지사항을 작성하는 페이지
① select 버튼
- 공지 → 디폴트
- 이벤트

② 분류 = 이벤트 일때 체크된
부분이 보이게 설정
이벤트 시작일/종료일 작성가능

③ select 버튼
- 공개
- 비공개 → 디폴트

④ type='color' 사용하여 색상값
받고 캘린더 이벤트 배경색을 설정

⑤ 게시여부 select 버튼
- 공개 → 디폴트
- 비공개

⑥ [작성 완료]클릭시
공지/이벤트 관리 페이지로 이동
> p.68로 이동

등록일	2022-09-12	분류	① 이벤트 ▼
작성자	admin1	게시여부	⑤ 공개 ▼
✓ 이벤트 시작일	② 2022-10-10	✓ 이벤트 종료일	2023-11-10
✓ 캘린더 추가 여부	③ 공개 ▼	✓ 캘린더 색상	④ 
제목	신규 회원 가입 이벤트		
내용	신규회원 포인트 추가....		

2023-01-12 오후 07:30

2023년 01월

일	월	화	수	목	금	토
1	2	3	4	5	6	7
8	9	10	11	12	13	14
15	16	17	18	19	20	21
22	23	24	25	26	27	28
29	30	31	1	2	3	4

경로
bbs / notice_in.jsp

목차
게시판 관리 - 공지/이벤트 관리
페이지 - 공지 작성 페이지

설명
공지사항을 작성하는 페이지
① select 버튼
- 공지 → 디폴트
- 이벤트

② 분류 = 이벤트 일때 체크된
부분이 보이게 설정
이벤트 시작일/종료일 작성가능

③ select 버튼
- 공개
- 비공개 → 디폴트

④ type='color' 사용하여 색상값
받고 캘린더 이벤트 배경색을 설정

⑤ 개시여부 select 버튼
- 공개 → 디폴트
- 비공개

⑥ 완료 버튼 클릭시
공지/이벤트 관리 페이지로 이동
> p.68로 이동

분류	① 이벤트
게시여부	⑤ 공개
이벤트 종료일	2023-11-10
캘린더 색상	④
⑥	
작성 완료	

일	월	화	수	목	금	토
1	2	3	4	5	6	7
피스타치오 시즌		겨울 휴가				
8	9	10	11	12	13	14
15	16	17	18	19	20	21
22	23	24	25	28	27	28
		③ 딸기 특별 시즌				
29	30	31				

경로
bbs/notice_up.jsp

목차

게시판 관리 - 공지/이벤트 관리
페이지 - 공지 수정 페이지

설명
공지사항을 수정하는 페이지

- ① select 버튼
- 공지 → 디폴트
 - 이벤트

- ② select 버튼
- 공개 → 디폴트
 - 비공개

③
목록으로 가기
→ 수정없이 그냥 공지/이벤트
관리 페이지로 이동할 경우를 위한
버튼
> p.68로 이동

④수정완료 버튼 클릭시
공지/이벤트 관리 페이지로 이동
> p.68로 이동

등록일	2022-09-12	분류	① <input type="text" value="공지"/> ▼
작성자	admin1	게시여부	② <input type="text" value="공개"/> ▼
제목	설날 휴무 안내		
내용	설날에 휴무....		
이미지	<input type="text" value="이미지 찾아보기"/>		

③ << 목록으로 가기

④ 수정완료

경로
bbs/notice_up.jsp

목차
게시판 관리 - 공지/이벤트 관리
페이지 - 이벤트 수정 페이지

설명
공지사항을 수정하는 페이지

- ① select 버튼
- 공지 → 디폴트
 - 이벤트
 - 보도자료

- ② select 버튼
- 공개 → 디폴트
 - 비공개

③
목록으로 가기
→ 수정없이 그냥 공지/이벤트
관리 페이지로 이동할 경우를 위한
버튼
> p.68로 이동

④수정완료 버튼 클릭시
공지/이벤트 관리 페이지로 이동
> p.68로 이동

등록일	2022-09-12	분류	① 이벤트 ▼
작성자	admin1	게시여부	② 공개 ▼
✓ 이벤트 시작일	2022-10-10	✓ 이벤트 종료일	2023-11-10
✓ 캘린더 추가 여부	공개 ▼	✓ 캘린더 색상	
제목	신규 회원 가입 이벤트		
내용	신규회원 포인트 추가....		

③ < 목록으로 가기

④ 수정완료

> 하마롱 프로젝트

경로
bbs /qna_list.jsp

목차
게시판관리
→ **FAQ** 관리 페이지

설명
공지/ 이벤트 게시판을 관리하는
페이지

① select 버튼

- 전체 → 디폴트
- 분류순 검색
- 제목 검색
- 작성자 검색

②

해당 공지 클릭 시
공지 뷰 팝업
> p.69로 이동

③

[공지 작성] 클릭 시
공지 작성 페이지로 이동
> p.70로 이동

④

[수정] 클릭 시
공지 수정 페이지로 이동
> p.72로 이동

주문관리

주문 내역

이 단락을

상품 관리

상 품 목 록

커스텀 상품

상품 재고 관리

회원 관리

회원 목록

1대1 문의

투표관리

투표 후보 관리

투표 결과 통계

게시판 관리

공지사항/이벤트 관리

FAQ 관리

리뷰 관리

통계 관리

FAQ 관리 페이지

사용자페이지

로그아웃

①

전체



검색

▲ = 클릭시 오름차순 정렬 ▼ = 클릭시 내림차순 정렬

번호	FAQ/질문	FAQ/답변	게시여부 ▲	등록일 ▲	관리
1	설날 휴무 안내	저희 휴무안합니다.	‘Y’	2022-09-12	수정
2	계정 로그인이 문제..	로그인 안될시	‘N’	2021-12-12	수정

③

FAQ작성

④

수정

수정

<< < 1 2 3 4 5 > >>

> 하마롱 프로젝트

목차
게시판 관리 - FAQ 관리 페이지
- FAQ 수정 페이지

설명
FAQ 수정 페이지

①
②

등록일	2022-09-12	게시여부	미공개
제목	설날 휴무 안내		
내용	설날에 휴무....		

③ << 목록으로 가기

④ 수정 완료

> 하마롱 프로젝트

목차
게시판 관리 - FAQ 관리 페이지
- FAQ 작성 페이지

설명
FAQ 작성 페이지

①
②

등록일	2022-09-12	게시여부	미공개
제목	설날 휴무 안내		
내용	설날에 휴무....		

③ << 목록으로 가기

④ 작성 완료

- ① select 버튼
- 전체 → 디폴트
 - 아이디 검색
 - 리뷰 제목검색
 - 상품명 검색

② 클릭시 리뷰 뷰 페이지 팝업
> p.75로 이동

- ③ 게시 여부
- Y = 게시 - 디폴트
 - N = 미게시

④ [수정] 클릭
수정 버튼을 눌러야 게시여부 수정
가능

주문관리
주문 내역
환불 문의
상품 관리
상품 목록
커스텀 상품
상품 재고 관리
회원 관리
회원목록
1대1 문의
투표관리
투표 후보 관리
투표 결과 통계
게시판 관리
공지사항/이벤트 관리
FAQ 관리
리뷰 관리
통계 관리

①

전체 ▼

검색

▲ = 클릭시 오름차순 정렬 ▼ = 클릭시 내림차순 정렬

아이디	리뷰 제목 ▲	상품명 ▲	게시 여부 ▲	작성 일자 ▲	평점 ▲	관리
② test1	포장상태 불량	초코쿠키	③ 'N' ▼	2021-09-19	3	④ 수정
test2	마카롱이 맛 있어요	딸기 마카롱	'Y' ▼	2021-09-19	5	수정

목차

게시판 관리 - 리뷰 관리 →

리뷰 뷰 (팝업창)

설명

회원이 작성한 리뷰 상세 팝업창

① 팝업창에서 관리자가

모든 항목 수정 불가능함

> 입력 불가

②

‘x’ 클릭 시 팝업닫

> p. 63 회원목록페이지로 이동

리뷰 뷰

리뷰 제목	마카롱이 맛있어요	상태	공개 ② <div></div>
작성자	test1	작성일	2022-12-31 <div></div>
제품명	초코 마카롱	평점	5
내용	이거 좋네		
이미지	macc1.jpg		

설명
회원 아이디, 이름, 휴대번호,
비밀번호, 가입일시, 회원 상태
데이터 필요

- ① select 버튼
- 전체 → 디폴트
 - 아이디
 - 분류
 - 제목
 - 내용
 - 제목 + 내용
 - [미답변] : 미답변회원만보임
 - [답변]:답변회원만보임

② 클릭시 1:1문의 상세 페이지

관리자계정

1:1 문의 페이지

사용자페이지

로그아웃

①

전체▼

검색

▲ = 클릭시 오름차순 정렬 ▼ = 클릭시 내림차순 정렬

아이디	분류 ▲	제목 ▲	내용 ▲	작성일 ▲	답변상태 ▲
② test1	상품관련	당도관련 ...	얼마나 달아..	2023-01-13	미답변
test2	계정 문제	로그인이..	왜 로그인이..	2022-12-31	답변완료

1:1문의

<< < 1 2 3 4 5 > >>

상품 관리

상품 목록

커스텀 상품

상품 재고 관리

회원 관리

회원목록

결제내역관리

게시판 관리

공지사항/이벤트 관리

리뷰관리

통계 관리

연/월간 매출

분류별 판매량

①
답변완료 클릭 시 답변상태
자동으로 변경됨
→ 1:1 문의 페이지로 이동
> p.76로 이동

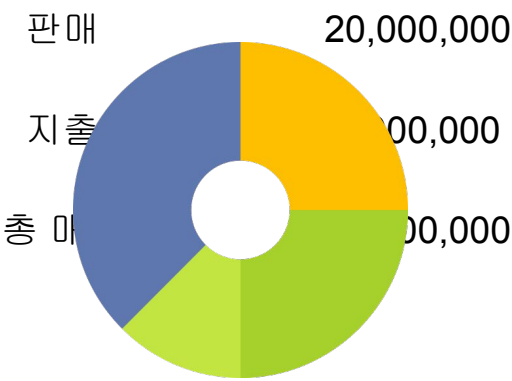
② 클릭시 답변이 취소되고
1:1문의 페이지로 이동

1:1 문의			
작성자	test1	작성일	2023-01-17
분류	제품관련		①
이메일	test1@naver.com	답변상태	답변완료
제목	마카롱 문의 드립니다		
내용	마카롱 얼마나..		

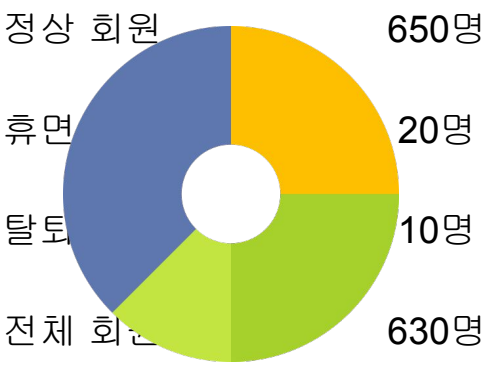
답변 내용			
작성자	admin1	답변일	2023-01-18
제목	마카롱 답변 드립니다		
내용	마카롱..		

주문 내역
관리자 계정
환불 문의
상품 관리
상품 목록
커스텀 상품
상품 재고 관리
회원 관리
회원 목록
1대1 문의
투표 관리
투표 후보 관리
투표 결과 통계
게시판 관리
공지사항/이벤트 관리
FAQ 관리
리뷰 관리
통계 관리
전체 통계
연/월간 매출 통계
판매량 통계

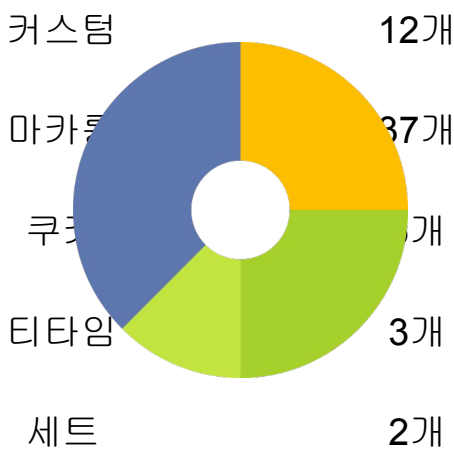
매출통계



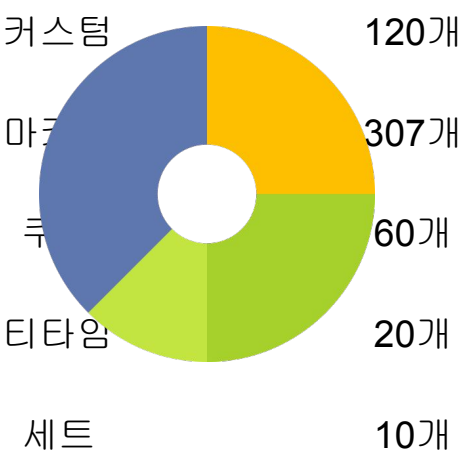
회원수



일일 판매량



주간 판매량



> 하마롱 프로젝트

경로
total / total_period.jsp

목차

통계 관리 - 연/월간 매출

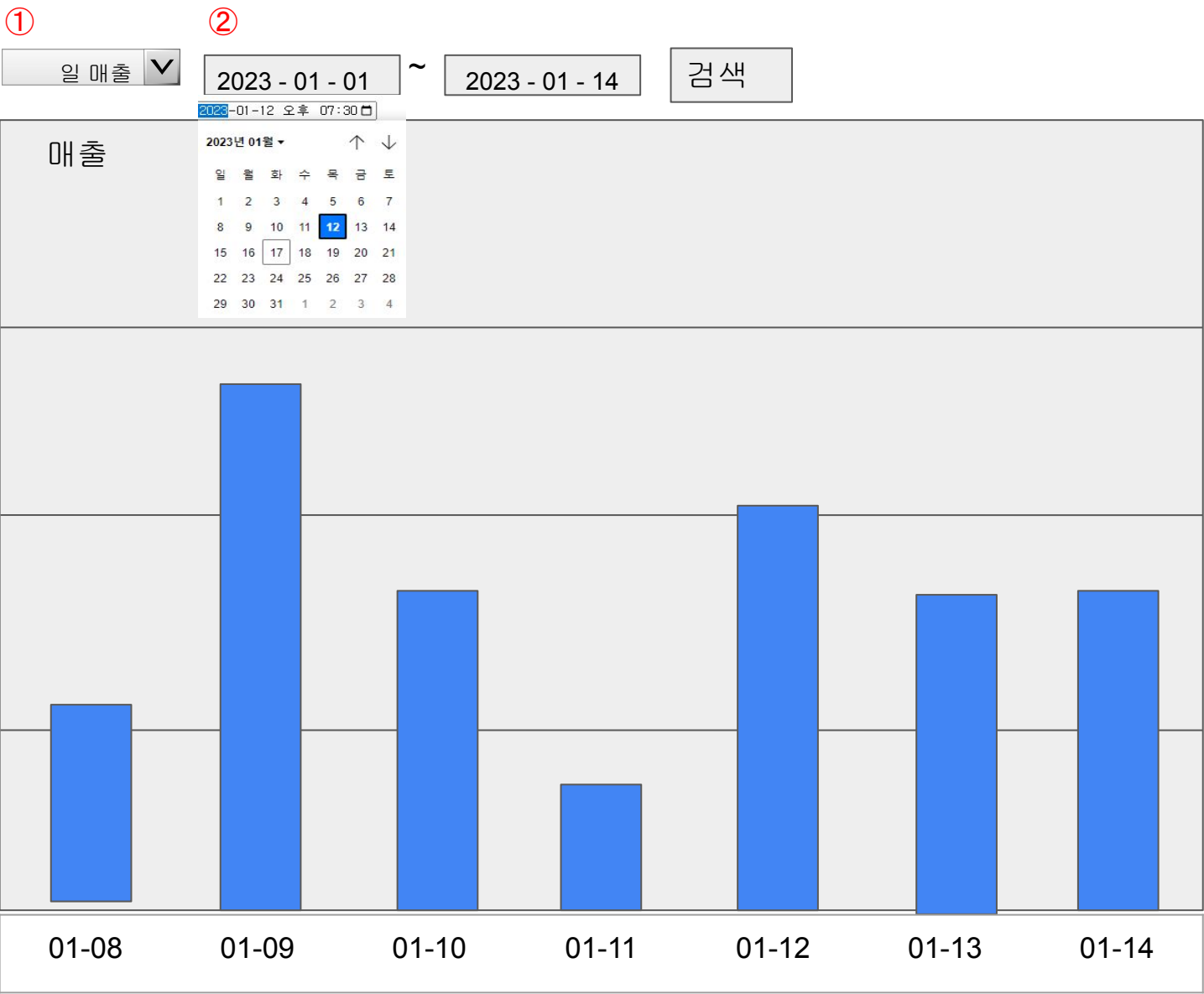
설명
상품의 기간별 통계를 그래프로
정리한 페이지

- ① select 박스
- 일 매출 -디폴트
 - 주간 매출
 - 월간 매출
 - 연간 매출
 - 기간 매출

> 검색 활성화(기간 매출일시)
(기간검색
7일이하시 일별 그래프
1년 이하시 월별 그래프
1년 이상시 연도별 그래프)

② 기간 매출일때만 클릭 가능 클릭시
날짜 선택가능

주문 내역
환불 문의 관리자 계정
상품 관리
상품 목록
커스텀 상품
상품 재고 관리
회원 관리
회원목록
1대1 문의
투표관리
투표 후보 관리
투표 결과 통계
게시판 관리
공지사항/이벤트 관리
FAQ 관리
리뷰 관리
통계 관리
전체 통계
연/월간 매출 통계
판매량 통계



> 하마롱 프로젝트

경로
total /total_amount.jsp

목차

통계 관리 - 분류별 판매량

설명

제품 별로 판매량과 매출을
표시한 페이지

- ① select 박스
- 전체 -디폴트
 - 쿠키
 - 마카롱
 - 빵
 - 티타임
 - 세트상자

② 기간 변경시 해당 기간동안
판매량과 평점 등이 매출순으로
정렬

주문 내역

환불 문의

상품 관리

상품 목록

커스텀 상품

상품 재고 관리

회원 관리

회원목록

1대1 문의

투표관리

투표 후보 관리

투표 결과 통계

게시판 관리

공지사항/이벤트 관리

FAQ 관리

리뷰 관리

통계 관리

전체 통계

연/월간 매출 통계

분류별 매출 페이지

관리사 계정

분류별 매출 페이지

2023년 01월

↑ ↓

일 월 화 수 목 금 토

1 2 3 4 5 6 7

8 9 10 11 12 13 14

15 16 17 18 19 20 21

22 23 24 25 26 27 28

29 30 31 1 2 3 4

상세보기

① 전체 ▼

② 기간검색

2023 - 01 - 01 ~ 2023 - 01 - 14

Chart.js Line Chart - Multi Axis

총 매출액

연 매출액

월	총 매출액	연 매출액
1월	300	230
2월	400	150
3월	350	270
4월	250	320
5월	550	270
6월	440	150
7월	180	300

> 하마롱 프로젝트

경로
total /total_amount.jsp

목차

통계 관리 - 분류별 판매량

설명

제품 별로 판매량과 매출을
표시한 페이지

- ① select 박스
- 전체 -디폴트
 - 쿠키
 - 마카롱
 - 빵
 - 티타임
 - 세트상자

② 기간 변경시 해당 기간동안
판매량과 평점 등이 매출순으로
정렬

주문 내역

환불 문의

상품 관리

상품 목록

커스텀 상품

상품 재고 관리

회원 관리

회원목록

1대1 문의

투표관리

투표 후보 관리

투표 결과 통계

게시판 관리

공지사항/이벤트 관리

FAQ 관리

리뷰 관리

통계 관리

전체 통계

연/월간 매출 통계

분류별 매출 페이지

관리자 계정

분류별 매출 페이지

2023-01-12 오후 07:30

2023년 01월

↑ ↓

일 월 화 수 목 금 토

1 2 3 4 5 6 7

8 9 10 11 12 13 14

15 16 17 18 19 20 21

22 23 24 25 26 27 28

29 30 31 1 2 3 4

① 전체 ▼

② 기간검색

2023 - 01 - 01

~

2023 - 01 - 14

그래프로 돌아가기

▲ = 클릭시 오름차순 정렬 ▼ = 클릭시 내림차순 정렬

순위▲	상품코드	상품명 ▲	기간 판매량 ▲	기간 매출 ▲	기간 평점 ▲
1	AA01	딸기 마카롱	120개	1500000원	4.8
2	BB02	초코 쿠키	30개	1350000원	-
3	CC01	12구 세트 상자	5개	680000원	4.9

<< < 1 2 3 4 5 > >>

> 하마롱 프로젝트

경로
total /total_amount.jsp

목차

통계 관리 - 분류별 판매량

설명

제품 별로 판매량과 매출을
표시한 페이지

- ① select 박스
- 전체 -디폴트
 - 쿠키
 - 마카롱
 - 빵
 - 티타임
 - 세트상자

② 기간 변경시 해당 기간동안
판매량과 평점 등이 매출순으로
정렬

주문 내역

환불 문의

상품 관리

상품 목록

커스텀 상품

상품 재고 관리

회원 관리

회원목록

1대1 문의

투표관리

투표 후보 관리

투표 결과 통계

게시판 관리

공지사항/이벤트 관리

FAQ 관리

리뷰 관리

통계 관리

전체 통계

연/월간 매출 통계

분류별 매출 페이지

관리자 계정

회원 통계 페이지

2023-01-12 오후 07:30

2023년 01월

↑ ↓

일 월 화 수 목 금 토

1 2 3 4 5 6 7

8 9 10 11 12 13 14

15 16 17 18 19 20 21

22 23 24 25 26 27 28

29 30 31 1 2 3 4

전체 ▼

기간검색

2023 - 01 - 01

~

2023 - 01 - 14

그래프로 돌아가기

▲ = 클릭시 오름차순 정렬 ▼ = 클릭시 내림차순 정렬

순위▲	상품코드	상품명 ▲	기간 판매량 ▲	기간 매출 ▲	기간 평점 ▲
1	AA01	딸기 마카롱	120개	1500000원	4.8
2	BB02	초코 쿠키	30개	1350000원	-
3	CC01	12구 세트 상자	5개	680000원	4.9

<< < 1 2 3 4 5 > >>

[로그인](#)[회원가입](#)[장바구니](#)[로그아웃](#)[마이페이지](#)[≡ 전체메뉴](#)[선물세트](#)[메뉴 소개](#)[이벤트/프로모션](#)[제작일정](#)[게시판](#)

마카롱 선물상자
구성 선물 상자

전체메뉴
마카롱
쿠키
빵
티타임

공지
FAQ

[로그인](#)[회원가입](#)[장바구니](#)[로그아웃](#)[마이페이지](#)

어떤 문제가 있나요?

배송문제

배송된 장소에 박스가 분실됨

선택한 주소가 아닌 다른 주소로 배송됨

상품문제

상품이 설명과 다름

상품의 구성품/부속품이 들어있지 않음

다른 상품이 배송됨

상품이 파손됨



admin_login.jsp
index.jsp

-product
product_list
product_up
product_in
custom_product_list
product_stock

-member
member_list
member_up
payment_list

-bbs/
notice_in.jsp
notice_list
notice_in.jsp
bbs/notice_up.jsp
review_list.jsp
qna_list.jsp

-total
total_home.jsp
total_period.jsp
total_amount.jsp

③

상품이 장바구니에 담겼습니다.
장바구니로 이동하시겠습니까?

네

아니요

번호	분류	제목	작성자	작성일
1	계정관련	로그인이..	test1	2023-01-17
2	제품관련	마카롱이..	test2	2023-01-18

번호	아이디	이름	가입일
1	test1	홍길동	2023-01-19
2	test2	전우치	2023-01-19

번호	주소	주문인	휴대번호	구매금액
1	경기도..	마동석	010-1111-1234	15000
2	서울특...	아이유	010-1234-4566	25000



메뉴를 추가해서 다른 메뉴들처럼 주문관리를 따로 넣어야함.

1:1

텍스트필드를 그려놓으라고 ppt에서
이스토리보드는 보기위한 용도랑 남에게 보여주기 위한 용도 두 가지
위에 회원의 문의는 텍스트필드가아니고
관리자의 답변내용은 텍스트필드일테니까
텍스트필드 그려놔라

8. 상품코드 몇개인데

아직 못정했어요. 모델링.

쿠키 마카롱 빵 티타임 잼. 상품코드가 다섯개?

AA01~BB.. 코드를 미리 정해놔. //아직 DB모델링

우리수업할 때 AA코드지

너희는 상품코드 있어보이게 해 쿠키는 CK워워워.

상품코드 분류는 정해져있어야해

정해놓고 시작하는거야.

[8]

삭제가 아니라 미게시 > 어떤 식으로 표시로 하면 됨

더이상 안팔기/ 나중에게시미게시로 해야함

삭제하지 말라고 했잖아

삭제하면 그거 산 사람의 주문내역은 다 날아가고 에러나는 거임..

이런페이지는 삭제된 상품 검색하는게 따로 있음

[9]

마카롱 레시피 그거 사용자가 만든거잖아

관리자가 왜 삭제해

못봐요.

회원 정보



아이디	test1	비밀번호	123456!a
이름	홍길동	휴대번호	010-5678-1234
이메일	good@naver.com	메일 수신여부	예
주소 번호	51476	ip주소	112.100.100.10
주소	서울특별시 강남구		
상세주소	테헤란로5길 24 장연빌딩 3층		
보유 포인트	0P	최근 구매 내역	-
상태	정상		-