


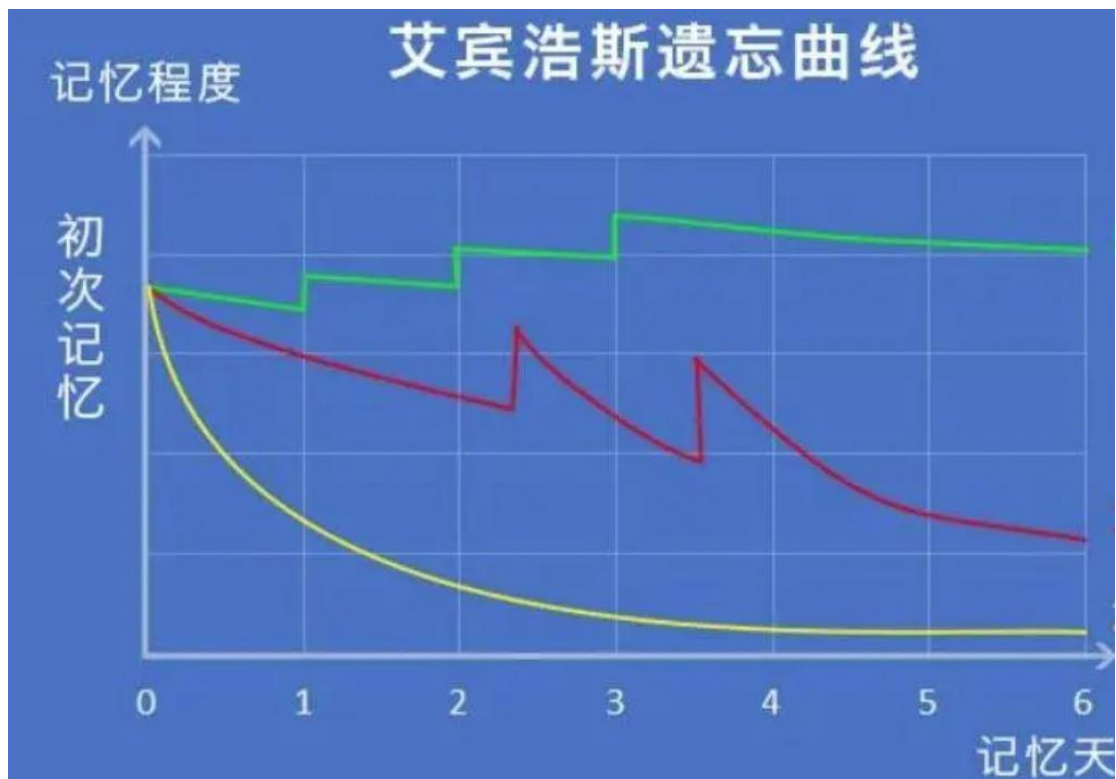
行程秘书



行程秘书

ITINERARY SECRETARY

一、项目背景



根据艾宾浩斯遗忘曲线，每个人或多或少都会遗忘一些事情，这些事情可大可小，而我们的软件就是帮助用户避免遗忘重要事件。

二、产品定位



该产品主要面向用户提供行程提醒的功能，具有不同行程级别提醒，帮助用户完成每日行程的特色。

该产品在主要功能之外，再加以聊天功能来进行辅助。



三、行业分析

现在的生活节奏越来越快，往往上手的事情都没处理完反而接二连三的事情会有安排，不管是每日行程安排还是商务出差行程安排都是非常的繁琐，而极为好用的行程安排app，相信可以很大程度上的帮助你来解决问题，让自己的生活井井有条。



四、市场竞争



不错过提醒助手手机版

7.8M 2020-06-03 v1.1.2 安卓版

不错过提醒助手手机版是一款能够提醒自己的全新的日程管理软件，可以将重要的事情以及时间进行记录并设定时间来提醒自

立即下载

热门下载



滴答清单手机版

28.2M 2022-12-08 v6.4.1.0 安卓最新版

滴答清单app官方版是一款待办事项的清单app，为用户提供丰富的计划，日程，备忘，便签等等全方位的功能服务于一天。提高

立即下载

最受欢迎



sol日历手机版

12.3M 2019-09-10 v1.7.3 最新安卓版

Sol日历app是一款功能强大界面美观的安卓日历应用，它能让你在忙忙碌碌的工作中井井有条，配上逼格十足的小插件酷炫无

立即下载

下载最多



ihour软件

80.3M 2022-11-18 v3.6.2 安卓最新版

ihour软件是一款主打时间规划功能的手机软件。给你带来更好时间管理工具，让你能够更加丰富的自定义自己的时间，还能获取

立即下载

小编推荐

五、竞品分析

产品定位： 一款帮助用户避免遗忘重要行程的软件
产品价值： 服务与任何行业，覆盖行业广，效率高

目标人群： 20-50岁人群

运营模式： 通过软件app运营

赢利模式： 通过用户注册用户充值用户虚拟货币来盈利

六、用户画像



用户A

性别：男

年龄：23岁

个人描述：

刚刚进入社会，对于工作上的事务一无所知，经常会感觉到手忙脚乱，经常会弄乱事情的先后顺序和轻重顺序。

期望：

能有一个软件能够记录需要做的事情，并且能够标记出轻重、先后顺序



用户B

性别：女

年龄：33岁

个人描述：

正处于事业的上升期，业务量繁多，加班是常事。种种要考虑的事远远不止加班，生活上也会有数不清的事情需要处理。

期望：

能有一个快速又便捷的软件帮忙记事，并且能够提醒我去做。



用户C

性别：男

年龄：63岁

个人描述：

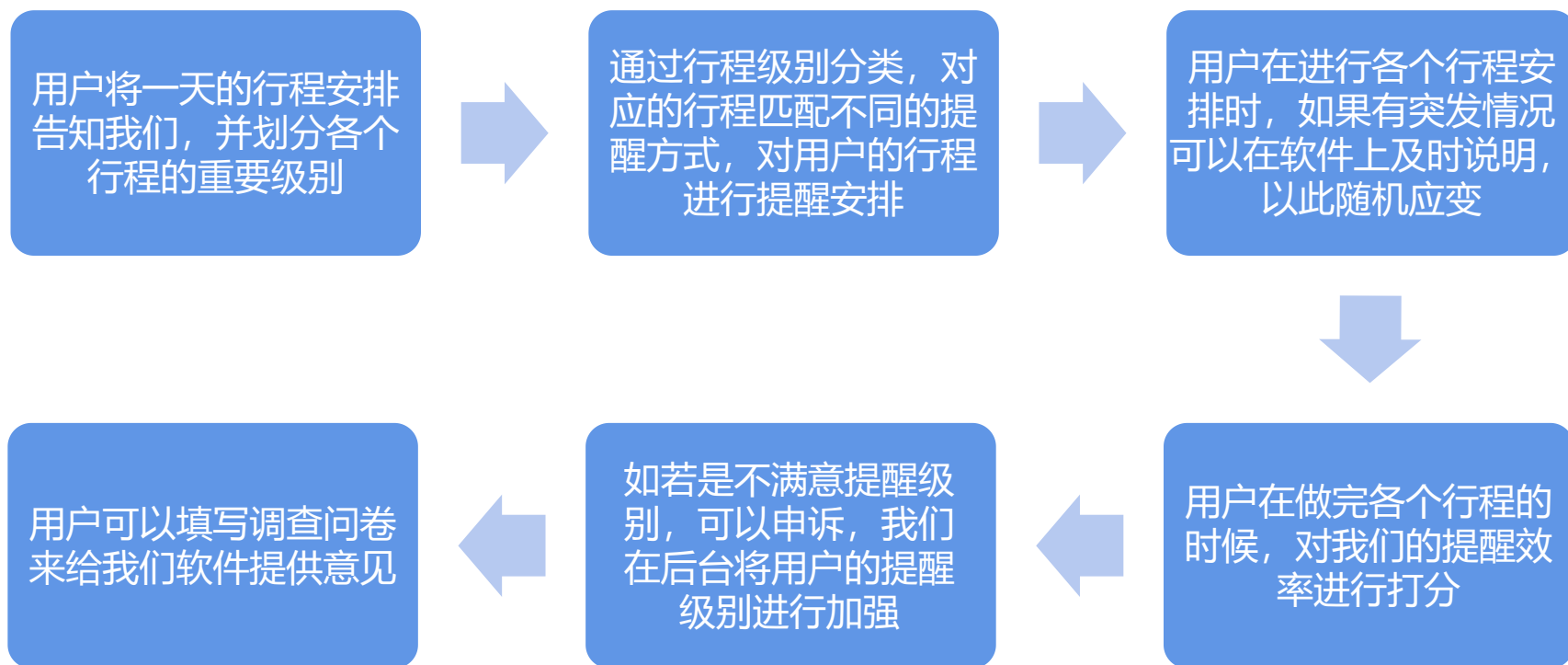
随着年龄的增大，开始容易遗忘许多事情，并且对于发展越来越快的手机软件开始感觉更不上发展速度。

期望：

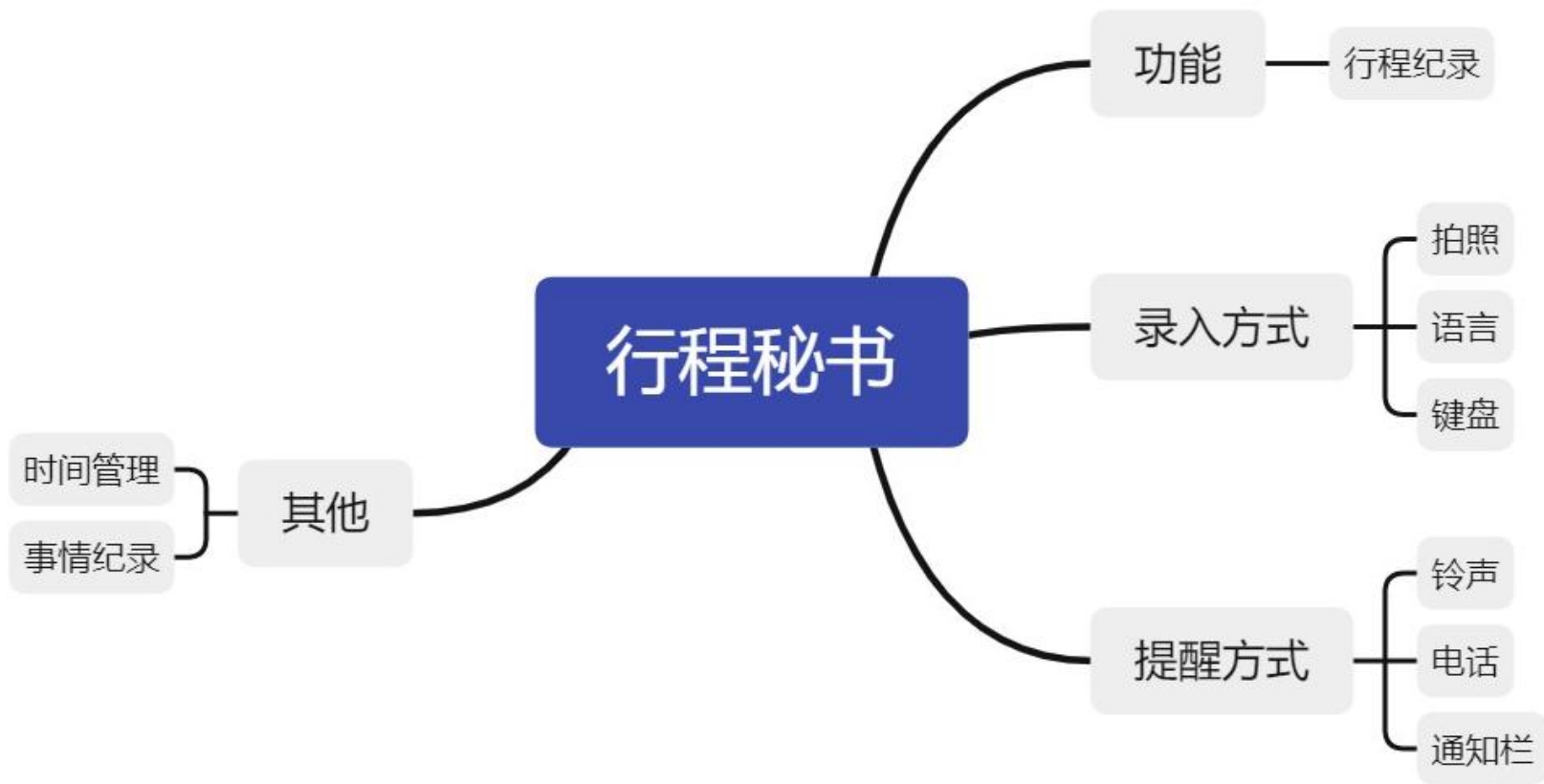
能够用语音来记录许多生活中的事情。

七、用户体验地图

以用户B为例子



八、产品框架



九、功能介绍

行程秘书这款app的主要功能就是帮助用户更好更高效地完成日常行程，我们会以多种提醒方式和提醒级别帮助用户提高行程效率。其中我们会以用户期望的提醒方式为优先，以便适应每个客户不同的行为习惯。

本 app 主要由首页、云课程、通讯录、聊天和个人五个组成部分组成。用户通过输入每日需要提醒的行程，设置好时间和日程，并设置好日程的提醒级别，我们后边的提醒方式均是与级别挂钩。

十、界面展示

首页



课程

课程



健身

2022年12月到2023年1月
每周六
下午2点到下午4点



互联网产品设计

2022年9月到2022年12月
每周六
上午8点到中午11点半




大学英语

2022年9月到2022年12月
每周一
上午8点到9点35



桥牌

2022年9月到2022年12月
每周二
晚上6点20到8点10



课程



通讯录



聊天



个人

通讯录



聊天



个人

用户名

加入天数

加入课程

签到率

已完成

进行中

个人资料 >

我的钱包 >

帮助与反馈 >

退出登陆 >

首页

课程

通讯录

聊天

个人

编辑行程

编辑行程

输入时间

输入行程1

行程级别 级别1 (很重要)

输入时间

输入行程2

行程级别 级别1 (很重要)

输入时间

输入行程3

行程级别 级别1 (很重要)

保存并返回

首页

课程

通讯录

聊天

个人

设置提醒方式

设置提醒方式

基本设置

提醒时间

21:00

重复天数

每天

持续时间

30天/次

提醒方式

方式一

方式二

方式三

方式四



首页



课程



通讯录



聊天



个人